



PEMERINTAH KABUPATEN PINRANG
PROVINSI SULAWESI SELATAN
TAHUN 2022



LAPORAN PENYELENGGARAAN PEMERINTAHAN DAERAH TAHUN 2021



PEMERINTAH KABUPATEN PINRANG INSPEKTORAT DAERAH

Jl. Gatot Subroto No. 2 Telp. (0421) 921302
PINRANG 91212

SURAT PERNYATAAN TELAH DIREVIU

Kami telah mereviu Laporan Penyelenggaraan Pemerintahan Daerah (LPPD) Kabupaten Pinrang untuk Tahun Anggaran 2021 sesuai Pedoman Reviu atas Laporan Penyelenggaraan Pemerintahan Daerah. Substansi informasi yang dimuat dalam Laporan Penyelenggaraan Pemerintahan Daerah menjadi tanggungjawab manajemen.

Reviu bertujuan untuk memberikan keyakinan terbatas Laporan Penyelenggaraan Pemerintahan Daerah telah disajikan secara akurat, andal dan valid.

Berdasarkan reviu kami, tidak terdapat kondisi atau hal-hal yang menimbulkan perbedaan dalam meyakini keandalan informasi yang disajikan di dalam Laporan Penyelenggaraan Pemerintahan Daerah (LPPD) Kabupaten Pinrang untuk Tahun Anggaran 2021 ini.

Pinrang, 28 Maret 2021

**INSPEKTUR
KABUPATEN PINRANG**



H. M ASWIN, S.IP., M.Si

Pangkat : Pembina Utama Muda

NIP. 19620611 198602 1 007

BAB I

PENDAHULUAN

1. 1 LATAR BELAKANG

1.1.1 PENJELASAN UMUM

Secara umum Otonomi Daerah sebagaimana diatur dalam Undang - Undang Nomor 23 Tahun 2014 tentang Pemerintahan Daerah, telah memberikan kewenangan kepada Pemerintah Daerah untuk mengatur dan mengurus sendiri urusan pemerintahan menurut asas otonomi dan tugas pembantuan dalam rangka meningkatkan kesejahteraan masyarakat dengan memperhatikan prinsip demokrasi, pemerataan, keadilan, keistimewaan dan kekhususan serta keragaman daerah dalam kerangka Negara Kesatuan Republik Indonesia.

Untuk terwujudnya pelaksanaan otonomi daerah sejalan dengan upaya menciptakan pemerintahan yang bersih, bertanggung jawab serta mampu menjawab tuntutan perubahan secara efektif dan efisien sesuai dengan prinsip tata pemerintahan yang baik, maka Laporan Keterangan Pertanggungjawaban Kepala Daerah (LKPJ) kepada Dewan Perwakilan Rakyat Daerah (DPRD) dan Laporan Penyelenggaraan Pemerintahan Daerah (LPPD) kepada Pemerintah Pusat serta Ringkasan Laporan Penyelenggaraan Pemerintahan Daerah (RLPPD) kepada masyarakat, merupakan salah satu sarana yang sangat penting untuk mengevaluasi proses serta perkembangan penyelenggaraan kewenangan daerah dan juga sebagai perekat hubungan hirarkis antara Pemerintah Pusat dengan Pemerintah daerah dan antara Pemerintah Daerah sebagai lembaga eksekutif di daerah dengan Dewan Perwakilan Rakyat Daerah (DPRD) sebagai lembaga legislatif di daerah.

Dalam Undang - Undang Nomor 23 Tahun 2014 telah disebutkan adanya kesetaraan dan kemitraan hubungan antara Kepala Daerah yang menjalankan fungsi eksekutif dengan DPRD yang menjalankan fungsi legislatif dalam menyelenggarakan pemerintahan daerah. Kondisi tersebut menjadi landasan terbentuknya hubungan *checks and balances* yang lebih seimbang antara Kepala Daerah dengan DPRD.

Undang - Undang Nomor 23 Tahun 2014 tentang Pemerintahan Daerah telah mengatur penyampaian Laporan Penyelenggaraan Pemerintahan Daerah, sebagaimana disebutkan dalam Pasal 69 ayat (1) dinyatakan bahwa “Kepala Daerah wajib menyampaikan Laporan Penyelenggaraan Pemerintahan Daerah, Laporan Keterangan Pertanggungjawaban dan Ringkasan Laporan Penyelenggaraan Pemerintahan Daerah”.

Untuk dasar tersebut, Laporan Penyelenggaraan Pemerintahan Daerah Kabupaten Pinrang Tahun 2021 disusun untuk menjelaskan arah prioritas pembangunan daerah yang meliputi Visi, Misi, Arah Kebijakan, Strategi dan Prioritas serta Program

Kerja dan Penyelenggaraan Pemerintahan Daerah yang telah dilaksanakan, sehingga secara terperinci nampak hasil - hasil yang dicapai, permasalahan yang dihadapi, serta upaya pemecahan masalah dan berbagai hal yang dianggap penting selama tahun 2021.

a. UNDANG-UNDANG PEMBENTUKAN DAERAH

1. Undang-undang Nomor 29 Tahun 1959 tentang Pembentukan Daerah Tingkat II di Sulawesi (Lembaran Negara Republik Indonesia Tahun 1959 Nomor 74, Tambahan Lembaran Negara Republik Indonesia Nomor 1822)
2. Peraturan Daerah Kabupaten Pinrang Nomor 6 Tahun 2020 tentang Pembentukan dan Susunan Perangkat Daerah.

b. DATA GEOGRAFIS WILAYAH

• **Gambaran Umum Daerah**

Kabupaten Pinrang merupakan salah satu kabupaten yang secara geografis berada di bagian paling utara Provinsi Sulawesi Selatan dengan berbatasan langsung Provinsi Sulawesi Barat, dan secara geografis kedaerahan menunjukkan bahwa Kabupaten Pinrang merupakan jalur penghubung antara Provinsi Sulawesi Barat dan Sulawesi Selatan dengan memiliki aksesibilitas transportasi yang cukup ramai.

• **Batas Administrasi**

Secara administratif wilayah Kabupaten Pinrang merupakan bagian dari Provinsi Sulawesi Selatan, terletak di bagian pantai barat Provinsi Sulawesi Selatan. Secara geografis terletak antara 3° 19' 13" – 4° 10' 30" Lintang Selatan (LS) dan 119° 26' 30" – 119° 47' 20" Bujur Timur (BT), dengan batas-batas administrasi sebagai berikut :

- Sebelah Barat : Kabupaten Polewali Mandar dan Selat Makassar
- Sebelah Timur : Kabupaten Enrekang dan Kabupaten Sidenreng Rappang
- Sebelah Selatan : Kota Parepare
- Sebelah Utara : Kabupaten Tana Toraja

• **Luas Wilayah**

Kabupaten Pinrang memiliki wilayah seluas 1.961,77 Km² secara administratif Pemerintahan terbagi menjadi 12 (dua belas) Kecamatan, yaitu Kecamatan Lembang, Kecamatan Duampanua, Kecamatan Batulappa, Kecamatan Patampanua, Kecamatan Cempa, Kecamatan Mattiro Sompe, Kecamatan Lanrisang, Kecamatan Suppa, Kecamatan Mattiro Bulu, Kecamatan Watang Sawitto, Kecamatan Paleteang, dan Kecamatan Tiroang.

Adapun luas tiap-tiap Kecamatan yang ada di Kabupaten Pinrang tersebut dapat dilihat pada tabel berikut :

Tabel. 1.1
Luas Wilayah Tiap-Tiap Kecamatan di Kabupaten Pinrang
Tahun 2021

No	Kecamatan	Luas(Km2)	Prosentase(%)
1.	Suppa	74,20	3,78
2.	Mattiro Sompe	96,99	4,94
3.	Lanrisang	73,01	3,72
4.	Mattiro Bulu	132,49	6,75
5.	Watang Sawitto	58,97	3,01
6.	Paleteang	37,29	1,90
7.	Tiroang	77,73	3,96
8.	Patampanua	136,85	6,98
9.	Cempa	90,30	4,60
10.	Duampanua	291,86	14,88
11.	Batulappa	158,99	8,30
12.	Lembang	733,09	37,37
<i>Jumlah</i>		<i>1.961,77</i>	<i>100,00</i>

Sumber: Badan Pusat Statistik Kabupaten Pinrang

- **Topografis**
Kondisi topografi Kabupaten Pinrang bervariasi mulai dari dataran dengan ketinggian 0 m di atas permukaan laut hingga dataran yang memiliki ketinggian di atas 1000 m di atas permukaan laut.

Bagian utara Kabupaten Pinrang terdiri dari dataran tinggi dan perbukitan yang membentang dari barat ke timur dengan ketinggian 500 sampai 1.400 meter di atas permukaan laut, sehingga wilayah ini cocok bila dijadikan sebagai areal pengembangan tanaman hortikultura dan sayur-sayuran serta buah-buahan.

Bagian tengah meliputi wilayah dataran dengan ketinggian 100 sampai dengan 500 meter di atas permukaan laut, daerah ini memiliki nilai ekonomi yang cukup potensial untuk pengembangan tanaman perkebunan dan pertanian. Bagian

barat meliputi wilayah pesisir dengan ketinggian 0 sampai 150 meter di atas permukaan laut.

Wilayah ini memiliki nilai ekonomi yang cukup bernilai untuk pengembangan potensi perikanan. Klasifikasi topografi di Kabupaten Pinrang dapat dikelompokkan sebagai berikut :

o **Ketinggian 0 – 100 m dpl**

Wilayah yang termasuk ke dalam daerah ketinggian ini sebagian besar terletak di wilayah pesisir yang meliputi beberapa wilayah Kecamatan yakni Kecamatan Mattiro Sompe, Lanrisang, Watang Sawitto, Tiroang, Patampanua dan Kecamatan Cempa.

o **Ketinggian 100 – 400 m dpl**

Wilayah yang termasuk ke dalam daerah dengan ketinggian ini meliputi beberapa wilayah Kecamatan yakni Kecamatan Suppa, Mattiro Bulu, dan Kecamatan Paleteang.

o **Ketinggian 400 – 1000 m dpl**

Wilayah yang termasuk ke dalam klasifikasi ketinggian ini sebagian kecil wilayah meliputi Kecamatan Duampanua.

o **Ketinggian di atas 1000 m dpl**

Wilayah yang termasuk ke dalam klasifikasi ketinggian ini terdiri dari sebagian Kecamatan Lembang dan Batulappa.

Adapun kondisi topografi Kabupaten Pinrang berdasarkan kemiringan lereng terdiri dari :

o **Kemiringan 0-3 %**

Wilayah ini memiliki lahan yang relatif datar yang sebagian besar terletak disekitar wilayah pesisir yaitu, Kecamatan Mattiro Sompe, Lanrisang, Watang Sawitto, Tiroang, Patampanua dan Kecamatan Cempa. Wilayah ini pada umumnya memiliki lahan yang relatif datar.

o **Kemiringan 3 – 8 %**

Selain memiliki wilayah topografi kemiringan, Kabupaten Pinrang juga memiliki wilayah dengan topografi wilayah permukaan datar yang relatif bergelombang. Wilayah ini termasuk Kecamatan Suppa, Mattiro Bulu, Batulappa dan Kecamatan Paleteang.

o **Topografi kemiringan 8 – 45 %**

Karakteristik topografi dengan Wilayah permukaan yang bergelombang sampai yang sedikit curam, terdapat di Wilayah Kecamatan Duampanua.

o **Topografi Kemiringan > 45 %**

Wilayah ini memiliki pemukiman curam yang bergunung-gunung. Wilayah yang memiliki karakteristik topografi ini meliputi wilayah-wilayah kaki pegunungan dengan karakteristik seperti yang terdapat di Kecamatan Lembang.

• **Kondisi Hidrologi**

Kabupaten Pinrang dialiri oleh 18 sungai dengan panjang 245,266 Km. Adapun sungai-sungai tersebut adalah:

Tabel. 1.2
Panjang sungai di Kabupaten Pinrang

No.	Nama Sungai	Panjang	
1.	Mamasa	46,806	Km
2.	Saddang	46,221	Km
3.	Kariango	30,544	Km
4.	Galang-galang/Paku	25,205	Km
5.	Loka / Battoa / Bamba	22,668	Km
6.	Kalosi / Kalobe	15,463	Km
7.	Pasolengan	11,796	Km
8.	Kaballangan	11,105	Km
9.	Rantoni	6,278	Km
10.	Kandoka	5,511	Km
11.	Boddi	5,263	Km
12.	Bungi	4,389	Km
13.	Kunyi / Tamoak	3,559	Km
14.	Salo Toding	2,853	Km
15.	Maung	2,846	Km
16.	Massila	1,932	Km
17.	Lemo	1,924	Km
18.	Massoping	0,903	Km
<i>J u m l a h</i>		<i>245.266</i>	<i>Km</i>

Sumber: Dinas Pengelolaan Sumber Daya Air dan Bina Konstruksi Kabupaten Pinrang

Sungai ini, selain menjadi salah satu sumber air permukaan di wilayah Kabupaten Pinrang, juga dimanfaatkan untuk keperluan irigasi, air bersih dan

reservoir pembangkit listrik. Air tanah berupa galian sumur artesis yang dibuat masyarakat dimanfaatkan sebagai sumber air bersih. Meski demikian, jika musim hujan tiba beberapa wilayah masih mengalami genangan secara periodik.

• **Curah Hujan**

Di Kabupaten Pinrang terdapat 10 (sepuluh) stasiun curah hujan meliputi : stasiun curah hujan Sawitto, B.sa 10, Sarempo, Salipolo, Cempa, Langnga, Tiroang, Jampue, Alitta, Corawalie dan Pekkabata. Berdasarkan data Dinas Pengelolaan Sumber Daya Air dan Bina Konstruksi, curah hujan bulanan di Kabupaten Pinrang untuk tahun 2021 adalah 1348 mm/bulan, dengan rata-rata banyaknya hari hujan mencapai 164 hari, dengan rincian sebagai berikut :

Tabel. 1.3
Data Curah Hujan Kabupaten Pinrang Tahun 2021

No	Bulan	Banyaknya Hari Hujan	Banyaknya Curah Hujan (mm)
1.	Januari	13	120
2.	Februari	15	167
3.	Maret	11	105
4.	April	12	104
5.	Mei	11	205
6.	Juni	18	350
7.	Juli	11	205
8.	Agustus	12	150
9.	September	9	109
10.	Oktober	8	77
11.	November	17	90
12.	Desember	20	350
<i>Jumlah</i>		164	1.348
<i>Rata-Rata</i>		13,67	112,33

Sumber: Dinas Pengelolaan Sumber Daya Air dan Bina Konstruksi Kabupaten Pinrang

• **Tata Guna Lahan**

Kondisi tata guna lahan di Kabupaten Pinrang secara umum terdiri dari sawah, pemukiman, tambak, hutan dan lahan yang belum diolah. Pergeseran pemanfaatan lahan kawasan di Kabupaten Pinrang secara umum belum mengalami perubahan yang signifikan, hanya pada beberapa bagian kawasan kota, akibat terjadinya peningkatan pembangunan jumlah unit perumahan.

Tabel. 1.4
Penggunaan Lahan di Kabupaten Pinrang
Tahun 2021

No	Jenis Penggunaan Lahan	Luas (Ha)	Presentase (%)
1.	Sawah	56.365,00	25,72
2.	Semak Belukar	24.738,00	21,60
3.	Hutan	46.709,00	15,50
4.	Lahan Kosong Berumput	5.329,0	8,24
5.	Ladang/Tegalan	16.930,00	8,12
6.	Tambak	12.391,73	7,92
7.	Kebun Campur	10.338,00	4,76
8.	Perkebunan	9.396,00	4,28
9.	Pemukiman	5.061,00	2,58
10.	Sungai	2.138,00	1,09
11.	Mangrove	59,00	0,03
12.	Lain-lain	831,28	0,16
<i>J u m l a h</i>		196.176	100,00

Sumber: Badan Pusat Statistik Kabupaten Pinrang

c. **JUMLAH PENDUDUK**

• **Gambaran Umum Demografis**

Kependudukan erat kaitannya dengan proses penyelenggaraan pembangunan yang berkelanjutan, hal ini dikarenakan salah satu keberhasilan pembangunan akan tercermin melalui kondisi kependudukan yang berkaitan dengan tingkat kesejahteraan penduduk. Dilain pihak permasalahan yang menyangkut kependudukan sangat kompleks. Untuk itu keberadaan informasi kependudukan sangat penting sebagai acuan dasar dalam setiap pengambilan kebijakan.

Jumlah Penduduk Kabupaten Pinrang pada tahun 2021 sebanyak 408.109 jiwa. Jumlah dan laju pertumbuhan penduduk tersebut dapat menunjukkan tentang keadaan komposisi, distribusi dan laju perubahan penduduk di suatu daerah.

Pengidentifikasian tentang hal tersebut akan dapat membantu pemerintah daerah dalam merumuskan kebijakan dan program pembangunan, khususnya mengenai penyediaan perumahan, pendidikan, dan fasilitas lainnya yang secara keseluruhan mempengaruhi pola pemukiman penduduk dan struktur tata ruang daerah.

Wilayah dengan kepadatan penduduk terbanyak adalah Kecamatan Watang Sawitto sementara yang memiliki jumlah penduduk terkecil adalah Kecamatan Batu Lappa. Adapun Rincian Jumlah Penduduk menurut Kecamatan disajikan pada tabel berikut :

Tabel. 1.5
Jumlah dan Laju Pertumbuhan Penduduk
Kabupaten Pinrang Tahun 2021

No	Kode Wilayah	Kecamatan	Jumlah Penduduk (Jiwa)	Luas Wilayah (Km ²)	Kepadatan Penduduk (Km ²)
1.	731501	Mattiro Sompe	30.873	97	318
2.	731502	Suppa	34.580	74	467
3.	731503	Mattiro Bulu	31.410	132	237
4.	731504	Watang Sawitto	57.915	59	981
5.	731505	Patampanua	38.051	137	277
6.	731506	Duampanua	50.076	292	171
7.	731507	Lembang	47.796	733	65
8.	731508	Cempa	19.673	90	218
9	731509	Tiroang	23.848	78	305
10.	731510	Lanrisang	19.918	73	272
11.	731511	Paleteang	42.588	37	1.151
12.	731512	Batu Lappa	11.381	159	71
<i>J u m l a h</i>			408.109	1,961	378

Sumber: Dinas Kependudukan dan Catatan Sipil Kabupaten Pinrang

Komposisi jumlah dan pertumbuhan penduduk pada tabel 5 menunjukkan bahwa kepadatan penduduk tertinggi terdapat di wilayah Kecamatan Paleteang sebesar 1.151 Jiwa/km², sedangkan kepadatan penduduk terendah terdapat di

Kecamatan Lembang yaitu sebesar 65 jiwa/km². Data tersebut juga menggambarkan bahwa penyebaran penduduk terpadat di Kabupaten Pinrang pada umumnya terdapat di wilayah perkotaan yaitu Kecamatan Watang Sawitto dan Kecamatan Paleteang.

• **Komposisi Penduduk Menurut Jenis Kelamin**

Komposisi pertumbuhan penduduk dapat menunjukkan tentang keadaan komposisi, distribusi dan laju perubahan penduduk di suatu daerah. Pengidentifikasian tentang hal tersebut akan dapat membantu pemerintah daerah dalam merumuskan kebijakan dan program pembangunan.

Khusus mengenai penyediaan perumahan, pendidikan, dan fasilitas lainnya yang secara keseluruhan mempengaruhi pola pemukiman penduduk dan struktur tata ruang daerah. Secara umum penduduk di Kabupaten Pinrang didominasi oleh penduduk perempuan yaitu 206,707 jiwa. Jumlah ini lebih besar dari penduduk laki-laki yang hanya berjumlah 201,402 jiwa. Adapun data penduduk berdasarkan jenis kelamin untuk setiap Kecamatan di Kabupaten Pinrang pada tahun 2021 dapat dilihat pada tabel berikut:

Tabel. 1.6
Komposisi Penduduk Menurut Jenis Kelamin
di Kab. Pinrang Tahun 2021

Kode	Kecamatan	Jenis Kelamin				Jumlah Presentase	
		Laki-Laki		Perempuan			
		n(Jiwa)	%	n(Jiwa)	%	n(Jiwa)	%
731501	Mattiro Sompe	15.061	3,69	15.812	3,87	30.873	7,56
731502	Suppa	17.173	4,20	17.407	4,26	34.580	8,47
731503	Mattiro Bulu	15.386	3,77	16.024	3,92	31.410	7,69
731504	Watang Sawitto	28.478	6,97	29.437	7,21	57.915	14,19
731505	Patampanua	18.679	4,57	19.372	4,74	38.051	9,32
731506	Duampanua	24.620	6,03	25.456	6,23	50.076	12,27
731507	Lembang	23.975	5,87	23.821	5,83	47.796	11,71
731508	Cempa	9.791	2,39	9.882	2,42	19.673	4,82
731509	Tiroang	11.744	2,87	12.104	2,96	23.848	5,84
731510	Lanrisang	9.743	2,38	10.175	2,49	19.918	4,88
731511	Paleteang	21.140	5,18	21.448	5,25	42.588	10,43
731512	Batu Lappa	5.612	1,37	5.769	1,41	11.381	2,78
7315	Kab.Pinrang	201.402	49,35	206.707	50,65	408.109	100.00

Sumber: Dinas Kependudukan dan Catatan Sipil Kabupaten Pinrang

• **Komposisi Penduduk Berdasarkan Struktur Usia**

Komposisi penduduk terbesar menurut struktur usia pada tahun 2021 adalah kelompok usia 10 sampai 14 tahun sebanyak **38.829** jiwa atau 9,53% dari total penduduk Kabupaten Pinrang. Sementara kelompok usia dengan kontribusi terkecil adalah kelompok usia 50 – 54 tahun sebanyak **25.596** jiwa atau 56,28% dari total penduduk Kabupaten Pinrang. Adapun rincian penduduk menurut struktur usia disajikan pada tabel berikut :

Tabel. 1.7
Komposisi Penduduk Berdasarkan Struktur Umur
di Kabupaten Pinrang Tahun 2021

No	Kelompok Usia/Umur	Jenis Kelamin				Persentase	
		Laki-Laki		Perempuan		n(Jiwa)	%
		(Jiwa)	%	(Jiwa)	%		
1.	00-04	14.632	3,58	13.684	3,35	28.316	6,93
2.	05-09	19.256	4,71	17.908	4,38	37.164	9,10
3.	10-14	20.241	4,95	18.944	4,64	39.185	9,60
4.	15-19	16.756	4,10	16.566	4,05	33.322	9,16
5.	20-24	18.171	4,45	18.045	4,42	36.216	8,87
6.	25-29	15.019	3,68	14.935	3,65	29.954	7,33
7.	30-34	13.970	3,42	14.064	3,44	28.034	6,86
8.	35-39	15.003	3,67	15.261	3,73	30.264	7,41`
9.	40-44	14.192	3,47	14.516	3,55	28.708	7,03
10.	45-49	12.980	3,18	13.674	3,35	26.654	6,53
11.	50-54	12.659	3,10	13.305	3,26	25.964	6,36
12.	55-59	9.013	2,20	10.616	2,60	19.629	4,80
13.	60-64	7.073	1,73	8.378	2,05	15.451	3,78
14.	65-69	4.628	1,13	5.335	1,30	9.963	2,44
15.	70-74	3.282	0,80	4.642	1,13	7.924	1,94
16.	75 Tahun ke atas	4.527	1,10	6.834	1,67	11.361	2,78
TOTAL		201.402	49	206.707	51	408.109	100

Sumber: Dinas Kependudukan dan Catatan Sipil Kabupaten Pinrang

Komposisi Penduduk Kabupaten Pinrang menurut Usia Muda (0-14), Produktif (15-64) dan Tua (≥ 65) pada Tahun 2021 dapat dilihat pada tabel berikut ini:

Tabel. 1.8
Dependency Rasio Menurut Kelompok Usia dan Jenis Kelamin
di Kabupaten Pinrang Tahun 2021

No	Kelompok Umur	Jenis Kelamin		Penduduk	Persentase
		Laki-Laki	Perempuan		
		(Jiwa)	(Jiwa)	n(Jiwa)	
1.	00-14 Tahun (Usia Muda)	54.129	50.536	104.665	25,64%
2.	15-64 Tahun (Usia Produktif)	134.836	139.360	274.196	67,18%
3.	≥65 Tahun (Usia Tua)	12.437	16.811	29.248	7,16%
4.	J U M L A H	201.402	206.707	408.109	100,00

Sumber: Dinas Kependudukan dan Catatan Sipil Kabupaten Pinrang

Komposisi penduduk Kabupaten Pinrang menurut usia produktif (15-64) dan persentase rasio produktif dapat dilihat pada tabel berikut :

Tabel. 1.9
Komposisi Penduduk Kabupaten Pinrang
Menurut Usia Produktif (15-65) Tahun 2021

Kode	Kecamatan	Umur Produktif (15-64) Tahun		
		Laki-Laki	Perempuan	Jumlah
		n(Jiwa)	n(Jiwa)	n(Jiwa)
731501	Mattiro Sompe	11.174	12.056	23.229
731502	Suppa	12.692	13.207	25.899
731503	Mattiro Bulu	11.561	12.410	23.971
731504	Watang Sawitto	20.664	22.261	42.925
731505	Patampanua	13.622	14.697	28.319
731506	Duampanua	18.103	19.333	37.436
731507	Lembang	17.365	17.666	35.031
731508	Cempa	7.223	7.535	14.758
731509	Tiroang	8.694	9.216	17.910
731510	Lanrisang	7.240	7.846	15.086
731511	Paleteang	15.381	16.101	31.482
731512	Batu Lappa	4.072	4.273	8.345
7315	KAB. PINRANG	147.790	156.601	304.391

Sumber: Dinas Kependudukan dan Catatan Sipil Kabupaten Pinrang

• **Komposisi Penduduk Menurut Pendidikan**

Pada umumnya penduduk Kabupaten Pinrang memiliki pendidikan terakhir tamat SD/Sederajat. Adapun rincian komposisi penduduk menurut pendidikan dapat dilihat pada tabel berikut :

Tabel 1.10
Komposisi Penduduk Kabupaten Pinrang Menurut
Jenis Pendidikan Tahun 2021

Penidikan Terakhir		Jenis Kelamin				Jumlah Presentase	
		Laki-Laki		Perempuan			
No	Pendidikan	(Jiwa)	%	(Jiwa)	%	(Jiwa)	%
1.	Tidak/Blm Sekolah	58.335	26,654	55.959	13,71	114.294	28,00
2.	Belum Tamat SD/Sederajat	20.366	26,654	19.094	4,67	39.460	9,66
3.	Tamat SD/Sederajat	55.561	26,654	63.672	15,60	119.233	29,21
4.	SLTP/Sederajat	27.238	26,654	29.641	7,20	56.879	13,93
5.	SLTA/Sederajat	31.682	26,654	27.058	6,63	58.740	14,39
6.	Diploma I/II	423	26,654	929	0,22	1.352	0,33
7.	Akademi/Diploma III/Sarjana Muda	932	26,654	2.156	0,52	3.088	0,75
8.	Diploma IV/ Strata I	6.278	26,654	7.872	1,92	14.150	3,46
9.	Strata-II	562	26,654	313	0,07	875	0,21
10.	Strata-III	25	26,654	13	0,00	38	0,00
	TOTAL	201.402	49,35	206.707	50,65	408.109	100,00

Sumber: Dinas Kependudukan dan Catatan Sipil Kabupaten Pinrang

d. JUMLAH KECAMATAN DAN DESA/KELURAHAN

Pemerintah Kabupaten Pinrang memiliki 109 desa/kelurahan yang ada di Kabupaten Pinrang, 40 diantaranya berstatus kelurahan dan 69 berstatus desa. Rincian desa dan kelurahan berdasarkan kecamatan dapat dilihat pada tabel berikut ini:

Tabel. 1.11
Jumlah Desa/Kelurahan Berdasarkan Kecamatan
Di Kabupaten Pinrang Tahun 2021

No	Kecamatan	Desa	Kelurahan
(1)	(2)	(3)	(4)
1.	Lembang	14	2
2.	Duampanua	10	5
3.	Batulappa	4	1

LAPORAN PENYELENGGARAAN PEMERINTAHAN DAERAH
KABUPATEN PINRANG 2021

(1)	(2)	(3)	(4)
4.	Patampanua	7	4
5.	Cempa	6	1
6.	Mattiro Sompe	7	2
7.	Lanrisang	6	1
8.	Suppa	8	2
9.	Mattiro Bulu	7	2
10	Watang Sawitto	-	8
11	Paleteang	-	6
12	Tiroang	-	6
Jumlah		69	40

Sumber: Dinas Pemberdayaan Masyarakat Desa

- e. **JUMLAH PERANGKAT DAERAH, UNIT KERJA PERANGKAT DAERAH DAN PEGAWAI PEMERINTAH DAN REALISASI ANGGARAN PENDAPATAN DAN BELANJA DAERAH.**
1. **JUMLAH PERANGKAT DAERAH, UNIT KERJA PERANGKAT DAERAH DAN PEGAWAI PEMERINTAH.**

Tabel. 1.12
JUMLAH PERANGKAT DAERAH DAN PEGAWAI
PEMERINTAH KABUPATEN PINRANG TAHUN 2021

NO	PERANGKAT DAERAH	JUMLAH PEGAWAI			
		GOL IV	GOL III	GOL II	GOL I
1.	Sekretariat Daerah	23	92	30	-
2.	Sekretariat DPRD	5	18	11	1
3.	Inspektorat Kabupaten	17	44	2	-
4.	Badan Kepegawaian dan Pengembangan SDM	4	33	5	-
5.	Badan Pengelolaan Keuangan dan Pendapatan Daerah	6	55	6	-
6.	Badan Kesatuan Bangsa dan Politik	3	17	2	-
7.	Badan Perencanaan, Pembangunan, Penelitian dan Pengembangan Daerah	5	33	2	-
8.	Dinas Pendidikan dan Kebudayaan	1283	1241	98	3
9.	Dinas Tanaman Pangan dan Hortikultura	50	55	10	-
10.	Dinas Kesehatan	278	586	128	4
11.	Dinas Peternakan dan Perkebunan	10	35	5	-
12.	Dinas Tenaga Kerja dan Transmigrasi	6	34	3	-

LAPORAN PENYELENGGARAAN PEMERINTAHAN DAERAH
KABUPATEN PINRANG 2021

NO	PERANGKAT DAERAH	JUMLAH PEGAWAI			
		GOL IV	GOL III	GOL II	GOL I
13.	Dinas Kopersasi dan UKM	5	21	6	-
14.	Dinas Kependudukan dan Catatan Sipil	8	22	3	-
15.	Dinas Perhubungan dan Pertanahan	7	34	14	2
16.	Dinas Penanaman Modal dan PTSP	7	22	6	-
17.	Dinas Pengendalian Penduduk, KB, PP dan Perlindungan Anak	10	30	3	-
18.	Dinas Sosial	4	21	5	-
19.	Dinas Bina Marga, Cipta Karya dan Tata Ruang	13	45	11	1
20.	Dinas Sumber Daya Air dan Bina Konstruksi	6	59	37	1
21.	Dinas Perikanan	8	34	5	-
22.	Dinas Pariwisata, Pemuda dan Olah Raga	4	25	11	-
23.	Dinas Pemberdayaan Masyarakat dan Desa	3	21	7	-
24.	Dinas Komunikasi, Informatika dan Persandian	5	27	6	-
25.	Dinas Perpustakaan dan Kearsipan	11	24	2	-
26.	Dinas Perumahan, Kawasan Pemukiman dan Lingkungan Hidup	8	34	15	-
27.	Dinas Perindustrian, Perdagangan, Energi dan SDM	6	29	18	-
28.	Satuan Polisi Pamong Praja, Pemadam Kebakaran dan Penyelematan	6	43	36	1
29.	Dinas Ketahanan Pangan	8	15	5	-
30.	Badan Penaggulangan Bencana Daerah	2	6	3	-
31.	Kecamatan Watang Sawitto	-	57	17	-
32.	Kecamatan Paleteang	1	45	13	-
33.	Kecamatan Tiroang	2	37	7	-
34.	Kecamatan Mattiro Bulu	3	23	8	-
35.	Kecamatan Lanrisang	2	15	3	-
36.	Kecamatan Suppa	2	21	9	-
37.	Kecamatan Cempa	2	16	9	-
38.	Kecamatan Mattiro Sompe	1	17	7	-
39.	Kecamatan Patampanua	2	34	11	-

LAPORAN PENYELENGGARAAN PEMERINTAHAN DAERAH
KABUPATEN PINRANG 2021

NO	PERANGKAT DAERAH	JUMLAH PEGAWAI			
		GOL IV	GOL III	GOL II	GOL I
40.	Kecamatan Batulappa	2	9	2	-
41.	Kecamatan Duampanua	2	34	11	-
42.	Kecamatan Lembang	3	22	8	-
Jumlah		1833	3085	600	13

Sumber: Badan Kepegawaian dan Pengembangan Sumber Daya Manusia Kab. Pinrang

2. REALISASI ANGGARAN PENDAPATAN DAN BELANJA DAERAH

Adapun gambaran realisasi Pendapatan Daerah dapat dilihat dalam tabel berikut ini:

Tabel. 1.13
Target dan Realisasi Pendapatan Daerah
Tahun Anggaran 2021

No	Komponen Pendapatan	Anggaran (Rp)	Realisasi Unaudited (Rp)	%	Lebih / (Kurang) (Rp)
1.	PENDAPATAN ASLI DAERAH	139.903.324.495,72	52.696.122.463,33	37,67	(87.207.202.032,39)
	Pendapatan Pajak Daerah	30.790.564.000,00	35.792.214.882,00	116,24	5.001.650.882,00
	Pendapatan Retribusi Daerah	3.312.436.000,00	2.558.134.604,00	77,23	754.301.396,00
	- Pendapatan hasil kekayaan daerah yang dipisahkan	8.343.822.795,72	8.170.957.229,00	97,93	172.865.566,72
	- Lain-lain pendapatan asli daerah yang sah	97.456.501.700,00	6.174.815.748,33	6,34	91.281.685.951,67
2.	PENDAPATAN TRANSFER	1.097.176.113.873,00	1.080.073.744.405,00	98,44	(17.138.369.468,00)
	Pendapatan Transfer Pemerintah Pusat	1.015.592.960.000,00	1.006.479.710.276,00	99,10	9.113.249.724,00
	Pendapatan Transfer antar Daerah				
3.	LAIN-LAIN PENDAPATAN DAERAH YANG SAH	64.855.592.062,00	6.084.981.906,00	9,38	(58.770.610.156,00)
	- Pendapatan Hibah	4.863.444.000,00	46.084.981.906,00	125,12	1.221.537.906,00
	- Pendapatan lainnya	59.992.148.062,00	0,00	0,00	59.992.148.062,00
	TOTAL PENDAPATAN (1+2+3)	1.301.935.030.430,72	1.138.818.848.772,33	87,47	163.116.181.656,39

Sumber: Badan Pengelolaan Keuangan dan Pendapatan Daerah Kabupaten Pinrang

• Realisasi Belanja Menurut Jenis Belanja

Adapun gambaran realisasi Belanja Daerah dapat dilihat dalam tabel berikut ini :

Tabel. 1.14
Belanja Operasi, Belanja Modal,
Dan Transfer Bagi Hasil Ke Desa serta Bantuan Keuangan Lainnya
Dalam APBD Kabupaten Pinrang Tahun Anggaran 2021

No	Belanja	Anggaran (Rp)	Realisasi Unaudited (Rp)	%	Lebih / (Kurang) (Rp)
I.	BELANJA OPERASI	1.058.901.997.681,00	869.945.330.333,00	82,16	188.956.667.348,05
	1. Belanja Pegawai	604.249.733.420,00	557.430.258.417,00	92,25	46.819.475.003,00
	2. Belanja Barang dan Jasa	349.628.753.083,00	267.116.960.369,00	76,40	82.511.792.714,00
	3. Belanja Bunga	0,00	0,00	0,00	0,00
	4. Belanja Hibah	102.885.511.178,00	43.338.111.547,00	42,12	59.547.399.631,00
	5. Belanja Bantuan Sosial	2.138.000.000,00	2.060.000.000,00	96,35	78.000.000,00
II.	BELANJA MODAL	171.849.296.747,95	153.786.887.422,00	86,61	33.730.678.275,00
	. Belanja Modal Tanah	625.000.000,00	587162.945,00	93,95	37.837.055,00
	. Belanja Peralatan dan Mesin	48.813.186.163,00	41.690.617.790,00	85,41	7.122.568.373,00
	. Belanja Gedung dan Bangunan	21.748.843.199,95	20.163.935.064,00	92,71	1.584.908.135,95
	. Belanja Jalan Irigasi & Jaringan	99.377.587.385,00	90.065.404.093,00	90,63	9.313.183.292,00
	. Belanja Aset Tetap lainnya	1.284.680.000,00	1.279.767.530,00	99,62	4.912.470,00

LAPORAN PENYELENGGARAAN PEMERINTAHAN DAERAH
KABUPATEN PINRANG 2021

No	Belanja	Anggaran (Rp)	Realisasi Unaudited (Rp)	%	Lebih / (Kurang) (Rp)
III.	BELANJA TIDAK TERDUGA	4.158.713.405,00	1.848.145.800,00	44,44	2.310.567.605,00
	. Belanja Tidak Terduga	4.158.713.405,00	1.848.145.800,00	44,44	2.310.567.605,00
VI.	BELANJA TRANSFER	139.550.800.500,00	136.168.429.698,00	97,58	3.382.370.802,00
	Transfer Bagi Hasil	1.710.265.000,00	0,00	0,00	1.710.265.000,00
	Transfer Bantuan Keuangan Lainnya	1.710.265.000,00	0,00	0,00	1.710.265.000,00
V.	JUMLAH BELANJA & TRANSFER	1.374.460.808.333,95	1.161.748.793.253,00	84,52	212.712.015.880,95
VI.	SURPLUS/DEFISIT	(72.525.777.903,23)	(22.929.944.478,67)	0,00	(0,00)

Sumber: Badan Pengelolaan Keuangan dan Pendapatan Daerah Kabupaten Pinrang

• **Realisasi Pembiayaan Menurut Jenis Pembiayaan**

Salah satu kegiatan yang berorientasi kepada kegiatan pembiayaan daerah adalah melalui penerimaan pembiayaan daerah berupa penggunaan sisa lebih perhitungan anggaran (SILPA), penerimaan kembali pemberian pinjaman daerah dan penerimaan daerah lainnya serta pengeluaran pembiayaan daerah berupa penyertaan modal (investasi) pemerintah daerah dan pembayaran pokok pinjaman dalam negeri kepada pemerintah pusat dengan rincian adalah sebagaimana tabel berikut :

Tabel. 1.15
Pembiayaan Daerah Tahun 2021

No	Belanja	Anggaran (Rp)	Realisasi Unaudited (Rp)	%	Lebih / (Kurang)
I	PENERIMAAN PEMBIAYAAN	72.525.777.903,23	72.535.777.903,23	100,01	(10.000.000)
	- Sisa Lebih Perhitungan Anggaran Tahun Sebelumnya	72.525.777.903,23	72.525.777.903,23	100,00	(0,00)
	- Penghematan Belanja	72.525.777.903,23	72.525.777.903,23	100,00	(0,00)
	- Penerimaan Pinjaman Daerah	0,00	10.000.000,00		(10.000.000,00)
	- Pinjaman Daerah dari Pemerintah Pusat	0,00	10.000.000,00		10.000.000,00
II	Pembiayaan Netto	72.525.777.903,23	72.535.777.903,23		(10.000.000)
III	Sisa Lebih Pembiayaan Anggaran (SILPA)	(0,05)	51.133.491.619,56		

Sumber: Badan Pengelolaan Keuangan dan Pendapatan Daerah Kabupaten Pinrang

1.1.2 PERENCANAAN PEMBANGUNAN DAERAH

a. PERMASALAHAN STRATEGIS PEMERINTAH DAERAH

• **Isu Strategis Nasional**

Adapun yang menjadi isu strategis yaitu upaya pencapaian setiap jenis Pelayanan Dasar untuk Kabupaten terdiri atas:

1. Pendidikan Dasar
2. Pendidikan Kesetaraan
3. Pendidikan Anak Usia Dini
4. Pelayanan Kesehatan Ibu Hamil
5. Pelayanan Kesehatan Ibu Bersalin
6. Pelayanan Kesehatan Bayi Baru Lahir
7. Pelayanan Kesehatan Balita

8. Pelayanan kesehatan pada usia pendidikan dasarPelayanan kesehatan pada usia produktif
9. Pelayanan kesehatan pada usia lanjut
10. Pelayanan kesehatan penderita hipertensi
11. Pelayanan Kesehatan Penderita Diabetes Melitus
12. Pelayanan kesehatan orang dengan gangguan jiwa berat
13. Pelayanan kesehatan orang terduga tuberkulosis
14. Pelayanan kesehatan orang dengan risiko terinfeksi virus yang melemahkan daya tahan tubuh manusia (Human Immunodeficiency Virus)
15. Penyediaan Kebutuhan pokok air minum sehari hari
16. Penyediaan Pelayanan Pengolahan air limbah Domestik
17. Penyediaan & rehabiitasi rumah yg layakhuni bagi korban bencana Kab/kota
18. Fasilitasi penyediaan rumah yang layak huni bagi masyarakat yang terkena relokasi program Pemerintah Daerah kabupaten/kota
19. Pelayanan ketentraman dan ketertiban Umum
20. Pelayanan informasi rawan bencana
21. Pelayanan pencegahan dan kesiapsiagaan terhadap bencana
22. Pelayanan penyelamatan dan evakuasi korban bencana
23. Pelayanan Penyelamatan dan evakuasi korban kebakaran
24. Rehabilitasi sosial dasar penyandang disabilitas telantar di luar panti
25. Rehabilitasi sosial dasar anak telantar di luar panti
26. Rehabilitasi sosial dasar lanjut usia terlantar diluar panti
27. Rehabilitasi sosial dasar tuna sosial khususnya gelandangan dan pengemis di luar panti
28. Perlindungan dan jaminan sosial pada saat tanggap & pasca bencana bagi korban bencana kab/kota

• **Isu Strategis Pembangunan Daerah**

Berdasarkan Visi dan Misi Kepala Daerah setelah dilakukan analisa terhadap berbagai isu – isu strategis, maka yang menjadi isu strategis 5 tahun ke depan (Periode 2019 – 2024) adalah :

1. Implementasi e-Government dalam rangka peningkatan layanan publik dan Pemenuhan Pelayanan dasar
2. Peningkatan Pelayanan Pendidikan dan Kesehatan
3. Peranan Lembaga sosial kemasyarakatan dalam pembangunan dan pembentukan karakter masyarakat
4. Pertumbuhan Ekonomi dan Pengentasan Kemiskinan
5. kesenjangan antar wilayah dalam ketersediaan infrastruktur dan sarana/prasarana publik
6. Mitigasi Bencana dan peningkatan Kesadaran Masyarakat untuk menjaga kelestarian lingkungan hidup
7. Inovasi dan adopsi teknologi, pengembangan desain produk, yang berdampak pada diversifikasi produk

• **Kesesuaian Isu Strategis RPJMD Kabupaten Pinrang 2019-2024, Propinsi Sulawesi Selatan 2018-2023 Dan RPJMN 2020-2024**

Berikut ini disajikan Kesesuaian isu Strategis RPJMD Kabupaten Pinrang 2019-2024, Propinsi Sulawesi Selatan (2018-2023) Dan Rancangan RPJMN (2020-2024) sebagai berikut :

Tabel 1.16
Kesesuaian Isu Strategis RPJMD Kabupaten Pinrang 2019-2024, Propinsi Sulawesi Selatan 2018-2023 Dan RPJMN 2020-2024

ISU STRATEGIS RPJMD KABUPATEN 2019-2024	ISU STRATEGIS RPJMD PROVINSI 2018-2023	ISU STRATEGIS RPJMN 2020-2024
1. Implementasi e-Government dalam rangka peningkatan layanan publik dan pemenuhan pelayanan dasar	2. Peningkatan kesejahteraan masyarakat Sulawesi selatan	7. Memperkuat stabilitas polhukam dan transformasi pelayanan public
2. Peningkatan pelayanan Pendidikan dan kesehatan	1. Mendekatkan pelayanan kesehatan bagi seluruh masyarakat	3. Meningkatkan SDM berkualitas dan berdaya saing
3. Peranan Lembaga sosial kemasyarakatan dalam pembangunan dan pembentukan karakter masyarakat	5. Keberadaan sumberdaya manusia (SDM) yang berkualitas	4. Membangun kebudayaan dan karakter bangsa
4. Pertumbuhan ekonomi dan pengentasan kemiskinan	4. Pemerataan pendapatan bagi warga Sulawesi selatan	1. Memperkuat ketahanan ekonomi untuk pertumbuhan yang berkualitas
5. Kesenjangan antar wilayah dalam ketersediaan infrastruktur dan sarana/prasarana public	3. Kualitas infrastruktur yang menunjang kegiatan perekonomian	2. Mengembangkan wilayah untuk mengurangi kesenjangan & menjamin pemerataan
6. Mitigasi Bencana dan peningkatan Kesadaran Masyarakat untuk menjaga kelestarian lingkungan hidup	6. Pengelolaan dan pemanfaatan sumberdaya alam	6. Membangun lingkungan hidup, meningkatkan ketahanan, bencana, dan perubahan iklim
7. Inovasi dan adopsi teknologi, pengembangan desain produk, yang berdampak pada diversifikasi produk	7. Revitalisasi paradigma pengelolaan komoditi (petik, olah,jual)	5. Memperkuat infrastruktur untuk mendukung pengembangan ekonomi & pelayanan dasar

b. VISI DAN MISI KEPALA DAERAH

- **Visi**

Visi adalah gambaran tentang kondisi Kabupaten Pinrang yang akan diwujudkan pada akhir periode 2019-2024. Rumusan visi ini diharapkan berfungsi sebagai medan magnet dalam mensinergikan berbagai pemangku kepentingan untuk berkontribusi pada pencapaian cita-cita bersama sebagai entitas daerah. Substansi utama dari visi ini adalah rumusan visi yang secara proses politik telah menghantarkan ditetapkannya Kepala Daerah dan Wakil Kepala Daerah terpilih. Rumusan visi ini kemudian dijabarkan pokok-pokok visinya secara teknokratis sesuai dengan sistem perencanaan pembangunan daerah yang berlaku.

Rumusan visi RPJMD Kabupaten Pinrang 2019-2024 juga memperhatikan dua visi lain, yakni visi RPJPD Kabupaten Pinrang 2005-2025 yang memberi arahan jangka panjang dimana RPJMD saat ini merupakan periode RPJMD keempat dalam RPJPD tersebut, dan visi RPJMD Provinsi Sulawesi Selatan 2018-2023 yang memberi arahan kewilayahan karena Kabupaten Pinrang merupakan bagian dari wilayah Provinsi Sulawesi Selatan. Visi RPJPD Kabupaten Pinrang 2005-2025 adalah **“Terwujudnya Masyarakat Pinrang yang Maju, Dinamis, dan Mandiri dengan Pengembangan Agribisnis dan Agroindustri yang Berwawasan Lingkungan”**. Visi RPJMD Provinsi Sulawesi Selatan 2018-2023 adalah **“Sulawesi Selatan yang Inovatif, Produktif, Kompetitif, Inklusif dan Berkarakter”**.

Perumusan pokok-pokok visi dilakukan dengan mencari inti (kalimat) berdasarkan masalah utama ke dalam satu-dua kata dengan menghilangkan berbagai kata dan atribut yang bukan inti dari perwujudan visi dimaksud. Selanjutnya, dari keseluruhan pokok-pokok visi dibuatlah pernyataan visi.

Berdasarkan pertimbangan demikian maka rumusan visi dan pokok visi dari RPJMD Kabupaten Pinrang 2019-2024 adalah:

“Terwujudnya Masyarakat Kabupaten Pinrang yang Sejahtera, Religius, Harmonis, Mandiri dan Tangguh Mengelola Potensi Daerah”

Rumusan visi ini memiliki relevansi signifikan dengan visi RPJPD Kabupaten Pinrang, khususnya dalam penekanan pada terwujudnya kemajuan, kemandirian dan pengembangan potensi daerah secara berkelanjutan. Rumusan visi ini juga memiliki konsistensi dengan visi RPJMD Provinsi Sulawesi Selatan 2018-2023, dimana pokok visi “Sulawesi Selatan yang Inovatif, Produktif, Kompetitif,” yang ukurannya adalah pengelolaan yang optimal terhadap potensi daerah, dalam visi RPJMD Kabupaten Pinrang 2019-2024 dirumuskan sebagai “Mandiri dan Tangguh Mengelola Potensi Daerah”. Begitu juga dengan pokok visi “Inklusif dan Berkarakter,” pada RPJMD Provinsi Sulawesi Selatan 2018-2023, dalam visi

RPJMD Kabupaten Pinrang 2019-2024 dirumuskan sebagai “Terwujudnya Masyarakat Kabupaten Pinrang yang Sejahtera, Religius, Harmonis”.

Rumusan visi RPJMD Kabupaten Pinrang 2019-2023 mengandung Lima substansi pokok visi yakni “masyarakat sejahtera”, “Religius”, “Harmonis”, “Mandiri” dan Tangguh mengelola Potensi Daerah”. Adapun kandungan dari Lima pokok visi tersebut adalah sebagai berikut.

“Sejahtera” adalah kondisi masyarakat Kabupaten Pinrang yang terpenuhi kebutuhan hidupnya dengan cukup. Ini ditandai dengan jumlah penduduk miskin yang rendah, pendapatan masyarakat yang tinggi, derajat pendidikan yang tinggi, derajat kesehatan yang tinggi, akses pelayanan public yang mudah.

“Religius” adalah kondisi masyarakat Kabupaten Pinrang yang di dalamnya atmosfir kehidupan kerohanian berkembang. Ini ditandai dengan kehidupan masyarakat yang beriman dan bertakwa serta memanifestasikan moralitas dalam kehidupan sehari-hari.

“Harmonis” adalah kondisi masyarakat yang hidup tenteram. Ini ditandai dengan terpeliharanya ketertiban, ketenteraman dan kenyamanan hidup masyarakat berlandaskan kebersamaan dan toleransi serta mencintai kearifan budaya dan lingkungan alam kehidupannya.

“Mandiri” adalah kondisi masyarakat yang memiliki prakarsa dalam mewujudkan keberdayaan. Ini ditandai dengan kuatnya keswadayaan, semangat gotong royong dan kemampuan beradaptasi terhadap perubahan sosial, ekonomi dan ekologi.

“Tangguh Mengelola Potensi Daerah” adalah gambaran tentang kuatnya kesungguhan pemerintah daerah bersama masyarakat mengelola potensi unggulan daerah pada sektor pertanian dalam arti luas sektor potensial lainnya agar dapat memberi manfaat sebesar-besarnya bagi kesejahteraan masyarakat dan kemajuan daerah secara berkelanjutan.

Dengan pokok-pokok visi tersebut, tujuan luhur atau *ultimate goals* yang ingin diwujudkan lima tahun kedepan adalah “Pinrang sebagai lumbung pangan nasional”. Ukuran dari posisi “Pinrang sebagai lumbung pangan nasional” adalah tercapainya surplus produksi pangan pokok (*staple food*) yakni beras yang dikontribusikan untuk pemenuhan kebutuhan beras daerah lain di Indonesia.

- **Misi**

Misi adalah rumusan umum mengenai upaya-upaya yang akan dilaksanakan untuk mewujudkan visi. Rumusan misi yang baik membantu lebih jelas penggambaran visi yang ingin dicapai dan menguraikan upaya-upaya apa yang harus dilakukan.

Misi dalam RPJMD ini dimaksudkan sebagai upaya umum yang akan dilaksanakan untuk mewujudkan visi. Setiap misi akan dijalankan untuk mewujudkan pokok visi yang relevan. Rumusan misi RPJMD Kabupaten Pinrang 2019-2024 adalah sebagai berikut:

1. Memantapkan sistem birokrasi yang baik dan akuntabel serta berorientasi pelayanan prima dengan didukung oleh teknologi informasi dan komunikasi.

Misi ini mencakup upaya pokok mewujudkan sistem birokrasi yang akuntabel dan penyelenggaraan pelayanan publik yang prima. Upaya perwujudan sistem birokrasi yang akuntabel serta pelayanan publik yang prima tersebut didukung oleh pemanfaatan teknologi informasi sehingga berjalan tata kelola berbasis elektronik atau *electronic governance (e-governance)*.

2. Meningkatkan kualitas hidup masyarakat melalui optimalisasi pelayanan pada bidang pendidikan dan kesehatan

Misi ini mencakup upaya pokok dalam meningkatkan akses dan kualitas pelayanan pendidikan dan kesehatan. Upaya ini merupakan bagian dari perbaikan kualitas manusia secara khusus dan kualitas kehidupan masyarakat secara umum.

3. Memperkuat peran lembaga sosial-kemasyarakatan dalam pembangunan daerah secara umum dan pembentukan karakter masyarakat secara khusus

Misi ini mencakup upaya pokok peningkatan peranan lembaga kemasyarakatan untuk berpartisipasi secara aktif dalam pembangunan Kabupaten Pinrang. Penguatan peran lembaga sosial-kemasyarakatan tersebut juga diarahkan untuk pembentukan karakter masyarakat beriman dan bertakwa serta harmonis.

4. Pemberdayaan masyarakat dalam peningkatan kesejahteraan secara berkelanjutan

Misi ini mencakup upaya pokok dalam peningkatan pendapatan masyarakat, penanggulangan kemiskinan, pengembangan investasi yang atraktif, penanganan penyandang masalah kesejahteraan sosial, pembangunan koperasi dan UMKM, pembangunan pertanian, pembangunan peternakan, pembangunan perikanan, dan optimalisasi penyuluhan pertanian, perikanan dan kehutanan serta pendampingan fasilitator untuk pemberdayaan masyarakat.

5. Melanjutkan, mengembangkan, memperbaiki, memelihara dan mengatasi kesenjangan infrastruktur dan sarana/prasarana publik, terutama di wilayah pegunungan Pinrang Utara.

Misi ini mencakup upaya pokok dalam optimalisasi pengelolaan infrastruktur dan sarana/prasarana publik terutama untuk mengatasi ketertinggalan di wilayah pegunungan Pinrang Utara yang meliputi kecamatan Batulappa, Duampanua dan Lembang. Pembangunan infrastruktur dan

sarana/prasarana publik tersebut juga diarahkan untuk mendukung kinerja pelayanan dasar serta memperlancar konektivitas wilayah.

6. Meningkatkan kemampuan masyarakat bersama pemerintah dalam mengelola sumber daya alam dan lingkungan hidup untuk pelestarian ekosistem, pengurangan resiko bencana dan adaptasi perubahan iklim

Misi ini mencakup upaya pokok dalam pemeliharaan daya dukung dan daya tampung lingkungan hidup. Secara lebih rinci upaya tersebut mencakup upaya pelestarian dan pengelolaan lingkungan hidup, penanganan sampah dan limbah, penanggulangan bencana, serta adaptasi perubahan iklim.

7. Membangun pusat pendidikan, pelatihan dan pengembangan pertanian terapan dalam mendukung Kabupaten Pinrang sebagai Poros Utama Pemenuhan Pangan Nasional serta Kawasan Pengembangan Ekonomi sejumlah Komoditas Unggulan

Misi ini mencakup upaya pokok dalam pengembangan pendidikan terapan untuk kompetensi SDM bidang pertanian, perikanan, peternakan, dan perkebunan guna peningkatan kinerja agribisnis berbasis agropolitan dan minapolitan. Selain itu, pengembangan pusat-pusat pendidikan terapan tersebut diarahkan untuk memperkuat posisi Pinrang sebagai poros utama pemenuhan pangan nasional dan pengembangan ekonomi komoditas unggulan.

Misi dalam RPJMD Kabupaten Pinrang Tahun 2019-2024 tersebut juga mengacu dan berpedoman pada misi RPJPD Kabupaten Pinrang tahun 2005 -2025 dan oleh karenanya terdapat hubungan yang kuat antara Misi dalam RPJMD 2019-2024 dengan Misi dalam RPJPD 2005-2025, sebagaimana pada tabel berikut.

Tabel 1.17
Keselarasan Misi pada RPJPD Kabupaten Pinrang 2005-2025 dengan Misi pada Perubahan RPJMD Kabupaten Pinrang Tahun 2019-2024

MISI RPJMD 2019 – 2024	MISI RPJPD 2005 – 2025
Misi-1: Memantapkan sistem birokrasi yang baik dan akuntabel serta berorientasi pelayanan prima dengan didukung oleh teknologi informasi dan komunikasi.	Misi-2: Membangun kualitas sumber daya manusia (SDM) aparatur pemerintah dan masyarakat yang maju, dinamis, terbuka serta profesional
Misi-2: Meningkatkan kualitas hidup masyarakat melalui optimalisasi pelayanan pada bidang pendidikan dan kesehatan	Misi 3: Membangun kualitas pelayanan di bidang pemerintahan, pembangunan dan kemasyarakatan
Misi-3: Memperkuat peran lembaga sosial-kemasyarakatan dalam pembangunan daerah secara umum dan pembentukan karakter masyarakat secara khusus	Misi 1: Menjadikan pengamalan nilai-nilai keagamaan, Pancasila, dan budaya lokal sebagai pijakan dalam penyelenggaraan pemerintahan dan pembangunan

LAPORAN PENYELENGGARAAN PEMERINTAHAN DAERAH
KABUPATEN PINRANG 2021

MISI RPJMD 2019 – 2024	MISI RPJPD 2005 – 2025
	Misi 7: Mewujudkan keamanan dan ketertiban umum
Misi-4: Pemberdayaan masyarakat dalam peningkatan kesejahteraan secara berkelanjutan	Misi 5: Membangun kemandirian daerah berbasis agribisnis dan agroindustri dalam memperkuat kemandirian ekonomi lokal yang berorientasi pasar
Misi-5: Melanjutkan, mengembangkan, memperbaiki, memelihara dan mengatasi kesenjangan infrastruktur dan sarana/prasarana publik, terutama di wilayah pegunungan Pinrang Utara.	Misi 4: Mewujudkan optimasi layanan sarana dan prasarana serta infrastruktur wilayah Misi 3: Membangun kualitas pelayanan di bidang pemerintahan, pembangunan dan kemasyarakatan
Misi-6: Meningkatkan kemampuan masyarakat bersama pemerintah dalam mengelola sumber daya alam dan lingkungan hidup untuk pelestarian ekosistem, pengurangan resiko bencana dan adaptasi perubahan iklim	Misi 5: Membangun kemandirian daerah berbasis agribisnis dan agroindustri dalam memperkuat kemandirian ekonomi lokal yang berorientasi pasar Misi6: Mewujudkan pemerataan pembangunan berwawasan lingkungan
Misi-7: Membangun pusat pendidikan, pelatihan dan pengembangan pertanian terapan dalam mendukung Kabupaten Pinrang sebagai Poros Utama Pemenuhan Pangan Nasional serta Kawasan Pengembangan Ekonomi sejumlah Komoditas Unggulan	Misi 4: Mewujudkan optimasi layanan sarana dan prasarana serta infrastruktur wilayah

Tabel 1.18
Keterkaitan Sasaran dan Target Perubahan RPJMD dengan
Sasaran dan Target RPJPD

PERUBAHAN RPJMD				RPJPD			
No	Sasaran	Indikator Sasaran	Target Sasaran Tahun 2024	No	Sasaran	Indikator Sasaran	Target Sasaran Tahun 2025
1	Meningkatnya akuntabilitas kinerja birokrasi berbasis elektronik	Nilai SAKIP Kabupaten Pinrang	70	1	Terwujudnya tata-kelola pemerintahan yang baik berlandaskan nilai ke-agamaan, Pancasila dan budaya daerah	Nilai akuntabilitas kinerja pemerintahan daerah (LAKIP) mencapai nilai BB	BB
2	Meningkatnya kualitas pelayanan publik	Indeks Kepuasan Masyarakat atas Pelayanan Publik	88,9	2	Meningkatnya kepuasan masyarakat atas penyelenggaraan pelayanan umum	Indeks kepuasan masya-rakat atas pelayanan dasar	Tinggi
						Indeks kepuasan masya-rakat atas pelayanan terpadu satu pintu	Tinggi

LAPORAN PENYELENGGARAAN PEMERINTAHAN DAERAH
KABUPATEN PINRANG 2021

PERUBAHAN RPJMD				RPJPD				
No	Sasaran	Indikator Sasaran	Target Sasaran Tahun 2024	No	Sasaran	Indikator Sasaran	Target Sasaran Tahun 2025	
						Indeks kepuasan masya-rakat terhadap pelayanan administrasi kependuduk-an dan catatan sipil	Tinggi	
3	Meningkatnya derajat pendidikan dan kesehatan masyarakat	Indeks Pendidikan	64	3	Terwujudnya kualitas manusia yang maju, dinamis, terbuka dan profesional	Indeks Pembangunan Manusia (IPM)	10 Besar Sulawesi Selatan	
		Indeks Kesehatan	78,25					
4	Meningkatnya partisipasi lembaga sosial kemasyarakatan dalam pembangunan	Persentase Lembaga Sosial Kemasyarakatan Yang Aktif	85	4	Terwujudnya tata-kelola pemerintahan yang baik berlandaskan nilai ke-agamaan, Pancasila dan budaya daerah	Cakupan pelestarian nilai-nilai budaya	100%	
5	Berkembangnya karakter kehidupan masyarakat yang tertib dan harmonis	Angka Kriminalitas	500	5	Terjaminnya rasa aman dan terlindunginya ma-syarakat dari gangguan ketertiban, ketenteraman dan kenyamanan	Angka Kriminalitas	Berkurang	
6	Pemberdayaan perempuan dalam pelaksanaan pembangunan	Indeks Pemberdayaan Gender (IDG)	79,61 (IDG)					
7	Meningkatnya produktivitas komoditas unggulan	Pertumbuhan Ekonomi	5,45	6	Berkembangnya agribisnis dan agroindustri sebagai basis kemandirian eko-nomi daerah	Pertumbuhan ekonomi daerah	>5%	
8	Meningkatnya lapangan kerja/usaha	Tingkat pengangguran terbuka	3,15	7	Terwujudnya kualitas manusia yang maju, dinamis, terbuka dan profesional	Tingkat pengangguran terbuka (%)	<7%	
9	Meningkatnya Kualitas dan Kuantitas Layanan Infrastruktur Wilayah	Indeks Layanan Infrastruktur	86,5	8	Terpenuhinya ke-butuhan infra-struktur wilayah dan pendukung perekonomian	Porsi panjang jaringan jalan kualitas baik	>60%	
		Indeks Layanan Infrastruktur wilayah Pinrang bagian utara (Kecamatan Batulappa, Duampanua dan Lembang)	58			Rasio jaringan irigasi	Bertambah	
						Rasio rumah layak huni	90%	
10	Terpeliharanya kualitas lingkungan hidup serta kemampuan adaptasi dan mitigasi perubahan iklim	Persentase Luas Ruang Terbuka Hijau (RTH)	36,84	9	Terpeliharanya kelestarian lingkungan dan tata ruang wilayah yang menjamin daya dukung bagi keberlanjutan pembangunan	Indeks kualitas lingkungan hidup daerah	5 Besar Sulawesi Selatan	
11	Meningkatnya Ketangguhan Menghadapi Bencana	Indeks Resiko Bencana	170					

LAPORAN PENYELENGGARAAN PEMERINTAHAN DAERAH
KABUPATEN PINRANG 2021

PERUBAHAN RPJMD				RPJPD			
No	Sasaran	Indikator Sasaran	Target Sasaran Tahun 2024	No	Sasaran	Indikator Sasaran	Target Sasaran Tahun 2025
12	Meningkatnya aplikasi teknologi terapan spesifik lokasi dalam pembangunan pertanian	Persentase Kelompok tani kelas Madya	5%	10	Berkembangnya agribisnis dan agroindustri sebagai basis kemandirian ekonomi daerah	Luas wilayah agribisnis dan agroindustri bertambah	
13	Tersedianya cadangan pangan secara berkelanjutan	Penguatan cadangan pangan	203,252%	11	Berkembangnya agribisnis dan agroindustri sebagai basis kemandirian ekonomi daerah	Produksi pangan daerah (padi sawah)	Surplus

Misi pada Perubahan RPJMD Kabupaten Pinrang 2019-2024 juga memiliki keselarasan dengan misi RPJMD Provinsi Sulawesi Selatan 2018-2023 sebagaimana terlihat pada Tabel berikut:

Tabel 1.19
Keselarasan Misi pada RPJMD Sulawesi Selatan 2018-2023 dengan Misi pada RPJMD Kabupaten Pinrang Tahun 2019-2024.

Misi RPJMD Sulawesi Selatan 2018-2023	RPJMD Kabupaten Pinrang Tahun 2019-2024
Misi-1: Mewujudkan Pemerintahan yang Berorientasi Melayani dan Inovatif	Misi-1: Memantapkan sistem birokrasi yang baik dan akuntabel serta berorientasi pelayanan prima dengan didukung oleh teknologi informasi dan komunikasi.
Misi-2: Mewujudkan Infrastruktur yang Berkualitas dan Aksesibel	Misi-5: Melanjutkan, mengembangkan, memperbaiki, memelihara dan mengatasi kesenjangan infrastruktur dan sarana/prasarana publik, terutama di wilayah pegunungan Pinrang Utara.
Misi-3: Mewujudkan Pusat-Pusat Pertumbuhan Ekonomi Baru yang Produktif	Misi-4: Pemberdayaan masyarakat dalam peningkatan kesejahteraan secara berkelanjutan
Misi-4: Mewujudkan Kualitas Manusia yang Kompetitif, Inklusif, dan Berkarakter	Misi-2: Meningkatkan kualitas hidup masyarakat melalui optimalisasi pelayanan pada bidang pendidikan dan kesehatan
	Misi-3: Memperkuat peran lembaga sosial-kemasyarakatan dalam pembangunan daerah secara umum dan pembentukan karakter masyarakat secara khusus
Misi-5: Meningkatkan Produktivitas dan Daya Saing Produk Sumber Daya Alam yang Berkelanjutan	Misi-4: Pemberdayaan masyarakat dalam peningkatan kesejahteraan secara berkelanjutan
	Misi-6: Meningkatkan kemampuan masyarakat bersama pemerintah dalam mengelola sumber daya alam dan lingkungan hidup untuk pelestarian ekosistem, pengurangan resiko bencana dan adaptasi perubahan iklim
	Misi-7: Membangun pusat pendidikan, pelatihan dan pengembangan pertanian terapan dalam mendukung Kabupaten Pinrang sebagai Poros Utama Pemenuhan Pangan Nasional serta Kawasan Pengembangan Ekonomi sejumlah Komoditas Unggulan

Tabel 1.20
Keterkaitan Sasaran dan Target Perubahan RPJMD dengan
Sasaran dan Target Perubahan RPJMD Sulawesi Selatan

PERUBAHAN RPJMD				PERUBAHAN RPJMD PROPINSI SULAWESI SELATAN			
No	Sasaran	Indikator Sasaran	Target Sasaran Tahun 2024	No	Sasaran	Indikator Sasaran	Target Sasaran Tahun 2023
1	Meningkatnya akuntabilitas kinerja birokrasi berbasis elektronik	Nilai SAKIP Kabupaten Pinrang	70	1	Meningkatnya akuntabilitas kinerja pemerintahan daerah	Nilai SAKIP Provinsi	81 - 90
2	Meningkatnya kualitas pelayanan publik	Indeks Kepuasan Masyarakat atas Pelayanan Publik	88,9	2	IBerkembangnya inovasi dalam penyelenggaraan pemerintahan dan pelayanan public	Indeks Pelayanan Publik	A (4,51 – 5,0)
3	Meningkatnya derajat pendidikan dan kesehatan masyarakat	Indeks Pendidikan	64	6	Meningkatnya Kualitas dan Pemerataan Pendidikan	Indeks Pendidikan	67,05
		Indeks Kesehatan	78,25	6	Meningkatnya Derajat Kesehatan Masyarakat	Indeks Kesehatan	77,86
4	Meningkatnya partisipasi lembaga sosial kemasyarakatan dalam pembangunan	Persentase Lembaga Sosial Kemasyarakatan Yang Aktif	85				
5	Berkembangnya karakter kehidupan masyarakat yang tertib dan harmonis	Angka Kriminalitas	500	9	Meningkatnya aktualisas nilai-nilai agama dan budaya dalam kehidupan masyarakat	Angka Kriminalitas	24.438
6	Pemberdayaan perempuan dalam pelaksanaan pembangunan	Indeks Pemberdayaan Gender (IDG)	79,61 (IDG)	8	Meningkatnya keberdayaan perempuan dalam pembangunan	Indeks Pemberdayaan Gender (IDG)	77.23
7	Meningkatnya produktivitas komoditas unggulan	Pertumbuhan Ekonomi	5,45	10	Meningkatnya hilirisasi ekonomi sektor unggulan daerah	Produktifitas Total Daerah	90.557.327
8	Meningkatnya lapangan kerja/usaha	Tingkat pengangguran terbuka	3,15	4	Meningkatnya penyerapan tenaga kerja sektor unggulan daerah	Tingkat pengangguran terbuka	5,69
9	Meningkatnya Kualitas dan Kuantitas Layanan Infrastruktur Wilayah	Indeks Layanan Infrastruktur	86,5	3	Meningkatnya aksesibilitas infrastruktur wilayah	Indeks Layanan Infrastruktur	83,4
		Indeks Layanan Infrastruktur wilayah Pinrang bagian utara (Kecamatan Batulappa, Duampanua dan Lembang)	58				

LAPORAN PENYELENGGARAAN PEMERINTAHAN DAERAH
KABUPATEN PINRANG 2021

PERUBAHAN RPJMD				PERUBAHAN RPJMD PROPINSI SULAWESI SELATAN			
No	Sasaran	Indikator Sasaran	Target Sasaran Tahun 2024	No	Sasaran	Indikator Sasaran	Target Sasaran Tahun 2023
10	Terpeliharanya kualitas lingkungan hidup serta kemampuan adaptasi dan mitigasi perubahan iklim	Persentase Luas Ruang Terbuka Hijau (RTH)	36,84	11	Terpeliharanya kualitas lingkungan hidup serta kemampuan adaptasi dan mitigasi perubahan iklim	Potensi Penurunan emisi GRK (Juta Ton CO2Eq)	1,347
11	Meningkatnya Ketangguhan Menghadapi Bencana	Indeks Resiko Bencana	170				
12	Meningkatnya aplikasi teknologi terapan spesifik lokasi dalam pembangunan pertanian	Persentase Kelompok tani kelas Madya	5%				
13	Tersedianya cadangan pangan secara berkelanjutan	Penguatan cadangan pangan	203,252%				

Tabel 1.21
Keselarasan Misi pada RPJMN 2020 - 2024 dengan Misi pada RPJMD Kabupaten Pinrang Tahun 2019-2024

No.	Misi RPJMN 2020-2024	Misi RPJMD Prov. Sulsel Tahun 2018-2023
1.	Peningkatan Kualitas Manusia Indonesia	Meningkatkan kualitas hidup masyarakat melalui optimalisasi pelayanan pada bidang pendidikan dan kesehatan
2.	Struktur Ekonomi yang Produktif, Mandiri dan Berdaya Saing	Pemberdayaan masyarakat dalam peningkatan kesejahteraan secara berkelanjutan
3.	Pembangunan yang Merata dan Berkeadilan	Melanjutkan, mengembangkan, memperbaiki, memelihara dan mengatasi kesenjangan infrastruktur dan sarana/prasarana publik, terutama di wilayah pegunungan Pinrang Utara.
4.	Mencapai Lingkungan Hidup yang Berkelanjutan	Meningkatkan kemampuan masyarakat bersama pemerintah dalam mengelola sumber daya alam dan lingkungan hidup untuk pelestarian ekosistem, pengurangan resiko bencana dan adaptasi perubahan iklim
5.	Penegakan Sistem Hukum yang Bebas Korupsi, Bermartabat, dan Terpercaya	Memantapkan sistem birokrasi yang baik dan akuntabel serta berorientasi pelayanan prima dengan didukung oleh teknologi informasi dan komunikasi.
6.	Penegakan Sistem Hukum yang Bebas Korupsi, Bermartabat, dan Terpercaya	
7.	Perlindungan bagi Segenap Bangsa dan Memberikan Rasa Aman pada Seluruh Warga	Memperkuat peran lembaga sosial-kemasyarakatan dalam pembangunan daerah secara umum dan pembentukan karakter masyarakat secara khusus
8.	Pengelolaan Pemerintahan yang Bersih, Efektif dan Terpercaya	Memantapkan sistem birokrasi yang baik dan akuntabel serta berorientasi pelayanan prima

No.	Misi RPJMN 2020-2024	Misi RPJMD Prov. Sulsel Tahun 2018-2023
9.	Sinergi Pemerintah Daerah dalam Kerangka Negara Kesatuan	dengan didukung oleh teknologi informasi dan komunikasi.

• Tujuan dan Sasaran

Tujuan adalah pernyataan tentang hal-hal yang perlu dilakukan untuk mencapai visi dan melaksanakan misi dengan menjawab isu-isu strategis pembangunan daerah. Rumusan tujuan diturunkan secara operasional dari masing-masing misi pembangunan daerah dengan memperhatikan pokok-pokok visi.

Sasaran adalah hasil yang diharapkan dari suatu tujuan yang diformulasikan secara terukur, spesifik, mudah dicapai, dan rasional untuk jangka waktu lima tahun kedepan. Suatu sasaran dirumuskan untuk mencapai atau menjelaskan tujuan, dimana untuk mencapai suatu tujuan dapat melalui beberapa sasaran dan memperhatikan relevansinya dengan isu-isu strategis daerah.

c. PROGRAM PEMBANGUNAN DAERAH BERDASARKAN DOKUMEN PERENCANAAN JANGKA MENENGAH

• Program Pembangunan Daerah

Arah kebijakan Pembangunan memberikan arah perumusan rencana program prioritas pembangunan yang disertai kerangka pengeluaran jangka menengah daerah dan menjadi pedoman bagi SKPD dalam menyusun program dan kegiatan pada Rencana Strategis (Renstra) SKPD.

Program-program strategis yang ditampilkan pada bagian ini merupakan program-program yang secara langsung mendukung pencapaian visi, misi pembangunan daerah. Berdasarkan strategi dan arah kebijakan yang telah ditetapkan, maka Program Pembangunan Jangka Menengah 2019-2024 Kabupaten Pinrang ditampilkan pada Tabel berikut:

Tabel. 1.22
Tujuan dan Sasaran RPJMD Kabupaten Pinrang 2019-2024

No	Misi/Tujuan/sasaran/Progr am Pembangunan Daerah	Indikator Kinerja / Impact/ Outcome	Kondisi Awal (2020)	Target Capaian Kinerja Program dan Kerangka Pendanaan				
				2021	2022	2023	2024	Kondisi Kinerja pada akhir periode RPJMD
				Capaian	Capaian	Capaian	Capaian	Capaian
	Misi 1 : Memantapkan sistem birokrasi yang baik dan akuntabel, berorientasi pelayanan prima, yang didukung dengan teknologi informasi dan komunikasi							
	Tujuan 1 : Mewujudkan pemerintahan berbasis elektronik dalam mendukung sistem birokrasi yang baik dan pelayanan publik yang memuaskan	Indeks Reformasi Birokrasi (Nilai)	52,67	55	60	65	70	70
	Sasaran 1 : Meningkatnya akuntabilitas kinerja birokrasi berbasis elektronik	Nilai SAKIP Kabupaten Pinrang	62,86	63,35	65	67	70	70
	Sasaran 2 : Meningkatnya kualitas pelayanan publik	Indeks Kepuasan Masyarakat atas Pelayanan Publik	85,99	86,25	87,35	88,2	88,9	88,9
	Misi 2 : Meningkatkan kualitas hidup masyarakat melalui optimalisasi pelayanan dibidang Pendidikan dan Kesehatan							
	Tujuan 2 : Mewujudkan Kualitas Manusia yang Berdaya Saing	Indeks Pembangunan Manusia	71,26	71,35	71,5	72	72,25	72,25
	Sasaran 3 : Meningkatnya derajat pendidikan dan kesehatan masyarakat	Indeks Pendidikan	62,95	63,15	63,4	63,65	64	64
		Indeks Kesehatan	76,32	76,88	77,35	77,85	78,25	78,25
	Misi 3 : Memperkuat peran lembaga sosial-kemasyarakatan dalam pembangun-an daerah secara umum dan pem-bentukan karakter masyarakat secara khusus							

LAPORAN PENYELENGGARAAN PEMERINTAHAN DAERAH
KABUPATEN PINRANG 2021

No	Misi/Tujuan/sasaran/Program Pembangunan Daerah	Indikator Kinerja / Impact/ Outcome	Kondisi Awal (2020)	Target Capaian Kinerja Program dan Kerangka Pendanaan				
				2021	2022	2023	2024	Kondisi Kinerja pada akhir periode RPJMD
				Capaian	Capaian	Capaian	Capaian	Capaian
	Tujuan 3 : Meningkatkan kapasitas lembaga sosial kemasyarakatan dalam berperan pada pembangunan dan pembentukan karakter masyarakat	Indeks Partisipasi Masyarakat Dalam Pembangunan	-	40	42,50	45	50	50
	Sasaran 4 : Meningkatnya partisipasi lembaga sosial kemasyarakatan dalam pembangunan	Persentase Lembaga Sosial Kemasyarakatan Yang Aktif	73	77	80	82	85	85
	Sasaran 5 : Berkembangnya karakter kehidupan masyarakat yang tertib dan harmonis	Persentase Angka Kriminalitas Yang Tertangani	85,90	88	90	92	95	95
	Sasaran 6 : Pemberdayaan perempuan dalam pelaksanaan pembangunan	Indeks Pemberdayaan Gender (IDG)	68,11 (IDG)	69,81 (IDG)	71,21 (IDG)	75,61 (IDG)	79,61 (IDG)	79,61 (IDG)
	Misi 4 : Pemberdayaan masyarakat dalam peningkatan kesejahteraan secara berkelanjutan							
	Tujuan 4 : Meningkatkan taraf kehidupan ekonomi masyarakat secara merata	Persentase penduduk di bawah garis kemiskinan	8,86	8,56	8,46	8,36	8,16	8,16
		Gini Ratio	0,375	0,345	0,33	0,325	0,32	0,32
	Sasaran 7 : Meningkatnya produktivitas komoditas unggulan	Pertumbuhan Ekonomi	0,44	4,5	5	5,2	5,45	5,45
	Sasaran 8 : Meningkatnya lapangan kerja/usaha	Tingkat pengangguran terbuka	4,19	3,85	3,45	3,23	3,15	3,15
	Misi 5 : Melanjutkan, mengembangkan, memperbaiki, memelihara dan mengatasi kesenjangan infrastruktur dan sarana/prasarana publik, terutama di wilayah pegunungan Pinrang Utara							

LAPORAN PENYELENGGARAAN PEMERINTAHAN DAERAH
KABUPATEN PINRANG 2021

No	Misi/Tujuan/sasaran/Program Pembangunan Daerah	Indikator Kinerja / Impact/ Outcome	Kondisi Awal (2020)	Target Capaian Kinerja Program dan Kerangka Pendanaan				
				2021	2022	2023	2024	Kondisi Kinerja pada akhir periode RPJMD
				Capaian	Capaian	Capaian	Capaian	Capaian
	Tujuan 5 : Mengurangi kesenjangan antar wilayah dalam ketersediaan infrastruktur dan sarana/prasarana publik	Indeks Perkembangan Wilayah	78	80	82	85	88	88
	Sasaran 9 : Meningkatnya Kualitas dan Kuantitas Layanan Infrastruktur Wilayah	Indeks Layanan Infrastruktur	75,8	78,6	82,5	84,5	86,5	86,5
		Indeks Layanan Infrastruktur wilayah Pinrang bagian utara (Kecamatan Batulappa, Duampanua dan Lembang)	31,6	40	50	53	58	58
	Misi 6 : Meningkatkan kemampuan masyarakat bersama pemerintah mengelola sumber daya alam dan lingkungan hidup dalam rangka pelestarian ekosistem, pengurangan resiko bencana dan adaptasi perubahan iklim							
	Tujuan 6 : Meningkatkan Kualitas Lingkungan Hidup Secara Berkelanjutan	Indeks Kualitas Lingkungan Hidup (IKLH)	68,74	69,25	69,75	70,2	70,5	70,5
	Sasaran 10 : Terpeliharanya kualitas lingkungan hidup serta kemampuan adaptasi dan mitigasi perubahan iklim	Persentase Luas Ruang Terbuka Hijau (RTH)	36,84	36,84	36,84	36,84	36,84	36,84
	Sasaran 11 : Meningkatnya Ketangguhan Menghadapi Bencana	Indeks Resiko Bencana	205	190	185	175	170	170
	Misi 7 : Membangun Pusat Pendidikan, Pelatihan dan Pengembangan Pertanian Terapan dalam Upaya Mendukung Kabupaten Pinrang sebagai Poros Utama Pemenuhan Pangan Nasional serta Kawasan Pengembangan Ekonomi sejumlah Komoditas Unggulan							

LAPORAN PENYELENGGARAAN PEMERINTAHAN DAERAH
KABUPATEN PINRANG 2021

No	Misi/Tujuan/sasaran/Program Pembangunan Daerah	Indikator Kinerja / Impact/ Outcome	Kondisi Awal (2020)	Target Capaian Kinerja Program dan Kerangka Pendanaan					
				2021	2022	2023	2024	Kondisi Kinerja pada akhir periode RPJMD	
				Capaian	Capaian	Capaian	Capaian	Capaian	
	Tujuan 7 : Meningkatkan Produktifitas tanaman pangan	Produktivitas tanaman pangan utama (padi) per hektar)	5,9 ton/ha	6,1 ton/ha	6,15 ton/ha	6,17ton/ha	6,20 ton/ha	6,20ton/ha	
	Sasaran 12 : Meningkatnya aplikasi teknologi terapan spesifik lokasi dalam pembangunan pertanian	Persentase Kelompok tani kelas Madya	3,73%	4,43%	5%	6%	7%	7%	
	Sasaran 13 : Tersedianya cadangan pangan secara berkelanjutan	Penguatan cadangan pangan	173,062%	183,062%	190,062%	198,562%	203,252%	203,252%	

LAPORAN PENYELENGGARAAN PEMERINTAHAN DAERAH
KABUPATEN PINRANG 2021

d. KEGIATAN PEMBANGUNAN DAERAH BERDASARKAN DOKUMEN PERENCANAAN TAHUNAN

Tabel 1.24

Perubahan Program dan Perangkat Daerah Kabupaten Pinrang Tahun 2021

Kode					Urusan/ Bidang Urusan/ Program/ Kegiatan/ Sub Kegiatan	Indikator Kinerja			Rencana Tahun 2021												Catatan Penting	Prakiraan Maju Rencana Tahun 2022		
						Capaian Program	Keluaran Sub Kegiatan	Hasil Kegiatan	Lokasi Output Kegiatan	Target Capaian Kinerja						Pagu Indikatif (Rp.)		SumberDana	Target Capaian Kinerja			KebutuhanDana/ Pagu Indikatif(Rp.)		
										Program		Keluaran Sub Kegiatan		Hasil Kegiatan					Tolok Ukur	Target				
										Sebelum	Sesudah	Sebelum	Sesudah	Sebelum	Sesudah	Sebelum	Sesudah							
1						URUSAN PEMERINTAHAN WAJIB YANG BERKAITAN DENGAN PELAYANAN DASAR																		
1	01					URUSAN PEMERINTAHAN BIDANG PENDIDIKAN												395,961,086,131	386,489,349,857			375,989,535,469		
1	01	01				PROGRAM PENUNJANG URUSAN PEMERINTAHAN DAERAH KABUPATEN/KOTA												316,367,388,551	304,476,857,293			313,267,695,969		
1	01	01	2.01			Perencanaan, Penganggaran, dan Evaluasi Kinerja Perangkat Daerah												423,098,400	565,398,400			559,000,000		
1	01	01	2.01	01	Penyusunan Dokumen Perencanaan Perangkat Daerah	Persentase ketercapaian pelayanan penunjang urusan Pemerintahan Daerah	Jumlah Dokumen Renja & Renstra yang tersedia	Persentase laporan dan dokumen perencanaan yang berkualitasdan tepat waktu	Kab. Pinrang,Semua Kecamatan, Semua Kelurahan	100 %	100 %	2 Dokumen	2 Dokumen	100 %	100 %	57,644,000	57,644,000	Dana Transfer Umum-Dana Alokasi Umum		Persentase ketercapaian pelayanan penunjang urusan Pemerintahan Daerah	100 %	60,000,000		
1	01	01	2.01	02	Koordinasi dan Penyusunan Dokumen RKA-SKPD	Persentase ketercapaian pelayanan penunjang urusan Pemerintahan Daerah	Jumlah Dokumen RKA yang tersedia	Persentase laporan dan dokumen perencanaan yang berkualitasdan tepat waktu	Kab. Pinrang,Semua Kecamatan, Semua Kelurahan	100 %	100 %	1 Dokumen	1 Dokumen	100 %	100 %	23,374,000	23,374,000	Dana Transfer Umum-Dana Alokasi Umum		Persentase ketercapaian pelayanan penunjang urusan Pemerintahan Daerah	100 %	35,000,000		
1	01	01	2.01	03	Koordinasi dan Penyusunan Dokumen Perubahan RKA-SKPD	Persentase ketercapaian pelayanan penunjang urusan Pemerintahan Daerah	Jumlah Dokumen Perubahan RKA yang tersedia	Persentase laporan dan dokumen perencanaan yang berkualitasdan tepat waktu	Kab. Pinrang,Semua Kecamatan, Semua Kelurahan	100 %	100 %	1 Dokumen	1 Dokumen	100 %	100 %	10,947,000	10,947,000	Dana Transfer Umum-Dana Alokasi Umum		Persentase ketercapaian pelayanan penunjang urusan Pemerintahan Daerah	100 %	30,000,000		
1	01	01	2.01	04	Koordinasi dan PenyusunanDPA-SKPD	Persentase ketercapaian pelayanan penunjang urusan Pemerintahan Daerah	Jumlah Dokumen DPA yang tersedia	Persentase laporan dan dokumen perencanaan yang berkualitasdan tepat waktu	Kab. Pinrang,Semua Kecamatan, Semua Kelurahan	100 %	100 %	1 Dokumen	1 Dokumen	100 %	100 %	6,360,000	6,360,000	Dana Transfer Umum-Dana Alokasi Umum		Persentase ketercapaian pelayanan penunjang urusan Pemerintahan Daerah	100 %	40,000,000		
1	01	01	2.01	05	Koordinasi dan Penyusunan pelayanan Perubahan DPA-SKPD	Persentase ketercapaian pelayanan penunjang urusan Pemerintahan Daerah	Jumlah Dokumen Perubahan DPA yang tersedia	Persentase laporan dan dokumen perencanaan yang berkualitasdan tepat waktu	Kab. Pinrang,Semua Kecamatan, Semua Kelurahan	100 %	100 %	1 Dokumen	1 Dokumen	100 %	100 %	12,037,400	12,037,400	Dana Transfer Umum-Dana Alokasi Umum		Persentase ketercapaian pelayanan penunjang urusan Pemerintahan Daerah	100 %	35,000,000		
1	01	01	2.01	06	Koordinasi dan Penyusunan Laporan Capaian Kinerja dan Ikhtisar Realisasi Kinerja SKPD	Persentase ketercapaian pelayanan penunjang urusan Pemerintahan	Jumlah Dokumen LKJIP, LPPD, SPIP, Perjanjian Kinerja dan SPM yang tersedia	Persentase laporan dan dokumen perencanaan yang berkualitasdan tepat waktu	Kab. Pinrang,Semua Kecamatan, Semua Kelurahan	100 %	100 %	5 Dokumen	5 Dokumen	100 %	100 %	102,340,000	102,340,000	Dana Transfer Umum-Dana Alokasi Umum		Persentase ketercapaian pelayanan penunjang urusan Pemerintahan Daerah	100 %	150,000,000		

LAPORAN PENYELENGGARAAN PEMERINTAHAN DAERAH
KABUPATEN PINRANG 2021

Kode					Urusan/ Bidang Urusan/ Program/ Kegiatan/ Sub Kegiatan	Indikator Kinerja			Rencana Tahun 2021												Catatan Penting	Prakiraan Maju Rencana Tahun 2022		
						Capaian Program	Keluaran Sub Kegiatan	Hasil Kegiatan	Lokasi Output Kegiatan	Target Capaian Kinerja						Pagu Indikatif (Rp.)		SumberDana	Target Capaian Kinerja			KebutuhanDana/ Pagu Indikatif(Rp.)		
										Program		Keluaran Sub Kegiatan		Hasil Kegiatan					Tolok Ukur	Target				
										Sebelum	Sesudah	Sebelum	Sesudah	Sebelum	Sesudah	Sebelum	Sesudah							
						Daerah																		
1	01	01	2.01	07	Evaluasi Kinerja PerangkatDaerah	Persentase ketercapaian pelayanan penunjang urusan Pemerintahan Daerah	Jumlah Dokumen Evaluasi Renja, Evaluasi Renstra, DAPODIK yang tersedia	Persentase laporan dan dokumen perencanaan yang berkualitasdan tepat waktu	Kab. Pinrang,Semua Kecamatan, Semua Kelurahan	100 %	100 %	3 Dokumen	3 Dokumen	100 %	100 %	210,396,000	352,696,000	Dana Transfer Umum-Dana Alokasi Umum		Persentase ketercapaian pelayanan penunjang urusan Pemerintahan Daerah	100 %	209,000,000		
1	01	01	2.02		Administrasi Keuangan Perangkat Daerah											313,347,022,911	299,753,015,572				9	309,941,750,969		
1	01	01	2.02	01	PenyediaanGaji dan Tunjangan ASN	Persentase ketercapaian pelayanan penunjang urusan Pemerintahan Daerah	Jumlah Gaji dan Tunjangan yang terbayarkan tepat waktu	Persentase Ketercapaian Pelayanan Administrasi Keuangan	Kab. Pinrang,Semua Kecamatan, Semua Kelurahan	100 %	100 %	12 Bulan	12 Bulan	100 Persen	100 Persen	312,289,281,911	298,654,739,572	Dana Transfer Umum-Dana Alokasi Umum		Persentase ketercapaian pelayanan penunjang urusan Pemerintahan Daerah	100 %	308,700,750,969		
1	01	01	2.02	02	Penyediaan Administrasi PelaksanaanTugas ASN	Persentase ketercapaian pelayanan penunjang urusan Pemerintahan Daerah	Jumlah jenis administrasi perkantoran yang tersedia sesuai analisa kebutuhan	Persentase Ketercapaian Pelayanan Administrasi Keuangan	Kab. Pinrang,Semua Kecamatan, Semua Kelurahan	100 %	100 %	3 item	3 item	100 Persen	100 Persen	233,778,000	244,713,000	Dana Transfer Umum-Dana Alokasi Umum		Persentase ketercapaian pelayanan penunjang urusan Pemerintahan Daerah	100 %	400,000,000		
1	01	01	2.02	03	Pelaksanaan Penatausahaa n dan Pengujian/Verifikasi Keuangan SKPD	Persentase ketercapaian pelayanan penunjang urusan Pemerintahan Daerah	Jumlah Penatausahaan dan Pengujian/Verifikas Keuangan SKPD yang terbayarkan	Persentase Ketercapaian i Pelayanan Administrasi Keuangan	Kab. Pinrang,Semua Kecamatan, Semua Kelurahan	100 %	100 %	62 Orang	62 Orang	100 Persen	100 Persen	785,200,000	814,800,000	Dana Transfer Umum-Dana Alokasi Umum		Persentase ketercapaian pelayanan penunjang urusan Pemerintahan Daerah	100 %	786,000,000		
1	01	01	2.02	05	Koordinasi dan PenyusunanLaporan Keuangan Akhir Tahun SKPD	Persentase ketercapaian pelayanan penunjang urusan Pemerintahan Daerah	Tersedianya Laporan AkhirTahun	Persentase Ketercapaian Pelayanan Administrasi Keuangan	Kab. Pinrang,Semua Kecamatan, Semua Kelurahan	100 %	100 %	1 Laporan	1 Laporan	100 Persen	100 Persen	18,454,000	18,454,000	Dana Transfer Umum-Dana Alokasi Umum		Persentase ketercapaian pelayanan penunjang urusan Pemerintahan Daerah	100 %	30,000,000		
1	01	01	2.02	07	Koordinasi dan Penyusunan Laporan Keuangan Bulanan/Triwu lanan/Semest eran SKPD	Persentase ketercapaian pelayanan penunjang urusan Pemerintahan Daerah	Tersedianya Laporan Keuangan Triwulan SKPD	Persentase Ketercapaian Pelayanan Administrasi Keuangan	Kab. Pinrang,Semua Kecamatan, Semua Kelurahan	100 %	100 %	4 Laporan	4 Laporan	100 Persen	100 Persen	20,309,000	20,309,000	Dana Transfer Umum-Dana Alokasi Umum		Persentase ketercapaian pelayanan penunjang urusan Pemerintahan Daerah	100 %	25,000,000		
1	01	01	2.03		Administrasi Barang Milik Daerah pada Perangkat Daerah											61,211,500	249,903,500					50,000,000		

LAPORAN PENYELENGGARAAN PEMERINTAHAN DAERAH
KABUPATEN PINRANG 2021

Kode					Urusan/ Bidang Urusan/ Program/ Kegiatan/ Sub Kegiatan	Indikator Kinerja			Rencana Tahun 2021												Catatan Penting	Prakiraan Maju Rencana Tahun 2022		
						Capaian Program	Keluaran Sub Kegiatan	Hasil Kegiatan	Lokasi Output Kegiatan	Target Capaian Kinerja						Pagu Indikatif (Rp.)		SumberDana	Target Capaian Kinerja			KebutuhanDana/ Pagu Indikatif(Rp.)		
										Program		Keluaran Sub Kegiatan		Hasil Kegiatan					Target Capaian Kinerja					
										Sebelum	Sesudah	Sebelum	Sesudah	Sebelum	Sesudah	Sebelum	Sesudah		Sebelum	Sesudah				Tolok Ukur
1	0	0	2.0	0	Rekonsiliasi dan Penyusunan Laporan Barang Milik Daerah pada SKPD	Persentase ketercapaian pelayanan penunjang urusan Pemerintahan Daerah	Jumlah Dokumen Laporan Barang Milik Daerah pada SKPD yang tersusun tepat waktu	Persentase pemenuhan jenis/dokumen laporan Barang Milik Daerah yang tepat waktu	Kab. Pinrang,Semua Kecamatan, Semua Kelurahan	100 %	100 %	1 Dokumen	1 Dokumen	100 Persen	100 Persen	61,211,500	249,903,500	Dana Transfer Umum-Dana Alokasi Umum		Persentase ketercapaian pelayanan penunjang urusan Pemerintahan Daerah	100 %	50,000,000		
1	0	0	2.0		Administrasi Kepegawaian Perangkat Daerah	399,926,500	513,073,500		285,000,000															
1	0	0	2.0	0	Pengadaan Pakaian DinasBeserta Atribut Kelengkapannya	Persentase ketercapaian pelayanan penunjang urusan Pemerintahan Daerah	Tersedianya pakaian olahragaaaparatur	Persentase sumber daya aparatur yangmencapai nilaiSKP baik	Kab. Pinrang,Semua Kecamatan, Semua Kelurahan	100 %	100 %	150 Pasang	150 Pasang	100 Persen	100 Persen	52,500,000	52,500,000	Dana Transfer Umum-Dana Alokasi Umum		Persentase ketercapaian pelayanan penunjang urusan Pemerintahan Daerah	100 %	45,000,000		
1	0	0	2.0	0	Pendataan dan Pengolahan Administrasi Kepegawaian	Persentase ketercapaian pelayanan penunjang urusan Pemerintahan Daerah	Tersedianya administrasi kenaikan gajiberkala	Persentase sumber daya aparatur yangmencapai nilaiSKP baik	Kab. Pinrang,Semua Kecamatan, Semua Kelurahan	100 %	100 %	12 Bulan	12 Bulan	100 Persen	100 Persen	31,415,000	36,415,000	Dana Transfer Umum-Dana Alokasi Umum		Persentase ketercapaian pelayanan penunjang urusan Pemerintahan Daerah	100 %	45,000,000		
1	0	0	2.0	0	Monitoring, Evaluasi, danPenilaian Kinerja Pegawai	Persentase ketercapaian pelayanan penunjang urusan Pemerintahan Daerah	Terlaksananya penilaian DUPAK pegawai	Persentase sumber daya aparatur yangmencapai nilaiSKP baik	Kab. Pinrang,Semua Kecamatan, Semua Kelurahan	100 %	100 %	12 Bulan	12 Bulan	100 Persen	100 Persen	205,431,500	216,238,500	Dana Transfer Umum-Dana Alokasi Umum		Persentase ketercapaian pelayanan penunjang urusan Pemerintahan Daerah	100 %	45,000,000		
1	0	0	2.0	1	Bimbingan Teknis ImplementasiPeraturan Perundang- Undangan	Persentase ketercapaian pelayanan penunjang urusan Pemerintahan Daerah	Jumlah aparatur yang mengikuti Bimbingan Teknis	Persentase sumber daya aparatur yangmencapai nilaiSKP baik	Kab. Pinrang,Semua Kecamatan, Semua Kelurahan	100 %	100 %	16 Orang	16 Orang	100 Persen	100 Persen	110,580,000	207,920,000	Dana Transfer Umum-Dana Alokasi Umum		Persentase ketercapaian pelayanan penunjang urusan Pemerintahan Daerah	100 %	150,000,000		
1	0	0	2.0		Administrasi Umum Perangkat Daerah	614,312,000	600,652,089		662,350,000															
1	0	0	2.0	0	Penyediaan Komponen Instalasi Listrik/Penera ngan Bangunan Kantor	Persentase ketercapaian pelayanan penunjang urusan Pemerintahan Daerah	Tersedianya AlatListrik kantor	Prosentase Pemenuhan Layanan kepegawaian	Kab. Pinrang,Watang Sawito, Semua Kelurahan	100 %	100 %	1 Set	1 Set	100 Persen	100 Persen	19,925,000	22,850,000	PENDAPAT ASLI DAERA (PAD)	ANH	Persentase ketercapaian pelayanan penunjang urusan Pemerintahan Daerah	100 %	20,000,000		

LAPORAN PENYELENGGARAAN PEMERINTAHAN DAERAH
KABUPATEN PINRANG 2021

Kode					Urusan/ Bidang Urusan/ Program/ Kegiatan/ Sub Kegiatan	Indikator Kinerja			Rencana Tahun 2021										Catatan Penting	Prakiraan Maju Rencana Tahun 2022		
						Capaian Program	Keluaran Sub Kegiatan	Hasil Kegiatan	Lokasi Output Kegiatan	Target Capaian Kinerja						Pagu Indikatif (Rp.)		Sumber Dana		Target Capaian Kinerja		Kebutuhan Dana/ Pagu Indikatif (Rp.)
										Program		Keluaran Sub Kegiatan		Hasil Kegiatan								
										Sebelum	Sesudah	Sebelum	Sesudah	Sebelum	Sesudah	Sebelum	Sesudah					
1	0	0	2.0	0	Penyediaan Peralatan danPerlengkapan Kantor	Persentase ketercapaian pelayanan penunjang urusan Pemerintahan Daerah	Tersedianya Peralatan Jaringan Komputer	Prosentase Pemenuhan Layanan kepegawaian	Kab. Pinrang,Semua Kecamatan, Semua Kelurahan	100 %	100 %	3 Buah	3 Buah	100 Persen	100 Persen	3,100,000	13,800,000	PENDAPAT ASN DAERA(PAD)		Persentase ketercapaian pelayanan penunjang urusan Pemerintahan Daerah	100 %	20,000,000
1	0	0	2.0	0	Penyediaan Barang Cetakan dan Penggandaan	Persentase ketercapaian pelayanan penunjang urusan Pemeintahan Daerah	Tersedianya barang cetakandan penggandaan	Prosentase Pemenuhan Layanan kepegawaian	Kab. Pinrang,Semua Kecamatan, Semua Kelurahan	100 %	100 %	12 Bulan	12 Bulan	100 Persen	100 Persen	81,740,000	88,282,089	Dana Transfer Umum-Dana Alokasi Umum		Persentase ketercapaian pelayanan penunjang urusan Pemerintahan Daerah	100 %	100,000,000
1	0	0	2.0	0	Penyediaan Bahan Bacaandan Peraturan Perundang-undangan	Persentase ketercapaian pelayanan penunjang urusan Pemerintahan Daerah	Jumlah bahan bacaan dan peraturan perundangundang yang tersedia sesu analisa kebutuhan	Prosentase Pemenuhan Layanan kepegawaian	Kab. Pinrang,Semua Kecamatan, Semua Kelurahan	100 %	100 %	48 media	48 media	100 Persen	100 Persen	155,700,000	150,720,000	Dana Transfer Umum-Dana Alokasi Umum		Persentase ketercapaian pelayanan penunjang urusan Pemerintahan Daerah	100 %	122,350,000
1	0	0	2.0	0	Penyelenggara an Rapat Koordinasi dan KonsultasiSKPD	Persentase ketercapaian pelayanan penunjang urusan Pemeintahan Daerah	Jumlah rapat koordinasi dankonsultasi	Prosentase Pemenuhan Layanan kepegawaian	Kab. Pinrang,Semua Kecamatan, Semua Kelurahan	100 %	100 %	50 Kali	50 Kali	100 Persen	100 Persen	353,847,000	325,000,000	Dana Transfer Umum-Dana Alokasi Umum		Persentase ketercapaian pelayanan penunjang urusan Pemerintahan Daerah	100 %	400,000,000
1	0	0	2.0		Pengadaan Barang Milik Daerah Penunjang Urusan Pemerintah Daerah										640,014,000	1,709,264,000			445,715,000			
1	0	0	2.0	0	PengadaanMebel	Persentase ketercapaian pelayanan penunjang urusan Pemerintahan Daerah	Jumlah pengadaan meubeleur sesuai analisa kebutuhan	Persentase kebutuhan sarana dan prasarana aparatur yang terpenuhi	Kab. Pinrang,Semua Kecamatan, Semua Kelurahan	100 %	100 %	50 Buah	50 Buah	100 Persen	100 Persen	130,500,000	130,500,000	Dana Transfer Umum - Dana Bagi Hasil		Persentase ketercapaian pelayanan penunjang urusan Pemerintahan Daerah	100 %	35,000,000
1	0	0	2.0	0	Pengadaan Peralatan danMesin Lainnya	Persentase ketercapaian pelayanan penunjang urusan Pemerintahan Daerah	Jumlah peralatan dan mesin yang tersedia	Persentase kebutuhan sarana dan prasarana aparatur yang terpenuhi	Kab. Pinrang,Semua Kecamatan, Semua Kelurahan	100 %	100 %	43 Unit	43 Unit	100 Persen	100 Persen	509,514,000	1,578,764,000	Dana Transfer Umum-Dana Alokasi Umum Dana Insentif Daerah		Persentase ketercapaian pelayanan penunjang urusan Pemerintahan Daerah	100 %	410,715,000
1	0	0	2.0		Penyediaan Jasa Penunjang Urusan Pemerintahan Daerah										397,937,000	422,287,000			413,880,000			

LAPORAN PENYELENGGARAAN PEMERINTAHAN DAERAH
KABUPATEN PINRANG 2021

1	1	8																																																																																																																																																																																																																																																																																																																																																																																																																																																																																																																																																																																																																																																																																																																																																																																																																																																																																																																																																																																																																																																																																																																																																																																																																																																																																																																																																																																																																								</
---	---	---	--	--	--	--	--	--	--	--	--	--	--	--	--	--	--	--	--	--	--	--	--	--	--	--	--	--	--	--	--	--	--	--	--	--	--	--	--	--	--	--	--	--	--	--	--	--	--	--	--	--	--	--	--	--	--	--	--	--	--	--	--	--	--	--	--	--	--	--	--	--	--	--	--	--	--	--	--	--	--	--	--	--	--	--	--	--	--	--	--	--	--	--	--	--	--	--	--	--	--	--	--	--	--	--	--	--	--	--	--	--	--	--	--	--	--	--	--	--	--	--	--	--	--	--	--	--	--	--	--	--	--	--	--	--	--	--	--	--	--	--	--	--	--	--	--	--	--	--	--	--	--	--	--	--	--	--	--	--	--	--	--	--	--	--	--	--	--	--	--	--	--	--	--	--	--	--	--	--	--	--	--	--	--	--	--	--	--	--	--	--	--	--	--	--	--	--	--	--	--	--	--	--	--	--	--	--	--	--	--	--	--	--	--	--	--	--	--	--	--	--	--	--	--	--	--	--	--	--	--	--	--	--	--	--	--	--	--	--	--	--	--	--	--	--	--	--	--	--	--	--	--	--	--	--	--	--	--	--	--	--	--	--	--	--	--	--	--	--	--	--	--	--	--	--	--	--	--	--	--	--	--	--	--	--	--	--	--	--	--	--	--	--	--	--	--	--	--	--	--	--	--	--	--	--	--	--	--	--	--	--	--	--	--	--	--	--	--	--	--	--	--	--	--	--	--	--	--	--	--	--	--	--	--	--	--	--	--	--	--	--	--	--	--	--	--	--	--	--	--	--	--	--	--	--	--	--	--	--	--	--	--	--	--	--	--	--	--	--	--	--	--	--	--	--	--	--	--	--	--	--	--	--	--	--	--	--	--	--	--	--	--	--	--	--	--	--	--	--	--	--	--	--	--	--	--	--	--	--	--	--	--	--	--	--	--	--	--	--	--	--	--	--	--	--	--	--	--	--	--	--	--	--	--	--	--	--	--	--	--	--	--	--	--	--	--	--	--	--	--	--	--	--	--	--	--	--	--	--	--	--	--	--	--	--	--	--	--	--	--	--	--	--	--	--	--	--	--	--	--	--	--	--	--	--	--	--	--	--	--	--	--	--	--	--	--	--	--	--	--	--	--	--	--	--	--	--	--	--	--	--	--	--	--	--	--	--	--	--	--	--	--	--	--	--	--	--	--	--	--	--	--	--	--	--	--	--	--	--	--	--	--	--	--	--	--	--	--	--	--	--	--	--	--	--	--	--	--	--	--	--	--	--	--	--	--	--	--	--	--	--	--	--	--	--	--	--	--	--	--	--	--	--	--	--	--	--	--	--	--	--	--	--	--	--	--	--	--	--	--	--	--	--	--	--	--	--	--	--	--	--	--	--	--	--	--	--	--	--	--	--	--	--	--	--	--	--	--	--	--	--	--	--	--	--	--	--	--	--	--	--	--	--	--	--	--	--	--	--	--	--	--	--	--	--	--	--	--	--	--	--	--	--	--	--	--	--	--	--	--	--	--	--	--	--	--	--	--	--	--	--	--	--	--	--	--	--	--	--	--	--	--	--	--	--	--	--	--	--	--	--	--	--	--	--	--	--	--	--	--	--	--	--	--	--	--	--	--	--	--	--	--	--	--	--	--	--	--	--	--	--	--	--	--	--	--	--	--	--	--	--	--	--	--	--	--	--	--	--	--	--	--	--	--	--	--	--	--	--	--	--	--	--	--	--	--	--	--	--	--	--	--	--	--	--	--	--	--	--	--	--	--	--	--	--	--	--	--	--	--	--	--	--	--	--	--	--	--	--	--	--	--	--	--	--	--	--	--	--	--	--	--	--	--	--	--	--	--	--	--	--	--	--	--	--	--	--	--	--	--	--	--	--	--	--	--	--	--	--	--	--	--	--	--	--	--	--	--	--	--	--	--	--	--	--	--	--	--	--	--	--	--	--	--	--	--	--	--	--	--	--	--	--	--	--	--	--	--	--	--	--	--	--	--	--	--	--	--	--	--	--	--	--	--	--	--	--	--	--	--	--	--	--	--	--	--	--	--	--	--	--	--	--	--	--	--	--	--	--	--	--	--	--	--	--	--	--	--	--	--	--	--	--	--	--	--	--	--	--	--	--	--	--	--	--	--	--	--	--	--	--	--	--	--	--	--	--	--	--	--	--	--	--	--	--	--	--	--	--	--	--	--	--	--	--	--	--	--	--	--	--	--	--	--	--	--	--	--	--	--	--	--	--	--	--	--	--	--	--	--	--	--	--	--	--	--	--	--	--	--	--	--	--	--	--	--	--	--	--	--	--	--	--	--	--	--	--	--	--	--	--	--	--	--	--	--	--	--	--	--	--	--	--	--	--	--	--	--	--	--	--	--	--	--	--	--	--	--	--	--	--	--	--	--	--	--	--	--	--	--	--	--	--	--	--	--	--	--	--	--	--	--	--	--	--	--	--	--	--	--	--	--	--	--	--	--	--	--	--	--	--	--	--	--	--	--	--	--	--	--	--	--	--	--	--	--	--	--	--	--	--	--	--	--	--	--	--	--	--	--	--	--	--	--	--	--	--	--	--	--	--	--	--	--	--	--	--	--	--	--	--	--	--	--	--	--	--	--	--	--	--	--	--	--	--	--	--	--	--	--	--	--	--	--	--	--	--	--	--	--	--	--	--	--	--	--	--	--	--	--	--	--	--	--	--	--	--	--	--	--	--	--	--	--	--	--	--	--	--	--	--	--	--	--	--	--	--	--	--	--	--	--	--	--	--	--	--	--	--	--	--	--	--	--	--	--	--	--	--	--	--	--	--	--	--	--	--	--	--	--	--	--	--	--	--	--	--	--	--	--	--	--	--	--	--	--	--	--	--	--	--	--	--	--	--	--	--	--	--	--	--	--	--	--	--	--	--	--	--	--	--	--	--	--	--	--	--	--	--	--	--	--	--	--	--	--	--	--	--	--	--	--	--	--	--	--	--	--	--	--	--	--	--	--	--	--	--	--	--	--	--	--	--	--	--	--	--	--	--	--	--	--	--	--	--	--	--	--	--	--	--	--	--	--	--	--	--	--	--	--	--	--	--	--	--	--	--	--	----

LAPORAN PENYELENGGARAAN PEMERINTAHAN DAERAH
KABUPATEN PINRANG 2021

1	0	0	2.0		Pengelolaan Pendidikan Sekolah Dasar	51,597,263,880	50,645,267,540	39,800,672,000
---	---	---	-----	--	--------------------------------------	----------------	----------------	----------------

LAPORAN PENYELENGGARAAN PEMERINTAHAN DAERAH
KABUPATEN PINRANG 2021

Kode					Urusan/ Bidang Urusan/ Program/ Kegiatan/ Sub Kegiatan	Indikator Kinerja			Rencana Tahun 2021										Catatan Penting	Prakiraan Maju Rencana Tahun 2022		
						Capaian Program	Keluaran Sub Kegiatan	Hasil Kegiatan	Lokasi Output Kegiatan	Target Capaian Kinerja						Pagu Indikatif (Rp.)		Sumber Dana		Target Capaian Kinerja		Kebutuhan Dana/ Pagu Indikatif (Rp.)
										Program		Keluaran Sub Kegiatan		Hasil Kegiatan						Target Capaian Kinerja		
										Sebelum	Sesudah	Sebelum	Sesudah	Sebelum	Sesudah	Sebelum	Sesudah			Sebelum	Sesudah	
1	0	0	2.0	0	PembangunanRuang Guru/Kepala Sekolah/TU	Tingkat partisipasi warga negara usia 5-6 tahun yang berpartisipasi dalam PAUD	Jumlah ruang guru/Kepala Sekolah/ TU yang dibangun	Angka Partisipasi Murni Usia 7-12 Tahun	Kab. Pinrang,Semua Kecamatan, Semua Kelurahan	94,62 %	94,62 %	1 Ruang	1 Ruang	93.2 Persen	93.2 Persen	200,038,400	212,638,400	DAK Fisik - Bidang Pendidikan - Reguler -SD		Tingkat partisipasi warga negara usia 5-6 tahunyang berpartisipasi dalam PAUD	94,62 %	220,000,000
1	0	0	2.0	0	Pembangunan Perpustakaan Sekolah	Tingkat partisipasi warga negara usia 5-6 tahun yang berpartisipasi dalam PAUD	Jumlah ruang perpustakaan yang dibangun	Angka Partisipasi Murni Usia 7-12 Tahun	Kab. Pinrang,Semua Kecamatan, Semua Kelurahan	94,62 %	94,62 %	2 Sekolah	2 Sekolah	93.2 Persen	93.2 Persen	376,012,800	398,052,800	DAK Fisik - Bidang Pendidikan - Reguler -SD		Tingkat partisipasi warga negara usia 5-6 tahunyang berpartisipasi dalam PAUD	94,62 %	500,000,000
1	0	0	2.0	0	PembangunanSarana, Prasarana danUtilitas Sekolah	Tingkat partisipasi warga negara usia 5-6 tahun yang berpartisipasi dalam PAUD	Jumlah ruang Laboratorium Komputer yangdibangun	Angka Partisipasi Murni Usia 7-12 Tahun	Kab. Pinrang,Semua Kecamatan, Semua Kelurahan	94,62 %	94,62 %	5 sekolah	5 sekolah	93.2 Persen	93.2 Persen	1,311,232,500	1,329,593,100	Dana Transfer Umum- Dana Alokasi Umum DAK Fisik - Bidang Pendidikan - Reguler -SD		Tingkat partisipasi warga negara usia 5-6 tahunyang berpartisipasi dalam PAUD	94,62 %	1,200,000,000
1	0	0	2.0	0	PembangunanRumah Dinas Kepala Sekolah/Guru/Penjaga Sekolah	Tingkat partisipasi warga negara usia 5-6 tahun yang berpartisipasi dalam PAUD	Jumlah RumahDinas yang dibangun	Angka Partisipasi Murni Usia 7-12 Tahun	Kab. Pinrang,Batu Lappa, Semua Kelurahan	94,62 %	94,62 %	1 gedung	1 gedung	93.2 Persen	93.2 Persen	250,538,700	190,450,000	Dana Transfer Umum- Dana Alokasi Umum		Tingkat partisipasi warga negara usia 5-6 tahunyang berpartisipasi dalam PAUD	94,62 %	200,000,000
1	0	0	2.0	0	Rehabilitasi Sedang/BeratRuang Kelas	Tingkat partisipasi warga negara usia 5-6 tahun yang berpartisipasi dalam PAUD	Jumlah Ruang kelas SD yang direhabilitasi	Angka Partisipasi Murni Usia 7-12 Tahun	Kab. Pinrang,Semua Kecamatan, Semua Kelurahan	94,62 %	94,62 %	36 sekolah	36 sekolah	93.2 Persen	93.2 Perse n	9,560,766,920	9,709,038,340	Dana Transfer Umum- Dana Alokasi Umum DAK Fisik - Bidang Pendidikan - Reguler -SD		Tingkat partisipasi warga negara usia 5-6 tahunyang berpartisipasi dalam PAUD	94,62 %	7,000,000,000

LAPORAN PENYELENGGARAAN PEMERINTAHAN DAERAH
KABUPATEN PINRANG 2021

Kode					Urusan/ Bidang Urusan/ Program/ Kegiatan/ Sub Kegiatan	Indikator Kinerja			Rencana Tahun 2021										Catatan Penting	Prakiraan Maju Rencana Tahun 2022		
						Capaian Program	Keluaran Sub Kegiatan	Hasil Kegiatan	Lokasi Output Kegiatan	Target Capaian Kinerja						Pagu Indikatif (Rp.)		Sumber Dana		Target Capaian Kinerja		Kebutuhan Dana/ Pagu Indikatif (Rp.)
										Program		Keluaran Sub Kegiatan		Hasil Kegiatan						Tolok Ukur	Target	
										Sebelum	Sesudah	Sebelum	Sesudah	Sebelum	Sesudah	Sebelum	Sesudah			Tolok Ukur	Target	
1	0	0	2.0	1	Rehabilitasi Sedang/BeratSarana, Prasarana danUtilitas Sekolah	Tingkat partisipasi warga negara usia 5-6 tahun yang berpartisipasi dalam PAUD	Jumlah jamban Sekolah yang dibangun	Angka Partisipasi Murni Usia 7-12 Tahun	Kab. Pinrang,Semua Kecamatan, Semua Kelurahan	94,62 %	94,62 %	5 sekolah	5 sekolah	93.2 Persen	93.2 Persen	416,925,360	465,433,400	Dana Transfer Umum- Dana Alokasi Umum DAK Fisik - Bidang Pendidikan -Reguler -SD		Tingkat partisipasi warga negara usia 5-6 tahunyang berpartisipasi dalam PAUD	94,62 %	700,000,000
1	0	0	2.0	1	PengadaanMebel Sekolah	Tingkat partisipasi warga negara usia 5-6 tahun yang berpartisipasi dalam PAUD	Jumlah Pengad aan meubel eur	Angka Partisipasi Murni Usia 7-12 Tahun	Kab. Pinrang,Semua Kecamatan, Semua Kelurahan	94,62 %	94,62 %	17 Sekolah	17 Sekolah	93.2 Persen	93.2 Persen	861,000,000	861,000,000	Dana Transfer Umum- Dana Alokasi Umum DAK Fisik - Bidang Pendidikan -Reguler -SD		Tingkat partisipasi warga negara usia 5-6 tahunyang berpartisipasi dalam PAUD	94,62 %	200,000,000
1	0	0	2.0	2	Penyelenggaraan Proses Belajar dan Ujian bagi Peserta Didik	Tingkat partisipasi warga negara usia 5-6 tahun yang berpartisipasi dalam PAUD	Terlaksananya Asesmen Kompetensi Siswa Indonesia (AKSI)	Angka Partisipasi Murni Usia 7-12 Tahun	Kab. Pinrang,Semua Kecamatan, Semua Kelurahan	94,62 %	94,62 %	1 Kali	1 Kali	93.2 Persen	93.2 Persen	92,638,000	72,333,000	Dana Transfer Umum- Dana Alokasi Umum		Tingkat partisipasi warga negara usia 5-6 tahunyang berpartisipasi dalam PAUD	94,62 %	100,000,000
1	0	0	2.0	2	Penyiapan danTindak Lanjut Evaluasi Satuan Pendidikan Dasar	Tingkat partisipasi warga negara usia 5-6 tahun yang berpartisipasi dalam PAUD	Terlaksananya aBimtek SPMI	Angka Partisipasi Murni Usia 7-12 Tahun	Kab. Pinrang,Semua Kecamatan, Semua Kelurahan	94,62 %	94,62 %	1 Kali	1 Kali	93.2 Persen	93.2 Persen	154,967,000	75,867,000	Dana Transfer Umum- Dana Alokasi Umum		Tingkat partisipasi warga negara usia 5-6 tahunyang berpartisipasi dalam PAUD	94,62 %	250,872,000
1	0	0	2.0	2	Pembinaan Minat, Bakatdan Kreativitas Siswa	Tingkat partisipasi warga negara usia 5-6 tahun yang berpartisipasi dalam PAUD	Jumlah peserta lomba O2SN, FLS2N Tingkat SD sesuai analisa kebutuhan	Angka Partisipasi Murni Usia 7-12 Tahun	Kab. Pinrang,Semua Kecamatan, Semua Kelurahan	94,62 %	94,62 %	160 orang	160 orang	93.2 Persen	93.2 Persen	295,515,700	136,261,000	Dana Transfer Umum - Dana Bagi Hasil		Tingkat partisipasi warga negara usia 5-6 tahunyang berpartisipasi dalam PAUD	94,62 %	300,000,000

LAPORAN PENYELENGGARAAN PEMERINTAHAN DAERAH
KABUPATEN PINRANG 2021

Kode					Urusan/ Bidang Urusan/ Program/ Kegiatan/ Sub Kegiatan	Indikator Kinerja			Rencana Tahun 2021										Catatan Penting	Prakiraan Maju Rencana Tahun 2022		
						Capaian Program	Keluaran Sub Kegiatan	Hasil Kegiatan	Lokasi Output Kegiatan	Target Capaian Kinerja						Pagu Indikatif (Rp.)		Sumber Dana		Target Capaian Kinerja		Kebutuhan Dana/ Pagu Indikatif (Rp.)
										Program		Keluaran Sub Kegiatan		Hasil Kegiatan						Target Capaian Kinerja		
										Sebelum	Sesudah	Sebelum	Sesudah	Sebelum	Sesudah	Sebelum	Sesudah					
1	0	0	2.0	2	Penyediaan Pendidik dan Tenaga Kependidikan bagi Satuan Pendidikan Sekolah Dasar	Tingkat partisipasi warga negara usia 5-6 tahun yang berpartisipasi dalam PAUD	Tersedianya laporan Perhitungan dan Pemetaan Pendidik dan Tenaga Kependidikan Satuan Pendidikan Dasar, PAUD, dan Pendidikan Non Formal/kesetaraan	Angka Partisipasi Murni Usia 7-12 Tahun	Kab. Pinrang,Semua Kecamatan, Semua Kelurahan	94,62 %	94,62 %	1 Dokumen	1 Dokumen	93.2 Persen	93.2 Persen	91,469,500	68,873,500	Dana Transfer Umum-Dana Alokasi Umum		Tingkat partisipasi warga negara usia 5-6 tahun yang berpartisipasi dalam PAUD	94,62 %	200,000,000
1	0	0	2.0	2	Pengembangan Karir Pendidik dan Tenaga Kependidikan pada Satuan Pendidikan Sekolah Dasar	Tingkat partisipasi warga negara usia 5-6 tahun yang berpartisipasi dalam PAUD	Jumlah Guru yang mengikuti Lomba berprestasi dan OGN	Angka Partisipasi Murni Usia 7-12 Tahun	Kab. Pinrang,Semua Kecamatan, Semua Kelurahan	94,62 %	94,62 %	80 Orang	80 Orang	93.2 Persen	93.2 Persen	135,599,000	18,117,000	Dana Transfer Umum-Dana Alokasi Umum		Tingkat partisipasi warga negara usia 5-6 tahun yang berpartisipasi dalam PAUD	94,62 %	100,000,000
1	0	0	2.0	2	Pembinaan Kelembagaan dan Manajemen Sekolah	Tingkat partisipasi warga negara usia 5-6 tahun yang berpartisipasi dalam PAUD	Terlaksananya asosialisasi akreditasi SD	Angka Partisipasi Murni Usia 7-12 Tahun	Kab. Pinrang,Semua Kecamatan, Semua Kelurahan	94,62 %	94,62 %	1 Kali	1 Kali	93.2 Persen	93.2 Persen	1,527,620,000	621,770,000	Dana Transfer Umum-Dana Alokasi Umum Dana Insentif Daerah		Tingkat partisipasi warga negara usia 5-6 tahun yang berpartisipasi dalam PAUD	94,62 %	1,529,800,000
1	0	0	2.0	2	Pengelolaan Dana BOS Sekolah Dasar	Tingkat partisipasi warga negara usia 5-6 tahun yang berpartisipasi dalam PAUD	Jumlah penyaluran BOS (Bantuan Operasional sekolah) sesuai analisa kebutuhan	Angka Partisipasi Murni Usia 7-12 Tahun	Kab. Pinrang,Semua Kecamatan, Semua Kelurahan	94,62 %	94,62 %	320 sekolah	320 sekolah	93.2 Persen	93.2 Persen	36,006,300,000	36,169,200,000	Pendapatan Hibah dari Pemerintah Pusat		Tingkat partisipasi warga negara usia 5-6 tahun yang berpartisipasi dalam PAUD	94,62 %	27,000,000,000
1	0	0	2.0	3	Peningkatan Kapasitas Pengelolaan Dana BOS Sekolah Dasar	Tingkat partisipasi warga negara usia 5-6 tahun yang berpartisipasi dalam PAUD	terlaksananya sosialisasi penerima dana BOS	Angka Partisipasi Murni Usia 7-12 Tahun	Kab. Pinrang,Semua Kecamatan, Semua Kelurahan	94,62 %	94,62 %	1 Kali	1 Kali	93.2 Persen	93.2 Persen	316,640,000	316,640,000	Dana Transfer Umum-Dana Alokasi Umum		Tingkat partisipasi warga negara usia 5-6 tahun yang berpartisipasi dalam PAUD	94,62 %	300,000,000
0	1	0	2	2.0	Pengelolaan Pendidikan Sekolah Menengah Pertama										20,609,252,420	20,409,489,800	11,868,941,000					

LAPORAN PENYELENGGARAAN PEMERINTAHAN DAERAH
KABUPATEN PINRANG 2021

Kode					Urusan/ Bidang Urusan/ Program/ Kegiatan/ Sub Kegiatan	Indikator Kinerja			Lokasi Output Kegiatan	Rencana Tahun 2021								Catatan Penting	Prakiraan Maju Rencana Tahun 2022			
						Capaian Program	Keluaran Sub Kegiatan	Hasil Kegiatan		Target Capaian Kinerja						Pagu Indikatif (Rp.)			Sumber Dana	Target Capaian Kinerja		Kebutuhan Dana/ Pagu Indikatif (Rp.)
										Program		Keluaran Sub Kegiatan		Hasil Kegiatan						Tolok Ukur	Target	
										Sebelum	Sesudah	Sebelum	Sesudah	Sebelum	Sesudah	Sebelum	Sesudah					
1	0	0	2.0	0	Pembangunan Laboratorium	Tingkat partisipasi warga negara usia 5-6 tahun yang berpartisipasi dalam PAUD	Jumlah Laboratorium yang dibangun	Angka Partisipasi Murni Usia 13-15 Tahun	Kab. Pinrang,Semua Kecamatan, Semua Kelurahan	94,62 %	94,62 %	3 sekolah	3 sekolah	84.9 Persen	84.9 Perse n	1,309,323,200	1,284,983,200	Dana Transfer Umum- Dana Alokasi Umum DAK Fisik - Bidang Pendidikan - Reguler - SMP	Tingkat partisipasi warga negara usia 5-6 tahunyang berpartisipasi dalam PAUD	94,62 %	470,500,000	
1	0	0	2.0	1	PembangunanSarana, Prasarana danUtilitas Sekolah	Tingkat partisipasi warga negara usia 5-6 tahun yang berpartisipasi dalam PAUD	Terbangunnya ruang tata usaha dan Jamban sekolah	Angka Partisipasi Murni Usia 13-15 Tahun	Kab. Pinrang,Semua Kecamatan, Semua Kelurahan	94,62 %	94,62 %	2 sekolah	2 sekolah	84.9 Persen	84.9 Perse n	477,081,600	501,081,600	DAK Fisik - Bidang Pendidikan - Reguler - SMP	Tingkat partisipasi warga negara usia 5-6 tahunyang berpartisipasi dalam PAUD	94,62 %	150,000,000	
1	0	0	2.0	1	Rehabilitasi Sedang/BeratRuang Kelas Sekolah	Tingkat partisipasi warga negara usia 5-6 tahun yang berpartisipasi dalam PAUD	Jumlah Sekolah/Ruan gyang diperbaiki	Angka Partisipasi Murni Usia 13-15 Tahun	Kab. Pinrang,Semua Kecamatan, Semua Kelurahan	94,62 %	94,62 %	9 sekolah	9 sekolah	84.9 Persen	84.9 Perse n	1,120,589,120	1,048,212,000	Dana Transfer Umum- Dana Alokasi Umum	Tingkat partisipasi warga negara usia 5-6 tahunyang berpartisipasi dalam PAUD	94,62 %	300,000,000	
1	0	0	2.0	2	PengadaanMebel Sekolah	Tingkat partisipasi warga negara usia 5-6 tahun yang berpartisipasi dalam PAUD	jumlah mebelyang tersedia	Angka Partisipasi Murni Usia 13-15 Tahun	Kab. Pinrang,Semua Kecamatan, Semua Kelurahan	94,62 %	94,62 %	5 sekolah	5 sekolah	84.9 Persen	84.9 Perse n	277,500,000	277,500,000	Dana Transfer Umum- Dana Alokasi Umum DAK Fisik - Bidang Pendidikan - Reguler - SMP	Tingkat partisipasi warga negara usia 5-6 tahunyang berpartisipasi dalam PAUD	94,62 %	200,000,000	
1	0	0	2.0	2	Pengadaan PerlengkapanSekolah	Tingkat partisipasi warga negara usia 5-6 tahun yang berpartisipasi dalam PAUD	Jumlah pengad aan Media Pendi di kan	Angka Partisipasi Murni Usia 13-15 Tahun	Semua Kab/Kota, Semua Kecamatan,Semua Kelurahan	94,62 %	94,62 %	9 sekolah	9 sekolah	84.9 Persen	84.9 Perse n	450,000,000	450,000,000	DAK Fisik - Bidang Pendidikan - Reguler - SMP	Tingkat partisipasi warga negara usia 5-6 tahunyang berpartisipasi dalam PAUD	94,62 %	420,000,000	
1	0	0	2.0	3	Penyelenggaraan Proses Belajar dan Ujian bagi Peserta Didik	Tingkat partisipasi warga negara usia 5-6 tahun yang berpartisipasi dalam PAUD	Terlaksananya Asesmen Kompetensi Siswa Indonesia (AKSI)	Angka Partisipasi Murni Usia 13-15 Tahun	Kab. Pinrang,Semua Kecamatan, Semua Kelurahan	94,62 %	94,62 %	1 Kali	1 Kali	84.9 Persen	84.9 Perse n	48,202,000	29,822,000	Dana Transfer Umum- Dana Alokasi Umum	Tingkat partisipasi warga negara usia 5-6 tahunyang berpartisipasi dalam PAUD	94,62 %	50,000,000	

LAPORAN PENYELENGGARAAN PEMERINTAHAN DAERAH
KABUPATEN PINRANG 2021

Kode					Urusan/ Bidang Urusan/ Program/ Kegiatan/ Sub Kegiatan	Indikator Kinerja			Rencana Tahun 2021										Catatan Penting	Prakiraan Maju Rencana Tahun 2022		
						Capaian Program	Keluaran Sub Kegiatan	Hasil Kegiatan	Lokasi Output Kegiatan	Target Capaian Kinerja						Pagu Indikatif (Rp.)		Sumber Dana		Target Capaian Kinerja		Kebutuhan Dana/ Pagu Indikatif (Rp.)
										Program		Keluaran Sub Kegiatan		Hasil Kegiatan								
										Sebelum	Sesudah	Sebelum	Sesudah	Sebelum	Sesudah	Sebelum	Sesudah					
1	01	02	2.02	37	Penyiapan danTindak Lanjut Evaluasi Satuan Pendidikan Sekolah Menengah Pertama	Tingkat partisipasi warga negara usia 5-6 tahun yang berpartisipasi dalam PAUD	TerlaksananyaBimtek SPMI	Angka Murni Partisipasi Usia 13-15 Tahun	Kab. Pinrang,Semua Kecamatan, Semua Kelurahan	94,62 %	94,62 %	1 Kali	1 Kali	84.9 Persen	84.9 Persen	151,107,000	97,186,000	Dana Transfer Umum-Dana Alokasi Umum		Tingkat partisipasi warga negara usia 5-6 tahunyang berpartisipasi dalam PAUD	94,62 %	149,771,000
1	01	02	2.02	40	Pengembangan Karir Pendidik dan Tenaga Kependidikan pada Satuan Pendidikan Sekolah Menengah Pertama	Tingkat partisipasi warga negara usia 5-6 tahun yang berpartisipasi dalam PAUD	Jumlah Guru yang mengikuti Lomba berprestasi dan OGN	Angka Murni Partisipasi Usia 13-15 Tahun	Kab. Pinrang,Semua Kecamatan, Semua Kelurahan	94,62 %	94,62 %	80 Orang	80 Orang	84.9 Persen	84.9 Persen	155,794,500	3,150,000	Dana Transfer Umum-Dana Alokasi Umum		Tingkat partisipasi warga negara usia 5-6 tahunyang berpartisipasi dalam PAUD	94,62 %	100,000,000
1	01	02	2.02	41	Pembinaan Kelembagaan dan Manajemen Sekolah	Tingkat partisipasi warga negara usia 5-6 tahun yang berpartisipasi dalam PAUD	Terlaksananya sosialisasi akreditasi SMP	Angka Murni Partisipasi Usia 13-15 Tahun	Kab. Pinrang,Semua Kecamatan, Semua Kelurahan	94,62 %	94,62 %	1 Kali	1 Kali	84.9 Persen	84.9 Persen	185,655,000	185,655,000	Dana Transfer Umum-Dana Alokasi Umum Dana Insentif Daerah		Tingkat partisipasi warga negara usia 5-6 tahunyang berpartisipasi dalam PAUD	94,62 %	28,670,000
1	01	02	2.02	42	Pengelolaan Dana BOS Sekolah Menengah Pertama	Tingkat partisipasi warga negara usia 5-6 tahun yang berpartisipasi dalam PAUD	Jumlah penyaluran BOS (Bantuan Operasional sekolah) sesuai analisa kebutuhan	Angka Murni Partisipasi Usia 13-15 Tahun	Kab. Pinrang,Semua Kecamatan, Semua Kelurahan	94,62 %	94,62 %	59 sekolah	59 sekolah	84.9 Persen	84.9 Persen	16,434,000,000	16,531,900,000	Pendapatan Hibah dari Pemerintah Pusat		Tingkat partisipasi warga negara usia 5-6 tahunyang berpartisipasi dalam PAUD	94,62 %	10,000,000,000
1	01	02	2.03		Pengelolaan Pendidikan Anak Usia Dini (PAUD)										2,916,329,300	5,376,832,300	3,680,619,500					
1	01	02	2.03	01	Pembangunan Gedung/Ruang Kelas/Ruang Guru PAUD	Tingkat partisipasi warga negara usia 5-6 tahun yang berpartisipasi dalam PAUD	Jumlah Bangunan ruang kelas yang tersedia	APK Pendidikan Anak Usia Dini	Kab. Pinrang,Semua Kecamatan, Semua Kelurahan	94,62 %	94,62 %	3 sekolah	3 sekolah	77.85 Persen	77.85 Persen	363,952,400	390,887,400	Dana Transfer Umum-Dana Alokasi Umum DAK Fisik - Bidang Pendidikan -Reguler -SKB		Tingkat partisipasi warga negara usia 5-6 tahunyang berpartisipasi dalam PAUD	94,62 %	800,000,000

LAPORAN PENYELENGGARAAN PEMERINTAHAN DAERAH
KABUPATEN PINRANG 2021

Kode					Urusan/ Bidang Urusan/ Program/ Kegiatan/ Sub Kegiatan	Indikator Kinerja			Rencana Tahun 2021										Catatan Penting	Prakiraan Maju Rencana Tahun 2022		
						Capaian Program	Keluaran Sub Kegiatan	Hasil Kegiatan	Lokasi Output Kegiatan	Target Capaian Kinerja						Pagu Indikatif (Rp.)		SumberDana		Target Capaian Kinerja		Kebutuhan Dana/ Pagu Indikatif (Rp.)
										Program		Keluaran Sub Kegiatan		Hasil Kegiatan						Target Capaian Kinerja		
										Sebelum	Sesudah	Sebelum	Sesudah	Sebelum	Sesudah	Sebelum	Sesudah			Sebelum	Sesudah	
1	0	0	2.0	0	Pembangunan Sarana, Prasarana dan Utilitas PAUD	Tingkat partisipasi warga negara usia 5-6 tahun yang berpartisipasi dalam PAUD	Jumlah area bermain yang tersedia	APK Pendidikan Anak Usia Dini	Kab. Pinrang,Semua Kecamatan, Semua Kelurahan	94,62 %	94,62 %	1 sekolah	1 sekolah	77.85 Persen	77.85 Persen	141,363,200	155,763,200	DAK Fisik - Bidang Pendidikan - Reguler -SKB		Tingkat partisipasi warga negara usia 5-6 tahun yang berpartisipasi dalam PAUD	94,62 %	400,000,000
1	0	0	2.0	1	Pengadaan Alat Praktik dan Peraga Siswa PAUD	Tingkat partisipasi warga negara usia 5-6 tahun yang berpartisipasi dalam PAUD	Jumlah pengadaan alat peraga edukatif dalam ruangan	APK Pendidikan Anak Usia Dini	Kab. Pinrang,Semua Kecamatan, Semua Kelurahan	94,62 %	94,62 %	7 sekolah	7 sekolah	77.85 Persen	77.85 Persen	210,242,200	210,242,200	Dana Transfer Umum- Dana Alokasi Umum DAK Fisik - Bidang Pendidikan - Reguler -SKB		Tingkat partisipasi warga negara usia 5-6 tahun yang berpartisipasi dalam PAUD	94,62 %	236,000,000
1	0	0	2.0	1	Pengembangan Karir Pendidik dan Tenaga Kependidikan pada Satuan Pendidikan PAUD	Tingkat partisipasi warga negara usia 5-6 tahun yang berpartisipasi dalam PAUD	Terlaksana kegiatan Jambore PAUD	APK Pendidikan Anak Usia Dini	Kab. Pinrang,Semua Kecamatan, Semua Kelurahan	94,62 %	94,62 %	1 Kali	1 Kali	77.85 Persen	77.85 Persen	44,482,000	0	Dana Transfer Umum- Dana Alokasi Umum		Tingkat partisipasi warga negara usia 5-6 tahun yang berpartisipasi dalam PAUD	94,62 %	89,000,000
1	0	0	2.0	1	Pengelolaan Dana BOP PAUD	Tingkat partisipasi warga negara usia 5-6 tahun yang berpartisipasi dalam PAUD	Jumlah penyaluran BOP (Bantuan Operasional Pendidikan) sesuai analisa kebutuhan	APK Pendidikan Anak Usia Dini	Kab. Pinrang,Semua Kecamatan, Semua Kelurahan	94,62 %	94,62 %	200 sekolah	200 sekolah	77.85 Persen	77.85 Persen	2,156,289,500	4,619,939,500	Pendapata n Hibah dari Pemerintah Pusat		Tingkat partisipasi warga negara usia 5-6 tahun yang berpartisipasi dalam PAUD	94,62 %	2,155,619,500
1	0	0	2.0		Pengelolaan Pendidikan Nonformal/Kesetaraan										3,662,130,980	4,704,556,924			6,587,607,000			
1	0	0	2.0	1	Pengadaan Alat Praktik dan Peraga Siswa Nonformal/Kesetaraan	Tingkat partisipasi warga negara usia 5-6 tahun yang berpartisipasi dalam PAUD	Jumlah Alat Praktik yang disalurkan ke kelompok	Persentase Angka Melek Huruf (AMH)	Kab. Pinrang,Semua Kecamatan, Semua Kelurahan	94,62 %	94,62 %	1 Paket	1 Paket	100 Persen	100 Persen	26,883,000	26,883,000	Dana Transfer Umum- Dana Alokasi Umum		Tingkat partisipasi warga negara usia 5-6 tahun yang berpartisipasi dalam PAUD	94,62 %	119,000,000
1	0	0	2.0	1	Penyiapan dan Tindak Lanjut Evaluasi Satuan Pendidikan di Pendidikan Nonformal/Kesetaraan	Tingkat partisipasi warga negara usia 5-6 tahun yang berpartisipasi dalam PAUD	Bantuan Biaya Pendidikan (Beasiswa) untuk mahasiswa yang tersalurkan	Persentase Angka Melek Huruf (AMH)	Kab. Pinrang,Semua Kecamatan, Semua Kelurahan	94,62 %	94,62 %	100 orang	100 orang	100 Persen	100 Persen	500,021,980	515,646,924	Dana Transfer Umum- Dana Alokasi Umum		Tingkat partisipasi warga negara usia 5-6 tahun yang berpartisipasi dalam PAUD	94,62 %	300,000,000

LAPORAN PENYELENGGARAAN PEMERINTAHAN DAERAH
KABUPATEN PINRANG 2021

Kode					Urusan/ Bidang Urusan/ Program/ Kegiatan/ Sub Kegiatan	Indikator Kinerja			Rencana Tahun 2021										Catatan Penting	Prakiraan Maju Rencana Tahun 2022		
						Capaian Program	Keluaran Sub Kegiatan	Hasil Kegiatan	Lokasi Output Kegiatan	Target Capaian Kinerja						Pagu Indikatif (Rp.)		Sumber Dana		Target Capaian Kinerja		Kebutuhan Dana/ Pagu Indikatif (Rp.)
										Program		Keluaran Sub Kegiatan		Hasil Kegiatan								
										Sebelum	Sesudah	Sebelum	Sesudah	Sebelum	Sesudah	Sebelum	Sesudah			Sebelum	Sesudah	
1	0	0	2.0	1	Pembinaan Kelembagaan dan Manajemen Sekolah Nonformal/Kesetaraan	Tingkat partisipasi warga negara usia 5-6 tahun yang berpartisipasi dalam PAUD	Jumlah penyaluran BOP (Bantuan Operasional Pendidikan) Kesetaraan sesuai analisa kebutuhan	Persentase Angka Melek Huruf (AMH)	Kab. Pinrang,Semua Kecamatan, Semua Kelurahan	94,62 %	94,62 %	16 Lembaga	16 Lembaga	100 Persen	100 Persen	97,849,000	0	Dana Transfer Umum-Dana Alokasi Umum		Tingkat partisipasi warga negara usia 5-6 tahunyang berpartisipasi dalam PAUD	94,62 %	3,036,407,000
1	0	0	2.0	1	Pengelolaan Dana BOP Sekolah Nonformal/Ke setaraan	Tingkat partisipasi warga negara usia 5-6 tahun yang berpartisipasi dalam PAUD		Persentase Angka Melek Huruf (AMH)	Kab. Pinrang,Semua Kecamatan, Semua Kelurahan	94,62 %	94,62 %			100 Persen	100 Persen	3,037,377,000	4,162,027,000	Pendapata Hibah dari Pemerintah Pusat		Tingkat partisipasi warga negara usia 5-6 tahunyang berpartisipasi dalam PAUD	94,62 %	3,132,200,000
1	0	0			PROGRAM PENDIDIK DAN TENAGA KEPENDIDIKAN										808,721,000	876,346,000			784,000,000			
1	0	0	2.0		Pemerataan Kuantitas dan Kualitas Pendidik dan Tenaga Kependidikan bagi Satuan Pendidikan Dasar, PAUD, dan Pendidikan Nonformal/Kesetaraan										808,721,000	876,346,000			784,000,000			
1	0	0	2.0	0	Perhitungan dan PemetaanPendidik dan Tenaga Kependidikan Satuan Pendidikan Dasar, PAUD, dan Pendidikan Nonformal/Kesetaraan	Persentase Guru yang memiliki sertifikat pendidik	Jumlah pendidik yang melaksanakan sertifikasi calon kepala sekolah dan pengawas sesuai analisa kebutuhan	Tenaga kependidikan yang lulus pelatihan untuk bidang tugasnya	Kab. Pinrang,Semua Kecamatan, Semua Kelurahan	50 %	50 %	70 Orang	70 Orang	37 Persen	37 Persen	719,221,500	808,846,500	Dana Transfer Umum-Dana Alokasi Umum		PersentaseGuru yangmemiliki sertifikat pendidik	50 %	700,000,000
1	0	0	2.0	0	Penataan Pendistribusian Pendidik dan Tenaga Kependidikanbagi Satuan Pendidikan Dasar, PAUD, dan Pendidikan Nonformal/Kesetaraan	Persentase Guru yang memiliki sertifikat pendidik	Jumlah Pendidik dan Tenaga Kependidikan yang mengikuti pengembangan keprofesian berkelanjutan sesuai analisa kebutuhan	Tenaga kependidikan yang lulus pelatihan untuk bidang tugasnya	Semua Kab/Kota, Semua Kecamatan, Semua Kelurahan	50 %	50 %	200 Orang	200 Orang	37 Persen	37 Persen	89,499,500	67,499,500	Dana Transfer Umum-Dana Alokasi Umum		PersentaseGuru yangmemiliki sertifikat pendidik	50 %	84,000,000
2					URUSAN PEMERINTAHAN WAJIB YANG TIDAK BERKAITAN DENGAN PELAYANAN DASAR																	
2	2				URUSAN PEMERINTAHAN BIDANG KEBUDAYAAN										1,223,550,800	888,247,850			1,797,980,000			
2	2	0			PROGRAM PENGEMBANGAN KEBUDAYAAN										582,086,800	520,373,850			922,589,500			
2	2	0	2.0		Pengelolaan Kebudayaan yang Masyarakat Pelakunya dalam Daerah Kabupaten/Kota										326,809,800	299,284,850			542,589,500			

LAPORAN PENYELENGGARAAN PEMERINTAHAN DAERAH
KABUPATEN PINRANG 2021

Kode					Urusan/ Bidang Urusan/ Program/ Kegiatan/ Sub Kegiatan	Indikator Kinerja			Rencana Tahun 2021										Catatan Penting	Prakiraan Maju Rencana Tahun 2022		
						Capaian Program	Keluaran Sub Kegiatan	Hasil Kegiatan	Lokasi Output Kegiatan	Target Capaian Kinerja						Pagu Indikatif (Rp.)		Sumber Dana		Target Capaian Kinerja		Kebutuhan Dana/ Pagu Indikatif (Rp.)
										Program		Keluaran Sub Kegiatan		Hasil Kegiatan								
										sebelum	Sesudah	Sebelum	Sesudah	Sebelum	Sesudah	Sebelum	Sesudah			Tolok Ukur	Target	
2	2	0	2.0	0	Pelindungan, Pengembangan, Pemanfaatan Objek Pemajuan Kebudayaan	Persentase Cagar Budaya Yang Terlestarikan	Terpeliharany abangunan adat	Persentase objek budaya yang dipelihara	Kab. Pinrang,Semua Kecamatan, Semua Kelurahan	100 %	100 %	1 gedung	1 gedung	68 Persen	68 Persen	267,838,300	240,313,350	Dana Transfer Umum- Dana Alokasi Umum		Persentase Cagar BudayaYang Terlestarikan	100 %	268,779,500
2	2	0	2.0	0	Pembinaan Sumber Daya Manusia, Lembaga, danPranata Kebudayaan	Persentase Cagar Budaya Yang Terlestarikan	Jumlah pertunjuka n budaya yang terlaksana	Persentase objek budaya yang dipelihara	Kab. Pinrang,Semua Kecamatan, Semua Kelurahan	100 %	100 %	1 Kali	1 Kali	68 Persen	68 Persen	58,971,500	58,971,500	Dana Transfer Umum- Dana Alokasi Umum		Persentase Cagar BudayaYang Terlestarikan	100 %	273,810,000
2	2	0	2.0		Pelestarian Kesenian Tradisional yang Masyarakat Pelakunya dalam Daerah Kabupaten/Kota										96,693,000	55,630,000			180,000,000			
2	2	0	2.0	0	Pelindungan, Pengembangan, Pemanfaatan Objek Pemajuan Tradisi Budaya	Persentase Cagar Budaya Yang Terlestarikan	Jumlah pertunjukan kesenian yang terlaksana sesuai analisa kebutuhan	persentase kesenian daerahyang dibina	Kab. Pinrang,Semua Kecamatan, Semua Kelurahan	100 %	100 %	2 kegiatan	2 kegiatan	54 Persen	54 Persen	96,693,000	55,630,000	Dana Transfer Umum- Dana Alokasi Umum		Persentase Cagar BudayaYang Terlestarikan	100 %	180,000,000
2	2	0	2.0	3	Pembinaan Lembaga Adat yang Penganutnya dalam Daerah Kabupaten/Kota										158,584,000	165,459,000			200,000,000			
2	2	0	2.0	0	Pembinaan Sumber Daya Manusia, Lembaga, danPranata Adat	Persentase Cagar Budaya Yang Terlestarikan	Jumlah tenaga kebudayaan dan masyarakat dan penjaga situs yang mengikuti pelatihan dan sesuai analisa kebutuhan	persentase lembaga adat atau penganutnya yang dibina	Kab. Pinrang,Semua Kecamatan, Semua Kelurahan	100 %	100 %	60 Orang	60 Orang	60 Persen	60 Persen	158,584,000	165,459,000	Dana Transfer Umum - Dana Bagi Hasil		Persentase Cagar BudayaYang Terlestarikan	100 %	200,000,000
2	2	0	3		PROGRAM PENGEMBANGAN KESENIAN TRADISIONAL										528,089,000	254,499,000			601,849,000			
2	2	0	2.0	3	Pembinaan Kesenian yang Masyarakat Pelakunya dalam Daerah Kabupaten/Kota										528,089,000	254,499,000			601,849,000			
2	2	0	2.0	0	Peningkatan Pendidikan dan PelatihanSumber DayaManusia Kesenian Tradisional	PersentAse Partisipasi Kelompok masyarakatterhadap kegiatan Kesenian Tradisional	jumlah kegiatan kesenian tradisional daerah	Persentase partisipasi masyarakat dalam kegiatanatau lomba kesenian	Kab. Pinrang,Semua Kecamatan, Semua Kelurahan	40 %	40 %	3 kegiatan	3 kegiatan	60 Persen	60 Persen	528,089,000	254,499,000	Dana Transfer Umum- Dana Alokasi Umum		Persentase Partisipasi Kelompok masyarakat terhadap kegiatan Kesenian Tradisional	40 %	601,849,000
2	2	0	4		PROGRAM PEMBINAAN SEJARAH										48,875,000	48,875,000			64,541,500			
2	2	0	2.0	1	Pembinaan Sejarah Lokal dalam 1 (satu) Daerah Kabupaten/Kota										48,875,000	48,875,000			64,541,500			

LAPORAN PENYELENGGARAAN PEMERINTAHAN DAERAH
KABUPATEN PINRANG 2021

Kode					Urusan/ Bidang Urusan/ Program/ Kegiatan/ Sub Kegiatan	Indikator Kinerja			Rencana Tahun 2021								Catatan Penting	Prakiraan Maju Rencana Tahun 2022				
						Capaian Program	Keluaran Sub Kegiatan	Hasil Kegiatan	Lokasi Output Kegiatan	Target Capaian Kinerja						Pagu Indikatif (Rp.)		Sumber Dana	Target Capaian Kinerja		Kebutuhan Dana/ Pagu Indikatif (Rp.)	
										Program		Keluaran Sub Kegiatan		Hasil Kegiatan					Tolok Ukur	Target		
										Sebelum	Sesudah	Sebelum	Sesudah	Sebelum	Sesudah	Sebelum						Sesudah
2	2	0	2.0	0	Pemberdayaa n Sumber Daya Manusia dan Lembaga Sejarah Lokal Kabupaten/Ko ta	PERSENTASE PARTISIPASI MASYARAKAT ,PRANATA KEBUDAYAA NDALAM PENGEMBANGAN SEJARAH	jumlah sosialisasi lembaga sejarah lokal	Persentase Peningkatan SDM dalam Pembinaan Sejarah Lokal dalam Kabupaten	Kab. Pinrang,Semua Kecamatan, Semua Kelurahan	40 %	40 %	1 Kali	1 Kali	40 Persen	40 Persen	48,875,000	48,875,000	Dana Transfer Umum- Dana Alokasi Umum		PERSENTASE PARTISIPASI MASYARAKAT, PRANATA KEBUDAYAANDALAM PENGEMBANGASEJARAH	40 %	64,541,500
2	2	0	6		PROGRAM PENGELOLAAN PERMUSEUMAN								64,500,000	64,500,000			209,000,000					
2	2	0	6	2.0	Pengelolaan Museum Kabupaten/Kota								64,500,000	64,500,000			209,000,000					
2	2	0	6	2.0	Pelindungan, Pengembangan, dan Pemanfaatan Koleksi secaraTerpadu	Prosentase Pengelolaan, pengamanan, pengembangan dan pemanfaatan koleksi museum	Jumlah Sarana pendukung Pelindungan, Pengembangan, dan Pemanfaatan Koleksi secara Terpadu	Persentase Pemenuhan Sarana Pendukung Pengembangan Museum	Kab. Pinrang,Semua Kecamatan, Semua Kelurahan	80 %	80 %	6 jenis Barang	6 jenis Barang	60 Persen	60 Persen	64,500,000	64,500,000	Dana Transfer Umum- Dana Alokasi Umum		Prosentase Pengelolaan, pengamanan, pengembangandan pemanfaatan koleksi museum	80 %	209,000,000
TOTAL																	397,184,636,931	387,377,597,707	377,787,515,469			

LAPORAN PENYELENGGARAAN PEMERINTAHAN DAERAH
KABUPATEN PINRANG 2021

Kode					Urusan/ Bidang Urusan/ Program/ Kegiatan/ Sub Kegiatan	Indikator Kinerja			Rencana Tahun 2021												Catatan Penting	Prakiraan Maju Rencana Tahun 2022		
						Capaian Program	Keluaran Sub Kegiatan	Hasil Kegiatan	Lokasi Output Kegiatan	Target Capaian Kinerja						Pagu Indikatif (Rp.)		Sumber Dana	Target Capaian Kinerja			Kebutuhan Dana/ Pagu Indikatif (Rp.)		
										Program		Keluaran Sub Kegiatan		Hasil Kegiatan					Tolok Ukur	Target				
										Sebelum	Sesudah	Sebelum	Sesudah	Sebelum	Sesudah	Sebelum	Sesudah							
1					URUSAN PEMERINTAHAN WAJIB YANG BERKAITAN DENGAN PELAYANAN DASAR																			
1	0 2				URUSAN PEMERINTAHAN BIDANG KESEHATAN												157,795,869,213	169,395,192,686			157,918,732,331			
1	0 2	0 1			PROGRAM PENUNJANG URUSAN PEMERINTAHAN DAERAH KABUPATEN/KOTA												75,061,832,227	79,604,231,039			75,988,732,331			
1	0 2	0 1	2.0 1		Perencanaan, Penganggaran, dan Evaluasi Kinerja Perangkat Daerah												111,884,350	118,866,750			114,500,000			
1	0 2	0 1	2.0 1	0 1	Penyusunan Dokumen Perencanaan Perangkat Daerah	Persentase ketercapaian pelayanan penunjang urusan Pemerintahah nDaerah	Jumlah Dokumen Renja,Renstra,Renja Perubahan dan Rentsra Perubahan yang dibuat tepat waktu	Persentase Ketercapaian Dokumen Perencanaan, Penggaran dan Evaluasi Kinerja Perangkat Daerah	Kab. Pinrang, Watang Sawito, Maccoralaie	100 %	100 %	4 dokumen	4 dokumen	100 %	100 %	10,380,000	13,300,000	Dana Transfer Umum-Dana Alokasi Umum		Persentase ketercapaian pelayanan penunjang urusan Pemerintahan Daerah	100 %	12,000,000		
1	0 2	0 1	2.0 1	0 2	Koordinasi dan Penyusunan Dokumen RKA-SKPD	Persentase ketercapaian pelayanan penunjang urusan Pemerintahah nDaerah	Jumlah dokumen RKA yang dibuat tepat waktu	Persentase Ketercapaian Dokumen Perencanaan, Penggaran dan Evaluasi Kinerja Perangkat Daerah	Kab. Pinrang, Watang Sawito, Maccoralaie	100 %	100 %	1 dokumen	1 dokumen	100 %	100 %	5,830,000	5,830,000	Dana Transfer Umum-Dana Alokasi Umum		Persentase ketercapaian pelayanan penunjang urusan Pemerintahan Daerah	100 %	5,000,000		
1	0 2	0 1	2.0 1	0 3	Koordinasi dan Penyusunan Dokumen Perubahan RKA-SKPD	Persentase ketercapaian pelayanan penunjang urusan Pemerintahah nDaerah	Jumlah dokumen RKPA yang dibuat tepat waktu	Persentase Ketercapaian Dokumen Perencanaan, Penggaran dan Evaluasi Kinerja Perangkat Daerah	Kab. Pinrang, Watang Sawito, Maccoralaie	100 %	100 %	1 dokumen	1 dokumen	100 %	100 %	5,840,000	5,840,000	Dana Transfer Umum-Dana Alokasi Umum		Persentase ketercapaian pelayanan penunjang urusan Pemerintahan Daerah	100 %	6,000,000		
1	0 2	0 1	2.0 1	0 4	Koordinasi dan PenyusunanDPA-SKPD	Persentase ketercapaian pelayanan penunjang urusan Pemerintahah nDaerah	Jumlah dokumen DPA yang dibuat tepat waktu	Persentase Ketercapaian Dokumen Perencanaan, Penggaran dan Evaluasi Kinerja Perangkat Daerah	Kab. Pinrang, Watang Sawito, Maccoralaie	100 %	100 %	1 dokumen	1 dokumen	100 %	100 %	8,670,000	10,420,000	Dana Transfer Umum-Dana Alokasi Umum		Persentase ketercapaian pelayanan penunjang urusan Pemerintahan Daerah	100 %	7,500,000		
1	0 2	0 1	2.0 1	0 5	Koordinasi dan Penyusunan Perubahan DPA-SKPD	Persentase ketercapaian pelayanan penunjang urusan Pemerintahah nDaerah	Jumlah dokumen DPPA yang dibuat tepat waktu	Persentase Ketercapaian Dokumen Perencanaan, Penggaran dan Evaluasi Kinerja Perangkat Daerah	Kab. Pinrang, Watang Sawito, Maccoralaie	100 %	100 %	1 dokumen	1 dokumen	100 %	100 %	5,540,000	7,790,000	Dana Transfer Umum-Dana Alokasi Umum		Persentase ketercapaian pelayanan penunjang urusan Pemerintahan Daerah	100 %	7,000,000		
1	0 2	0 1	2.0 1	0 6	Koordinasi dan Penyusunan Laporan Capaian Kinerja dan Ikhtisar Realisasi Kinerja SKPD	Persentase ketercapaian pelayanan penunjang urusan Pemerintahah nDaerah	Jumlah Dokumen LPPD,LKJIP,Perjanji Kinerja dan SAKIP dibuat tepat waktu	Persentase Ketercapaian Dokumen Perencanaan, Penggaran dan Evaluasi Kinerja Perangkat Daerah	Kab. Pinrang, Watang Sawito, Maccoralaie	100 %	100 %	4 dokumen	4 dokumen	100 %	100 %	30,196,550	30,258,950	Dana Transfer Umum-Dana Alokasi Umum		Persentase ketercapaian pelayanan penunjang urusan Pemerintahan Daerah	100 %	31,000,000		

LAPORAN PENYELENGGARAAN PEMERINTAHAN DAERAH
KABUPATEN PINRANG 2021

Kode					Urusan/ Bidang Urusan/ Program/ Kegiatan/ Sub Kegiatan	Indikator Kinerja			Rencana Tahun 2021										Catatan Penting	Prakiraan Maju Rencana Tahun 2022		
						Capaian Program	Keluaran Sub Kegiatan	Hasil Kegiatan	Lokasi Output Kegiatan	Target Capaian Kinerja						Pagu Indikatif (Rp.)		Sumber Dana		Target Capaian Kinerja		Kebutuhan Dana/ Pagu Indikatif (Rp.)
										Program		Keluaran Sub Kegiatan		Hasil Kegiatan						Tolak Ukur	Target	
										Sebelum	Sesudah	Sebelum	Sesudah	Sebelum	Sesudah	Sebelum	Sesudah					
1	0	0	2.0	0	Evaluasi Kinerja Perangkat Daerah	Persentase ketercapaian pelayanan penunjang urusan Pemerintaha nDaerah	Jumlah dokumen evaluasi Renja dan renstra yang dibuat tepat waktu	Persentase Ketercapaian Dokumen Perencanaan, Penggaran dan Evaluasi Kinerja Perangkat Daerah	Kab. Pinrang, Watang Sawito, Maccoralale	100 %	100 %	2 dokumen	2 dokumen	100 %	100 %	45,427,800	45,427,800	Dana Transfer Umum- Dana Alokasi Umum		Persentase ketercapaian pelayanan penunjang urusan Pemerintahan Daerah	100 %	46,000,000
1	0	0	2.0		Administrasi Keuangan Perangkat Daerah										43,076,454,731	47,642,825,679			44,078,232,331			
1	0	0	2.0	0	PenyediaanGaji dan Tunjangan ASN	Persentase ketercapaian pelayanan penunjang urusan Pemerintaha nDaerah	Jumlah bulan pembayaran gaji dan tunjangan ASN	Persentase Ketercapaian Administrasi Keuangan Perangkat Daerah	Kab. Pinrang, Watang Sawito, Maccoralale	100 %	100 %	12 bulan	12 bulan	100 %	100 %	42,311,232,331	46,940,253,379	Dana Transfer Umum- Dana Alokasi Umum		Persentase ketercapaian pelayanan penunjang urusan Pemerintahan Daerah	100 %	43,311,232,331
1	0	0	2.0	0	Penyediaan Administrasi PelaksanaanTugas ASN	Persentase ketercapaian pelayanan penunjang urusan Pemerintaha nDaerah	Terlaksananya akegiatan administrasi pelaksanaan tugas ASN	Persentase Ketercapaian Administrasi Keuangan Perangkat Daerah	Kab. Pinrang, Watang Sawito, Maccoralale	100 %	100 %	12 bulan	12 bulan	100 %	100 %	11,668,900	12,968,800	Dana Transfer Umum- Dana Alokasi Umum		Persentase ketercapaian pelayanan penunjang urusan Pemerintahan Daerah	100 %	12,000,000
1	0	0	2.0	0	Pelaksanaan Penatausahaa n dan Pengujian/Verifikasi Keuangan SKPD	Persentase ketercapaian pelayanan penunjang urusan Pemerintaha nDaerah	Jumlah bulan pembayaran jasa administrasi keuangan terbayarkan tepat waktu	Persentase Ketercapaian Administrasi Keuangan Perangkat Daerah	Kab. Pinrang, Watang Sawito, Maccoralale	100 %	100 %	12 bulan	12 bulan	100 %	100 %	685,242,000	589,522,000	Dana Transfer Umum- Dana Alokasi Umum		Persentase ketercapaian pelayanan penunjang urusan Pemerintahan Daerah	100 %	690,000,000
1	0	0	2.0	0	Koordinasi dan Penyusunan Laporan Keuangan Akhir TahunSKPD	Persentase ketercapaian pelayanan penunjang urusan Pemerintaha nDaerah	Jumlah dokumen laporan keuangan akhir tahun dibuat tepat waktu	Persentase Ketercapaian Administrasi Keuangan Perangkat Daerah	Kab. Pinrang, Watang Sawito, Maccoralale	100 %	100 %	1 dokumen	1 dokumen	100 %	100 %	37,179,700	48,039,700	Dana Transfer Umum- Dana Alokasi Umum		Persentase ketercapaian pelayanan penunjang urusan Pemerintahan Daerah	100 %	35,000,000
1	0	0	2.0	0	Koordinasi dan Penyusunan Laporan Keuangan Bulanan/Triwu lanan/Semest eran SKPD	Persentase ketercapaian pelayanan penunjang urusan Pemerintaha nDaerah	Jumlah dokumen laporan keuangan semesteran dibuat tepat waktu	Persentase Ketercapaian Administrasi Keuangan Perangkat Daerah	Kab. Pinrang, Watang Sawito, Maccoralale	100 %	100 %	2 dokumen	2 dokumen	100 %	100 %	31,131,800	52,041,800	Dana Transfer Umum- Dana Alokasi Umum		Persentase ketercapaian pelayanan penunjang urusan Pemerintahan Daerah	100 %	30,000,000
1	0	0	2.0		Administrasi Barang Milik Daerah pada Perangkat Daerah										8,765,000	8,765,000			10,000,000			

LAPORAN PENYELENGGARAAN PEMERINTAHAN DAERAH
KABUPATEN PINRANG 2021

Kode					Urusan/ Bidang Urusan/ Program/ Kegiatan/ Sub Kegiatan	Indikator Kinerja			Rencana Tahun 2021										Catatan Penting	Prakiraan Maju Rencana Tahun 2022		
						Capaian Program	Keluaran Sub Kegiatan	Hasil Kegiatan	Lokasi Output Kegiatan	Target Capaian Kinerja						Pagu Indikatif (Rp.)		Sumber Dana		Target Capaian Kinerja		Kebutuhan Dana/ Pagu Indikatif (Rp.)
										Program		Keluaran Sub Kegiatan		Hasil Kegiatan						Tolok Ukur	Target	
										Sebelum	Sesudah	Sebelum	Sesudah	Sebelum	Sesudah	Sebelum	Sesudah					
1	0	0	2.0	0	Rekonsiliasi dan Penyusunan Laporan Barang Milik Daerah padaSKPD	Persentase ketercapaian pelayanan penunjang urusan Pemerintaha n Daerah	Jumlah laporan asset yang dibuat tepat waktu	Persentase Ketercapaian Administrasi Barang Milik daerah Pada Perangkat Daerah	Kab. Pinrang,Watang Sawito, Maccoralaie	100 %	100 %	1 dokumen	1 dokumen	100 %	100 %	8,765,000	8,765,000	Dana Transfer Umum- Dana Alokasi Umum		Persentase ketercapaian pelayanan penunjang urusan Pemerintahan Daerah	100 %	10,000,000
1	0	0	2.0	5	Administrasi Kepegawaian Perangkat Daerah									366,274,900	348,335,000			219,000,000				
1	0	0	2.0	0	Pendataan dan Pengolahan Administrasi Kepegawaian	Persentase ketercapaian pelayanan penunjang urusan Pemerintaha n Daerah	Jumlah Laporan ANJAB dan ENJAB	Persentase ketercapaian administrasi kepegawaian perangkat daerah	Kab. Pinrang,Watang Sawito, Maccoralaie	100 %	100 %	2 dokumen	2 dokumen	100 %	100 %	32,064,900	30,765,000	Dana Transfer Umum- Dana Alokasi Umum		Persentase ketercapaian pelayanan penunjang urusan Pemerintahan Daerah	100 %	34,000,000
1	0	0	2.0	0	Monitoring, Evaluasi, danPenilaian Kinerja Pegawai	Persentase ketercapaian pelayanan penunjang urusan Pemerintaha nDaerah	Jumlah dokumen SKP dibuat tepat waktu	Persentase ketercapaian administrasi kepegawaian perangkat daerah	Kab. Pinrang,Watang Sawito, Maccoralaie	100 %	100 %	1 dokumen	1 dokumen	100 %	100 %	33,150,000	33,150,000	Dana Transfer Umum- Dana Alokasi Umum		Persentase ketercapaian pelayanan penunjang urusan Pemerintahan Daerah	100 %	35,000,000
1	0	0	2.0	1	Bimbingan Teknis Implementasi Peraturan Perundang- Undangan	Persentase ketercapaian pelayanan penunjang urusan Pemerintaha nDaerah	Jumlah Bimtekyang di ikuti	Persentase ketercapaian administrasi kepegawaian perangkat daerah	Kab. Pinrang,Watang Sawito, Maccoralaie	100 %	100 %	4 kegiatan	4 kegiatan	100 %	100 %	301,060,000	284,420,000	Dana Transfer Umum- Dana Alokasi Umum		Persentase ketercapaian pelayanan penunjang urusan Pemerintahan Daerah	100 %	150,000,000
1	0	0	2.0	6	Administrasi Umum Perangkat Daerah									271,669,500	358,671,000			310,000,000				
1	0	0	2.0	0	Penyediaan Bahan Bacaandan Peraturan Perundang- undangan	Persentase ketercapaian pelayanan penunjang urusan Pemerintaha nDaerah	jumlah surat kabar terbayarkan tepat waktu	Persentase ketercapaian administrasi umum perangkatdaerah	Kab. Pinrang,Watang Sawito, Maccoralaie	100 %	100 %	34 examplar	34 examplar	100 %	100 %	23,520,000	26,400,000	Dana Transfer Umum- Dana Alokasi Umum		Persentase ketercapaian pelayanan penunjang urusan Pemerintahan Daerah	100 %	25,000,000
1	0	0	2.0	0	Penyediaan Bahan/Material	Persentase ketercapaian pelayanan penunjang urusan Pemerintaha nDaerah	Terpenuhi yabahan baku pameran	Persentase ketercapaian administrasi umum perangkatdaerah	Kab. Pinrang,Watang Sawito, Maccoralaie	100 %	100 %	1 kegiatan	1 kegiatan	100 %	100 %	34,978,500	0	Dana Transfer Umum - Dana Bagi Hasil		Persentase ketercapaian pelayanan penunjang urusan Pemerintahan Daerah	100 %	35,000,000

LAPORAN PENYELENGGARAAN PEMERINTAHAN DAERAH
KABUPATEN PINRANG 2021

Kode					Urusan/ Bidang Urusan/ Program/ Kegiatan/ Sub Kegiatan	Indikator Kinerja			Rencana Tahun 2021										Catatan Penting	Prakiraan Maju Rencana Tahun 2022		
						Capaian Program	Keluaran Sub Kegiatan	Hasil Kegiatan	Lokasi Output Kegiatan	Target Capaian Kinerja						Pagu Indikatif (Rp.)		Sumber Dana		Target Capaian Kinerja		Kebutuhan Dana/ Pagu Indikatif (Rp.)
										Program		Keluaran Sub Kegiatan		Hasil Kegiatan						Tolok Ukur	Target	
										Sebelum	Sesudah	Sebelum	Sesudah	Sebelum	Sesudah	Sebelum	Sesudah					
1	02	01	2.06	09	Penyelenggar aan Rapat Koordinasi dan KonsultasiISKPD	Persentase ketercapaian pelayanan penunjang urusan Pemerintaha nDaerah	Jumlah perjalanan dinas ke luar daerah terlaksana sesuai kebutuhan	Persentase ketercapaian administrasi umum perangkatdaerah	Kab. Pinrang,Watang Sawito, Maccoralaie	100 %	100 %	62 kali	62 kali	100 %	100 %	213,171,000	332,271,000	Dana Transfer Umum- Dana Alokasi Umum		Persentase ketercapaian pelayanan penunjang urusan Pemerintahan Daerah	100 %	250,000,000
1	02	01	2.07		Pengadaan Barang Milik Daerah Penunjang Urusan Pemerintah Daerah										729,500,000	765,000,000	800,000,000					
1	02	01	2.07	02	Pengadaan Kendaraan Dinas Operasionalatau Lapangan	Persentase ketercapaian pelayanan penunjang urusan Pemerintaha nDaerah	Terlaksananya pengadaan kendaraan dinas	Persentase ketercapaian pengadaan Barang milik daerah penunjang urusan pemerintah daerah	Kab. Pinrang,Watang Sawito, Maccoralaie	100 %	100 %	1 unit	1 unit	100 %	100 %	650,000,000	650,000,000	Dana Transfer Khusus - Dana Alokasi Khusus Fisik		Persentase ketercapaian pelayanan penunjang urusan Pemerintahan Daerah	100 %	650,000,000
1	02	01	2.07	05	PengadaanMebel	Persentase ketercapaian pelayanan penunjang urusan Pemerintaha nDaerah	Terlaksananya pengadaan lemari arsip dan kusi pimpinan	Persentase ketercapaian pengadaan Barang milik daerah penunjang urusan pemerintah daerah	Kab. Pinrang,Watang Sawito, Maccoralaie	100 %	100 %	1 paket	1 paket	100 %	100 %	53,000,000	53,000,000	Dana Transfer Umum - Dana Bagi Hasil Dana Transfer Umum- Dana Alokasi Umum		Persentase ketercapaian pelayanan penunjang urusan Pemerintahan Daerah	100 %	125,000,000
1	02	01	2.07	06	Pengadaan Peralatan danMesin Lainnya	Persentase ketercapaian pelayanan penunjang urusan Pemerintaha nDaerah	Jumlah Pengadaan AC	Persentase ketercapaian pengadaan Barang milik daerah penunjang urusan pemerintah daerah	Kab. Pinrang,Watang Sawito, Maccoralaie	100 %	100 %	3 unit	3 unit	100 %	100 %	26,500,000	62,000,000	Dana Transfer Umum- Dana Alokasi Umum		Persentase ketercapaian pelayanan penunjang urusan Pemerintahan Daerah	100 %	25,000,000
1	02	01	2.08		Penyediaan Jasa Penunjang Urusan Pemerintahan Daerah										379,200,541	243,684,405	382,000,000					
1	02	01	2.08	02	Penyediaan Jasa Komunikasi, Sumber DayaAir dan Listrik	Persentase ketercapaian pelayanan penunjang urusan Pemerintaha nDaerah	Tagihan Listrik,air dan internet terbayarkan tepat waktu	Persentase ketercapaian Jasa Penunjang urusan pemerintah daerah	Kab. Pinrang,Watang Sawito, Maccoralaie	100 %	100 %	12 bulan	12 bulan	100 %	100 %	348,000,541	212,484,405	Dana Transfer Umum- Dana Alokasi Umum		Persentase ketercapaian pelayanan penunjang urusan Pemerintahan Daerah	100 %	350,000,000

LAPORAN PENYELENGGARAAN PEMERINTAHAN DAERAH
KABUPATEN PINRANG 2021

Kode					Urusan/ Bidang Urusan/ Program/ Kegiatan/ Sub Kegiatan	Indikator Kinerja			Rencana Tahun 2021										Catatan Penting		Prakiraan Maju Rencana Tahun 2022		
						Capaian Program	Keluaran Sub Kegiatan	Hasil Kegiatan	Lokasi Output Kegiatan	Target Capaian Kinerja						Pagu Indikatif (Rp.)		Sumber Dana			Target Capaian Kinerja		Kebutuhan Dana/ Pagu Indikatif (Rp.)
										Program		Keluaran Sub Kegiatan		Hasil Kegiatan							Tolok Ukur	Target	
										Sebelum	Sesudah	Sebelum	Sesudah	Sebelum	Sesudah	Sebelum	Sesudah						
1	02	01	2.09	04	Penyediaan Jasa Pelayanan Umum Kantor	Persentase ketercapaian pelayanan penunjang urusan Pemerintahan Daerah	Terbayarnya jasa kebersihan,tenaga pembersih,retribusi sampah	Persentase ketercapaian Jasa Penunjang urusan pemerintah daerah	Kab. Pinrang,Watang Sawito, Maccoralaie	100 %	100 %	12 bulan	12 bulan	100 %	100 %	31,200,000	31,200,000	Dana Transfer Umum - Dana Bagi Hasil		Persentase ketercapaian pelayanan penunjang urusan Pemerintahan Daerah	100 %	32,000,000	
1	02	01	2.09		Pemeliharaan Barang Milik Daerah Penunjang Urusan Pemerintahan Daerah										1,178,083,205	1,178,083,205					1,135,000,000		
1	02	01	2.09	02	Penyediaan Jasa Pemeliharaan,Biaya Pemeliharaan,Pajak, dan Perizinan Kendaraan Dinas Operasional atau Lapangan	Persentase ketercapaian pelayanan penunjang urusan Pemerintahan Daerah	Jumlah bbm,jumlah jasa sopir,pajak kendaraan operasional terbayarkan tepat waktu	persentase tercapainya pemeliharaan barang milik daerah penunjang urusan pemerintah daerah	Kab. Pinrang,Watang Sawito, Maccoralaie	100 %	100 %	12 bulan	12 bulan	100 %	100 %	128,914,450	128,914,450	Dana Transfer Umum- Dana Alokasi Umum		Persentase ketercapaian pelayanan penunjang urusan Pemerintahan Daerah	100 %	130,000,000	
	02	01	2.09	06	Pemeliharaan Peralatan dan Mesin Lainnya	Persentase ketercapaian pelayanan penunjang urusan Pemerintahan Daerah	Jumlah AC yang diservice	persentase tercapainya pemeliharaan barang milik daerah penunjang urusan pemerintah daerah	Kab. Pinrang,Watang Sawito, Maccoralaie	100 %	100 %	22 unit	22 unit	100 %	100 %	4,950,000	4,950,000	Dana Transfer Umum- Dana Alokasi Umum		Persentase ketercapaian pelayanan penunjang urusan Pemerintahan Daerah	100 %	5,000,000	
1	02	01	2.09	09	Pemeliharaan/ Rehabilitasi Gedung Kantor danBangunan Lainnya	Persentase ketercapaian pelayanan penunjang urusan Pemerintahan Daerah	jumlah gedungkantor yang direhab	persentase tercapainya pemeliharaan barang milik daerah penunjang urusan pemerintah daerah	Kab. Pinrang,Watang Sawito, Maccoralaie	100 %	100 %	1 unit	1 unit	100 %	100 %	1,044,218,755	1,044,218,755	Dana Transfer Umum - Dana Bagi Hasil		Persentase ketercapaian pelayanan penunjang urusan Pemerintahan Daerah	100 %	1,000,000,000	
1	02	01	2.10		Peningkatan Pelayanan BLUD										28,940,000,000	28,940,000,000					28,940,000,000		
1	02	01	2.10	01	Pelayanan dan Penunjang Pelayanan BLUD	Persentase ketercapaian pelayanan penunjang urusan Pemerintahan Daerah	Tercapainya Pelayanan BLUD	Persentase ketercapaian pelayanan BLUD	Kab. Pinrang,Semua Kecamatan, Semua Kelurahan	100 %	100 %	18 PKM/RS	18 PKM/RS	100 %	100 %	28,940,000,000	28,940,000,000	PENDAPAT ASPIK DAERA(PAD)	ASPIK DAERAH	Persentase ketercapaian pelayanan penunjang urusan Pemerintahan Daerah	100 %	28,940,000,000	
1	02	02			PROGRAM PEMENUHAN UPAYA KESEHATAN PERORANGAN DAN UPAYA KESEHATAN MASYARAKAT										60,695,347,986	77,746,755,225					59,237,000,000		
1	02	02	2.01		Penyediaan Fasilitas Pelayanan Kesehatan untuk UKM dan UKP Kewenangan Daerah Kabupaten/Kota										18,245,032,893	18,477,939,632					16,045,000,000		

LAPORAN PENYELENGGARAAN PEMERINTAHAN DAERAH
KABUPATEN PINRANG 2021

Kode						Urusan/ Bidang Urusan/ Program/ Kegiatan/ Sub Kegiatan	Indikator Kinerja			Rencana Tahun 2021										Catatan Penting	Prakiraan Maju Rencana Tahun 2022		
							Capaian Program	Keluaran Sub Kegiatan	Hasil Kegiatan	Lokasi Output Kegiatan	Target Capaian Kinerja						Pagu Indikatif (Rp.)		Sumber Dana		Target Capaian Kinerja		Kebutuhan Dana/ Pagu Indikatif (Rp.)
											Program		Keluaran Sub Kegiatan		Hasil Kegiatan						Tolok Ukur	Target	
											Sebelum	Sesudah	Sebelum	Sesudah	Sebelum	Sesudah	Sebelum	Sesudah			Tolok Ukur	Target	
1	0	0	2.0	0	Pembangunan Puskesmas	Peningkatan capaian SPM bidang kesehatan	Terlaksananya Pembangunan Puskesmas baru	Persentase ketercapaian penyediaan fasilitas pelayanan kesehatan untukUKM dan UKP	Kab. Pinrang, Lembang, Sali Sali	100 %	100 %	1 unit	1 unit	100 %	100 %	2,000,000,000	2,000,000,000	Dana Transfer Umum- Dana Alokasi Umum		Peningkatan capaian SPM bidang kesehatan	100 %	2,000,000,000	
1	0	0	2.0	0	Pembangunan Fasilitas Kesehatan Lainnya	Peningkatan capaian SPM bidang kesehatan	Terlaksananya pembangunan Poskesdes	Persentase ketercapaian penyediaan fasilitas pelayanan kesehatan untukUKM dan UKP	Kab. Pinrang, Duampanua, Lampa	100 %	100 %	1 unit	1 unit	100 %	100 %	300,000,000	326,328,650	Dana Transfer Umum- Dana Alokasi Umum		Peningkatan capaian SPM bidang kesehatan	100 %	350,000,000	
1	0	0	2.0	0	Pengembangan Puskesmas	Peningkatan capaian SPM bidang kesehatan	Jumlah Puskesmas yang di rehab total	Persentase ketercapaian penyediaan fasilitas pelayanan kesehatan untukUKM dan UKP	Kab. Pinrang, Patampanua, Teppo Kab. Pinrang, Batu Lappa, Batu Lappa	100 %	100 %	2 unit	2 unit	100 %	100 %	6,000,338,080	6,000,338,080	Dana Transfer Khusus - Dana Alokasi Khusus Fisik		Peningkatan capaian SPM bidang kesehatan	100 %	6,000,000,000	
1	0	0	2.0	0	Rehabilitasi dan Pemeliharaan Puskesmas	Peningkatan capaian SPM bidang kesehatan	Jumlah Puskesmas Yang di rehab	Persentase ketercapaian penyediaan fasilitas pelayanan kesehatan untukUKM dan UKP	Kab. Pinrang, Matirro Sompe, Mattombong Kab. Pinrang, Suppa, Watang Suppa Kab. Pinrang, Mattiro Bulu, Padaidi Kab. Pinrang, Duampanua, Lampa Kab. Pinrang, Duampanua, Bungi	100 %	100 %	5 unit	5 unit	100 %	100 %	2,400,726,545	2,524,088,045	Dana Transfer Umum - Dana Bagi Hasil		Peningkatan capaian SPM bidang kesehatan	100 %	400,000,000	

LAPORAN PENYELENGGARAAN PEMERINTAHAN DAERAH
KABUPATEN PINRANG 2021

Kode					Urusan/ Bidang Urusan/ Program/ Kegiatan/ Sub Kegiatan	Indikator Kinerja			Rencana Tahun 2021										Catatan Penting	Prakiraan Maju Rencana Tahun 2022		
						Capaian Program	Keluaran Sub Kegiatan	Hasil Kegiatan	Lokasi Output Kegiatan	Target Capaian Kinerja						Pagu Indikatif (Rp.)		Sumber Dana		Target Capaian Kinerja		Kebutuhan Dana/ Pagu Indikatif (Rp.)
										Program		Keluaran Sub Kegiatan		Hasil Kegiatan						Tolok Ukur	Target	
										Sebelum	Sesudah	Sebelum	Sesudah	Sebelum	Sesudah	Sebelum	Sesudah					
1	02	02	2.01	10	Rehabilitasi dan Pemeliharaan Fasilitas Kesehatan Lainnya	Peningkatan capaian SPM bidang kesehatan	Jumlah Poskesdes dan pus tu yang di rehab	Persentase ketercapaian penyediaan fasilitas pelayanan kesehatan untuk UKM dan UKP	Kab. Pinrang, Patampunua, Leppangang Kab. Pinrang, Duampunua, Kaballangan Kab. Pinrang, Duampunua, Kaliang Kab. Pinrang, Cempa, Tadangpalie Kab. Pinrang, Lansirang, Barang Palie	100 %	100 %	5 unit	5 unit	100 %	100 %	619,922,300	641,974,800	Dana Transfer Umum - Dana Bagi Hasil		Peningkatan capaian SPM bidang kesehatan	100 %	700,000,000
1	02	02	2.01	14	Pengadaan Alat Kesehatan/Alat Penunjang Medik Fasilitas Pelayanan Kesehatan	Peningkatan capaian SPM bidang kesehatan	Tersedianya Alat kesehatan di Puskesmas	Persentase ketercapaian penyediaan fasilitas pelayanan kesehatan untuk UKM dan UKP	Semua Kab/Kota, Semua Kecamatan, Semua Kelurahan	100 %	100 %	17 PKM	17 PKM	100 %	100 %	1,962,193,633	1,962,193,633	Dana Transfer Umum - Dana Alokasi Umum Dana Transfer Khusus - Dana Alokasi Khusus Fisik		Peningkatan capaian SPM bidang kesehatan	100 %	2,000,000,000
1	02	02	2.01	16	Pengadaan Obat, Vaksin	Peningkatan capaian SPM bidang kesehatan	Terpenuhinya kebutuhan obat-obatan di Puskesmas	Persentase ketercapaian penyediaan fasilitas pelayanan kesehatan untuk UKM dan UKP	Semua Kab/Kota, Semua Kecamatan, Semua Kelurahan	100 %	100 %	17 PKM	17 PKM	100 %	100 %	2,707,223,298	2,768,387,387	Dana Transfer Umum - Dana Alokasi Umum Dana Transfer Khusus - Dana Alokasi Khusus Fisik		Peningkatan capaian SPM bidang kesehatan	100 %	2,500,000,000
1	02	02	2.01	17	Pengadaan Bahan Habis Pakai	Peningkatan capaian SPM bidang kesehatan	Terpenuhinya Bahan medis habis pakai di Puskesmas	Persentase ketercapaian penyediaan fasilitas pelayanan kesehatan untuk UKM dan UKP	Semua Kab/Kota, Semua Kecamatan, Semua Kelurahan	100 %	100 %	17 PKM	17 PKM	100 %	100 %	2,167,448,037	2,167,448,037	Dana Transfer Khusus - Dana Alokasi Khusus Fisik		Peningkatan capaian SPM bidang kesehatan	100 %	2,000,000,000

LAPORAN PENYELENGGARAAN PEMERINTAHAN DAERAH
KABUPATEN PINRANG 2021

Kode					Urusan/ Bidang Urusan/ Program/ Kegiatan/ Sub Kegiatan	Indikator Kinerja			Rencana Tahun 2021										Catatan Penting	Prakiraan Maju Rencana Tahun 2022		
						Capaian Program	Keluaran Sub Kegiatan	Hasil Kegiatan	Lokasi Output Kegiatan	Target Capaian Kinerja						Pagu Indikatif (Rp.)		Sumber Dana		Target Capaian Kinerja		Kebutuhan Dana/ Pagu Indikatif (Rp.)
										Program		Keluaran Sub Kegiatan		Hasil Kegiatan						Target Capaian Kinerja		
										Sebelum	Sesudah	Sebelum	Sesudah	Sebelum	Sesudah	Sebelum	Sesudah			Target		
1	0 2	0 2	2.0 1	1 9	Pemeliharaan Prasarana dan Pendukung Fasilitas Pelayanan Kesehatan	Peningkatan capaian SPM bidang kesehatan	terpeliharany aprasarana fasyankes	Persentase ketercapaian penyediaan fasilitas pelayanan kesehatan untukUKM dan UKP	Semua Kab/Kota, Semua Kecamatan,Semua Kelurahan	100 %	100 %	17 PKM	17 PKM	100 %	100 %	29,040,000	29,040,000	Dana Transfer Umum- Dana Alokasi Umum		Peningkatan capaian SPMbidang kesehatan	100 %	35,000,000
1	0 2	0 2	2.0 1	2 0	Pemeliharaan Rutin dan Berkala Alat Kesehatan/Alat Penunjang Medik FasilitasPelayanan Kesehatan	Peningkatan capaian SPM bidang kesehatan	Terlaksanany aKalibrasi alat kesehatan di Puskesmas	Persentase ketercapaian penyediaan fasilitas pelayanan kesehatan untukUKM dan UKP	Semua Kab/Kota, Semua Kecamatan,Semua Kelurahan	100 %	100 %	17 PKM	17 PKM	100 %	100 %	58,141,000	58,141,000	Dana Transfer Umum- Dana Alokasi Umum		Peningkatan capaian SPMbidang kesehatan	100 %	60,000,000
1	0 2	0 2	2.0 2		Penyediaan Layanan Kesehatan untuk UKM dan UKP Rujukan Tingkat Daerah Kabupaten/Kota										28,426,075,850	44,168,736,350			29,112,000,000			
1	0 2	0 2	2.0 2	0 1	Pengelolaan Pelayanan Kesehatan Ibu Hamil	Peningkatan capaian SPM bidang kesehatan	Terlaksananya pelayanan kesehatan pada Ibu Hamil	Pesentase Tercapainya Pelayanan Kesehatan untukUKM dan UKP Rujukan Daerah Kabupaten	Semua Kab/Kota, Semua Kecamatan,Semua Kelurahan	100 %	100 %	12 kecamatan	12 kecamatan	100 %	100 %	24,928,600	673,756,400	Dana Transfer Umum- Dana Alokasi Umum		Peningkatan capaian SPMbidang kesehatan	100 %	27,000,000
1	0 2	0 2	2.0 2	0 2	Pengelolaan Pelayanan Kesehatan Ibu Bersalin	Peningkatan capaian SPM bidang kesehatan	Terlaksananya Pelayanan kesehatan pada ibu bersalin	Pesentase Tercapainya Pelayanan Kesehatan untukUKM dan UKP Rujukan Daerah Kabupaten	Semua Kab/Kota, Semua Kecamatan,Semua Kelurahan	100 %	100 %	12 kecamatan	12 kecamatan	100 %	100 %	16,179,000	1,490,863,900	Dana Transfer Umum- Dana Alokasi Umum		Peningkatan capaian SPMbidang kesehatan	100 %	20,000,000
1	0 2	0 2	2.0 2	0 3	Pengelolaan Pelayanan Kesehatan Bayi Baru Lahir	Peningkatan capaian SPM bidang kesehatan	Terlaksananya pelayanan kesehatan pada bayi baru lahir	Pesentase Tercapainya Pelayanan Kesehatan untukUKM dan UKP Rujukan Daerah Kabupaten	Semua Kab/Kota, Semua Kecamatan,Semua Kelurahan	100 %	100 %	12 kecamatan	12 kecamatan	100 %	100 %	12,195,000	152,105,000	Dana Transfer Umum- Dana Alokasi Umum		Peningkatan capaian SPMbidang kesehatan	100 %	15,000,000
1	0 2	0 2	2.0 2	0 4	Pengelolaan Pelayanan Kesehatan Balita	Peningkatan capaian SPM bidang kesehatan	Terlaksananya pelayanan kesehatan pada Balita	Pesentase Tercapainya Pelayanan Kesehatan untukUKM dan UKP Rujukan Daerah Kabupaten	Semua Kab/Kota, Semua Kecamatan,Semua Kelurahan	100 %	100 %	12 kecamatan	12 kecamatan	100 %	100 %	14,450,000	728,680,000	Dana Transfer Umum- Dana Alokasi Umum		Peningkatan capaian SPMbidang kesehatan	100 %	15,000,000
1	0 2	0 2	2.0 2	0 5	Pengelolaan Pelayanan Kesehatan pada Usia Pendidikan Dasar	Peningkatan capaian SPM bidang kesehatan	Terlaksananya pelayanan kesehatan pada usia pendidikan dasar	Pesentase Tercapainya Pelayanan Kesehatan untukUKM dan UKP Rujukan Daerah Kabupaten	Semua Kab/Kota, Semua Kecamatan,Semua Kelurahan	100 %	100 %	12 kecamatan	12 kecamatan	100 %	100 %	5,440,000	642,099,900	Dana Transfer Umum- Dana Alokasi Umum		Peningkatan capaian SPMbidang kesehatan	100 %	10,000,000

LAPORAN PENYELENGGARAAN PEMERINTAHAN DAERAH
KABUPATEN PINRANG 2021

Kode						Urusan/ Bidang Urusan/ Program/ Kegiatan/ Sub Kegiatan	Indikator Kinerja			Rencana Tahun 2021										Catatan Penting	Prakiraan Maju Rencana Tahun 2022		
							Capaian Program	Keluaran Sub Kegiatan	Hasil Kegiatan	Lokasi Output Kegiatan	Target Capaian Kinerja						Pagu Indikatif (Rp.)		Sumber Dana		Target Capaian Kinerja		Kebutuhan Dana/ Pagu Indikatif (Rp.)
											Program		Keluaran Sub Kegiatan		Hasil Kegiatan						Tolok Ukur	Target	
											Sebelum	Sesudah	Sebelum	Sesudah	Sebelum	Sesudah	Sebelum	Sesudah					
1	0	0	2.0	0	Pengelolaan Pelayanan Kesehatan pada Usia Produktif	Peningkatan capaian SPM bidang kesehatan	Terlaksananya pelayanan kesehatan pada usia produktif	Pesentase Tercapainya Pelayanan Kesehatan untukUKM dan UKP Rujukan Daerah Kabupaten	Semua Kab/Kota, Semua Kecamatan,Semua Kelurahan	100 %	100 %	12 kecamatan	12 kecamatan	100 %	100 %	32,087,400	87,847,400	Dana Transfer Umum-Dana Alokasi Umum		Peningkatan capaian SPM bidang kesehatan	100 %	35,000,000	
1	0	0	2.0	0	Pengelolaan Pelayanan Kesehatan pada Usia Lanjut	Peningkatan capaian SPM bidang kesehatan	Terlaksananya Pelayanan kesehatan pada Usia Lanjut	Pesentase Tercapainya Pelayanan Kesehatan untukUKM dan UKP Rujukan Daerah Kabupaten	Semua Kab/Kota, Semua Kecamatan,Semua Kelurahan	100 %	100 %	12 kecamatan	12 kecamatan	100 %	100 %	29,840,000	168,730,000	Dana Transfer Umum-Dana Alokasi Umum		Peningkatan capaian SPM bidang kesehatan	100 %	30,000,000	
1	0	0	2.0	0	Pengelolaan Pelayanan Kesehatan Penderita Hipertensi	Peningkatan capaian SPM bidang kesehatan	Terlaksananya pelayanan kesehatan pada penderita Hipertensi	Pesentase Tercapainya Pelayanan Kesehatan untukUKM dan UKP Rujukan Daerah Kabupaten	Semua Kab/Kota, Semua Kecamatan,Semua Kelurahan	100 %	100 %	12 kecamatan	12 kecamatan	100 %	100 %	20,070,000	72,090,000	Dana Transfer Umum-Dana Alokasi Umum		Peningkatan capaian SPM bidang kesehatan	100 %	25,000,000	
1	0	0	2.0	0	Pengelolaan Pelayanan Kesehatan Penderita Diabetes Melitus	Peningkatan capaian SPM bidang kesehatan	Terlaksananya pelayanan kesehatan pada penderita Diabetes Melitus	Pesentase Tercapainya Pelayanan Kesehatan untukUKM dan UKP Rujukan Daerah Kabupaten	Semua Kab/Kota, Semua Kecamatan,Semua Kelurahan	100 %	100 %	12 kecamatan	12 kecamatan	100 %	100 %	15,545,000	17,585,000	Dana Transfer Umum-Dana Alokasi Umum		Peningkatan capaian SPM bidang kesehatan	100 %	20,000,000	
1	0	0	2.0	1	Pengelolaan Pelayanan Kesehatan Orang dengan Gangguan Jiwa Berat	Peningkatan capaian SPM bidang kesehatan	Terlaksananya pelayanan kesehatan pada pasien ODGJ	Pesentase Tercapainya Pelayanan Kesehatan untukUKM dan UKP Rujukan Daerah Kabupaten	Semua Kab/Kota, Semua Kecamatan,Semua Kelurahan	100 %	100 %	12 kecamatan	12 kecamatan	100 %	100 %	15,005,000	99,795,000	Dana Transfer Umum-Dana Alokasi Umum		Peningkatan capaian SPM bidang kesehatan	100 %	20,000,000	
1	0	0	2.0	1	Pengelolaan Pelayanan Kesehatan Orang Terduga Tuberkulosis	Peningkatan capaian SPM bidang kesehatan	Terlaksananya pelayanan kesehatan pada orang terduga TB	Pesentase Tercapainya Pelayanan Kesehatan untukUKM dan UKP Rujukan Daerah Kabupaten	Semua Kab/Kota, Semua Kecamatan,Semua Kelurahan	100 %	100 %	12 kecamatan	12 kecamatan	100 %	100 %	35,000,000	106,400,000	Dana Transfer Umum-Dana Alokasi Umum		Peningkatan capaian SPM bidang kesehatan	100 %	40,000,000	

LAPORAN PENYELENGGARAAN PEMERINTAHAN DAERAH
KABUPATEN PINRANG 2021

Kode					Urusan/ Bidang Urusan/ Program/ Kegiatan/ Sub Kegiatan	Indikator Kinerja			Rencana Tahun 2021										Catatan Penting	Prakiraan Maju Rencana Tahun 2022		
						Capaian Program	Keluaran Sub Kegiatan	Hasil Kegiatan	Lokasi Output Kegiatan	Target Capaian Kinerja						Pagu Indikatif (Rp.)		Sumber Dana		Target Capaian Kinerja		Kebutuhan Dana/ Pagu Indikatif (Rp.)
										Program		Keluaran Sub Kegiatan		Hasil Kegiatan						Tolok Ukur	Target	
										Sebelum	Sesudah	Sebelum	Sesudah	Sebelum	Sesudah	Sebelum	Sesudah					
1	0 2	0 2	2.0 2	1 2	Pengelolaan Pelayanan Kesehatan Orang dengan Risiko Terinfeksi HIV	Peningkatan capaian SPM bidang kesehatan	Terlaksananya pelayanan kesehatan pada orang dengan risiko terinfeksi HIV	Pesentase Tercapainya Pelayanan Kesehatan untuk UKM dan UKP Rujukan Daerah Kabupaten	Semua Kab/Kota, Semua Kecamatan, Semua Kelurahan	100 %	100 %	12 kecamatan	12 kecamatan	100 %	100 %	20,400,000	45,050,000	Dana Transfer Umum - Dana Alokasi Umum		Peningkatan capaian SPM bidang kesehatan	100 %	25,000,000
1	0 2	0 2	2.0 2	1 3	Pengelolaan Pelayanan Kesehatan bagi Penduduk pada Kondisi Kejadian Luar Biasa (KLB)	Peningkatan capaian SPM bidang kesehatan	Tertanganinya aKasus KLB	Pesentase Tercapainya Pelayanan Kesehatan untuk UKM dan UKP Rujukan Daerah Kabupaten	Semua Kab/Kota, Semua Kecamatan, Semua Kelurahan	100 %	100 %	12 kecamatan	12 kecamatan	100 %	100 %	17,510,000	8,000,782,000	Dana Transfer Umum - Dana Alokasi Umum		Peningkatan capaian SPM bidang kesehatan	100 %	20,000,000
1	0 2	0 2	2.0 2	1 5	Pengelolaan Pelayanan Kesehatan Gizi Masyarakat	Peningkatan capaian SPM bidang kesehatan	Terlacaknya dan tertanganinya kasus Gizi buruk	Pesentase Tercapainya Pelayanan Kesehatan untuk UKM dan UKP Rujukan Daerah Kabupaten	Semua Kab/Kota, Semua Kecamatan, Semua Kelurahan	100 %	100 %	12 kecamatan	12 kecamatan	100 %	100 %	15,598,000	848,438,000	Dana Transfer Umum - Dana Alokasi Umum		Peningkatan capaian SPM bidang kesehatan	100 %	20,000,000
1	0 2	0 2	2.0 2	1 6	Pengelolaan Pelayanan Kesehatan Kerja dan Olahraga	Peningkatan capaian SPM bidang kesehatan	Terlaksananya kegiatan kesehatan kerjadan olah raga	Pesentase Tercapainya Pelayanan Kesehatan untuk UKM dan UKP Rujukan Daerah Kabupaten	Semua Kab/Kota, Semua Kecamatan, Semua Kelurahan	100 %	100 %	12 bulan	12 bulan	100 %	100 %	25,100,000	238,965,000	Dana Transfer Umum - Dana Bagi Hasil		Peningkatan capaian SPM bidang kesehatan	100 %	30,000,000
1	0 2	0 2	2.0 2	1 7	Pengelolaan Pelayanan Kesehatan Lingkungan	Peningkatan capaian SPM bidang kesehatan	Terlaksananya kegiatan Sanitasi Total Berbasis Masyarakat	Pesentase Tercapainya Pelayanan Kesehatan untuk UKM dan UKP Rujukan Daerah Kabupaten	Semua Kab/Kota, Semua Kecamatan, Semua Kelurahan	100 %	100 %	12 kecamatan	12 kecamatan	100 %	100 %	40,000,000	479,613,000	Dana Transfer Umum - Dana Bagi Hasil		Peningkatan capaian SPM bidang kesehatan	100 %	50,000,000
1	0 2	0 2	2.0 2	1 8	Pengelolaan Pelayanan Promosi Kesehatan	Peningkatan capaian SPM bidang kesehatan	Terlaksananya kegiatan promosi kesehatan	Pesentase Tercapainya Pelayanan Kesehatan untuk UKM dan UKP Rujukan Daerah Kabupaten	Semua Kab/Kota, Semua Kecamatan, Semua Kelurahan	100 %	100 %	12 kecamatan	12 kecamatan	100 %	100 %	60,000,000	1,294,825,300	Dana Transfer Umum - Dana Alokasi Umum		Peningkatan capaian SPM bidang kesehatan	100 %	70,000,000
1	0 2	0 2	2.0 2	1 9	Pengelolaan Pelayanan Kesehatan Tradisional, Akupunktur, Asuhan Mandiri, dan Tradisional Lainnya	Peningkatan capaian SPM bidang kesehatan	Terlaksananya pelayanan kesehatan batra di masyarakat	Pesentase Tercapainya Pelayanan Kesehatan untuk UKM dan UKP Rujukan Daerah Kabupaten	Semua Kab/Kota, Semua Kecamatan, Semua Kelurahan	100 %	100 %	12 kecamatan	12 kecamatan	100 %	100 %	59,281,900	59,281,900	Dana Transfer Umum - Dana Alokasi Umum		Peningkatan capaian SPM bidang kesehatan	100 %	65,000,000

LAPORAN PENYELENGGARAAN PEMERINTAHAN DAERAH
KABUPATEN PINRANG 2021

Kode					Urusan/ Bidang Urusan/ Program/ Kegiatan/ Sub Kegiatan	Indikator Kinerja			Rencana Tahun 2021										Catatan Penting	Prakiraan Maju Rencana Tahun 2022		
						Capaian Program	Keluaran Sub Kegiatan	Hasil Kegiatan	Lokasi Output Kegiatan	Target Capaian Kinerja						Pagu Indikatif (Rp.)		Sumber Dana		Target Capaian Kinerja		Kebutuhan Dana/ Pagu Indikatif (Rp.)
										Program		Keluaran Sub Kegiatan		Hasil Kegiatan						Tolok Ukur	Target	
										Sebelum	Sesudah	Sebelum	Sesudah	Sebelum	Sesudah	Sebelum	Sesudah			Tolok Ukur	Target	
1	0 2	0 2	2.0 2	2 0	Pengelolaan Surveilans Kesehatan	Peningkatan capaian SPM bidang kesehatan	Terlaksananya akegiatan surveillance di masyarakat	Pesentase Tercapainya Pelayanan Kesehatan untukUKM dan UKP Rujukan Daerah Kabupaten	Semua Kab/Kota, Semua Kecamatan,Semua Kelurahan	100 %	100 %	12 kecamatan	12 kecamatan	100 %	100 %	82,084,900	373,173,800	Dana Transfer Umum- Dana Alokasi Umum		Peningkatan capaian SPMbidang kesehatan	100 %	85,000,000
1	0 2	0 2	2.0 2	2 1	Pengelolaan Pelayanan Kesehatan Orang denganMasalah Kesehatan Jiwa (ODMK)	Peningkatan capaian SPM bidang kesehatan	Terlaksananya pelayanan kesehatan pada kasus ODMK	Pesentase Tercapainya Pelayanan Kesehatan untukUKM dan UKP Rujukan Daerah Kabupaten	Semua Kab/Kota, Semua Kecamatan,Semua Kelurahan	100 %	100 %	12 kecamatan	12 kecamatan	100 %	100 %	17,500,000	17,500,000	Dana Transfer Umum- Dana Alokasi Umum		Peningkatan capaian SPMbidang kesehatan	100 %	20,000,000
1	0 2	0 2	2.0 2	2 2	Pengelolaan Pelayanan Kesehatan Jiwa dan NAPZA	Peningkatan capaian SPM bidang kesehatan	Terlaksananya apelayanan kesehatan jiwadan NAPZA	Pesentase Tercapainya Pelayanan Kesehatan untukUKM dan UKP Rujukan Daerah Kabupaten	Semua Kab/Kota, Semua Kecamatan,Semua Kelurahan	100 %	100 %	12 kecamatan	12 kecamatan	100 %	100 %	17,425,000	17,425,000	Dana Transfer Umum- Dana Alokasi Umum		Peningkatan capaian SPMbidang kesehatan	100 %	20,000,000
1	0 2	0 2	2.0 2	2 3	PengelolaanUpaya Kesehatan Khusus	Peningkatan capaian SPM bidang kesehatan	Terlaksananya pelayanan kesehatan darah dan kesehatan gigi dan mulut	Pesentase Tercapainya Pelayanan Kesehatan untukUKM dan UKP Rujukan Daerah Kabupaten	Semua Kab/Kota, Semua Kecamatan,Semua Kelurahan	100 %	100 %	12 bulan	12 bulan	100 %	100 %	59,300,000	59,300,000	Dana Transfer Umum- Dana Alokasi Umum		Peningkatan capaian SPMbidang kesehatan	100 %	65,000,000
1	0 2	0 2	2.0 2	2 5	Pelayanan Kesehatan Penyakit Menular dan Tidak Menular	Peningkatan capaian SPM bidang kesehatan	Penurunan Jumlah kasus penyakit menular dan tidak menular	Pesentase Tercapainya Pelayanan Kesehatan untukUKM dan UKP Rujukan Daerah Kabupaten	Semua Kab/Kota, Semua Kecamatan,Semua Kelurahan	100 %	100 %	12 kecamatan	12 kecamatan	100 %	100 %	89,679,350	1,331,529,050	Dana Transfer Umum- Dana Alokasi Umum		Peningkatan capaian SPMbidang kesehatan	100 %	0
1	0 2	0 2	2.0 2	2 6	Pengelolaan Jaminan Kesehatan Masyarakat	Peningkatan capaian SPM bidang kesehatan	Peningkat an jaminan pelayanan kesehatan nasional	Pesentase Tercapainya Pelayanan Kesehatan untukUKM dan UKP Rujukan Daerah Kabupaten	Semua Kab/Kota, Semua Kecamatan,Semua Kelurahan	100 %	100 %	12 bulan	12 bulan	100 %	100 %	26,515,440,000	26,515,440,000	Dana Transfer Umum- Dana Alokasi Umum		Peningkatan capaian SPMbidang kesehatan	100 %	27,000,000,000
1	0 2	0 2	2.0 2	2 7	Deteksi Dini Penyalahgunaan NAPZA di Fasyankes danSekolah	Peningkatan capaian SPM bidang kesehatan	Terlaksananya kegiatan deteksi dini penyalahgunaan NAPZA di fasyankes dansekolah	Pesentase Tercapainya Pelayanan Kesehatan untukUKM dan UKP Rujukan Daerah Kabupaten	Semua Kab/Kota, Semua Kecamatan,Semua Kelurahan	100 %	100 %	12 bulan	12 bulan	100 %	100 %	8,940,000	8,940,000	Dana Transfer Umum- Dana Alokasi Umum		Peningkatan capaian SPMbidang kesehatan	100 %	10,000,000

LAPORAN PENYELENGGARAAN PEMERINTAHAN DAERAH
KABUPATEN PINRANG 2021

Kode					Urusan/ Bidang Urusan/ Program/ Kegiatan/ Sub Kegiatan	Indikator Kinerja			Rencana Tahun 2021										Catatan Penting	Prakiraan Maju Rencana Tahun 2022		
						Capaian Program	Keluaran Sub Kegiatan	Hasil Kegiatan	Lokasi Output Kegiatan	Target Capaian Kinerja						Pagu Indikatif (Rp.)		Sumber Dana		Target Capaian Kinerja		Kebutuhan Dana/ Pagu Indikatif (Rp.)
										Program		Keluaran Sub Kegiatan		Hasil Kegiatan						Tolok Ukur	Target	
										Sebelum	Sesudah	Sebelum	Sesudah	Sebelum	Sesudah	Sebelum	Sesudah					
1	0 2	0 2	2.0 2	2 9	Penyelenggara aan Kabupaten/Ko ta Sehat	Peningkatan capaian SPM bidang kesehatan	Terlaksananya kegiatan kabupaten sehat	Pesentase Tercapainya Pelayanan Kesehatan untukUKM dan UKP Rujukan Daerah Kabupaten	Semua Kab/Kota, Semua Kecamatan,Semua Kelurahan	100 %	100 %	12 kecamatan	12 kecamatan	100 %	100 %	170,000,000	170,000,000	Dana Transfer Umum - Dana Bagi Hasil		Peningkatancapaian SPMbidang kesehatan	100 %	185,000,000
1	0 2	0 2	2.0 2	3 1	Pengelolaan Penelitian Kesehatan	Peningkatan capaian SPM bidang kesehatan	Terlaksananya Kegiatan PIS PK	Pesentase Tercapainya Pelayanan Kesehatan untukUKM dan UKP Rujukan Daerah Kabupaten	Semua Kab/Kota, Semua Kecamatan,Semua Kelurahan	100 %	100 %	12 kecamatan	12 kecamatan	100 %	100 %	54,999,800	54,999,800	Dana Transfer Umum- Dana Alokasi Umum		Peningkatancapaian SPMbidang kesehatan	100 %	60,000,000
1	0 2	0 2	2.0 2	3 5	Pelaksanaan Akreditasi Fasilitas Kesehatan di Kabupaten/Ko ta	Peningkatan capaian SPM bidang kesehatan	Terlaksanany apenilaian akreditasi di puskesmas	Pesentase Tercapainya Pelayanan Kesehatan untukUKM dan UKP Rujukan Daerah Kabupaten	Semua Kab/Kota, Semua Kecamatan,Semua Kelurahan	100 %	100 %	17 PKM	17 PKM	100 %	100 %	871,223,000	332,667,000	Dana Transfer Khusus - Dana Alokasi Khusus Non Fisik		Peningkatancapaian SPMbidang kesehatan	100 %	1,000,000,000
1	0 2	0 2	2.0 2	3 8	Penyediaan dan Pengelolaan Sistem Penanganan Gawat DaruratTerpadu (SPGDT)	Peningkatan capaian SPM bidang kesehatan	Terlaksananya Kegiatan PSC 119	Pesentase Tercapainya Pelayanan Kesehatan untukUKM dan UKP Rujukan Daerah Kabupaten	Semua Kab/Kota, Semua Kecamatan,Semua Kelurahan	100 %	100 %	12 bulan	12 bulan	100 %	100 %	80,853,900	80,853,900	Dana Transfer Umum - Dana Bagi Hasil		Peningkatancapaian SPMbidang kesehatan	100 %	130,000,000
1	0 2	0 2	2.0 3		Penyelenggaraan Sistem Informasi Kesehatan secara Terintegrasi										63,907,300	63,907,300			80,000,000			
1	0 2	0 2	2.0 3	0 1	PengelolaanData dan Informasi Kesehatan	Peningkatan capaian SPM bidang kesehatan	Dokumen Profil Kesehatan dibuat tepat waktu	Persentase Tercapainya sistem informasi kesehatan secaraterintegrasi	Kab. Pinrang,Watang Sawito, Maccoralaie	100 %	100 %	1 dokumen	1 dokumen	100 %	100 %	63,907,300	63,907,300	Dana Transfer Umum- Dana Alokasi Umum		Peningkatancapaian SPMbidang kesehatan	100 %	80,000,000
1	0 2	0 2	2.0 4		Penerbitan Izin Rumah Sakit Kelas C, D dan Fasilitas Pelayanan Kesehatan Tingkat Daerah Kabupaten/Kota										13,960,331,943	15,036,171,943			4,000,000,000			
1	0 2	0 2	2.0 4	0 3	PeningkatanMutu Pelayanan Fasilitas Kesehatan	Peningkatan capaian SPM bidang kesehatan	Terlaksanany apelayanan kesehatan di Rumah sakit	Persentase ketercapaian penerbitan izin rumah sakit dan fasilitas pelayanan kesehatan tingkatdaerah kabupaten	Kab. Pinrang, Duampanua,Bungi	100 %	100 %	1 RS	1 RS	100 %	100 %	13,960,331,943	15,036,171,943	Dana Transfer Umum- Dana Alokasi Umum Dana Transfer Khusus - Dana Alokasi Khusus Fisik		Peningkatancapaian SPMbidang kesehatan	100 %	14,000,000,000

LAPORAN PENYELENGGARAAN PEMERINTAHAN DAERAH
KABUPATEN PINRANG 2021

Kode					Urusan/ Bidang Urusan/ Program/ Kegiatan/ Sub Kegiatan	Indikator Kinerja			Rencana Tahun 2021										Catatan Penting	Prakiraan Maju Rencana Tahun 2022		
						Capaian Program	Keluaran Sub Kegiatan	Hasil Kegiatan	Lokasi Output Kegiatan	Target Capaian Kinerja						Pagu Indikatif (Rp.)		Sumber Dana		Target Capaian Kinerja		Kebutuhan Dana/ Pagu Indikatif (Rp.)
										Program		Keluaran Sub Kegiatan		Hasil Kegiatan								
										Sebelum	Sesudah	Sebelum	Sesudah	Sebelum	Sesudah	Sebelum	Sesudah					
1	0 2	0 3			PROGRAM PENINGKATAN KAPASITAS SUMBER DAYA MANUSIA KESEHATAN										2,510,570,000	2,524,170,000			2,538,000,000			
1	0 2	0 3	2.0 1		Pemberian Izin Praktik Tenaga Kesehatan di Wilayah Kabupaten/Kota										16,150,000	29,750,000			18,000,000			
1	0 2	0 3	2.0 1	0 1	Pengendalian Perizinan Praktik Tenaga Kesehatan	Persentase Peningkatan Mutu dan kualitas Tenaga Kesehatan	Terlaksananya a pemberian ijin praktik tenaga kesehatan	persentase ketercapaian pemberian izin praktik tenaga kesehatan di wilayah kabupaten	Semua Kab/Kota, Semua Kecamatan,Semua Kelurahan	100 %	100 %	12 kecamatan	12 kecamatan	100 %	100 %	16,150,000	29,750,000	Dana Transfer Umum- Dana Alokasi Umum		Persentase Peningkatan Mutu dan kualitas TenagaKesehatan	100 %	18,000,000
1	0 2	0 3	2.0 2		Perencanaan Kebutuhan dan Pendayagunaan Sumberdaya Manusia Kesehatan untuk UKP dan UKM di Wilayah Kabupaten/Kota										2,494,420,000	2,494,420,000			2,520,000,000			
1	0 2	0 3	2.0 2	0 2	Pemenuhan Kebutuhan Sumber Daya Manusia Kesehatan sesuai Standar	Persentase Peningkatan Mutu dan kualitas Tenaga Kesehatan	Terpenuhi nyasumber daya manusia kesehatan	Persentase ketercapaian kebutuhan dan pendayagunaan SDMK untuk UKPd an UKM	Semua Kab/Kota, Semua Kecamatan,Semua Kelurahan	100 %	100 %	17 PKM	17 PKM	100 %	100 %	2,478,810,000	2,478,810,000	Dana Transfer Umum- Dana Alokasi Umum		Persentase Peningkatan Mutu dan kualitas TenagaKesehatan	100 %	2,500,000,000
1	0 2	0 3	2.0 2	0 3	Pembinaan dan Pengawasan Sumber DayaManusia Kesehatan	Persentase Peningkatan Mutu dan kualitas Tenaga Kesehatan	Terlaksananya kegiatan NakesTeladan dan Puskesmas berprestasi	Persentase ketercapaian kebutuhan dan pendayagunaan SDMK untuk UKPd an UKM	Semua Kab/Kota, Semua Kecamatan,Semua Kelurahan	100 %	100 %	17 PKM	17 PKM	100 %	100 %	15,610,000	15,610,000	Dana Transfer Umum- Dana Alokasi Umum		Persentase Peningkatan Mutu dan kualitas TenagaKesehatan	100 %	20,000,000
1	0 2	0 4			PROGRAM SEDIAAN FARMASI, ALAT KESEHATAN DAN MAKANAN MINUMAN										137,680,000	253,170,000			155,000,000			
1	0 2	0 4	2.0 1		Pemberian Izin Apotek, Toko Obat, Toko Alat Kesehatan dan Optikal, Usaha Mikro Obat Tradisional (UMOT)										67,660,000	67,660,000			74,000,000			
1	0 2	0 4	2.0 1	0 1	Pengendaliandan Pengawasan serta Tindak Lanjut Pengawasan Perizinan Apotek, TokoObat, Toko Alat Kesehatan, dan Optikal, Usaha Mikro Obat Tradisional (UMOT)	Persentase Pengawasan Sediaan Farmasi, Alat Kesehatan dan Makanan Minuman	Terlaksananya pengawasan ijin apotek,toko obat,dll	Persentase tercapinta pemberian izin Apotek,Toko obat, Toko Alkesdan Optikal, danUMOT	Semua Kab/Kota, Semua Kecamatan,Semua Kelurahan	100 %	100 %	12 kecamatan	12 kecamatan	100 %	100 %	52,020,000	52,020,000	Dana Transfer Umum- Dana Alokasi Umum		Persentase Pengawasan Sediaan Farmasi, Alat Kesehatan danMakanan Minuman	100 %	56,000,000

LAPORAN PENYELENGGARAAN PEMERINTAHAN DAERAH
KABUPATEN PINRANG 2021

Kode					Urusan/ Bidang Urusan/ Program/ Kegiatan/ Sub Kegiatan	Indikator Kinerja			Rencana Tahun 2021										Catatan Penting	Prakiraan Maju Rencana Tahun 2022			
						Capaian Program	Keluaran Sub Kegiatan	Hasil Kegiatan	Lokasi Output Kegiatan	Target Capaian Kinerja						Pagu Indikatif (Rp.)		Sumber Dana		Target Capaian Kinerja		Kebutuhan Dana/ Pagu Indikatif (Rp.)	
										Program		Keluaran Sub Kegiatan		Hasil Kegiatan									
										Sebelum	Sesudah	Sebelum	Sesudah	Sebelum	Sesudah	Sebelum	Sesudah			Sebelum	Sesudah		
	1	0 2	0 4	2.0 1	0 3	Fasilitasi Pemenuhan Komitmen IzinApotek, Toko Obat, Toko Alat Kesehatan, dan Optikal, Usaha Mikro Obat Tradisional (UMOT)	Persentase Pengawasan Sediaan Farmasi, Alat Kesehatan dan Makanan Minuman	Terlaksananya penerbitan izin apotek,toko obat dan PIRT	Persentase tercapinta pemberian izin Apotek,Toko obat, Toko Alkesdan Optikal, danUMOT	Semua Kab/Kota, Semua Kecamatan,Semua Kelurahan	100 %	100 %	12 kecamatan	12 kecamatan	100 %	100 %	15,640,000	15,640,000	Dana Transfer Umum- Dana Alokasi Umum		Persentase Pengawasan Sediaan Farmasi, Alat Kesehatan danMakanan Minuman	100 %	18,000,000
	1	0 2	0 4	2.0 2		Pemberian Sertifikat Produksi untuk Sarana Produksi Alat Kesehatan Kelas 1 tertentu dan Perbekalan Kesehatan Rumah Tangga Kelas 1 Tertentu Perusahaan Rumah Tangga										30,940,000	30,940,000	36,000,000					
	1	0 2	0 4	2.0 2	0 2	Pengendalian dan Pengawasan serta Tindak Lanjut Pengawasan Perbekalan Kesehatan Rumah Tangga Kelas1 Tertentu Perusahaan Rumah Tangga	Persentase Pengawasan Sediaan Farmasi, Alat Kesehatan dan Makanan Minuman	Terlaksananya pengecekan ijin edar PKRT	Persentase Ketercapaian Pemberian Sertifikat Produksi untuk Sarana Produksi ALKES dan PKRT	Semua Kab/Kota, Semua Kecamatan,Semua Kelurahan	100 %	100 %	12 kecamatan	12 kecamatan	100 %	100 %	30,940,000	30,940,000	Dana Transfer Umum- Dana Alokasi Umum		Persentase Pengawasan Sediaan Farmasi, Alat Kesehatan danMakanan Minuman	100 %	36,000,000
	1	0 2	0 4	2.0 3		Penerbitan Sertifikat Produksi Pangan Industri Rumah Tangga dan Nomor P-IRT sebagai Izin Produksi, untuk Produk Makanan Minuman Tertentu yang dapat Diproduksi olehIndustri Rumah Tangga										13,600,000	76,015,000	15,000,000					
	1	0 2	0 4	2.0 3	0 1	Pengendalian dan Pengawasan serta Tindak Lanjut Pengawasan Sertifikat Produksi Pangan Industri Rumah Tangga dan Nomor P-IRT sebagai Izin Produksi, untuk ProdukMakanan Minuman Tertentu yangdapat Diproduksi oleh Industri Rumah Tangga	Persentase Pengawasan Sediaan Farmasi, Alat Kesehatan dan Makanan Minuman	Terlaksananya pengawasan P-IRT	Persentase Ketercapaian Penerbitan Sertifikat Produksi Pangan Industri Rumah Tangga dan Nomor P-IRT	Semua Kab/Kota, Semua Kecamatan,Semua Kelurahan	100 %	100 %	12 kecamatan	12 kecamatan	100 %	100 %	13,600,000	76,015,000	Dana Transfer Umum- Dana Alokasi Umum		Persentase Pengawasan Sediaan Farmasi, Alat Kesehatan danMakanan Minuman	100 %	15,000,000

LAPORAN PENYELENGGARAAN PEMERINTAHAN DAERAH
KABUPATEN PINRANG 2021

Kode					Urusan/ Bidang Urusan/ Program/ Kegiatan/ Sub Kegiatan	Indikator Kinerja			Rencana Tahun 2021										Catatan Penting	Prakiraan Maju Rencana Tahun 2022		
						Capaian Program	Keluaran Sub Kegiatan	Hasil Kegiatan	Lokasi Output Kegiatan	Target Capaian Kinerja						Pagu Indikatif (Rp.)		Sumber Dana		Target Capaian Kinerja		Kebutuhan Dana/ Pagu Indikatif (Rp.)
										Program		Keluaran Sub Kegiatan		Hasil Kegiatan						Tolok Ukur	Target	
										Sebelum	Sesudah	Sebelum	Sesudah	Sebelum	Sesudah	Sebelum	Sesudah					
1	0 2	0 4	2.0 6		Pemeriksaan dan Tindak Lanjut Hasil Pemeriksaan Post Market pada Produksi dan Produk Makanan Minuman Industri Rumah Tangga										25,480,000	78,555,000	30,000,000					
1	0 2	0 4	2.0 6	0 1	PemeriksaanPost Market pada Produk Makanan- Minuman Industri Rumah Tangga yangBeredar dan Pengawasan serta Tindak Lanjut Pengawasan	Persentase pengawasan Sediaan Farmasi, Alat Kesehatan dan Makanan Minuman	terlaksananya pemeriksaan post market pada makanan minuman serta makanan jajanan	Persentase Tercapainya Pemeriksaan dan Tindak Lanjut Hasil Pemeriksaan Post Market pada Produksi dan Produk Makanan Minuman Industri Rumah Tangga	Semua Kab/Kota, Semua Kecamatan,Semua Kelurahan	100 %	100 %	12 kecamatan	12 kecamatan	100 %	100 %	25,480,000	78,555,000	Dana Transfer Umum- Dana Alokasi Umum		Persentase Pengawasan Sediaan Farmasi, Alat Kesehatan danMakanan Minuman	100 %	30,000,000
1	0 2	0 5			PROGRAM PEMBERDAYAAN MASYARAKAT BIDANG KESEHATAN										19,390,439,000	9,266,866,422	20,000,000,000					
1	0 2	0 5	2.0 1		Advokasi, Pemberdayaan, Kemitraan, Peningkatan Peran serta Masyarakat dan Lintas Sektor Tingkat Daerah Kabupaten/Kota										19,390,439,000	9,266,866,422	20,000,000,000					
1	0 2	0 5	2.0 1	0 1	Peningkatan Upaya Promosi Kesehatan, Advokasi, Kemitraan danPemberdayaa n Masyarakat	Peningkat an Jaminan Pelayanan Kesehatan Nasional	Terlaksananya Kegi Upaya Promkes,Advokasi, dan pemberdayaan masyarakat	Persentase Ketercapaian Advokasi, aPemberdayaan, Kemitraan, kemitraan Peran serta Masyarakat dan Lintas Sektor Tingkat Daerah Kabupaten/Kota	Semua Kab/Kota, Semua Kecamatan,Semua Kelurahan	100 %	100 %	12 kecamatan	12 kecamatan	100 %	100 %	19,390,439,000	9,266,866,422	Dana Transfer Khusus - Dana Alokasi Khusus Non Fisik		Peningkatan Jaminan Pelayanan Kesehatan Nasional	100 %	20,000,000,000
TOTAL															157,795,869,213	169,395,192,686	157,918,732,331					

LAPORAN PENYELENGGARAAN PEMERINTAHAN DAERAH
KABUPATEN PINRANG 2021

Kode					Urusan/ Bidang Urusan/ Program/ Kegiatan/ Sub Kegiatan	Indikator Kinerja			Rencana Tahun 2021										Catatan Penting	Prakiraan Maju Rencana Tahun 2022		
						Capaian Program	Keluaran Sub Kegiatan	Hasil Kegiatan	Lokasi Output Kegiatan	Target Capaian Kinerja						Pagu Indikatif (Rp.)		Sumber Dana		Target Capaian Kinerja		Kebutuhan Dana/ Pagu Indikatif (Rp.)
										Program		Keluaran Sub Kegiatan		Hasil Kegiatan								
										Sebelum	Sesudah	Sebelum	Sesudah	Sebelum	Sesudah	Sebelum	Sesudah					
1					URUSAN PEMERINTAHAN WAJIB YANG BERKAITAN DENGAN PELAYANAN DASAR																	
1	0 2				URUSAN PEMERINTAHAN BIDANG KESEHATAN										103,542,461,907	108,168,532,256				107,736,575,224		
1	0 2	0 1			PROGRAM PENUNJANG URUSAN PEMERINTAHAN DAERAH KABUPATEN/KOTA										88,538,504,907	93,204,655,256				92,615,623,197		
1	0 2	0 1	2.0 1		Perencanaan, Penganggaran, dan Evaluasi Kinerja Perangkat Daerah										57,400,000	57,400,000				54,290,400		
1	0 2	0 1	2.0 1	0 1	Penyusunan Dokumen Perencanaan Perangkat Daerah	Persentase ketercapaian pelayanan penunjang urusan Pemerintahan Daerah	Jumlah Penyusunan Dokumen Renja dan Renstra Perangkat Daerah	Nilai LKJP	Kab. Pinrang,Watang Sawito, Maccoralai	100 %	100 %	2 Dokumen	2 Dokumen	65 Nilai	65 Nilai	7,360,000	7,360,000	Dana Transfer Umum-Dana Alokasi Umum		Persentase ketercapaian pelayanan penunjang urusan Pemerintahan Daerah	100 %	3,750,000
1	0 2	0 1	2.0 1	0 2	Koordinasi dan Penyusunan Dokumen RKA-SKPD	Persentase ketercapaian pelayanan penunjang urusan Pemerintahan Daerah	Jumlah Penyusunan Dokumen RKA	Nilai LKJP	Kab. Pinrang,Watang Sawito, Maccoralai	100 %	100 %	1 Dokumen	1 Dokumen	65 Nilai	65 Nilai	3,700,000	3,700,000	Dana Transfer Umum-Dana Alokasi Umum		Persentase ketercapaian pelayanan penunjang urusan Pemerintahan Daerah	100 %	3,737,000
1	0 2	0 1	2.0 1	0 3	Koordinasi dan Penyusunan Dokumen Perubahan RKA-SKPD	Persentase ketercapaian pelayanan penunjang urusan Pemerintahan Daerah	Jumlah Penyusunan Dokumen Perubahan RKA	Nilai LKJP	Kab. Pinrang,Watang Sawito, Maccoralai	100 %	100 %	1 Dokumen	1 Dokumen	65 Nilai	65 Nilai	4,200,000	4,200,000	Dana Transfer Umum-Dana Alokasi Umum		Persentase ketercapaian pelayanan penunjang urusan Pemerintahan Daerah	100 %	4,242,000
1	0 2	0 1	2.0 1	0 4	Koordinasi dan Penyusunan DPA-SKPD	Persentase ketercapaian pelayanan penunjang urusan Pemerintahan Daerah	Jumlah Penyusunan DPA	Nilai LKJP	Kab. Pinrang,Watang Sawito, Maccoralai	100 %	100 %	1 Dokumen	1 Dokumen	65 Nilai	65 Nilai	3,700,000	3,700,000	Dana Transfer Umum-Dana Alokasi Umum		Persentase ketercapaian pelayanan penunjang urusan Pemerintahan Daerah	100 %	3,737,000
1	0 2	0 1	2.0 1	0 5	Koordinasi dan Penyusunan Perubahan DPA-SKPD	Persentase ketercapaian pelayanan penunjang urusan Pemerintahan Daerah	Jumlah Penyusunan DPA Perubahan	Nilai LKJP	Kab. Pinrang,Watang Sawito, Maccoralai	100 %	100 %	1 Dokumen	1 Dokumen	65 Nilai	65 Nilai	4,200,000	4,200,000	Dana Transfer Umum-Dana Alokasi Umum		Persentase ketercapaian pelayanan penunjang urusan Pemerintahan Daerah	100 %	4,242,000

LAPORAN PENYELENGGARAAN PEMERINTAHAN DAERAH
KABUPATEN PINRANG 2021

Kode					Urusan/ Bidang Urusan/ Program/ Kegiatan/ Sub Kegiatan	Indikator Kinerja			Rencana Tahun 2021										Catatan Penting	Prakiraan Maju Rencana Tahun 2022		
						Capaian Program	Keluaran Sub Kegiatan	Hasil Kegiatan	Lokasi Output Kegiatan	Target Capaian Kinerja						Pagu Indikatif (Rp.)		Sumber Dana		Target Capaian Kinerja		Kebutuhan Dana/ Pagu Indikatif (Rp.)
										Program		Keluaran Sub Kegiatan		Hasil Kegiatan								
										Sebelum	Sesudah	Sebelum	Sesudah	Sebelum	Sesudah	Sebelum	Sesudah					
1	0	0	2.0	0	Koordinasi dan Penyusunan Laporan Capaian Kinerja dan Ikhtisar Realisasi Kinerja SKPD	Persentase ketercapaian pelayanan penunjang urusan Pemerintaha nDaerah	Jumlah Penyusunan Dokumen LKJIP, LPPD, Perjanjian Kinerja, Survey Kepuasan Masyarakat (SKM), dan Laporan Tahunan Rumah Sakit	Nilai LKJIP	Kab. Pinrang,Watang Sawito, Maccoralaie	100 %	100 %	5 Dokumen	5 Dokumen	65 Nilai	65 Nilai	27,630,000	27,630,000	Dana Transfer Umum- Dana Alokasi Umum		Persentase ketercapaian pelayanan penunjang urusan Pemerintahan Daerah	100 %	27,906,300
1	0	0	2.0	0	Evaluasi Kinerja Perangkat Daerah	Persentase ketercapaian pelayanan penunjang urusan Pemerintaha nDaerah	Jumlah Penyusunan Dokumen Evaluasi Renja dan Evaluasi Renstra Perangkat Daerah	Nilai LKJIP	Kab. Pinrang,Watang Sawito, Maccoralaie	100 %	100 %	2 Dokumen	2 Dokumen	65 Nilai	65 Nilai	6,610,000	6,610,000	Dana Transfer Umum- Dana Alokasi Umum		Persentase ketercapaian pelayanan penunjang urusan Pemerintahan Daerah	100 %	6,676,100
1	0	0	2.0		Administrasi Keuangan Perangkat Daerah										23,280,091,407	27,896,886,256	27,288,082,492					
	0	0	2.0	0	PenyediaanGaji dan Tunjangan ASN	Persentase ketercapaian pelayanan penunjang urusan Pemerintaha nDaerah	Jumlah Bulan Pembayaran Gaji dan Tunjangan ASN	Persentase serapan anggaran secara tepat waktu dan sesuai aturan	Kab. Pinrang,Watang Sawito, Maccoralaie	100 %	100 %	12 Bulan	12 Bulan	100 %	100 %	21,507,411,407	26,137,706,256	Dana Transfer Umum- Dana Alokasi Umum		Persentase ketercapaian pelayanan penunjang urusan Pemerintahan Daerah	100 %	25,427,477,292
1	0	0	2.0	0	Pelaksanaan Penatausahaa n dan Pengujian/Verifikasi Keuangan SKPD	Persentase ketercapaian pelayanan penunjang urusan Pemerintaha nDaerah	Jumlah Bulan Pembayaran Honorarium Pejabat Pelaksana Transaksi Keuangan	Persentase serapan anggaran secara tepat waktu dan sesuai aturan	Kab. Pinrang,Watang Sawito, Maccoralaie	100 %	100 %	12 Bulan	12 Bulan	100 %	100 %	1,754,960,000	1,741,460,000	Dana Transfer Umum- Dana Alokasi Umum		Persentase ketercapaian pelayanan penunjang urusan Pemerintahan Daerah	100 %	1,842,708,000
1	0	0	2.0	0	Koordinasi dan Penyusunan Laporan Keuangan Akhir TahunSKPD	Persentase ketercapaian pelayanan penunjang urusan Pemerintaha nDaerah	Jumlah Penyusunan Laporan Keuangan Akhir Tahun SKPD	Persentase serapan anggaran secara tepat waktu dan sesuai aturan	Kab. Pinrang,Watang Sawito, Maccoralaie	100 %	100 %	1 Laporan	1 Laporan	100 %	100 %	8,610,000	8,610,000	Dana Transfer Umum- Dana Alokasi Umum		Persentase ketercapaian pelayanan penunjang urusan Pemerintahan Daerah	100 %	8,696,100
1	0	0	2.0	0	Koordinasi dan Penyusunan Laporan Keuangan Bulan/Triwu lanan/Semest eran SKPD	Persentase ketercapaian pelayanan penunjang urusan Pemerintaha nDaerah	Jumlah Penyusunan Laporan Keuangan Semesteran SKPD	Persentase serapan anggaran secara tepat waktu dan sesuai aturan	Kab. Pinrang,Watang Sawito, Maccoralaie	100 %	100 %	2 Laporan	1 Laporan	100 %	100 %	9,110,000	9,110,000	Dana Transfer Umum- Dana Alokasi Umum		Persentase ketercapaian pelayanan penunjang urusan Pemerintahan Daerah	100 %	9,201,100
1	0	0	2.0		Administrasi Barang Milik Daerah pada Perangkat Daerah										3,030,000	3,030,000	3,060,300					

LAPORAN PENYELENGGARAAN PEMERINTAHAN DAERAH
KABUPATEN PINRANG 2021

Kode					Urusan/ Bidang Urusan/ Program/ Kegiatan/ Sub Kegiatan	Indikator Kinerja			Rencana Tahun 2021										Catatan Penting	Prakiraan Maju Rencana Tahun 2022		
						Capaian Program	Keluaran Sub Kegiatan	Hasil Kegiatan	Lokasi Output Kegiatan	Target Capaian Kinerja						Pagu Indikatif (Rp.)		Sumber Dana		Target Capaian Kinerja		Kebutuhan Dana/ Pagu Indikatif (Rp.)
										Program		Keluaran Sub Kegiatan		Hasil Kegiatan								
										Sebelum	Sesudah	Sebelum	Sesudah	Sebelum	Sesudah	Sebelum	Sesudah			Tolok Ukur	Target	
1	0 2	0 1	2.0 3	0 5	Rekonsiliasi dan Penyusunan Laporan Barang Milik Daerah pada SKPD	Persentase ketercapaian pelayanan penunjang urusan Pemerintahan Daerah	Jumlah Penyusunan Laporan KIR/KIB	Persentase serapan anggaran secara tepat waktu dan sesuai aturan	Kab. Pinrang,Watang Sawito, Maccoralaie	100 %	100 %	2 Laporan	2 Laporan	100 %	100 %	3,030,000	3,030,000	Dana Transfer Umum- Dana Alokasi Umum		Persentase ketercapaian pelayanan penunjang urusan Pemerintahan Daerah	100 %	3,060,300
1	0 2	0 1	2.0 5		Administrasi Kepegawaian Perangkat Daerah										119,740,000	135,130,000			131,199,200			
1	0 2	0 1	2.0 5	0 2	Pengadaan Pakaian Dinas Beserta Atribut Kelengkapannya	Persentase ketercapaian pelayanan penunjang urusan Pemerintahan Daerah		Persentase aparatur yang memiliki SKP baik	Kab. Pinrang,Watang Sawito, Maccoralaie	100 %	100 %			100 %	100 %	0	0	Dana Transfer Umum- Dana Alokasi Umum		Persentase ketercapaian pelayanan penunjang urusan Pemerintahan Daerah	100 %	0
1	0 2	0 1	2.0 5	0 3	Pendataan dan Pengolahan Administrasi Kepegawaian	Persentase ketercapaian pelayanan penunjang urusan Pemerintahan Daerah	Jumlah Penyusun an Laporan Anjab/Evj ab	Persentase aparatur yang memiliki SKP baik	Kab. Pinrang,Watang Sawito, Maccoralaie	100 %	100 %	2 Laporan	2 Laporan	100 %	100 %	5,720,000	5,720,000	Dana Transfer Umum- Dana Alokasi Umum		Persentase ketercapaian pelayanan penunjang urusan Pemerintahan Daerah	100 %	5,777,200
1	0 2	0 1	2.0 5	1 1	Bimbingan Teknis Implementasi Peraturan Perundang- Undangan	Persentase ketercapaian pelayanan penunjang urusan Pemerintahan Daerah	Jumlah Bimbingan Teknis Implementasi Peraturan Perundang- Undangan	Persentase aparatur yang memiliki SKP baik	Kab. Pinrang,Watang Sawito, Maccoralaie	100 %	100 %	4 Kegiatan	4 Kegiatan	100 %	100 %	114,020,000	129,410,000	Dana Transfer Umum- Dana Alokasi Umum		Persentase ketercapaian pelayanan penunjang urusan Pemerintahan Daerah	100 %	125,422,000
1	0 2	0 1	2.0 6		Administrasi Umum Perangkat Daerah										207,154,500	180,120,000			240,218,625			
1	0 2	0 1	2.0 6	0 6	Penyediaan Bahan Bacaandan Peraturan Perundang- undangan	Persentase ketercapaian pelayanan penunjang urusan Pemerintahan Daerah	Jumlah Bulan Pembayara n Surat Kabarnya / Majalah	Persentase serapan anggaran secara tepat waktu dan sesuai aturan	Kab. Pinrang,Watang Sawito, Maccoralaie	100 %	100 %	12 Bulan	12 Bulan	100 %	100 %	32,220,000	32,220,000	Dana Transfer Umum- Dana Alokasi Umum		Persentase ketercapaian pelayanan penunjang urusan Pemerintahan Daerah	100 %	33,831,000
1	0 2	0 1	2.0 6	0 7	Penyediaan Bahan/Material	Persentase ketercapaian pelayanan penunjang urusan Pemerintahan Daerah	Jumlah Pameran / Expo	Persentase serapan anggaran secara tepat waktu dan sesuai aturan	Kab. Pinrang,Watang Sawito, Maccoralaie	100 %	100 %	1 Kegiatan	1 Pameran	100 %	100 %	23,558,500	0	Dana Transfer Umum- Dana Alokasi Umum		Persentase ketercapaian pelayanan penunjang urusan Pemerintahan Daerah	100 %	24,736,425

LAPORAN PENYELENGGARAAN PEMERINTAHAN DAERAH
KABUPATEN PINRANG 2021

Kode					Urusan/ Bidang Urusan/ Program/ Kegiatan/ Sub Kegiatan	Indikator Kinerja			Rencana Tahun 2021										Catatan Penting	Prakiraan Maju Rencana Tahun 2022		
						Capaian Program	Keluaran Sub Kegiatan	Hasil Kegiatan	Lokasi Output Kegiatan	Target Capaian Kinerja						Pagu Indikatif (Rp.)		Sumber Dana		Target Capaian Kinerja		Kebutuhan Dana/ Pagu Indikatif (Rp.)
										Program		Keluaran Sub Kegiatan		Hasil Kegiatan						Tolok Ukur	Target	
										Sebelum	Sesudah	Sebelum	Sesudah	Sebelum	Sesudah	Sebelum	Sesudah					
1	0	0	2.0	0	Penyelenggar aan Rapat Koordinasi dan KonsultasiSKPD	Persentase ketercapaian pelayanan penunjang urusan Pemerintaha nDaerah	Jumlah Bulan Perjalanan Dinas	Persentase serapan anggaran secara tepat waktu dan sesuai aturan	Kab. Pinrang,Watang Sawito, Maccoralaie	100 %	100 %	1 Kegiatan	12 Bulan	100 %	100 %	151,376,000	147,900,000	Dana Transfer Umum- Dana Alokasi Umum		Persentase ketercapaian pelayanan penunjang urusan Pemerintahan Daerah	100 %	181,651,200
1	0	0	2.0		Pengadaan Barang Milik Daerah Penunjang Urusan Pemerintah Daerah										1,862,380,000	1,323,380,000	1,858,889,000					
1	0	0	2.0	0	Pengadaan Kendaraan Dinas Operasionalatau Lapangan	Persentase ketercapaian pelayanan penunjang urusan Pemerintaha nDaerah	Jumlah Kendaraan Dinas Operasional	Persentase serapan anggaran secara tepat waktu dan sesuai aturan	Kab. Pinrang,Watang Sawito, Maccoralaie	100 %	100 %	5 Unit	5 Unit	100 %	100 %	568,200,000	568,200,000	Dana Transfer Umum- Dana Alokasi Umum		Persentase ketercapaian pelayanan penunjang urusan Pemerintahan Daerah	100 %	500,000,000
1	0	0	2.0	0	PengadaanMebel	Persentase ketercapaian pelayanan penunjang urusan Pemerintaha nDaerah	Jumlah Pengadaan Perlengkapan Kantor dan Rumah Tangga	Persentase serapan anggaran secara tepat waktu dan sesuai aturan	Kab. Pinrang,Watang Sawito, Maccoralaie	100 %	100 %	1 Kegiatan	1 Kegiatan	100 %	100 %	234,800,000	86,800,000	Pendapata Bagi Hasil Pajak Rokok - Pelayanan Kesehatan		Persentase ketercapaian pelayanan penunjang urusan Pemerintahan Daerah	100 %	246,540,000
1	0	0	2.0	0	Pengadaan Peralatan danMesin Lainnya	Persentase ketercapaian pelayanan penunjang urusan Pemerintaha nDaerah	Jumlah Pengadaan Peralatan danMesin	Persentase serapan anggaran secara tepat waktu dan sesuai aturan	Kab. Pinrang,Watang Sawito, Maccoralaie	100 %	100 %	1 Paket	1 Paket	100 %	100 %	258,000,000	0	Pendapata Bagi Hasil Pajak Rokok - Pelayanan Kesehatan		Persentase ketercapaian pelayanan penunjang urusan Pemerintahan Daerah	100 %	270,900,000
1	0	0	2.0	0	Pengadaan Kantor atauBangunan Lainnya	Persentase ketercapaian pelayanan penunjang urusan Pemerintaha nDaerah		Persentase serapan anggaran secara tepat waktu dan sesuai aturan	Kab. Pinrang,Watang Sawito, Maccoralaie	100 %	100 %			100 %	100 %	0	0	Dana Transfer Umum- Dana Alokasi Umum		Persentase ketercapaian pelayanan penunjang urusan Pemerintahan Daerah	100 %	0
1	0	0	2.0	1	PengadaanSarana danPrasarana Pendukung Gedung Kantor atauBangunan Lainnya	Persentase ketercapaian pelayanan penunjang urusan Pemerintaha nDaerah	Jumlah Pengad aan Sarana dan Prasaran a Penduku ng Gedung Kantor	Persentase serapan anggaran secara tepat waktu dan sesuai aturan	Kab. Pinrang,Watang Sawito, Maccoralaie	100 %	100 %	1 Kegiatan	1 Kegiatan	100 %	100 %	801,380,000	668,380,000	Pendapata Bagi Hasil Pajak Rokok - Pelayanan Kesehatan		Persentase ketercapaian pelayanan penunjang urusan Pemerintahan Daerah	100 %	841,449,000
1	0	0	2.0		Penyediaan Jasa Penunjang Urusan Pemerintahan Daerah										1,980,009,000	2,580,009,000	2,010,609,180					

LAPORAN PENYELENGGARAAN PEMERINTAHAN DAERAH
KABUPATEN PINRANG 2021

Kode					Urusan/ Bidang Urusan/ Program/ Kegiatan/ Sub Kegiatan	Indikator Kinerja			Rencana Tahun 2021										Catatan Penting	Prakiraan Maju Rencana Tahun 2022		
						Capaian Program	Keluaran Sub Kegiatan	Hasil Kegiatan	Lokasi Output Kegiatan	Target Capaian Kinerja						Pagu Indikatif (Rp.)		Sumber Dana		Target Capaian Kinerja		Kebutuhan Dana/ Pagu Indikatif (Rp.)
										Program		Keluaran Sub Kegiatan		Hasil Kegiatan								
										Sebelum	Sesudah	Sebelum	Sesudah	Sebelum	Sesudah	Sebelum	Sesudah			Tolok Ukur	Target	
1	0 2	0 1	2.0 8	0 2	Penyediaan Jasa Komunikasi, Sumber DayaAir dan Listrik	Persentase ketercapaian pelayanan penunjang urusan Pemerintaha nDaerah	Jumlah bulan pembayaran rekening listrik	Persentase serapan anggaran secara tepat waktu dan sesuai aturan	Kab. Pinrang,Watang Sawito, Maccoralaie	100 %	100 %	12 Bulan	12 Bulan	100 %	100 %	1,080,009,000	1,080,009,000	Dana Transfer Umum-Dana Alokasi Umum		Persentase ketercapaian pelayanan penunjang urusan Pemerintahan Daerah	100 %	1,101,609,180
1	0 2	0 1	2.0 8	0 4	Penyediaan Jasa Pelayanan Umum Kantor	Persentase ketercapaian pelayanan penunjang urusan Pemerintaha nDaerah	Jumlah bulan pembayaran jasa pihak ke-3 cleaning service	Persentase serapan anggaran secara tepat waktu dan sesuai aturan	Kab. Pinrang,Watang Sawito, Maccoralaie	100 %	100 %	12 Bulan	12 Bulan	100 %	100 %	900,000,000	1,500,000,000	Dana Transfer Umum-Dana Alokasi Umum		Persentase ketercapaian pelayanan penunjang urusan Pemerintahan Daerah	100 %	909,000,000
1	0 2	0 1	2.0 9		Pemeliharaan Barang Milik Daerah Penunjang Urusan Pemerintahan Daerah										28,700,000	28,700,000	29,274,000					
1	0 2	0 1	2.0 9	0 2	Penyediaan Jasa Pemeliharaan,Biaya Pemeliharaan,Pajak, dan Perizinan Kendaraan Dinas Operasional atau Lapangan	Persentase ketercapaian pelayanan penunjang urusan Pemerintaha nDaerah	Jumlah Pembayaran STNK Kendaraan Dinas Operasional	Persentase serapan anggaran secara tepat waktu dan sesuai aturan	Kab. Pinrang,Watang Sawito, Maccoralaie	100 %	100 %	16 STNK	16 STNK	100 %	100 %	28,700,000	28,700,000	Dana Transfer Umum-Dana Alokasi Umum		Persentase ketercapaian pelayanan penunjang urusan Pemerintahan Daerah	100 %	29,274,000
1	0 2	0 1	2.0 9	0 9	Pemeliharaan/ Rehabilitasi Gedung Kantor danBangunan Lainnya	Persentase ketercapaian pelayanan penunjang urusan Pemerintaha nDaerah		Persentase serapan anggaran secara tepat waktu dan sesuai aturan	Kab. Pinrang,Watang Sawito, Maccoralaie	100 %	100 %			100 %	100 %	0	0	Pendapata n Bagi Hasil Pajak Rokok - Pelayanan Kesehatan		Persentase ketercapaian pelayanan penunjang urusan Pemerintahan Daerah	100 %	0
1	0 2	0 1	2.0 9	1 0	Pemeliharaan/ Rehabilitasi Sarana dan Prasarana Gedung Kantor atau Bangunan Lainnya	Persentase ketercapaian pelayanan penunjang urusan Pemerintaha nDaerah		Persentase serapan anggaran secara tepat waktu dan sesuai aturan	Kab. Pinrang,Watang Sawito, Maccoralaie	100 %	100 %			100 %	100 %	0	0	Pajak Rokok		Persentase ketercapaian pelayanan penunjang urusan Pemerintahan Daerah	100 %	0
1	0 2	0 1	2.1 0		Peningkatan Pelayanan BLUD										61,000,000,000	61,000,000,000	61,000,000,000					
1	0 2	0 1	2.1 0	0 1	Pelayanan dan Penunjang Pelayanan BLUD	Persentase ketercapaian pelayanan penunjang urusan Pemerintaha nDaerah	Jumlah Bulan Kegiatan BLUDRumah Sakit	Persentase capaian layanan kesehatan yang terlaksana secara efektif dan efisien	Kab. Pinrang,Watang Sawito, Maccoralaie	100 %	100 %	12 Bulan	12 Bulan	100 %	100 %	61,000,000,000	61,000,000,000	Pendapata n dari BLUD		Persentase ketercapaian pelayanan penunjang urusan Pemerintahan Daerah	100 %	61,000,000,000

LAPORAN PENYELENGGARAAN PEMERINTAHAN DAERAH
KABUPATEN PINRANG 2021

Kode					Urusan/ Bidang Urusan/ Program/ Kegiatan/ Sub Kegiatan	Indikator Kinerja			Rencana Tahun 2021										Catatan Penting	Prakiraan Maju Rencana Tahun 2022		
						Capaian Program	Keluaran Sub Kegiatan	Hasil Kegiatan	Lokasi Output Kegiatan	Target Capaian Kinerja						Pagu Indikatif (Rp.)		Sumber Dana		Target Capaian Kinerja		Kebutuhan Dana/ Pagu Indikatif (Rp.)
										Program		Keluaran Sub Kegiatan		Hasil Kegiatan								
										Sebelum	Sesudah	Sebelum	Sesudah	Sebelum	Sesudah	Sebelum	Sesudah					
1	0 2	0 2			PROGRAM PEMENUHAN UPAYA KESEHATAN PERORANGAN DAN UPAYA KESEHATAN MASYARAKAT										15,003,957,000	14,963,877,000			5,120,952,027			
1	0 2	0 2	2.0 1		Penyediaan Fasilitas Pelayanan Kesehatan untuk UKM dan UKP Kewenangan Daerah Kabupaten/Kota										15,003,957,000	14,963,877,000			5,120,952,027			
	0 1	0 2	2.0 1	0 5	Pengembangan Rumah Sakit	Persentas e capaian pelaksana an kegiatan pelayanan kesehatan		Persentase capaian fasilitaspelayanan kesehatan yang diadakan sesuai analisa kebutuhan	Kab. Pinrang,Watang Sawito, Maccoralaie	100 %	100 %			100 %	100 %	0	0	Pendapata Bagi Hasil Pajak Rokok - Pelayanan Kesehatan		Persentase capaian pelaksanaan kegiatan pelayanan kesehatan	100 %	0
	0 1	0 2	2.0 1	0 8	Rehabilitasi dan PemeliharaanRumah Sakit	Persentas e capaian pelaksana an kegiatan pelayanan kesehatan	Jumlah bangunan rumah sakit yang direhabilitasi	Persentase capaian fasilitaspelayanan kesehatan yang diadakan sesuai analisa kebutuhan	Kab. Pinrang,Watang Sawito, Maccoralaie	100 %	100 %	3 Gedung	3 Gedung	100 %	100 %	632,944,000	650,364,000	Pendapata Bagi Hasil Pajak Rokok - Pelayanan Kesehatan		Persentase capaian pelaksanaan kegiatan pelayanan kesehatan	100 %	640,939,027
	0 1	0 2	2.0 1	1 1	Rehabilitasi dan PemeliharaanRumah DinasTenaga Kesehatan	Persentas e capaian pelaksana an kegiatan pelayanan kesehatan		Persentase capaian fasilitaspelayanan kesehatan yang diadakan sesuai analisa kebutuhan	Kab. Pinrang,Watang Sawito, Maccoralaie	100 %	100 %			100 %	100 %	0	0	Pendapata Bagi Hasil Pajak Rokok - Pelayanan Kesehatan		Persentase capaian pelaksanaan kegiatan pelayanan kesehatan	100 %	0
	0 1	0 2	2.0 1	1 3	Pengadaan Prasarana danPendukung Fasilitas Pelayanan Kesehatan	Persentas e capaian pelaksana an kegiatan pelayanan kesehatan		Persentase capaian fasilitaspelayanan kesehatan yang diadakan sesuai analisa kebutuhan	Kab. Pinrang,Watang Sawito, Maccoralaie	100 %	100 %			100 %	100 %	0	0	Pendapata Bagi Hasil Pajak Rokok - Pelayanan Kesehatan		Persentase capaian pelaksanaan kegiatan pelayanan kesehatan	100 %	0
	0 1	0 2	2.0 1	1 4	Pengadaan Alat Kesehatan/Alat Penunjang Medik FasilitasPelayanan Kesehatan	Persentas e capaian pelaksana an kegiatan pelayanan kesehatan	Jumlah pengadaan alat- alat kesehatan	Persentase capaian fasilitaspelayanan kesehatan yang diadakan sesuai analisa kebutuhan	Kab. Pinrang,Watang Sawito, Maccoralaie	100 %	100 %	1 Paket	1 Paket	100 %	100 %	12,871,013,000	12,871,013,000	Dana Transfer Khusus - Dana Alokasi Khusus Fisik		Persentase capaian pelaksanaan kegiatan pelayanan kesehatan	100 %	12,871,013,000
	0 1	0 2	2.0 1	1 6	Pengadaan Obat, Vaksin	Persentas e capaian pelaksana an kegiatan pelayanan kesehatan	Jumlah bulan pengadaan obat- obatan rumah sakit	Persentase capaian fasilitaspelayanan kesehatan yang diadakan sesuai analisa kebutuhan	Kab. Pinrang,Watang Sawito, Maccoralaie	100 %	100 %	12 Bulan	12 Bulan	100 %	100 %	1,000,000,000	542,500,000	Pendapata Bagi Hasil Pajak Rokok - Pelayanan Kesehatan		Persentase capaian pelaksanaan kegiatan pelayanan kesehatan	100 %	1,109,000,000

LAPORAN PENYELENGGARAAN PEMERINTAHAN DAERAH
KABUPATEN PINRANG 2021

Kode					Urusan/ Bidang Urusan/ Program/ Kegiatan/ Sub Kegiatan	Indikator Kinerja			Rencana Tahun 2021										Catatan Penting	Prakiraan Maju Rencana Tahun 2022		
						Capaian Program	Keluaran Sub Kegiatan	Hasil Kegiatan	Lokasi Output Kegiatan	Target Capaian Kinerja						Pagu Indikatif (Rp.)		Sumber Dana		Target Capaian Kinerja		Kebutuhan Dana/ Pagu Indikatif (Rp.)
										Program		Keluaran Sub Kegiatan		Hasil Kegiatan						Tolok Ukur	Target	
										Sebelum	Sesudah	Sebelum	Sesudah	Sebelum	Sesudah	Sebelum	Sesudah					
1	0 2	0 2	2.0 1	1 7	Pengadaan Bahan HabisPakai	Persentas e capaian pelaksana an kegiatan pelayanan kesehatan	Jumlah bulan pengadaan bahan habis pakai rumah sakit	Persentase capaian fasilitaspelayanan kesehatan yang diadakan sesuai analisa kebutuhan	Kab. Pinrang,Watang Sawito, Maccoralaie	100 %	100 %	12 Bulan	12 Bulan	100 %	100 %	500,000,000	900,000,000	Pendapata n Bagi Hasil Pajak Rokok - Pelayanan Kesehatan		Persentase capaian pelaksanaan kegiatan pelayanan kesehatan	100 %	500,000,000
1	0 2	0 2	2.0 1	2 0	Pemeliharaan Rutin dan Berkala Alat Kesehatan/Alat Penunjang Medik FasilitasPelayanan Kesehatan	Persentas e capaian pelaksana an kegiatan pelayanan kesehatan		Persentase capaian fasilitaspelayanan kesehatan yang diadakan sesuai analisa kebutuhan	Kab. Pinrang,Watang Sawito, Maccoralaie	100 %	100 %			100 %	100 %	0	0	Dana Transfer Umum- Dana Alokasi Umum		Persentase capaian pelaksanaan kegiatan pelayanan kesehatan	100 %	0
1	0 2	0 2	2.0 3		Penyelenggaraan Sistem Informasi Kesehatan secara Terintegrasi									0	0	0						
1	0 2	0 2	2.0 3	0 2	PengelolaanSistem Informasi Kesehatan		Jumlah sistem informasi kesehatan yang terkelola secara efektif dan efisien		Kab. Pinrang,Watang Sawito, Maccoralaie			1 Paket	1 Paket			0	0	Dana Transfer Umum- Dana Alokasi Umum				0
1	0 2	0 2	2.0 3	0 3	Pengadaan Alat/Perangkat Sistem Informasi Kesehatan dan Jaringan Internet		Jumlah alat/perangkat sistem informasi yang diadakan sesuai analisa kebutuhan		Kab. Pinrang,Watang Sawito, Maccoralaie			1 Paket	1 Paket			0	0	Dana Transfer Umum- Dana Alokasi Umum				0
1	0 2	0 2	2.0 4		Penerbitan Izin Rumah Sakit Kelas C, D dan Fasilitas Pelayanan Kesehatan Tingkat Daerah Kabupaten/Kota									0	0	0						
1	0 2	0 2	2.0 4	0 2	Peningkatan Tata Kelola Rumah Sakit dan Fasilitas Pelayanan Kesehatan Tingkat Daerah Kabupaten/Ko ta		Jumlah fasilitas pelayanan kesehatan yang diadakan secara efektif dan efisien		Kab. Pinrang,Watang Sawito, Maccoralaie			1 Kegiatan	1 Kegiatan			0	0	Dana Transfer Umum- Dana Alokasi Umum				0
1	0 2	0 2	2.0 4	0 3	PeningkatanMutu Pelayanan Fasilitas Kesehatan		Jumlah bulan kegiatan pelayanan fasilitas kesehatan yang terlaksana secara efektif dan efisien		Kab. Pinrang,Watang Sawito, Maccoralaie			6 Bulan	6 Bulan			0	0	Dana Transfer Umum- Dana Alokasi Umum				0
1	0 2	0 3			PROGRAM PENINGKATAN KAPASITAS SUMBER DAYA MANUSIA KESEHATAN									0	0	0						

LAPORAN PENYELENGGARAAN PEMERINTAHAN DAERAH
KABUPATEN PINRANG 2021

Kode					Urusan/ Bidang Urusan/ Program/ Kegiatan/ Sub Kegiatan	Indikator Kinerja			Rencana Tahun 2021										Catatan Penting	Prakiraan Maju Rencana Tahun 2022		
						Capaian Program	Keluaran Sub Kegiatan	Hasil Kegiatan	Lokasi Output Kegiatan	Target Capaian Kinerja						Pagu Indikatif (Rp.)		Sumber Dana		Target Capaian Kinerja		Kebutuhan Dana/ Pagu Indikatif (Rp.)
										Program		Keluaran Sub Kegiatan		Hasil Kegiatan						Tolok Ukur	Target	
										Sebelum	Sesudah	Sebelum	Sesudah	Sebelum	Sesudah	Sebelum	Sesudah					
1	02	03	2.03		Pengembangan Mutu dan Peningkatan Kompetensi Teknis Sumber Daya Manusia Kesehatan Tingkat Daerah Kabupaten/Kota										0	0	0					
1	02	03	2.03	01	Pengembangan Mutu dan Peningkatan Kompetensi Teknis SumberDaya Manusia Kesehatan Tingkat Daerah Kabupaten/Kota	Persentase capaian pelaksanaan kegiatan pelayanan kesehatan	Jumlah bulan kegiatan pelatihan tenaga kesehatan	Persentase serapan anggaran secara tepat waktu dan sesuai aturan	Kab. Pinrang,Watang Sawito, Maccoralale		100 %	12 Bulan	12 Bulan		100 %	0	0	Dana Transfer Umum-Dana Alokasi Umum		Persentase capaian pelaksanaan kegiatan pelayanan kesehatan	100 %	0
TOTAL																103,542,461,907	108,168,532,256	107,736,575,224				

LAPORAN PENYELENGGARAAN PEMERINTAHAN DAERAH
KABUPATEN PINRANG 2021

Kode	Urusan/ Bidang Urusan/ Program/ Kegiatan/ Sub Kegiatan	Indikator Kinerja			Rencana Tahun 2021										Catatan Penting	Prakiraan Maju Rencana Tahun 2022						
		Capaian Program	Keluaran Sub Kegiatan	Hasil Kegiatan	Lokasi Output Kegiatan	Target Capaian Kinerja						Pagu Indikatif (Rp.)		Sumber Dana		Target Capaian Kinerja		Kebutuhan Dana/ Pagu Indikatif (Rp.)				
						Program		Keluaran Sub Kegiatan		Hasil Kegiatan						Tolok Ukur	Target					
						Sebelum	Sesudah	Sebelum	Sesudah	Sebelum	Sesudah	Sebelum	Sesudah									
1					URUSAN PEMERINTAHAN WAJIB YANG BERKAITAN DENGAN PELAYANAN DASAR																	
1	0 3				URUSAN PEMERINTAHAN BIDANG PEKERJAAN UMUM DAN PENATAAN RUANG										184,041,515,871	112,011,451,638			205,603,139,904			
1	0 3	0 1			PROGRAM PENUNJANG URUSAN PEMERINTAHAN DAERAH KABUPATEN/KOTA										10,349,780,361	10,684,994,227			1,376,903,740			
1	0 3	0 1	2.0 1		Perencanaan, Penganggaran, dan Evaluasi Kinerja Perangkat Daerah										181,023,000	185,138,001			195,741,300			
1	0 3	0 1	2.0 1	0 1	Penyusunan Dokumen Perencanaan Perangkat Daerah	Persentase ketercapaian pelayanan penunjang urusan Pemerintaha nDaerah	Jumlah dokumen perencanaan yang tersusun	Persentase dokumen perencanaan, penganggaran dan evaluasi kinerja perangkatdaerah yang terpenuhi	Semua Kab/Kota, Semua Kecamatan,Semua Kelurahan Kab. Pinrang, Paleteang, Laleng Bata	100 %	100 %	3 dokumen	3 dokumen	100 %	100 %	49,059,000	50,259,000	Dana Transfer Umum-Dana Alokasi Umum		Persentase ketercapaian pelayanan penunjang urusan Pemerintahan Daerah	100 %	53,964,900
1	0 3	0 1	2.0 1	0 2	Koordinasi dan Penyusunan Dokumen RKA-SKPD	Persentase ketercapaian pelayanan penunjang urusan Pemerintaha nDaerah	Jumlah dokumen RKA yang tersusun	Persentase dokumen perencanaan, penganggaran dan evaluasi kinerja perangkatdaerah yang terpenuhi	Semua Kab/Kota, Semua Kecamatan,Semua Kelurahan Kab. Pinrang, Paleteang, Laleng Bata	100 %	100 %	1 dokumen	1 dokumen	100 %	100 %	5,432,000	5,984,000	Dana Transfer Umum-Dana Alokasi Umum		Persentase ketercapaian pelayanan penunjang urusan Pemerintahan Daerah	100 %	5,975,300
1	0 3	0 1	2.0 1	0 3	Koordinasi dan Penyusunan Dokumen Perubahan RKA-SKPD	Persentase ketercapaian pelayanan penunjang urusan Pemerintaha nDaerah	Jumlah dokumen Perubahan RKA yang tersusun	Persentase dokumen perencanaan, penganggaran dan evaluasi kinerja perangkatdaerah yang terpenuhi	Semua Kab/Kota, Semua Kecamatan,Semua Kelurahan Kab. Pinrang, Paleteang, Laleng Bata	100 %	100 %	1 dokumen	1 dokumen	100 %	100 %	6,067,000	6,067,000	Dana Transfer Umum-Dana Alokasi Umum		Persentase ketercapaian pelayanan penunjang urusan Pemerintahan Daerah	100 %	6,673,700
1	0 3	0 1	2.0 1	0 4	Koordinasi dan PenyusunanDPA-SKPD	Persentase ketercapaian pelayanan penunjang urusan Pemerintaha nDaerah	Jumlah DPA yang tersusun tepat waktu	Persentase dokumen perencanaan, penganggaran dan evaluasi kinerja perangkatdaerah yang terpenuhi	Semua Kab/Kota, Semua Kecamatan,Semua Kelurahan Kab. Pinrang, Paleteang, Laleng Bata	100 %	100 %	1 dokumen	1 dokumen	100 %	100 %	5,069,000	5,768,000	Dana Transfer Umum-Dana Alokasi Umum		Persentase ketercapaian pelayanan penunjang urusan Pemerintahan Daerah	100 %	5,575,700

LAPORAN PENYELENGGARAAN PEMERINTAHAN DAERAH
KABUPATEN PINRANG 2021

Kode					Urusan/ Bidang Urusan/ Program/ Kegiatan/ Sub Kegiatan	Indikator Kinerja			Rencana Tahun 2021										Catatan Penting	Prakiraan Maju Rencana Tahun 2022		
						Capaian Program	Keluaran Sub Kegiatan	Hasil Kegiatan	Lokasi Output Kegiatan	Target Capaian Kinerja						Pagu Indikatif (Rp.)		Sumber Dana		Target Capaian Kinerja		Kebutuhan Dana/ Pagu Indikatif (Rp.)
										Program		Keluaran Sub Kegiatan		Hasil Kegiatan						Tolok Ukur	Target	
										Sebelum	Sesudah	Sebelum	Sesudah	Sebelum	Sesudah	Sebelum	Sesudah			Tolok Ukur	Target	
1	0	0	2.0	0	Koordinasi dan Penyusunan Perubahan DPA- SKPD	Persentase ketercapaian pelayanan penunjang urusan Pemerintaha nDaerah	Jumlah Perubahan DPA yang tersusun tepat waktu	Persentase dokumen perencanaan, penganggaran dan evaluasi kinerja perangkatdaerah yang terpenuhi	Semua Kab/Kota, Semua Kecamatan,Semua Kelurahan Kab. Pinrang, Paleteang, Laleng Bata	100 %	100 %	1 dokumen	1 dokumen	100 %	100 %	5,319,000	6,018,000	Dana Transfer Umum- Dana Alokasi Umum		Persentase ketercapaian pelayanan penunjang urusan Pemerintahan Daerah	100 %	2,500,000
1	0	0	2.0	0	Koordinasi dan Penyusunan Laporan Capaian Kinerja dan Ikhtisar Realisasi Kinerja SKPD	Persentase ketercapaian pelayanan penunjang urusan Pemerintaha nDaerah	Jumlah laporan capaian kinerja dan ikhtisar realisasi kinerjaSKPD yang tersusun	Persentase dokumen perencanaan, penganggaran dan evaluasi kinerja perangkatdaerah yang terpenuhi	Semua Kab/Kota, Semua Kecamatan,Semua Kelurahan Kab. Pinrang, Paleteang, Laleng Bata	100 %	100 %	4 dokumen	4 dokumen	100 %	100 %	10,600,000	10,600,000	Dana Transfer Umum- Dana Alokasi Umum		Persentase ketercapaian pelayanan penunjang urusan Pemerintahan Daerah	100 %	11,660,000
1	0	0	2.0	0	Evaluasi Kinerja Perangkat Daerah	Persentase ketercapaian pelayanan penunjang urusan Pemerintaha nDaerah	Jumlah dokumen evaluasi kinerja perangkat daerah yang tersusun	Persentase dokumen perencanaan, penganggaran dan evaluasi kinerja perangkatdaerah yang terpenuhi	Semua Kab/Kota, Semua Kecamatan,Semua Kelurahan Kab. Pinrang, Paleteang, Laleng Bata	100 %	100 %	2 dokumen	2 dokumen	100 %	100 %	99,477,000	100,442,001	Dana Transfer Umum- Dana Alokasi Umum		Persentase ketercapaian pelayanan penunjang urusan Pemerintahan Daerah	100 %	109,391,700
1	0	0	2.0		Administrasi Keuangan Perangkat Daerah										6,438,311,808	6,514,087,103			7,080,360,331			
1	0	0	2.0	0	PenyediaanGaji dan Tunjangan ASN	Persentase ketercapaian pelayanan penunjang urusan Pemerintaha nDaerah	Jumlah laporan penyediaan gaji dan tunjangan ASN yang tersusun tepat waktu	Persentase terpenuhinya administrasi keuangan sesuai anlisa kebutuhan	Semua Kab/Kota, Semua Kecamatan,Semua Kelurahan Kab. Pinrang, Paleteang, Laleng Bata	100 %	100 %	12 laporan	12 laporan	100 %	100 %	5,600,267,308	5,766,102,603	Dana Transfer Umum- Dana Alokasi Umum		Persentase ketercapaian pelayanan penunjang urusan Pemerintahan Daerah	100 %	6,160,294,261
1	0	0	2.0	0	Penyediaan Administrasi PelaksanaanTugas ASN	Persentase ketercapaian pelayanan penunjang urusan Pemerintaha nDaerah	Jumlah laporan penyediaan administrasi pelaksanaan tugas ASN yang terbayarkan	Persentase terpenuhinya administrasi keuangan sesuai anlisa kebutuhan	Semua Kab/Kota, Semua Kecamatan,Semua Kelurahan Kab. Pinrang, Paleteang, Laleng Bata	100 %	100 %	12 laporan	12 laporan	100 %	100 %	125,243,000	147,696,000	Dana Transfer Umum- Dana Alokasi Umum		Persentase ketercapaian pelayanan penunjang urusan Pemerintahan Daerah	100 %	137,767,300

LAPORAN PENYELENGGARAAN PEMERINTAHAN DAERAH
KABUPATEN PINRANG 2021

Kode					Urusan/ Bidang Urusan/ Program/ Kegiatan/ Sub Kegiatan	Indikator Kinerja			Rencana Tahun 2021										Catatan Penting	Prakiraan Maju Rencana Tahun 2022		
						Capaian Program	Keluaran Sub Kegiatan	Hasil Kegiatan	Lokasi Output Kegiatan	Target Capaian Kinerja						Pagu Indikatif (Rp.)		Sumber Dana		Target Capaian Kinerja		Kebutuhan Dana/ Pagu Indikatif (Rp.)
										Program		Keluaran Sub Kegiatan		Hasil Kegiatan						Target Capaian Kinerja		
										Sebelum	Sesudah	Sebelum	Sesudah	Sebelum	Sesudah	Sebelum	Sesudah			Sebelum	Sesudah	
1	0	0	2.0	0	Pelaksanaan Penatausahaan dan Pengujian/Verifikasi Keuangan SKPD	Persentase ketercapaian pelayanan penunjang urusan PemerintahanDaerah	Jumlah laporan pelaksanaan penatausahaan dan pengujian/verifikasi Keuangan SKPD yang tersusun	Persentase terpenuhinya administrasi keuangan sesuai analisa kebutuhan	Semua Kab/Kota, Semua Kecamatan,Semua Kelurahan Kab. Pinrang, Paleteang, Laleng Bata	100 %	100 %	12 laporan	12 laporan	100 %	100 %	670,286,700	557,773,700	Dana Transfer Umum- Dana Alokasi Umum		Persentase ketercapaian pelayanan penunjang urusan Pemerintahan Daerah	100 %	737,315,370
1	0	0	2.0	0	Koordinasi dan Penyusunan Laporan Keuangan Akhir TahunSKPD	Persentase ketercapaian pelayanan penunjang urusan PemerintahanDaerah	Jumlah laporan Keuangan Akhir Tahun SKPD yang tersusun	Persentase terpenuhinya administrasi keuangan sesuai analisa kebutuhan	Semua Kab/Kota, Semua Kecamatan,Semua Kelurahan Kab. Pinrang, Paleteang, Laleng Bata	100 %	100 %	1 laporan	1 laporan	100 %	100 %	13,620,000	13,620,000	Dana Transfer Umum- Dana Alokasi Umum		Persentase ketercapaian pelayanan penunjang urusan Pemerintahan Daerah	100 %	13,200,000
1	0	0	2.0	0	Koordinasi dan Penyusunan Laporan Keuangan Bulanan/ Triwulan/ Semest eran SKPD	Persentase ketercapaian pelayanan penunjang urusan PemerintahanDaerah	Jumlah laporan keuangan Bulanan, Triwulan dan Semesteran keuangan yang tersusun tepat waktu dan akuntabel	Persentase terpenuhinya administrasi keuangan sesuai analisa kebutuhan	Semua Kab/Kota, Semua Kecamatan,Semua Kelurahan Kab. Pinrang, Paleteang, Laleng Bata	100 %	100 %	17 laporan	17 laporan	100 %	100 %	28,894,800	28,894,800	Dana Transfer Umum- Dana Alokasi Umum		Persentase ketercapaian pelayanan penunjang urusan Pemerintahan Daerah	100 %	31,783,400
1	0	0	2.0		Administrasi Barang Milik Daerah pada Perangkat Daerah										6,372,000	6,792,000			7,009,200			
1	0	0	2.0	0	Penyusunan Perencanaan Kebutuhan Barang Milik Daerah SKPD	Persentase ketercapaian pelayanan penunjang urusan PemerintahanDaerah	Jumlah laporanRKBU yang tersusun sesuaiaturan yang berlaku	Persentase laporan BarangMilik Daerah yang tercatat dalam daftar pengguna barang sesuai analisa kebutuhan	Semua Kab/Kota, Semua Kecamatan,Semua Kelurahan Kab. Pinrang, Paleteang, Laleng Bata	100 %	100 %	2 laporan	2 laporan	100 %	100 %	1,919,000	1,919,000	Dana Transfer Umum- Dana Alokasi Umum		Persentase ketercapaian pelayanan penunjang urusan Pemerintahan Daerah	100 %	2,110,900
1	0	0	2.0	0	Rekonsiliasi dan Penyusunan Laporan Barang MilikDaerah padaSKPD	Persentase ketercapaian pelayanan penunjang urusan PemerintahanDaerah	Jumlah laporan peyusunan barang dan aset yang tersusun sesuai ketentuan yang berlaku	Persentase laporan BarangMilik Daerah yang tercatat dalam daftar pengguna barang sesuai analisa kebutuhan	Semua Kab/Kota, Semua Kecamatan,Semua Kelurahan Kab. Pinrang, Paleteang, Laleng Bata	100 %	100 %	2 laporan	2 laporan	100 %	100 %	4,453,000	4,873,000	Dana Transfer Umum - Dana Alokasi Umum		Persentase ketercapaian pelayanan penunjang urusan Pemerintahan Daerah	100 %	4,898,300
1	0	0	2.0		Administrasi Kepegawain Perangkat Daerah										222,563,784	238,528,784			259,820,162			

LAPORAN PENYELENGGARAAN PEMERINTAHAN DAERAH
KABUPATEN PINRANG 2021

Kode					Urusan/ Bidang Urusan/ Program/ Kegiatan/ Sub Kegiatan	Indikator Kinerja			Rencana Tahun 2021										Catatan Penting	Prakiraan Maju Rencana Tahun 2022		
						Capaian Program	Keluaran Sub Kegiatan	Hasil Kegiatan	Lokasi Output Kegiatan	Target Capaian Kinerja						Pagu Indikatif (Rp.)		Sumber Dana		Target Capaian Kinerja		Kebutuhan Dana/ Pagu Indikatif (Rp.)
										Program		Keluaran Sub Kegiatan		Hasil Kegiatan								
										Sebelum	Sesudah	Sebelum	Sesudah	Sebelum	Sesudah	Sebelum	Sesudah					
1	03	01	2.05	01	Peningkatan Sarana dan Prasarana Disiplin Pegawai	Persentase ketercapaian pelayanan penunjang urusan Pemerintahan Daerah		Persentase terpenuhinya administrasi kepegawaian sesuai analisa kebutuhan	Semua Kab/Kota, Semua Kecamatan, Semua Kelurahan	100 %	100 %			100 %	100 %	0	0	Dana Transfer Umum- Dana Alokasi Umum		Persentase ketercapaian pelayanan penunjang urusan Pemerintahan Daerah	100 %	15,000,000
1	03	01	2.05	02	Pengadaan Pakaian Dinas Beserta Atribut Kelengkapannya	Persentase ketercapaian pelayanan penunjang urusan Pemerintahan Daerah	Jumlah laporan pengadaan pakaian dinas dan kelengkapan atribut dinas lainnya yang terpenuhi	Persentase terpenuhinya administrasi kepegawaian sesuai analisa kebutuhan	Semua Kab/Kota, Semua Kecamatan, Semua Kelurahan Kab. Pinrang, Paletang, Laleng Bata	100 %	100 %	3 laporan	3 laporan	100 %	100 %	53,633,784	58,708,784	Dana Transfer Umum- Dana Alokasi Umum		Persentase ketercapaian pelayanan penunjang urusan Pemerintahan Daerah	100 %	58,997,162
1	03	01	2.05	03	Pendataan dan Pengolahan Administrasi Kepegawaian	Persentase ketercapaian pelayanan penunjang urusan Pemerintahan Daerah	Jumlah laporan pengelolaan administrasi kepegawaian yang tersusun	Persentase terpenuhinya administrasi kepegawaian sesuai analisa kebutuhan	Semua Kab/Kota, Semua Kecamatan, Semua Kelurahan Kab. Pinrang, Paletang, Laleng Bata	100 %	100 %	8 laporan	8 laporan	100 %	100 %	18,110,000	22,060,000	Dana Transfer Umum- Dana Alokasi Umum		Persentase ketercapaian pelayanan penunjang urusan Pemerintahan Daerah	100 %	19,921,000
1	03	01	2.05	11	Bimbingan Teknis Implementasi Peraturan Perundang-Undangan	Persentase ketercapaian pelayanan penunjang urusan Pemerintahan Daerah	Persentase pemenuhan bimtek implementasi peraturan perundang-undangan sesuai analisa kebutuhan	Persentase terpenuhinya administrasi kepegawaian sesuai analisa kebutuhan	Semua Kab/Kota, Semua Kecamatan, Semua Kelurahan Kab. Pinrang, Paletang, Laleng Bata	100 %	100 %	100 %	100 %	100 %	100 %	150,820,000	157,760,000	Dana Transfer Umum- Dana Alokasi Umum		Persentase ketercapaian pelayanan penunjang urusan Pemerintahan Daerah	100 %	165,902,000
1	03	01	2.06		Administrasi Umum Perangkat Daerah										315,683,585	311,794,585			329,563,944			
1	03	01	2.06	01	Penyediaan Komponen Instalasi Listrik/Penerangan Bangunan Kantor	Persentase ketercapaian pelayanan penunjang urusan Pemerintahan Daerah	Persentase pemenuhan komponen instalasi listrik dan penerangan bangunan kantor sesuai analisa kebutuhan	Persentase terpenuhinya administrasi umum sesuai analisa kebutuhan	Semua Kab/Kota, Semua Kecamatan, Semua Kelurahan Kab. Pinrang, Paletang, Laleng Bata	100 %	100 %	100 %	100 %	100 %	100 %	14,875,000	34,875,000	Dana Transfer Umum- Dana Alokasi Umum		Persentase ketercapaian pelayanan penunjang urusan Pemerintahan Daerah	100 %	16,362,500

LAPORAN PENYELENGGARAAN PEMERINTAHAN DAERAH
KABUPATEN PINRANG 2021

Kode					Urusan/ Bidang Urusan/ Program/ Kegiatan/ Sub Kegiatan	Indikator Kinerja			Rencana Tahun 2021										Catatan Penting	Prakiraan Maju Rencana Tahun 2022		
						Capaian Program	Keluaran Sub Kegiatan	Hasil Kegiatan	Lokasi Output Kegiatan	Target Capaian Kinerja						Pagu Indikatif (Rp.)		Sumber Dana		Target Capaian Kinerja		Kebutuhan Dana/ Pagu Indikatif (Rp.)
										Program		Keluaran Sub Kegiatan		Hasil Kegiatan						Tolok Ukur	Target	
										Sebelum	Sesudah	Sebelum	Sesudah	Sebelum	Sesudah	Sebelum	Sesudah			Tolok Ukur	Target	
1	03	01	2.06	02	Penyediaan Peralatan danPerlengkapan Kantor	Persentase ketercapaian pelayanan penunjang urusan Pemerintahah nDaerah	Persentase pemenuhan peralatan dan perlengkapan kantor sesuai analisa kebutuhan	Persentase terpenuhinya administrasi umum sesuai analisa kebutuhan	Semua Kab/Kota, Semua Kecamatan,Semua Kelurahan Kab. Pinrang, Paleteang, Laleng Bata	100 %	100 %	100 %	100 %	100 %	100 %	5,832,500	5,832,500	Dana Transfer Umum-Dana Alokasi Umum		Persentase ketercapaian pelayanan penunjang urusan Pemerintahan Daerah	100 %	6,415,750
1	03	01	2.06	05	Penyediaan Barang Cetakan dan Penggandaan	Persentase ketercapaian pelayanan penunjang urusan Pemerintahah nDaerah	Persentase pemenuhan barang cetakandan penggandaan sesuai analisa kebutuhan	Persentase terpenuhinya administrasi umum sesuai analisa kebutuhan	Semua Kab/Kota, Semua Kecamatan,Semua Kelurahan Kab. Pinrang, Paleteang, Laleng Bata	100 %	100 %	100 %	100 %	100 %	100 %	11,300,000	12,800,000	Dana Transfer Umum-Dana Alokasi Umum		Persentase ketercapaian pelayanan penunjang urusan Pemerintahan Daerah	100 %	12,430,000
1	03	01	2.06	06	Penyediaan Bahan Bacaandan Peraturan Perundang-undangan	Persentase ketercapaian pelayanan penunjang urusan Pemerintahah nDaerah	Persentase pemenuhan bahan bacaan dan peraturan perundang-undangan sesuai analisa kebutuhan	Persentase terpenuhinya administrasi umum sesuai analisa kebutuhan	Semua Kab/Kota, Semua Kecamatan,Semua Kelurahan Kab. Pinrang, Paleteang, Laleng Bata	100 %	100 %	100 %	100 %	100 %	100 %	16,080,000	14,580,000	Dana Transfer Umum-Dana Alokasi Umum		Persentase ketercapaian pelayanan penunjang urusan Pemerintahan Daerah	100 %	16,508,894
1	03	01	2.06	07	Penyediaan Bahan/Material	Persentase ketercapaian pelayanan penunjang urusan Pemerintahah nDaerah	Persentase pemenuhan bahan/materia lsesuai analisa kebutuhan	Persentase terpenuhinya administrasi umum sesuai analisa kebutuhan	Semua Kab/Kota, Semua Kecamatan,Semua Kelurahan Kab. Pinrang, Paleteang, Laleng Bata	100 %	100 %	100 %	100 %	100 %	100 %	15,008,085	15,008,085	Dana Transfer Umum-Dana Alokasi Umum		Persentase ketercapaian pelayanan penunjang urusan Pemerintahan Daerah	100 %	0
1	03	01	2.06	09	Penyelenggar aan Rapat Koordinasi dan KonsultasiSKPD	Persentase ketercapaian pelayanan penunjang urusan Pemerintahah nDaerah	Persentase terselenggaranya rapat-rapat koordinasi dan konsultasi sesuai analisa kebutuhan	Persentase terpenuhinya administrasi umum sesuai analisa kebutuhan	Semua Kab/Kota, Semua Kecamatan,Semua Kelurahan Kab. Pinrang, Paleteang, Laleng Bata	100 %	100 %	100 %	100 %	100 %	100 %	252,588,000	228,699,000	Dana Transfer Umum-Dana Alokasi Umum		Persentase ketercapaian pelayanan penunjang urusan Pemerintahan Daerah	100 %	277,846,800
1	03	01	2.07		Pengadaan Barang Milik Daerah Penunjang Urusan Pemerintah Daerah										849,744,578	1,008,754,578			934,719,036			

LAPORAN PENYELENGGARAAN PEMERINTAHAN DAERAH
KABUPATEN PINRANG 2021

Kode					Urusan/ Bidang Urusan/ Program/ Kegiatan/ Sub Kegiatan	Indikator Kinerja			Rencana Tahun 2021										Catatan Penting	Prakiraan Maju Rencana Tahun 2022		
						Capaian Program	Keluaran Sub Kegiatan	Hasil Kegiatan	Lokasi Output Kegiatan	Target Capaian Kinerja						Pagu Indikatif (Rp.)		Sumber Dana		Target Capaian Kinerja		Kebutu hanDana/ Pagu Indikatif (Rp.)
										Program		Keluaran Sub Kegiatan		Hasil Kegiatan						Tolok Ukur	Target	
										Sebelum	Sesudah	Sebelum	Sesudah	Sebelum	Sesudah	Sebelum	Sesudah					
1	0	0	2.0	0	Pengadaan Kendaraan Dinas Operasionalatau Lapangan	Persentase ketercapaian pelayanan penunjang urusan Pemerintaha nDaerah	Persentase kendaraan dinas operasional yang diadakan sesuai analisa kebutuhan	Persentase terpenuhinya BMD penunjangurusan pemda sesuai analisa kebutuhan	Semua Kab/Kota, Semua Kecamatan, Semua Kelurahan Kab. Pinrang, Paleteang, Laleng Bata	100 %	100 %	100 %	100 %	100 %	100 %	98,600,000	107,000,000	Dana Transfer Umum-Dana Alokasi Umum		Persentase ketercapaian pelayanan penunjang urusan Pemerintahan Daerah	100 %	108,460,000
1	0	0	2.0	0	PengadaanMebel	Persentase ketercapaian pelayanan penunjang urusan Pemerintaha nDaerah	Persentase mebel yang diadakan sesuai analisa kebutuhan	Persentase terpenuhinya BMD penunjangurusan pemda sesuai analisa kebutuhan	Semua Kab/Kota, Semua Kecamatan, Semua Kelurahan Kab. Pinrang, Paleteang, Laleng Bata	100 %	100 %	100 %	100 %	100 %	100 %	63,450,000	68,850,000	Dana Transfer Umum-Dana Alokasi Umum		Persentase ketercapaian pelayanan penunjang urusan Pemerintahan Daerah	100 %	69,795,000
1	0	0	2.0	0	Pengadaan Peralatan danMesin Lainnya	Persentase ketercapaian pelayanan penunjang urusan Pemerintaha nDaerah	Persentase peralatan dan mesin lainnya yang diadakan sesuai analisa kebutuhan	Persentase terpenuhinya BMD penunjangurusan pemda sesuai analisa kebutuhan	Semua Kab/Kota, Semua Kecamatan, Semua Kelurahan Kab. Pinrang, Paleteang, Laleng Bata	100 %	100 %	100 %	100 %	100 %	100 %	225,500,000	432,975,000	Dana Transfer Umum-Dana Alokasi Umum		Persentase ketercapaian pelayanan penunjang urusan Pemerintahan Daerah	100 %	248,050,000
1	0	0	2.0	1	PengadaanSarana danPrasarana Pendukung Gedung Kantor atauBangunan Lainnya	Persentase ketercapaian pelayanan penunjang urusan Pemerintaha nDaerah	Persentase sarana dan prasarana pendukung gedung kantor atau bangunan lainnya yang diadakan sesuai analisa kebutuhan	Persentase terpenuhinya BMD penunjangurusan pemda sesuai analisa kebutuhan	Semua Kab/Kota, Semua Kecamatan, Semua Kelurahan Kab. Pinrang, Paleteang, Laleng Bata	100 %	100 %	100 %	100 %	100 %	100 %	462,194,578	399,929,578	Dana Transfer Umum-Dana Alokasi Umum		Persentase ketercapaian pelayanan penunjang urusan Pemerintahan Daerah	100 %	508,414,036
1	0	0	2.0		Penyediaan Jasa Penunjang Urusan Pemerintahan Daerah										337,125,656	347,131,226	370,838,222					
1	0	0	2.0	0	PenyediaanJasa Surat Menyurat	Persentase ketercapaian pelayanan penunjang urusan Pemerintaha nDaerah	Persentase pemenuhan jasa surat menyurat sesuai analisa kebutuhan	Persentase pemenuhan jasa penunjang urusan pemerintahan daerah sesuai analisa kebutuhan	Semua Kab/Kota, Semua Kecamatan, Semua Kelurahan Kab. Pinrang, Paleteang, Laleng Bata	100 %	100 %	100 %	100 %	100 %	100 %	12,000,000	12,000,000	Dana Transfer Umum-Dana Alokasi Umum		Persentase ketercapaian pelayanan penunjang urusan Pemerintahan Daerah	100 %	13,200,000

LAPORAN PENYELENGGARAAN PEMERINTAHAN DAERAH
KABUPATEN PINRANG 2021

Kode					Urusan/ Bidang Urusan/ Program/ Kegiatan/ Sub Kegiatan	Indikator Kinerja			Rencana Tahun 2021										Catatan Penting	Prakiraan Maju Rencana Tahun 2022		
						Capaian Program	Keluaran Sub Kegiatan	Hasil Kegiatan	Lokasi Output Kegiatan	Target Capaian Kinerja						Pagu Indikatif (Rp.)		Sumber Dana		Target Capaian Kinerja		Kebutu hDana/ Pagu Indikatif (Rp.)
										Program		Keluaran Sub Kegiatan		Hasil Kegiatan								
										Sebelum	Sesudah	Sebelum	Sesudah	Sebelum	Sesudah	Sebelum	Sesudah			Tolok Ukur	Target	
1	03	01	2.08	02	Penyediaan Jasa Komunikasi, Sumber DayaAir dan Listrik	Persentase ketercapaian pelayanan penunjang urusan PemerintahanDaerah	Persentase pemenuhan jasa komunikasi dan listrik sesuai analisa kebutuhan	Persentase pemenuhan jasa penunjang urusan pemerintahan daerah sesuai analisa kebutuhan	Semua Kab/Kota, Semua Kecamatan,Semua Kelurahan Kab. Pinrang, Paleteang, Laleng Bata	100 %	100 %	100 %	100 %	100 %	100 %	125,140,656	105,146,226	Dana Transfer Umum-Dana Alokasi Umum		Persentase ketercapaian pelayanan penunjang urusan Pemerintahan Daerah	100 %	137,654,722
1	03	01	2.08	04	Penyediaan Jasa Pelayanan Umum Kantor	Persentase ketercapaian pelayanan penunjang urusan PemerintahanDaerah	Persentase pemenuhan jasa pelayanan umum kantor sesuai analisa kebutuhan	Persentase pemenuhan jasa penunjang urusan pemerintahan daerah sesuai analisa kebutuhan	Semua Kab/Kota, Semua Kecamatan,Semua Kelurahan Kab. Pinrang, Paleteang, Laleng Bata	100 %	100 %	100 %	100 %	100 %	100 %	199,985,000	229,985,000	Dana Transfer Umum-Dana Alokasi Umum		Persentase ketercapaian pelayanan penunjang urusan Pemerintahan Daerah	100 %	219,983,500
1	03	01	2.09		Pemeliharaan Barang Milik Daerah Penunjang Urusan Pemerintahan Daerah										1,998,955,950	2,072,767,950	2,198,851,545					
1	03	01	2.09	02	Penyediaan Jasa Pemeliharaan,Biaya Pemeliharaan,Pajak, dan Perizinan Kendaraan Dinas Operasional atau Lapangan	Persentase ketercapaian pelayanan penunjang urusan PemerintahanDaerah	Persentase pemenuhan jasa pemeliharaan, biaya pemeliharaan, pajak, dan perizinan kendaraan dinas operasional atau lapangan sesuai analisa kebutuhan	Persentase pemeliharaan Barang Milik Daerah sesuai analisa kebutuhan	Semua Kab/Kota, Semua Kecamatan,Semua Kelurahan Kab. Pinrang, Paleteang, Laleng Bata	100 %	100 %	100 %	100 %	100 %	100 %	1,679,097,500	1,741,909,500	Dana Transfer Umum-Dana Alokasi Umum		Persentase ketercapaian pelayanan penunjang urusan Pemerintahan Daerah	100 %	1,847,007,250
1	03	01	2.09	06	Pemeliharaan Peralatan dan Mesin Lainnya	Persentase ketercapaian pelayanan penunjang urusan PemerintahanDaerah	Persentase peralatan dan mesin lainnya yang terpelihara sesuai analisa kebutuhan	Persentase pemeliharaan Barang Milik Daerah sesuai analisa kebutuhan	Kab. Pinrang, Paleteang, Laleng Bata	100 %	100 %	100 %	100 %	100 %	100 %	235,930,450	211,930,450	PENDAPAT ASAMNH DAERA(PAD)		Persentase ketercapaian pelayanan penunjang urusan Pemerintahan Daerah	100 %	259,523,495
1	03	01	2.09	09	Pemeliharaan/ Rehabilitasi Gedung Kantor danBangunan Lainnya	Persentase ketercapaian pelayanan penunjang urusan PemerintahanDaerah	Persentase gedung kantor dan bangunan lainnya yang terpelihara sesuai analisa kebutuhan	Persentase pemeliharaan Barang Milik Daerah sesuai analisa kebutuhan	Semua Kab/Kota, Semua Kecamatan,Semua Kelurahan Kab. Pinrang, Paleteang, Laleng Bata	100 %	100 %	100 %	100 %	100 %	100 %	29,568,000	60,298,000	Dana Transfer Umum-Dana Alokasi Umum		Persentase ketercapaian pelayanan penunjang urusan Pemerintahan Daerah	100 %	32,524,800

LAPORAN PENYELENGGARAAN PEMERINTAHAN DAERAH
KABUPATEN PINRANG 2021

Kode					Urusan/ Bidang Urusan/ Program/ Kegiatan/ Sub Kegiatan	Indikator Kinerja			Rencana Tahun 2021										Catatan Penting	Prakiraan Maju Rencana Tahun 2022		
						Capaian Program	eluaran SubKegiatan	Hasil Kegiatan	okasi Output Kegiatan	Target Capaian Kinerja						Pagu Indikatif (Rp.)		Sumber Dana		Target Capaian Kinerja		Kebutuha nDana/ Pagu Indikatif (Rp.)
										Program		Keluaran Sub Kegiatan		Hasil Kegiatan								
										Sebelum	Sesudah	Sebelum	Sesudah	Sebelum	Sesudah	Sebelum	Sesudah			Tolok Ukur	Target	
1	0	0	2.0	1	Pemeliharaan/ Rehabilitasi Sarana dan Prasarana Gedung Kantor atauBangunan Lainnya	Persentase ketercapaian pelayanan penunjang urusan Pemerintaha nDaerah	Persentase sarana dan prasarana gedung kantor atau bangunan lainnya yang terpelihara sesuai analisa kebutuhan	Persentase pemeliharaan Barang Milik Daerah sesuai analisa kebutuhan	Semua Kab/Kota, Semua Kecamatan,Semua Kelurahan Kab. Pinrang, Paleteang, Laleng Bata	100 %	100 %	100 %	100 %	100 %	100 %	54,360,000	58,630,000	Dana Transfer Umum- Dana Alokasi Umum		Persentase ketercapaian pelayanan penunjang urusan Pemerintahan Daerah	100 %	59,796,000
1	0	0			PROGRAM PENGELOLAAN DAN PENGEMBANGAN SISTEM PENYEDIAAN AIR MINUM										5,403,998,170	5,551,848,733			6,344,397,987			
1	0	0	2.0		Pengelolaan dan Pengembangan Sistem Penyediaan Air Minum (SPAM) di Daerah Kabupaten/Kota										5,403,998,170	5,551,848,733			6,344,397,987			
1	0	0	2.0	0	Supervisi Pembangunan /Peningkatan/ Perluasan/Perbaikan SPAM	Persentase penduduk (jumlah warga negara) yang memperoleh kebutuhan pokok air minum sehari - hari	Jumlah laporan inventarisasi sarana dan prasarana SPAM yang tersusun	Persentase RT yang memiliki akses terhadap layanan sumberair minum yanglayak dan berkelanjutan	Semua Kab/Kota, Semua Kecamatan,Semua Kelurahan Kab. Pinrang, Paleteang, Laleng Bata	100 %	100 %	1 laporan	1 laporan	100 %	100 %	313,550,000	313,550,000	Dana Transfer Umum- Dana Alokasi Umum		Persentase penduduk (jumlah warga negara) yang memperoleh kebutuhan pokok air minum sehari -hari	100 %	344,905,000
1	0	0	2.0	0	PembangunanSPAM Jaringan Perpipaan diKawasan Perdesaan	Persentase penduduk (jumlah warga negara) yang memperoleh kebutuhan pokok air minum sehari - hari	Jumlah laporan pembangunan infrastruktur SPAM jaringan perpipaan di kawasan perdesaan yang tersusun	Persentase RT yang memiliki akses terhadap layanan sumberair minum yanglayak dan berkelanjutan	Semua Kab/Kota, Semua Kecamatan,Semua Kelurahan	100 %	100 %	2 laporan	2 laporan	100 %	100 %	549,968,000	554,388,000	Dana Transfer Umum- Dana Alokasi Umum DAK Fisik - Bidang Air Minum -Reguler		Persentase penduduk (jumlah warga negara) yang memperoleh kebutuhan pokok air minum sehari -hari	100 %	604,964,800
1	0	0	2.0	0	PeningkatanSPAM Jaringan Perpipaan diKawasan Perdesaan	Persentase penduduk (jumlah warga negara) yang memperoleh kebutuhan pokok air minum sehari - hari	Jumlah laporan peningkatan kapasitas SPAM jaringan perpipaan di kawasan perdesaan yang terlaksana	Persentase RT yang memiliki akses terhadap layanan sumberair minum yanglayak dan berkelanjutan	Semua Kab/Kota, Semua Kecamatan,Semua Kelurahan Kab. Pinrang,Semua Kecamatan, Semua Kelurahan	100 %	100 %	8 laporan	8 laporan	100 %	100 %	4,540,480,170	4,683,910,733	Dana Transfer Umum- Dana Alokasi Umum DAK Fisik - Bidang Air Minum -Reguler		Persentase penduduk (jumlah warga negara) yang memperoleh kebutuhan pokok air minum sehari -hari	100 %	4,994,528,187

LAPORAN PENYELENGGARAAN PEMERINTAHAN DAERAH
KABUPATEN PINRANG 2021

Kode					Urusan/ Bidang Urusan/ Program/ Kegiatan/ Sub Kegiatan	Indikator Kinerja			Rencana Tahun 2021										Catatan Penting	Prakiraan Maju Rencana Tahun 2022		
						Capaian Program	Keluaran Sub Kegiatan	Hasil Kegiatan	Lokasi Output Kegiatan	Target Capaian Kinerja						Pagu Indikatif (Rp.)		Sumber Dana		Target Capaian Kinerja		Kebutuh anDana/ Pagu Indikatif (Rp.)
										Program		Keluaran Sub Kegiatan		Hasil Kegiatan								
										Sebelum	Sesudah	Sebelum	Sesudah	Sebelum	Sesudah	Sebelum	Sesudah					
1	0	0	2.0	1	Pengembangan SDM dan Kelembagaan Pengelolaan SPAM	Persentase penduduk (jumlah warga negara) yang memperoleh kebutuhan pokok air minum sehari - hari		Persentase RT yang memiliki akses terhadap layanan sumberair minum yanglayak dan berkelanjutan	Semua Kab/Kota, Semua Kecamatan,Semua Kelurahan	100 %	100 %			100 %	100 %	0	0	Dana Transfer Umum-Dana Alokasi Umum		Persentase penduduk (jumlah warga negara) yang memperoleh kebutuhan pokok air minum sehari -hari	100 %	400,000,000
1	0	0			PROGRAM PENGEMBANGAN SISTEM DAN PENGELOLAAN PERSAMPAHAN REGIONAL										999,930,240	999,948,400			1,509,978,000			
1	0	0	2.0		Pengembangan Sistem dan Pengelolaan Persampahan di Daerah Kabupaten/Kota										999,930,240	999,948,400			1,509,978,000			
1	0	0	2.0	0	Penyusunan Rencana, Kebijakan, Strategi, dan Teknis Sistem Pengelolaan Persampahan TPA/TPST/SPA /TPS-3R/TPS Kewenangan Kabupaten/Ko ta	Persentase luasan permukiman kumuh di kawasan perkotaan		Persentase pengembangan dan pengelolaan persampahan di Kabupaten yang terlaksana sesuai analisa kebutuhan	Semua Kab/Kota, Semua Kecamatan,Semua Kelurahan	0.2 Ha	0.2 Ha			100 %	100 %	0	0	Dana Transfer Umum-Dana Alokasi Umum		Persentase luasan permukimankumuh di kawasan perkotaan	0.2 Ha	400,000,000
1	0	0	2.0	0	Supervisi Pembangunan /Rehabilitasi/ Peningkatan TPA/TPST/SPA /TPS-3R/TPS Kewenangan Kabupaten/Ko ta	Persentase luasan permukiman kumuh di kawasan perkotaan		Persentase pengembangan dan pengelolaan persampahan di Kabupaten yang terlaksana sesuai analisa kebutuhan	Semua Kab/Kota, Semua Kecamatan,Semua Kelurahan	0.2 Ha	0.2 Ha			100 %	100 %	0	0	Dana Transfer Umum-Dana Alokasi Umum		Persentase luasan permukimankumuh di kawasan perkotaan	0.2 Ha	100,000,000
1	0	0	2.0	0	Pembangunan TPA/TPST/SPA /TPS-3R/TPS	Persentase luasan permukiman kumuh di kawasan perkotaan	Jumlah laporan pembangunan TPA yang terlaksana	Persentase pengembangan dan pengelolaan persampahan di Kabupaten yang terlaksana sesuai analisa kebutuhan	Semua Kab/Kota, Semua Kecamatan,Semua Kelurahan	0.2 Ha	0.2 Ha	1 laporan	1 laporan	100 %	100 %	999,930,240	999,948,400	Dana Transfer Umum-Dana Alokasi Umum		Persentase luasan permukimankumuh di kawasan perkotaan	0.2 Ha	1,009,978,000
1	0	0	2.0	0	Penyediaan Sarana Persampahan	Persentase luasan permukiman kumuh di kawasan perkotaan		Persentase pengembangan dan pengelolaan persampahan di Kabupaten yang terlaksana sesuai analisa kebutuhan	Semua Kab/Kota, Semua Kecamatan,Semua Kelurahan	0.2 Ha	0.2 Ha			100 %	100 %	0	0	Dana Transfer Umum-Dana Alokasi Umum		Persentase luasan permukimankumuh di kawasan perkotaan	0.2 Ha	0
1	0	0			PROGRAM PENGELOLAAN DAN PENGEMBANGAN SISTEM AIR LIMBAH										4,909,253,796	5,011,908,800			5,600,179,176			

LAPORAN PENYELENGGARAAN PEMERINTAHAN DAERAH
KABUPATEN PINRANG 2021

Kode					Urusan/ Bidang Urusan/ Program/ Kegiatan/ Sub Kegiatan	Indikator Kinerja			Rencana Tahun 2021										Catatan Penting	Prakiraan Maju Rencana Tahun 2022			
						Capaian Program	Keluaran Sub Kegiatan	Hasil Kegiatan	Lokasi Output Kegiatan	Target Capaian Kinerja						Pagu Indikatif (Rp.)		Sumber Dana		Target Capaian Kinerja		Kebutu anDana/ Pagu Indikatif (Rp.)	
										Program		Keluaran Sub Kegiatan		Hasil Kegiatan									
										Sebelum	Sesudah	Sebelum	Sesudah	Sebelum	Sesudah	Sebelum	Sesudah						
1	03	05	2.01		Pengelolaan dan Pengembangan Sistem Air Limbah Domestik dalam Daerah Kabupaten/Kota										4,909,253,796	5,011,908,800	5,600,179,176						
	1	03	05	2.01	0	Operasi dan PemeliharaanSistem Pengelolaan Air Limbah Domestik	Persentase pelayanan pengelolaan air minum dan air limbah	Jumlah laporan operasional dan pemeliharaan SPALD yang dilaksanakan	Persentase Jumlah penduduk yang memperoleh layanan air limbah domestik.	Semua Kab/Kota, Semua Kecamatan,Semua Kelurahan Kab. Pinrang, Paleteang, Laleng Bata	100 %	100 %	12 laporan	12 laporan	100 %	100 %	196,700,000	196,700,000	Dana Transfer Umum-Dana Alokasi Umum		Persentase pelayanan pengelolaan airminum dan air limbah	100 %	216,370,000
	1	03	05	2.01	1	Supervisi Pembangunan /Rehabilitasi /Peningkatan/ Perluasan Sistem Pengelolaan Air Limbah Domestik Terpusat Skala Permukiman	Persentase pelayanan pengelolaan air minum dan air limbah	Jumlah laporan pembangunan SPALD Terpusat Skala Permukiman yang terlaksana	Persentase Jumlah penduduk yang memperoleh layanan air limbah domestik.		100 %	100 %	1 laporan	1 laporan	100 %	100 %	0	0	Dana Transfer Umum-Dana Alokasi Umum		Persentase pelayanan pengelolaan airminum dan air limbah	100 %	200,000,000
	1	03	05	2.01	2	Pembangunan /Penyediaan Sistem Pengelolaan Air Limbah Terpusat Skala Permukiman	Persentase pelayanan pengelolaan air minum dan air limbah	Jumlah laporan pembangunan SPAL Terpusat Skala Permukiman yang terlaksana	Persentase Jumlah penduduk yang memperoleh layanan air limbah domestik.	Semua Kab/Kota, Semua Kecamatan,Semua Kelurahan	100 %	100 %	18 laporan	18 laporan	100 %	100 %	4,692,553,796	4,795,208,800	Dana Transfer Umum - Dana Alokasi Umum DAK Fisik - Bidang Sanitasi - Reguler		Persentase pelayanan pengelolaan airminum dan air limbah	100 %	5,161,809,176
	1	03	05	2.01	4	Penyediaan Jasa Penyedotan Lumpur Tinja	Persentase pelayanan pengelolaan air minum dan air limbah	Jumlah laporan penyediaan jasa penyedotan air tinja yang dilaksanakan	Persentase Jumlah penduduk yang memperoleh layanan air limbah domestik.	Semua Kab/Kota, Semua Kecamatan,Semua Kelurahan	100 %	100 %	12 laporan	12 laporan	100 %	100 %	20,000,000	20,000,000	Dana Transfer Umum-Dana Alokasi Umum		Persentase pelayanan pengelolaan airminum dan air limbah	100 %	22,000,000
	1	03	06			PROGRAM PENGELOLAAN DAN PENGEMBANGAN SISTEM DRAINASE										8,781,929,994	8,716,479,122	10,510,122,993					
	1	03	06	2.01		Pengelolaan dan Pengembangan Sistem Drainase yang Terhubung Langsung dengan Sungai dalam Daerah Kabupaten/Kota										8,781,929,994	8,716,479,122	10,510,122,993					
	1	03	06	2.01	0	Penyusunan Rencana, Kebijakan, Strategi dan Teknis SistemDrainase Perkotaan	Persentase panjang saluran pembuangan dalam kondisi baik/tidak tersumbat		Persentase pengembangan dan pengelolaandrainase yang terlaksana sesuaianalisa kebutuhan	Semua Kab/Kota, Semua Kecamatan,Semua Kelurahan	58,534 %	58,534 %			100 %	100 %	0	0	Dana Transfer Umum-Dana Alokasi Umum		Persentase panjang saluran pembuangan dalam kondisi baik/tidak tersumbat	58,534 %	75,000,000

LAPORAN PENYELENGGARAAN PEMERINTAHAN DAERAH
KABUPATEN PINRANG 2021

Kode					Urusan/ Bidang Urusan/ Program/ Kegiatan/ Sub Kegiatan	Indikator Kinerja			Rencana Tahun 2021										Catatan Penting	Prakiraan Maju Rencana Tahun 2022		
						Capaian Program	luaran SubKegiatan	Hasil Kegiatan	Lokasi Output Kegiatan	Target Capaian Kinerja						Pagu Indikatif (Rp.)		Sumber Dana		Target Capaian Kinerja		Kebutu hDana/ Pagu Indikatif (Rp.)
										Program		Keluaran Sub Kegiatan		Hasil Kegiatan						Tolok Ukur	Target	
										Sebelum	Sesudah	Sebelum	Sesudah	Sebelum	Sesudah	Sebelum	Sesudah					
1	0 3	0 6	2.0 1	0 2	Penyusunan Outline Plan pada Kawasan Genangan	Persentase panjang saluran pembuangan dalam kondisi baik/tidak tersumbat	Jumlah DED kawasan genangan yangtersusun	Persentase pengembangan dan pengelolaandrainase yang terlaksana sesuaianalisa kebutuhan	Semua Kab/Kota, Semua Kecamatan, Semua Kelurahan	58,534 %	58,534 %	1 DED	1 DED	100 %	100 %	0	0	Dana Transfer Umum-Dana Alokasi Umum	Persentase panjang saluran pembuangan dalam kondisi baik/tidak tersumbat	58,534 %	200,000,000	
1	0 3	0 6	2.0 1	0 3	Supervisi Pembangunan /Peningkatan/ Rehabilitasi Sistem Drainase Perkotaan	Persentase panjang saluran pembuangan dalam kondisi baik/tidak tersumbat		Persentase pengembangan dan pengelolaandrainase yang terlaksana sesuaianalisa kebutuhan	Semua Kab/Kota, Semua Kecamatan, Semua Kelurahan	58,534 %	58,534 %			100 %	100 %	0	0	Dana Transfer Umum-Dana Alokasi Umum	Persentase panjang saluran pembuangan dalam kondisi baik/tidak tersumbat	58,534 %	75,000,000	
1	0 3	0 6	2.0 1	0 5	PembangunanSistem Drainase Perkotaan	Persentase panjang saluran pembuangan dalam kondisi baik/tidak tersumbat	Panjang drainase yang terbangun	Persentase pengembangan dan pengelolaandrainase yang terlaksana sesuaianalisa kebutuhan	Semua Kab/Kota, Semua Kecamatan, Semua Kelurahan	58,534 %	58,534 %	9859 meter	9859 meter	100 %	100 %	6,891,961,240	6,130,917,222	Dana Transfer Umum-Dana Alokasi Umum	Persentase panjang saluran pembuangan dalam kondisi baik/tidak tersumbat	58,534 %	7,581,157,364	
1	0 3	0 6	2.0 1	0 7	Rehabilitasi Saluran Drainase Perkotaan	Persentase panjang saluran pembuangan dalam kondisi baik/tidak tersumbat	Panjang drainase yang terpelihara	Persentase pengembangan dan pengelolaandrainase yang terlaksana sesuaianalisa kebutuhan	Semua Kab/Kota, Semua Kecamatan, Semua Kelurahan	58,534 %	58,534 %	2755 meter	2755 meter	100 %	100 %	1,889,968,754	2,585,561,900	Dana Transfer Umum-Dana Alokasi Umum	Persentase panjang saluran pembuangan dalam kondisi baik/tidak tersumbat	58,534 %	2,078,965,629	
1	0 3	0 6	2.0 1	0 8	Penyediaan Sarana SistemDrainase Perkotaan	Persentase panjang saluran pembuangan dalam kondisi baik/tidak tersumbat		Persentase pengembangan dan pengelolaandrainase yang terlaksana sesuaianalisa kebutuhan	Semua Kab/Kota, Semua Kecamatan, Semua Kelurahan	58,534 %	58,534 %			100 %	100 %	0	0	Dana Transfer Umum-Dana Alokasi Umum	Persentase panjang saluran pembuangan dalam kondisi baik/tidak tersumbat	58,534 %	500,000,000	
1	0 3	0 6	2.0 1	1 2	PembangunanSistem Drainase Lingkungan	Persentase panjang saluran pembuangan dalam kondisi baik/tidak tersumbat		Persentase pengembangan dan pengelolaandrainase yang terlaksana sesuaianalisa kebutuhan	Semua Kab/Kota, Semua Kecamatan, Semua Kelurahan	58,534 %	58,534 %			100 %	100 %	0	0	Dana Transfer Umum-Dana Alokasi Umum	Persentase panjang saluran pembuangan dalam kondisi baik/tidak tersumbat	58,534 %	0	
1	0 3	0 7			PROGRAM PENGEMBANGAN PERMUKIMAN										469,399,969	476,049,969			1,275,000,000			
1	0 3	0 7	2.0 1		Penyelenggaraan Infrastruktur pada Permukiman di Kawasan Strategis Daerah Kabupaten/Kota										469,399,969	476,049,969			1,275,000,000			

LAPORAN PENYELENGGARAAN PEMERINTAHAN DAERAH
KABUPATEN PINRANG 2021

Kode					Urusan/ Bidang Urusan/ Program/ Kegiatan/ Sub Kegiatan	Indikator Kinerja			Rencana Tahun 2021										Catatan Penting	Prakiraan Maju Rencana Tahun 2022		
						Capaian Program	Keluaran Sub Kegiatan	Hasil Kegiatan	Lokasi Output Kegiatan	Target Capaian Kinerja						Pagu Indikatif (Rp.)		Sumber Dana		Target Capaian Kinerja		Kebutuhan Dana/ Pagu Indikatif (Rp.)
										Program		Keluaran Sub Kegiatan		Hasil Kegiatan						Tolok Ukur	Target	
										Sebelum	Sesudah	Sebelum	Sesudah	Sebelum	Sesudah	Sebelum	Sesudah			Tolok Ukur	Target	
1	03	07	2.01	01	Pembangunan dan Pengembangan Infrastruktur Kawasan Permukiman di Kawasan Strategis Daerah Kabupaten/Kota	Rasio ruang terbuka hijau per satuan luas wilayah Kabupaten	Persentase pembangunan dan pengembangan infrastruktur kawasan permukiman di kawasan strategis daerah kabupaten/kota yang terlaksana sesuai analisa kebutuhan	Persentase Penyelenggaraan infrastruktur pada permukiman di kawasan strategis daerah yang terlaksana sesuai analisa kebutuhan	Semua Kab/Kota, Semua Kecamatan, Semua Kelurahan Kab. Pinrang, Semua Kecamatan, Semua Kelurahan	0.20 Rasio	0.20 Rasio	100 %	100 %	100 %	100 %	469,399,969	476,049,969	Dana Transfer Umum -Dana Alokasi Umum		Rasio ruang terbuka hijau per satuan luas wilayah Kabupaten	0.20 Rasio	870,000,000
1	03	07	2.01	03	Pengawasan dan Pengendalian Infrastruktur Kawasan Permukiman di Kawasan Strategis Daerah Kabupaten/Kota	Rasio ruang terbuka hijau per satuan luas wilayah Kabupaten	Jumlah Laporan Pengawasan dan Pengendalian Infrastruktur yang tersusun	Persentase Penyelenggaraan infrastruktur pada permukiman di kawasan strategis daerah yang terlaksana sesuai analisa kebutuhan	Semua Kab/Kota, Semua Kecamatan, Semua Kelurahan Kab. Pinrang, Semua Kecamatan, Semua Kelurahan	0.20 Rasio	0.20 Rasio	1 laporan	1 laporan	100 %	100 %	0	0	Dana Transfer Umum -Dana Alokasi Umum		Rasio ruang terbuka hijau per satuan luas wilayah Kabupaten	0.20 Rasio	0
1	03	07	2.01	04	Pembinaan Penyelenggaraan Infrastruktur Kawasan Permukiman di Kawasan Strategis Daerah Kabupaten/Kota	Rasio ruang terbuka hijau per satuan luas wilayah Kabupaten	Persentase Pembinaan Penyelenggaraan Infrastruktur Kawasan Permukiman sesuai analisa kebutuhan	Persentase Penyelenggaraan infrastruktur pada permukiman di kawasan strategis daerah yang terlaksana sesuai analisa kebutuhan	Semua Kab/Kota, Semua Kecamatan, Semua Kelurahan Kab. Pinrang, Semua Kecamatan, Semua Kelurahan	0.20 Rasio	0.20 Rasio	100 %	100 %	100 %	100 %	0	0	Dana Transfer Umum -Dana Alokasi Umum		Rasio ruang terbuka hijau per satuan luas wilayah Kabupaten	0.20 Rasio	405,000,000
1	03	08			PROGRAM PENATAAN BANGUNAN GEDUNG										115,000,000	122,000,000	186,500,000					
1	03	08	2.01		Penyelenggaraan Bangunan Gedung di Wilayah Daerah Kabupaten/Kota, Pemberian Izin Mendirikan Bangunan (IMB) dan Sertifikat Laik Fungsi Bangunan Gedung										115,000,000	122,000,000	186,500,000					

LAPORAN PENYELENGGARAAN PEMERINTAHAN DAERAH
KABUPATEN PINRANG 2021

Kode					Urusan/ Bidang Urusan/ Program/ Kegiatan/ Sub Kegiatan	Indikator Kinerja			Rencana Tahun 2021										Catatan Penting	Prakiraan Maju Rencana Tahun 2022		
						Capaian Program	Keluaran Sub Kegiatan	Hasil Kegiatan	Lokasi Output Kegiatan	Target Capaian Kinerja						Pagu Indikatif (Rp.)		Sumber Dana		Target Capaian Kinerja		Kebutu hanDana/ Pagu Indikatif (Rp.)
										Program		Keluaran Sub Kegiatan		Hasil Kegiatan						Tolok Ukur	Target	
										Sebelum	Sesudah	Sebelum	Sesudah	Sebelum	Sesudah	Sebelum	Sesudah			Tolok Ukur	Target	
1	0	0	2.0	0	Penyelenggaraan Penerbitan Izin Mendirikan Bangunan (IMB), Sertifikat Laik Fungsi (SLF), peran Tenaga Ahli BangunanGedung (TABG), Pendataan Bangunan Gedung, serta ImplementasiSIMBG	Persentase Bangunan an Gedung yangTertata	Jumlah laporan pengelolaan bangunan gedung yang terbayarkan tepatwaktu	Persentase Penyelenggaraan Bangunan gedung di wilayah daerah kab/kota, pemberian IMB dan sertifikat laik fungsi bangunan gedung yang terlaksana sesuai analisa kebutuhan	Semua Kab/Kota, Semua Kecamatan,Semua Kelurahan Kab. Pinrang, Paleteang, Laleng Bata	100 %	100 %	12 bulan	12 bulan	100 %	100 %	115,000,000	122,000,000	Dana Transfe r Umum -Dana Alokasi Umum		Persentase Bangunan Gedung yangTertata	100 %	126,500,000
1	0	0	2.0	0	Penyusunan Regulasi terkait Bangunan Gedung Kabupaten/Ko ta	Persentase Bangunan an Gedung yangTertata		Persentase Penyelenggaraan Bangunan gedung di wilayah daerah kab/kota, pemberian IMB dan sertifikat laik fungsi bangunan gedung yang terlaksana sesuai analisa kebutuhan	Semua Kab/Kota, Semua Kecamatan,Semua Kelurahan	100 %	100 %			100 %	100 %	0	0	Dana Transfe r Umum -Dana Alokasi Umum		Persentase Bangunan Gedung yangTertata	100 %	60,000,000
1	0	0			PROGRAM PENATAAN BANGUNAN DAN LINGKUNGANNYA										4,010,693,856	4,511,265,621				4,411,763,275		
1	0	0	2.0		Penyelenggaraan Penataan Bangunan dan Lingkungannya di Daerah Kabupaten/Kota										4,010,693,856	4,511,265,621				4,411,763,275		
1	0	0	2.0	0	Penyusunan Rencana, Kebijakan, Strategi dan Teknis Sistem Penataan Bangunan dan Lingkungan di Kabupaten/Kota	Rasio ruang terbuka hijau per satuan luas Kabupaten	Jumlah dokumen strategi dan teknis sistem penataan bangunan dan lingkungan yang tersusun	Persentase penataan bangunan dan lingkungannya yang terselenggara sesuai analisa kebutuhan	Semua Kab/Kota, Semua Kecamatan,Semua Kelurahan Kab. Pinrang,Semua Kecamatan, Semua Kelurahan	0.20 Rasio	0.20 Rasio	1 Dokumen	1 Dokumen	100 %	100 %	98,295,356	109,195,356	Dana Transfe r Umum -Dana Alokasi Umum		Rasio ruang terbuka hijau per satuan luas wilayah Kabupate n	0.20 Rasio	108,124,925

LAPORAN PENYELENGGARAAN PEMERINTAHAN DAERAH
KABUPATEN PINRANG 2021

Kode					Urusan/ Bidang Urusan/ Program/ Kegiatan/ Sub Kegiatan	Indikator Kinerja			Rencana Tahun 2021										Catatan Penting	Prakiraan Maju Rencana Tahun 2022		
						Capaian Program	luaran SubKegiatan	Hasil Kegiatan	Lokasi Output Kegiatan	Target Capaian Kinerja						Pagu Indikatif (Rp.)		Sumber Dana		Target Capaian Kinerja		Kebutuhan Dana/ Pagu Indikatif (Rp.)
										Program		Keluaran Sub Kegiatan		Hasil Kegiatan						Tolok Ukur	Target	
										Sebelum	Sesudah	Sebelum	Sesudah	Sebelum	Sesudah	Sebelum	Sesudah					
1	03	09	2.01	03	Penataan Bangunan danLingkungan	Rasio ruang terbuka hijau per satuan luas wilayah Kabupaten	Jumlah laporan penataan bangunan dan lingkungan yang terlaksana	Persentase penataan bangunan dan lingkungannya yang terselenggara sesuai analisa kebutuhan	Semua Kab/Kota, Semua Kecamatan,Semua Kelurahan Kab. Pinrang,Semua Kecamatan, Semua Kelurahan	0.20 Rasio	0.20 Rasio	3 laporan	3 laporan	100 %	100 %	2,795,040,000	3,644,933,165	Dana Transfer Umum-Dana Alokasi Umum		Rasio ruang terbuka hijau per satuan luas wilayah Kabupaten	0.20 Rasio	3,074,544,000
1	03	09	2.01	04	Pemeliharaan Bangunan dan Lingkungan	Rasio ruang terbuka hijau per satuan luas wilayah Kabupaten	Persentase bangunan dan lingkungan yang terpelihara sesuai analisa kebutuhan	Persentase penataan bangunan dan lingkungannya yang terselenggara sesuai analisa kebutuhan	Semua Kab/Kota, Semua Kecamatan,Semua Kelurahan	0.20 Rasio	0.20 Rasio	100 %	100 %	100 %	100 %	1,117,358,500	757,137,100	Dana Transfer Umum-Dana Alokasi Umum Dana Insentif Daerah		Rasio ruang terbuka hijau per satuan luas wilayah Kabupaten	0.20 Rasio	1,229,094,350
1	03	09	2.01	06	Monitoring Penataan/Pemeliharaan Bangunan dan Lingkungan	Rasio ruang terbuka hijau per satuan luas wilayah Kabupaten		Persentase penataan bangunan dan lingkungannya yang terselenggara sesuai analisa kebutuhan	Semua Kab/Kota, Semua Kecamatan,Semua Kelurahan	0.20 Rasio	0.20 Rasio			100 %	100 %	0	0	Dana Transfer Umum-Dana Alokasi Umum		Rasio ruang terbuka hijau per satuan luas wilayah Kabupaten	0.20 Rasio	0
1	03	10			PROGRAM PENYELENGGARAAN JALAN										147,957,585,485	75,220,397,766			162,963,343,833			
1	03	10	2.01		Penyelenggaraan Jalan Kabupaten/Kota										147,957,585,485	75,220,397,766			162,963,343,833			
1	03	10	2.01	03	PengelolaanLeger Jalan	Persentase Desa dan Kelurahan di Pinrang Utara yang bisa diakses dengan kendaraan roda empat sepanjangtahun; Porsi panjang jaringan jalan kualifikasi mantap pada wilayah Pinrang Utara	Jumlah dokumen leger yang tersusun	Persentase panjang jalan dalam kondisi mantap	Semua Kab/Kota, Semua Kecamatan,Semua Kelurahan Kab. Pinrang, Paleteang, Laleng Bata	96 %	96 %	1 DED	1 DED	95 %	95 %	58,000,000	176,350,001	Dana Transf er Umu m - Dana Aloka si Umu m		Persentase Desa dan Kelurahan di Pinrang Utara yang bisa diakses dengan kendaraan roda empat sepanjang tahun; Porsi panjang jaringan jalan kualifikasi mantap pada wilayah Pinrang Utara	96 %	63,800,000

LAPORAN PENYELENGGARAAN PEMERINTAHAN DAERAH
KABUPATEN PINRANG 2021

Kode					Urusan/ Bidang Urusan/ Program/ Kegiatan/ Sub Kegiatan	Indikator Kinerja			Rencana Tahun 2021										Catatan Penting	Prakiraan Maju Rencana Tahun 2022							
						Capaian Program	Keluaran SubKegiatan	Hasil Kegiatan	Lokasi Output Kegiatan	Target Capaian Kinerja						Pagu Indikatif (Rp.)		Sumber Dana		Target Capaian Kinerja		Kebutuhan Dana/ Pagu Indikatif (Rp.)					
										Program		Keluaran Sub Kegiatan		Hasil Kegiatan						Tolok Ukur	Target						
										Sebelum	Sesudah	Sebelum	Sesudah	Sebelum	Sesudah	Sebelum	Sesudah										
1	0	1	2.0	0	Survey Kondisi Jalan/Jembatan	Persentase Desa dan Kelurahan di Pinrang Utara yang bisa diakses dengan kendaraan roda empat sepanjangtahun; Porsi panjang jaringan jalan kualifikasi mantap pada wilayah Pinrang Utara		Persentase panjang jalan dalam kondisi mantap	Semua Kab/Kota, Semua Kecamatan,Semua Kelurahan	96 %	96 %			95 %	95 %	0	Dana Transfer Umum-Dana Alokasi Umum		Persentase Desa dan Kelurahan di Pinrang Utara yang bisa diakses dengan kendaraan roda empat sepanjang tahun; Porsi panjang jaringan jalan kualifikasi mantap pada wilayah Pinrang Utara	96 %	100,000,000						
1	0	1	2.0	0						PembangunanJalan	Persentase Desa dan Kelurahan di Pinrang Utara yang bisa diakses dengan kendaraan roda empat sepanjangtahun; Porsi panjang jaringan jalan kualifikasi mantap pada wilayah Pinrang Utara	Panjang Jalan yang terbangun	Persentase panjang jalan dalam kondisi mantap	Semua Kab/Kota, Semua Kecamatan,Semua Kelurahan Kab. Pinrang,Semua Kecamatan, Semua Kelurahan	96 %	96 %	10 km	10 km	95 %	95 %	130,332,635,637	40,253,840,065	Dana Transfer Umum-Dana Alokasi Umum DAK Fisik - Bidang Jalan-Reguler Dana Insentif Daerah		Persentase Desa dan Kelurahan di Pinrang Utara yang bisa diakses dengan kendaraan roda empat sepanjang tahun; Porsi panjang jaringan jalan kualifikasi mantap pada wilayah Pinrang Utara	96 %	143,475,899,201
1	0	1	2.0	0											RehabilitasiJalan	Persentase Desa dan Kelurahan di Pinrang Utara yang bisa diakses dengan kendaraan roda empat sepanjangtahun; Porsi panjang jaringan jalan kualifikasi mantap pada wilayah Pinrang Utara	Panjang Jalan yang terpelihara	Persentase panjang jalan dalam kondisi mantap	Semua Kab/Kota, Semua Kecamatan,Semua Kelurahan Kab. Pinrang,Semua Kecamatan, Semua Kelurahan	96 %	96 %	1732 m	1732 m	95 %	95 %	329,993,328	329,993,328

LAPORAN PENYELENGGARAAN PEMERINTAHAN DAERAH
KABUPATEN PINRANG 2021

Kode						Urusan/ Bidang Urusan/ Program/ Kegiatan/ Sub Kegiatan	Indikator Kinerja			Rencana Tahun 2021										Catatan Penting	Prakiraan Maju Rencana Tahun 2022		
							Capaian Program	Keluaran SubKegiatan	Hasil Kegiatan	Lokasi Output Kegiatan	Target Capaian Kinerja						Pagu Indikatif (Rp.)		Sumber Dana		Target Capaian Kinerja		Kebutuhan Dana/ Pagu Indikatif (Rp.)
											Program		Keluaran Sub Kegiatan		Hasil Kegiatan						Tolok Ukur	Target	
											Sebelum	Sesudah	Sebelum	Sesudah	Sebelum	Sesudah	Sebelum	Sesudah			Sebelum	Sesudah	
1	03	10	2.01	10	PemeliharaanBerkala Jalan	Persentase Desa dan Kelurahan di Pinrang Utara yang bisa diakses dengan kendaraan roda empat sepanjangtahun; Porsi panjang jaringan jalan kualifikasi mantap pada wilayah Pinrang Utara	Jumlah laporan Panjang Jalan yang terpelihara secara berkala	Persentase panjang jalan dalam kondisi mantap	Semua Kab/Kota, Semua Kecamatan,Semua Kelurahan Kab. Pinrang,Semua Kecamatan, Semua Kelurahan	96 %	96 %	2 laporan	2 laporan	95 %	95 %	776,460,000	17,330,048,818	Dana Transfer Umum-Dana Alokasi Umum		Persentase Desa dan Kelurahan di Pinrang Utara yang bisa diakses dengan kendaraan roda empat sepanjang tahun; Porsi panjang jaringan jalan kualifikasi mantap pada wilayah Pinrang Utara	96 %	854,106,000	
1	03	10	2.01	11	PemeliharaanRutin Jalan	Persentase Desa dan Kelurahan di Pinrang Utara yang bisa diakses dengan kendaraan roda empat sepanjangtahun; Porsi panjang jaringan jalan kualifikasi mantap pada wilayah Pinrang Utara	umlah laporan jalan yang terpelihara secararutin	Persentase panjang jalan dalam kondisi mantap		96 %	96 %	1 laporan	1 laporan	95 %	95 %	1,517,394,000	2,068,353,755	Dana Transfer Umum-Dana Alokasi Umum		Persentase Desa dan Kelurahan di Pinrang Utara yang bisa diakses dengan kendaraan roda empat sepanjang tahun; Porsi panjang jaringan jalan kualifikasi mantap pada wilayah Pinrang Utara	96 %	1,669,133,100	
1	03	10	2.01	12	Pembangunan Jembatan	Persentase Desa dan Kelurahan di Pinrang Utara yang bisa diakses dengan kendaraan roda empat sepanjangtahun; Porsi panjang jaringan jalan kualifikasi mantap pada wilayah Pinrang Utara	Jumlah laporan pembangunan jembatan yang terlaksana	Persentase panjang jalan dalam kondisi mantap		96 %	96 %	8 laporan	8 laporan	95 %	95 %	14,038,275,019	13,803,816,321	Dana Transfer Umum-Dana Alokasi Umum DAK Fisik - Bidang Jalan-Reguler Dana Insentif Daerah		Persentase Desa dan Kelurahan di Pinrang Utara yang bisa diakses dengan kendaraan roda empat sepanjang tahun; Porsi panjang jaringan jalan kualifikasi mantap pada wilayah Pinrang Utara	96 %	15,442,102,620	

LAPORAN PENYELENGGARAAN PEMERINTAHAN DAERAH
KABUPATEN PINRANG 2021

Kode						Urusan/ Bidang Urusan/ Program/ Kegiatan/ Sub Kegiatan	Indikator Kinerja			Rencana Tahun 2021										Catatan Penting	Prakiraan Maju Rencana Tahun 2022		
							Capaian Program	Keluaran SubKegiatan	Hasil Kegiatan	Lokasi Output Kegiatan	Target Capaian Kinerja						Pagu Indikatif (Rp.)		Sumber Dana		Target Capaian Kinerja		Kebutu hanDana/ Pagu Indikatif (Rp.)
											Program		Keluaran Sub Kegiatan		Hasil Kegiatan						Tolok Ukur	Target	
											Sebelum	Sesudah	Sebelum	Sesudah	Sebelum	Sesudah	Sebelum	Sesudah					
1	0	1	2.0	1	Penggantian Jembatan	Persentase Desa dan Kelurahan di Pinrang Utara yang bisa diakses dengan kendaraan roda empat sepanjangtahun; Porsi panjang jaringan jalan kualifikasi mantap pada wilayah Pinrang Utara		Persentase panjang jalan dalam kondisi mantap	Semua Kab/Kota, Semua Kecamatan,Semua Kelurahan	96 %	96 %			95 %	95 %	0	Dana Transfer Umum-Dana Alokasi Jmum		Persentase Desa dan Kelurahan di Pinrang Utara yang bisa diakses dengan kendaraan roda empat sepanjang tahun; Porsi panjang jaringan jalan kualifikasi mantap pada wilayah Pinrang Utara	96 %	0		
1	0	1	2.0	1	Rehabilitasi Jembatan	Persentase Desa dan Kelurahan di Pinrang Utara yang bisa diakses dengan kendaraan roda empat sepanjangtahun; Porsi panjang jaringan jalan kualifikasi mantap pada wilayah Pinrang Utara	Jumlah laporan jembatan yang terpelihara	Persentase panjang jalan dalam kondisi mantap	Semua Kab/Kota, Semua Kecamatan,Semua Kelurahan Kab. Pinrang,Semua Kecamatan, Semua Kelurahan	96 %	96 %	7 laporan	7 laporan	95 %	95 %	904,827,501	1,257,995,478	Dana Transfer Umum-Dana Alokasi Jmum		Persentase Desa dan Kelurahan di Pinrang Utara yang bisa diakses dengan kendaraan roda empat sepanjang tahun; Porsi panjang jaringan jalan kualifikasi mantap pada wilayah Pinrang Utara	96 %	995,310,251	
1	0	1			PROGRAM PENGEMBANGAN JASA KONSTRUKSI										98,254,000	0			384,691,900				
1	0	1	2.0		Penyelenggaraan Pelatihan Tenaga Terampil Konstruksi										26,414,000	0			294,055,400				
1	0	1	2.0	0	Penyiapan Training NeedAssessment (TNA) Pelatihan Tenaga Terampil Konstruksi	Persentase pengembangan jasa konstruksi	Jumlah laporan penyiapan pelatihan TNA tenaga terampil konstruksi	Persentase Jumlah Pembinaan dan pengawasan Jasa Konstruksi yang sesuai analisa kebutuhan	Semua Kab/Kota, Semua Kecamatan,Semua Kelurahan Kab. Pinrang,Semua Kecamatan, Semua Kelurahan	95 %	95 %	1 laporan	1 laporan	100 %	100 %	2,414,000	0	Dana Transfer Umum-Dana Alokasi Jmum		Persentase pengembangan jasa konstruksi	95 %	2,655,400	

LAPORAN PENYELENGGARAAN PEMERINTAHAN DAERAH
KABUPATEN PINRANG 2021

Kode						Urusan/ Bidang Urusan/ Program/ Kegiatan/ Sub Kegiatan	Indikator Kinerja			Rencana Tahun 2021										Catatan Penting	Prakiraan Maju Rencana Tahun 2022		
							Capaian Program	Keluaran SubKegiatan	Hasil Kegiatan	Lokasi Output Kegiatan	Target Capaian Kinerja						Pagu Indikatif (Rp.)		Sumber Dana		Target Capaian Kinerja		Kebutuhan Dana/ Pagu Indikatif (Rp.)
											Program		Keluaran Sub Kegiatan		Hasil Kegiatan						Tolok Ukur	Target	
											Sebelum	Sesudah	Sebelum	Sesudah	Sebelum	Sesudah	Sebelum	Sesudah					
1	0	1	2.0	0	Penyiapan Instruktur/Ase sor/Penyelenggara Pelatihan	Persentase pengembangan jasa konstruksi	Jumlah laporan tenaga PTSPN yang terbayarkantepat waktu	Persentase Jumlah Pembinaan dan pengawasan Jasa Konstruksi yang sesuai analisa kebutuhan	Semua Kab/Kota, Semua Kecamatan,Semua Kelurahan Kab. Pinrang,Semua Kecamatan, Semua Kelurahan	95 %	95 %	12 laporan	12 laporan	100 %	100 %	24,000,000	0 Umum		Persentase pengembang anjasa kontruksi	95 %	26,400,000		
1	0	1	2.0	0	Identifikasi Potensi Kerjasama dan Pemberdayaa n Jasa Konstruksi	Persentase pengembangan jasa konstruksi		Persentase Jumlah Pembinaan dan pengawasan Jasa Konstruksi yang sesuai analisa kebutuhan	Semua Kab/Kota, Semua Kecamatan,Semua Kelurahan	95 %	95 %			100 %	100 %	0	0 Umum- Dana Alokasi Umum		Persentase pengembang anjasa kontruksi	95 %	5,000,000		
1	0	1	2.0	0	Fasilitasi Sertifikasi Tenaga Terampil Konstruksi	Persentase pengembangan jasa konstruksi		Persentase Jumlah Pembinaan dan pengawasan Jasa Konstruksi yang sesuai analisa kebutuhan	Semua Kab/Kota, Semua Kecamatan,Semua Kelurahan	95 %	95 %			100 %	100 %	0	0 Umum- Dana Alokasi Umum		Persentase pengembang anjasa kontruksi	95 %	160,000,000		
1	0	1	2.0	0	Pemantauan dan EvaluasiKegiatan Pelatihan Tenaga Terampil Konstruksi	Persentase pengembangan jasa konstruksi		Persentase Jumlah Pembinaan dan pengawasan Jasa Konstruksi yang sesuai analisa kebutuhan	Semua Kab/Kota, Semua Kecamatan,Semua Kelurahan	95 %	95 %			100 %	100 %	0	0 Umum- Dana Alokasi Umum		Persentase pengembang anjasa kontruksi	95 %	100,000,000		
1	0	1	2.0		Penyelenggaraan Sistem Informasi Jasa Konstruksi Cakupan Daerah Kabupaten/Kota										71,840,000	0	90,636,500						
1	0	1	2.0	0	Pengelolaan Operasional Layanan Informasi Jasa Konstruksi	Persentase pengembangan jasa konstruksi		Persentase pemenuhan sistem informasi jasa konstruksi cakupan daerah yang teselenggara sesuai analisa kebutuhan	Semua Kab/Kota, Semua Kecamatan,Semua Kelurahan	95 %	95 %			100 %	100 %	0	0 Umum- Dana Alokasi Umum		Persentase pengembang anjasa kontruksi	95 %	6,000,000		
1	0	1	2.0	0	Penyediaan Perangkat Pendukung Layanan Informasi Jasa Konstruksi	Persentase pengembangan jasa konstruksi		Persentase pemenuhan sistem informasi jasa konstruksi cakupan daerah yang teselenggara sesuai analisa kebutuhan	Semua Kab/Kota, Semua Kecamatan,Semua Kelurahan	95 %	95 %			100 %	100 %	0	0 Umum- Dana Alokasi Umum		Persentase pengembang anjasa kontruksi	95 %	0		

LAPORAN PENYELENGGARAAN PEMERINTAHAN DAERAH
KABUPATEN PINRANG 2021

Kode					Urusan/ Bidang Urusan/ Program/ Kegiatan/ Sub Kegiatan	Indikator Kinerja			Rencana Tahun 2021										Catatan Penting	Prakiraan Maju Rencana Tahun 2022		
						Capaian Program	Keluaran SubKegiatan	Hasil Kegiatan	Lokasi Output Kegiatan	Target Capaian Kinerja						Pagu Indikatif (Rp.)		Sumber Dana		Target Capaian Kinerja		Kebutuhan Dana/ Pagu Indikatif (Rp.)
										Program		Keluaran Sub Kegiatan		Hasil Kegiatan						Tolok Ukur	Target	
										Sebelum	Sesudah	Sebelum	Sesudah	Sebelum	Sesudah	Sebelum	Sesudah					
1	03	11	2.02	03	Penyelenggaraan Pelatihan untuk Peningkatan Kapasitas Administrator SIPJAKI	Persentase pengembangan jasa kontruksi	Jumlah Sosialisasi Peraturan Perundang undangan tentang Jasa Konstruksi yang diselenggarakan	Persentase pemenuhan sistem informasi jasa konstruksi cakupan daerah yang teselenggara sesuai analisa kebutuhan	Semua Kab/Kota, Semua Kecamatan, Semua Kelurahan Kab. Pinrang, Semua Kecamatan, Semua Kelurahan	95 %	95 %	1 laporan	1 laporan	100 %	100 %	17,625,000	0 Alokasi Umum		Persentase pengembang anjasa kontruksi	95 %	25,000,000	
1	03	11	2.02	06	Penyusunan Data dan Informasi Tenaga Kerjadan Badan Usaha	Persentase pengembangan jasa kontruksi	Jumlah Database Tenaga Konstruksi yang Tersusun	Persentase pemenuhan sistem informasi jasa konstruksi cakupan daerah yang teselenggara sesuai analisa kebutuhan	Semua Kab/Kota, Semua Kecamatan, Semua Kelurahan Kab. Pinrang, Semua Kecamatan, Semua Kelurahan	95 %	95 %	1 database	1 database	100 %	100 %	33,750,000	0 Alokasi Umum		Persentase pengembang anjasa kontruksi	95 %	37,125,000	
1	03	11	2.02	10	Penyusunan Data dan Informasi Kecelakaan Kerja ProyekKonstruksi	Persentase pengembangan jasa kontruksi	Jumlah data dan informasi kecelakaan kerja proyek yang tersusun	Persentase pemenuhan sistem informasi jasa konstruksi cakupan daerah yang teselenggara sesuai analisa kebutuhan	Semua Kab/Kota, Semua Kecamatan, Semua Kelurahan Kab. Pinrang, Semua Kecamatan, Semua Kelurahan	95 %	95 %	1 laporan	1 laporan	100 %	100 %	20,465,000	0 Alokasi Umum		Persentase pengembang anjasa kontruksi	95 %	22,511,500	
1	03	12			PROGRAM PENYELENGGARAAN PENATAAN RUANG										945,690,000	716,559,000	1,040,259,000					
1	03	12	2.01		Penetapan Rencana Tata Ruang Wilayah (RTRW) dan Rencana Rinci Tata Ruang (RRTR) Kabupaten/Kota										542,753,000	317,831,000	597,028,300					
1	03	12	2.01	02	Pelaksanaan Persetujuan Substansi, Evaluasi, Konsultasi Evaluasi danPenetapan RRTR Kabupaten/Ko ta	Persentase RTH Per Luas Wilayah Kabupaten	Jumlah Dokumen RRTR yang tersusun	Persentase pemenuhan dokumen RTRW dan RRTR sesuai analisa kebutuhan	Semua Kab/Kota, Semua Kecamatan, Semua Kelurahan Kab. Pinrang, Semua Kecamatan, Semua Kelurahan	20 %	20 %	2 dokumen	2 dokumen	100 %	100 %	451,788,000	212,521,000	Dana Transfer Umum- Dana Alokasi Umum		Persentase RTHPer Luas Wilayah Kabupaten	20 %	496,966,800

LAPORAN PENYELENGGARAAN PEMERINTAHAN DAERAH
KABUPATEN PINRANG 2021

Kode					Urusan/ Bidang Urusan/ Program/ Kegiatan/ Sub Kegiatan	Indikator Kinerja			Rencana Tahun 2021										Catatan Penting	Prakiraan Maju Rencana Tahun 2022		
						Capaian Program	Keluaran SubKegiatan	Hasil Kegiatan	Lokasi Output Kegiatan	Target Capaian Kinerja						Pagu Indikatif (Rp.)		Sumber Dana		Target Capaian Kinerja		Kebutuhan Dana/ Pagu Indikatif (Rp.)
										Program		Keluaran Sub Kegiatan		Hasil Kegiatan								
										Sebelum	Sesudah	Sebelum	Sesudah	Sebelum	Sesudah	Sebelum	Sesudah			Tolok Ukur	Target	
1	03	12	2.01	03	Penetapan Kebijakan dalam rangka Pelaksanaan Penataan Ruang	Persentase RTH Per Luas Wilayah Kabupaten	Jumlah laporan identifikasi tata guna lahan yang tersusun	Persentase pemenuhan dokumen RTRW dan RRTR sesuai analisa kebutuhan	Semua Kab/Kota, Semua Kecamatan, Semua Kelurahan Kab. Pinrang, Semua Kecamatan, Semua Kelurahan	20 %	20 %	2 dokumen	2 dokumen	100 %	100 %	49,625,000	52,600,000	Dana Transfer Umum- Dana Alokasi Umum		Persentase RTHPer Luas Wilayah Kabupaten	20 %	54,587,500
1	03	12	2.01	04	Sosialisasi Kebijakan dan Peraturan Perundang- undangan Bidang Penataan Ruang	Persentase RTH Per Luas Wilayah Kabupaten	Jumlah Sosialisasi Perda RDTR Kawasan Perkotaan Pinrang yang terselenggara	Persentase pemenuhan dokumen RTRW dan RRTR sesuai analisa kebutuhan	Semua Kab/Kota, Semua Kecamatan, Semua Kelurahan Kab. Pinrang, Semua Kecamatan, Semua Kelurahan	20 %	20 %	1 laporan	1 laporan	100 %	100 %	41,340,000	52,710,000	Dana Transfer Umum- Dana Alokasi Umum		Persentase RTHPer Luas Wilayah Kabupaten	20 %	45,474,000
1	03	12	2.02		Koordinasi dan Sinkronisasi Perencanaan Tata Ruang Daerah Kabupaten/Kota										300,000,000	122,937,000			330,000,000			
1	03	12	2.02	01	Koordinasi dan Sinkronisasi Penyusunan RTRW Kabupaten/ Kota	Persentase RTH Per Luas Wilayah Kabupaten	Jumlah Pendataan luas terbangun dan jumlah rumah yang dilaksanakan	Persentase pelaksanaan koordinasi dan sinkronisasi perencanaan tata ruang sesuai analisa kebutuhan	Semua Kab/Kota, Semua Kecamatan, Semua Kelurahan Kab. Pinrang, Semua Kecamatan, Semua Kelurahan	20 %	20 %	2 laporan	2 laporan	100 %	100 %	300,000,000	122,937,000	Dana Transfer Umum- Dana Alokasi Umum		Persentase RTHPer Luas Wilayah Kabupaten	20 %	330,000,000
1	03	12	2.03		Koordinasi dan Sinkronisasi Pemanfaatan Ruang Daerah Kabupaten/Kota										14,577,000	137,541,000			16,034,700			
1	03	12	2.03	01	Koordinasi dan Sinkronisasi Pemanfaatan Ruang untuk Investasi dan Pembangunan Daerah	Persentase RTH Per Luas Wilayah Kabupaten	Jumlah Laporan Identifikasi Pemanfaatan Ruang Tahun 2021	Persentase pelaksanaan koordinasi dan sinkronisasi pemanfaatan ruang daerah sesuai analisa kebutuhan	Semua Kab/Kota, Semua Kecamatan, Semua Kelurahan Kab. Pinrang, Semua Kecamatan, Semua Kelurahan	20 %	20 %	1 laporan	1 laporan	100 %	100 %	13,356,000	114,421,000	Dana Transfer Umum- Dana Alokasi Umum		Persentase RTHPer Luas Wilayah Kabupaten	20 %	14,691,600

LAPORAN PENYELENGGARAAN PEMERINTAHAN DAERAH
KABUPATEN PINRANG 2021

Kode					Urusan/ Bidang Urusan/ Program/ Kegiatan/ Sub Kegiatan	Indikator Kinerja			Rencana Tahun 2021										Catatan Penting	Prakiraan Maju Rencana Tahun 2022		
						Capaian Program	Keluaran SubKegiatan	Hasil Kegiatan	Lokasi Output Kegiatan	Target Capaian Kinerja						Pagu Indikatif (Rp.)		Sumber Dana		Target Capaian Kinerja		Kebutuhan Dana/ Pagu Indikatif (Rp.)
										Program		Keluaran Sub Kegiatan		Hasil Kegiatan						Tolok Ukur	Target	
										Sebelum	Sesudah	Sebelum	Sesudah	Sebelum	Sesudah	Sebelum	Sesudah					
1	03	12	2.03	02	Sistem Informasi Penataan Ruang	Persentase RTH Per Luas Wilayah Kabupaten	Jumlah laporan sistem informasi penataan ruang yang akuntabel	Persentase pelaksanaan koordinasi dan sinkronisasi pemanfaatan ruang daerah sesuai analisa kebutuhan	Semua Kab/Kota, Semua Kecamatan, Semua Kelurahan Kab. Pinrang, Semua Kecamatan, Semua Kelurahan	20 %	20 %	1 laporan	1 laporan	100 %	100 %	1,221,000	23,120,000	Dana Transfer Umum- Dana Alokasi Umum		Persentase RTHPer Luas Wilayah Kabupaten	20 %	1,343,100
1	03	12	2.04		Koordinasi dan Sinkronisasi Pengendalian Pemanfaatan Ruang Daerah Kabupaten/Kota										88,360,000	138,250,000					97,196,000	
1	03	12	2.04	02	Koordinasi dan Sinkronisasi Penertiban dan Penegakan Hukum Bidang Penataan Ruang	Persentase RTH Per Luas Wilayah Kabupaten	Jumlah laporan koordinasi dan sinkronisasi terkait Penertibandan Penegakkan Hukum bidang Penataan Ruang	Persentase pemenuhan Koordinasi dan sinkronisasi pengendalian pemanfaatan ruang daerah kabupaten/kota sesuai analisa kebutuhan	Semua Kab/Kota, Semua Kecamatan, Semua Kelurahan Kab. Pinrang, Semua Kecamatan, Semua Kelurahan	20 %	20 %	1 laporan	1 laporan	100 %	100 %	70,000,000	119,890,000	Dana Transfer Umum- Dana Alokasi Umum		Persentase RTHPer Luas Wilayah Kabupaten	20 %	77,000,000
1	03	12	2.04	04	Koordinasi Pelaksanaan Penataan Ruang	Persentase RTH Per Luas Wilayah Kabupaten	Jumlah laporan koordinasi pelaksanaan penataan ruang	Persentase pemenuhan Koordinasi dan sinkronisasi pengendalian pemanfaatan ruang daerah kabupaten/kota sesuai analisa kebutuhan	Semua Kab/Kota, Semua Kecamatan, Semua Kelurahan Kab. Pinrang, Semua Kecamatan, Semua Kelurahan	20 %	20 %	1 laporan	1 laporan	100 %	100 %	18,360,000	18,360,000	Dana Transfer Umum- Dana Alokasi Umum		Persentase RTHPer Luas Wilayah Kabupaten	20 %	20,196,000
1	04				URUSAN PEMERINTAHAN BIDANG PERUMAHAN DAN KAWASAN PERMUKIMAN										2,365,846,736	130,003,636					2,585,861,000	
1	04	02			PROGRAM PENGEMBANGAN PERUMAHAN										57,203,636	50,003,636					342,924,000	
1	04	02	2.01		Pendataan Penyediaan dan Rehabilitasi Rumah Korban Bencana atau Relokasi Program Kabupaten/Kota										50,003,636	50,003,636					255,004,000	

LAPORAN PENYELENGGARAAN PEMERINTAHAN DAERAH
KABUPATEN PINRANG 2021

Kode						Urusan/ Bidang Urusan/ Program/ Kegiatan/ Sub Kegiatan	Indikator Kinerja			Rencana Tahun 2021										Catatan Penting	Prakiraan Maju Rencana Tahun 2022		
							Capaian Program	Keluaran SubKegiatan	Hasil Kegiatan	Lokasi Output Kegiatan	Target Capaian Kinerja						Pagu Indikatif (Rp.)		Sumber Dana		Target Capaian Kinerja		Kebutuhan Dana/ Pagu Indikatif (Rp.)
											Program		Keluaran Sub Kegiatan		Hasil Kegiatan						Tolok Ukur	Target	
											Sebelum	Sesudah	Sebelum	Sesudah	Sebelum	Sesudah	Sebelum	Sesudah					
1	0	0	2.0	0	Identifikasi Perumahan diLokasi Rawan Bencana atau Terkena Relokasi Program Kabupaten/Ko ta	Penyediaan dan rehabilitasi rumah layak hunibagi korban bencana kabupaten/kota	Jumlah Laporan Identifikasi rumah korman bencana	Persentase Penyediaan dan rehabilitasi rumah korban bencana atau relokasi program kabupaten/kota sesuai analisa kebutuhan	Semua Kab/Kota, Semua Kecamatan,Semua Kelurahan Kab. Pinrang,Semua Kecamatan, Semua Kelurahan	100 %	100 %	1 laporan	1 laporan	100 %	100 %	50,003,636	50,003,636	Dana Transfer Umum-Dana Alokasi Umum		Penyediaan dan rehabilitasi rumah layak huni bagi korban bencana kabupaten/k ota	100 %	55,004,000	
1	0	0	2.0	0	Identifikasi Lahan-Lahan Potensial sebagai LokasiRelokasi Perumahan	Penyediaan dan rehabilitasi rumah layak hunibagi korban bencana kabupaten/kota	Jumlah Lap. Identifikasi Lahan lahan potensial sebagai lokasi relokasi perumahan	Persentase Penyediaan dan rehabilitasi rumah korban bencana atau relokasi program kabupaten/kota sesuai analisa kebutuhan	Semua Kab/Kota, Semua Kecamatan,Semua Kelurahan Kab. Pinrang,Semua Kecamatan, Semua Kelurahan	100 %	100 %	1 laporan	1 laporan	100 %	100 %	0	0	Dana Transfer Umum-Dana Alokasi Umum		Penyediaan dan rehabilitasi rumah layak huni bagi korban bencana kabupaten/k ota	100 %	50,000,000	
1	0	0	2.0	0	PengumpulanData Rumah Korban Bencana Kejadian Sebelumnya yang Belum Tertangani	Penyediaan dan rehabilitasi rumah layak hunibagi korban bencana kabupaten/kota	Jumlah Laporan rumah korban bencana kejadian sebelumnya yang belum tertangani	Persentase Penyediaan dan rehabilitasi rumah korban bencana atau relokasi program kabupaten/kota sesuai analisa kebutuhan	Semua Kab/Kota, Semua Kecamatan,Semua Kelurahan Kab. Pinrang,Semua Kecamatan, Semua Kelurahan	100 %	100 %	1 laporan	1 laporan	100 %	100 %	0	0	Dana Transfer Umum-Dana Alokasi Umum		Penyediaan dan rehabilitasi rumah layak huni bagi korban bencana kabupaten/k ota	100 %	50,000,000	
1	0	0	2.0	0	Pendataan Tingkat Kerusakan Rumah AkibatBencana	Penyediaan dan rehabilitasi rumah layak hunibagi korban bencana kabupaten/kota	Jumlah Laporan Tingkat Kerusakan Rumah Akibat Bencana	Persentase Penyediaan dan rehabilitasi rumah korban bencana atau relokasi program kabupaten/kota sesuai analisa kebutuhan	Semua Kab/Kota, Semua Kecamatan,Semua Kelurahan Kab. Pinrang,Semua Kecamatan, Semua Kelurahan	100 %	100 %	1 laporan	1 laporan	100 %	100 %	0	0	Dana Transfer Umum-Dana Alokasi Umum		Penyediaan dan rehabilitasi rumah layak huni bagi korban bencana kabupaten/k ota	100 %	50,000,000	

LAPORAN PENYELENGGARAAN PEMERINTAHAN DAERAH
KABUPATEN PINRANG 2021

Kode					Urusan/ Bidang Urusan/ Program/ Kegiatan/ Sub Kegiatan	Indikator Kinerja			Rencana Tahun 2021										Catatan Penting	Prakiraan Maju Rencana Tahun 2022		
						Capaian Program	Keluaran SubKegiatan	Hasil Kegiatan	Lokasi Output Kegiatan	Target Capaian Kinerja						Pagu Indikatif (Rp.)		Sumber Dana		Target Capaian Kinerja		Kebutuhan Dana/ Pagu Indikatif (Rp.)
										Program		Keluaran Sub Kegiatan		Hasil Kegiatan								
										Sebelum	Sesudah	Sebelum	Sesudah	Sebelum	Sesudah	Sebelum	Sesudah			Tolok Ukur	Target	
1	0	0	2.0	0	Pendataan dan Verifikasi Penerima Rumah bagi Korban Bencana Alamatau Terkena Relokasi Program Kabupaten/Ko ta	Penyediaan dan rehabilitasi rumah layak hunibagi korban bencana kabupaten/kota	Jumlah Laporan penerima rumah bagi korban bencana alam atau terkena relokasi programkabupaten	Persentase Penyediaan dan rehabilitasi rumah korban bencana atau relokasi program kabupaten/kota sesuai analisa kebutuhan	Semua Kab/Kota, Semua Kecamatan,Semua Kelurahan Kab. Pinrang,Semua Kecamatan, Semua Kelurahan	100 %	100 %	1 laporan	1 laporan	100 %	100 %	0	0	Dana Transfer Jmum-Dana Nlokasi Jmum		Penyediaan dan rehabilitasi rumah layak huni bagi korban bencana kabupaten/k ota	100 %	50,000,000
1	0	0	2.0	0	Pendataan Rumah Sewa Milik Masyarakat, Rumah Susundan Rumah Khusus	Penyediaan dan rehabilitasi rumah layak hunibagi korban bencana kabupaten/kota	Jumlah Laporan Rumah Sewa Milik Masyarakat,Rumah Susun dan Rumah Khusus yang tersusun	Persentase Penyediaan dan rehabilitasi rumah korban bencana atau relokasi program kabupaten/kota sesuai analisa kebutuhan	Semua Kab/Kota, Semua Kecamatan,Semua Kelurahan Kab. Pinrang,Semua Kecamatan, Semua Kelurahan	100 %	100 %	1 laporan	1 laporan	100 %	100 %	0	0	Dana Transfer Jmum-Dana Alokasi Jmum		Penyediaan dan rehabilitasi rumah layak huni bagi korban bencana kabupaten/k ota	100 %	0
1	0	0	2.0		Sosialisasi dan Persiapan Penyediaan dan Rehabilitasi Rumah Korban Bencana atau Relokasi Program Kabupaten/Kota									0	0	30,000,000						
1	0	0	2.0	0	Sosialisasi Pengembangan Perumahan Baru dan Mekanisme Akses Perumahan KPR-FLPP	Penyediaan dan rehabilitasi rumah layak hunibagi korban bencana kabupaten/kota	Jumlah Sosialisasi Peraturan Perundang undangan mengenai mekanisme akses perumahan KPR- FLPP	Persentase Sosialisasi dan persiapan penyediaan dan rehabilitasi rumah bagi korban bencanaatau relokasi program Kabupaten/Kota yang terselenggara sesuai analisa kebutuhan	Semua Kab/Kota, Semua Kecamatan,Semua Kelurahan Kab. Pinrang,Semua Kecamatan, Semua Kelurahan	100 %	100 %	1 laporan	1 laporan	100 %	100 %	0	0	Dana Transfer Jmum-Dana Alokasi Jmum		Penyediaan dan rehabilitasi rumah layak huni bagi korban bencana kabupaten/k ota	100 %	30,000,000
1	0	0	2.0		Penerbitan Izin Pembangunan dan Pengembangan Perumahan									7,200,000	0	57,920,000						
1	0	0	2.0	0	Fasilitasi Pemenuhan Komitmen Penerbitan Izin Pembangunan dan Pengembangan Perumahan Terintegrasi secara Elektronik	Penyediaan dan rehabilitasi rumah layak hunibagi korban bencana kabupaten/kota	Jumlah Dokumen terkait penerbitan izin pembangunan dan pengembangan perumahan terintegrasi secara elektronik yang tersusun	Persentase pemenuhan dokumen terkait Penerbitan Izin Pembangunan dan Pengembangan Perumahan yang tersusun sesuai analisa kebutuhan	Semua Kab/Kota, Semua Kecamatan,Semua Kelurahan Kab. Pinrang,Semua Kecamatan, Semua Kelurahan	100 %	100 %	2 dokumen	2 dokumen	100 %	100 %	7,200,000	0	Dana Transfer Jmum-Dana Alokasi Jmum		Penyediaan dan rehabilitasi rumah layak huni bagi korban bencana kabupaten/k ota	100 %	7,920,000

LAPORAN PENYELENGGARAAN PEMERINTAHAN DAERAH
KABUPATEN PINRANG 2021

Kode					Urusan/ Bidang Urusan/ Program/ Kegiatan/ Sub Kegiatan	Indikator Kinerja			Rencana Tahun 2021										Catatan Penting	Prakiraan Maju Rencana Tahun 2022		
						Capaian Program	Keluaran SubKegiatan	Hasil Kegiatan	Lokasi Output Kegiatan	Target Capaian Kinerja						Pagu Indikatif (Rp.)		Sumber Dana		Target Capaian Kinerja		Kebutuhan Dana/ Pagu Indikatif (Rp.)
										Program		Keluaran Sub Kegiatan		Hasil Kegiatan								
										Sebelum	Sesudah	Sebelum	Sesudah	Sebelum	Sesudah	Sebelum	Sesudah			Tolok Ukur	Target	
1	0	0	2.0	0	Koordinasi dan Sinkronisasi Pengendalian Pembangunan dan Pengembangan Perumahan	Penyediaan dan rehabilitasi rumah layak huni bagi korban bencana kabupaten/kota	Jumlah Ranperda Perumahan dan Permukiman yang tersusun	Persentase pemenuhan dokumen terkait Penerbitan Izin Pembangunan dan Pengembangan Perumahan yang tersusun sesuai analisa kebutuhan	Semua Kab/Kota, Semua Kecamatan,Semua Kelurahan Kab. Pinrang,Semua Kecamatan, Semua Kelurahan	100 %	100 %	1 Ranperda	1 Ranperda	100 %	100 %	0	Dana Transfer Umum-Dana Alokasi Umum		Penyediaan dan rehabilitasi rumah layak huni bagi korban bencana kabupaten/kota	100 %	50,000,000	
1	0	0			PROGRAM KAWASAN PERMUKIMAN										130,000,000	80,000,000				370,000,000		
1	0	0	2.0		Penataan dan Peningkatan Kualitas Kawasan Permukiman Kumuh dengan Luas di Bawah 10 (sepuluh) Ha										80,000,000	80,000,000				200,000,000		
1	0	0	2.0	0	Survei dan Penetapan Lokasi Perumahan dan PermukimanKumuh	Persentase Luas Permukiman Kumuh	Jumlah dokumen Penetapan Lokasi Perumahan dan Permukiman Kawasan Kumuh	Persentase pemenuhan dokumen rencana strategis peningkatan kualitas kws permukiman kumuh dengan luas dibawah 10 Ha sesuai analisa kebutuhan	Semua Kab/Kota, Semua Kecamatan,Semua Kelurahan Kab. Pinrang,Semua Kecamatan, Semua Kelurahan	100 %	100 %	1 dokumen	1 dokumen	100 %	100 %	0	Dana Transfer Umum-Dana Alokasi Umum		Persentase Luas Permukiman Kumuh	100 %	50,000,000	
1	0	0	2.0	0	Penyusunan Rencana Pencegahan dan PeningkatanKualitas Perumahan Kumuh dan Permukiman Kumuh	Persentase Luas Permukiman Kumuh	Jumlah Dokumen Rencana Pencegahan dan peningkatan kualitas perumahan kumuh dan permukiman kumuh	Persentase pemenuhan dokumen rencana strategis peningkatan kualitas kws permukiman kumuh dengan luas dibawah 10 Ha sesuai analisa kebutuhan	Semua Kab/Kota, Semua Kecamatan,Semua Kelurahan Kab. Pinrang,Semua Kecamatan, Semua Kelurahan	100 %	100 %	3 dokumen	3 dokumen	100 %	100 %	80,000,000	80,000,000	Dana Transfer Umum-Dana Alokasi Umum		Persentase Luas Permukiman Kumuh	100 %	150,000,000
1	0	0	2.0		Peningkatan Kualitas Kawasan Permukiman Kumuh dengan Luas di Bawah 10 (sepuluh) Ha										50,000,000	0				170,000,000		
1	0	0	2.0	0	Penyusunan Rencana Tapak (Site Plan) dan Detail Engineering Design (DED) Peremajaan/P emugaran Permukiman Kumuh	Persentase Luas Permukiman Kumuh	Jumlah DED Peremajaan /Permugaran Permukiman Kumuh yangtersusun	Persentase Peningkatan Kualitas Kawasan Permukiman Kumuh dengan Luas dibawah 10Ha sesuai analisa kebutuhan	Semua Kab/Kota, Semua Kecamatan,Semua Kelurahan Kab. Pinrang,Semua Kecamatan, Semua Kelurahan	100 %	100 %	2 DED	2 DED	100 %	100 %	50,000,000	0	Dana Transfer Umum-Dana Alokasi Umum		Persentase Luas Permukiman Kumuh	100 %	170,000,000

LAPORAN PENYELENGGARAAN PEMERINTAHAN DAERAH
KABUPATEN PINRANG 2021

Kode					Urusan/ Bidang Urusan/ Program/ Kegiatan/ Sub Kegiatan	Indikator Kinerja			Rencana Tahun 2021										Catatan Penting	Prakiraan Maju Rencana Tahun 2022				
						Capaian Program	Keluaran SubKegiatan	Hasil Kegiatan	Lokasi Output Kegiatan	Target Capaian Kinerja						Pagu Indikatif (Rp.)		Sumber Dana		Target Capaian Kinerja		Kebutuhan Dana/ Pagu Indikatif (Rp.)		
										Program		Keluaran Sub Kegiatan		Hasil Kegiatan		Sebelum	Sesudah			Sebelum	Sesudah		Tolok Ukur	Target
										Sebelum	Sesudah	Sebelum	Sesudah	Sebelum	Sesudah									
1	0 4	0 4			PROGRAM PERUMAHAN DAN KAWASAN PERMUKIMAN KUMUH										2,178,643,100	0				1,172,500,000				
1	0 4	0 4	2.0 1		Pencegahan Perumahan dan Kawasan Permukiman Kumuh pada Daerah Kabupaten/Kota										2,178,643,100	0				1,172,500,000				
1	0 4	0 4	2.0 1	0 1	Perbaikan Rumah Tidak Layak Huni untuk Pencegahan terhadap Tumbuh dan Berkembangnya Permukiman Kumuh diluarKawasan Permukiman Kumuh dengan Luas di Bawah 10 (sepuluh) Ha	Berkurangnya jumlah unit RTLH (Rumah Tidak Layak Huni)	Jumlah laporan Perbaikan RTLH untuk pencegahan terhadap tumbuh dan berkembangnya permukiman kumuh di luar kawasan permukiman kumuh di bawah 10 Ha	Persentase Pemenuhan Peningkatan Kualitas Rumah sesuai analisa kebutuhan	Semua Kab/Kota, Semua Kecamatan,Semua Kelurahan Kab. Pinrang,Semua Kecamatan, Semua Kelurahan	3,48 %	3,48 %	1 laporan	1 laporan	100 %	100 %	2,178,643,100	0			Berkurang nyajumlah unit RTLH (Rumah Tidak Layak Huni)	3,48 %	1,172,500,000		
1	0 4	0 5			PROGRAM PENINGKATAN PRASARANA, SARANA DAN UTILITAS UMUM (PSU)										0	0				700,437,000				
1	0 4	0 5	2.0 1		Urusan Penyelenggaraan PSU Perumahan										0	0				700,437,000				
1	0 4	0 5	2.0 1	0 1	Perencanaan Penyediaan PSU Perumahan	Persentase Jumlah perumahan yang sudah dilengkapi PSU (Prasarana, Sarana dan Utilitas Umum)	Jumlah DED PSU yang tersusun	Persentase pemenuhan laporan Penyelenggaraan PSU Perumahan sesuai analisa kebutuhan	Semua Kab/Kota, Semua Kecamatan,Semua Kelurahan Kab. Pinrang,Semua Kecamatan, Semua Kelurahan	100 %	100 %	1 DED	1 DED	100 %	100 %	0	Dana Transfer Umum-Dana Alokasi Umum		Persentase Jumlah perumahan yang sudah dilengkapi PSU (Prasarana, Sarana dan Utilitas Umum)	100 %	133,000,000			
1	0 4	0 5	2.0 1	0 2	Penyediaan Prasarana, Sarana, dan Utilitas Umumdi Perumahan untuk Menunjang Fungsi Hunian	Persentase Jumlah perumahan yang sudah dilengkapi PSU (Prasarana, Sarana dan Utilitas Umum)		Persentase pemenuhan laporan Penyelenggaraan PSU Perumahan sesuai analisa kebutuhan	Semua Kab/Kota, Semua Kecamatan,Semua Kelurahan	100 %	100 %			100 %	100 %	0	Dana Transfer Umum-Dana Alokasi Umum		Persentase Jumlah perumahan yang sudah dilengkapi PSU (Prasarana, Sarana dan Utilitas Umum)	100 %	542,437,000			
1	0 4	0 5	2.0 1	0 3	Koordinasi dan Sinkronisasi dalam rangka Penyediaan Prasarana, Sarana, dan Utilitas Umum Perumahan	Persentase Jumlah perumahan yang sudah dilengkapiPSU (Prasarana, Sarana dan Utilitas Umum)	Jumlah laporan Koordinasi dan singkronisasi dalam rangka penyediaan PSU umum perumahan	Persentase pemenuhan laporan PenyelenggaraanPSU Perumahan sesuai analisa kebutuhan	Semua Kab/Kota, Semua Kecamatan,Semua Kelurahan Kab. Pinrang,Semua Kecamatan, Semua Kelurahan	100 %	100 %	1 laporan	1 laporan	100 %	100 %	0	Dana Transfer Umum-Dana Alokasi Umum		Persentase Jumlah perumahan yang sudah dilengkapi PSU (Prasarana, Sarana dan Utilitas Umum)	100 %	25,000,000			
TOTAL																186,407,362,607	112,141,455,274					208,189,000,904		

LAPORAN PENYELENGGARAAN PEMERINTAHAN DAERAH
KABUPATEN PINRANG 2021

Kode					Urusan/ Bidang Urusan/ Program/ Kegiatan/ Sub Kegiatan	Indikator Kinerja			Rencana Tahun 2021										Catatan Penting	Prakiraan Maju Rencana Tahun 2022		
						Capaian Program	Keluaran SubKegiatan	Hasil Kegiatan	Lokasi Output Kegiatan	Target Capaian Kinerja						Pagu Indikatif (Rp.)		Sumber Dana		Target Capaian Kinerja		Kebutuhan Dana/ Pagu Indikatif (Rp.)
										Program		Keluaran Sub Kegiatan		Hasil Kegiatan						Tolok Ukur	Target	
										Sebelum	Sesudah	Sebelum	Sesudah	Sebelum	Sesudah	Sebelum	Sesudah					
1					URUSAN PEMERINTAHAN WAJIB YANG BERKAITAN DENGAN PELAYANAN DASAR																	
1	0 3				URUSAN PEMERINTAHAN BIDANG PEKERJAAN UMUM DAN PENATAAN RUANG												39,030,507,127	32,595,172,665			2,010,009,000	
1	0 3	0 1			PROGRAM PENUNJANG URUSAN PEMERINTAHAN DAERAH KABUPATEN/KOTA												10,086,108,122	10,342,549,184			0,900,500,000	
1	0 3	0 1	2.0 1		Perencanaan, Penganggaran, dan Evaluasi Kinerja Perangkat Daerah												53,977,000	66,334,500			113,000,000	
1	0 3	0 1	2.0 1	0 1	Penyusunan Dokumen Perencanaan Perangkat Daerah	Persentase ketercapaian pelayanan penunjang urusan Pemerintahan Daerah		persentase ketercapaian dokumen perencanaan , penggaran dan evaluasi	Kab. Pinrang,Watang Sawito, Maccoralaie	100 %	100 %			100 %	100 %	9,929,500	20,987,000	Dana Transfer Umum - Dana Alokasi Umum		Persentase ketercapaian pelayanan penunjang urusan Pemerintahan Daerah	100 %	15,000,000
1	0 3	0 1	2.0 1	0 2	Koordinasi dan Penyusunan Dokumen RKA-SKPD	Persentase ketercapaian pelayanan penunjang urusan Pemerintahan Daerah		persentase ketercapaian dokumen perencanaan , penggaran dan evaluasi	Kab. Pinrang,Watang Sawito, Maccoralaie	100 %	100 %			100 %	100 %	8,060,000	8,060,000	Dana Transfer Umum-Dana Alokasi Umum		Persentase ketercapaian pelayanan penunjang urusan Pemerintahan Daerah	100 %	15,000,000
1	0 3	0 1	2.0 1	0 3	Koordinasi dan Penyusunan Dokumen Perubahan RKA-SKPD	Persentase ketercapaian pelayanan penunjang urusan Pemerintahan Daerah		persentase ketercapaian dokumen perencanaan , penggaran dan evaluasi	Kab. Pinrang,Watang Sawito, Maccoralaie	100 %	100 %			100 %	100 %	5,800,000	5,800,000	Dana Transfer Umum-Dana Alokasi Umum		Persentase ketercapaian pelayanan penunjang urusan Pemerintahan Daerah	100 %	13,000,000
1	0 3	0 1	2.0 1	0 4	Koordinasi dan PenyusunanDPA-SKPD	Persentase ketercapaian pelayanan penunjang urusan Pemerintahan Daerah		persentase ketercapaian dokumen perencanaan , penggaran dan evaluasi	Kab. Pinrang,Watang Sawito, Maccoralaie	100 %	100 %			100 %	100 %	5,360,000	6,160,000	Dana Transfer Umum-Dana Alokasi Umum		Persentase ketercapaian pelayanan penunjang urusan Pemerintahan Daerah	100 %	15,000,000
1	0 3	0 1	2.0 1	0 5	Koordinasi dan Penyusunan Perubahan DPA-SKPD	Persentase ketercapaian pelayanan penunjang urusan Pemerintahan Daerah		persentase ketercapaian dokumen perencanaan , penggaran dan evaluasi	Kab. Pinrang,Watang Sawito, Maccoralaie	100 %	100 %			100 %	100 %	5,900,000	6,400,000	Dana Transfer Umum-Dana Alokasi Umum		Persentase ketercapaian pelayanan penunjang urusan Pemerintahan Daerah	100 %	15,000,000
1	0 3	0 1	2.0 1	0 6	Koordinasi dan Penyusunan Laporan Capaian Kinerja dan Ikhtisar Realisasi Kinerja SKPD	Persentase ketercapaian pelayanan penunjang urusan Pemerintahan Daerah		persentase ketercapaian dokumen perencanaan , penggaran dan evaluasi	Kab. Pinrang,Watang Sawito, Maccoralaie	100 %	100 %			100 %	100 %	12,158,000	12,158,000	Dana Transfer Umum-Dana Alokasi Umum		Persentase ketercapaian pelayanan penunjang urusan Pemerintahan Daerah	100 %	25,000,000

LAPORAN PENYELENGGARAAN PEMERINTAHAN DAERAH
KABUPATEN PINRANG 2021

Kode					Urusan/ Bidang Urusan/ Program/ Kegiatan/ Sub Kegiatan	Indikator Kinerja			Rencana Tahun 2021										Catatan Penting	Prakiraan Maju Rencana Tahun 2022		
						Capaian Program	Keluaran SubKegiatan	Hasil Kegiatan	Lokasi Output Kegiatan	Target Capaian Kinerja						Pagu Indikatif (Rp.)		Sumber Dana		Target Capaian Kinerja		Kebutuhan Dana/ Pagu Indikatif (Rp.)
										Program		Keluaran Sub Kegiatan		Hasil Kegiatan						Tolok Ukur	Target	
										Sebelum	Sesudah	Sebelum	Sesudah	Sebelum	Sesudah	Sebelum	Sesudah			Tolok Ukur	Target	
1	03	01	2.01	07	Evaluasi Kinerja Perangkat Daerah	Persentase ketercapaian pelayanan penunjang urusan PemerintahanDaerah		persentase ketercapaian dokumen perencanaan , penggaran dan evaluasi	Kab. Pinrang,Watang Sawito, Maccoralaie	100 %	100 %			100 %	100 %	6,769,500	6,769,500	Dana Transfer Jmum- Dana Alokasi Jmum		Persentase ketercapaian pelayanan penunjang urusan Pemerintahan Daerah	100 %	15,000,000
1	03	01	2.02		Administrasi Keuangan Perangkat Daerah										8,918,655,132	9,060,061,944			9,492,000,000			
1	03	01	2.02	01	PenyediaanGaji dan Tunjangan ASN	Persentase ketercapaian pelayanan penunjang urusan PemerintahanDaerah		Persentase Laporan Gaji, tunjangan, TPP, BPJS, makan minum, atk ,honor,lap. tahunan, lap bulanan	Kab. Pinrang,Watang Sawito, Maccoralaie	100 %	100 %			100 %	100 %	8,152,194,132	8,385,562,944	Dana Transfer Jmum - Dana Alokasi Jmum		Persentase ketercapaian pelayanan penunjang urusan Pemerintahan Daerah	100 %	8,500,000,000
1	03	01	2.02	02	Penyediaan Administrasi PelaksanaanTugas ASN	Persentase ketercapaian pelayanan penunjang urusan PemerintahanDaerah		Persentase Laporan Gaji, tunjangan, TPP, BPJS, makan minum, atk ,honor,lap. tahunan, lap bulanan	Kab. Pinrang,Watang Sawito, Maccoralaie	100 %	100 %			100 %	100 %	274,830,000	290,580,000	Dana Transfer Jmum- Dana Alokasi Jmum		Persentase ketercapaian pelayanan penunjang urusan Pemerintahan Daerah	100 %	650,000,000
1	03	01	2.02	03	Pelaksanaan Penatusahaa n dan Pengujian/Verifikasi Keuangan SKPD	Persentase ketercapaian pelayanan penunjang urusan PemerintahanDaerah		Persentase Laporan Gaji, tunjangan, TPP, BPJS, makan minum, atk ,honor,lap. tahunan, lap bulanan	Kab. Pinrang,Watang Sawito, Maccoralaie	100 %	100 %			100 %	100 %	469,572,000	352,000,000	Dana Transfer Jmum- Dana Alokasi Jmum		Persentase ketercapaian pelayanan penunjang urusan Pemerintahan Daerah	100 %	320,000,000
1	03	01	2.02	05	Koordinasi dan Penyusunan Laporan Keuangan Akhir TahunSKPD	Persentase ketercapaian pelayanan penunjang urusan PemerintahanDaerah		Persentase Laporan Gaji, tunjangan, TPP, BPJS, makan minum, atk ,honor,lap. tahunan, lap bulanan	Kab. Pinrang,Watang Sawito, Maccoralaie	100 %	100 %			100 %	100 %	11,559,500	21,419,500	Dana Transfer Jmum - Dana Alokasi Jmum		Persentase ketercapaian pelayanan penunjang urusan Pemerintahan Daerah	100 %	15,000,000
1	03	01	2.02	07	Koordinasi dan Penyusunan Laporan Keuangan Bulanan/Triwulan/Semest eran SKPD	Persentase ketercapaian pelayanan penunjang urusan PemerintahanDaerah		Persentase Laporan Gaji, tunjangan, TPP, BPJS, makan minum, atk ,honor,lap. tahunan, lap bulanan	Kab. Pinrang,Watang Sawito, Maccoralaie	100 %	100 %			100 %	100 %	10,499,500	10,499,500	Dana Transfer Umum- Dana Alokasi Umum		Persentase ketercapaian pelayanan penunjang urusan Pemerintahan Daerah	100 %	7,000,000
1	03	01	2.05		Administrasi Kepegawaian Perangkat Daerah										305,103,000	232,792,000			284,000,000			

LAPORAN PENYELENGGARAAN PEMERINTAHAN DAERAH
KABUPATEN PINRANG 2021

Kode					Urusan/ Bidang Urusan/ Program/ Kegiatan/ Sub Kegiatan	Indikator Kinerja			Rencana Tahun 2021										Catatan Penting	Prakiraan Maju Rencana Tahun 2022		
						Capaian Program	Keluaran SubKegiatan	Hasil Kegiatan	Lokasi Output Kegiatan	Target Capaian Kinerja						Pagu Indikatif (Rp.)		Sumber Dana		Target Capaian Kinerja		Kebutuhan Dana/ Pagu Indikatif (Rp.)
										Program		Keluaran Sub Kegiatan		Hasil Kegiatan						Tolok Ukur	Target	
										Sebelum	Sesudah	Sebelum	Sesudah	Sebelum	Sesudah	Sebelum	Sesudah					
1	0	0	2.0	0	Pengadaan Pakaian DinasBeserta Atribut Kelengkapannya	Persentase ketercapaian pelayanan penunjang urusan Pemerintahan Daerah		Persentase Pengadaan Pakaian Olagra, HonorEvjab, Anjab, SKJ,SKP Dan Bimtek	Kab. Pinrang,Watang Sawito, Maccoralaie	100 %	100 %			100 %	100 %	68,125,000	68,125,000	Dana Transfer Umum-Dana Alokasi Umum		Persentase ketercapaian pelayanan penunjang urusan Pemerintahan Daerah	100 %	60,000,000
1	0	0	2.0	0	Pendataan dan Pengolahan Administrasi Kepegawaian	Persentase ketercapaian pelayanan penunjang urusan Pemerintahan Daerah		Persentase Pengadaan Pakaian Olagra, HonorEvjab, Anjab, SKJ,SKP Dan Bimtek	Kab. Pinrang,Watang Sawito, Maccoralaie	100 %	100 %			100 %	100 %	32,748,500	48,228,500	Dana Transfer Umum-Dana Alokasi Umum		Persentase ketercapaian pelayanan penunjang urusan Pemerintahan Daerah	100 %	17,000,000
1	0	0	2.0	0	Monitoring, Evaluasi, danPenilaian Kinerja Pegawai	Persentase ketercapaian pelayanan penunjang urusan Pemerintahan Daerah	Pelaksanaan Monev Pegawai	Persentase Pengadaan Pakaian Olagra, HonorEvjab, Anjab, SKJ,SKP Dan Bimtek	Kab. Pinrang,Watang Sawito, Maccoralaie	100 %	100 %	1 Tahun	1 Tahun	100 %	100 %	6,888,500	6,888,500	PENDAPAT ASLI DAERA (PAD)	ANH	Persentase ketercapaian pelayanan penunjang urusan Pemerintahan Daerah	100 %	7,000,000
1	0	0	2.0	1	Bimbingan Teknis Implementasi Peraturan Perundang-Undangan	Persentase ketercapaian pelayanan penunjang urusan Pemerintahan Daerah		Persentase Pengadaan Pakaian Olagra, HonorEvjab, Anjab, SKJ,SKP Dan Bimtek	Kab. Pinrang,Watang Sawito, Maccoralaie	100 %	100 %			100 %	100 %	197,341,000	109,550,000	Dana Transfer Umum-Dana Alokasi Umum		Persentase ketercapaian pelayanan penunjang urusan Pemerintahan Daerah	100 %	200,000,000
1	0	0	2.0		Administrasi Umum Perangkat Daerah									294,599,500	350,559,500	353,000,000						
1	0	0	2.0	0	Penyediaan Komponen Instalasi Listrik/Penerangan Bangunan Kantor	Persentase ketercapaian pelayanan penunjang urusan Pemerintahan Daerah		Persentase Penyediaan Peralatan, perlengkapan, cetak, penggandaan, barang bacaan dan rapat koordinasi	Kab. Pinrang,Watang Sawito, Maccoralaie	100 %	100 %			100 %	100 %	5,805,000	5,805,000	Dana Transfer Umum-Dana Alokasi Umum		Persentase ketercapaian pelayanan penunjang urusan Pemerintahan Daerah	100 %	6,000,000
1	0	0	2.0	0	Penyediaan Peralatan danPerlengkapan Kantor	Persentase ketercapaian pelayanan penunjang urusan Pemerintahan Daerah		Persentase Penyediaan Peralatan, perlengkapan, cetak, penggandaan, barang bacaan dan rapat koordinasi	Kab. Pinrang,Watang Sawito, Maccoralaie	100 %	100 %			100 %	100 %	5,489,500	5,489,500	Dana Transfer Umum-Dana Alokasi Umum		Persentase ketercapaian pelayanan penunjang urusan Pemerintahan Daerah	100 %	6,000,000

LAPORAN PENYELENGGARAAN PEMERINTAHAN DAERAH
KABUPATEN PINRANG 2021

Kode						Urusan/ Bidang Urusan/ Program/ Kegiatan/ Sub Kegiatan	Indikator Kinerja			Rencana Tahun 2021										Catatan Penting	Prakiraan Maju Rencana Tahun 2022		
							Capaian Program	Keluaran SubKegiatan	Hasil Kegiatan	Lokasi Output Kegiatan	Target Capaian Kinerja						Pagu Indikatif (Rp.)		Sumber Dana		Target Capaian Kinerja		Kebutuhan Dana/ Pagu Indikatif (Rp.)
											Program		Keluaran Sub Kegiatan		Hasil Kegiatan						Tolok Ukur	Target	
											Sebelum	Sesudah	Sebelum	Sesudah	Sebelum	Sesudah	Sebelum	Sesudah					
1	0	0	2.0	0	Penyediaan Barang Cetak dan Penggandaan	Persentase ketercapaian pelayanan penunjang urusan Pemerintahan Daerah		Persentase Penyediaan Peralatan, perlengkapan, cetak, penggandaan, barang bacaan dan rapat koordinasi	Kab. Pinrang,Watang Sawito, Maccoralaie	100 %	100 %			100 %	100 %	6,925,000	6,925,000	Dana Transfer Umum-Dana Alokasi Umum		Persentase ketercapaian pelayanan penunjang urusan Pemerintahan Daerah	100 %	6,000,000	
1	0	0	2.0	0	Penyediaan Bahan Bacaandan Peraturan Perundang-undangan	Persentase ketercapaian pelayanan penunjang urusan Pemerintahan Daerah		Persentase Penyediaan Peralatan, perlengkapan, cetak, penggandaan, barang bacaan dan rapat koordinasi	Kab. Pinrang,Watang Sawito, Maccoralaie	100 %	100 %			100 %	100 %	35,640,000	32,340,000	Dana Transfer Umum-Dana Alokasi Umum		Persentase ketercapaian pelayanan penunjang urusan Pemerintahan Daerah	100 %	35,000,000	
1	0	0	2.0	0	Penyelenggar aan Rapat Koordinasi dan KonsultasiSKPD	Persentase ketercapaian pelayanan penunjang urusan Pemerintahan Daerah		Persentase Penyediaan Peralatan, perlengkapan, cetak, penggandaan, barang bacaan dan rapat koordinasi	Kab. Pinrang,Watang Sawito, Maccoralaie	100 %	100 %			100 %	100 %	240,740,000	300,000,000	Dana Transfer Umum-Dana Alokasi Umum		Persentase ketercapaian pelayanan penunjang urusan Pemerintahan Daerah	100 %	300,000,000	
1	0	0	2.0		Pengadaan Barang Milik Daerah Penunjang Urusan Pemerintah Daerah										215,491,250	322,650,000			230,000,000				
1	0	0	2.0	0	Pengadaan Kendaraan Dinas Operasionalatau Lapangan	Persentase ketercapaian pelayanan penunjang urusan Pemerintahan Daerah		Persentase pengadaan Motor, mebel, Komputer dan taman	Kab. Pinrang,Watang Sawito, Maccoralaie	100 %	100 %			100 %	100 %	100,650,000	100,650,000	Dana Transfer Umum-Dana Alokasi Umum		Persentase ketercapaian pelayanan penunjang urusan Pemerintahan Daerah	100 %	105,000,000	
1	0	0	2.0	0	PengadaanMebel	Persentase ketercapaian pelayanan penunjang urusan Pemerintahan Daerah	Tersedianya mebel kantor	Persentase pengadaan Motor, mebel, Komputer dan taman	Kab. Pinrang,Watang Sawito, Maccoralaie	100 %	100 %	1 Tahun	1 Tahun	100 %	100 %	10,200,000	20,400,000	Dana Transfer Umum - Dana Bagi Hasil		Persentase ketercapaian pelayanan penunjang urusan Pemerintahan Daerah	100 %	15,000,000	
1	0	0	2.0	0	Pengadaan Peralatan danMesin Lainnya	Persentase ketercapaian pelayanan penunjang urusan Pemerintahan Daerah	Tersedianya peraltan kantor	Persentase pengadaan Motor, mebel, Komputer dan taman	Kab. Pinrang,Watang Sawito, Maccoralaie	100 %	100 %	1 Tahun	1 Tahun	100 %	100 %	88,250,000	171,600,000	Dana Transfer Umum - Dana Bagi Hasil		Persentase ketercapaian pelayanan penunjang urusan Pemerintahan Daerah	100 %	100,000,000	

LAPORAN PENYELENGGARAAN PEMERINTAHAN DAERAH
KABUPATEN PINRANG 2021

Kode					Urusan/ Bidang Urusan/ Program/ Kegiatan/ Sub Kegiatan	Indikator Kinerja			Rencana Tahun 2021										Catatan Penting	Prakiraan Maju Rencana Tahun 2022		
						Capaian Program	Keluaran SubKegiatan	Hasil Kegiatan	Lokasi Output Kegiatan	Target Capaian Kinerja						Pagu Indikatif (Rp.)		Sumber Dana		Target Capaian Kinerja		Kebutuhan Dana/ Pagu Indikatif (Rp.)
										Program		Keluaran Sub Kegiatan		Hasil Kegiatan								
										Sebelum	Sesudah	Sebelum	Sesudah	Sebelum	Sesudah	Sebelum	Sesudah			Tolok Ukur	Target	
1	0	0	2.0	1	PengadaanSarana danPrasarana Gedung Kantor atauBangunan Lainnya	Persentase ketercapaian pelayanan penunjang urusan Pemerintahan Daerah		Persentase pengadaan Motor, mebel, Komputer dan taman	Kab. Pinrang,Watang Sawito, Maccoralaie	100 %	100 %	1 Tahun	1 Tahun	100 %	100 %	16,391,250	30,000,000	PENDAPAT ASLI DAERA (PAD)	ANH	Persentase ketercapaian pelayanan penunjang urusan Pemerintahan Daerah	100 %	10,000,000
1	0	0	2.0		Penyediaan Jasa Penunjang Urusan Pemerintahan Daerah										98,967,140	98,176,140	103,300,000					
1	0	0	2.0	0	PenyediaanJasa Surat Menyurat	Persentase ketercapaian pelayanan penunjang urusan Pemerintahan Daerah		Prosentase Surat, Telepon, Listrik, Pemasangan Instalasi dan Honor Pembersih	Kab. Pinrang,Watang Sawito, Maccoralaie	100 %	100 %			100 %	100 %	14,394,500	12,379,500	Dana Transfer Umum-Dana Alokasi Umum		Persentase ketercapaian pelayanan penunjang urusan Pemerintahan Daerah	100 %	14,000,000
1	0	0	2.0	0	Penyediaan Jasa Komunikasi, Sumber DayaAir dan Listrik	Persentase ketercapaian pelayanan penunjang urusan Pemerintahan Daerah		Prosentase Surat, Telepon, Listrik, Pemasangan Instalasi dan Honor Pembersih	Kab. Pinrang,Watang Sawito, Maccoralaie	100 %	100 %			100 %	100 %	62,537,640	63,761,640	Dana Transfer Umum - Dana Alokasi Umum		Persentase ketercapaian pelayanan penunjang urusan Pemerintahan Daerah	100 %	70,000,000
1	0	0	2.0	0	Penyediaan Jasa Pelayanan Umum Kantor	Persentase ketercapaian pelayanan penunjang urusan Pemerintahan Daerah		Prosentase Surat, Telepon, Listrik, Pemasangan Instalasi dan Honor Pembersih	Kab. Pinrang,Watang Sawito, Maccoralaie	100 %	100 %			100 %	100 %	22,035,000	22,035,000	Dana Transfer Umum-Dana Alokasi Umum		Persentase ketercapaian pelayanan penunjang urusan Pemerintahan Daerah	100 %	19,300,000
1	0	0	2.0		Pemeliharaan Barang Milik Daerah Penunjang Urusan Pemerintahan Daerah										199,315,100	211,975,100	325,200,000					
1	0	0	2.0	0	Penyediaan Jasa Pemeliharaan,Biaya Pemeliharaan,Pajak, dan Perizinan Kendaraan Dinas Operasional atau Lapangan	Persentase ketercapaian pelayanan penunjang urusan Pemerintahan Daerah		Persentase Jasa Supir, STNK, BBM, Oli dan Suku Cadang	Kab. Pinrang,Watang Sawito, Semua Kelurahan	100 %	100 %			100 %	100 %	199,315,100	199,315,100	Dana Transfer Umum-Dana Alokasi Umum		Persentase ketercapaian pelayanan penunjang urusan Pemerintahan Daerah	100 %	165,200,000
1	0	0	2.0	0	Pemeliharaan Peralatan dan Mesin Lainnya	Persentase ketercapaian pelayanan penunjang urusan Pemerintahan Daerah		Persentase Jasa Supir, STNK, BBM, Oli dan Suku Cadang		100 %	100 %			100 %	100 %	0	12,660,000	PENDAPAT ASLI DAERA (PAD)	ANH	Persentase ketercapaian pelayanan penunjang urusan Pemerintahan Daerah	100 %	160,000,000

LAPORAN PENYELENGGARAAN PEMERINTAHAN DAERAH
KABUPATEN PINRANG 2021

Kode					Urusan/ Bidang Urusan/ Program/ Kegiatan/ Sub Kegiatan	Indikator Kinerja			Rencana Tahun 2021										Catatan Penting	Prakiraan Maju Rencana Tahun 2022		
						Capaian Program	Keluaran SubKegiatan	Hasil Kegiatan	Lokasi Output Kegiatan	Target Capaian Kinerja						Pagu Indikatif (Rp.)		Sumber Dana		Target Capaian Kinerja		Kebutuhan Dana/ Pagu Indikatif (Rp.)
										Program		Keluaran Sub Kegiatan		Hasil Kegiatan						Target Ukur	Target	
										Sebelum	Sesudah	Sebelum	Sesudah	Sebelum	Sesudah	Sebelum	Sesudah					
1	0 3	0 2			PROGRAM PENGELOLAAN SUMBER DAYA AIR (SDA)										28,944,399,005	22,039,230,481				815,000,000		
1	0 3	0 2	2.0 1		Pengelolaan SDA dan Bangunan Pengaman Pantai pada Wilayah Sungai (WS) dalam 1 (satu) Daerah Kabupaten/Kota										6,012,404,283	6,068,206,080				815,000,000		
1	0 3	0 2	2.0 1	0 4	PenyusunanPola dan Rencana PengelolaanSDA WS Kewenangan Kabupaten/Ko ta	Persentase Pengelolaan Sumber Daya Air (SDA)	Jumlah Paket Perencanaan	Persentase Pengelolaan dan Pembangunan Sungai dan	Kab. Pinrang,Watang Sawito, Maccoralaie	95 %	95 %	8 UPTD	8 UPTD	90 %	90 %	167,538,700	173,488,700	Dana Transfer Umum - Dana Alokasi Umum		Persentase Pengelolaan Sumber Daya Air (SDA)	95 %	415,000,000
1	0 3	0 2	2.0 1	0 6	PembangunanEmbung dan Penampung Air Lainnya	Persentase Pengelolaan Sumber Daya Air (SDA)	Jumlah Embung dan Pembangunan Air yang Dibangun	Persentase Pengelolaan dan Pembangunan Sungai dan	Kab. Pinrang,Semua Kecamatan, Semua Kelurahan	95 %	95 %	12 bangunan	12 bangunan	90 %	90 %	164,550,000	264,968,303	Dana Transfer Umum- Dana Alokasi Umum		Persentase Pengelolaan Sumber Daya Air (SDA)	95 %	200,000,000
1	0 3	0 2	2.0 1	0 9	PembangunanTanggul Sungai	Persentase Pengelolaan Sumber Daya Air (SDA)	Jumlah Bangunan Tanggul Sungai	Persentase Pengelolaan dan Pembangunan Sungai dan	Kab. Pinrang,Semua Kecamatan, Semua Kelurahan	95 %	95 %	1 Paket	1 Paket	90 %	90 %	167,524,000	186,319,650	Dana Transfer Umum - Dana Alokasi Umum		Persentase Pengelolaan Sumber Daya Air (SDA)	95 %	0
1	0 3	0 2	2.0 1	1 0	Pembangunan Bangunan Perkuatan Tebing	Persentase Pengelolaan Sumber Daya Air (SDA)	Jumlah Bangunan Perkuatan Tebing	Persentase Pengelolaan dan Pembangunan Sungai dan	Kab. Pinrang,Semua Kecamatan, Semua Kelurahan	95 %	95 %	1 paket	1 paket	90 %	90 %	163,156,675	165,930,957	Dana Transfer Umum - Dana Alokasi Umum		Persentase Pengelolaan Sumber Daya Air (SDA)	95 %	0
1	0 3	0 2	2.0 1	2 1	Rehabilitasi Embung dan PenampunganAir Lainnya	Persentase Pengelolaan Sumber Daya Air (SDA)	jumlah rehabilitasi embung dan penampungan lainnya	Persentase Pengelolaan dan Pembangunan Sungai dan	Kab. Pinrang,Semua Kecamatan, Semua Kelurahan	95 %	95 %	1 paket	1 paket	90 %	90 %	177,635,000	27,491,700	Dana Transfer Umum- Dana Alokasi Umum		Persentase Pengelolaan Sumber Daya Air (SDA)	95 %	200,000,000
1	0 3	0 2	2.0 1	2 4	Rehabilitasi Tanggul Sungai	Persentase Pengelolaan Sumber Daya Air (SDA)	jumlah rehabilitasi tanggul sungai	Persentase Pengelolaan dan Pembangunan Sungai dan	Kab. Pinrang,Semua Kecamatan, Semua Kelurahan	95 %	95 %	1 paket	1 paket	90 %	90 %	118,160,000	0	Dana Transfer Umum - Dana Alokasi Umum		Persentase Pengelolaan Sumber Daya Air (SDA)	95 %	0
1	0 3	0 2	2.0 1	3 1	RehabilitasiCheck Dam	Persentase Pengelolaan Sumber Daya Air (SDA)	Jumlah rehabilitasi checkDam	Persentase Pengelolaan dan Pembangunan Sungai dan	Kab. Pinrang,Semua Kecamatan, Semua Kelurahan	95 %	95 %	1 paket	1 paket	90 %	90 %	148,313,548	153,346,081	Dana Transfer Umum - Dana Alokasi Umum		Persentase Pengelolaan Sumber Daya Air (SDA)	95 %	0

LAPORAN PENYELENGGARAAN PEMERINTAHAN DAERAH
KABUPATEN PINRANG 2021

Kode						Urusan/ Bidang Urusan/ Program/ Kegiatan/ Sub Kegiatan	Indikator Kinerja			Rencana Tahun 2021										Catatan Penting	Prakiraan Maju Rencana Tahun 2022		
							Capaian Program	Keluaran SubKegiatan	Hasil Kegiatan	Lokasi Output Kegiatan	Target Capaian Kinerja						Pagu Indikatif (Rp.)		SumberDana		Target Capaian Kinerja		Kebutuhan Dana/ Pagu Indikatif (Rp.)
											Program		Keluaran Sub Kegiatan		Hasil Kegiatan								
											Sebelum	Sesudah	Sebelum	Sesudah	Sebelum	Sesudah	Sebelum	Sesudah			Tolok Ukur	Target	
1	0	0	2.0	4	Normalisasi/Restorasi Sungai	Persentase Pengelolaan Sumber Daya Air (SDA)	jumlah normalisa sisungai	Persentase Pengelolaan dan Pembangunan Sungai dan	Kab. Pinrang,Semua Kecamatan, Semua Kelurahan	95 %	95 %	22 Paket	22 Paket	90 %	90 %	4,746,829,360	4,936,480,189	Dana Transfer Umum - Dana Alokasi Umum		Persentase Pengelolaan Sumber Daya Air (SDA)	95 %	0	
1	0	0	2.0	6	Pengelolaan Hidrologi danKualitas Air WS Kewenangan Kabupaten/Ko ta	Persentase Pengelolaan Sumber Daya Air (SDA)	Persentase Peningkatan SDM aparatur	Persentase Pengelolaan dan Pembangunan Sungai dan	Kab. Pinrang,Semua Kecamatan, Semua Kelurahan	95 %	95 %	90 %	90 %	90 %	90 %	39,127,000	40,610,500	Dana Transfer Umum - Dana Alokasi Umum		Persentase Pengelolaan Sumber Daya Air (SDA)	95 %	0	
1	0	0	2.0	6	Pembinaan dan Pemberdayaan Kelembagaan Pengelolaan SDA Kewenangan Kabupaten/Ko ta	Persentase Pengelolaan Sumber Daya Air (SDA)	Persentase peningkatan partisipasi masyarakat dalam kelembagaan SDA	Persentase Pengelolaan dan Pembangunan Sungai dan	Kab. Pinrang,Semua Kecamatan, Semua Kelurahan	95 %	95 %	90 %	90 %	90 %	90 %	35,035,000	35,035,000	Dana Transfer Umum - Dana Alokasi Umum		Persentase Pengelolaan Sumber Daya Air (SDA)	95 %	0	
1	0	0	2.0	6	Evaluasi dan RekomendasiTeknis (Rekomtek) PemanfaatanSDA WS Kewenangan Kabupaten/Ko ta	Persentase Pengelolaan Sumber Daya Air (SDA)	terlaksananya evaluasi dan rekomtek pemanfaatan SDA	Persentase Pengelolaan dan Pembangunan Sungai dan	Kab. Pinrang,Semua Kecamatan, Semua Kelurahan	95 %	95 %	2 kali	2 kali	90 %	90 %	50,680,000	50,680,000	Dana Transfer Umum - Dana Alokasi Umum		Persentase Pengelolaan Sumber Daya Air (SDA)	95 %	0	
1	0	0	2.0	6	Koordinasi dan Sinkronisasi Peningkatan Kapasitas Kelembagaan Pengelolaan SDA Kewenangan Kabupaten/Ko ta	Persentase Pengelolaan Sumber Daya Air (SDA)	Jumlah Koordinasi dan Singkronisasi Kapasitas Kelembagaan SDA	Persentase Pengelolaan dan Pembangunan Sungai dan	Kab. Pinrang,Semua Kecamatan, Semua Kelurahan	95 %	95 %	5 Kali	5 Kali	90 %	90 %	33,855,000	33,855,000	Dana Transfer Umum - Dana Bagi Hasil		Persentase Pengelolaan Sumber Daya Air (SDA)	95 %	0	
1	0	0	2.0		Pengembangan dan Pengelolaan Sistem Irigasi Primer dan Sekunder pada Daerah Irigasi yang Luasnya dibawah 1000 Ha dalam 1 (satu) Daerah Kabupaten/Kota										22,931,994,722	15,971,024,401				0			
1	0	0	2.0	0	PembangunanJaringan Irigasi Permukaan	Persentase Pengelolaan Sumber Daya Air (SDA)		Persentase Pengelolaan dan Pengelolaan sistem jaringan irigasi primer dansekunder	Kab. Pinrang,Semua Kecamatan, Semua Kelurahan	95 %	95 %			95 %	95 %	1,264,050,990	1,425,213,680	Dana Transfer Umum - Dana Alokasi Umum		Persentase Pengelolaan Sumber Daya Air (SDA)	95 %	0	

LAPORAN PENYELENGGARAAN PEMERINTAHAN DAERAH
KABUPATEN PINRANG 2021

Kode						Urusan/ Bidang Urusan/ Program/ Kegiatan/ Sub Kegiatan	Indikator Kinerja			Rencana Tahun 2021										Catatan Penting	Prakiraan Maju Rencana Tahun 2022		
							Capaian Program	Keluaran SubKegiatan	Hasil Kegiatan	Lokasi Output Kegiatan	Target Capaian Kinerja						Pagu Indikatif (Rp.)		SumberDana		Target Capaian Kinerja		Kebutuhan Dana/ Pagu Indikatif (Rp.)
											Program		Keluaran Sub Kegiatan		Hasil Kegiatan						Tolok Ukur	Target	
											Sebelum	Sesudah	Sebelum	Sesudah	Sebelum	Sesudah	Sebelum	Sesudah					
1	0	0	2.0	0	PembangunanJaringan Irigasi Rawa	Persentase Pengelolaan Sumber Daya Air (SDA)		Persentase Pengelolaan dan Pengelolaan sistem jaringan irigasi primer dansekunder	Kab. Pinrang,Semua Kecamatan, Semua Kelurahan	95 %	95 %			95 %	95 %	1,184,197,269	10,180,000	Dana Transfer Umum -Dana Alokasi Umum		Persentase Pengelolaan Sumber Daya Air (SDA)	95 %	0	
1	0	0	2.0	0	PembangunanJaringan Irigasi Tambak	Persentase Pengelolaan Sumber Daya Air (SDA)		Persentase Pengelolaan dan Pengelolaan sistem jaringan irigasi primer dansekunder	Kab. Pinrang,Semua Kecamatan, Semua Kelurahan	95 %	95 %			95 %	95 %	117,864,900	124,765,500	Dana Transfer Umum -Dana Alokasi Umum		Persentase Pengelolaan Sumber Daya Air (SDA)	95 %	0	
1	0	0	2.0	0	Peningkatan Jaringan Irigasi Permukaan	Persentase Pengelolaan Sumber Daya Air (SDA)		Persentase Pengelolaan dan Pengelolaan sistem jaringan irigasi primer dansekunder	Kab. Pinrang,Semua Kecamatan, Semua Kelurahan	95 %	95 %			95 %	95 %	853,496,228	2,330,681,958	Dana Transfer Umum -Dana Alokasi Umum		Persentase Pengelolaan Sumber Daya Air (SDA)	95 %	0	
1	0	0	2.0	1	Peningkatan Jaringan Irigasi Rawa	Persentase Pengelolaan Sumber Daya Air (SDA)		Persentase Pengelolaan dan Pengelolaan sistem jaringan irigasi primer dansekunder	Kab. Pinrang,Semua Kecamatan, Semua Kelurahan	95 %	95 %			95 %	95 %	3,759,556,013	0	Dana Transfer Umum -Dana Alokasi Umum		Persentase Pengelolaan Sumber Daya Air (SDA)	95 %	0	
1	0	0	2.0	1	Rehabilitasi Jaringan Irigasi Permukaan	Persentase Pengelolaan Sumber Daya Air (SDA)		Persentase Pengelolaan dan Pengelolaan sistem jaringan irigasi primer dansekunder	Kab. Pinrang,Semua Kecamatan, Semua Kelurahan	95 %	95 %			95 %	95 %	10,767,377,600	7,235,714,200	Pendapata n Hibah dari Pemerintah Pusat		Persentase Pengelolaan Sumber Daya Air (SDA)	95 %	0	
1	0	0	2.0	1	Rehabilitasi Bendung Irigasi	Persentase Pengelolaan Sumber Daya Air (SDA)		Persentase Pengelolaan dan Pengelolaan sistem jaringan irigasi primer dansekunder	Kab. Pinrang,Semua Kecamatan, Semua Kelurahan	95 %	95 %			95 %	95 %	274,764,375	367,700,266	Dana Transfer Umum -Dana Alokasi Umum		Persentase Pengelolaan Sumber Daya Air (SDA)	95 %	0	
1	0	0	2.0	1	Rehabilitasi Jaringan Irigasi Rawa	Persentase Pengelolaan Sumber Daya Air (SDA)		Persentase Pengelolaan dan Pengelolaan sistem jaringan irigasi primer dansekunder	Kab. Pinrang,Semua Kecamatan, Semua Kelurahan	95 %	95 %			95 %	95 %	3,188,186,747	3,561,568,797	Dana Transfer Khusus -Dana Alokasi Khusus Fisik		Persentase Pengelolaan Sumber Daya Air (SDA)	95 %	0	
1	0	0	2.0	2	Koordinasi, Sinkronisasi dan Pelaksanaan Konservasi Kawasan Rawa	Persentase Pengelolaan Sumber Daya Air (SDA)		Persentase Pengelolaan dan Pengelolaan sistem jaringan irigasi primer dansekunder	Kab. Pinrang,Semua Kecamatan, Semua Kelurahan	95 %	95 %	1 Tahun	1 Tahun	95 %	95 %	11,492,000	11,492,000	Dana Transfer Umum -Dana Bagi Hasil		Persentase Pengelolaan Sumber Daya Air (SDA)	95 %	0	

LAPORAN PENYELENGGARAAN PEMERINTAHAN DAERAH
KABUPATEN PINRANG 2021

Kode					Urusan/ Bidang Urusan/ Program/ Kegiatan/ Sub Kegiatan	Indikator Kinerja			Rencana Tahun 2021										Catatan Penting	Prakiraan Maju Rencana Tahun 2022			
						Capaian Program	Keluaran SubKegiatan	Hasil Kegiatan	Lokasi Output Kegiatan	Target Capaian Kinerja						Pagu Indikatif (Rp.)		SumberDana		Target Capaian Kinerja		Kebutuhan Dana/ Pagu Indikatif (Rp.)	
										Program		Keluaran Sub Kegiatan		Hasil Kegiatan									
										Sebelum	Sesudah	Sebelum	Sesudah	Sebelum	Sesudah	Sebelum	Sesudah			Tolok Ukur	Target		
1	0	0	2.0	2	Operasi dan PemeliharaanJaringan Irigasi Rawa	Persentase Pengelolaan Sumber Daya Air (SDA)		Persentase Pengelolaan dan Pengelolaan sistem jaringan irigasi primer dansekunder	Kab. Pinrang,Semua Kecamatan, Semua Kelurahan	95 %	95 %			95 %	95 %	1,354,225,600	648,180,000			Persentase Pengelolaan Sumber Daya Air (SDA)	95 %	0	
1	0	0	2.0	2	Operasional Unit Pengelolairigasi	Persentase Pengelolaan Sumber Daya Air (SDA)		Persentase Pengelolaan dan Pengelolaan sistem jaringan irigasi primer dansekunder	Kab. Pinrang,Semua Kecamatan, Semua Kelurahan	95 %	95 %			95 %	95 %	96,899,000	195,644,000	Dana Transfer Umum -Dana Alokasi Umum		Persentase Pengelolaan Sumber Daya Air (SDA)	95 %	0	
1	0	0	2.0	2	Pengelolaandan PengawasanAlokasi Air Irigasi	Persentase Pengelolaan Sumber Daya Air (SDA)		Persentase Pengelolaan dan Pengelolaan sistem jaringan irigasi primer dansekunder	Kab. Pinrang,Semua Kecamatan, Semua Kelurahan	95 %	95 %			95 %	95 %	59,884,000	59,884,000	Dana Transfer Umum -Dana Alokasi Umum		Persentase Pengelolaan Sumber Daya Air (SDA)	95 %	0	
1	0	1			PROGRAM PENGEMBANGAN JASA KONSTRUKSI										0	213,393,000				294,509,000			
1	0	1	2.0		Penyelenggaraan Pelatihan Tenaga Terampil Konstruksi										0	39,594,000				97,000,000			
1	0	1	2.0	0	Penyiapan Training NeedAssessment (TNA) PelatihanTenaga Terampil Konstruksi											0	29,594,000	DAU Tambahan untuk Dukungan Pendanaan Kelurahan				85,000,000	
1	0	1	2.0	0	Penyiapan Instruktur/Ase sor/Penyelenggara Pelatihan											0	10,000,000	DAU Tambahan untuk Dukungan Pendanaan Kelurahan				12,000,000	
1	0	1	2.0		Penyelenggaraan Sistem Informasi Jasa Konstruksi Cakupan Daerah Kabupaten/Kota										0	173,799,000				80,000,000			
1	0	1	2.0	0	Penyelenggaraan Pelatihanuntuk Peningkatan Kapasitas AdministratorSIPJAKI											0	43,100,000	DAU Tambahan untuk Dukungan Pendanaan Kelurahan				50,000,000	
1	0	1	2.0	0	Penyusunan Data dan Informasi Tenaga Kejadan Badan Usaha											0	87,600,000	DAU Tambahan untuk Dukungan Pendanaan Kelurahan				0	

LAPORAN PENYELENGGARAAN PEMERINTAHAN DAERAH
KABUPATEN PINRANG 2021

Kode						Urusan/ Bidang Urusan/ Program/ Kegiatan/ Sub Kegiatan	Indikator Kinerja			Rencana Tahun 2021								Catatan Penting	Prakiraan Maju Rencana Tahun 2022				
							Capaian Program	Keluaran SubKegiatan	Hasil Kegiatan	Lokasi Output Kegiatan	Target Capaian Kinerja						Pagu Indikatif (Rp.)		SumberDana	Target Capaian Kinerja		Kebutuhan Dana/ Pagu Indikatif (Rp.)	
											Program		Keluaran Sub Kegiatan		Hasil Kegiatan								
											Sebelum	Sesudah	Sebelum	Sesudah	Sebelum	Sesudah	Sebelum			Sesudah	Sebelum		Sesudah
1	0	1	2.0	1	PenyusunanData dan Informasi Kecelakaan Kerja ProyekKonstruksi									0	43,099,000	DAU Tambahan untuk Dukungan Pendanaan Kelurahan				30,000,000			
1	0	1	2.0		Penerbitan Izin Usaha Jasa Konstruksi Nasional (Non Kecil dan Kecil)								0	0				117,509,000					
1	0	1	2.0	0	Dukungan/Fasilitasi Penyelenggar aan Penerbitan Rekomendasi Teknis IUJK Nasional		Persentase Penyelenggaraan Jasa Konstruksi		Kab. Pinrang,Semua Kecamatan, Semua Kelurahan				100 %			0	0	DAU Tambahan untuk Dukungan Pendanaan Kelurahan			117,509,000		
TOTAL																39,030,507,127	32,595,172,665				87,420,009,000		

LAPORAN PENYELENGGARAAN PEMERINTAHAN DAERAH
KABUPATEN PINRANG 2021

Kode					Urusan/ Bidang Urusan/ Program/ Kegiatan/ Sub Kegiatan	Indikator Kinerja			Rencana Tahun 2021										Catatan Penting	Prakiraan Maju Rencana Tahun 2022			
						Capaian Program	Keluaran SubKegiatan	Hasil Kegiatan	Lokasi Output Kegiatan	Target Capaian Kinerja						Pagu Indikatif (Rp.)		SumberDana		Target Capaian Kinerja		Kebutuhan Dana/ Pagu Indikatif (Rp.)	
										Program		Keluaran Sub Kegiatan		Hasil Kegiatan						Tolok Ukur	Target		
										Sebelum	Sesudah	Sebelum	Sesudah	Sebelum	Sesudah	Sebelum	Sesudah						
1					URUSAN PEMERINTAHAN WAJIB YANG BERKAITAN DENGAN PELAYANAN DASAR																		
1	0 4				URUSAN PEMERINTAHAN BIDANG PERUMAHAN DAN KAWASAN PERMUKIMAN										0	2,337,393,100					144,953,636		
1	0 4	0 2			PROGRAM PENGEMBANGAN PERUMAHAN										0	21,550,000					64,953,636		
1	0 4	0 2	2.0 1		Pendataan Penyediaan dan Rehabilitasi Rumah Korban Bencana atau Relokasi Program Kabupaten/Kota										0	7,800,000					50,003,636		
	0 4	0 2	2.0 1	0 1	Identifikasi Perumahan diLokasi Rawan Bencana atau Terkena Relokasi Program Kabupaten/Ko ta										0	7,800,000	Dana Transfer Umum-Dana Alokasi Umum				50,003,636		
1	0 4	0 2	2.0 6		Penerbitan Izin Pembangunan dan Pengembangan Perumahan										0	13,750,000					14,950,000		
	0 4	0 2	2.0 6	0 1	Fasilitasi Pemenuhan Komitmen Penerbitan Izin Pembangunandan Pengembangan Perumahan Terintegrasi secara Elektronik										0	13,750,000	Dana Transfer Umum-Dana Alokasi Umum				14,950,000		
1	0 4	0 3			PROGRAM KAWASAN PERMUKIMAN										0	130,000,000					80,000,000		
1	0 4	0 3	2.0 2		Penataan dan Peningkatan Kualitas Kawasan Permukiman Kumuh dengan Luas di Bawah 10 (sepuluh) Ha										0	80,000,000					80,000,000		
	0 4	0 3	2.0 2	0 2	Penyusunan Rencana Pencegahandan PeningkatanKualitas Perumahan Kumuh dan Permukiman Kumuh										0	80,000,000	Dana Transfer Umum-Dana Alokasi Umum				80,000,000		
1	0 4	0 3	2.0 3		Peningkatan Kualitas Kawasan Permukiman Kumuh dengan Luas di Bawah 10 (sepuluh) Ha										0	50,000,000					0		

LAPORAN PENYELENGGARAAN PEMERINTAHAN DAERAH
KABUPATEN PINRANG 2021

Kode					Urusan/ Bidang Urusan/ Program/ Kegiatan/ Sub Kegiatan	Indikator Kinerja			Rencana Tahun 2021								Catatan Penting	Prakiraan Maju Rencana Tahun 2022				
						Capaian Program	Keluaran SubKegiatan	Hasil Kegiatan	Lokasi Output Kegiatan	Target Capaian Kinerja						Pagu Indikatif (Rp.)		SumberDana	Target Capaian Kinerja		Kebutuhan Dana/ Pagu Indikatif (Rp.)	
										Program		Keluaran Sub Kegiatan		Hasil Kegiatan					Tolok Ukur	Target		
										Sebelum	Sesudah	Sebelum	Sesudah	Sebelum	Sesudah	Sebelum						Sesudah
1	0	0	2.0	0	Penyusunan Rencana Tapak (Site Plan) dan Detail Engineering Design (DED) Peremajaan/Peremukiran Kumuh										0	50,000,000	Dana Transfer Umum-Dana Alokasi Umum				0	
1	0	0			PROGRAM PERUMAHAN DAN KAWASAN PERMUKIMAN KUMUH								0	2,185,843,100				0				
1	0	0	2.0		Pencegahan Perumahan dan Kawasan Permukiman Kumuh pada Daerah Kabupaten/Kota								0	2,185,843,100				0				
					Perbaikan Rumah Tidak Layak Huni untuk Pencegahan terhadap Tumbuh dan Berkembangnya Permukiman Kumuh diluarkawasan Permukiman Kumuh dengan Luas di Bawah 10 (sepuluh) Ha										0	2,185,843,100	Dana Transfer Umum-Dana Alokasi Umum Dana Transfer Khusus -Dana Alokasi Khusus Fisik				0	
2					URUSAN PEMERINTAHAN WAJIB YANG TIDAK BERKAITAN DENGAN PELAYANAN DASAR																	
2	1	1			URUSAN PEMERINTAHAN BIDANG LINGKUNGAN HIDUP								16,616,846,510	17,229,513,737				23,419,058,000				
2	1	0			PROGRAM PENUNJANG URUSAN PEMERINTAHAN DAERAH KABUPATEN/KOTA								5,286,532,210	5,852,989,437				7,427,000,000				
2	1	0	2.0		Perencanaan, Penganggaran, dan Evaluasi Kinerja Perangkat Daerah								35,250,000	35,975,000				0				
2	1	0	2.0	0	Penyusunan Dokumen Perencanaan Perangkat Daerah	Persentase ketercapaian pelayanan penunjang urusan PemerintahanDaerah	Jumlah Dokumen Renja, Renja Penubahan dan Revisi Renstra yang tersusun	Persentase ketercapaian dokumen perencanaan, penganggaran, dan evaluasi Kinerja perangkatdaerah	Kab. Pinrang,Watang Sawito, Maccoralaie	100 %	100 %	3 Dokumen	3 Dokumen	100 %	100 %	19,300,000	20,025,000	Dana Transfer Umum-Dana Alokasi Umum		Persentase ketercapaian pelayanan penunjang urusan Pemerintah anDaerah	100 %	0

LAPORAN PENYELENGGARAAN PEMERINTAHAN DAERAH
KABUPATEN PINRANG 2021

Kode						Urusan/ Bidang Urusan/ Program/ Kegiatan/ Sub Kegiatan	Indikator Kinerja			Rencana Tahun 2021										Catatan Penting	Prakiraan Maju Rencana Tahun 2022		
							Capaian Program	Keluaran SubKegiatan	Hasil Kegiatan	okasi Output Kegiatan	Target Capaian Kinerja						Pagu Indikatif (Rp.)		SumberDana		Target Capaian Kinerja		Kebutuhan Dana/ agu Indikatif (Rp.)
											Program		Keluaran Sub Kegiatan		Hasil Kegiatan						Tolok Ukur	Target	
											Sebelum	Sesudah	Sebelum	Sesudah	Sebelum	Sesudah	Sebelum	asudah					
2	1	0	2.0	0	Koordinasi dan Penyusunan Dokumen RKA- SKPD	Persentase ketercapaian pelayanan penunjang urusan Pemerintahan Daerah	Jumlah dokumen RKA yang disusun	Persentase ketercapaian dokumen perencanaan, penganggaran, dan evaluasi Kinerja perangkatdaerah	Kab. Pinrang,Watang Sawito, Maccoralaie	100 %	100 %	1 Dokumen	1 Dokumen	100 %	100 %	2,750,000	2,750,000	Dana Transfer Umum-Dana Alokasi Umum	Persentase ketercapaian pelayanan penunjang urusan Pemerintahan Daerah	100 %	0		
2	1	0	2.0	0	Koordinasi dan Penyusunan Dokumen Perubahan RKA- SKPD	Persentase ketercapaian pelayanan penunjang urusan Pemerintahan Daerah	Jumlah dokumen perubahan RKA yang disusun	Persentase ketercapaian dokumen perencanaan, penganggaran, dan evaluasi Kinerja perangkatdaerah	Kab. Pinrang,Watang Sawito, Maccoralaie	100 %	100 %	1 Dokumen	1 Dokumen	100 %	100 %	2,175,000	2,175,000	Dana Transfer Umum-Dana Alokasi Umum	Persentase ketercapaian pelayanan penunjang urusan Pemerintahan Daerah	100 %	0		
2	1	0	2.0	0	Koordinasi dan PenyusunanDPA- SKPD	Persentase ketercapaian pelayanan penunjang urusan Pemerintahan Daerah	Jumlah dokumen DPA yang disusun	Persentase ketercapaian dokumen perencanaan, penganggaran, dan evaluasi Kinerja perangkatdaerah	Kab. Pinrang,Watang Sawito, Maccoralaie	100 %	100 %	1 Dokumen	1 Dokumen	100 %	100 %	1,800,000	1,800,000	Dana Transfer Umum-Dana Alokasi Umum	Persentase ketercapaian pelayanan penunjang urusan Pemerintahan Daerah	100 %	0		
2	1	0	2.0	0	Koordinasi dan Penyusunan Perubahan DPA- SKPD	Persentase ketercapaian pelayanan penunjang urusan Pemerintahan Daerah	Jumlah dokumen perubahan DPA yang disusun	Persentase ketercapaian dokumen perencanaan, penganggaran, dan evaluasi Kinerja perangkatdaerah	Kab. Pinrang,Watang Sawito, Maccoralaie	100 %	100 %	1 Dokumen	1 Dokumen	100 %	100 %	2,175,000	2,175,000	Dana Transfer Umum-Dana Alokasi Umum	Persentase ketercapaian pelayanan penunjang urusan Pemerintahan Daerah	100 %	0		
2	1	0	2.0	0	Koordinasi dan Penyusunan Laporan Capaian Kinerja dan Ikhtisar Realisasi Kinerja SKPD	Persentase ketercapaian pelayanan penunjang urusan Pemerintahan Daerah	Jumlah dokumen LKJIP, LPPD, Perjanjian Kinerja dan SPIP	Persentase ketercapaian dokumen perencanaan, penganggaran, dan evaluasi Kinerja perangkatdaerah	Kab. Pinrang,Watang Sawito, Maccoralaie	100 %	100 %	4 Dokumen	4 Dokumen	100 %	100 %	5,000,000	5,000,000	Dana Transfer Umum-Dana Alokasi Umum	Persentase ketercapaian pelayanan penunjang urusan Pemerintahan Daerah	100 %	0		
2	1	0	2.0	0	Evaluasi Kinerja Perangkat Daerah	Persentase ketercapaian pelayanan penunjang urusan Pemerintahan Daerah	Jumlah dokumen Evaluasi Renja dan Evaluasi Renstra yang disusun	Persentase ketercapaian dokumen perencanaan, penganggaran, dan evaluasi Kinerja perangkatdaerah	Kab. Pinrang,Watang Sawito, Semua Kelurahan	100 %	100 %	2 Dokumen	2 Dokumen	100 %	100 %	2,050,000	2,050,000	Dana Transfer Umum-Dana Alokasi Umum	Persentase ketercapaian pelayanan penunjang urusan Pemerintahan Daerah	100 %	0		
2	1	0	2.0		Administrasi Keuangan Perangkat Daerah										4,535,396,360	4,936,074,657			6,040,000,000				

LAPORAN PENYELENGGARAAN PEMERINTAHAN DAERAH
KABUPATEN PINRANG 2021

Kode						Urusan/ Bidang Urusan/ Program/ Kegiatan/ Sub Kegiatan	Indikator Kinerja			Rencana Tahun 2021										Catatan Penting	Prakiraan Maju Rencana Tahun 2022		
							Capaian Program	Keluaran SubKegiatan	Hasil Kegiatan	Lokasi Output Kegiatan	Target Capaian Kinerja						Pagu Indikatif (Rp.)		SumberDana		Target Capaian Kinerja		
											Program		Keluaran Sub Kegiatan		Hasil Kegiatan						Tolok Ukur	Target	Kebutuhan Dana/ Pagu Indikatif (Rp.)
											Sebelum	Sesudah	Sebelum	Sesudah	Sebelum	Sesudah	Sebelum	Sesudah					
2	1	0	2.0	0	PenyediaanGaji dan Tunjangan ASN	Persentase ketercapaian pelayanan penunjang urusan Pemerintahah nDaerah	Jumlah Bulan Pembayaran Gaji dan Tunjangan ASN	Persentase ketercapaian pelayanan administrasi keuangan	Semua Kab/Kota, Semua Kecamatan,Semua Kelurahan	100 %	100 %	12 Bulan	12 Bulan	100 %	100 %	4,071,400,960	4,496,084,257	PENDAPAT ASLI DAERA (PAD)	ANH	Persentase ketercapaian pelayanan penunjang urusan Pemerintahan Daerah	100 %	5,600,000,000	
2	1	0	2.0	0	Penyediaan Administrasi PelaksanaanTugas ASN	Persentase ketercapaian pelayanan penunjang urusan Pemerintahah nDaerah	Jumlah alat tulis kantor yang tersedia Jumlah makan minum lembur laporan penyusunan akrual Jumlah makan minum lembur penyusunan akrual Jumlah premi asuransi BPJS ketenagakerjaan yang terbayarkan	Persentase ketercapaian pelayanan administrasi keuangan	Semua Kab/Kota, Semua Kecamatan,Semua Kelurahan	100 %	100 %	20 Jenis 25 Jenis 285 Dos 200 Dos 10 Orang 285 Orang	20 Jenis 25 Jenis 285 Dos 200 Dos 10 Orang 285 Orang	100 %	100 %	87,825,000	98,325,000	Dana Transfer Umum -Dana Bagi Hasil		Persentase ketercapaian pelayanan penunjang urusan Pemerintahan Daerah	100 %	50,000,000	
2	1	0	2.0	0	Pelaksanaan Penatausahaa n dan Pengujian/Verifikasi Keuangan SKPD	Persentase ketercapaian pelayanan penunjang urusan Pemerintahah nDaerah	Jumlah Jasa Penatausahaan dan Pengujian/Verifikas Keuangan SKPD	Persentase ketercapaian pelayanan administrasi keuangan	Semua Kab/Kota, Semua Kecamatan,Semua Kelurahan	100 %	100 %	20 Jasa	20 Jasa	100 %	100 %	370,170,400	337,770,400	PENDAPAT ASLI DAERA (PAD)	ANH	Persentase ketercapaian pelayanan penunjang urusan Pemerintahan Daerah	100 %	350,000,000	
2	1	0	2.0	0	Koordinasi dan Penyusunan Laporan Keuangan Akhir TahunSKPD	Persentase ketercapaian pelayanan penunjang urusan Pemerintahah nDaerah	Jumlah laporan keuangan akhir tahun yang tersusun	Persentase ketercapaian pelayanan administrasi keuangan	Semua Kab/Kota, Semua Kecamatan,Semua Kelurahan	100 %	100 %	1 Laporan	1 Laporan	100 %	100 %	2,250,000	2,250,000	PENDAPAT ASLI DAERA (PAD)	ANH	Persentase ketercapaian pelayanan penunjang urusan Pemerintahan Daerah	100 %	25,000,000	
2	1	0	2.0	0	Koordinasi dan Penyusunan Laporan Keuangan Bulanan/Triwu lanan/Semest eran SKPD	Persentase ketercapaian pelayanan penunjang urusan Pemerintahah nDaerah	Jumlah laporan keuangan semesteran yang tersusun	Persentase ketercapaian pelayanan administrasi keuangan	Semua Kab/Kota, Semua Kecamatan,Semua Kelurahan	100 %	100 %	1 Laporan	1 Laporan	100 %	100 %	3,750,000	1,645,000	PENDAPAT ASLI DAERA (PAD)	ANH	Persentase ketercapaian pelayanan penunjang urusan Pemerintahan Daerah	100 %	15,000,000	

LAPORAN PENYELENGGARAAN PEMERINTAHAN DAERAH
KABUPATEN PINRANG 2021

Kode					Urusan/ Bidang Urusan/ Program/ Kegiatan/ Sub Kegiatan	Indikator Kinerja			Rencana Tahun 2021										Catatan Penting	Prakiraan Maju Rencana Tahun 2022		
						Capaian Program	eluaran SubKegiatan	Hasil Kegiatan	Lokasi Output Kegiatan	Target Capaian Kinerja						Pagu Indikatif (Rp.)		Sumber Dana		Target Capaian Kinerja		Kebutuhan Dana/ Pagu Indikatif (Rp.)
										Program		Keluaran Sub Kegiatan		Hasil Kegiatan								
										Sebelum	Sesudah	Sebelum	Sesudah	Sebelum	Sesudah	Sebelum	Sesudah			Tolok Ukur	Target	
2	1	0	2.0		Administrasi Barang Milik Daerah pada Perangkat Daerah										3,050,000	3,050,000	5,000,000					
2	1	0	2.0	0	Rekonsiliasi dan Penyusunan Laporan Barang MilikDaerah padaSKPD	Persentase ketercapaian pelayanan penunjang urusan Pemerintaha nDaerah	Jumlah laporan barang dan aset yang tersusun	Persentase barang dan assetdaerah yang terinventarisasi sesuai aturan yang berlaku	Semua Kab/Kota, Semua Kecamatan, Semua Kelurahan	100 %	100 %	2 Laporan	2 Laporan	100 %	100 %	3,050,000	3,050,000	PENDAPAT ASLI DAERA (PAD)	ANH	Persentase ketercapaian pelayanan penunjang urusan Pemerintahan Daerah	100 %	5,000,000
2	1	0	2.0		Administrasi Kepegawaian Perangkat Daerah										91,989,900	130,309,900	320,000,000					
2	1	0	2.0	0	Pengadaan Pakaian DinasBeserta Atribut Kelengkapannya	Persentase ketercapaian pelayanan penunjang urusan Pemerintahan Daerah	Jumlah Pakaian Olahraga yang diadakan sesuai analisis Kebutuhan	Persentase sumber daya aparatur yang mencapai nilai SKP baik	Semua Kab/Kota, Semua Kecamatan, Semua Kelurahan	100 %	100 %	100 Stel	100 Stel	100 %	100 %	35,000,000	30,000,000	PENDAPAT ASLI DAERA (PAD)	ANH	Persentase ketercapaian pelayanan penunjang urusan Pemerintahan Daerah	100 %	150,000,000
2	1	0	2.0	0	Pendataan dan Pengolahan Administrasi Kepegawaian	Persentase ketercapaian pelayanan penunjang urusan Pemerintahan Daerah	Jumlah dokumen ANJAB, SKM dan SKJ yangtersusun	Persentase sumber daya aparatur yang mencapai nilai SKP baik	Semua Kab/Kota, Semua Kecamatan, Semua Kelurahan	100 %	100 %	3 Dokumen	3 Dokumen	100 %	100 %	6,409,900	9,559,900	PENDAPAT ASLI DAERA (PAD)	ANH	Persentase ketercapaian pelayanan penunjang urusan Pemerintahan Daerah	100 %	15,000,000
2	1	0	2.0	0	Monitoring, Evaluasi, danPenilaian Kinerja Pegawai	Persentase ketercapaian pelayanan penunjang urusan Pemerintahan Daerah		Persentase sumber daya aparatur yang mencapai nilai SKP baik	Semua Kab/Kota, Semua Kecamatan, Semua Kelurahan	100 %	100 %			100 %	100 %	0	0	PENDAPAT ASLI DAERA (PAD)	ANH	Persentase ketercapaian pelayanan penunjang urusan Pemerintahan Daerah	100 %	5,000,000
2	1	0	2.0	1	Bimbingan Teknis Implementasi Peraturan Perundang- Undangan	Persentase ketercapaian pelayanan penunjang urusan Pemerintahan Daerah	Jumlah aparatur yang mengikuti bimbingan teknis implementasi peraturan perundang- undangan	Persentase sumber daya aparatur yang mencapai nilai SKP baik	Semua Kab/Kota, Semua Kecamatan, Semua Kelurahan	100 %	100 %	9 Aparatur	9 Aparatur	100 %	100 %	50,580,000	90,750,000	PENDAPAT ASLI DAERA (PAD)	ANH	Persentase ketercapaian pelayanan penunjang urusan Pemerintahan Daerah	100 %	150,000,000
2	1	0	2.0		Administrasi Umum Perangkat Daerah										147,601,000	146,760,000	372,000,000					
2	1	0	2.0	0	Penyediaan Komponen Instalasi Listrik/Penerangan Bangunan Kantor	Persentase ketercapaian pelayanan penunjang urusan Pemerintahan Daerah	Jumlah komponen instalasi listrik/penerangan yang tersedia	Persentase Ketercapaian Pelayanan Administrasi Umum	Semua Kab/Kota, Semua Kecamatan, Semua Kelurahan	100 %	100 %	2 Jenis	2 Jenis	100 %	100 %	3,630,000	3,630,000	PENDAPAT ASLI DAERA (PAD)	ANH	Persentase ketercapaian pelayanan penunjang urusan Pemerintahan Daerah	100 %	7,000,000

LAPORAN PENYELENGGARAAN PEMERINTAHAN DAERAH
KABUPATEN PINRANG 2021

Kode						Urusan/ Bidang Urusan/ Program/ Kegiatan/ Sub Kegiatan	Indikator Kinerja			Rencana Tahun 2021										Catatan Penting	Prakiraan Maju Rencana Tahun 2022		
							Capaian Program	eluaran SubKegiatan	Hasil Kegiatan	Lokasi Output Kegiatan	Target Capaian Kinerja						Pagu Indikatif (Rp.)		Sumber Dana		Target Capaian Kinerja		Kebutuhan Dana/ Pagu Indikatif (Rp.)
											Program		Keluaran Sub Kegiatan		Hasil Kegiatan								
											Sebelum	Sesudah	Sebelum	Sesudah	Sebelum	Sesudah	Sebelum	Sesudah			Tolok Ukur	Target	
2	1	0	2.0	0	Penyediaan Peralatan danPerlengkapan Kantor	Persentase ketercapaian pelayanan penunjang urusan Pemerintaha nDaerah	Jumlah alat kelengkapan kantor yang tersedia	Persentase Ketercapaian Pelayanan Administrasi Umum	Semua Kab/Kota, Semua Kecamatan, Semua Kelurahan	100 %	100 %	4 Jenis	4 Jenis	100 %	100 %	4,470,000	4,470,000	PENDAPAT ASLI DAERA (PAD)	ANH	Persentase ketercapaian pelayanan penunjang urusan Pemerintahan Daerah	100 %	10,000,000	
2	1	0	2.0	0	Penyediaan Barang Cetakan dan Penggandaan	Persentase ketercapaian pelayanan penunjang urusan Pemerintaha nDaerah	Jumlah barang cetakan dan penggandaan yang tersedia	Persentase Ketercapaian Pelayanan Administrasi Umum	Semua Kab/Kota, Semua Kecamatan, Semua Kelurahan	100 %	100 %	2 Jenis	2 Jenis	100 %	100 %	6,800,000	11,720,000	PENDAPAT ASLI DAERA (PAD)	ANH	Persentase ketercapaian pelayanan penunjang urusan Pemerintahan Daerah	100 %	15,000,000	
2	1	0	2.0	0	Penyediaan Bahan Bacaandan Peraturan Perundang- undangan	Persentase ketercapaian pelayanan penunjang urusan Pemerintaha nDaerah	Jumlah bahan bacaan yang tersedia	Persentase Ketercapaian Pelayanan Administrasi Umum	Semua Kab/Kota, Semua Kecamatan, Semua Kelurahan	100 %	100 %	16 Bahan bacaan	16 Bahan bacaan	100 %	100 %	11,940,000	11,940,000	PENDAPAT ASLI DAERA (PAD)	ANH	Persentase ketercapaian pelayanan penunjang urusan Pemerintahan Daerah	100 %	15,000,000	
2	1	0	2.0	0	Penyediaan Bahan/Material	Persentase ketercapaian pelayanan penunjang urusan Pemerintaha nDaerah		Persentase Ketercapaian Pelayanan Administrasi Umum	Semua Kab/Kota, Semua Kecamatan, Semua Kelurahan	100 %	100 %			100 %	100 %	0	15,000,000	PENDAPAT ASLI DAERA (PAD)	ANH	Persentase ketercapaian pelayanan penunjang urusan Pemerintahan Daerah	100 %	25,000,000	
2	1	0	2.0	0	Penyelenggar aan Rapat Koordinasi dan KonsultasiSKPD	Persentase ketercapaian pelayanan penunjang urusan Pemerintaha nDaerah	Jumlah Perjalanan DinasLuar Daerah Dalam Rangka Rapat Koordinasi dan Konsultasi	Persentase Ketercapaian Pelayanan Administrasi Umum	Semua Kab/Kota, Semua Kecamatan, Semua Kelurahan	100 %	100 %	17 Kali	17 Kali	100 %	100 %	120,761,000	100,000,000	PENDAPAT ASLI DAERA (PAD)	ANH	Persentase ketercapaian pelayanan penunjang urusan Pemerintahan Daerah	100 %	300,000,000	
2	1	0	2.0		Pengadaan Barang Milik Daerah Penunjang Urusan Pemerintah Daerah									145,114,800	170,214,800	250,000,000							
2	1	0	2.0	0	PengadaanMebel	Persentase ketercapaian pelayanan penunjang urusan Pemerintaha nDaerah	Jumlah jenis mebel yang diadakan	Persentase Pengadaan Barang Milik Daerah Penunjang Urusan Pemerintah Daerah	Semua Kab/Kota, Semua Kecamatan, Semua Kelurahan	100 %	100 %	3 Jenis	3 Jenis	100 %	100 %	12,300,000	15,450,000	PENDAPAT ASLI DAERA (PAD)	ANH	Persentase ketercapaian pelayanan penunjang urusan Pemerintahan Daerah	100 %	50,000,000	

LAPORAN PENYELENGGARAAN PEMERINTAHAN DAERAH
KABUPATEN PINRANG 2021

Kode					Urusan/ Bidang Urusan/ Program/ Kegiatan/ Sub Kegiatan	Indikator Kinerja			Rencana Tahun 2021										Catatan Penting	Prakiraan Maju Rencana Tahun 2022		
						Capaian Program	Keluaran SubKegiatan	Hasil Kegiatan	Lokasi Output Kegiatan	Target Capaian Kinerja						Pagu Indikatif (Rp.)		Sumber Dana		Target Capaian Kinerja		Kebutuhan Dana/ Pagu Indikatif (Rp.)
										Program		Keluaran Sub Kegiatan		Hasil Kegiatan						Tolok Ukur	Target	
										Sebelum	Sesudah	Sebelum	Sesudah	Sebelum	Sesudah	Sebelum	Sesudah					
2	1	0	2.0	0	Pengadaan Peralatan danMesin Lainnya	Persentase ketercapaian pelayanan penunjang urusan Pemerintahan Daerah	Jumlah peralatan gedung kantor yang tersedia	Persentase Pengadaan Barang Milik Daerah Penunjang Urusan Pemerintah Daerah	Semua Kab/Kota, Semua Kecamatan,Semua Kelurahan	100 %	100 %	6 Jenis	6 Jenis	100 %	100 %	69,150,000	91,100,000	PENDAPAT ASLI DAERA (PAD)	ANH	Persentase ketercapaian belayanan penunjang urusan Pemerintahan Daerah	100 %	50,000,000
2	1	0	2.0	0	Pengadaan Gedung Kantor atauBangunan Lainnya	Persentase ketercapaian pelayanan penunjang urusan Pemerintahan Daerah	Jumlah Gedung Kantor yang dibangun sesuai analisa kebutuhan	Persentase Pengadaan Barang Milik Daerah Penunjang Urusan Pemerintah Daerah	Kab. Pinrang,Semua Kecamatan, Semua Kelurahan	100 %	100 %	1 Paket	1 Paket	100 %	100 %	49,664,800	49,664,800	Dana Transfer Jmum-Dana Alokasi Jmum		Persentase ketercapaian belayanan penunjang urusan Pemerintahan Daerah	100 %	100,000,000
2	1	0	2.0	1	PengadaanSarana danPrasarana Pendukung Gedung Kantor atauBangunan Lainnya	Persentase ketercapaian pelayanan penunjang urusan Pemerintahan Daerah	Jumlah Sarana dan Prasarana Pendukung Gedung Kantor Yang Tersedia	Persentase Pengadaan Barang Milik Daerah Penunjang Urusan Pemerintah Daerah	Semua Kab/Kota, Semua Kecamatan,Semua Kelurahan	100 %	100 %	2 Unit	2 Unit	100 %	100 %	14,000,000	14,000,000	PENDAPAT ASLI DAERA (PAD)	ANH	Persentase ketercapaian belayanan penunjang urusan Pemerintahan Daerah	100 %	50,000,000
2	1	0	2.0		Penyediaan Jasa Penunjang Urusan Pemerintahan Daerah											175,010,000	230,129,430				255,000,000	
2	1	0	2.0	0	PenyediaanJasa Surat Menyurat		Jumlah surat yang terdistribusi		Semua Kab/Kota, Semua Kecamatan,Semua Kelurahan			10 Surat	10 Surat			725,000	850,000	PENDAPAT ASLI DAERA (PAD)	ANH			5,000,000
2	1	0	2.0	0	Penyediaan Jasa Komunikasi, Sumber DayaAir dan Listrik		Jumlah iuran TV kabel yang terbayarkan Jumlah rekening listrik yang terbayarkan		Kab. Pinrang,Watang Sawito, Maccoralaie			12 Bulan 12 Bulan	12 Bulan 12 Bulan			98,085,000	153,079,430	Dana Transfer Umum-Dana Alokasi Umum				150,000,000

LAPORAN PENYELENGGARAAN PEMERINTAHAN DAERAH
KABUPATEN PINRANG 2021

Kode					Urusan/ Bidang Urusan/ Program/ Kegiatan/ Sub Kegiatan	Indikator Kinerja			Rencana Tahun 2021								Catatan Penting	Prakiraan Maju Rencana Tahun 2022						
						Capaian Program	eluran SubKegiatan	Hasil Kegiatan	Lokasi Output Kegiatan	Target Capaian Kinerja				Pagu Indikatif (Rp.)		Sumber Dana		Target Capaian Kinerja		Kebutuhan Dana/ Pagu Indikatif (Rp.)				
										Program		Keluaran Sub Kegiatan						Hasil Kegiatan			Tolok Ukur	Target		
										Sebelum	Sesudah	Sebelum	Sesudah	Sebelum	Sesudah			Sebelum	Sesudah					
2	1	0	2.0	0	Penyediaan Jasa Pelayanan Umum Kantor		Jumlah Jasa Kebersihan KantorYang Terbayarkan		Semua Kab/Kota, Semua Kecamatan,Semua Kelurahan			6 Orang	6 Orang		76,200,000	76,200,000	PENDAPAT ASLI DAERA (PAD)	ANH			100,000,000			
1	1	1	8	4			Jumlah Jasa Pengamanan/Satpa Kantor Yang Terbayarkan	m				2 Orang	2 Orang											
							Jumlah Jasa Petuga Pemungut Retribus Kebersihan Yang Terbayarkan	si				8 Orang	8 Orang											
							Jumlah Tagihan lur Kebersihan KantorYang Terbayarkan	an				12 Tagihan	12 Tagihan											
2	1	0	2.0		Pemeliharaan Barang Milik Daerah Penunjang Urusan Pemerintahan Daerah							153,120,150	200,475,650	185,000,000										
	2	1	1		Penyediaan Jasa Pemeliharaan,Biaya Pemeliharaan,Pajak, dan Perizinan Kendaraan Dinas Operasional atau Lapangan	Persentase ketercapaian pelayanan penunjang urusan Pemerintahan Daerah	Jumlah bahan bakar minyak/gasyang tersedia Jumlah jasa sopiryang terbayarkan Dinas Operasional yang dipelihara sesuai analisis kebutuhan Jumlah STNK untuk kendaraan dinas/operasionayang terbayarkan	Persentase PemeliharaanBarang Milik Daerah Penunjang Urusan Pemerintahan Daerah	Semua Kab/Kota, Semua Kecamatan,Semua Kelurahan	100 %	100 %	2 Jenis 2 Orang 1 Paket 90 Unit	2 Jenis 2 Orang 1 Paket 90 Unit	100 %	100 %	135,145,150	135,145,150	PENDAPAT ASLI DAERA (PAD)	ANH	Persentase ketercapaian pelayanan penunjang urusan Pemerintahan Daerah	100 %	70,000,000		
	2	1	1	0	2.0	0	Pemeliharaan Peralatan danMesin Lainnya	Persentase ketercapaian pelayanan penunjang urusan Pemerintahan Daerah	Jumlah jenis peralatan gedungkantor yang terpelihara	Persentase PemeliharaanBarang Milik Daerah Penunjang Urusan Pemerintahan Daerah	Semua Kab/Kota, Semua Kecamatan,Semua Kelurahan	100 %	100 %	2 Jenis	2 Jenis	100 %	100 %	17,975,000	17,975,000	PENDAPAT ASLI DAERA (PAD)	ANH	Persentase ketercapaian pelayanan penunjang urusan Pemerintahan Daerah	100 %	15,000,000
	2	1	1	0	2.0	0	Pemeliharaan/ Rehabilitasi Gedung Kantor dan Bangunan Lainnya	Persentase ketercapaian pelayanan penunjang urusan Pemerintahan Daerah		Persentase PemeliharaanBarang Milik Daerah Penunjang Urusan Pemerintahan Daerah	Semua Kab/Kota, Semua Kecamatan,Semua Kelurahan	100 %	100 %			100 %	100 %	0	47,355,500	PENDAPAT ASLI DAERA (PAD)	ANH	Persentase ketercapaian pelayanan penunjang urusan Pemerintahan Daerah	100 %	100,000,000
2	1	0			PROGRAM PERENCANAAN LINGKUNGAN HIDUP							14,620,000	11,900,000	50,000,000										
2	1	0	2.0	1	Rencana Perlindungan dan Pengelolaan Lingkungan Hidup (RPPLH) Kabupaten/Kota							14,620,000	11,900,000	50,000,000										

LAPORAN PENYELENGGARAAN PEMERINTAHAN DAERAH
KABUPATEN PINRANG 2021

Kode					Urusan/ Bidang Urusan/ Program/ Kegiatan/ Sub Kegiatan	Indikator Kinerja			Rencana Tahun 2021										Catatan Penting	Prakiraan Maju Rencana Tahun 2022		
						Capaian Program	Keluaran SubKegiatan	Hasil Kegiatan	Lokasi Output Kegiatan	Target Capaian Kinerja						Pagu Indikatif (Rp.)		SumberDana		Target Capaian Kinerja		Kebutuhan Dana/ Pagu Indikatif(Rp.)
										Program		Keluaran Sub Kegiatan		Hasil Kegiatan						Tolok Ukur	Target	
										Sebelum	Sesudah	Sebelum	Sesudah	Sebelum	Sesudah	Sebelum	Sesudah					
2	1	0	2.0	0	Penyusunan dan Penetapan RPPLH Kabupaten/Ko ta	Persentase ketercapaian dokumen Perencanaan lingkungan hidup		Persentase Ketercapaian PEnyusunan Dokumen RPPLH	Semua Kab/Kota, Semua Kecamatan,Semua Kelurahan	100 %	100 %			100 %	100 %	14,620,000	11,900,000			Persentase ketercapaian dokumen Perencanaan lingkungan hidup	100 %	50,000,000
2	1	0	3		PROGRAM PENGENDALIAN PENCEMARAN DAN/ATAU KERUSAKAN LINGKUNGAN HIDUP										81,944,100	82,920,000	260,000,000					
2	1	0	2.0	3	Pencegahan Pencemaran dan/atau Kerusakan Lingkungan Hidup Kabupaten/Kota										81,944,100	82,920,000	260,000,000					
2	1	0	2.0	0	Koordinasi, Sinkronisasi, dan Pelaksanaan Pencegahan Pencemaran Lingkungan Hidup Dilaksanakan terhadap Media Tanah,Air, Udara, dan Laut	Indeks Kualitas Lingkungan Hidup (IKLH) Kab	Jumlah Laporan pencemaran lingkungan hidup	Persentase Pemantauan Terhadap Usaha dan atau kegiatan (tanah,air, udara)	Semua Kab/Kota, Semua Kecamatan,Semua Kelurahan	69,25 %	69,25 %	1 Laporan	1 Laporan	100 %	100 %	11,869,100	11,900,000	PENDAPAT ASLI DAERA (PAD)	ANH	Indeks Kualitas Lingkungan Hidup (IKLH) Kab	69,25 %	140,000,000
2	1	0	2.0	0	Koordinasi, Sinkronisasi dan Pelaksanaan PengendalianEmisi Gas Rumah Kaca, Mitigasi dan Adaptasi Perubahan Iklim	Indeks Kualitas Lingkungan Hidup (IKLH) Kab	Persentase pelaporan pelaksanaan pengendalian emisi gas RumahKaca	Persentase Pemantauan Terhadap Usaha dan atau kegiatan (tanah,air, udara)	Semua Kab/Kota, Semua Kecamatan,Semua Kelurahan	69,25 %	69,25 %	100 %	100 %	100 %	100 %	7,325,000	7,820,000	PENDAPAT ASLI DAERA (PAD)	ANH	Indeks Kualitas Lingkungan Hidup (IKLH) Kab	69,25 %	20,000,000
2	1	0	2.0	0	Pengelolaan Laboratorium Lingkungan Hidup Kabupaten/Ko ta	Indeks Kualitas Lingkungan Hidup (IKLH) Kab	Jumlah Laporan pengujian yang dilakukan di laboratorium	Persentase Pemantauan Terhadap Usaha dan atau kegiatan (tanah,air, udara)	Semua Kab/Kota, Semua Kecamatan,Semua Kelurahan	69,25 %	69,25 %	4 Laporan	4 Laporan	100 %	100 %	62,750,000	63,200,000	PENDAPAT ASLI DAERA (PAD)	ANH	Indeks Kualitas Lingkungan Hidup (IKLH) Kab	69,25 %	100,000,000
2	1	0	6		PROGRAM PEMBINAAN DAN PENGAWASAN TERHADAP IZIN LINGKUNGAN DAN IZIN PERLINDUNGAN DAN PENGELOLAAN LINGKUNGAN HIDUP (PPLH)										10,400,000	161,900,000	50,000,000					
2	1	0	2.0	6	Pembinaan dan Pengawasan Terhadap Usaha dan/atau Kegiatan yang Izin Lingkungan dan Izin PPLH diterbitkan oleh Pemerintah Daerah Kabupaten/Kota										10,400,000	161,900,000	50,000,000					

LAPORAN PENYELENGGARAAN PEMERINTAHAN DAERAH
KABUPATEN PINRANG 2021

Kode					Urusan/ Bidang Urusan/ Program/ Kegiatan/ Sub Kegiatan	Indikator Kinerja			Rencana Tahun 2021										Catatan Penting	Prakiraan Maju Rencana Tahun 2022				
						Capaian Program	Keluaran SubKegiatan	Hasil Kegiatan	Lokasi Output Kegiatan	Target Capaian Kinerja						Pagu Indikatif (Rp.)		Sumber Dana		Target Capaian Kinerja		Kebutuhan Dana/ Pagu Indikatif (Rp.)		
										Program		Keluaran Sub Kegiatan		Hasil Kegiatan						Tolak Ukur	Target			
										Sebelum	Sesudah	Sebelum	Sesudah	Sebelum	Sesudah	Sebelum	Sesudah							
	2	1	0	2.0	0	Pengawasan Usaha dan/atau Kegiatan yangIzin Lingkungan Hidup, Izin PPLH yang Diterbitkan oleh Pemerintah Daerah Kabupaten/Ko ta	Ketaatan penanggung jawab usaha dan/atau kegiatan terhadap izin lingkungan, izin PPLH dan PUU LH yang diterbitkan oleh Pemerintah Daerah kabupaten/kota	Jumlah izin usaha yang dikeluarkan	Persentase Pemantauan Terhadap Usaha dan atau kegiatan (tanah,air, udara)	Semua Kab/Kota, Semua Kecamatan, Semua Kelurahan	100 %	100 %	45 dokumen	45 dokumen	100 %	100 %	10,400,000	161,900,000	PENDAPAT ASLI DAERA (PAD)	ANH	Ketaatan penanggung jawab usaha dan/atau kegiatan terhadap izin lingkungan, izin PPLH dan PUU LH yang diterbitkan olehPemerintah Daerah kabupaten/kota	100 %	50,000,000	
	2	1	0	7		PROGRAM PENGAKUAN KEBERADAAN MASYARAKAT HUKUM ADAT (MHA), KEARIFAN LOKAL DAN HAK MHA YANG TERKAIT DENGAN PPLH										3,725,000	4,250,000	20,000,000						
	2	1	0	7	2.0	1	Pengakuan MHA, Kearifan Lokal, Pengetahuan Tradisional, dan Hak MHA yang terkait dengan PPLH										3,725,000	4,250,000	20,000,000					
		2	1	0	2.0	0	Koordinasi, Sinkronisasi, Penyediaan Data, dan Informasi Pengakuan Keberadaan MHA Kearifan Lokal atau Pengetahuan Tradisional dan Hak Kearifan Lokal atau Pengetahuan Tradisional dan Hak MHATERkait dengan PPLH	Persentase keterlibatan MHA dalam pengelolaan lingkungan hidup	Jumlah MHA yang didata	Persentase meningkatnya keterlibatan MHA dalam pengelolaan Lingkungan hidup	Semua Kab/Kota, Semua Kecamatan, Semua Kelurahan	100 %	100 %	1 MHA	1 MHA	100 %	100 %	3,725,000	4,250,000	PENDAPAT ASLI DAERA (PAD)	ANH	Persentase keterlibatanMHA dalam pengelolaan lingkungan hidup	100 %	20,000,000
	2	1	0	8		PROGRAM PENINGKATAN PENDIDIKAN, PELATIHAN DAN PENYULUHAN LINGKUNGAN HIDUP UNTUK MASYARAKAT										14,345,000	14,565,000	35,000,000						
	2	1	0	8	2.0	1	Penyelenggaraan Pendidikan, Pelatihan, dan Penyuluhan Lingkungan Hidup untuk Lembaga Kemasyarakatan Tingkat Daerah Kabupaten/Kota										14,345,000	14,565,000	35,000,000					
		2	1	0	2.0	0	Peningkatan Kapasitas danKompetensi Sumber DayaManusia Bidang Lingkungan Hidup untuk Lembaga Kemasyarakatan	Persentase peningkatan pengetahuan masyarakat di bidang lingkungan hidup	Jumlah sosialisasi yang diadakan	Persentase sekolah penerimaadidiwiyata	Semua Kab/Kota, Semua Kecamatan, Semua Kelurahan	100 %	100 %	2 kali	2 kali	100 %	100 %	14,345,000	14,565,000	PENDAPAT ASLI DAERA (PAD)	ANH	Persentase peningkatan pengetahuan masyarakat di bidang lingkungan hidup	100 %	35,000,000
	2	1	0	9		PROGRAM PENGHARGAAN LINGKUNGAN HIDUP UNTUK MASYARAKAT										0	0	35,000,000						

LAPORAN PENYELENGGARAAN PEMERINTAHAN DAERAH
KABUPATEN PINRANG 2021

Kode					Urusan/ Bidang Urusan/ Program/ Kegiatan/ Sub Kegiatan	Indikator Kinerja			Rencana Tahun 2021										Catatan Penting	Prakiraan Maju Rencana Tahun 2022		
						Capaian Program	Keluaran SubKegiatan	Hasil Kegiatan	Lokasi Output Kegiatan	Target Capaian Kinerja						Pagu Indikatif (Rp.)		Sumber Dana		Target Capaian Kinerja		Kebutuhan Dana/ Pagu Indikatif (Rp.)
										Program		Keluaran Sub Kegiatan		Hasil Kegiatan						Tolok Ukur	Target	
										Sebelum	Sesudah	Sebelum	Sesudah	Sebelum	Sesudah	Sebelum	Sesudah					
21091					Pemberian Penghargaan Lingkungan Hidup Tingkat Daerah Kabupaten/Kota										0	0			35,000,000			
21091					Penilaian Kinerja Masyarakat/Lembaga Masyarakat/Dunia Usaha/Dunia Pendidikan/ Filantropi dalam Perlindungan dan Pengelolaan Lingkungan Hidup	Persentase pencapaian penghargaan terhadap lingkungan yangdidapat	Jumlah laporan penyelesaian pengaduan persampahan yang diterima	Persentase Pengad layanan Persampahan/Kebers	Semua Kab/Kota, Kecamatan, Semua Kelurahan	100 %	100 %	1 laporan	1 laporan	100 %	100 %	0	0	PENDAPAT ASLI DAERA (PAD)	ANH	Persentase pencapaian penghargaan terhadap lingkungan yang didapat	100 %	35,000,000
2111					PROGRAM PENGELOLAAN PERSAMPAHAN										11,205,280,200	11,100,989,300			15,542,058,000			
2111					Pengelolaan Sampah										11,205,280,200	11,100,989,300			15,542,058,000			
2111					PenguranganSampah dengan melakukan Pembatasan, Pendaوران Ulang dan PemanfaatanKembali	Terlaksananya Pengelolaan Sampah di Wilayah Kab/Kota	jumlah sarana prasarana yangdiadakan	Persentase Petugas Lapangan yang melakukan Pengambilan, Pengangkutan dan Pemilahansampah	Semua Kab/Kota, Semua Kecamatan, Semua Kelurahan	60 %	60 %	2 paket	2 paket	100 %	100 %	2,028,410,200	1,970,179,300	PENDAPAT ASLI DAERA (PAD)	ANH	Terlaksananya Pengelolaan Sampah di Wilayah Kab/Kota	60 %	2,500,000,000
2111					Penanganan Sampah dengan melakukan Pemilahan, Pengumpulan, Pengangkutan , Pengolahan, dan Pemrosesan Akhir Sampahdi TPA/TPST/SPA Kabupaten/Ko ta	Terlaksananya Pengelolaan Sampah di Wilayah Kab/Kota	Jumlah Petugas Lapangan yang menangani Kebersihan	Persentase Petugas Lapangan yang melakukan Pengambilan, Pengangkutan dan Pemilahansampah	Semua Kab/Kota, Semua Kecamatan, Semua Kelurahan	60 %	60 %	270 orang	270 orang	100 %	100 %	4,374,000,000	4,374,000,000	PENDAPAT ASLI DAERA (PAD)	ANH	Terlaksananya Pengelolaan Sampah di Wilayah Kab/Kota	60 %	4,200,000,000
2111					Peningkatan Peran serta Masyarakat dalam Pengelolaan Persampahan	Terlaksananya Pengelolaan Sampah di Wilayah Kab/Kota	Jumlah sosialisasiyang diadakan	Persentase Petugas Lapangan yang melakukan Pengambilan, Pengangkutan dan Pemilahansampah	Semua Kab/Kota, Semua Kecamatan, Semua Kelurahan	60 %	60 %	1 kali	1 kali	100 %	100 %	10,460,000	10,760,000	PENDAPAT ASLI DAERA (PAD)	ANH	Terlaksananya Pengelolaan Sampah di Wilayah Kab/Kota	60 %	50,000,000

LAPORAN PENYELENGGARAAN PEMERINTAHAN DAERAH
KABUPATEN PINRANG 2021

Kode					Urusan/ Bidang Urusan/ Program/ Kegiatan/ Sub Kegiatan	Indikator Kinerja			Rencana Tahun 2021								Catatan Penting	Prakiraan Maju Rencana Tahun 2022				
						Capaian Program	Keluaran SubKegiatan	Hasil Kegiatan	Lokasi Output Kegiatan	Target Capaian Kinerja						Pagu Indikatif (Rp.)		Sumber Dana	Target Capaian Kinerja		Kebutuhan Dana/ Pagu Indikatif (Rp.)	
										Program		Keluaran Sub Kegiatan		Hasil Kegiatan								
										Sebelum	Sesudah	Sebelum	Sesudah	Sebelum	Sesudah	Sebelum			Sesudah	Tolok Ukur		Target
2	1	1	2.0	0	Koordinasi dan Sinkronisasi Penyediaan Sarana dan Prasarana Pengelolaan Persampahan	Terlaksananya Pengelolaan Sampah di Wilayah Kab/Kota		Persentase Petugas Lapangan yang melakukan Pengambilan, Pengangkutan dan Pemilahan sampah	Semua Kab/Kota, Semua Kecamatan, Semua Kelurahan	60 %	60 %			100 %	100 %	4,792,410,000	0	DAK Fisik - Bidang Lingkungan Hidup dan Kehutanan - Penugasan - Lingkungan Hidup	n	Terlaksananya Pengelolaan Sampah di Wilayah Kab/Kota	60 %	4,000,000,000
2	1	1	2.0	0	Penyediaan Sarana dan Prasarana Pengelolaan Persampahan di TPA/TPST/SPA Kabupaten/Kota	Terlaksananya Pengelolaan Sampah di Wilayah Kab/Kota		Persentase Petugas Lapangan yang melakukan Pengambilan, Pengangkutan dan Pemilahan sampah		60 %	60 %			100 %	100 %	0	4,746,050,000	Dana Transfer Umum-Dana Alokasi Umum		Terlaksananya Pengelolaan Sampah di Wilayah Kab/Kota	60 %	4,792,058,000
TOTAL																16,616,846,510	19,566,906,837				23,564,011,636	

LAPORAN PENYELENGGARAAN PEMERINTAHAN DAERAH
KABUPATEN PINRANG 2021

Kode					Urusan/ Bidang Urusan/ Program/ Kegiatan/ Sub Kegiatan	Indikator Kinerja			Rencana Tahun 2021										Catatan Penting	Prakiraan Maju Rencana Tahun 2022			
						Capaian Program	Keluaran SubKegiatan	Hasil Kegiatan	Lokasi Output Kegiatan	Target Capaian Kinerja						Pagu Indikatif (Rp.)		Sumber Dana		Target Capaian Kinerja		Kebutuhan Dana/ Pagu Indikatif (Rp.)	
										Program		Keluaran Sub Kegiatan		Hasil Kegiatan						Tolok Ukur	Target		
										Sebelum	Sesudah	Sebelum	Sesudah	Sebelum	Sesudah	Sebelum	Sesudah						
1					URUSAN PEMERINTAHAN WAJIB YANG BERKAITAN DENGAN PELAYANAN DASAR																		
1	0 5				URUSAN PEMERINTAHAN BIDANG KETENTERAMAN DAN KETERTIBAN UMUM SERTA PERLINDUNGAN MASYARAKAT												12,529,939,106	11,729,305,789			12,550,737,986		
1	0 5	0 1			PROGRAM PENUNJANG URUSAN PEMERINTAHAN DAERAH KABUPATEN/KOTA												9,039,054,106	8,236,215,789			9,057,647,986		
1	0 5	0 1	2.0 1		Perencanaan, Penganggaran, dan Evaluasi Kinerja Perangkat Daerah												26,220,000	22,675,000			22,675,000		
	0 5 1	0 0 1	2.0 1 1	0 0 1	Penyusunan Dokumen PerencanaanPerangkat Daerah	Persentase kebutuhan penunjang layanan kegiatan perkantoran yangterpenuhi	Jumlah Penyusunan Renstra danRenja	Persentase ketercapaian Dokumen Perencanaan, Penganggaran dan Evaluasi Kinerja PerangkatDaerah	Kab. Pinrang,Watang Sawito, Maccoralaie		95 %	2 Dokumen	2 Dokumen	100 %	100 %	12,995,000	10,525,000	Dana Transfer Umum-Dana Alokasi Umum		Persentase kebutuhan penunjang layanan kegiatan perkantoran yang terpenuhi	95 %	10,525,000	
	0 5 1	0 0 1	2.0 1 1	0 0 2	Koordinasi dan PenyusunanDokumen RKA-SKPD	Persentase kebutuhan penunjang layanan kegiatan perkantoran yangterpenuhi	Jumlah Penyusunan RKA	Persentase ketercapaian Dokumen Perencanaan, Penganggaran dan Evaluasi Kinerja PerangkatDaerah	Kab. Pinrang,Semua Kecamatan, Semua Kelurahan		95 %	1 Dokumen	1 Dokumen	100 %	100 %	2,710,000	2,710,000	Dana Transfer Umum-Dana Alokasi Umum		Persentase kebutuhan penunjang layanan kegiatan perkantoran yang terpenuhi	95 %	2,710,000	
	0 5 1	0 0 1	2.0 1 1	0 0 3	Koordinasi dan PenyusunanDokumen Perubahan RKA-SKPD	Persentase kebutuhan penunjang layanan kegiatan perkantoran yangterpenuhi	Jumlah Penyusunan RKA	Persentase ketercapaian Dokumen Perencanaan, Penganggaran dan Evaluasi Kinerja PerangkatDaerah	Kab. Pinrang,Watang Sawito, Maccoralaie		95 %	1 Dokumen	1 Dokumen	100 %	100 %	2,250,000	2,250,000	Dana Transfer Umum-Dana Alokasi Umum		Persentase kebutuhan penunjang layanan kegiatan perkantoran yang terpenuhi	95 %	2,250,000	
	0 5 1	0 0 1	2.0 1 1	0 0 4	Koordinasi dan PenyusunanDPA-SKPD	Persentase kebutuhan penunjang layanan kegiatan perkantoran yangterpenuhi	Jumlah Penyusunan DPA	Persentase ketercapaian Dokumen Perencanaan, Penganggaran dan Evaluasi Kinerja PerangkatDaerah	Kab. Pinrang,Watang Sawito, Maccoralaie		95 %	1 Dokumen	1 Dokumen	100 %	100 %	1,540,000	1,540,000	Dana Transfer Umum-Dana Alokasi Umum		Persentase kebutuhan penunjang layanan kegiatan perkantoran yang terpenuhi	95 %	1,540,000	
	0 5 1	0 0 1	2.0 1 1	0 0 5	Koordinasi dan PenyusunanPerubahan DPA-SKPD	Persentase kebutuhan penunjang layanan kegiatan perkantoran yangterpenuhi	Jumlah Penyusunan DPA Perubahan	Persentase ketercapaian Dokumen Perencanaan, Penganggaran dan Evaluasi Kinerja PerangkatDaerah	Kab. Pinrang,Watang Sawito, Maccoralaie		95 %	1 Dokumen	1 Dokumen	100 %	100 %	1,690,000	1,690,000	Dana Transfer Umum-Dana Alokasi Umum		Persentase kebutuhan penunjang layanan kegiatan perkantoran yang terpenuhi	95 %	1,690,000	

LAPORAN PENYELENGGARAAN PEMERINTAHAN DAERAH
KABUPATEN PINRANG 2021

Kode						Urusan/ Bidang Urusan/ Program/ Kegiatan/ Sub Kegiatan	Indikator Kinerja			Rencana Tahun 2021								Catatan Penting	Prakiraan Maju Rencana Tahun 2022				
							Capaian Program	Keluaran SubKegiatan	Hasil Kegiatan	Lokasi Output Kegiatan	Target Capaian Kinerja						Pagu Indikatif (Rp.)		Sumber Dana	Target Capaian Kinerja		Kebutuhan Dana/ Pagu Indikatif (Rp.)	
											Program		Keluaran Sub Kegiatan		Hasil Kegiatan								
											Sebelum	Sesudah	Sebelum	Sesudah	Sebelum	Sesudah	Sebelum			Sesudah	Tolok Ukur		Target
1	0	0	2.0	0		Koordinasi dan Penyusunan Laporan Capaian Kinerja dan Ikhtisar Realisasi Kinerja SKPD	Persentase kebutuhan penunjang layanan kegiatan perkantoran yangterpenuhi	Jumlah Penyusunan LKJIP ,LPPD dan SPIP/Sistem Pengendalian Intern Pemerintah, Perjanjian Kinerja Laporan Tahunan)	Persentase ketercapaian Dokumen Perencanaan Perencanaan, Penganggaran dan Evaluasi Kinerja PerangkatDaerah	Kab. Pinrang,Watang Sawito, Maccoralaie		95 %	4 Dokumen	3 Dokumen	100 %	100 %	3,375,000	2,300,000	Dana Transfer Umum-Dana Alokasi Umum		Persentase kebutuhan penunjang layanan kegiatan perkantoran yang terpenuhi	95 %	2,300,000
1	0	0	2.0	0		Evaluasi Kinerja PerangkatDaerah	Persentase kebutuhan penunjang layanan kegiatan perkantoran yangterpenuhi	Jumlah Penyusunan Evaluasi Renjadan Evaluasi Renstra	Persentase ketercapaian Dokumen Perencanaan Perencanaan, Penganggaran dan Evaluasi Kinerja PerangkatDaerah	Kab. Pinrang,Watang Sawito, Maccoralaie		95 %	2 Dokumen	2 Dokumen	100 %	100 %	1,660,000	1,660,000	Dana Transfer Umum-Dana Alokasi Umum		Persentase kebutuhan penunjang layanan kegiatan perkantoran yang terpenuhi	95 %	1,660,000
1	0	0	2.0			Administrasi Keuangan Perangkat Daerah											8,262,729,106	7,458,275,789					8,258,907,986
1	0	0	2.0	0		PenyediaanGaji dan Tunjangan ASN	Persentase kebutuhan penunjang layanan kegiatan perkantoran yangterpenuhi	Jumlah Bulan Pembayaran Gajidan Tunjangan ASN	Persentase Ketercapaian Pelayanan Administrasi Keuangan	Kab. Pinrang,Watang Sawito, Maccoralaie		95 %	12 Bulan	12 Bulan	100 %	100 %	7,995,936,106	7,195,302,789	Dana Transfer Umum-Dana Alokasi Umum		Persentase kebutuhan penunjang layanan kegiatan perkantoran yang terpenuhi	95 %	7,995,934,986
1	0	0	2.0	0		Penyediaan Administrasi PelaksanaanTugas ASN	Persentase kebutuhan penunjang layanan kegiatan perkantoran yangterpenuhi	Jumlah alat tuliskantor yang tersedia Jumlah makan dan minum rapatyang tersedia Jumlah Materaiyang tersedia Jumlah premi asuransi BPJS ketenagakerjaan yang terbayarkan	Persentase Ketercapaian Pelayanan Administrasi Keuangan	Kab. Pinrang,Watang Sawito, Maccoralaie		95 %	37 jenis 823 dos 1200 lbr 280 orang	31 jenis 968 dos 700 lbr 275 orang	100 %	100 %	106,078,000	103,973,000	Dana Transfer Umum-Dana Alokasi Umum		Persentase kebutuhan penunjang layanan kegiatan perkantoran yang terpenuhi	95 %	103,973,000
1	0	0	2.0	0		Pelaksanaan Penatausahaa n dan Pengujian/Verifikasi Keuangan SKPD	Persentase kebutuhan penunjang layanan kegiatan perkantoran yangterpenuhi	Jumlah pelayanan adminisntrasi keuangan SKPD	Persentase Ketercapaian Pelayanan Administrasi Keuangan	Kab. Pinrang,Semua Kecamatan, Semua Kelurahan		95 %	12 Bulan	12 Bulan	100 %	100 %	151,560,000	151,560,000	Dana Transfer Umum-Dana Alokasi Umum		Persentase kebutuhan penunjang layanan kegiatan perkantoran yang terpenuhi	95 %	151,560,000

LAPORAN PENYELENGGARAAN PEMERINTAHAN DAERAH
KABUPATEN PINRANG 2021

Kode					Urusan/ Bidang Urusan/ Program/ Kegiatan/ Sub Kegiatan	Indikator Kinerja			Rencana Tahun 2021										Catatan Penting	Prakiraan Maju Rencana Tahun 2022		
						Capaian Program	Keluaran SubKegiatan	Hasil Kegiatan	Lokasi Output Kegiatan	Target Capaian Kinerja						Pagu Indikatif (Rp.)		Sumber Dana		Target Capaian Kinerja		Kebutuhan Dana/ Pagu Indikatif (Rp.)
										Program		Keluaran Sub Kegiatan		Hasil Kegiatan								
										Sebelum	Sesudah	Sebelum	Sesudah	Sebelum	Sesudah	Sebelum	Sesudah			Tolok Ukur	Target	
015	01	2.02	05		Koordinasi dan PenyusunanLaporan Keuangan Akhir Tahun SKPD	Persentase kebutuhan penunjang layanan kegiatan perkantoran yangterpenuhi	Jumlah Laporankeuangan akhirtahun SKPD	Persentase Ketercapaian Pelayanan Administrasi Keuangan	Kab. Pinrang,Watang Sawito, Maccoralaie		95 %	1 Dokumen	1 Dokumen	100 %	100 %	4,750,000	3,770,000			Persentase kebutuhan penunjang layanan kegiatan perkantoran yang terpenuhi	95 %	3,770,000
015	01	2.02	07		Koordinasi dan Penyusunan Laporan Keuangan Bulanan/Triw ulan/Semest eran SKPD	Persentase kebutuhan penunjang layanan kegiatan perkantoran yangterpenuhi	Jumlah Laporan keuangan bulanan/semesterSKPD	Persentase Ketercapaian Pelayanan n Administrasi Keuangan	Kab. Pinrang,Watang Sawito, Semua Kelurahan		95 %	1 Dokumen	1 Dokumen	100 %	100 %	4,405,000	3,670,000	Dana Transfer Umum-Dana Alokasi Umum		Persentase kebutuhan penunjang layanan kegiatan perkantoran yang terpenuhi	95 %	3,670,000
105	01	2.03			Administrasi Barang Milik Daerah pada Perangkat Daerah										13,940,000	13,940,000					15,940,000	
015	01	2.03	01		Penyusunan PerencanaanKebutuhan Barang Milik Daerah SKPD	Persentase kebutuhan penunjang layanan kegiatan perkantoran yangterpenuhi		Persentase Ketercapaian Laporan BarangMilik Daerah yang tersedia	Kab. Pinrang,Watang Sawito, Maccoralaie		95 %			100 %	95 %	0	0	Dana Transfer Umum-Dana Alokasi Umum		Persentase kebutuhan penunjang layanan kegiatan perkantoran yang terpenuhi	95 %	2,000,000
015	01	2.03	05		Rekonsiliasi dan Penyusunan Laporan Barang MilikDaerah padaSKPD	Persentase kebutuhan penunjang layanan kegiatan perkantoran yangterpenuhi	Jumlah pelayanan Laporan pengelolaan aset SKPD	Persentase Ketercapaian Laporan BarangMilik Daerah yang tersedia	Kab. Pinrang,Watang Sawito, Maccoralaie		95 %	12 Bulan	12 Bulan	100 %	95 %	13,940,000	13,940,000			Persentase kebutuhan penunjang layanan kegiatan perkantoran yang terpenuhi	95 %	13,940,000
105	01	2.05			Administrasi Kepegawaian Perangkat Daerah										120,705,000	106,840,000					114,840,000	
015	01	2.05	02		Pengadaan Pakaian DinasBeserta Atribut Kelengkapannya	Persentase kebutuhan penunjang layanan kegiatan perkantoran yangterpenuhi	Jumlah Pakaian Dinas Lapanganyang diadakan analisis Kebutuhan	Persentase Ketercapaian Administrasi Kepegawaian Perangkat Daerah	Kab. Pinrang,Watang Sawito, Maccoralaie		95 %	91 Pasang	87 Pasang	100 %	95 %	45,500,000	45,500,000	Dana Transfer Umum-Dana Alokasi Umum		Persentase kebutuhan penunjang layanan kegiatan perkantoran yang terpenuhi	95 %	45,500,000
015	01	2.05	03		Pendataan dan Pengolahan Administras Kepegawaian	Persentase kebutuhan penunjang layanan kegiatan perkantoran yangterpenuhi	Jumlah DokumenAnjab dan Evjab yang tersedia	Persentase Ketercapaian Administراس Kepegawaian Perangkat Daerah	Kab. Pinrang,Watang Sawito, Maccoralaie		95 %	2 Dokumen	2 Dokumen	100 %	95 %	8,095,000	7,360,000	Dana Transfer Umum-Dana Alokasi Umum		Persentase kebutuhan penunjang layanan kegiatan perkantoran yang terpenuhi	95 %	7,360,000

LAPORAN PENYELENGGARAAN PEMERINTAHAN DAERAH
KABUPATEN PINRANG 2021

Kode						Urusan/ Bidang Urusan/ Program/ Kegiatan/ Sub Kegiatan	Indikator Kinerja			Rencana Tahun 2021										Catatan Penting	Prakiraan Maju Rencana Tahun 2022		
							Capaian Program	Keluaran SubKegiatan	Hasil Kegiatan	Lokasi Output Kegiatan	Target Capaian Kinerja						Pagu Indikatif (Rp.)		SumberDana		Target Capaian Kinerja		Kebutuhan Dana/ Pagu Indikatif (Rp.)
											Program		Keluaran Sub Kegiatan		Hasil Kegiatan								
											Sebelum	Sesudah	Sebelum	Sesudah	Sebelum	Sesudah	Sebelum	Sesudah			Tolok Ukur	Target	
1	0	0	2.0	0	Monitoring, Evaluasi, danPenilaian Kinerja Pegawai	Persentase kebutuhan penunjang layanan kegiatan perkantoran yangterpenuhi		Persentase Ketercapaian Administrasi Kepegawaian Perangkat Daerah	Kab. Pinrang,Watang Sawito, Maccoralaie		95 %			100 %	95 %	0		Dana Transfer Umum-Dana Alokasi Umum		Persentase kebutuhan penunjang layanan kegiatan perkantoran yang terpenuhi	95 %	8,000,000	
1	0	0	2.0	1	Sosialisasi Peraturan Perundang-Undangan	Persentase kebutuhan penunjang layanan kegiatan perkantoran yangterpenuhi		Persentase Ketercapaian Administrasi Kepegawaian Perangkat Daerah	Kab. Pinrang,Semua Kecamatan, Semua Kelurahan		95 %			100 %	95 %	0		Dana Transfer Umum-Dana Alokasi Umum		Persentase kebutuhan penunjang layanan kegiatan perkantoran yang terpenuhi	95 %	0	
1	0	0	2.0	1	Bimbingan Teknis ImplementasiPeraturan Perundang- Undangan	Persentase kebutuhan penunjang layanan kegiatan perkantoran yangterpenuhi	Jumlah Bimbingan Tekhnis yangTerlaksana	Persentase Ketercapaian Administrasi Kepegawaian Perangkat Daerah	Semua Kab/Kota, Semua Kecamatan,Semua Kelurahan		95 %	4 kali	5 kali	100 %	95 %	67,110,000	53,980,000	Dana Transfer Umum-Dana Alokasi Umum		Persentase kebutuhan penunjang layanan kegiatan perkantoran yang terpenuhi	95 %	53,980,000	
1	0	0	2.0		Administrasi Umum Perangkat Daerah										164,077,000	183,229,500			183,229,500				
1	0	0	2.0	0	Penyediaan Komponen Instalasi Listrik/Penera ngan Bangunan Kantor	Persentase kebutuhan penunjang layanan kegiatan perkantoran yangterpenuhi		Persentase ketercapaian administrasi umum perangkatdaerah	Kab. Pinrang,Watang Sawito, Maccoralaie		95 %			100 %	95 %	0		Dana Transfer Umum-Dana Alokasi Umum		Persentase kebutuhan penunjang layanan kegiatan perkantoran yang terpenuhi	95 %	0	
1	0	0	2.0	0	Penyediaan Peralatan danPerlengkapanKantor	Persentase kebutuhan penunjang layanan kegiatan perkantoran yangterpenuhi	Jumlah alat kelengkapan kantor yang tersedia sesuaianalisa kebutuhan	Persentase ketercapaian administrasi umum perangkatdaerah	Kab. Pinrang,Watang Sawito, Maccoralaie		95 %	2 Jenis	2 Jenis	100 %	95 %	1,530,000	1,530,000	PENDAPAT ASLI DAERA (PAD)	ANH	Persentase kebutuhan penunjang layanan kegiatan perkantoran yang terpenuhi	95 %	1,530,000	
1	0	0	2.0	0	Penyediaan Barang Cetakan dan Penggunaan	Persentase kebutuhan penunjang layanan kegiatan perkantoran yangterpenuhi	Jumlah Cetak Retribusi Pemadam Jumlah Penggunaan/FotoCopy	Persentase ketercapaian administrasi umum perangkatdaerah	Kab. Pinrang,Semua Kecamatan, Semua Kelurahan		95 %	5 eks 2597 lbr	5 eks 3265 lbr	100 %	95 %	1,439,000	1,479,500	Dana Transfer Umum-Dana Alokasi Umum		Persentase kebutuhan penunjang layanan kegiatan perkantoran yang terpenuhi	95 %	1,479,500	
1	0	0	2.0	0	Penyediaan Bahan Bacaandan Peraturan Perundang- undangan	Persentase kebutuhan penunjang layanan kegiatan perkantoran yangterpenuhi	Jumlah BahanBacaan yang tersedia sesuai analisa kebutuhan	Persentase ketercapaian administrasi umum perangkatdaerah	Kab. Pinrang,Watang Sawito, Maccoralaie		95 %	12 Bulan	6 eks	100 %	95 %	5,220,000	5,220,000	Dana Transfer Umum-Dana Alokasi Umum		Persentase kebutuhan penunjang layanan kegiatan perkantoran yang terpenuhi	95 %	5,220,000	

LAPORAN PENYELENGGARAAN PEMERINTAHAN DAERAH
KABUPATEN PINRANG 2021

Kode					Urusan/ Bidang Urusan/ Program/ Kegiatan/ Sub Kegiatan	Indikator Kinerja			Rencana Tahun 2021										Catatan Penting	Prakiraan Maju Rencana Tahun 2022		
						Capaian Program	Keluaran SubKegiatan	Hasil Kegiatan	Lokasi Output Kegiatan	Target Capaian Kinerja						Pagu Indikatif (Rp.)		Sumber Dana		Target Capaian Kinerja		Kebutuha nDana/ Pagu Indikatif (Rp.)
										Program		Keluaran Sub Kegiatan		Hasil Kegiatan								
										Sebelum	Sesudah	Sebelum	Sesudah	Sebelum	Sesudah	Sebelum	Sesudah			Tolok Ukur	Target	
1	0	0	2.0	0	Penyediaan Bahan/Material	Persentase kebutuhan penunjang layanan kegiatan perkantoran yangterpenuhi		Persentase ketercapaian administrasi umum perangkatdaerah	Kab. Pinrang,Watang Sawito, Maccoralai		95 %			100 %	95 %	0	0	Dana Transfer Umum-Dana Alokasi Umum		Persentase kebutuhan penunjang ayanan kegiatan perkantoran yang terpenuhi	95 %	0
1	0	0	2.0	0	Penyelenggar aan Rapat Koordinasi dan KonsultasiSKPD	Persentase kebutuhan penunjang layanan kegiatan perkantoran yangterpenuhi	Jumlah Perjalanan Dinas ke luar daerah yang teregistrasidan terlaksana sesuai analisa kebutuhan	Persentase ketercapaian administrasi umum perangkatdaerah	Semua Kab/Kota, Semua Kecamatan,Semua Kelurahan		95 %	79 Kali	80 Kali	100 %	95 %	155,888,000	175,000,000	Dana Transfer Umum-Dana Alokasi Umum		Persentase kebutuhan penunjang ayanan kegiatan perkantoran yang terpenuhi	95 %	175,000,000
1	0	0	2.0		Pengadaan Barang Milik Daerah Penunjang Urusan Pemerintah Daerah									4,200,000	4,200,000			10,000,000				
1	0	0	2.0	0	Pengadaan Kendaraan Dinas Operasionalatau Lapangan	Persentase kebutuhan penunjang layanan kegiatan perkantoran yangterpenuhi		Persentase Ketercapaian Pengadaan Barang MilikDaerah	Kab. Pinrang,Watang Sawito, Maccoralai		95 %			100 %	95 %	0		Dana Transfer Umum-Dana Alokasi Umum		Persentase kebutuhan penunjang ayanan kegiatan perkantoran yang terpenuhi	95 %	0
1	0	0	2.0	0	PengadaanMebel	Persentase kebutuhan penunjang layanan kegiatan perkantoran yangterpenuhi		Persentase Ketercapaian Pengadaan Barang MilikDaerah	Kab. Pinrang,Watang Sawito, Maccoralai		95 %			100 %	95 %	0		Dana Transfer Umum-Dana Alokasi Umum		Persentase kebutuhan penunjang ayanan kegiatan perkantoran yang terpenuhi	95 %	10,000,000
1	0	0	2.0	0	Pengadaan Peralatan danMesin Lainnya	Persentase kebutuhan penunjang layanan kegiatan perkantoran yangterpenuhi	Jumlah Pengadaan Pompa Air/Alcon	Persentase Ketercapaian Pengadaan Barang MilikDaerah	Kab. Pinrang,Watang Sawito, Maccoralai		95 %	1 Unit	1 Unit	100 %	95 %	4,200,000	4,200,000	Dana Transfer Umum-Dana Alokasi Umum		Persentase kebutuhan penunjang ayanan kegiatan perkantoran yang terpenuhi	95 %	0
1	0	0	2.0	1	PengadaanSarana dan Prasarana Gedung Kantor atauBangunan Lainnya	Persentase kebutuhan penunjang layanan kegiatan perkantoran yangterpenuhi		Persentase Ketercapaian Pengadaan Barang MilikDaerah	Kab. Pinrang,Watang Sawito, Maccoralai		95 %			100 %	95 %	0		Dana Transfer Umum-Dana Alokasi Umum		Persentase kebutuhan penunjang ayanan kegiatan perkantoran yang terpenuhi	95 %	0
1	0	0	2.0		Penyediaan Jasa Penunjang Urusan Pemerintahan Daerah									71,732,000	56,956,000			61,956,000				

LAPORAN PENYELENGGARAAN PEMERINTAHAN DAERAH
KABUPATEN PINRANG 2021

Kode					Urusan/ Bidang Urusan/ Program/ Kegiatan/ Sub Kegiatan	Indikator Kinerja			Rencana Tahun 2021										Catatan Penting	Prakiraan Maju Rencana Tahun 2022		
						Capaian Program	Keluaran Sub Kegiatan	Hasil Kegiatan	Lokasi Output Kegiatan	Target Capaian Kinerja						Pagu Indikatif (Rp.)		Sumber Dana		Target Capaian Kinerja		Kebutuhan Dana/ Pagu Indikatif (Rp.)
										Progra m		Keluaran Sub Kegiatan		Hasil Kegiatan								
										Sebelum	Sesudah	Sebelum	Sesudah	Sebelum	Sesudah	Sebelum	Sesudah			Tolok Ukur	Target	
1	0	0	2.0	0	PenyediaanJasa Surat Menyurat	Persentase kebutuhan penunjang layanan kegiatan perkantoran yangterpenuhi		Persentase Ketercapaian Penyediaan Jasa Penunjang Urusan Pemerintahan Daerah	Kab. Pinrang,Semua Kecamatan, Semua Kelurahan		95 %			100 %	95 %	0	0	Dana Transfer Umum-Dana Alokasi Umum		Persentase kebutuhan penunjang layanan kegiatan perkantoran yang terpenuhi	95 %	5,000,000
1	0	0	2.0	0	Penyediaan Jasa Komunikasi, Sumber DayaAir dan Listrik	Persentase kebutuhan penunjang layanan kegiatan perkantoran yangterpenuhi	Jumlah Pembayaran Rekening Listrik,air dan Telp / Internet	Persentase Ketercapaian Penyediaan Jasa Penunjang Urusan Pemerintahan Daerah	Kab. Pinrang,Watang Sawito, Maccoralaie		95 %	12 Bulan	12 Bulan	100 %	95 %	58,356,000	43,200,000	Dana Transfer Umum-Dana Alokasi Umum		Persentase kebutuhan penunjang layanan kegiatan perkantoran yang terpenuhi	95 %	43,200,000
1	0	0	2.0	0	Penyediaan Jasa Pelayanan Umum Kantor	Persentase kebutuhan penunjang layanan kegiatan perkantoran yangterpenuhi	Jumlah Pembayaran Jasa Pembersih Kantor, Alat Kebersihan dan Retribusi Sampah	Persentase Ketercapaian Penyediaan Jasa Penunjang Urusan Pemerintahan Daerah	Kab. Pinrang,Watang Sawito, Maccoralaie		95 %	12 Bulan	12 Bulan	100 %	95 %	13,376,000	13,756,000	Dana Transfer Umum-Dana Alokasi Umum		Persentase kebutuhan penunjang layanan kegiatan perkantoran yang terpenuhi	95 %	13,756,000
1	0	0	2.0		Pemeliharaan Barang Milik Daerah Penunjang Urusan Pemerintahan Daerah										375,451,000	390,099,500	390,099,500					
1	0	0	2.0	0	Penyediaan Jasa Pemeliharaan,Biaya Pemeliharaan,Pajak, dan Perizinan Kendaraan Dinas Operasional atau Lapangan	Persentase kebutuhan penunjang layanan kegiatan perkantoran yangterpenuhi	Jumlah kendaraan bermotor yangterpelihara	Persentase Ketercapaian PemeliharaanBarang Milik Daerah Penunjang Urusan PemerintahanDaerah	Kab. Pinrang,Watang Sawito, Maccoralaie		95 %	12 Unit	12 Unit	100 %	95 %	369,521,000	384,699,500	Dana Transfer Umum-Dana Alokasi Umum		Persentase kebutuhan penunjang layanan kegiatan perkantoran yang terpenuhi	95 %	384,699,500
1	0	0	2.0	0	Pemeliharaan Peralatan danMesin Lainnya	Persentase kebutuhan penunjang layanan kegiatan perkantoran yangterpenuhi	Jumlah Peralatankantor yang terpelihara	Persentase Ketercapaian PemeliharaanBarang Milik Daerah Penunjang Urusan PemerintahanDaerah	Kab. Pinrang,Watang Sawito, Maccoralaie		95 %	5 Jenis	5 Jenis	100 %	95 %	5,930,000	5,400,000	Dana Transfer Umum-Dana Alokasi Umum		Persentase kebutuhan penunjang layanan kegiatan perkantoran yang terpenuhi	95 %	5,400,000

LAPORAN PENYELENGGARAAN PEMERINTAHAN DAERAH
KABUPATEN PINRANG 2021

Kode					Urusan/ Bidang Urusan/ Program/ Kegiatan/ Sub Kegiatan	Indikator Kinerja			Rencana Tahun 2021										Catatan Penting	Prakiraan Maju Rencana Tahun 2022		
						Capaian Program	Keluaran SubKegiatan	Hasil Kegiatan	Lokasi Output Kegiatan	Target Capaian Kinerja						Pagu Indikatif (Rp.)		Sumber Dana		Target Capaian Kinerja		Kebutu anDana/ Pagu Indikatif (Rp.)
										Program		Keluaran Sub Kegiatan		Hasil Kegiatan								
										Sebelum	Sesudah	Sebelum	Sesudah	Sebelum	Sesudah	Sebelum	Sesudah			Tolak Ukur	Target	
1	05	01	2.09	09	Pemeliharaan/Rehabilitasi Gedung Kantor dan Bangunan Lainnya	Persentase kebutuhan penunjang layanan kegiatan perkantoran yangterpenuhi		Persentase Ketercapaian PemeliharaanBarang Milik Daerah Penunjang Urusan PemerintahanDaerah	Kab. Pinrang,Watang Sawito, Maccoralaie		95 %			100 %	95 %	0	0	Dana Transfer Umum-Dana Alokasi Umum		Persentase kebutuhan penunjang layanan kegiatan perkantoran yang terpenuhi	95 %	0
1	05	01	2.09	10	Pemeliharaan/Rehabilitasi Sarana dan Prasarana Gedung Kantor atau Bangunan Lainnya	Persentase kebutuhan penunjang layanan kegiatan perkantoran yangterpenuhi		Persentase Ketercapaian PemeliharaanBarang Milik Daerah Penunjang Urusan PemerintahanDaerah	Kab. Pinrang,Watang Sawito, Maccoralaie		95 %			100 %	95 %	0	0	Dana Transfer Umum-Dana Alokasi Umum		Persentase kebutuhan penunjang layanan kegiatan perkantoran yang terpenuhi	95 %	0
1	05	02			PROGRAM PENINGKATAN KETENTERAMAN DAN KETERTIBAN UMUM											1,416,985,000	1,463,165,000				1,463,165,000	
1	05	02	2.01		Penanganan Gangguan Ketenteraman dan Ketertiban Umum dalam 1 (satu) Daerah Kabupaten/Kota											1,369,340,000	1,415,520,000				1,415,520,000	
1	05	02	2.01	11	Pencegahan Gangguan Ketenteramandan Ketertiban Umum melaluiDeteksi Dini dan Cegah Dini, Pembinaan dan Penyuluhan, Pelaksanaan Patroli, Pengamanan, dan Pengawasan	Persentase warga negara yang memperoleh layanan akibat penegakan hukum perda dan perkada	Jumlah pelaksanaan kegiatan patroli dan pengamanan Jumlah Pembayaran Jasa Petugas Penunjang Kegiatan	Persentase Ketercapaian Penanganan Gangguan Ketentrman dan Ketertiban Umum	Kab. Pinrang,Semua Kecamatan, Semua Kelurahan		95 %	20 Kali 12 Bulan	30 Kali 12 Bulan	95 %	95 %	1,322,775,000	1,341,475,000	Dana Transfer Umum-Dana Alokasi Umum		Persentase warga negara yang memperoleh layanan akibat penegakan hukum perda dan perkada	95 %	1,341,475,000

LAPORAN PENYELENGGARAAN PEMERINTAHAN DAERAH
KABUPATEN PINRANG 2021

Kode					Urusan/ Bidang Urusan/ Program/ Kegiatan/ Sub Kegiatan	Indikator Kinerja			Rencana Tahun 2021										Catatan Penting	Prakiraan Maju Rencana Tahun 2022		
						Capaian Program	Keluaran SubKegiatan	Hasil Kegiatan	Lokasi Output Kegiatan	Target Capaian Kinerja						Pagu Indikatif (Rp.)		Sumber Dana		Target Capaian Kinerja		Kebutu han Dana/ Pagu Indikat if(Rp.)
										Program		Keluaran Sub Kegiatan		Hasil Kegiatan						Tolok Ukur	Target	
										Sebelum	Sesudah	Sebelum	Sesudah	Sebelum	Sesudah	Sebelum	Sesudah					
1	0	0	2.0	0	Penindakan atas Gangguan Ketentermandan Ketertiban Umum Berdasarkan Perda dan Perkada melalui Penertiban dan Penanganan Unjuk Rasa dan Kerusuhan Massa	Persentase warga negara yang memperoleh layanan akibat penegakan hukum perda dan perkada	Jumlah pelaksanaan pengawasan dan operasi penertiban terhadap gangguan ketentraman dan ketertiban umum	Persentase Ketercapaian Penanganan Gangguan Ketentraman dan Ketertiban Umum	Semua Kab/Kota, Semua Kecamatan, Semua Kelurahan		95 %	20 kali	30 kali	95 %	95 %	35,795,000	63,275,000	Dana Transfer Umum-Dana Alokasi Umum		Persentase warga negara yang memperoleh layanan akibat penegakan hukum perda dan perkada	95 %	63,275,000
1	0	0	2.0	0	Koordinasi Penyelenggara an Ketentraman dan Ketertiban Umum serta Perlindungan Masyarakat Tingkat Kabupaten/Ko ta	Persentase warga negara yang memperoleh layanan akibat penegakan hukum perda dan perkada	Jumlah Pelaksanaan koordinasi Satlinmas tingkat desa/kelurahan	Persentase Ketercapaian Penanganan Gangguan Ketentraman dan Ketertiban Umum	Kab. Pinrang,Watang Sawito, Maccoralaie		95 %	12 Kali	12 Kali	95 %	95 %	10,770,000	10,770,000	Dana Transfer Umum - Dana Bagi Hasil		Persentase warga negara yang memperoleh layanan akibat penegakan hukum perda dan perkada	95 %	10,770,000
1	0	0	2.0	0	Peningkatan Kapasitas SDM Satuan Polisi Pamongprajadan Satuan Perlindungan Masyarakat termasuk dalam Pelaksanaan Tugas yang Bermuansa Hak Asasi Manusia	Persentase warga negara yang memperoleh layanan akibat penegakan hukum perda dan perkada		Persentase Ketercapaian Penanganan Gangguan Ketentraman dan Ketertiban Umum	Kab. Pinrang,Watang Sawito, Maccoralaie		95 %			95 %	95 %	0	0	Dana Transfer Umum-Dana Alokasi Umum		Persentase warga negara yang memperoleh layanan akibat penegakan hukum perda dan perkada	95 %	0
1	0	0	2.0	2	Penegakan Peraturan Daerah Kabupaten/Kota dan Peraturan Bupati/Wali Kota										47,645,000	47,645,000	47,645,000					

LAPORAN PENYELENGGARAAN PEMERINTAHAN DAERAH
KABUPATEN PINRANG 2021

Kode					Urusan/ Bidang Urusan/ Program/ Kegiatan/ Sub Kegiatan	Indikator Kinerja			Rencana Tahun 2021										Catatan Penting	Prakiraan Maju Rencana Tahun 2022		
						Capaian Program	Keluaran Sub Kegiatan	Hasil Kegiatan	Lokasi Output Kegiatan	Target Capaian Kinerja						Pagu Indikatif (Rp.)		Sumber Dana		Target Capaian Kinerja		Kebutu han Dana/ Pagu Indikat if(Rp.)
										Progra m		Keluaran Sub Kegiatan		Hasil Kegiatan								
										Sebelum	Sesudah	Sebelum	Sesudah	Sebelum	Sesudah	Sebelum	Sesudah			Tolok Ukur	Target	
1	0	0	2.0	0	Pengawasan atas Kepatuhan terhadap Pelaksanaan Peraturan Daerah dan Peraturan Bupati/Wali Kota	Persentase warga negara yang memperoleh layanan akibat penegakan hukum perdata dan perkara	Jumlah Pengawasan Cukai Rokok legal yang Terlaksana	Persentase ketercapaian penegakan peraturan daerah dalam wilayah Kab. Pinrang	Kab. Pinrang, Semua Kecamatan, Semua Kelurahan		95 %	30 Kali	30 Kali	95 %	95 %	47,645,000	47,645,000	Pendapatan Bagi Hasil Pajak Rokok - Penegakan Disiplin	n	Persentase warga negara yang memperoleh layanan akibat penegakan hukum perdata dan perkara	95 %	47,645,000
1	0	0			PROGRAM PENCEGAHAN, PENANGGULANGAN, PENYELAMATAN KEBAKARAN DAN PENYELAMATAN NON KEBAKARAN										2,073,900,000	2,029,925,000	2,029,925,000					
1	0	0	2.0		Pencegahan, Pengendalian, Pemadaman, Penyelamatan, dan Penanganan Bahan Berbahaya dan Beracun Kebakaran dalam Daerah Kabupaten/Kota										2,073,900,000	2,029,925,000	2,029,925,000					
1	0	0	2.0	0	Pemadaman dan Pengendalian Kebakaran dalam Daerah Kabupaten/Kota	Persentase layanan penyelamatan dan evakuasi korban kebakaran	Jumlah Pembayaran Jasa Petugas Jaga Anggota Pemadam Kebakaran	Persentase Ketercapaian Layanan Pencegahan Pengendalian, Pemadaman, Penyelamatan dan Penanganan Bahan Berbahaya dan Beracun Kebakaran dalam daerah Kabupaten/Kota	Kab. Pinrang, Semua Kecamatan, Semua Kelurahan		95 %	12 Bulan	12 Bulan	100 %	95 %	1,974,000,000	1,980,425,000	Dana Transfer Umum- Dana Alokasi Umum		Persentase layanan penyelamatan dan evakuasi korban kebakaran	95 %	1,980,425,000
1	0	0	2.0	0	Pengadaan Sarana dan Prasarana Pencegahan, Penanggulangan Kebakaran dan Alat Pelindung Diri	Persentase layanan penyelamatan dan evakuasi korban kebakaran	Jumlah Sarana dan Prasarana Penanggulangan Bencana Kebakaran	Persentase Ketercapaian Layanan Pencegahan Pengendalian, Pemadaman, Penyelamatan dan Penanganan Bahan Berbahaya dan Beracun Kebakaran dalam daerah Kabupaten/Kota	Kab. Pinrang, Watang Sawito, Maccoralaie		95 %	5 Jenis	1 Paket	100 %	95 %	99,900,000	49,500,000	PENDAPAT ASLI DAERA (PAD)	NH	Persentase layanan penyelamatan dan evakuasi korban kebakaran	95 %	49,500,000
TOTAL																12,529,939,106	11,729,305,789	2,550,737,986				

LAPORAN PENYELENGGARAAN PEMERINTAHAN DAERAH
KABUPATEN PINRANG 2021

Kode	Urusan/ Bidang Urusan/ Program/ Kegiatan/ Sub Kegiatan					Indikator Kinerja			Rencana Tahun 2021												Catatan Penting	Prakiraan Maju Rencana Tahun 2022				
						Capaian Program	Keluaran SubKegiatan	Hasil Kegiatan	Lokasi Output Kegiatan	Target Capaian Kinerja						Pagu Indikatif (Rp.)		Sumber Dana	Target Capaian Kinerja			Kebutu han Dana/ Pagu/ Indikat if(Rp.)				
										Program		Keluaran Sub Kegiatan		Hasil Kegiatan					Tolok Ukur	Target						
										Sebelum	Sesudah	Sebelum	Sesudah	Sebelum	Sesudah	Sebelum	Sesudah									
1						URUSAN PEMERINTAHAN WAJIB YANG BERKAITAN DENGAN PELAYANAN DASAR																				
1	0					URUSAN PEMERINTAHAN BIDANG KETENTERAMAN DAN KETERTIBAN UMUM SERTA PERLINDUNGAN MASYARAKAT													1,996,894,566	2,028,016,796			69,000,000			
1	0	0				PROGRAM PENUNJANG URUSAN PEMERINTAHAN DAERAH KABUPATEN/KOTA													1,867,040,566	1,889,064,796			44,000,000			
1	0	0	2.0			Perencanaan, Penganggaran, dan Evaluasi Kinerja Perangkat Daerah													22,170,000	22,170,000			0			
1	0	0	2.0	0		Penyusunan Dokumen PerencanaanPerangkat Daerah	Persentase ketercapaian pelayanan penunjang urusan Pemerintahan Daerah	penyusunanrenja, renja perubahan, renstra perubahan	persentase ketercapaian perencanaan dan evaluasi kinerja perangkat daerah	Semua Kab/Kota, Semua Kecamatan,Semua Kelurahan Kab. Pinrang,Watang Sawito, Maccoralaie	100 %	100 %	3 dokumen	3 dokumen	12 dokumen	12 dokumen	2,877,000	2,877,000	Dana Transfer Umum-Dana Alokasi Umum		Persentase ketercapaian pelayanan penunjang urusan Pemerintahan Daerah	100 %	0			
1	0	0	2.0	0		Koordinasi dan PenyusunanDokumen RKA-SKPD	Persentase ketercapaian pelayanan penunjang urusan Pemerintahan Daerah	penyusunan RKASKPD	persentase ketercapaian perencanaan dan evaluasi kinerja perangkat daerah	Kab. Pinrang,Watang Sawito, Maccoralaie	100 %	100 %	1 dokumen	1 dokumen	12 dokumen	12 dokumen	3,445,000	3,445,000	Dana Transfer Umum-Dana Alokasi Umum		Persentase ketercapaian pelayanan penunjang urusan Pemerintahan Daerah	100 %	0			
1	0	0	2.0	0		Koordinasi dan PenyusunanDokumen Perubahan RKA-SKPD	Persentase ketercapaian pelayanan penunjang urusan Pemerintahan Daerah	Penyusunan Dokumen Perubahan RKA	persentase ketercapaian perencanaan dan evaluasi kinerja perangkat daerah	Semua Kab/Kota, Semua Kecamatan,Semua Kelurahan Kab. Pinrang,Watang Sawito, Maccoralaie	100 %	100 %	1 dokumen	1 dokumen	12 dokumen	12 dokumen	4,030,000	4,030,000	Dana Transfer Umum-Dana Alokasi Umum		Persentase ketercapaian pelayanan penunjang urusan Pemerintahan Daerah	100 %	0			
1	0	0	2.0	0		Koordinasi dan PenyusunanDPA-SKPD	Persentase ketercapaian pelayanan penunjang urusan Pemerintahan Daerah	Penyusunan DPASKPD	persentase ketercapaian perencanaan dan evaluasi kinerja perangkat daerah	Kab. Pinrang,Watang Sawito, Maccoralaie	100 %	100 %	1 dokumen	1 dokumen	12 dokumen	12 dokumen	1,955,000	1,955,000	Dana Transfer Umum-Dana Alokasi Umum		Persentase ketercapaian pelayanan penunjang urusan Pemerintahan Daerah	100 %	0			
1	0	0	2.0	0		Koordinasi dan PenyusunanPerubahan DPA-SKPD	Persentase ketercapaian pelayanan penunjang urusan Pemerintahan Daerah	Penyusunan Perubahan DPASKPD	persentase ketercapaian perencanaan dan evaluasi kinerja perangkat daerah	Kab. Pinrang,Watang Sawito, Maccoralaie	100 %	100 %	1 dokumen	1 dokumen	12 dokumen	12 dokumen	1,835,000	1,835,000	Dana Transfer Umum-Dana Alokasi Umum		Persentase ketercapaian pelayanan penunjang urusan Pemerintahan Daerah	100 %	0			

LAPORAN PENYELENGGARAAN PEMERINTAHAN DAERAH
KABUPATEN PINRANG 2021

Kode						Urusan/ Bidang Urusan/ Program/ Kegiatan/ Sub Kegiatan	Indikator Kinerja			Rencana Tahun 2021												Catatan Penting	Prakiraan Maju Rencana Tahun 2022		
							Capaian Program	Keluaran SubKegiatan	Hasil Kegiatan	Lokasi Output Kegiatan	Target Capaian Kinerja						Pagu Indikatif (Rp.)		Sumber Dana	Target Capaian Kinerja			Kebutu han Dana/ Pagu Indikat if(Rp.)		
											Program		Keluaran Sub Kegiatan		Hasil Kegiatan										
											Sebelum	Sesudah	Sebelum	Sesudah	Sebelum	Sesudah	Sebelum	Sesudah							
1	0	0	2.0	0		Koordinasi dan Penyusunan Laporan Capaian Kinerja dan Ikhtisar Realisasi Kinerja SKPD	Persentase ketercapaian pelayanan penunjang urusan Pemerintahan Daerah	Penyusunan Laporan CapaianKinerja dan Ikhtisar realisasi Kinerja SKPD	persentase ketercapaian perencanaan dan evaluasi kinerja perangkat daerah	Kab. Pinrang,Watang Sawito, Maccoralaie	100 %	100 %	4 dokumen	4 dokumen	12 dokumen	12 dokumen	5,936,000	5,936,000	Dana Transfer Umum-Dana Alokasi Umum		Persentase ketercapaian pelayanan penunjang urusan Pemerintahan Daerah	100 %	0		
	0	0	2.0	0		Evaluasi Kinerja PerangkatDaerah	Persentase ketercapaian pelayanan penunjang urusan Pemerintahan Daerah	Penyusunan Evaluasi Kinerja Perangkat Daerah	persentase ketercapaian perencanaan dan evaluasi kinerja perangkat daerah	Kab. Pinrang,Watang Sawito, Maccoralaie	100 %	100 %	2 dokumen	2 dokumen	12 dokumen	12 dokumen	2,092,000	2,092,000	Dana Transfer Umum-Dana Alokasi Umum		Persentase ketercapaian pelayanan penunjang urusan Pemerintahan Daerah	100 %	0		
1	0	0	2.0			Administrasi Keuangan Perangkat Daerah										1,352,784,166	1,349,699,396			0					
	0	0	2.0	0		PenyediaanGaji dan Tunjangan ASN	Persentase ketercapaian pelayanan penunjang urusan Pemerintahan Daerah	jumlah bulan pembayaran gaji dan tunjangan	persentase ketercapaian pelayanan administrasi keuangan	Kab. Pinrang,Watang Sawito, Maccoralaie	100 %	100 %	12 bulan	12 bulan	12 bulan	12 bulan	1,091,046,666	1,122,168,896	Dana Transfer Umum-Dana Alokasi Umum		Persentase ketercapaian pelayanan penunjang urusan Pemerintahan Daerah	100 %	0		
1	0	0	2.0	0		Penyediaan Administrasi PelaksanaanTugas ASN	Persentase ketercapaian pelayanan penunjang urusan Pemerintahan Daerah	Jumlah dokumen administrasi perkantoran (ATKArsiparis, ATK Sekretariat, makan minum pameran, Makan Minum Rapat, Penggandaan Sekretariat dan BPJS Ketenagakerjaan	persentase ketercapaian pelayanan administrasi keuangan	Kab. Pinrang,Watang Sawito, Maccoralaie	100 %	100 %	7 paket	7 paket	12 bulan	12 bulan	83,763,500	62,156,500	Dana Transfer Umum-Dana Alokasi Umum		Persentase ketercapaian pelayanan penunjang urusan Pemerintahan Daerah	100 %	0		
1	0	0	2.0	0		Pelaksanaan Penatausahaa n dan Pengujian/Verifikasi Keuangan SKPD	Persentase ketercapaian pelayanan penunjang urusan Pemerintahan Daerah	Jumlah Bahan Pelaksanaan verifikasi yg tersedia tepatwaktu	persentase ketercapaian pelayanan administrasi keuangan	Kab. Pinrang,Semua Kecamatan, Semua Kelurahan	100 %	100 %	12 bulan	12 bulan	12 bulan	12 bulan	167,800,000	155,200,000	Dana Transfer Umum-Dana Alokasi Umum		Persentase ketercapaian pelayanan penunjang urusan Pemerintahan Daerah	100 %	0		
	0	0	2.0	0		Koordinasi dan PenyusunanLaporan Keuangan Akhir Tahun SKPD	Persentase ketercapaian pelayanan penunjang urusan Pemerintahan Daerah	Jumlah laporankeuangan akhirtahun yg akuntabel tepatwaktu	persentase ketercapaian pelayanan administrasi keuangan	Kab. Pinrang,Watang Sawito, Maccoralaie	100 %	100 %	1 laporan	1 laporan	12 bulan	12 bulan	5,384,000	5,384,000	Dana Transfer Umum-Dana Alokasi Umum		Persentase ketercapaian pelayanan penunjang urusan Pemerintahan Daerah	100 %	0		

LAPORAN PENYELENGGARAAN PEMERINTAHAN DAERAH
KABUPATEN PINRANG 2021

Kode					Urusan/ Bidang Urusan/ Program/ Kegiatan/ Sub Kegiatan	Indikator Kinerja			Rencana Tahun 2021										Catatan Penting	Prakiraan Maju Rencana Tahun 2022			
						Capaian Program	Keluaran SubKegiatan	Hasil Kegiatan	Lokasi Output Kegiatan	Target Capaian Kinerja						Pagu Indikatif (Rp.)		Sumber Dana		Target Capaian Kinerja		Kebutu han Dana/ Pagu Indikat if(Rp.)	
										Program		Keluaran Sub Kegiatan		Hasil Kegiatan									
										Sebelum	Sesudah	Sebelum	Sesudah	Sebelum	Sesudah	Sebelum	Sesudah			Tolok Ukur	Target		
1	0	0	2.0	0	Koordinasi dan Penyusunan Laporan Keuangan Bulanan/Triwu lanan/Semest eran SKPD	Persentase ketercapaian pelayanan penunjang urusan Pemerintahan Daerah	jumlah laporan keuangan semesteran yangakuntabel tepat waktu	persentase ketercapaian pelayanan administrasi keuangan	Kab. Pinrang,Watang Sawito, Maccoralaie	100 %	100 %	2 laporan	2 laporan	12 bulan	12 bulan	4,790,000	4,790,000	Dana Transfer Umum- Dana Alokasi Umum		Persentase ketercapaian pelayanan penunjang urusan Pemerintahan Daerah	100 %	0	
1	0	0	2.0		Administrasi Barang Milik Daerah pada Perangkat Daerah										13,284,000	13,284,000	0						
1	0	0	2.0	0	Rekonsiliasi dan Penyusunan Laporan Barang MilikDaerah padaSKPD		Jumlah Jasa Keuangan YangTerbayarkan		Kab. Pinrang,Semua Kecamatan, Semua Kelurahan								13,284,000	13,284,000					0
	5	1	3	5		jumlah jasa pengurus barangdan penyimpan barang yg terbayarkan tepatwaktu				12 bulan	12 bulan												
						Jumlah LaporanAsset Yang Tersusun				12 bulan	12 bulan												
						Jumlah Laporan Keuangan Semesteran YangTerbayarkan Tepat Waktu				1 Laporan	1 Laporan												
						Jumlah Laporan Keuangan Semesteran YangTersusun				1 Laporan	1 Laporan												
1	0	0	2.0		Administrasi Kepegawaian Perangkat Daerah										96,182,000	85,082,000	30,000,000						
1	0	0	2.0	0	Pengadaan Pakaian DinasBeserta Atribut Kelengkapannya	Persentase ketercapaian pelayanan penunjang urusan Pemerintahan Daerah	jumlah pakaianolahraga yg terpenuhi	persentase kebutuhan administrasi kepegawaian yang terpenuhi	Kab. Pinrang,Watang Sawito, Maccoralaie	100 %	100 %	40 pasang	40 pasang	100 %	100 %	14,000,000	14,000,000	PENDAPAT ASLI DAERA (PAD)	NH	Persentase ketercapaian pelayanan penunjang urusan Pemerintahan Daerah	100 %	30,000,000	
1	0	0	2.0	0	Pendataan dan Pengolahan Administrasi Kepegawaian	Persentase ketercapaian pelayanan penunjang urusan Pemerintahan Daerah	Jumlah Pengelolaan Administrasi Kegawaian yg terlaksana Tepat waktu	persentase kebutuhan administrasi kepegawaian yang terpenuhi	Kab. Pinrang,Watang Sawito, Maccoralaie	100 %	100 %	5 dokumen	5 dokumen	100 %	100 %	32,942,000	39,642,000	Dana Transfer Umum- Dana Alokasi Umum		Persentase ketercapaian pelayanan penunjang urusan Pemerintahan Daerah	100 %	0	

LAPORAN PENYELENGGARAAN PEMERINTAHAN DAERAH
KABUPATEN PINRANG 2021

Kode					Urusan/ Bidang Urusan/ Program/ Kegiatan/ Sub Kegiatan	Indikator Kinerja			Rencana Tahun 2021										Catatan Penting	Prakiraan Maju Rencana Tahun 2022		
						Capaian Program	Keluaran SubKegiatan	Hasil Kegiatan	Lokasi Output Kegiatan	Target Capaian Kinerja						Pagu Indikatif (Rp.)		Sumber Dana		Target Capaian Kinerja		Kebutu han Dana/ Pagu Indikatif(Rp.)
										Program		Keluaran Sub Kegiatan		Hasil Kegiatan								
										Sebelum	Sesudah	Sebelum	Sesudah	Sebelum	Sesudah	Sebelum	Sesudah			Tolok Ukur	Target	
1	0	0	2.0	0	Monitoring, Evaluasi, danPenilaian Kinerja Pegawai	Persentase ketercapaian pelayanan penunjang urusan Pemerintahan Daerah	Jumlah Dokumen Penilaian Kinerja Pegawai (SKP) ygtersusun	persentase kebutuhan administrasi kepegawaian yang terpenuhi	Kab. Pinrang,Watang Sawito, Maccoralaie	100 %	100 %	1 dokumen	1 dokumen	100 %	100 %	660,000	660,000	Dana Transfer Umum-Dana Alokasi Umum		Persentase ketercapaian pelayanan penunjang urusan Pemerintahan Daerah	100 %	0
1	0	0	2.0	1	Bimbingan Teknis ImplementasiPeraturan Perundang- Undangan	Persentase ketercapaian pelayanan penunjang urusan Pemerintahan Daerah	Bimbingan Teknis Implmentasi peraturan perundang undangan	persentase kebutuhan administrasi kepegawaian yang terpenuhi	Kab. Pinrang,Watang Sawito, Maccoralaie	100 %	100 %	12 bulan	12 bulan	100 %	100 %	48,580,000	30,780,000	Dana Transfer Umum-Dana Alokasi Umum		Persentase ketercapaian pelayanan penunjang urusan Pemerintahan Daerah	100 %	0
1	0	0	2.0	6	Administrasi Umum Perangkat Daerah										128,983,000	191,362,000			1,000,000			
1	0	0	2.0	0	Penyediaan Komponen Instalasi Listrik/Penera ngan Bangunan Kantor	Persentase ketercapaian pelayanan penunjang urusan Pemerintahan Daerah	Jumlah Penyediaan Komponen listrikyang terlaksana (Lampu dan kabel)	persentase ketercapaian pelayanan administrasi umum	Kab. Pinrang,Watang Sawito, Maccoralaie	100 %	100 %	2 unit	2 unit	8 kegiatan	8 kegiatan	970,000	970,000	PENDAPAT ASLI DAERA (PAD)	ANH	Persentase ketercapaian pelayanan penunjang urusan Pemerintahan Daerah	100 %	1,000,000
1	0	0	2.0	0	Penyediaan Peralatan danPerlengkapanKantor	Persentase ketercapaian pelayanan penunjang urusan Pemerintahan Daerah	Jumlah Peralatandan Perlengkapan kantor yg terpenuhi	persentase ketercapaian pelayanan administrasi umum	Kab. Pinrang,Watang Sawito, Maccoralaie	100 %	100 %	3 unit	3 unit	8 kegiatan	8 kegiatan	1,042,000	1,042,000	Dana Transfer Umum-Dana Alokasi Umum		Persentase ketercapaian pelayanan penunjang urusan Pemerintahan Daerah	100 %	0
1	0	0	2.0	0	Penyediaan Barang Cetakan dan Penggandaan	Persentase ketercapaian pelayanan penunjang urusan Pemerintahan Daerah	Jumlah barangcetakan dan penggandaan yang diadaksesuai dengan kebutuhan	persentase ketercapaian pelayanan administrasi umum	Kab. Pinrang,Watang Sawito, Maccoralaie	100 %	100 %	1 paket	1 paket	8 kegiatan	8 kegiatan	3,500,000	1,750,000	Dana Transfer Umum-Dana Alokasi Umum		Persentase ketercapaian pelayanan penunjang urusan Pemerintahan Daerah	100 %	0
1	0	0	2.0	0	Penyediaan Bahan Bacaandan Peraturan Perundang- undangan	Persentase ketercapaian pelayanan penunjang urusan Pemerintahan Daerah	Jumlah Bahan Bacaan dan Peraturan Perundang Undangan YangTersedia	persentase ketercapaian pelayanan administrasi umum	Kab. Pinrang,Watang Sawito, Maccoralaie	100 %	100 %	17 eksamplar	17 eksamplar	8 kegiatan	8 kegiatan	12,060,000	12,600,000	Dana Transfer Umum-Dana Alokasi Umum		Persentase ketercapaian pelayanan penunjang urusan Pemerintahan Daerah	100 %	0
1	0	0	2.0	0	Penyediaan Bahan/Material	Persentase ketercapaian pelayanan penunjang urusan Pemerintahan		persentase ketercapaian pelayanan	Kab. Pinrang,Watang Sawito, Maccoralaie	100 %	100 %			8 kegiatan	8 kegiatan	0	0	Dana Transfer Umum-Dana Alokasi		Persentase ketercapaian pelayanan penunjang	100 %	0

LAPORAN PENYELENGGARAAN PEMERINTAHAN DAERAH
KABUPATEN PINRANG 2021

Kode					Urusan/ Bidang Urusan/ Program/ Kegiatan/ Sub Kegiatan	Indikator Kinerja			Rencana Tahun 2021										Catatan Penting	Prakiraan Maju Rencana Tahun 2022		
						Capaian Program	Keluaran SubKegiatan	Hasil Kegiatan	Lokasi Output Kegiatan	Target Capaian Kinerja						Pagu Indikatif (Rp.)		Sumber Dana		Target Capaian Kinerja		Kebutu han Dana/ Pagu Indikat if(Rp.)
										Program		Keluaran Sub Kegiatan		Hasil Kegiatan								
										Sebelum	Sesudah	Sebelum	Sesudah	Sebelum	Sesudah	Sebelum	Sesudah			Tolok Ukur	Target	
						Daerah		administrasi umum								Umum		urusan Pemerintahan Daerah				
1	05	01	2.06	09	Penyelenggar aan Rapat Koordinasi dan KonsultasiSKPD	Persentase ketercapaian pelayanan penunjang urusan Pemerintahan Daerah	Perjalanan Dinasluar Daerah	persentase ketercapaian pelayanan administrasi umum	Kab. Pinrang,Watang Sawito, Maccoralaie	100 %	100 %	12 bulan	12 bulan	8 kegiatan	8 kegiatan	111,411,000	175,000,000	Dana Transfer Umum-Dana Alokasi Umum		Persentase ketercapaian pelayanan penunjang urusan Pemerintahan Daerah	100 %	0
1	05	01	2.07		Pengadaan Barang Milik Daerah Penunjang Urusan Pemerintah Daerah										0	0				3,000,000		
1	05	01	2.07	06	Pengadaan Peralatan danMesin Lainnya		jumlah perlatankantor yg dibutuhkan		Kab. Pinrang,Watang Sawito, Maccoralaie				1 unit			0	0	Dana Transfer Umum-Dana Alokasi Umum				3,000,000
1	05	01	2.08		Penyediaan Jasa Penunjang Urusan Pemerintahan Daerah										92,845,400	86,245,400				0		
1	05	01	2.08	01	PenyediaanJasa Surat Menyurat	Persentase ketercapaian pelayanan penunjang urusan Pemerintahan Daerah	Jumlah Jasa Tenaga Administrasi Persuratan YangTerbayarkan Tepat Waktu	Persentase Kebutuhan Layanan Penunjang Urusan PemerintahanDaerah yang terpenuhi	Kab. Pinrang,Watang Sawito, Maccoralaie	100 %	100 %	20 orang	20 orang	100 %	100 %	28,650,000	24,570,000	Dana Transfer Umum-Dana Alokasi Umum		Persentase ketercapaian pelayanan penunjang urusan Pemerintahan Daerah	100 %	0
1	05	01	2.08	02	Penyediaan Jasa Komunikasi, Sumber DayaAir dan Listrik	Persentase ketercapaian pelayanan penunjang urusan Pemerintahan Daerah	Jumlah RekeningLayanan Jasa Telpn,Voucer WRS, Air dan Listrik Yang Terbayarkan Tepat Waktu	Persentase Kebutuhan Layanan Penunjang Urusan PemerintahanDaerah yang terpenuhi	Kab. Pinrang,Watang Sawito, Maccoralaie	100 %	100 %	3 rekening	3 rekening	100 %	100 %	30,410,400	24,990,400	Dana Transfer Umum-Dana Alokasi Umum		Persentase ketercapaian pelayanan penunjang urusan Pemerintahan Daerah	100 %	0
1	05	01	2.08	04	Penyediaan Jasa Pelayanan Umum Kantor	Persentase ketercapaian pelayanan penunjang urusan Pemerintahan Daerah	Jumlah Jasa Petugas Kebersihhan Yang Terbayarkan Tepat Waktu	Persentase Kebutuhan Layanan Penunjang Urusan PemerintahanDaerah yang terpenuhi	Kab. Pinrang,Watang Sawito, Maccoralaie	100 %	100 %	6 OB	6 OB	100 %	100 %	33,785,000	36,685,000	Dana Transfer Umum-Dana Alokasi Umum		Persentase ketercapaian pelayanan penunjang urusan Pemerintahan Daerah	100 %	0
1	05	01	2.09		Pemeliharaan Barang Milik Daerah Penunjang Urusan Pemerintahan Daerah											160,792,000	141,222,000				10,000,000	

LAPORAN PENYELENGGARAAN PEMERINTAHAN DAERAH
KABUPATEN PINRANG 2021

Kode						Urusan/ Bidang Urusan/ Program/ Kegiatan/ Sub Kegiatan	Indikator Kinerja			Rencana Tahun 2021										Catatan Penting	Prakiraan Maju Rencana Tahun 2022		
							Capaian Program	Keluaran SubKegiatan	Hasil Kegiatan	Lokasi Output Kegiatan	Target Capaian Kinerja						Pagu Indikatif (Rp.)		Sumber Dana		Target Capaian Kinerja		Kebutu anDana/ Pagu Indikatif (Rp.)
											Program		Keluaran Sub Kegiatan		Hasil Kegiatan						Tolok Ukur	Target	
											Sebelum	Sesudah	Sebelum	Sesudah	Sebelum	Sesudah	Sebelum	Sesudah					
1	0	0	2.0	0	Penyediaan Jasa Pemeliharaan,Biaya Pemeliharaan,Pajak, dan Perizinan Kendaraan Dinas Operasional atau Lapangan		Jumlah Barang Cetak dan Penggandaan Yang tersedia Jumlah Jasa dan Iz Kendaraan Dinas Operasional yang Terbayarkan Tepat Waktu Jumlah Jasa Pelayanan Umum Kantor Yang Tersed Jumlah Jenis Bahan bacaan dan Peraturan Perundangundang Jumlah Kegiatan yg melaksanakan koordinasi sesuai kebutuhan Jumlah KendaraanDinas Yang Terpelihara Jumlah Pameran Yang Tersedia BahaBakunya Jumlah RekeningYang Terbayarkan Jumlah Surat Yang Terdistribusi	n ia an	Kab. Pinrang,Watang Sawito, Maccoralaie						145,042,000	123,282,000	Dana Transfer Umum-Dana Alokasi Umum			0			
1	0	0	2.0	0			Jumlah Barang Cetak dan Penggandaan Yang tersedia Jumlah Jasa Pelayanan Umum Kantor Yang Tersed Jumlah Jenis Bahan bacaan dan Peraturan Perundangundang Jumlah Kegiatan yg melaksanakan koordinasi sesuai kebutuhan Jumlah KendaraanDinas Yang Terpelihara Jumlah Pameran Yang Tersedia BahaBakunya Jumlah RekeningYang Terbayarkan Jumlah Surat Yang Terdistribusi	ia an	Kab. Pinrang,Watang Sawito, Maccoralaie							12,090,000	14,280,000	Dana Transfer Umum -Dana Bagi Hasil			10,000,000		

LAPORAN PENYELENGGARAAN PEMERINTAHAN DAERAH
KABUPATEN PINRANG 2021

Kode					Urusan/ Bidang Urusan/ Program/ Kegiatan/ Sub Kegiatan	Indikator Kinerja			Rencana Tahun 2021										Catatan Penting	Prakiraan Maju Rencana Tahun 2022			
						Capaian Program	Keluaran SubKegiatan	Hasil Kegiatan	Lokasi Output Kegiatan	Target Capaian Kinerja						Pagu Indikatif (Rp.)		Sumber Dana		Target Capaian Kinerja		Kebutu anDana/ Pagu Indikatif (Rp.)	
										Program		Keluaran Sub Kegiatan		Hasil Kegiatan						Tolok Ukur	Target		
										Sebelum	Sesudah	Sebelum	Sesudah	Sebelum	Sesudah	Sebelum	Sesudah						
105	01	2.09	10		Pemeliharaan/ Rehabilitasi Sarana dan Prasarana Gedung Kantor atau Bangunan Lainnya	Jumlah Barang Cetakan dan Penggandaan Yang tersedia Jumlah Jasa Pelayanan Umum Kantor Yang Tersedia Jumlah Jenis Bahan bacaan dan Peraturan Perundangundang Jumlah Kegiatan yg melaksanakan koordinasi sesuai kebutuhan Jumlah KendaraanDinas Yang Terpelihara Jumlah Pameran Yang Tersedia BahaBakunya Jumlah Pemeliharaan AC yang Terbayarkan Jumlah Pemeliharaan Sara dan Prasarana Gedung Kantor yan terpelihara Jumlah PralatanKantor Yang Terpelihara Jumlah RekeningYang Terbayarkan Jumlah Surat Yang Terdistribusi	ia an n nag	Kab. Pinrang,Watang Sawito, Maccoralaie							3,660,000	3,660,000	Dana Transfer Umum-Dana Alokasi Umum			0			
105	03				PROGRAM PENANGGULANGAN BENCANA										129,854,000	138,952,000					25,000,000		
105	03	2.01			Pelayanan Informasi Rawan Bencana Kabupaten/Kota										11,505,000	11,505,000					0		
105	03	2.01	01		Penyusunan Kajian Risiko Bencana Kabupaten/Kota	Persentase Warga Negara yang memperoleh layanan pencegahan dan penanggulangan bencana	Jumlah Penyusunan Kajian Resiko Bencana YangTersusun	Persentase Pelayanan Informasi daerah rawan bencana	Semua Kab/Kota, Semua Kecamatan,Semua Kelurahan Kab. Pinrang,Semua Kecamatan, Semua Kelurahan	100 %	100 %	1 kegiatan	1 kegiatan	100 %	100 %	11,505,000	11,505,000	Dana Transfer Umum-Dana Alokasi Umum		Persentase Warga Negara yang memperoleh layanan pencegahan dan penanggulangan bencana	100 %	0	

LAPORAN PENYELENGGARAAN PEMERINTAHAN DAERAH
KABUPATEN PINRANG 2021

Kode					Urusan/ Bidang Urusan/ Program/ Kegiatan/ Sub Kegiatan	Indikator Kinerja			Rencana Tahun 2021										Catatan Penting	Prakiraan Maju Rencana Tahun 2022		
						Capaian Program	Keluaran SubKegiatan	Hasil Kegiatan	Lokasi Output Kegiatan	Target Capaian Kinerja						Pagu Indikatif (Rp.)		Sumber Dana		Target Capaian Kinerja		Kebutu han Dana/ Pagu Indikatif(Rp.)
										Program		Keluaran Sub Kegiatan		Hasil Kegiatan								
										Sebelum	Sesudah	Sebelum	Sesudah	Sebelum	Sesudah	Sebelum	Sesudah					
1	05	03	2.02		Pelayanan Pencegahan dan Kesiapsiagaan Terhadap Bencana										73,024,000	74,614,000				25,000,000		
1	05	03	2.02	03	Pengendalian Operasi dan Penyediaan Sarana Prasarana Kesiapsiagaan Terhadap Bencana Kabupaten/Kota	Persentase Warga Negara yang memperoleh layanan pencegahan dan penanggulangan bencana		persentase Pelayanan Pencegahan, Kesiap dan Pasca Bencana terlaksana		100 %	100 %			100 %	100 %	0	7,500,000	Dana Transfer Umum-Dana Alokasi Umum		Persentase Warga Negara yang memperoleh layanan pencegahan dan penanggulangan bencana	100 %	10,000,000
	05	03	2.02	07	Penanganan Pascabencana Kabupaten/Kota	Persentase Warga Negara yang memperoleh layanan pencegahan dan penanggulangan bencana		persentase Pelayanan Pencegahan, Kesiap dan Pasca Bencana terlaksana	Semua Kab/Kota, Semua Kecamatan, an Semua Kelurahan yg Kab. Pinrang, Semua Kecamatan, Semua Kelurahan	100 %	100 %	1 Tahun	1 Tahun	100 %	100 %	12,254,000	12,254,000	PENDAPAT ASLI DAERA (PAD)	ANH	Persentase Warga Negara yang memperoleh layanan pencegahan dan penanggulangan bencana	100 %	15,000,000
1	05	03	2.02	08	Pengembangan Kapasitas Tim Reaksi Cepat (TRC) Bencana Kabupaten/Kota	Persentase Warga Negara yang memperoleh layanan pencegahan dan penanggulangan bencana		persentase Pelayanan Pencegahan, Kesiap dan Pasca Bencana terlaksana	Semua Kab/Kota, Semua Kecamatan, an Semua Kelurahan yg Kab. Pinrang, Semua Kecamatan, Semua Kelurahan	100 %	100 %			100 %	100 %	60,770,000	54,860,000	Dana Transfer Umum-Dana Alokasi Umum		Persentase Warga Negara yang memperoleh layanan pencegahan dan penanggulangan bencana	100 %	0
1	05	03	2.03		Pelayanan Penyelamatan dan Evakuasi Korban Bencana										45,325,000	52,833,000				0		
1	05	03	2.03	02	Respon Cepat Darurat Bencana Kabupaten/Kota	Persentase Warga Negara yang memperoleh layanan pencegahan dan penanggulangan bencana	Persentase dalam Penanganan Respon Cepat Darurat Bencana Yang terlaksana Sesuai Prosedur	Persentase Pelayanan Penyelamatan dan Evakuasi yang Terlaksana	Semua Kab/Kota, Semua Kecamatan, Semua Kelurahan Kab. Pinrang, Semua Kecamatan, Semua Kelurahan	100 %	100 %	100 %	100 %	100 %	100 %	11,540,000	14,048,000	Dana Transfer Umum-Dana Alokasi Umum		Persentase Warga Negara yang memperoleh layanan pencegahan dan penanggulangan bencana	100 %	0

LAPORAN PENYELENGGARAAN PEMERINTAHAN DAERAH
KABUPATEN PINRANG 2021

Kode						Urusan/ Bidang Urusan/ Program/ Kegiatan/ Sub Kegiatan	Indikator Kinerja			Rencana Tahun 2021								Catatan Penting	Prakiraan Maju Rencana Tahun 2022				
							Capaian Program	Keluaran SubKegiatan	Hasil Kegiatan	Lokasi Output Kegiatan	Target Capaian Kinerja						Pagu Indikatif (Rp.)		Sumber Dana	Target Capaian Kinerja		Kebutu han Dana/ Pagu Indikat if(Rp.)	
											Program		Keluaran Sub Kegiatan		Hasil Kegiatan					Tolok Ukur	Target		
											Sebelum	Sesudah	Sebelum	Sesudah	Sebelum	Sesudah	Sebelum			Sesudah			
1	05	03	2.03	03	Pencarian, Pertolongan dan Evakuasi Korban Bencana Kabupaten/Kota	Persentase Warga Negara yang memperoleh layanan pencegahan dan penanggulangan bencana	Persentase Pencarian , Pertolongan dan Evakuasi Korban yang terlaksana sesuai prosedur	Persentase Pelayanan Penyelamatan dan Evakuasi yang Terlaksana	Semua Kab/Kota, Semua Kecamatan,Semua Kelurahan Kab. Pinrang,Semua Kecamatan, Semua Kelurahan	100 %	100 %	100 %	100 %	100 %	100 %	11,365,000	11,365,000			Persentase Warga Negara yang memperoleh layanan pencegahan dan penanggulanga bencana	100 %	0	
1	05	03	2.03	04	Penyediaan Logistik Penyelamatandan Evakuasi Korban Bencana Kabupaten/Kota	Persentase Warga Negara yang memperoleh layanan pencegahan dan penanggulangan bencana	Jumlah Penyediaan Logistik Yang Terpenuhi	Persentase Pelayanan Penyelamatan dan Evakuasi yang Terlaksana	Semua Kab/Kota, Semua Kecamatan,Semua Kelurahan Kab. Pinrang,Semua Kecamatan, Semua Kelurahan	100 %	100 %	12 kecamatan	12 kecamatan	100 %	100 %	22,420,000	27,420,000	Dana Transfe r Umum -Dana Alokasi Umum		Persentase Warga Negara yang memperoleh layanan pencegahan dan penanggulanga bencana	100 %	0	
TOTAL																1,996,894,566	2,028,016,796					69,000,000	

LAPORAN PENYELENGGARAAN PEMERINTAHAN DAERAH
KABUPATEN PINRANG 2021

Kode					Urusan/ Bidang Urusan/ Program/ Kegiatan/ Sub Kegiatan	Indikator Kinerja			Rencana Tahun 2021										Catatan Penting	Prakiraan Maju Rencana Tahun 2022			
						Capaian Program	Keluaran SubKegiatan	Hasil Kegiatan	Lokasi Output Kegiatan	Target Capaian Kinerja						Pagu Indikatif (Rp.)		Sumber Dana		Target Capaian Kinerja		Kebutu han Dana/ Pagu Indikat if(Rp.)	
										Program		Keluaran Sub Kegiatan		Hasil Kegiatan						Tolok Ukur	Target		
										Sebelum	Sesudah	Sebelum	Sesudah	Sebelum	Sesudah	Sebelum	Sesudah						
1					URUSAN PEMERINTAHAN WAJIB YANG BERKAITAN DENGAN PELAYANAN DASAR																		
1	0 6				URUSAN PEMERINTAHAN BIDANG SOSIAL										4,348,937,400	4,465,927,533			1,038,726,000				
1	0 6	0 1			PROGRAM PENUNJANG URUSAN PEMERINTAHAN DAERAH KABUPATEN/KOTA										3,464,044,400	3,617,614,533			40,000,000				
1	0 6	0 1	2.0 1		Perencanaan, Penganggaran, dan Evaluasi Kinerja Perangkat Daerah										20,825,000	20,825,000			5,000,000				
1	0 6	0 1	2.0 1	0 1	Penyusunan Dokumen PerencanaanPerangkat Daerah	Persentase ketercapaian pelayanan penunjang urusan Pemerintahan Daerah	Jumlah dokumen perencanaan perangkat daerahyang disusun	Persentase penyusunan perencanaan penganggaranandanevaluasi kinerja yang disusun	Kab. Pinrang,Semua Kecamatan, Semua Kelurahan	100 %	100 %	2 dokumen	2 dokumen	100 %		100 %	3,990,000	3,990,000	PENDAPAT ASLI DAERA (PAD)	ANH	Persentase ketercapaian pelayanan penunjang urusan Pemerintahan Daerah	100 %	5,000,000
1	0 6	0 1	2.0 1	0 2	Koordinasi dan PenyusunanDokumen RKA-SKPD	Persentase ketercapaian pelayanan penunjang urusan Pemerintahan Daerah	Jumlah dokumenRKA yang tersusun	Persentase penyusunan perencanaan penganggaranandanevaluasi kinerja yang disusun	Semua Kab/Kota, Semua Kecamatan, Semua Kelurahan Kab. Pinrang,Semua Kecamatan, Semua Kelurahan	100 %	100 %	1 dokumen	1 dokumen	100 %		100 %	3,155,000	3,155,000	Dana Transfer Umum-Dana Alokasi Umum		Persentase ketercapaian pelayanan penunjang urusan Pemerintahan Daerah	100 %	0
1	0 6	0 1	2.0 1	0 3	Koordinasi dan PenyusunanDokumen Perubahan RKA-SKPD	Persentase ketercapaian pelayanan penunjang urusan Pemerintahan Daerah	Jumlah penyusunan dokumen RKA Perubahan yangdisusun	Persentase penyusunan perencanaan penganggaranandanevaluasi kinerja yang disusun	Kab. Pinrang,Semua Kecamatan, Semua Kelurahan	100 %	100 %	1 dokumen	1 dokumen	100 %		100 %	2,350,000	2,350,000	Dana Transfer Umum-Dana Alokasi Umum		Persentase ketercapaian pelayanan penunjang urusan Pemerintahan Daerah	100 %	0
1	0 6	0 1	2.0 1	0 4	Koordinasi dan PenyusunanDPA-SKPD	Persentase ketercapaian pelayanan penunjang urusan Pemerintahan Daerah	Jumlah dokumenDPA SKPD yang tersusun	Persentase penyusunan perencanaan penganggaranandanevaluasi kinerja yang disusun	Semua Kab/Kota, Semua Kecamatan, Semua Kelurahan Kab. Pinrang,Semua Kecamatan, Semua Kelurahan	100 %	100 %	1 dokumen	1 dokumen	100 %		100 %	2,665,000	2,665,000	Dana Transfer Umum-Dana Alokasi Umum		Persentase ketercapaian pelayanan penunjang urusan Pemerintahan Daerah	100 %	0

LAPORAN PENYELENGGARAAN PEMERINTAHAN DAERAH
KABUPATEN PINRANG 2021

Kode					Urusan/ Bidang Urusan/ Program/ Kegiatan/ Sub Kegiatan	Indikator Kinerja			Rencana Tahun 2021										Catatan Penting	Prakiraan Maju Rencana Tahun 2022		
						Capaian Program	Keluaran SubKegiatan	Hasil Kegiatan	Lokasi Output Kegiatan	Target Capaian Kinerja						Pagu Indikatif (Rp.)		Sumber Dana		Target Capaian Kinerja		Kebutu han Dana/ Pagu Indikat if (Rp.)
										Program		Keluaran Sub Kegiatan		Hasil Kegiatan								
										Sebelum	Sesudah	Sebelum	Sesudah	Sebelum	Sesudah	Sebelum	Sesudah			Tolok Ukur	Target	
1	06	01	2.01	05	Koordinasi dan PenyusunanPerubahan DPA-SKPD	Persentase ketercapaian pelayanan penunjang urusan Pemerintahan Daerah	Jumlah penyusunan dokumen DPA Perubahan yangdisusun	Persentase penyusunan perencanaan penganggaranandan evaluasi kinerja yang disusun	Semua Kab/Kota, Semua Kecamatan,Semua Kelurahan Kab. Pinrang,Semua Kecamatan, Semua Kelurahan	100 %	100 %	1 dokumen	1 dokumen	100 %	100 %	2,605,000	2,605,000	Dana Transfer Umum-Dana Alokasi Umum		Persentase ketercapaian pelayanan penunjang urusan Pemerintahan Daerah	100 %	0
1	06	01	2.01	06	Koordinasi dan Penyusunan Laporan Capaian Kinerja dan Ikhtisar Realisasi Kinerja SKPD	Persentase ketercapaian pelayanan penunjang urusan Pemerintahan Daerah	Jumlah laporan capaian kinerja dan ikhtisar realisasi kinerja SKPD yang tersusun sesuai aturan dan tepatwaktu	Persentase penyusunan perencanaan penganggaranandan evaluasi kinerja yang disusun	Semua Kab/Kota, Semua Kecamatan,Semua Kelurahan Kab. Pinrang,Semua Kecamatan, Semua Kelurahan	100 %	100 %	4 Laporan	4 Laporan	100 %	100 %	3,840,000	3,840,000	Dana Transfer Umum-Dana Alokasi Umum		Persentase ketercapaian pelayanan penunjang urusan Pemerintahan Daerah	100 %	0
1	06	01	2.01	07	Evaluasi Kinerja PerangkatDaerah	Persentase ketercapaian pelayanan penunjang urusan Pemerintahan Daerah	Jumlah dokumen renja dan renstrayg tersusun	Persentase penyusunan perencanaan penganggaranandan evaluasi kinerja yang disusun	Semua Kab/Kota, Semua Kecamatan,Semua Kelurahan Kab. Pinrang,Semua Kecamatan, Semua Kelurahan	100 %	100 %	2 dokumen	2 dokumen	100 %	100 %	2,220,000	2,220,000	Dana Transfer Umum-Dana Alokasi Umum		Persentase ketercapaian pelayanan penunjang urusan Pemerintahan Daerah	100 %	0
1	06	01	2.02		Administrasi Keuangan Perangkat Daerah										2,901,676,400	2,918,836,533	0					
1	06	01	2.02	01	PenyediaanGaji dan Tunjangan ASN	Persentase ketercapaian pelayanan penunjang urusan Pemerintahan Daerah		Persentase serapan anggaran secaratepat waktu dansesuai aturan	Semua Kab/Kota, Semua Kecamatan,Semua Kelurahan Kab. Pinrang,Semua Kecamatan, Semua Kelurahan	100 %	100 %			100 %	100 %	2,654,989,400	2,671,979,533	Dana Transfer Umum-Dana Alokasi Umum		Persentase ketercapaian pelayanan penunjang urusan Pemerintahan Daerah	100 %	0

LAPORAN PENYELENGGARAAN PEMERINTAHAN DAERAH
KABUPATEN PINRANG 2021

Kode					Urusan/ Bidang Urusan/ Program/ Kegiatan/ Sub Kegiatan	Indikator Kinerja			Rencana Tahun 2021										Catatan Penting	Prakiraan Maju Rencana Tahun 2022		
						Capaian Program	Keluaran SubKegiatan	Hasil Kegiatan	Lokasi Output Kegiatan	Target Capaian Kinerja						Pagu Indikatif (Rp.)		Sumber Dana		Target Capaian Kinerja		Kebutuhan Dana/ Pagu Indikatif (Rp.)
										Program		Keluaran Sub Kegiatan		Hasil Kegiatan						Tolok Ukur	Target	
										Sebelum	Sesudah	Sebelum	Sesudah	Sebelum	Sesudah	Sebelum	Sesudah					
1	0	0	2.0	0	Penyediaan Administrasi Pelaksanaan Tugas ASN	Persentase ketercapaian pelayanan penunjang urusan Pemerintahan Daerah		Persentase serapan anggaran secara tepat waktu dan sesuai aturan	Semua Kab/Kota, Semua Kecamatan, Semua Kelurahan Kab. Pinrang, Semua Kecamatan, Semua Kelurahan	100 %	100 %			100 %	100 %	61,897,000	62,067,000	Dana Transfer Umum-Dana Alokasi Umum		Persentase ketercapaian pelayanan penunjang urusan Pemerintahan Daerah	100 %	0
1	0	0	2.0	0	Pelaksanaan Penatausahaan dan Pengujian/Verifikasi Keuangan SKPD	Persentase ketercapaian pelayanan penunjang urusan Pemerintahan Daerah		Persentase serapan anggaran secara tepat waktu dan sesuai aturan	Semua Kab/Kota, Semua Kecamatan, Semua Kelurahan Kab. Pinrang, Semua Kecamatan, Semua Kelurahan	100 %	100 %			100 %	100 %	181,570,000	181,570,000	Dana Transfer Umum-Dana Alokasi Umum		Persentase ketercapaian pelayanan penunjang urusan Pemerintahan Daerah	100 %	0
1	0	0	2.0	0	Koordinasi dan Penyusunan Laporan Keuangan Akhir Tahun SKPD	Persentase ketercapaian pelayanan penunjang urusan Pemerintahan Daerah		Persentase serapan anggaran secara tepat waktu dan sesuai aturan	Semua Kab/Kota, Semua Kecamatan, Semua Kelurahan Kab. Pinrang, Semua Kecamatan, Semua Kelurahan	100 %	100 %			100 %	100 %	2,030,000	2,030,000	Dana Transfer Umum-Dana Alokasi Umum		Persentase ketercapaian pelayanan penunjang urusan Pemerintahan Daerah	100 %	0
1	0	0	2.0	0	Koordinasi dan Penyusunan Laporan Keuangan Bulanan/Triwulanan/Semesteran SKPD	Persentase ketercapaian pelayanan penunjang urusan Pemerintahan Daerah		Persentase serapan anggaran secara tepat waktu dan sesuai aturan	Semua Kab/Kota, Semua Kecamatan, Semua Kelurahan Kab. Pinrang, Semua Kecamatan, Semua Kelurahan	100 %	100 %			100 %	100 %	1,190,000	1,190,000	Dana Transfer Umum-Dana Alokasi Umum		Persentase ketercapaian pelayanan penunjang urusan Pemerintahan Daerah	100 %	0
1	0	0	2.0		Administrasi Barang Milik Daerah pada Perangkat Daerah									22,455,000	22,455,000			0				

LAPORAN PENYELENGGARAAN PEMERINTAHAN DAERAH
KABUPATEN PINRANG 2021

Kode					Urusan/ Bidang Urusan/ Program/ Kegiatan/ Sub Kegiatan	Indikator Kinerja			Rencana Tahun 2021										Catatan Penting	Prakiraan Maju Rencana Tahun 2022		
						Capaian Program	Keluaran SubKegiatan	Hasil Kegiatan	Lokasi Output Kegiatan	Target Capaian Kinerja						Pagu Indikatif (Rp.)		Sumber Dana		Target Capaian Kinerja		Kebutuhan Dana/ Pagu Indikatif (Rp.)
										Program		Keluaran Sub Kegiatan		Hasil Kegiatan								
										Sebelum	Sesudah	Sebelum	Sesudah	Sebelum	Sesudah	Sebelum	Sesudah			Tolok Ukur	Target	
1	0	0	2.0	0	Rekonsiliasi dan Penyusunan Laporan Barang MilikDaerah padaSKPD	Persentase ketercapaian pelayanan penunjang urusan Pemerintahan Daerah		Persentase barang dan assetdaerah yang terinventarisasi sesuai aturan yang berlaku	Semua Kab/Kota, Semua Kecamatan,Semua Kelurahan Kab. Pinrang,Semua Kecamatan, Semua Kelurahan	100 %	100 %			100 %	100 %	22,455,000	22,455,000	Dana Transfer Umum-Dana Alokasi Umum		Persentase ketercapaian pelayanan penunjang urusan Pemerintahan Daerah	100 %	0
1	0	0	2.0	5	Administrasi Kepegawaian Perangkat Daerah								21,555,000	66,885,000	30,000,000							
1	0	0	2.0	0	Pengadaan Pakaian DinasBeserta Atribut Kelengkapannya	Persentase ketercapaian pelayanan penunjang urusan Pemerintahan Daerah	Jumlah PakaianOlahraga PNS yang diadakan sesuai analisis Kebutuhan	Persentase pelaksanaan administrasi kepegawaian perangkat daerah	Kab. Pinrang,Watang Sawito, Maccoralaie	100 %	100 %	52 Orang	52 Orang	100 %	100 %	18,200,000	13,650,000	Dana Transfer Umum -Dana Bagi Hasil		Persentase ketercapaian pelayanan penunjang urusan Pemerintahan Daerah	100 %	30,000,000
1	0	0	2.0	0	Pendataan dan Pengolahan Administrasi Kepegawaian	Persentase ketercapaian pelayanan penunjang urusan Pemerintahan Daerah		Persentase pelaksanaan administrasi kepegawaian perangkat daerah	Semua Kab/Kota, Semua Kecamatan,Semua Kelurahan Kab. Pinrang,Semua Kecamatan, Semua Kelurahan	100 %	100 %			100 %	100 %	2,040,000	2,040,000	Dana Transfer Umum-Dana Alokasi Umum		Persentase ketercapaian pelayanan penunjang urusan Pemerintahan Daerah	100 %	0
1	0	0	2.0	0	Monitoring, Evaluasi, danPenilaian Kinerja Pegawai	Persentase ketercapaian pelayanan penunjang urusan Pemerintahan Daerah		Persentase pelaksanaan administrasi kepegawaian perangkat daerah	Semua Kab/Kota, Semua Kecamatan,Semua Kelurahan Kab. Pinrang,Semua Kecamatan, Semua Kelurahan	100 %	100 %			100 %	100 %	1,315,000	1,315,000	Dana Transfer Umum-Dana Alokasi Umum		Persentase ketercapaian pelayanan penunjang urusan Pemerintahan Daerah	100 %	0

LAPORAN PENYELENGGARAAN PEMERINTAHAN DAERAH
KABUPATEN PINRANG 2021

Kode					Urusan/ Bidang Urusan/ Program/ Kegiatan/ Sub Kegiatan	Indikator Kinerja			Rencana Tahun 2021										Catatan Penting	Prakiraan Maju Rencana Tahun 2022		
						Capaian Program	Keluaran SubKegiatan	Hasil Kegiatan	Lokasi Output Kegiatan	Target Capaian Kinerja						Pagu Indikatif (Rp.)		nberDana		Target Capaian Kinerja		Kebutuhan Dana/ Pagu Indikatif (Rp.)
										Program		Keluaran Sub Kegiatan		Hasil Kegiatan								
										Sebelum	Sesudah	Sebelum	Sesudah	Sebelum	Sesudah	Sebelum	Sesudah			Tolok Ukur	Target	
1	0	0	2.0	1	Bimbingan Teknis Implementasi Peraturan Perundang- Undangan	Persentase ketercapaian pelayanan penunjang urusan Pemerintahan Daerah	Jumlah Aparatur yang mengikuti Bimbingan TeknisImplementasi Peraturan Perundang- undangan sesuai analisa kebutuhan	Persentase pelaksanaan administrasi kepegawaian perangkat daerah	Semua Kab/Kota, Semua Kecamatan,Semua Kelurahan Kab. Pinrang,Semua Kecamatan, Semua Kelurahan	100 %	100 %	12 Orang	12 Orang	100 %	100 %	0	49,880,000	Dana Transfer Umum-Dana Alokasi Umum		Persentase ketercapaian pelayanan penunjang urusan Pemerintahan Daerah	100 %	0
1	0	0	2.0	6	Administrasi Umum Perangkat Daerah										238,140,000	339,250,000				5,000,000		
1	0	0	2.0	0	Penyediaan Komponen Instalasi Listrik/Penerangan Bangunan Kantor	Persentase ketercapaian pelayanan penunjang urusan Pemerintahan Daerah	Jumlah bangunan kantor yang komponen instalasi listrik/penerangann tersedia secara optimal	Persentase pelaksanaan administrasi umum perangkat daerah	Kab. Pinrang,Watang Sawito, Maccoralaie	100 %	100 %	3 unit	3 unit	100 %	100 %	1,850,000	1,850,000	PENDAPAT ASLI DAERA (PAD)	ANH	Persentase ketercapaian pelayanan penunjang urusan Pemerintahan Daerah	100 %	5,000,000
1	0	0	2.0	0	Penyediaan Peralatan danPerlengkapanKantor	Persentase ketercapaian pelayanan penunjang urusan Pemerintahan Daerah	Jumlah alat kelengkapan kantor yang diadakan sesuaianalisa kebutuhan	Persentase pelaksanaan administrasi umum perangkatdaerah	Semua Kab/Kota, Semua Kecamatan,Semua Kelurahan Kab. Pinrang,Semua Kecamatan, Semua Kelurahan	100 %	100 %	3 unit	3 unit	100 %	100 %	53,000,000	117,000,000	Dana Transfer Umum-Dana Alokasi Umum		Persentase ketercapaian pelayanan penunjang urusan Pemerintahan Daerah	100 %	0
1	0	0	2.0	0	Penyediaan Barang Cetakan dan Penggandaan	Persentase ketercapaian pelayanan penunjang urusan Pemerintahan Daerah	Jumlah penyediaan barang cetakan dan penggandaan yang diadakan sesuai kebutuhan	Persentase pelaksanaan administrasi umum perangkatdaerah	Semua Kab/Kota, Semua Kecamatan,Semua Kelurahan Kab. Pinrang,Semua Kecamatan, Semua Kelurahan	100 %	100 %	3 jenis	3 jenis	100 %	100 %	9,500,000	9,500,000	Dana Transfer Umum-Dana Alokasi Umum		Persentase ketercapaian pelayanan penunjang urusan Pemerintahan Daerah	100 %	0

LAPORAN PENYELENGGARAAN PEMERINTAHAN DAERAH
KABUPATEN PINRANG 2021

Kode					Urusan/ Bidang Urusan/ Program/ Kegiatan/ Sub Kegiatan	Indikator Kinerja			Rencana Tahun 2021										Catatan Penting	Prakiraan Maju Rencana Tahun 2022		
						Capaian Program	Keluaran SubKegiatan	Hasil Kegiatan	Lokasi Output Kegiatan	Target Capaian Kinerja						Pagu Indikatif (Rp.)		Sumber Dana		Target Capaian Kinerja		Kebutuh anDana/ Pagu Indikatif (Rp.)
										Program		Keluaran Sub Kegiatan		Hasil Kegiatan						Tolok Ukur	Target	
										Sebelum	Sesudah	Sebelum	Sesudah	Sebelum	Sesudah	Sebelum	Sesudah					
1	0	0	2.0	0	Penyediaan Bahan Bacaandan Peraturan Perundang- undangan	Persentase ketercapaian pelayanan penunjang urusan Pemerintahan Daerah	Jumlah Peraturan Perundang- undangan yang tersedia sesuai analisa kebutuhan	Persentase pelaksanaan administrasi umum perangkatdaerah	Semua Kab/Kota, Semua Kecamatan,Semua Kelurahan Kab. Pinrang,Semua Kecamatan, Semua Kelurahan	100 %	100 %	9 surat kabar	9 surat kabar	100 %	100 %	8,400,000	8,400,000	Dana Transfer Umum-Dana Alokasi Umum		Persentase ketercapaian pelayanan penunjang urusan Pemerintahan Daerah	100 %	0
1	0	0	2.0	0	Penyediaan Bahan/Material	Persentase ketercapaian pelayanan penunjang urusan Pemerintahan Daerah	Jumlah kegiatan penyediaan bahan/ materialpameran	Persentase pelaksanaan administrasi umum perangkatdaerah	Semua Kab/Kota, Semua Kecamatan,Semua Kelurahan Kab. Pinrang,Semua Kecamatan, Semua Kelurahan	100 %	100 %	1 kegiatan	1 kegiatan	100 %	100 %	2,500,000	2,500,000	Dana Transfer Umum-Dana Alokasi Umum		Persentase ketercapaian pelayanan penunjang urusan Pemerintahan Daerah	100 %	0
1	0	0	2.0	0	Penyelenggar aan Rapat Koordinasi dan KonsultasiSKPD	Persentase ketercapaian pelayanan penunjang urusan Pemerintahan Daerah	Jumlah Perjalanan Dinas ke luar daerah yang tereregistrasidan terlaksana sesuai analisa kebutuhan	Persentase pelaksanaan administrasi umum perangkatdaerah	Semua Kab/Kota, Semua Kecamatan,Semua Kelurahan Kab. Pinrang,Semua Kecamatan, Semua Kelurahan	100 %	100 %	70 Kali	70 Kali	100 %	100 %	162,890,000	200,000,000	Dana Transfer Umum-Dana Alokasi Umum		Persentase ketercapaian pelayanan penunjang urusan Pemerintahan Daerah	100 %	0
1	0	0	2.0		Penyediaan Jasa Penunjang Urusan Pemerintahan Daerah										107,433,000		107,433,000	0				
1	0	0	2.0	0	PenyediaanJasa Surat Menyurat	Persentase ketercapaian pelayanan penunjang urusan Pemerintahan Daerah		Persentase penyediaan jasa penunjang urusan pemerintahan sesuai analisis kebutuhan	Semua Kab/Kota, Semua Kecamatan,Semua Kelurahan	100 %	100 %			100 %	100 %	0	0	Dana Transfer Umum-Dana Alokasi Umum		Persentase ketercapaian pelayanan penunjang urusan Pemerintahan Daerah	100 %	0

LAPORAN PENYELENGGARAAN PEMERINTAHAN DAERAH
KABUPATEN PINRANG 2021

Kode					Urusan/ Bidang Urusan/ Program/ Kegiatan/ Sub Kegiatan	Indikator Kinerja			Rencana Tahun 2021										Catatan Penting	Prakiraan Maju Rencana Tahun 2022		
						Capaian Program	Keluaran SubKegiatan	Hasil Kegiatan	Lokasi Output Kegiatan	Target Capaian Kinerja						Pagu Indikatif (Rp.)		Sumber Dana		Target Capaian Kinerja		Kebutuhan Dana/ Pagu Indikatif (Rp.)
										Program		Keluaran Sub Kegiatan		Hasil Kegiatan						Tolok Ukur	Target	
										Sebelum	Sesudah	Sebelum	Sesudah	Sebelum	Sesudah	Sebelum	Sesudah					
1	06	01	2.08	02	Penyediaan Jasa Komunikasi, Sumber DayaAir dan Listrik	Persentase ketercapaian pelayanan penunjang urusan Pemerintahan Daerah	Jumlah rekening Layanan Internet, Telepon dan Listrik yang terbayarkan tepatwaktu	Persentase penyediaan jasa penunjang urusan pemerintahan sesuai analisis kebutuhan	Semua Kab/Kota, Semua Kecamatan,Semua Kelurahan Kab. Pinrang,Semua Kecamatan, Semua Kelurahan	100 %	100 %	12 rekening	12 rekening	100 %	100 %	74,592,000	74,592,000	Dana Transfer Umum-Dana Alokasi Umum		Persentase ketercapaian pelayanan penunjang urusan Pemerintahan Daerah	100 %	0
1	06	01	2.08	04	Penyediaan Jasa Pelayanan Umum Kantor	Persentase ketercapaian pelayanan penunjang urusan Pemerintahan Daerah	Jumlah jasa kebersihan Kantor yang tersedia dan terbayarkan tepat waktu	Persentase penyediaan jasa penunjang urusan pemerintahan sesuai analisis kebutuhan	Semua Kab/Kota, Semua Kecamatan,Semua Kelurahan Kab. Pinrang,Semua Kecamatan, Semua Kelurahan	100 %	100 %	6 Orang	6 Orang	100 %	100 %	32,841,000	32,841,000	Dana Transfer Umum-Dana Alokasi Umum		Persentase ketercapaian pelayanan penunjang urusan Pemerintahan Daerah	100 %	0
1	06	01	2.09		Pemeliharaan Barang Milik Daerah Penunjang Urusan Pemerintahan Daerah										151,960,000	141,930,000			0			
1	06	01	2.09	01	Penyediaan Jasa Pemeliharaan,Biaya Pemeliharaan dan Pajak Kendaraan Perorangan Dinas atau Kendaraan Dinas Jabatan	Persentase ketercapaian pelayanan penunjang urusan Pemerintahan Daerah	Jumlah Kendaraan Dinas Operasional yangdipelihara sesuai analisis kebutuhan	Persentase Pemeliharaa nbarang milik daerah penunjang urusan pemerintaha ndaerah yang terlaksana	Semua Kab/Kota, Semua Kecamatan,Semua Kelurahan Kab. Pinrang,Semua Kecamatan, Semua Kelurahan	100 %	100 %	12 unit	12 unit	100 %	100 %	143,150,000	87,120,000	Dana Transfer Umum-Dana Alokasi Umum		Persentase ketercapaian pelayanan penunjang urusan Pemerintahan Daerah	100 %	0
1	06	01	2.09	06	Pemeliharaan Peralatan dan Mesin Lainnya	Persentase ketercapaian pelayanan penunjang urusan Pemerintahan Daerah	Jumlah Peralatan dan mesin lainnya yang dipelihara sesuaianalisa kebutuhan	Persentase Pemeliharaa nbarang milik daerah penunjang urusan pemerintaha ndaerah yang terlaksana	Semua Kab/Kota, Semua Kecamatan,Semua Kelurahan Kab. Pinrang,Semua Kecamatan, Semua Kelurahan	100 %	100 %	21 unit	21 unit	100 %	100 %	8,810,000	8,810,000	Dana Transfer Umum-Dana Alokasi Umum		Persentase ketercapaian pelayanan penunjang urusan Pemerintahan Daerah	100 %	0

LAPORAN PENYELENGGARAAN PEMERINTAHAN DAERAH
KABUPATEN PINRANG 2021

Kode					Urusan/ Bidang Urusan/ Program/ Kegiatan/ Sub Kegiatan	Indikator Kinerja			Rencana Tahun 2021										Catatan Penting	Prakiraan Maju Rencana Tahun 2022		
						Capaian Program	Keluaran SubKegiatan	Hasil Kegiatan	Lokasi Output Kegiatan	Target Capaian Kinerja						Pagu Indikatif (Rp.)		Sumber Dana		Target Capaian Kinerja		Kebutuhan Dana/ Pagu Indikatif (Rp.)
										Program		Keluaran Sub Kegiatan		Hasil Kegiatan								
										Sebelum	Sesudah	Sebelum	Sesudah	Sebelum	Sesudah	Sebelum	Sesudah					
1	06	01	2.09	09	Pemeliharaan/ Rehabilitasi Gedung Kantor dan Bangunan Lainnya	Persentase ketercapaian pelayanan penunjang urusan Pemerintahan Daerah		Persentase Pemeliharaanbarang milik daerah penunjang urusan pemerintahandaerah yang terlaksana		100 %	100 %			100 %	100 %	0	46,000,000	Dana Transfer Umum-Dana Alokasi Umum		Persentase ketercapaian pelayanan penunjang urusan Pemerintahan Daerah	100 %	0
1	06	01	2.09	11	Pemeliharaan/ Rehabilitasi Sarana dan Prasarana Pendukung Gedung Kantor atau Bangunan Lainnya	Persentase ketercapaian pelayanan penunjang urusan Pemerintahan Daerah		Persentase Pemeliharaanbarang milik daerah penunjang urusan pemerintahandaerah yang terlaksana	Semua Kab/Kota, Semua Kecamatan,Semua Kelurahan	100 %	100 %			100 %	100 %	0	0	Dana Transfer Umum-Dana Alokasi Umum		Persentase ketercapaian pelayanan penunjang urusan Pemerintahan Daerah	100 %	0
1	06	02			PROGRAM PEMBERDAYAAN SOSIAL										90,230,000	107,570,000				139,500,000		
1	06	02	2.01		Pemberdayaan Sosial Komunitas Adat Terpencil (KAT)										0	0				0		
1	06	02	2.01	01	Fasilitasi Pemberdayaan Sosial KAT		Jumlah Kegiatan Sosialisasi pemberdayaan Sosial yang dilakukan		Semua Kab/Kota, Semua Kecamatan,Semua Kelurahan			1 Kegiatan	1 Kegiatan			0	0	Dana Transfer Umum-Dana Alokasi Umum				0
1	06	02	2.03		Pengembangan Potensi Sumber Kesejahteraan Sosial Daerah Kabupaten/Kota										90,230,000	107,570,000				139,500,000		
1	06	02	2.03	02	Peningkatan Kemampuan Potensi Tenaga Kesejahteraan Sosial Kecamatan Kewenangan Kabupaten/Ko ta	Persentase pemberdayaansosial yang dilaksanakan	Jumlah jasa Tenaga Kesejahteraan Sosial Kecamatanyang terbayarkantepat waktu	Persentase pelaksanaan kegiatan Pengembangan Potensi Sumber Kesejahteraan Sosial Daerah Kabupaten/Kota	Kab. Pinrang,Semua Kecamatan, Semua Kelurahan	25 %	25 %	13 Orang	13 Orang	100 %	100 %	79,820,000	79,820,000	Dana Transfer Umum-Dana Alokasi Umum		Persentase pemberdayaan sosial yang dilaksanakan	25 %	79,500,000
1	06	02	2.03	04	Peningkatan Kemampuan Potensi Sumber Kesejahteraan Sosial Kelembagaan Masyarakat Kewenangan Kabupaten/Ko ta	Persentase pemberdayaansosial yang dilaksanakan	Jumlah kegiatan pelatihan Peningkatan kemampuan potensi sumber kesejahteraan sosial kelembagaan masyarakat yang dilaksanakan	Persentase pelaksanaan kegiatan Pengembangan Potensi Sumber Kesejahteraan Sosial Daerah Kabupaten/Kota	Kab. Pinrang,Semua Kecamatan, Semua Kelurahan	25 %	25 %	1 Kegiatan	1 Kegiatan	100 %	100 %	10,410,000	27,750,000	Dana Transfer Umum-Dana Alokasi Umum		Persentase pemberdayaan sosial yang dilaksanakan	25 %	60,000,000
1	06	03			PROGRAM PENANGANAN WARGA NEGARA MIGRAN KORBAN TINDAK KEKERASAN										5,025,000	3,620,000				5,000,000		

LAPORAN PENYELENGGARAAN PEMERINTAHAN DAERAH
KABUPATEN PINRANG 2021

Kode					Urusan/ Bidang Urusan/ Program/ Kegiatan/ Sub Kegiatan	Indikator Kinerja			Rencana Tahun 2021											Catatan Penting	Prakiraan Maju Rencana Tahun 2022		
						Capaian Program	Keluaran SubKegiatan	Hasil Kegiatan	Lokasi Output Kegiatan	Target Capaian Kinerja						Pagu Indikatif (Rp.)		Sumber Dana	Target Capaian Kinerja		Kebutuhan Dana/ Pagu Indikatif (Rp.)		
										Program		Keluaran Sub Kegiatan		Hasil Kegiatan					Tolok Ukur			Target	
										Sebelum	Sesudah	Sebelum	Sesudah	Sebelum	Sesudah	Sebelum	Sesudah						
1	06	03	2.01		Pemulangan Warga Negara Migran Korban Tindak Kekerasan dari Titik Debarkasi di Daerah Kabupaten/Kota untuk dipulangkan ke Desa/Kelurahan Asal											5,025,000	3,620,000			5,000,000			
1	06	03	2.01	01	Fasilitasi Pemulangan Warga NegaraMigran Korban Tindak Kekerasan dariTitik Debarkasi di Daerah Kabupaten/Kota untuk dipulangkan ke Desa/Kelurahan Asal	Persentase Pemulangan WNI Migran	Jumlah frekuensi pemulangan Warga Negara Migran Korban Tindak Kekerasandari Titik Debarkasi di Daerah Kabupaten/Kota yang dilaksanakan	Persentase pelaksanaan pemulangan warga negara migran tindak kekerasan yangdilaksanakan	Kab. Pinrang,Semua Kecamatan, Semua Kelurahan	100 %	100 %	5 Kali	5 Kali	100 %	100 %	5,025,000	3,620,000	Dana Transfer Umum- Dana Alokasi Umum	Persentase PemulanganWNI Migran	100 %	5,000,000		
1	06	04			PROGRAM REHABILITASI SOSIAL											144,455,000	132,605,000			198,626,000			
1	06	04	2.01		Rehabilitasi Sosial Dasar Penyandang Disabilitas Terlantar, Anak Terlantar, Lanjut Usia Terlantar, serta Gelandangan Pengemis di Luar Panti Sosial											94,610,000	90,715,000			75,000,000			
1	06	04	2.01	01	Penyediaan Permakanan	Persentase pelaksanaan rehabilitasi sosial	Jumlah Penyediaan Permakanan Bagi Lanjut Usia Terlantar yang dilaksanakan	persentase kegiatan rehabilitasi sosial dasar yang dilaksanakan	Semua Kab/Kota, Semua Kecamatan, Semua Kelurahan Kab. Pinrang,Semua Kecamatan, Semua Kelurahan	100 %	100 %	230 paket	230 paket	100 %	100 %	25,000,000	25,055,000	Dana Transfer Umum- Dana Alokasi Umum	Persentase pelaksanaan rehabilitasi sosial	100 %	0		
1	06	04	2.01	02	PenyediaanSandang	Persentase pelaksanaan rehabilitasi sosial	Jumlah Penyediaan Sandang Bagi Penyandang Anak Terlantaryang dilaksanakan	persentase kegiatan rehabilitasi sosial dasar yang dilaksanakan	Kab. Pinrang,Semua Kecamatan, Semua Kelurahan	100 %	100 %	28 paket	28 paket	100 %	100 %	19,970,000	16,680,000	Dana Transfer Umum- Dana Alokasi Umum	Persentase pelaksanaan rehabilitasi sosial	100 %	20,000,000		
1	06	04	2.01	03	PenyediaanAlat Bantu	Persentase pelaksanaan rehabilitasi sosial	Jumlah Penyediaan Alatbantu bagi Disabilitas Terlantar yang dilaksanakan	persentase kegiatan rehabilitasi sosial dasar yang dilaksanakan	Kab. Pinrang,Semua Kecamatan, Semua Kelurahan	100 %	100 %	15 buah	15 buah	100 %	100 %	30,000,000	30,135,000	Dana Transfer Umum- Dana Alokasi Umum	Persentase pelaksanaan rehabilitasi sosial	100 %	30,000,000		
1	06	04	2.01	04	Pemberian Pelayanan ReunifikasiKeluarga	Persentase pelaksanaan rehabilitasi sosial	Jumlah Pelayanan Reunifikasi Keluarga Bagi Gelandangan Pengemis yang dilaksanakan	persentase kegiatan rehabilitasi sosial dasar yang dilaksanakan	Kab. Pinrang,Semua Kecamatan, Semua Kelurahan	100 %	100 %	5 Kali	5 Kali	100 %	100 %	9,725,000	6,495,000	Dana Transfer Umum- Dana Alokasi Umum	Persentase pelaksanaan rehabilitasi sosial	100 %	10,000,000		

LAPORAN PENYELENGGARAAN PEMERINTAHAN DAERAH
KABUPATEN PINRANG 2021

Kode						Urusan/ Bidang Urusan/ Program/ Kegiatan/ Sub Kegiatan	Indikator Kinerja			Rencana Tahun 2021										Catatan Penting	Prakiraan Maju Rencana Tahun 2022		
							Capaian Program	Keluaran SubKegiatan	Hasil Kegiatan	Lokasi Output Kegiatan	Target Capaian Kinerja						Pagu Indikatif (Rp.)		Sumber Dana		Target Capaian Kinerja		Kebutuhan Dana/ Pagu Indikatif (Rp.)
											Program		Keluaran Sub Kegiatan		Hasil Kegiatan						Tolok Ukur	Target	
											Sebelum	Sesudah	Sebelum	Sesudah	Sebelum	Sesudah	Sebelum	Sesudah					
1	0	0	2.0	0	7	Fasilitasi Pembuatan Nomor Induk Kependudukan, Akta Kelahiran, Surat Nikah, dan Kartu Identitas Anak	Persentase pelaksanaan rehabilitasi sosial		persentase kegiatan rehabilitasi sosial dasar yang dilaksanakan		100 %	100 %			100 %	100 %	0	3,050,000	Dana Transfer Umum- Dana Alokasi Umum		Persentase pelaksanaan rehabilitasi sosial	100 %	0
1	0	0	2.0	1	1	Pemberian Pelayanan PenelusuranKeluarga	Persentase pelaksanaan rehabilitasi sosial	Jumlah Pelayanan Penelusuran keluarga Bagi Disabilitas Terlantar	persentase kegiatan rehabilitasi sosial dasar yang dilaksanakan	Semua Kab/Kota, Semua Kecamatan, Semua Kelurahan Kab. Pinrang,Semua Kecamatan, Semua Kelurahan	100 %	100 %	5 Kali	5 Kali	100 %	100 %	9,915,000	9,300,000	Dana Transfer Umum- Dana Alokasi Umum		Persentase pelaksanaan rehabilitasi sosial	100 %	15,000,000
1	0	0	2.0	2		Rehabilitasi Sosial Penyandang Masalah Kesejahteraan Sosial (PMKS) Lainnya Bukan Korban HIV/AIDS dan NAPZA di Luar Panti Sosial										49,845,000	41,890,000	123,626,000					
1	0	0	2.0	0	1	Pemberian Layanan Datadan Pengaduan	Persentase pelaksanaan rehabilitasi sosial	Persentase Layanan Data dan Pengaduan yang terlaksana	persentase kegiatan rehabilitasi sosial yang dilaksanakan		100 %	100 %	100 %	100 %	100 %	100 %	7,060,000	7,050,000	Dana Transfer Umum- Dana Alokasi Umum		Persentase pelaksanaan rehabilitasi sosial	100 %	98,626,000
1	0	0	2.0	0	3	Penyediaan Permakanan	Persentase pelaksanaan rehabilitasi sosial	.	persentase kegiatan rehabilitasi sosial yang dilaksanakan		100 %	100 %	1 Tahun	1 Tahun	100 %	100 %	33,785,000	31,405,000	Dana Transfer Umum - Dana Bagi Hasil		Persentase pelaksanaan rehabilitasi sosial	100 %	25,000,000
1	0	0	2.0	1	3	PemberianLayanan Rujukan	Persentase pelaksanaan rehabilitasi sosial		persentase kegiatan rehabilitasi sosial yang dilaksanakan	Semua Kab/Kota, Semua Kecamatan, Semua Kelurahan	100 %	100 %			100 %	100 %	9,000,000	3,435,000	Dana Transfer Umum- Dana Alokasi Umum		Persentase pelaksanaan rehabilitasi sosial	100 %	0
1	0	0				PROGRAM PERLINDUNGAN DAN JAMINAN SOSIAL										366,423,000	352,693,000	369,400,000					
1	0	0	2.0			Pemeliharaan Anak-Anak Terlantar										38,190,000	36,820,000	35,000,000					
1	0	0	2.0	0	1	PenjangkauanAnak- Anak Terlantar	Persentase perlindungan dan jaminan sosial	Jumlah Penjangkauan Anak-Anak Terlantar yangdilaksanakan	Persentase pelaksanaan Kegiatan Pemeliharaan Anak- Anak Terlantar yang terlaksana	Kab. Pinrang,Semua Kecamatan, Semua Kelurahan	100 %	100 %	12 Kali	12 Kali	100 %	100 %	23,365,000	22,400,000	Dana Transfer Umum- Dana Alokasi Umum		Persentase perlindungan dan jaminan sosial	100 %	30,000,000

LAPORAN PENYELENGGARAAN PEMERINTAHAN DAERAH
KABUPATEN PINRANG 2021

Kode					Urusan/ Bidang Urusan/ Program/ Kegiatan/ Sub Kegiatan	Indikator Kinerja			Rencana Tahun 2021										Catatan Penting	Prakiraan Maju Rencana Tahun 2022		
						Capaian Program	Keluaran SubKegiatan	Hasil Kegiatan	Lokasi Output Kegiatan	Target Capaian Kinerja						Pagu Indikatif (Rp.)		Sumber Dana		Target Capaian Kinerja		Kebutuhan Dana/ Pagu Indikatif (Rp.)
										Program		Keluaran Sub Kegiatan		Hasil Kegiatan								
										Sebelum	Sesudah	Sebelum	Sesudah	Sebelum	Sesudah	Sebelum	Sesudah			Tolok Ukur	Target	
1	06	05	2.01	2	Rujukan Anak-Anak Terlantar	Persentase perlindungan dan jaminan sosial	Jumlah pelaksanaan Rujukan Anak-Anak Terlantaryang dilaksanakan	Persentase pelaksanaan Kegiatan Pemeliharaan Anak-Anak Terlantar yang terlaksana	Kab. Pinrang,Semua Kecamatan, Semua Kelurahan	100 %	100 %	8 Kali	8 Kali	100 %	100 %	9,860,000	9,790,000	Dana Transfer Umum-Dana Alokasi Umum		Persentase perlindungan dan jaminan sosial	100 %	0
1	06	05	2.01	3	Pemantauan terhadap Pelaksanaan Pemeliharaan Anak Terlantar	Persentase perlindungan dan jaminan sosial	Jumlah Pemantauan terhadap Pemeliharaan Anak Terlantaryang dilaksanakan	Persentase pelaksanaan Kegiatan Pemeliharaan Anak-Anak Terlantar yang terlaksana	Kab. Pinrang,Semua Kecamatan, Semua Kelurahan	100 %	100 %	4 kali	4 kali	100 %	100 %	4,965,000	4,630,000	Dana Transfer Umum-Dana Alokasi Umum		Persentase perlindungan dan jaminan sosial	100 %	5,000,000
1	06	05	2.02		Pengelolaan Data Fakir Miskin Cakupan Daerah Kabupaten/Kota									328,233,000	315,873,000				334,400,000			
1	06	05	2.02	1	Pendataan Fakir Miskin Cakupan Daerah Kabupaten/Ko ta	Persentase perlindungan dan jaminan sosial	Jumlah Pendataan Fakir Miskin CakupanDaerah Kabupaten/Kotayang terlaksana	Persentase pelaksanaan kegiatan Pengelolaan DataFakir Miskin Cakupan Daerah Kabupaten/Kota	Kab. Pinrang,Semua Kecamatan, Semua Kelurahan	100 %	100 %	1000 Sampel	1000 Sampel	100 %	100 %	54,000,000	45,175,000	Dana Transfer Umum-Dana Alokasi Umum		Persentase perlindungan dan jaminan sosial	100 %	54,000,000
1	06	05	2.02	2	Pengelolaan Data Fakir Miskin Cakupan Daerah Kabupaten/Ko ta	Persentase perlindungan dan jaminan sosial	Jumlah jasa Tenaga Pendamping Keluarga Harapan yang terbayarkan tepatwaktu	Persentase pelaksanaan kegiatan Pengelolaan DataFakir Miskin Cakupan Daerah Kabupaten/Kota	Kab. Pinrang,Semua Kecamatan, Semua Kelurahan	100 %	100 %	41 Orang	41 Orang	100 %	100 %	274,233,000	270,698,000	Dana Transfer Umum-Dana Alokasi Umum		Persentase perlindungan dan jaminan sosial	100 %	280,400,000
1	06	06			PROGRAM PENANGANAN BENCANA									205,600,000	178,665,000				218,400,000			
1	06	06	2.01		Perlindungan Sosial Korban Bencana Alam dan Sosial Kabupaten/Kota									100,000,000	73,065,000				60,000,000			
1	06	06	2.01	1	PenyediaanMakanan		Jumlah pemberian BahanMakanan Korban Bencana Alam dan Bencana Sosial yang terlaksana		Kab. Pinrang,Semua Kecamatan, Semua Kelurahan			68 paket	68 paket			60,000,000	36,035,000	Dana Transfer Umum-Dana Alokasi Umum				60,000,000
1	06	06	2.01	2	PenyediaanSandang		Jumlah Sandangyang diberikan pada korban bencana		Kab. Pinrang,Semua Kecamatan, Semua Kelurahan			24 paket	24 paket			40,000,000	37,030,000	Dana Transfer Umum-Dana Alokasi Umum				0
1	06	06	2.02		Penyelenggaraan Pemberdayaan Masyarakat terhadap Kesiapsiagaan Bencana Kabupaten/Kota									105,600,000	105,600,000				158,400,000			

LAPORAN PENYELENGGARAAN PEMERINTAHAN DAERAH
KABUPATEN PINRANG 2021

Kode					Urusan/ Bidang Urusan/ Program/ Kegiatan/ Sub Kegiatan	Indikator Kinerja			Rencana Tahun 2021								Catatan Penting	Prakiraan Maju Rencana Tahun 2022				
						Capaian Program	Keluaran SubKegiatan	Hasil Kegiatan	Lokasi Output Kegiatan	Target Capaian Kinerja						Pagu Indikatif (Rp.)		Sumber Dana	Target Capaian Kinerja		Kebutuhan Dana/ Pagu Indikatif (Rp.)	
										Program		Keluaran Sub Kegiatan		Hasil Kegiatan					Tolok Ukur	Target		
										Sebelum	Sesudah	Sebelum	Sesudah	Sebelum	Sesudah	Sebelum						Sesudah
1	0	0	2.0	0	Koordinasi, Sosialisasi danPelaksanaan Taruna Siaga Bencana		Persentase dana operasional Taruna Siaga Bencana Yang terbayarkan tepat waktu		Kab. Pinrang,Semua Kecamatan, Semua Kelurahan			44 Orang	44 Orang			105,600,000	105,600,000	Dana Transfer Umum-Dana Alokasi Umum				158,400,000
1	0	0			PROGRAM PENGELOLAAN TAMAN MAKAM PAHLAWAN									73,160,000	73,160,000	67,800,000						
1	0	0	2.0		Pemeliharaan Taman Makam Pahlawan Nasional Kabupaten/Kota									73,160,000	73,160,000	67,800,000						
1	0	0	2.0	0	Pemeliharaan Taman MakamPahlawan Nasional Kabupaten/Kota	Persentase pengelolaan taman makam pahlawan	Jumlah jasa Petugas pembersih TMP/TMB yang terbayarkan tepat waktu	Persentase pelaksanaan Pemeliharaan Taman Makam Pahlawan Nasional Kabupaten/Kota yang terlaksana	Kab. Pinrang,Semua Kecamatan, Semua Kelurahan	100 %	100 %	11 Orang	11 Orang	100 %	100 %	73,160,000	73,160,000	Dana Transfer Umum-Dana Alokasi Umum		Persentase pengelolaan taman makam pahlawan	100 %	67,800,000
TOTAL																4,348,937,400	4,465,927,533	2,082,452,000				

LAPORAN PENYELENGGARAAN PEMERINTAHAN DAERAH
KABUPATEN PINRANG 2021

Kode						Urusan/ Bidang Urusan/ Program/ Kegiatan/ Sub Kegiatan	Indikator Kinerja			Rencana Tahun 2021										Catatan Penting	Prakiraan Maju Rencana Tahun 2022		
							Capaian Program	Keluaran SubKegiatan	Hasil Kegiatan	Lokasi Output Kegiatan	Target Capaian Kinerja						Pagu Indikatif (Rp.)		Sumber Dana		Target Capaian Kinerja		Kebutuhan Dana/ Pagu Indikatif (Rp.)
											Program		Keluaran Sub Kegiatan		Hasil Kegiatan						Target Ukur	Target	
											Sebelum	Sesudah	Sebelum	Sesudah	Sebelum	Sesudah	Sebelum	Sesudah					
2	0					URUSAN PEMERINTAHAN WAJIB YANG TIDAK BERKAITAN DENGAN PELAYANAN DASAR																	
2	0					URUSAN PEMERINTAHAN BIDANG TENAGA KERJA												4,764,773,360	4,953,710,201			5,321,475,000	
2	0	0				PROGRAM PENUNJANG URUSAN PEMERINTAHAN DAERAH KABUPATEN/KOTA												4,359,328,860	4,535,190,701			4,874,475,000	
2	0	0	2.0			Perencanaan, Penganggaran, dan Evaluasi Kinerja Perangkat Daerah												35,530,000	37,825,000			38,000,000	
2	0	0	1	1		Penyusunan Dokumen Perencanaan Perangkat Daerah	Persentase ketercapaian pelayanan penunjang urusan Pemerintahan Daerah	jumlah dokumen renja dan revisi renstra yang tersusun	Persentase tercapainya perencanaan dan evaluasi kinerja perangkat daerah		100 %	100 %	2 Dokumen	2 Dokumen	100 %	100 %	12,765,000	12,765,000	Dana Transfer Jmum-Dana Alokasi Umum		Persentase ketercapaian pelayanan penunjang urusan Pemerintahan Daerah	100 %	12,000,000
2	0	0	1	2		Koordinasi dan Penyusunan Dokumen RKA-SKPD	Persentase ketercapaian pelayanan penunjang urusan Pemerintahan Daerah	Jumlah dokumen RKA SKPD yang tersusun Tepat waktu	Persentase tercapainya perencanaan dan evaluasi kinerja perangkat daerah	Kab. Pinrang,Watang Sawito, Maccoralaie	100 %	100 %	1 Dokumen	1 Dokumen	100 %	100 %	5,960,000	6,520,000	Dana Transfer Jmum-Dana Alokasi Umum		Persentase ketercapaian pelayanan penunjang urusan Pemerintahan Daerah	100 %	6,500,000
2	0	0	1	3		Koordinasi dan Penyusunan Dokumen Perubahan RKA-SKPD	Persentase ketercapaian pelayanan penunjang urusan Pemerintahan Daerah	Jumlah dokumen perubahan DPA Yang Tersusun tepat waktu	Persentase tercapainya perencanaan dan evaluasi kinerja perangkat daerah	Kab. Pinrang,Watang Sawito, Maccoralaie	100 %	100 %	1 Dokumen	1 Dokumen	100 %	100 %	4,230,000	5,070,000	Dana Transfer Jmum-Dana Alokasi Umum		Persentase ketercapaian pelayanan penunjang urusan Pemerintahan Daerah	100 %	5,000,000
2	0	0	1	4		Koordinasi dan PenyusunanDPA-SKPD	Persentase ketercapaian pelayanan penunjang urusan Pemerintahan Daerah	Jumlah dokumen DPA Yang Tersusun tepat waktu	Persentase tercapainya perencanaan dan evaluasi kinerja perangkat daerah	Kab. Pinrang,Watang Sawito, Maccoralaie	100 %	100 %	1 Dokumen	1 Dokumen	100 %	100 %	3,300,000	3,300,000	Dana Transfer Jmum-Dana Alokasi Umum		Persentase ketercapaian pelayanan penunjang urusan Pemerintahan Daerah	100 %	4,000,000
2	0	0	1	5		Koordinasi dan Penyusunan Perubahan DPA-SKPD	Persentase ketercapaian pelayanan penunjang urusan Pemerintahan Daerah	Jumlah dokumen perubahan DPA Yang Tersusun tepat waktu	Persentase tercapainya perencanaan dan evaluasi kinerja perangkat daerah	Kab. Pinrang,Watang Sawito, Maccoralaie	100 %	100 %	1 Dokumen	1 Dokumen	100 %	100 %	2,940,000	2,940,000	Dana Transfer Umum -Dana Alokasi Umum		Persentase ketercapaian pelayanan penunjang urusan Pemerintahan Daerah	100 %	3,500,000
2	0	0	1	6		Koordinasi dan Penyusunan Laporan Capaian Kinerja dan Ikhtisar Realisasi Kinerja SKPD	Persentase ketercapaian pelayanan penunjang urusan Pemerintahan Daerah	Jumlah laporan LKJIP, LPPD, SPIP dan Perjanjian Kinerja yang tersusun sesuai aturan yang berlaku	Persentase tercapainya perencanaan dan evaluasi kinerja perangkat daerah	Kab. Pinrang,Watang Sawito, Maccoralaie	100 %	100 %	4 Laporan	4 Laporan	100 %	100 %	6,335,000	7,230,000	Dana Transfer Umum-Dana Alokasi Umum		Persentase ketercapaian pelayanan penunjang urusan Pemerintahan Daerah	100 %	7,000,000

LAPORAN PENYELENGGARAAN PEMERINTAHAN DAERAH
KABUPATEN PINRANG 2021

Kode					Urusan/ Bidang Urusan/ Program/ Kegiatan/ Sub Kegiatan	Indikator Kinerja			Rencana Tahun 2021												Catatan Penting	Prakiraan Maju Rencana Tahun 2022		
						Capaian Program	Keluaran SubKegiatan	Hasil Kegiatan	Lokasi Output Kegiatan	Target Capaian Kinerja						Pagu Indikatif (Rp.)		Sumber Dana	Target Capaian Kinerja			Kebutuhan Dana/ Pagu Indikatif (Rp.)		
										Program		Keluaran Sub Kegiatan		Hasil Kegiatan										
										Sebelum	Sesudah	Sebelum	Sesudah	Sebelum	Sesudah	Sebelum	Sesudah							
2027	01	01	2.02		Administrasi Keuangan Perangkat Daerah												3,857,869,160	3,983,199,451				4,359,500,000		
27	01	01	2.02	01	PenyediaanGaji dan Tunjangan ASN	Persentase ketercapaian pelayanan penunjang urusan Pemerintahan Daerah	Terbayarnya gaji dan Tunjangan ASN TepatWaktu	persentase ketercapaian pelayanan administrasi keuangan	Kab. Pinrang,Watang Sawito, Maccoralaie	100 %	100 %	12 Bulan	12 Bulan	100 %	100 %	3,515,800,660	3,644,430,951	Dana Transfer Umum-Dana Alokasi Umum		Persentase ketercapaian pelayanan penunjang urusan Pemerintahan Daerah	100 %	4,000,000,000		
27	01	01	2.02	02	Penyediaan Administrasi PelaksanaanTugas ASN	Persentase ketercapaian pelayanan penunjang urusan Pemerintahan Daerah	jumlah kegiatan administrasi pelaksanaan tugas ASN	persentase ketercapaian pelayanan administrasi keuangan	Kab. Pinrang,Watang Sawito, Maccoralaie	100 %	100 %	3 Kegiatan	3 Kegiatan	100 %	100 %	65,068,500	61,768,500	Dana Transfer Umum-Dana Alokasi Umum		Persentase ketercapaian pelayanan penunjang urusan Pemerintahan Daerah	100 %	70,000,000		
27	01	01	2.02	03	Pelaksanaan Penatausahaa n dan Pengujian/Verifikasi Keuangan SKPD	Persentase ketercapaian pelayanan penunjang urusan Pemerintahan Daerah	Jumlah pembayaran Honorarium Pelaksanaan Tugas ASN	persentase ketercapaian pelayanan administrasi keuangan	Kab. Pinrang,Watang Sawito, Maccoralaie	100 %	100 %	12 Bulan	12 Bulan	100 %	100 %	269,100,000	269,100,000	Dana Transfer Umum-Dana Alokasi Umum		Persentase ketercapaian pelayanan penunjang urusan Pemerintahan Daerah	100 %	280,000,000		
27	01	01	2.02	05	Koordinasi dan Penyusunan Laporan Keuangan Akhir TahunSKPD	Persentase ketercapaian pelayanan penunjang urusan Pemerintahan Daerah	jumlah Laporan keuangan akhir tahun yang angkuntabel dan tepat waktu	persentase ketercapaian pelayanan administrasi keuangan	Kab. Pinrang,Watang Sawito, Maccoralaie	100 %	100 %	1 Laporan	1 Laporan	100 %	100 %	6,265,000	6,265,000	Dana Transfer Umum-Dana Alokasi Umum		Persentase ketercapaian pelayanan penunjang urusan Pemerintahan Daerah	100 %	7,000,000		
27	01	01	2.02	07	Koordinasi dan Penyusunan Laporan Keuangan Bulanan/Triwu lanan/Semest eran SKPD	Persentase ketercapaian pelayanan penunjang urusan Pemerintahan Daerah	jumlah Laporan keuangan semesteran yang angkuntabel dan tepat waktu	persentase ketercapai an pelayanan administrai keuangan	Kab. Pinrang,Watang Sawito, Maccoralaie	100 %	100 %	1 Laporan	1 Laporan	100 %	100 %	1,635,000	1,635,000	Dana Transfer Umum-Dana Alokasi Umum		Persentase ketercapaian pelayanan penunjang urusan Pemerintahan Daerah	100 %	2,500,000		
27	01	01	2.03		Administrasi Barang Milik Daerah pada Perangkat Daerah												1,600,000	1,600,000				2,500,000		
27	01	01	2.03	05	Rekonsiliasi dan Penyusunan Laporan Barang MilikDaerah padaSKPD	Persentase ketercapaian pelayanan penunjang urusan Pemerintahan Daerah	Jumlah laporan barang milik daerah a yng angkuntabel dan tepat waktu	persentase laporan barangdan aset yang akuntabel	Kab. Pinrang,Watang Sawito, Maccoralaie	100 %	100 %	2 Laporan	2 Laporan	100 %	100 %	1,600,000	1,600,000	Dana Transfer Umum-Dana Alokasi Umum		Persentase ketercapaian pelayanan penunjang urusan Pemerintahan Daerah	100 %	2,500,000		
27	01	01	2.05		Administrasi Kepegawaian Perangkat Daerah												115,585,000	107,930,000				98,475,000		

LAPORAN PENYELENGGARAAN PEMERINTAHAN DAERAH
KABUPATEN PINRANG 2021

Kode					Urusan/ Bidang Urusan/ Program/ Kegiatan/ Sub Kegiatan	Indikator Kinerja			Rencana Tahun 2021										Catatan Penting	Prakiraan Maju Rencana Tahun 2022		
									Lokasi Output Kegiatan	Target Capaian Kinerja						Pagu Indikatif (Rp.)		Sumber Dana		Target Capaian Kinerja		Kebutuhan Dana/ Pagu Indikatif (Rp.)
										Program		Keluaran Sub Kegiatan		Hasil Kegiatan						Tolok Ukur	Target	
										Sebelum	Sesudah	Sebelum	Sesudah	Sebelum	Sesudah	Sebelum	Sesudah					
2	0	0	2.0	0	Pengadaan Pakaian Dinas Beserta Atribut Kelengkapannya	Persentase ketercapaian pelayanan penunjang urusan Pemerintahan Daerah	jumlah pakaian olahraga dan seragam pelayanan ketenagakerjaansesuai analisa kebutuhan	persentasi sumber daya aparatur yang mencapai NilaiSKP Baik kelengkapan lainnya	Kab. Pinrang,Watang Sawito, Maccoralaie	100 %	100 %	137 Pasang	65 Pasang	100 %	100 %	46,725,000	11,725,000	Dana Transfer Umum-Dana Alokasi Umum		Persentase ketercapaian pelayanan penunjang urusan Pemerintahan Daerah	100 %	23,975,000
2	0	0	2.0	0	Pendataan dan Pengolahan Administrasi Kepegawaian	Persentase ketercapaian pelayanan penunjang urusan Pemerintahan Daerah	jumlah dokumen pendataan dan pengolahan administrasi kepegawaian	persentasi sumber daya aparatur yang mencapai NilaiSKP Baik kelengkapan lainnya	Kab. Pinrang,Watang Sawito, Maccoralaie	100 %	100 %	3 Dokumen	3 Dokumen	100 %	100 %	8,660,000	13,375,000	Dana Transfer Umum-Dana Alokasi Umum		Persentase ketercapaian pelayanan penunjang urusan Pemerintahan Daerah	100 %	9,500,000
2	0	0	2.0	0	Monitoring, Evaluasi, dan Penilaian Kinerja Pegawai	Persentase ketercapaian pelayanan penunjang urusan Pemerintahan Daerah		persentasi sumber daya aparatur yang mencapai NilaiSKP Baik kelengkapan lainnya	Semua Kab/Kota, Semua Kecamatan, Semua Kelurahan	100 %	100 %			100 %	100 %	0	0	Dana Transfer Umum-Dana Alokasi Umum		Persentase ketercapaian pelayanan penunjang urusan Pemerintahan Daerah	100 %	0
2	0	0	2.0	1	Bimbingan Teknis Implementasi Peraturan Perundang- Undangan	Persentase ketercapaian pelayanan penunjang urusan Pemerintahan Daerah	jumlah ASN yang mengikuti Bimbingan Teknis dan implementasi peraturan perundang undangan sesuai analisa kebutuhan	persentasi sumber daya aparatur yang mencapai NilaiSKP Baik kelengkapan lainnya	Kab. Pinrang,Watang Sawito, Maccoralaie	100 %	100 %	8 orang	14 orang	100 %	100 %	60,200,000	82,830,000	Dana Transfer Umum-Dana Alokasi Umum		Persentase ketercapaian pelayanan penunjang urusan Pemerintahan Daerah	100 %	65,000,000
2	0	0	2.0	6	Administrasi Umum Perangkat Daerah										126,021,300	174,813,300			137,000,000			
2	0	0	2.0	0	Penyediaan Komponen Instalasi Listrik/Penerangan Bangunan Kantor	Persentase ketercapaian pelayanan penunjang urusan Pemerintahan Daerah	jumlah komponen listrik yang tersedia sesuai analisa kebutuhan	persentase pelayanan administrasi umum	Kab. Pinrang,Watang Sawito, Maccoralaie	100 %	100 %	3 komponen	3 komponen	100 %	100 %	2,000,000	3,200,000	Dana Transfer Umum-Dana Alokasi Umum		Persentase ketercapaian pelayanan penunjang urusan Pemerintahan Daerah	100 %	3,000,000
2	0	0	2.0	0	Penyediaan Barang Cetakan dan Penggandaan	Persentase ketercapaian pelayanan penunjang urusan Pemerintahan Daerah	jumlah penggandaan yang tersedia	persentase pelayanan administrasi umum	Kab. Pinrang,Watang Sawito, Maccoralaie	100 %	100 %	19981 Lembar	21481 Lembar	100 %	100 %	9,124,300	9,253,300	Dana Transfer Umum-Dana Alokasi Umum		Persentase ketercapaian pelayanan penunjang urusan Pemerintahan Daerah	100 %	11,000,000

LAPORAN PENYELENGGARAAN PEMERINTAHAN DAERAH
KABUPATEN PINRANG 2021

Kode					Urusan/ Bidang Urusan/ Program/ Kegiatan/ Sub Kegiatan	Indikator Kinerja			Rencana Tahun 2021										Catatan Penting	Prakiraan Maju Rencana Tahun 2022		
						Capaian Program	Keluaran SubKegiatan	Hasil Kegiatan	Lokasi Output Kegiatan	Target Capaian Kinerja						Pagu Indikatif (Rp.)		Sumber Dana		Target Capaian Kinerja		Kebutuhan Dana/ Pagu Indikatif (Rp.)
										Program		Keluaran Sub Kegiatan		Hasil Kegiatan						Tolok Ukur	Target	
										Sebelum	Sesudah	Sebelum	Sesudah	Sebelum	Sesudah	Sebelum	Sesudah					
2	0	0	2.0	0	Penyediaan Bahan Bacaandan Peraturan Perundang- undangan	Persentase ketercapaian pelayanan penunjang urusan Pemerintahan Daerah	Jumlah pembayaran bahan bacaan yang tersedia	persentase pelayanan administras iumum	Kab. Pinrang,Watang Sawito, Maccoralaie	100 %	100 %	12 Bulan	12 Bulan	100 %	100 %	11,760,000	11,760,000	Dana Transfer Umum- Dana Alokasi Umum		Persentase ketercapaian pelayanan penunjang urusan Pemerintahan Daerah	100 %	13,000,000
2	0	0	2.0	0	Penyelenggar aan Rapat Koordinasi dan KonsultasiSKPD	Persentase ketercapaian pelayanan penunjang urusan Pemerintahan Daerah	Jumlah kegiatan penyelenggaraan rapat rapat koordinasi dan kunsultasi SKPD yang diikuti	persentase pelayanan administras iumum	Kab. Pinrang,Watang Sawito, Maccoralaie	100 %	100 %	1 Kegiatan	1 Kegiatan	100 %	100 %	103,137,000	150,600,000	Dana Transfer Umum- Dana Alokasi Umum		Persentase ketercapaian pelayanan penunjang urusan Pemerintahan Daerah	100 %	110,000,000
2	0	0	2.0		Pengadaan Barang Milik Daerah Penunjang Urusan Pemerintah Daerah										53,000,000	65,100,000			55,000,000			
2	0	0	2.0	0	Pengadaan Peralatan danMesin Lainnya	Persentase ketercapaian pelayanan penunjang urusan Pemerintahan Daerah	Jumlah peralatan dan mesin lainnya yang di adakan sesuai analisa kebutuhan	persentase kebutuhan barang milik daerah terpenuhi	Kab. Pinrang,Watang Sawito, Maccoralaie	100 %	100 %	9 unit	9 unit	100 %	100 %	53,000,000	65,100,000	Dana Transfer Umum- Dana Alokasi Umum		Persentase ketercapaian pelayanan penunjang urusan Pemerintahan Daerah	100 %	55,000,000
2	0	0	2.0		Penyediaan Jasa Penunjang Urusan Pemerintahan Daerah										76,297,800	76,297,800			84,000,000			
2	0	0	2.0	0	Penyediaan Jasa Komunikasi, Sumber DayaAir dan Listrik	Persentase ketercapaian pelayanan penunjang urusan Pemerintahan Daerah	Jumlah rekening listrik dan Inetnet/Wifi yang terbayarkann tepat waktu	persentase kebutuhan layanan administrasi perkantoran yang terpenuhi	Kab. Pinrang,Watang Sawito, Maccoralaie	100 %	100 %	24 Rekening	24 Rekening	100 %	100 %	60,247,800	60,247,800	Dana Transfer Umum- Dana Alokasi Umum		Persentase ketercapaian pelayanan penunjang urusan Pemerintahan Daerah	100 %	66,000,000
2	0	0	2.0	0	Penyediaan Jasa Pelayanan Umum Kantor	Persentase ketercapaian pelayanan penunjang urusan Pemerintahan Daerah	Jumlah jasa pelayanan umum yang tersedia sesuai analias kebutuhan	persentase kebutuhan layanan administrasi perkantoran yang terpenuhi	Kab. Pinrang,Watang Sawito, Maccoralaie	100 %	100 %	2 jasa	2 jasa	100 %	100 %	16,050,000	16,050,000	Dana Transfer Umum- Dana Alokasi Umum		Persentase ketercapaian pelayanan penunjang urusan Pemerintahan Daerah	100 %	18,000,000
2	0	0	2.0		Pemeliharaan Barang Milik Daerah Penunjang Urusan Pemerintahan Daerah										93,425,600	88,425,150			100,000,000			

LAPORAN PENYELENGGARAAN PEMERINTAHAN DAERAH
KABUPATEN PINRANG 2021

Kode					Urusan/ Bidang Urusan/ Program/ Kegiatan/ Sub Kegiatan	Indikator Kinerja			Rencana Tahun 2021								Catatan Penting	Prakiraan Maju Rencana Tahun 2022				
						Capaian Program	Keluaran SubKegiatan	Hasil Kegiatan	Lokasi Output Kegiatan	Target Capaian Kinerja						Pagu Indikatif (Rp.)		Sumber Dana	Target Capaian Kinerja		Kebutuhan Dana/ Pagu Indikatif (Rp.)	
										Program		Keluaran Sub Kegiatan		Hasil Kegiatan								
										Sebelum	Sesudah	Sebelum	Sesudah	Sebelum	Sesudah	Sebelum			Sesudah			
2	0	0	2.0	0	Penyediaan Jasa Pemeliharaan,Biaya Pemeliharaan,Pajak, dan Perizinan Kendaraan Dinas Operasional atau Lapangan	Persentase ketercapaian pelayanan penunjang urusan Pemerintahan Daerah	Jumlah pajak kendaraan Dinas yang analisa kebutuhan	persemntase sarana dan prasarana aparatur yang terpelihara	Kab. Pinrang,Watang Sawito, Maccoralaie	100 %	100 %	4 Kendaraan	4 Kendaraan	100 %	100 %	75,025,600	70,025,150	Dana Transfer Umum-Dana Alokasi Umum	Persentase ketercapaian pelayanan penunjang urusan Pemerintahan Daerah	100 %	80,000,000	
2	0	0	2.0	0	Pemeliharaan Peralatan dan Mesin Lainnya	Persentase ketercapaian pelayanan penunjang urusan Pemerintahan Daerah	jumlah peralatan mesin yang terpelihara sesuai analisa kebutuhan	persemntase sarana dan prasarana aparatur yang terpelihara	Kab. Pinrang,Watang Sawito, Maccoralaie	100 %	100 %	24 unit	24 unit	100 %	100 %	18,400,000	18,400,000	Dana Transfer Umum-Dana Alokasi Umum	Persentase ketercapaian pelayanan penunjang urusan Pemerintahan Daerah	100 %	20,000,000	
2	0	0	2.0	1	Pemeliharaan/ Rehabilitasi Sarana dan Prasarana Gedung Kantor atau Bangunan Lainnya	Persentase ketercapaian pelayanan penunjang urusan Pemerintahan Daerah		persemntase sarana dan prasarana aparatur yang terpelihara	Semua Kab/Kota, Semua Kecamatan, Semua Kelurahan	100 %	100 %			100 %	100 %	0	0	Dana Transfer Umum-Dana Alokasi Umum	Persentase ketercapaian pelayanan penunjang urusan Pemerintahan Daerah	100 %	0	
2	0	0			PROGRAM PELATIHAN KERJA DAN PRODUKTIVITAS TENAGA KERJA									287,819,500	287,819,500	321,000,000						
2	0	0	2.0		Pelaksanaan Pelatihan berdasarkan Unit Kompetensi									249,154,500	249,154,500	280,000,000						
2	0	0	2.0	0	Proses Pelaksanaan Pendidikan dan Pelatihan Keterampilanbagi Pencari Kerja berdasarkan Klaster Kompetensi	persentase tenaga kerja siappakai berbasis kompetensi	jumlah pencari kerja/masyarakat yang mengikuti pelatihan berbasis kompetensi	besaran tenagakerja yang mendapatkan pelatihan berbasis kompetensi	Kab. Pinrang,Watang Sawito, Maccoralaie	65 %	65 %	80 orang	80 orang	70 %	70 %	249,154,500	249,154,500	Dana Transfer Umum-Dana Alokasi Umum	persentase tenaga kerja siap pakai berbasis kompetensi	65 %	280,000,000	
2	0	0	2.0		Pembinaan Lembaga Pelatihan Kerja Swasta									24,555,000	24,555,000	26,000,000						
2	0	0	2.0	0	Pembinaan Lembaga Pelatihan Kerja Swasta	persentase tenaga kerja siappakai berbasis kompetensi	Jumlah Lembaga pelatihan Kerja Swasta yang Dibina	persentase Lembaga Pelatiahn kerjaSwasta Yang terbina	Kab. Pinrang,Watang Sawito, Maccoralaie	65 %	65 %	40 LPKS	40 LPKS	100 %	100 %	24,555,000	24,555,000	Dana Transfer Umum-Dana Alokasi Umum	persentase tenaga kerja siap pakai berbasis kompetensi	65 %	26,000,000	
2	0	0	2.0		Pengukuran Produktivitas Tingkat Daerah Kabupaten/Kota									14,110,000	14,110,000	15,000,000						

LAPORAN PENYELENGGARAAN PEMERINTAHAN DAERAH
KABUPATEN PINRANG 2021

Kode					Urusan/ Bidang Urusan/ Program/ Kegiatan/ Sub Kegiatan	Indikator Kinerja			Rencana Tahun 2021										Catatan Penting	Prakiraan Maju Rencana Tahun 2022		
						Capaian Program	Keluaran SubKegiatan	Hasil Kegiatan	Lokasi Output Kegiatan	Target Capaian Kinerja						Pagu Indikatif (Rp.)		Sumber Dana		Target Capaian Kinerja		Kebutuhan Dana/ Pagu Indikatif (Rp.)
										Program		Keluaran Sub Kegiatan		Hasil Kegiatan						Tolok Ukur	Target	
										Sebelum	Sesudah	Sebelum	Sesudah	Sebelum	Sesudah	Sebelum	Sesudah			Tolok Ukur	Target	
2	0	0	2.0	0	Pengukuran Kompetensi dan ProduktivitasTenaga Kerja	persentase tenaga kerja siappakai berbasis kompetensi	Jumlah tenaga kerja yang terukur kompetensi dan produktivitasnya	persentase tenaga kerja yangmemiliki kompetensi	Kab. Pinrang,Watang Sawito, Maccoralaie	65 %	65 %	40 orang	40 orang	100 %	100 %	14,110,000	14,110,000	Dana Transfer Umum- Dana Alokasi Umum		persentase tenaga kerja siap pakai berbasis kompetensi	65 %	15,000,000
2	0	0			PROGRAM PENEMPATAN TENAGA KERJA										49,420,000	54,655,000			52,000,000			
2	0	0	2.0		Pelayanan Antarkerja di Daerah Kabupaten/Kota										22,190,000	27,425,000			23,000,000			
2	0	0	2.0	0	Pelayanan antar Kerja	persentase pencari kerja yang terserap	jumlah pencari kerja yang terdaftar	persentase pencari kerja yang terlayani	Kab. Pinrang,Watang Sawito, Maccoralaie	70 %	70 %	1000 orang	1000 orang	100 %	100 %	6,135,000	6,135,000	Dana Transfer Umum- Dana Alokasi Umum		persentase pencari kerja yang terserap	70 %	7,000,000
2	0	0	2.0	0	Penyuluhan dan Bimbingan Jabatan bagiPencari Kerja	persentase pencari kerja yang terserap	jumlah pencari kerja yang mengikuti penyuluhan bimbingan jabatan	persentase pencari kerja yang terlayani	Kab. Pinrang,Watang Sawito, Maccoralaie	70 %	70 %	90 orang	90 orang	100 %	100 %	16,055,000	21,290,000	Dana Transfer Umum- Dana Alokasi Umum		persentase pencari kerja yang terserap	70 %	16,000,000
2	0	0	2.0		Penerbitan Izin Lembaga Penempatan Tenaga Kerja Swasta (LPTKS) dalam 1 (satu) Daerah Kabupaten/Kota										8,170,000	8,170,000			9,000,000			
2	0	0	2.0	0	Pengawasan dan PengendalianLPTKS	persentase pencari kerja yang terserap	jumlah LPTKS yang mempunyaiizin sesuai AturanYang berlaku	persentase pelaksanaan pembinaan dan pemantauan LPTKS sesuai aturan yang berlaku	Kab. Pinrang,Watang Sawito, Maccoralaie	70 %	70 %	3 LPTKS	3 LPTKS	100 %	100 %	8,170,000	8,170,000	Dana Transfer Umum - Dana Alokasi Umum		persentase pencari kerja yang terserap	70 %	9,000,000
2	0	0	2.0		Pengelolaan Informasi Pasar Kerja										19,060,000	19,060,000			20,000,000			
2	0	0	2.0	0	Pelayanan dan Penyediaan Informasi Pasar Kerja Online	persentase pencari kerja yang terserap	jumlah lowongan yang Disebarluaskan secara online	Persentase penyebarluasan informasi pasar kerja yang disebarkan secara online	Kab. Pinrang,Watang Sawito, Maccoralaie	70 %	70 %	150 Lowongan	150 Lowongan	100 %	100 %	19,060,000	19,060,000	Dana Transfer Umum - Dana Alokasi Umum		persentase pencari kerja yang terserap	70 %	20,000,000
2	0	0			PROGRAM HUBUNGAN INDUSTRIAL										68,205,000	76,045,000			74,000,000			
2	0	0	2.0		Pengesahan Peraturan Perusahaan dan Pendaftaran Perjanjian Kerja Bersama untuk Perusahaan yang hanya Beroperasi dalam 1 (satu) Daerah Kabupaten/Kota										33,235,000	38,925,000			37,000,000			

LAPORAN PENYELENGGARAAN PEMERINTAHAN DAERAH
KABUPATEN PINRANG 2021

Kode					Urusan/ Bidang Urusan/ Program/ Kegiatan/ Sub Kegiatan	Indikator Kinerja			Rencana Tahun 2021								Catatan Penting	Prakiraan Maju Rencana Tahun 2022				
						Capaian Program	Keluaran SubKegiatan	Hasil Kegiatan	Lokasi Output Kegiatan	Target Capaian Kinerja						Pagu Indikatif (Rp.)		Sumber Dana	Target Capaian Kinerja		Kebutuhan Dana/ Pagu Indikatif (Rp.)	
										Program		Keluaran Sub Kegiatan		Hasil Kegiatan					Tolok Ukur	Target		
										Sebelum	Sesudah	Sebelum	Sesudah	Sebelum	Sesudah	Sebelum						Sesudah
207051	Pengesahan Peraturan Perusahaan bagi Perusahaan	persentase perusahaan yang menerapkan peraturan perundang-undangan ketenagakerjaan	Jumlah perusahaan yang membuat Peraturan perusahaan	persentase perusahaan yang menerapkan PP dan PKB	Kab. Pinrang,Watang Sawito, Maccoralaie	60 %	60 %	5 Perusahaan	5 Perusahaan	25 %	25 %	9,310,000	9,310,000	Dana Transfer Umum-Dana Alokasi Umum		persentase perusahaan yang menerapkan peraturan perundang-undangan ketenagakerjaan	60 %	11,000,000				
207052	Pendaftaran Perjanjian Kerjasama bagi Perusahaan	persentase perusahaan yang menerapkan peraturan perundang-undangan ketenagakerjaan	Jumlah Perusahaan Yangterdaftar dalam PKB	persentase perusahaan yang menerapkan PP dan PKB	Kab. Pinrang,Watang Sawito, Maccoralaie	60 %	60 %	2 Perusahaan	2 Perusahaan	25 %	25 %	5,050,000	5,050,000	Dana Transfer Umum-Dana Alokasi Umum		persentase perusahaan yang menerapkan peraturan perundang-undangan ketenagakerjaan	60 %	6,000,000				
207053	Penyelenggar aan Pendataan dan Informasi Sarana Hubungan Industrial dan Jaminan Sosial Tenaga Kerja serta Pengupahan	persentase perusahaan yang menerapkan peraturan perundang-undangan ketenagakerjaan	Jumlah pekerja yang terdaftar pada jaminan sosial ketenagakerjaan dalam satu tahun	persentase perusahaan yang menerapkan PP dan PKB	Kab. Pinrang,Watang Sawito, Maccoralaie	60 %	60 %	250 Pekerja	250 Pekerj a	25 %	25 %	18,875,000	24,565,000	Dana Transfer Umum-Dana Alokasi Umum		persentase perusahaan yang menerapkan peraturan perundang-undangan ketenagakerjaan	60 %	20,000,000				
207052	Pencegahan dan Penyelesaian Perselisihan Hubungan Industrial, Mogok Kerja dan Penutupan Perusahaan di Daerah Kabupaten/Kota											34,970,000	37,120,000	37,000,000								
207052	Pencegahan Perselisihan Hubungan Industrial, Mogok Kerja, dan Penutupan Perusahaan yang Berakibat/Ber dampak pada Kepentingan di 1 (satu) Daerah Kabupaten/Ko ta	persentase perusahaan yang menerapkan peraturan perundang-undangan ketenagakerjaan	Jumlah perusahaan yang mengikuti sosialisasi tentang perselisihan hubungan industrial	persentase perselisihan hubungan industrial yang terselesaikan	Kab. Pinrang,Watang Sawito, Maccoralaie	60 %	60 %	50 Perusahaan	50 Perusahaan	100 %	100 %	24,520,000	26,670,000	Dana Transfer Umum-Dana Alokasi Umum		persentase perusahaan yang menerapkan peraturan perundang-undangan ketenagakerjaan	60 %	25,000,000				

LAPORAN PENYELENGGARAAN PEMERINTAHAN DAERAH
KABUPATEN PINRANG 2021

Kode					Urusan/ Bidang Urusan/ Program/ Kegiatan/ Sub Kegiatan	Indikator Kinerja			Rencana Tahun 2021										Catatan Penting	Prakiraan Maju Rencana Tahun 2022			
						Capaian Program	Keluaran SubKegiatan	Hasil Kegiatan	Lokasi Output Kegiatan	Target Capaian Kinerja						Pagu Indikatif (Rp.)		Sumber Dana		Target Capaian Kinerja		Kebutuhan Dana/ Pagu Indikatif (Rp.)	
										Program		Keluaran Sub Kegiatan		Hasil Kegiatan						Tolok Ukur	Target		
										Sebelum	Sesudah	Sebelum	Sesudah	Sebelum	Sesudah	Sebelum	Sesudah						
2	0	0	2.0	0	2	Penyelesaian Perselisihan Hubungan Industrial, Mogok Kerja, dan Penutupan Perusahaan yang Berakibat/Ber dampak pada Kepentingan di 1 (satu) Daerah Kabupaten/Ko ta	persentase perusahaan yang menerapkan peraturan perundang- undangan ketenagakerjaan	Jumlah perselisihan hubungan industrial yang terselesaikan	persentase perselisihan hubungan industrial yang terselesaikan	Kab. Pinrang,Watang Sawito, Maccoralaie	60 %	60 %	2 kasus	2 kasus	100 %	100 %	10,450,000	10,450,000	Dana Transfer Umum- Dana Alokasi Umum		persentase perusahaan yang menerapkan peraturan perundang- undangan ketenagakerjaan	60 %	12,000,000
3						URUSAN PEMERINTAHAN PILIHAN																	
3	3	2				URUSAN PEMERINTAHAN BIDANG TRANSMIGRASI										101,027,000	40,720,000			106,000,000			
3	3	2	0	2		PROGRAM PERENCANAAN KAWASAN TRANSMIGRASI										86,230,000	40,720,000			90,000,000			
3	3	2	0	2	2.0	1	Pencadangan Tanah untuk Kawasan Transmigrasi										86,230,000	40,720,000			90,000,000		
	3	3	0	2.0	0	Advokasi dan Musyawarah Penetapan Kawasan	Persentase partisipasi warga, pemerintah setempat dan instansi terkait yang mengikuti Musyawarah penetapan kawasan	Jumlah stakeholder dan SKPD terkait yang mengikutiFokus Grup Diskusi Pembangunan transmigrasi	terwujudnya pemerataan pembangunan bebasis kawasan	Kab. Pinrang,Watang Sawito, Maccoralaie	100 %	100 %	150 orang	0 orang	100 %	100 %	24,490,000	0	Dana Transfer Umum- Dana Alokasi Umum		Persentase partisipasi warga, pemerintah setempat dan instansi terkait yang mengikuti Musyawarah penetapan kawasan	100 %	25,000,000
	3	3	0	2.0	0	Penyediaan Tanah untuk Pembangunan Kawasan Transmigrasi	Persentase partisipasi warga, pemerintah setempat dan instansi terkait yang mengikuti Musyawarah penetapan kawasan	Jumlah lokasi yang tersedia untuk pembangunan kawasan transmigrasi	terwujudnya pemerataan pembangunan bebasis kawasan	Kab. Pinrang, Duampanua, Battusawe	100 %	100 %	1 Lokasi	1 Lokasi	100 %	100 %	61,740,000	40,720,000	Dana Transfer Umum- Dana Alokasi Umum		Persentase partisipasi warga, pemerintah setempat dan instansi terkait yang mengikuti Musyawarah penetapan kawasan	100 %	65,000,000
3	3	2	0			PROGRAM PEMBANGUNAN KAWASAN TRANSMIGRASI										14,797,000	0					16,000,000	
3	3	2	0	2.0		Penataan Persebaran Penduduk yang Berasal dari 1 (satu) Daerah Kabupaten/Kota										14,797,000	0		16,000,000				
3	3	0	2.0	0	5	Penyuluhan Transmigrasi	Persentase pembangunan kawasan transmigrasi yang terpenuhi	jumlah warga transmigrasi yang mengikuti penyuluhan	terwujudnya pemerataan ekonomi dan pembangunan di kawasan transmigrasi	Kab. Pinrang, Duampanua,Battusawe	100 %	100 %	50 orang	50 orang	100 %	100 %	14,797,000	0	Dana Transfer Umum-Dana Alokasi Umum		Persentase pembangunan kawasan transmigrasi yang terpenuhi		
TOTAL																	4,865,800,360	4,994,430,201				5,427,475,000	

LAPORAN PENYELENGGARAAN PEMERINTAHAN DAERAH
KABUPATEN PINRANG 2021

Kode	Urusan/ Bidang Urusan/ Program/ Kegiatan/ Sub Kegiatan	Indikator Kinerja			Rencana Tahun 2021										Catatan Penting	Prakiraan Maju Rencana Tahun 2022						
		Capaian Program	Keluaran SubKegiatan	Hasil Kegiatan	Lokasi Output Kegiatan	Target Capaian Kinerja						Pagu Indikatif (Rp.)		SumberDana		Target Capaian Kinerja		KebutuhanDana/ Pagu Indikatif(Rp.)				
						Program		Keluaran Sub Kegiatan		Hasil Kegiatan						Tolok Ukur	Target					
						Sebelum	Sesudah	Sebelum	Sesudah	Sebelum	Sesudah	Sebelum	Sesudah									
2					URUSAN PEMERINTAHAN WAJIB YANG TIDAK BERKAITAN DENGAN PELAYANAN DASAR																	
208					URUSAN PEMERINTAHAN BIDANG PEMBERDAYAAN PEREMPUAN DAN PERLINDUNGAN ANAK											175,100,000	175,100,000		57,650,000			
2082	00				PROGRAM PENGARUSUTAMAAN GENDER DAN PEMBERDAYAAN PEREMPUAN											108,260,000	108,260,000		57,650,000			
2082	002	2.01			Pelembagaan Pengarusutamaan Gender (PUG) pada Lembaga Pemerintah Kewenangan Kabupaten/Kota											30,100,000	30,100,000		35,000,000			
2082	0021	04			Sosialisasi kebijakan Pelaksanaan PUG termasukPPRG	Indeks Pembangunan Gender	Sosialisasi Pelaksanaan PUG Termasuk PPRG	Partisipasi laki-laki, perempuan, anak, usila di tabel sudah terpenuhi dalam pelaksanaan responsif gender dan PPRG	Kab. Pinrang,Watang Sawito, Maccoralaie	96,74 Indeks	96,74 Indeks	1 kecamatan	1 kecamatan	12 kecamatan	12 kecamatan	30,100,000	30,100,000	Dana Transfer Umum -Dana Bagi Hasil		Indeks Pembangunan Gender	96,74 Indeks	35,000,000
2082	0022	2.02			Pemberdayaan Perempuan Bidang Politik, Hukum, Sosial, dan Ekonomi pada Organisasi Kemasyarakatan Kewenangan Kabupaten/Kota											0	0		22,650,000			
2082	0022	2.021			Sosialisasi Peningkatan Partisipasi Perempuan diBidang Politik, Hukum, Sosial,dan Ekonomi	Indeks Pembangunan Gender	Sosialisasi partisipasi perempuan	Tidak ada lagi kesenjangan gender yang terjadi di organisasi perempuan dibidang politik, hukum, sosial,dan ekonomi	Kab. Pinrang,Semua Kecamatan, Semua Kelurahan	96,74 Indeks	96,74 Indeks	12 kecamatan	12 kecamatan	12 kecamatan	12 kecamatan	0	0	Dana Transfer Umum-Dana Alokasi Umum		Indeks Pembangunan Gender	96,74 Indeks	22,650,000
2082	0023	2.03			Penguatan dan Pengembangan Lembaga Penyedia Layanan Pemberdayaan Perempuan Kewenangan Kabupaten/Kota											78,160,000	78,160,000		0			
2082	0023	2.033			Pengembangan Komunikasi,Informasi dan Edukasi (KIE) Pemberdayaa n Perempuan Kewenangan Kabupaten/Kota	Indeks Pembangunan Gender	Pemenuhan hak anak	Terwujudnya SDM terampil mendukung kabupaten layak anak	Kab. Pinrang,Watang Sawito, Maccoralaie	96,74 Indeks	96,74 Indeks	12 kecamatan	12 kecamatan	12 kecamatan	12 kecamatan	78,160,000	78,160,000	Dana Transfer Umum-Dana Alokasi Umum		Indeks Pembangunan Gender	96,74 Indeks	0
2082	003				PROGRAM PERLINDUNGAN PEREMPUAN											66,840,000	66,840,000		0			
2082	0031	2.01			Pencegahan Kekerasan terhadap Perempuan Lingkup Daerah Kabupaten/Kota											66,840,000	66,840,000		0			

LAPORAN PENYELENGGARAAN PEMERINTAHAN DAERAH
KABUPATEN PINRANG 2021

Kode					Urusan/ Bidang Urusan/ Program/ Kegiatan/ Sub Kegiatan	Indikator Kinerja			Rencana Tahun 2021										Catatan Penting	Prakiraan Maju Rencana Tahun 2022		
						Capaian Program	Keluaran SubKegiatan	Hasil Kegiatan	Lokasi Output Kegiatan	Target Capaian Kinerja						Pagu Indikatif (Rp.)		SumberDana		Target Capaian Kinerja		Kebutuhan Dana/ Pagu Indikatif (Rp.)
										Program		Keluaran Sub Kegiatan		Hasil Kegiatan						Tolok Ukur	Target	
										Sebelum	Sesudah	Sebelum	Sesudah	Sebelum	Sesudah	Sebelum	Sesudah					
2	0	0	2.0	0	Koordinasi dan Sinkronisasi Pelaksanaan Kebijakan, Program dan Kegiatan Pencegahan Kekerasan terhadap Perempuan Lingkup Daerah Kabupaten/Ko ta	Persentase Kasus Kekerasan pada Perempuan yangdapat terselesaikan sesuai standar	pelaksanaan kebijakan tinsak kekerasan terhadap perempuan dananak	Menurunnya angka kekerasanterhadap perempuan	Kab. Pinrang,Semua Kecamatan, Semua Kelurahan Kab. Pinrang,Lembang, Betteng	100 %	100 %	4 kecamatan	4 kecamatan	4 kecamatan	4 kecamatan	66,840,000	66,840,000	Dana Transfer Umum-Dana Alokasi Umum		Persentase Kasus Kekerasan pada Perempuan yang dapat terselesaikan sesuai standar	100 %	0
2	1	4			URUSAN PEMERINTAHAN BIDANG PENGENDALIAN PENDUDUK DAN KELUARGA BERENCANA										11,236,200,785	9,880,396,752			178,000,000			
2	1	4	0	1	PROGRAM PENUNJANG URUSAN PEMERINTAHAN DAERAH KABUPATEN/KOTA										5,933,548,285	4,716,245,052			98,000,000			
2	1	4	0	2.0	1	Perencanaan, Penganggaran, dan Evaluasi Kinerja Perangkat Daerah										61,740,000	70,740,000			18,000,000		
	1	0	2.0	0	Penyusunan Dokumen PerencanaanPerangkat Daerah	Persentase ketercapaian pelayanan penunjang urusan Pemerintahan Daerah	Penyusunan Laporan Renja, Renja Perubahandan Renstra Perubahan	Dokumen Perencanaan, Penganggaran,dan Evaluasi Kerja Tersedia dengan baik	Kab. Pinrang,Watang Sawito, Maccoralaie	100 %	100 %	3 dokumen	3 dokumen	12 dokumen	12 dokumen	15,350,000	24,350,000	Dana Transfer Umum-Dana Alokasi Umum		Persentase ketercapaian pelayanan penunjang urusan Pemerintahan Daerah	100 %	0
	1	0	2.0	0	Koordinasi dan PenyusunanDokumen RKA-SKPD	Persentase ketercapaian pelayanan penunjang urusan Pemerintahan Daerah	Tersusunnya dokumen RKA	Dokumen Perencanaan, Penganggaran,dan Evaluasi Kerja Tersedia dengan baik	Kab. Pinrang,Watang Sawito, Maccoralaie	100 %	100 %	1 Tahun	1 Tahun	12 dokumen	12 dokumen	5,700,000	5,700,000	PENDAPAT ASLI DAERA(PAD)	ANH	Persentase ketercapaian pelayanan penunjang urusan Pemerintahan Daerah	100 %	18,000,000
	1	0	2.0	0	Koordinasi dan PenyusunanDokumen Perubahan RKA-SKPD	Persentase ketercapaian pelayanan penunjang urusan Pemerintahan Daerah		Dokumen Perencanaan, Penganggaran,dan Evaluasi Kerja Tersedia dengan baik	Kab. Pinrang,Watang Sawito, Maccoralaie	100 %	100 %			12 dokumen	12 dokumen	7,150,000	7,150,000	Dana Transfer Umum-Dana Alokasi Umum		Persentase ketercapaian pelayanan penunjang urusan Pemerintahan Daerah	100 %	0
	1	0	2.0	0	Koordinasi dan PenyusunanDPA-SKPD	Persentase ketercapaian pelayanan penunjang urusan Pemerintahan Daerah		Dokumen Perencanaan, Penganggaran,dan Evaluasi Kerja Tersedia dengan baik	Kab. Pinrang,Watang Sawito, Maccoralaie	100 %	100 %			12 dokumen	12 dokumen	5,700,000	5,700,000	Dana Transfer Umum-Dana Alokasi Umum		Persentase ketercapaian pelayanan penunjang urusan Pemerintahan Daerah	100 %	0

LAPORAN PENYELENGGARAAN PEMERINTAHAN DAERAH
KABUPATEN PINRANG 2021

Kode					Urusan/ Bidang Urusan/ Program/ Kegiatan/ Sub Kegiatan	Indikator Kinerja			Rencana Tahun 2021								Catatan Penting	Prakiraan Maju Rencana Tahun 2022				
						Capaian Program	Keluaran SubKegiatan	Hasil Kegiatan	Lokasi Output Kegiatan	Target Capaian Kinerja						Pagu Indikatif (Rp.)		SumberDana	Target Capaian Kinerja		Kebutuhan Dana/ Pagu Indikatif (Rp.)	
										Program		Keluaran Sub Kegiatan		Hasil Kegiatan					Tolok Ukur	Target		
										Sebelum	Sesudah	Sebelum	Sesudah	Sebelum	Sesudah	Sebelum					Sesudah	
2	1	0	2.0	0	Koordinasi dan PenyusunanPerubahan DPA-SKPD	Persentase ketercapaian pelayanan penunjang urusan Pemerintahan Daerah		Dokumen Perencanaan, Penganggaran,dan Evaluasi Kerja Tersedia dengan baik	Kab. Pinrang,Watang Sawito, Maccoralaie	100 %	100 %			12 dokumen	12 dokumen	7,150,000	7,150,000	Dana Transfer Umum-Dana Alokasi Umum		Persentase ketercapaian pelayanan penunjang urusan PemerintahanDaerah	100 %	0
2	1	0	2.0	0	Koordinasi dan Penyusunan Laporan Capaian Kinerja dan Ikhtisar Realisasi Kinerja SKPD	Persentase ketercapaian pelayanan penunjang urusan Pemerintahan Daerah		Dokumen Perencanaan, Penganggaran,dan Evaluasi Kerja Tersedia dengan baik	Kab. Pinrang,Watang Sawito, Maccoralaie	100 %	100 %			12 dokumen	12 dokumen	14,300,000	14,300,000	Dana Transfer Umum-Dana Alokasi Umum		Persentase ketercapaian pelayanan penunjang urusan PemerintahanDaerah	100 %	0
2	1	0	2.0	0	Evaluasi Kinerja PerangkatDaerah	Persentase ketercapaian pelayanan penunjang urusan Pemerintahan Daerah		Dokumen Perencanaan, Penganggaran,dan Evaluasi Kerja Tersedia dengan baik	Kab. Pinrang,Watang Sawito, Maccoralaie	100 %	100 %			12 dokumen	12 dokumen	6,390,000	6,390,000	Dana Transfer Umum-Dana Alokasi Umum		Persentase ketercapaian pelayanan penunjang urusan PemerintahanDaerah	100 %	0
2	1	0	2.0		Administrasi Keuangan Perangkat Daerah										5,410,604,545	4,106,743,522	0					
2	1	0	2.0	0	PenyediaanGaji dan Tunjangan ASN	Persentase ketercapaian pelayanan penunjang urusan Pemerintahan Daerah	Penyediaan Gajidan Tunjangan ASN	Administrasi Keuangan Dapat Selesai Tepat Waktu	Kab. Pinrang,Watang Sawito, Maccoralaie	100 %	100 %	12 bulan	12 bulan	12 Bulan	12 Bulan	4,668,904,545	3,313,100,822	Dana Transfer Umum-Dana Alokasi Umum		Persentase ketercapaian pelayanan penunjang urusan PemerintahanDaerah	100 %	0
2	1	0	2.0	0	Penyediaan Administrasi PelaksanaanTugas ASN	Persentase ketercapaian pelayanan penunjang urusan Pemerintahan Daerah	BPJS Ketenagakerjaan,Makan Minum Rapat, Makan Minum Tamu, ATK Sekretariat	Administrasi Keuangan Dapat Selesai Tepat Waktu	Kab. Pinrang,Watang Sawito, Maccoralaie	100 %	100 %	12 bulan	12 bulan	12 Bulan	12 Bulan	557,524,000	599,866,700	Dana Transfer Umum-Dana Alokasi Umum		Persentase ketercapaian pelayanan penunjang urusan PemerintahanDaerah	100 %	0
2	1	0	2.0	0	Pelaksanaan Penatausahaa n dan Pengujian/Verifikasi Keuangan SKPD	Persentase ketercapaian pelayanan penunjang urusan Pemerintahan Daerah	Honorarium PA,KPA, PPTK, Honorarium Administrasi	Administrasi Keuangan Dapat Selesai Tepat Waktu	Kab. Pinrang,Watang Sawito, Maccoralaie	100 %	100 %	12 bulan	12 bulan	12 Bulan	12 Bulan	167,700,000	183,300,000	Dana Transfer Umum-Dana Alokasi Umum		Persentase ketercapaian pelayanan penunjang urusan PemerintahanDaerah	100 %	0

LAPORAN PENYELENGGARAAN PEMERINTAHAN DAERAH
KABUPATEN PINRANG 2021

Kode						Urusan/ Bidang Urusan/ Program/ Kegiatan/ Sub Kegiatan	Indikator Kinerja			Rencana Tahun 2021								Catatan Penting	Prakiraan Maju Rencana Tahun 2022				
							Capaian Program	Keluaran SubKegiatan	Hasil Kegiatan	Lokasi Output Kegiatan	Target Capaian Kinerja						Pagu Indikatif (Rp.)		SumberDana	Target Capaian Kinerja		Kebutuhan Dana/ Pagu Indikatif (Rp.)	
											Program		Keluaran Sub Kegiatan		Hasil Kegiatan					Tolok Ukur	Target		
											Sebelum	Sesudah	Sebelum	Sesudah	Sebelum	Sesudah	Sebelum			Sesudah			
2	1	0	2.0	0	Koordinasi dan Penyusunan Laporan Keuangan Akhir TahunSKPD	Persentase ketercapaian pelayanan penunjang urusan Pemerintahan Daerah	Penyusunan Laporan Keuangan Akhir Tahun SKPD	Administrasi Keuangan Dapat Selesai Tepat Waktu	Kab. Pinrang,Watang Sawito, Maccoralaie	100 %	100 %	1 laporan	1 laporan	12 Bulan	12 Bulan	6,705,000	3,705,000	Dana Transfer Umum- Dana Alokasi Umum		Persentase ketercapaian pelayanan penunjang urusan Pemerintahan Daerah	100 %	0	
2	1	0	2.0	0	Koordinasi dan Penyusunan Laporan Keuangan Bulanan/Triwu lanan/Semest eran SKPD	Persentase ketercapaian pelayanan penunjang urusan Pemerintahan Daerah	Penyusunan Laporan Keuangan Semesteran SKPD	Administrasi Keuangan Dapat Selesai Tepat Waktu	Kab. Pinrang,Watang Sawito, Maccoralaie	100 %	100 %	1 laporan	1 laporan	12 Bulan	12 Bulan	9,771,000	6,771,000	Dana Transfer Umum- Dana Alokasi Umum		Persentase ketercapaian pelayanan penunjang urusan Pemerintahan Daerah	100 %	0	
2	1	0	2.0		Administrasi Barang Milik Daerah pada Perangkat Daerah									6,458,400	6,458,400			0					
2	1	0	2.0	0	Penyusunan Perencanaan Kebutuhan Barang Milik Daerah SKPD	Persentase ketercapaian pelayanan penunjang urusan Pemerintahan Daerah	Penyusuna nRKBU	Barang dan Asset dapat terinventaris dan dilaporkan tepat waktu	Kab. Pinrang,Watang Sawito, Maccoralaie	100 %	100 %	12 bulan	12 bulan	12 Bulan	12 Bulan	3,158,400	3,158,400	Dana Transfer Umum- Dana Alokasi Umum		Persentase ketercapaian pelayanan penunjang urusan Pemerintahan Daerah	100 %	0	
2	1	0	2.0	0	Rekonsiliasi dan Penyusunan Laporan Barang MilikDaerah padaSKPD	Persentase ketercapaian pelayanan penunjang urusan Pemerintahan Daerah	Penyusunan Laporan Aset	Barang dan Asset dapat terinventaris dan dilaporkan tepat waktu	Kab. Pinrang,Watang Sawito, Maccoralaie	100 %	100 %	1 laporan	1 laporan	12 Bulan	12 Bulan	3,300,000	3,300,000	Dana Transfer Umum- Dana Alokasi Umum		Persentase ketercapaian pelayanan penunjang urusan Pemerintahan Daerah	100 %	0	
2	1	0	2.0		Administrasi Kepegawaian Perangkat Daerah									105,570,000	120,620,000			0					
2	1	0	2.0	0	Pengadaan Pakaian DinasBeserta Atribut Kelengkapannya	Persentase ketercapaian pelayanan penunjang urusan Pemerintahan Daerah	Pengadaan Pakaian Olahraga	Pengadaan Pakaian Khusus hari-hari tertentu dan pendataan administrasi kepegawaian berjalan dengan baik	Kab. Pinrang,Watang Sawito, Maccoralaie	100 %	100 %	152 pasang	152 pasang	12 Bulan	12 Bulan	53,200,000	49,700,000	Dana Transfer Umum- Dana Alokasi Umum		Persentase ketercapaian pelayanan penunjang urusan Pemerintahan Daerah	100 %	0	
2	1	0	2.0	0	Pendataan dan Pengolahan Administrasi Kepegawaian	Persentase ketercapaian pelayanan penunjang urusan Pemerintahan Daerah	Penyusunan ANJAB dan EVJAB	Pengadaan Pakaian Khusus hari-hari tertentu dan pendataan administrasi kepegawaian berjalan dengan baik	Kab. Pinrang,Watang Sawito, Maccoralaie	100 %	100 %	2 laporan	2 laporan	12 Bulan	12 Bulan	8,700,000	8,700,000	Dana Transfer Umum- Dana Alokasi Umum		Persentase ketercapaian pelayanan penunjang urusan Pemerintahan Daerah	100 %	0	

LAPORAN PENYELENGGARAAN PEMERINTAHAN DAERAH
KABUPATEN PINRANG 2021

Kode					Urusan/ Bidang Urusan/ Program/ Kegiatan/ Sub Kegiatan	Indikator Kinerja			Rencana Tahun 2021								Catatan Penting	Prakiraan Maju Rencana Tahun 2022				
						Capaian Program	Keluaran SubKegiatan	Hasil Kegiatan	Lokasi Output Kegiatan	Target Capaian Kinerja						Pagu Indikatif (Rp.)		SumberDana	Target Capaian Kinerja		Kebutuhan Dana/ Pagu Indikatif (Rp.)	
										Program		Keluaran Sub Kegiatan		Hasil Kegiatan					Tolok Ukur	Target		
										Sebelum	Sesudah	Sebelum	Sesudah	Sebelum	Sesudah	Sebelum						Sesudah
2	1	0	2.0	1	Bimbingan Teknis ImplementasiPeraturan Perundang- Undangan	Persentase ketercapaian pelayanan penunjang urusan Pemerintahan Daerah	Terlaksananya Bimbingan Teknis	Pengadaan Pakaian Khusus hari-hari tertentudan pendataan administrasi kepegawain berjalan dengan baik	Kab. Pinrang,Watang Sawito, Maccoralaie	100 %	100 %	80 %	80 %	12 Bulan	12 Bulan	43,670,000	62,220,000	Dana Transfer Umum-Dana Alokasi Umum		Persentase ketercapaian pelayanan penunjang urusan PemerintahanDaerah	100 %	0
2	1	0	2.0	6	Administrasi Umum Perangkat Daerah										104,656,000	118,046,000				5,000,000		
	1	0	2.0	0	Penyediaan Komponen Instalasi Listrik/Penera ngan Bangunan Kantor	Persentase ketercapaian pelayanan penunjang urusan Pemerintahan Daerah	Tersedianya Komponen ListrikKantor	Pelayanan Administrasi Perkantoran Terpenuhi dan Berjalan Lancar	Kab. Pinrang,Watang Sawito, Maccoralaie	100 %	100 %	4 jenis	4 jenis	12 Bulan	12 Bulan	1,265,000	1,265,000	Dana Transfer Umum-Dana Alokasi Umum		Persentase ketercapaian pelayanan penunjang urusan PemerintahanDaerah	100 %	0
	1	0	2.0	0	PenyediaanPeralatan Rumah Tangga	Persentase ketercapaian pelayanan penunjang urusan Pemerintahan Daerah	Pengadaan Alat Kebersihan	Pelayanan Administrasi Perkantoran Terpenuhi dan Berjalan Lancar	Kab. Pinrang,Watang Sawito, Maccoralaie	100 %	100 %	5 jenis	5 jenis	12 Bulan	12 Bulan	2,500,000	3,940,000	PendapataPajak Daerah	n	Persentase ketercapaian pelayanan penunjang urusan PemerintahanDaerah	100 %	5,000,000
	1	0	2.0	0	Penyediaan Bahan Bacaandan Peraturan Perundang- undangan	Persentase ketercapaian pelayanan penunjang urusan Pemerintahan Daerah	MeningkatnyaMinat Baca Aparatur	Pelayanan Administrasi Perkantoran Terpenuhi dan Berjalan Lancar	Kab. Pinrang,Watang Sawito, Maccoralaie	100 %	100 %	13 Eksamplar	13 Eksamplar	12 Bulan	12 Bulan	9,780,000	10,440,000	Dana Transfer Umum-Dana Alokasi Umum		Persentase ketercapaian pelayanan penunjang urusan PemerintahanDaerah	100 %	0
	1	0	2.0	0	Penyelenggar aan Rapat Koordinasi dan KonsultasiSKPD	Persentase ketercapaian pelayanan penunjang urusan Pemerintahan Daerah	Terlaksananya Koordinasi dan Konsultasi yang terintegritas dansesuai analisa kebutuhan	Pelayanan Administrasi Perkantoran Terpenuhi dan Berjalan Lancar	Kab. Pinrang,Watang Sawito, Maccoralaie	100 %	100 %	12 bulan	12 bulan	12 Bulan	12 Bulan	91,111,000	102,401,000	Dana Transfer Umum-Dana Alokasi Umum		Persentase ketercapaian pelayanan penunjang urusan PemerintahanDaerah	100 %	0
	1	0	2.0	1	Dukungan Pelaksanaan Sistem Pemerintahan Berbasis Elektronik pada SKPD	Persentase ketercapaian pelayanan penunjang urusan Pemerintahan Daerah	Pengelola Website dan SIRUP	Pelayanan Administrasi Perkantoran Terpenuhi dan Berjalan Lancar	Kab. Pinrang,Watang Sawito, Maccoralaie	100 %	100 %	12 bulan	12 bulan	12 Bulan	12 Bulan	0	0	Dana Transfer Umum-Dana Alokasi Umum		Persentase ketercapaian pelayanan penunjang urusan PemerintahanDaerah	100 %	0
2	1	0	2.0	7	Pengadaan Barang Milik Daerah Penunjang Urusan Pemerintah Daerah										9,050,000	12,300,000			35,000,000			

LAPORAN PENYELENGGARAAN PEMERINTAHAN DAERAH
KABUPATEN PINRANG 2021

Kode					Urusan/ Bidang Urusan/ Program/ Kegiatan/ Sub Kegiatan	Indikator Kinerja			Rencana Tahun 2021										Catatan Penting	Prakiraan Maju Rencana Tahun 2022		
						Capaian Program	Keluaran SubKegiatan	Hasil Kegiatan	Lokasi Output Kegiatan	Target Capaian Kinerja						Pagu Indikatif (Rp.)		SumberDana		Target Capaian Kinerja		Kebutuhan Dana/ Pagu Indikatif (Rp.)
										Program		Keluaran Sub Kegiatan		Hasil Kegiatan								
										Sebelum	Sesudah	Sebelum	Sesudah	Sebelum	Sesudah	Sebelum	Sesudah					
2	1	0	2.0	0	PengadaanMebel	Persentase ketercapaian pelayanan penunjang urusan Pemerintahan Daerah	Pengadaan MejaKerja	Tercapainya Kelancaran dan kenyamanan ASN dalam Bekerja	Kab. Pinrang,Watang Sawito, Maccoralaie	100 %	100 %	1 unit	1 unit	2 unit	2 unit	1,800,000	1,800,000	PendapataPajak Daerah	n	Persentase ketercapaian pelayanan penunjang urusan PemerintahanDaerah	100 %	5,000,000
2	1	0	2.0	0	Pengadaan Peralatan danMesin Lainnya	Persentase ketercapaian pelayanan penunjang urusan Pemerintahan Daerah	PengadaanPrinter	Tercapainya Kelancaran dan kenyamanan ASN dalam Bekerja	Kab. Pinrang,Watang Sawito, Maccoralaie	100 %	100 %	1 unit	1 unit	2 unit	2 unit	7,250,000	10,500,000	PendapataPajak Daerah	n	Persentase ketercapaian pelayanan penunjang urusan PemerintahanDaerah	100 %	30,000,000
2	1	0	2.0		Penyediaan Jasa Penunjang Urusan Pemerintahan Daerah										108,500,040	102,520,080	0					
2	1	0	2.0	0	Penyediaan Jasa Komunikasi, Sumber DayaAir dan Listrik	Persentase ketercapaian pelayanan penunjang urusan Pemerintahan Daerah	Jasa Komunikasi, Sumber Daya Air, dan Listrik	Terpenuhinya kebutuhan Komunikasi dan Listrik, serta tetap terjaga Kebersihan dan keamanan kantor	Kab. Pinrang,Watang Sawito, Maccoralaie	100 %	100 %	12 bulan	12 bulan	12 Bulan	12 Bulan	78,800,040	72,820,080	Dana Transfer Umum-Dana Alokasi Umum		Persentase ketercapaian pelayanan penunjang urusan PemerintahanDaerah	100 %	0
2	1	0	2.0	0	Penyediaan Jasa Pelayanan Umum Kantor	Persentase ketercapaian pelayanan penunjang urusan Pemerintahan Daerah	Honorarium Tenaga Pembersih, Satpam, Jasa Kebersihan Kantor, dan Retribusi Sampah	Terpenuhinya kebutuhan Komunikasi dan Listrik, serta tetap terjaga Kebersihan dan keamanan kantor	Kab. Pinrang,Watang Sawito, Maccoralaie	100 %	100 %	12 bulan	12 bulan	12 Bulan	12 Bulan	29,700,000	29,700,000	Dana Transfer Umum-Dana Alokasi Umum		Persentase ketercapaian pelayanan penunjang urusan PemerintahanDaerah	100 %	0
2	1	0	2.0		Pemeliharaan Barang Milik Daerah Penunjang Urusan Pemerintahan Daerah										126,969,300	178,817,050	40,000,000					
2	1	0	2.0	0	Penyediaan Jasa Pemeliharaan,Biaya Pemeliharaan,Pajak, dan Perizinan Kendaraan Dinas Operasional atau Lapangan	Persentase ketercapaian pelayanan penunjang urusan Pemerintahan Daerah	STNK, BBM, dan Service Kendaraan Dinasterproses setiap tahun	Pemeliharaanbarang milik daerah terpelihara dengan baik	Kab. Pinrang,Watang Sawito, Maccoralaie	100 %	100 %	12 bulan	12 bulan	12 Bulan	12 Bulan	116,489,300	153,527,050	Dana Transfer Umum-Dana Alokasi Umum		Persentase ketercapaian pelayanan penunjang urusan PemerintahanDaerah	100 %	0
2	1	0	2.0	0	Pemeliharaan Peralatan danMesin Lainnya	Persentase ketercapaian pelayanan penunjang urusan Pemerintahan Daerah	Pemeliharaan Perlatan GedungKantor	Pemeliharaanbarang milik daerah terpelihara dengan baik	Kab. Pinrang,Watang Sawito, Maccoralaie	100 %	100 %	12 bulan	12 bulan	12 Bulan	12 Bulan	4,380,000	13,090,000	Dana Transfer Umum -Dana Bagi Hasil		Persentase ketercapaian pelayanan penunjang urusan PemerintahanDaerah	100 %	5,000,000

LAPORAN PENYELENGGARAAN PEMERINTAHAN DAERAH
KABUPATEN PINRANG 2021

Kode						Urusan/ Bidang Urusan/ Program/ Kegiatan/ Sub Kegiatan	Indikator Kinerja			Rencana Tahun 2021								Catatan Penting	Prakiraan Maju Rencana Tahun 2022				
							Capaian Program	Keluaran SubKegiatan	Hasil Kegiatan	Lokasi Output Kegiatan	Target Capaian Kinerja						Pagu Indikatif (Rp.)		SumberDana	Target Capaian Kinerja		Kebutuhan Dana/ Pagu Indikatif (Rp.)	
											Program		Keluaran Sub Kegiatan		Hasil Kegiatan					Tolok Ukur	Target		
											Sebelum	Sesudah	Sebelum	Sesudah	Sebelum	Sesudah	Sebelum	Sesudah		Sebelum	Sesudah		
2	1	0	2.0	1	Pemeliharaan/ Rehabilitasi Sarana dan Prasarana Pendukung Gedung Kantor atauBangunan Lainnya	Persentase ketercapaian pelayanan penunjang urusan Pemerintahan Daerah	Pemeliharaan Perlatan Gedung Kantor	Pemelihara anbarang milik daerah terpelihara dengan baik	Kab. Pinrang,Watang Sawito, Maccoralaie	100 %	100 %	12 bulan	12 bulan	12 Bulan	12 Bulan	6,100,000	12,200,000	Dana Transfer Umum -Dana Bagi Hasil		Persentase ketercapaian pelayanan penunjang urusan Pemerintahan Daerah	100 %	35,000,000	
2	1	0	2		PROGRAM PENGENDALIAN PENDUDUK											163,558,800	101,473,000			50,000,000			
2	1	0	2.0	1	Pemaduan dan Sinkronisasi Kebijakan Pemerintah Daerah Provinsi dengan Pemerintah Daerah Kabupaten/Kota dalam rangka Pengendalian Kuantitas Penduduk											92,380,800	28,320,000			0			
2	1	0	2.0	1	Sosialisasi Tentang Pemanfaatan Kajian Dampak Kependudukan Beserta Model Solusi Strategis sebagai Peringatan Dini Dampak Kependudukan Kepada Pemangku Kepentingan	Pengendalian Pertumbuhan Penduduk	Sosialisasi Laju pertumbuhan penduduk	terbentuknya model solusi pengendalian dini dampak kependudukan di kabupaten pinrang	Kab. Pinrang,Watang Sawito, Maccoralaie	100 %	100 %	12 kecamatan	12 kecamatan	12 kecamatan	12 kecamatan	92,380,800	28,320,000	Dana Transfer Umum-Dana Alokasi Umum		Pengendalian Pertumbuhan Penduduk	100 %	0	
2	1	0	2.0	2	Pemetaan Perkiraan Pengendalian Penduduk Cakupan Daerah Kabupaten/Kota											71,178,000	73,153,000			50,000,000			
2	1	0	2.0	0	Penyediaan dan Pengolahan Data Kependudukan	Pengendalian Pertumbuhan Penduduk	pengumpulan dan pengolahandata pelayanan KB/KS/dan PP	Tersedianya data hasil pelayanan penyusunan analisa data dan informasi pelayanan	Kab. Pinrang,Watang Sawito, Maccoralaie	100 %	100 %	12 kecamatan	12 kecamatan	12 kecamatan	12 kecamatan	47,638,000	63,973,000	Dana Transfer Umum -Dana Bagi Hasil		Pengendalian Pertumbuhan Penduduk	100 %	50,000,000	
	1	0	2.0	0	Membentuk Rumah Data Kependudukan di KampungKB Untuk Memperkuat Integrasi Program KKBPK di Sektor Lain	Pengendalian Pertumbuhan Penduduk	Membentu kRumah Data	Tersedianya data hasil pelayanan penyusunan analisa data dan informasi pelayanan	Kab. Pinrang,Watang Sawito, Maccoralaie	100 %	100 %	3 kecamatan	3 kecamatan	12 kecamatan	12 kecamatan	0	0	Dana Transfer Umum-Dana Alokasi Umum		Pengendalian Pertumbuhan Penduduk	100 %	0	
2	1	0	2.0	0	Pembinaan dan Pengawasan Penyelenggaraan Sistem Informasi Keluarga	Pengendalian Pertumbuhan Penduduk	Pembinaan dan pengawasan penyelenggaraan sistem Informasi keluarga	Tersedianya data hasil pelayanan penyusunan analisa data dan informasi pelayanan	Kab. Pinrang,Watang Sawito, Maccoralaie	100 %	100 %	100 %	100 %	12 kecamatan	12 kecamatan	23,540,000	9,180,000	Dana Transfer Umum-Dana Alokasi Umum		Pengendalian Pertumbuhan Penduduk	100 %	0	

LAPORAN PENYELENGGARAAN PEMERINTAHAN DAERAH
KABUPATEN PINRANG 2021

Kode					Urusan/ Bidang Urusan/ Program/ Kegiatan/ Sub Kegiatan	Indikator Kinerja			Rencana Tahun 2021										Catatan Penting	Prakiraan Maju Rencana Tahun 2022		
						Capaian Program	Keluaran SubKegiatan	Hasil Kegiatan	Lokasi Output Kegiatan	Target Capaian Kinerja						Pagu Indikatif (Rp.)		SumberDana		Target Capaian Kinerja		Kebutuhan Dana/ Pagu Indikatif (Rp.)
										Program		Keluaran Sub Kegiatan		Hasil Kegiatan						Tolok Ukur	Target	
										Sebelum	Sesudah	Sebelum	Sesudah	Sebelum	Sesudah	Sebelum	Sesudah					
2	1	0			PROGRAM PEMBINAAN KELUARGA BERENCANA (KB)										5,122,656,000	5,046,241,000			30,000,000			
2	1	0	2.0		Pelaksanaan Advokasi, Komunikasi, Informasi dan Edukasi (KIE) Pengendalian Penduduk dan KB sesuai Kearifan Budaya Lokal										6,000,000	0			0			
	1	0	2.0	0	Promosi dan KIE Program KKBPK MelaluiMedia Massa Cetak dan Elektronik serta Media Luar Ruang	Persentase Peningkatan Kapasitas Sumber Daya Keluarga	Terlaksanya promosi KB dan KIE melalui media	Meningkatnya minat masyarakat menjadi peserta KB	Kab. Pinrang,Watang Sawito, Maccoralaie	100 %	100 %	12 bulan	12 bulan	12 Bulan	12 Bulan	6,000,000	0	Dana Transfer Umum-Dana Alokasi Umum		Persentase Peningkatan Kapasitas Sumber Daya Keluarga	100 %	0
2	1	0	2.0		Pengendalian dan Pendistribusian Kebutuhan Alat dan Obat Kontrasepsi serta Pelaksanaan Pelayanan KB di Daerah Kabupaten/Kota										5,116,656,000	5,046,241,000			30,000,000			
	1	0	2.0	0	Peningkatan Kesertaan PenggunaanMetode Kontrasepsi Jangka Panjang (MKJP)	Persentase Peningkatan Kapasitas Sumber Daya Keluarga	Meningkatnya Kesertaan Penggunaan Metode Kontrasepsi Jangka Panjang(MKJP)	Tercapainya peningkatan pelayanan KB ke setiap pelosok desa	Kab. Pinrang,Watang Sawito, Maccoralaie	100 %	100 %	12 bulan	12 bulan	12 kecamatan	12 kecamatan	75,160,000	57,845,000	Dana Transfer Umum-Dana Alokasi Umum		Persentase Peningkatan Kapasitas Sumber Daya Keluarga	100 %	0
	1	0	2.0	0	Penyusunan Rencana Kebutuhan Alat dan ObatKontrasepsi (Alokon) dan Sarana Penunjang Pelayanan KB	Persentase Peningkatan Kapasitas Sumber Daya Keluarga	Penyusunan Rencana Kebutuhan Alat dan Obat Kontrasepsi (Alokon) dan Sarana Penunjang Pelayanan KB	Tercapainya peningkatan pelayanan KB ke setiap pelosok desa	Kab. Pinrang,Watang Sawito, Maccoralaie	100 %	100 %	100 %	100 %	12 kecamatan	12 kecamatan	3,622,164,000	3,622,164,000	Dana Transfer Khusus - Dana Alokasi Khusus Non Fisik		Persentase Peningkatan Kapasitas Sumber Daya Keluarga	100 %	0
	1	0	2.0	0	Penyediaan Sarana Penunjang Pelayanan KB	Persentase Peningkatan Kapasitas Sumber Daya Keluarga	Penyediaan Sarana Penunjang Pelayanan KB	Tercapainya peningkatan pelayanan KB ke setiap pelosok desa	Kab. Pinrang,Watang Sawito, Maccoralaie	100 %	100 %	100 %	100 %	12 kecamatan	12 kecamatan	1,360,232,000	1,360,232,000	Dana Transfer Khusus -Dana Alokasi Khusus Fisik		Persentase Peningkatan Kapasitas Sumber Daya Keluarga	100 %	0
2	1	0	2.0	0	Pembinaan Pasca Pelayanan bagi PesertaKB	Persentase Peningkatan Kapasitas Sumber Daya Keluarga	pembinaan pasca pelayanan peserta KB	Tercapainya peningkatan pelayanan KB ke setiap pelosok desa	Kab. Pinrang,Watang Sawito, Maccoralaie	100 %	100 %	100 %	100 %	12 kecamatan	12 kecamatan	17,300,000	6,000,000	Dana Transfer Umum-Dana Alokasi Umum		Persentase Peningkatan Kapasitas Sumber Daya Keluarga	100 %	0

LAPORAN PENYELENGGARAAN PEMERINTAHAN DAERAH
KABUPATEN PINRANG 2021

Kode						Urusan/ Bidang Urusan/ Program/ Kegiatan/ Sub Kegiatan	Indikator Kinerja			Rencana Tahun 2021								Catatan Penting	Prakiraan Maju Rencana Tahun 2022				
							Capaian Program	Keluaran SubKegiatan	Hasil Kegiatan	Lokasi Output Kegiatan	Target Capaian Kinerja						Pagu Indikatif (Rp.)		Sumber Dana	Target Capaian Kinerja		Kebutuhan Dana/ Pagu Indikatif (Rp.)	
											Program		Keluaran Sub Kegiatan		Hasil Kegiatan					Tolok Ukur	Target		
											Sebelum	Sesudah	Sebelum	Sesudah	Sebelum	Sesudah	Sebelum						Sesudah
2	1	0	2.0	0		Pembinaan Pelayanan Keluarga Berencana dan Kesehatan Reproduksi difasilitas Kesehatan termasuk Jaringan dan Jejaringnya	Persentase Peningkatan Kapasitas Sumber Daya Keluarga	Pembinaan Pelayanan Keluarga Berencana dan Kesehatan Reproduksi di Fasilitas Kesehatan termasuk jejingdan jejaringnya	Tercapainya peningkatan pelayanan KB ke setiap pelosok desa	Kab. Pinrang,Watang Sawito, Maccoralaie	100 %	100 %	100 %	100 %	12 kecamatan	12 kecamatan	19,200,000	0	Dana Transfer Umum-Dana Alokasi Umum		Persentase Peningkatan Kapasitas Sumber Daya Keluarga	100 %	0
2	1	0	2.0	1		Peningkatan KompetensiTenaga Pelayanan Keluarga Berencana dan Kesehatan Reproduksi	Persentase Peningkatan Kapasitas Sumber Daya Keluarga	Peningkatan Kompetensi Tenaga PelayananKeluarga Berencana dan Kesehatan Reproduksi	Tercapainya peningkatan pelayanan KB ke setiap pelosok desa	Kab. Pinrang,Watang Sawito, Maccoralaie	100 %	100 %	100 %	100 %	12 kecamatan	12 kecamatan	11,300,000	0	PendapataPajak Daerah	n	Persentase Peningkatan Kapasitas Sumber Daya Keluarga	100 %	15,000,000
2	1	0	2.0	1		Promosi dan Konseling KB Pasca Persalinan danPasca Keguguran	Persentase Peningkatan Kapasitas Sumber Daya Keluarga	promosi dan konseling KB pasca persalinandan keguguran	Tercapainya peningkatan pelayanan KB ke setiap pelosok desa	Kab. Pinrang,Semua Kecamatan, Semua Kelurahan	100 %	100 %	100 %	100 %	12 kecamatan	12 kecamatan	11,300,000	0	PendapataPajak Daerah	n	Persentase Peningkatan Kapasitas Sumber Daya Keluarga	100 %	15,000,000
2	1	0	2.0	1		Peningkatan Kesertaan KBPria	Persentase Peningkatan Kapasitas Sumber Daya Keluarga	pelayanan kesertaan KB pria	Tercapainya peningkatan pelayanan KB ke setiap pelosok desa	Kab. Pinrang,Watang Sawito, Maccoralaie	100 %	100 %	100 %	100 %	12 kecamatan	12 kecamatan	0	0	Dana Transfer Umum -Dana Alokasi Umum		Persentase Peningkatan Kapasitas Sumber Daya Keluarga	100 %	0
2	1	0				PROGRAM PEMBERDAYAAN DAN PENINGKATAN KELUARGA SEJAHTERA (KS)											16,437,700	16,437,700			0		
2	1	0	2.0			Pelaksanaan Pembangunan Keluarga melalui Pembinaan Ketahanan dan Kesejahteraan Keluarga											16,437,700	16,437,700			0		
2	1	0	2.0	1		Sosialisasi IPK	Persentase Peningkatan Kapasitas Sumber Daya Keluarga	Sosialisasi Pembangunan Keluarga	Adanya pengetahuan peserta sosialisasi tentang program indeks pembangunan (IPK)	Kab. Pinrang,Watang Sawito, Maccoralaie	60 %	60 %	12 bulan	12 bulan	12 Bulan	12 Bulan	16,437,700	16,437,700	Dana Transfer Umum -Dana Alokasi Umum		Persentase Peningkatan Kapasitas Sumber Daya Keluarga	60 %	0
TOTAL											11,411,300,785	10,055,496,752					235,650,000						

LAPORAN PENYELENGGARAAN PEMERINTAHAN DAERAH
KABUPATEN PINRANG 2021

Kode					Urusan/ Bidang Urusan/ Program/ Kegiatan/ Sub Kegiatan	Indikator Kinerja			Rencana Tahun 2021										Catatan Penting	Prakiraan Maju Rencana Tahun 2022		
						Capaian Program	Keluaran SubKegiatan	Hasil Kegiatan	Lokasi Output Kegiatan	Target Capaian Kinerja						Pagu Indikatif (Rp.)		SumberDana		Target Capaian Kinerja		Kebutuhan Dana/ Pagu Indikatif (Rp.)
										Program		Keluaran Sub Kegiatan		Hasil Kegiatan						Tolok Ukur	Target	
										Sebelum	Sesudah	Sebelum	Sesudah	Sebelum	Sesudah	Sebelum	Sesudah					
2					URUSAN PEMERINTAHAN WAJIB YANG TIDAK BERKAITAN DENGAN PELAYANAN DASAR																	
2	0 9				URUSAN PEMERINTAHAN BIDANG PANGAN											5,114,502,031	5,148,122,944		3,637,625,000			
2	0 9	0 1			PROGRAM PENUNJANG URUSAN PEMERINTAHAN DAERAH KABUPATEN/KOTA											2,986,712,081	3,024,109,994		2,059,545,000			
2	0 9	0 1	2.0 1		Perencanaan, Penganggaran, dan Evaluasi Kinerja Perangkat Daerah											1,755,900	1,755,900		4,000,000			
	0 2 9	0 1	2.0 1	0 1	Penyusunan Dokumen PerencanaanPerangkat Daerah	Persentase ketercapaian pelayanan penunjang urusan Pemerintahan Daerah	Jumlah dokumen perencanaan yang digandakansesuai analisa kebutuhan	Opini Aparatur Pengawasan Internal Pemerintah	Kab. Pinrang,Watang Sawito, Maccoralaie	100 %	100 %	7 Exemplar	7 Exemplar	95 persen	95 persen	351,900	351,900	Dana Transfer Umum-Dana Alokasi Umum	Persentase ketercapaian pelayanan penunjang urusan Pemerintahan Daerah	100 %	500,000	
	0 2 9	0 1	2.0 1	0 2	Koordinasi dan PenyusunanDokumen RKA-SKPD	Persentase ketercapaian pelayanan penunjang urusan Pemerintahan Daerah	Jumlah DokumenRKA yang digandakan sesuai analisa kebutuhan	Opini Aparatur Pengawasan Internal Pemerintah	Kab. Pinrang,Watang Sawito, Maccoralaie	100 %	100 %	7 Exemplar	7 Exemplar	95 persen	95 persen	351,000	351,000	Dana Transfer Umum-Dana Alokasi Umum	Persentase ketercapaian pelayanan penunjang urusan Pemerintahan Daerah	100 %	1,000,000	
	0 2 9	0 1	2.0 1	0 3	Koordinasi dan PenyusunanDokumen Perubahan RKA-SKPD	Persentase ketercapaian pelayanan penunjang urusan Pemerintahan Daerah	Jumlah DokumenRKPA yang diadakan sesuai analisa kebutuhan	Opini Aparatur Pengawasan Internal Pemerintah	Kab. Pinrang,Watang Sawito, Maccoralaie	100 %	100 %	7 Exemplar	7 Exemplar	95 persen	95 persen	351,000	351,000	Dana Transfer Umum-Dana Alokasi Umum	Persentase ketercapaian pelayanan penunjang urusan Pemerintahan Daerah	100 %	1,000,000	
	0 2 9	0 1	2.0 1	0 4	Koordinasi dan PenyusunanDPA-SKPD	Persentase ketercapaian pelayanan penunjang urusan Pemerintahan Daerah	Jumlah DokumenDPA yang digandakan sesuai analisa kebutuhan	Opini Aparatur Pengawasan Internal Pemerintah	Kab. Pinrang,Watang Sawito, Maccoralaie	100 %	100 %	7 Exemplar	7 Exemplar	95 persen	95 persen	351,000	351,000	Dana Transfer Umum-Dana Alokasi Umum	Persentase ketercapaian pelayanan penunjang urusan Pemerintahan Daerah	100 %	1,000,000	
	0 2 9	0 1	2.0 1	0 5	Koordinasi dan PenyusunanPerubahan DPA-SKPD	Persentase ketercapaian pelayanan penunjang urusan Pemerintahan Daerah	Jumlah DokumenDPPA yang digandakan sesuai analisa kebutuhan	Opini Aparatur Pengawasan Internal Pemerintah	Kab. Pinrang,Watang Sawito, Maccoralaie	100 %	100 %	7 Exemplar	7 Exemplar	95 persen	95 persen	351,000	351,000	Dana Transfer Umum-Dana Alokasi Umum	Persentase ketercapaian pelayanan penunjang urusan Pemerintahan Daerah	100 %	500,000	
	0 2 9	0 1	2.0 1	0 7	Evaluasi Kinerja PerangkatDaerah	Persentase ketercapaian pelayanan penunjang urusan Pemerintahan Daerah		Opini Aparatur Pengawasan Internal Pemerintah	Kab. Pinrang,Watang Sawito, Maccoralaie	100 %	100 %			95 persen	95 persen	0	0	Dana Transfer Umum-Dana Alokasi Umum	Persentase ketercapaian pelayanan penunjang urusan Pemerintahan Daerah	100 %	0	
2	0 9	0 1	2.0 2		Administrasi Keuangan Perangkat Daerah											2,603,712,881	2,628,612,294		1,665,100,000			

LAPORAN PENYELENGGARAAN PEMERINTAHAN DAERAH
KABUPATEN PINRANG 2021

Kode					Urusan/ Bidang Urusan/ Program/ Kegiatan/ Sub Kegiatan	Indikator Kinerja			Rencana Tahun 2021								Catatan Penting	Prakiraan Maju Rencana Tahun 2022					
						Capaian Program	Keluaran SubKegiatan	Hasil Kegiatan	Lokasi Output Kegiatan	Target Capaian Kinerja						Pagu Indikatif (Rp.)		Sumber Dana	Target Capaian Kinerja		Kebutuhan Dana/ Pagu Indikatif (Rp.)		
										Program		Keluaran Sub Kegiatan		Hasil Kegiatan					Tolok Ukur	Target			
										Sebelum	Sesudah	Sebelum	Sesudah	Sebelum	Sesudah	Sebelum						Sesudah	
2	0	0	2.0	0	PenyediaanGaji dan Tunjangan ASN	Persentase ketercapaian pelayanan penunjang urusan Pemerintahan Daerah	Jumlah Gaji dan Tunjangan ASN yang terbayarkan tepat waktu dan sesuai aturan	Persentase Serapan Anggaran secaratepat waktu dan sesuai aturan	Kab. Pinrang, Watang Sawito, Maccoralaie	100 %	100 %	30 Pegawai	30 Pegawa i	95 persen	95 persen	2,454,619,881	2,475,240,794	Dana Transfer Umum-Dana Alokasi Umum		Persentase ketercapaian pelayanan penunjang urusan Pemerintaha nDaerah	100 %	1,500,000,000	
	2	0	0	2.0	0	Penyediaan Administrasi PelaksanaanTugas ASN	Persentase ketercapaian pelayanan penunjang urusan Pemerintahan Daerah	Jumlah Alat Tulis Kantor yang diadakan sesuai analisa kebutuhan	Persentase Serapan Anggaran secaratepat waktu dan sesuai aturan	Kab. Pinrang, Watang Sawito, Maccoralaie	100 %	100 %	98 persen	98 persen	95 persen	95 persen	32,291,000	50,369,500	Dana Transfer Umum-Dana Alokasi Umum		Persentase ketercapaian pelayanan penunjang urusan Pemerintaha nDaerah	100 %	35,000,000
	2	0	0	2.0	0	Pelaksanaan Penatausahaa n dan Pengujian/Verifikasi Keuangan SKPD	Persentase ketercapaian pelayanan penunjang urusan Pemerintahan Daerah	Jumlah jasa administrasi keuangan dan perencanaan yang terbayarkan tepat waktu	Persentase Serapan Anggaran secaratepat waktu dan sesuai aturan	Kab. Pinrang, Watang Sawito, Maccoralaie	100 %	100 %	100 persen	100 persen	95 persen	95 persen	116,100,000	102,300,000	Dana Transfer Umum-Dana Alokasi Umum		Persentase ketercapaian pelayanan penunjang urusan Pemerintaha nDaerah	100 %	120,000,000
	2	0	0	2.0	0	Koordinasi dan Penyusunan Laporan Keuangan Akhir TahunSKPD	Persentase ketercapaian pelayanan penunjang urusan Pemerintahan Daerah	Jumlah laporan CALK yang digandakan sesuai analisa kebutuhan	Persentase Serapan Anggaran secaratepat waktu dan sesuai aturan	Kab. Pinrang, Watang Sawito, Maccoralaie	100 %	100 %	7 Exemplar	7 Exampl ar	95 persen	95 persen	351,000	351,000	Dana Transfer Umum-Dana Alokasi Umum		Persentase ketercapaian pelayanan penunjang urusan Pemerintaha nDaerah	100 %	4,050,000
	2	0	0	2.0	0	Koordinasi dan Penyusunan Laporan Keuangan Bulanan/Triwu lanan/Semest eran SKPD	Persentase ketercapaian pelayanan penunjang urusan Pemerintahan Daerah	Jumlah laporan semesteran yang digandakan sesuai analisa kebutuhan	Persentase Serapan Anggaran secaratepat waktu dan sesuai aturan	Kab. Pinrang, Watang Sawito, Maccoralaie	100 %	100 %	7 Exemplar	7 Exampl ar	95 persen	95 persen	351,000	351,000	Dana Transfer Umum-Dana Alokasi Umum		Persentase ketercapaian pelayanan penunjang urusan Pemerintaha nDaerah	100 %	6,050,000
2	0	0	2.0	0	Administrasi Barang Milik Daerah pada Perangkat Daerah												12,600,000	12,600,000				41,895,000	
	2	0	0	2.0	0	Penyusunan Perencanaan Kebutuhan Barang Milik Daerah SKPD	Persentase ketercapaian pelayanan penunjang urusan Pemerintahan Daerah	Jumlah cetak dan penggandaan yang tersedia sesuai analisa kebutuhan	Persentase barang dan assetdaerah yang terinventarisasi sesuai aturan yang berlaku	Kab. Pinrang, Watang Sawito, Maccoralaie	100 %	100 %	1 Ls	1 Ls	90 persen	90 persen	300,000	300,000	Dana Transfer Umum-Dana Alokasi Umum		Persentase ketercapaian pelayanan penunjang urusan Pemerintaha nDaerah	100 %	1,000,000

LAPORAN PENYELENGGARAAN PEMERINTAHAN DAERAH
KABUPATEN PINRANG 2021

Kode					Urusan/ Bidang Urusan/ Program/ Kegiatan/ Sub Kegiatan	Indikator Kinerja			Rencana Tahun 2021										Catatan Penting	Prakiraan Maju Rencana Tahun 2022		
						Capaian Program	Keluaran SubKegiatan	Hasil Kegiatan	Lokasi Output Kegiatan	Target Capaian Kinerja						Pagu Indikatif (Rp.)		Sumber Dana		Target Capaian Kinerja		Kebutuhan Dana/ Pagu Indikatif (Rp.)
										Program		Keluaran Sub Kegiatan		Hasil Kegiatan						Tolok Ukur	Target	
										Sebelum	Sesudah	Sebelum	Sesudah	Sebelum	Sesudah	Sebelum	Sesudah			Sebelum	Sesudah	
	0	0	2.0	0	Rekonsiliasi dan Penyusunan Laporan Barang MilikDaerah padaSKPD	Persentase ketercapaian pelayanan penunjang urusan Pemerintahan Daerah	Jumlah jasa pengelolaan barang dan asse yang terbayarkantepat waktu	Persentase barang dan asset daerah yang terinventarisasi sesuai aturan yang berlaku	Kab. Pinrang,Watang Sawito, Maccoralaie	100 %	100 %	2 Orang	2 Orang	90 persen	90 persen	12,300,000	12,300,000	Dana Transfer Umum- Dana Alokasi Umum		Persentase ketercapaian pelayanan penunjang urusan Pemerintaha nDaerah	100 %	40,895,000
	0	0	2.0		Administrasi Kepegawaian Perangkat Daerah										76,532,000	65,142,000	92,000,000					
	0	0	2.0	0	Pengadaan Pakaian DinasBeserta Atribut Kelengkapannya	Persentase ketercapaian pelayanan penunjang urusan Pemerintahan Daerah	Jumlah Pakaian Olahraga dan Batik yang diadakan sesuai analisa kebutuhan	Persentase Administrasi kepegawaian perangkat daerah yang terlaksana sesuai aturan	Semua Kab/Kota, Semua Kecamatan,Semua Kelurahan	100 %	100 %	2 Paket	2 Paket	98 persen	98 persen	26,250,000	8,750,000	Dana Transfer Umum- Dana Alokasi Umum		Persentase ketercapaian pelayanan penunjang urusan Pemerintaha nDaerah	100 %	25,000,000
	0	0	2.0	0	Pendataan dan Pengolahan Administrasi Kepegawaian	Persentase ketercapaian pelayanan penunjang urusan Pemerintahan Daerah	Jumlah laporan ANJAB, EVJAB, dan SKB yang digandakan sesuai analisa kebutuhan Jumlah laporan SKP yang digandakan sesuai analisa kebutuhan	Persentase Administrasi kepegawaian perangkat daerah yang terlaksana sesuai aturan	Kab. Pinrang,Watang Sawito, Maccoralaie	100 %	100 %	7 Exemplar 7 Exemplar	7 Exemplar 7 Exemplar	98 persen	98 persen	351,000	351,000	Dana Transfer Umum- Dana Alokasi Umum		Persentase ketercapaian pelayanan penunjang urusan Pemerintaha nDaerah	100 %	1,000,000
	0	0	2.0	0	Monitoring, Evaluasi, danPenilaian Kinerja Pegawai	Persentase ketercapaian pelayanan penunjang urusan Pemerintahan Daerah	Jumlah Laporan SKP yang digandakan seesuai analisa kabutuhan	Persentase Administrasi kepegawaian perangkat daerah yang terlaksana sesuai aturan	Kab. Pinrang,Watang Sawito, Maccoralaie	100 %	100 %	7 Exemplar	7 Exemplar	98 persen	98 persen	351,000	351,000	Dana Transfer Umum- Dana Alokasi Umum		Persentase ketercapaian pelayanan penunjang urusan Pemerintaha nDaerah	100 %	1,000,000
	0	0	2.0	1	Bimbingan Teknis Implementasi Peraturan Perundang- Undangan	Persentase ketercapaian pelayanan penunjang urusan Pemerintahan Daerah	Jumlah Aparatur Sipil Negara yang mengikuti Bimbingan Teknis Implementasi Peraturan Perundang- undangan sesuai analisa kebutuhan	Persentase Administrasi kepegawaian perangkat daerah yang terlaksana sesuai aturan	Kab. Pinrang,Watang Sawito, Maccoralaie	100 %	100 %	10 Pegawai	10 Pegawai	98 persen	98 persen	49,580,000	55,690,000	Dana Transfer Umum- Dana Alokasi Umum		Persentase ketercapaian pelayanan penunjang urusan Pemerintaha nDaerah	100 %	65,000,000
	0	0	2.0		Administrasi Umum Perangkat Daerah										134,608,000	115,826,300	123,450,000					

LAPORAN PENYELENGGARAAN PEMERINTAHAN DAERAH
KABUPATEN PINRANG 2021

Kode					Urusan/ Bidang Urusan/ Program/ Kegiatan/ Sub Kegiatan	Indikator Kinerja			Rencana Tahun 2021										Catatan Penting	Prakiraan Maju Rencana Tahun 2022		
						Capaian Program	Keluaran SubKegiatan	Hasil Kegiatan	Lokasi Output Kegiatan	Target Capaian Kinerja						Pagu Indikatif (Rp.)		Sumber Dana		Target Capaian Kinerja		Kebutuhan Dana/ Pagu Indikatif (Rp.)
										Program		Keluaran Sub Kegiatan		Hasil Kegiatan						Tolok Ukur	Target	
										Sebelum	Sesudah	Sebelum	Sesudah	Sebelum	Sesudah	Sebelum	Sesudah					
2	0	0	2.0	0	Penyediaan Peralatan dan Perlengkapan Kantor	Persentase ketercapaian pelayanan penunjang urusan Pemerintahan Daerah	Jumlah Wireless Mouse yang diadakan sesuai analisa kebutuhan	Presentase Administrasi Umum Perangkat Daerah secara efektif dan efisien	Kab. Pinrang, Watang Sawito, Maccoralaie	100 %	100 %	10 Buah	10 Buah	95 persen	95 persen	1,470,000	1,470,000	Dana Transfer Umum-Dana Alokasi Umum		Persentase ketercapaian pelayanan penunjang urusan Pemerintahan Daerah	100 %	3,000,000
2	0	0	2.0	0	Penyediaan Barang Cetakan dan Penggandaan	Persentase ketercapaian pelayanan penunjang urusan Pemerintahan Daerah	Jumlah Penggandaan/ceta sesuai analisa kebutuhan	Presentase Administrasi Umum Perangkat Daerah secara efektif dan efisien	Kab. Pinrang, Watang Sawito, Maccoralaie	100 %	100 %	1 Ls	1 Ls	95 persen	95 persen	1,308,000	1,419,300	Dana Transfer Umum-Dana Alokasi Umum		Persentase ketercapaian pelayanan penunjang urusan Pemerintahan Daerah	100 %	5,000,000
2	0	0	2.0	0	Penyediaan Bahan Bacaan dan Peraturan Perundang-undangan	Persentase ketercapaian pelayanan penunjang urusan Pemerintahan Daerah	Jumlah Bahan Bacaan (Surat Kabar dan Majalah) sesuai analisa kebutuhan	Presentase Administrasi Umum Perangkat Daerah secara efektif dan efisien	Kab. Pinrang, Semua Kecamatan, Semua Kelurahan	100 %	100 %	1 Ls	1 Ls	95 persen	95 persen	15,300,000	15,300,000	Dana Transfer Umum-Dana Alokasi Umum		Persentase ketercapaian pelayanan penunjang urusan Pemerintahan Daerah	100 %	15,450,000
2	0	0	2.0	0	Penyelenggaraan Rapat Koordinasi dan Konsultasi SKPD	Persentase ketercapaian pelayanan penunjang urusan Pemerintahan Daerah	Jumlah perjalanan dinas keluar daerah yang teregistrasi dan terlaksana sesuai analisa kebutuhan	Presentase Administrasi Umum Perangkat Daerah secara efektif dan efisien	Kab. Pinrang, Watang Sawito, Maccoralaie	100 %	100 %	30 Pegawai	30 Pegawai	95 persen	95 persen	116,530,000	97,637,000	Dana Transfer Umum-Dana Alokasi Umum		Persentase ketercapaian pelayanan penunjang urusan Pemerintahan Daerah	100 %	100,000,000
2	0	0	2.0		Pengadaan Barang Milik Daerah Penunjang Urusan Pemerintah Daerah										49,425,000	83,900,000			30,000,000			
2	0	0	2.0	0	Pengadaan Peralatan dan Mesin Lainnya	Persentase ketercapaian pelayanan penunjang urusan Pemerintahan Daerah	Jumlah Peralatan Gedung kantor yang diadakan sesuai analisa kebutuhan	Presentase pemenuhan penunjang urusan pemerintah daerah	Kab. Pinrang, Watang Sawito, Maccoralaie	100 %	100 %	3 Unit	3 Unit	100 persen	100 persen	49,425,000	83,900,000	Dana Transfer Umum-Dana Alokasi Umum		Persentase ketercapaian pelayanan penunjang urusan Pemerintahan Daerah	100 %	30,000,000
2	0	0	2.0		Penyediaan Jasa Penunjang Urusan Pemerintahan Daerah										54,672,000	54,672,000			50,100,000			
2	0	0	2.0	0	Penyediaan Jasa Surat Menyurat	Persentase ketercapaian pelayanan penunjang urusan Pemerintahan Daerah	Jumlah perjalanan dinas dalam daerah yang dilaksanakan sesuai aturan	Presentase jasa Penunjang Urusan Kantor yang dilaksanakan tepat waktu dan sesuai aturan	Kab. Pinrang, Watang Sawito, Maccoralaie	100 %	100 %	10 pegawai	10 pegawai	98 persen	98 persen	1,500,000	1,500,000	Dana Transfer Umum-Dana Alokasi Umum		Persentase ketercapaian pelayanan penunjang urusan Pemerintahan Daerah	100 %	1,500,000

LAPORAN PENYELENGGARAAN PEMERINTAHAN DAERAH
KABUPATEN PINRANG 2021

Kode					Urusan/ Bidang Urusan/ Program/ Kegiatan/ Sub Kegiatan	Indikator Kinerja			Rencana Tahun 2021										Catatan Penting	Prakiraan Maju Rencana Tahun 2022		
						Capaian Program	Keluaran SubKegiatan	Hasil Kegiatan	Lokasi Output Kegiatan	Target Capaian Kinerja						Pagu Indikatif (Rp.)		Sumber Dana		Target Capaian Kinerja		Kebutuhan Dana/ Pagu Indikatif (Rp.)
										Program		Keluaran Sub Kegiatan		Hasil Kegiatan						Tolok Ukur	Target	
										Sebelum	Sesudah	Sebelum	Sesudah	Sebelum	Sesudah	Sebelum	Sesudah					
2	0	0	2.0	0	Penyediaan Jasa Komunikasi, Sumber Daya Air dan Listrik	Persentase ketercapaian pelayanan penunjang urusan Pemerintahan Daerah	Jumlah RekeningListrik yang terbayaran tepat waktu	Presentase jasa Penunjang Urusan Kantor yang dilaksanakan tepat waktu dansesuai aturan	Kab. Pinrang,Watang Sawito, Maccoralaie	100 %	100 %	1 Paket	1 Paket	98 persen	98 persen	32,172,000	32,172,000	Dana Transfer Umum-Dana Alokasi Umum		Persentase ketercapaian pelayanan penunjang urusan Pemerintahan Daerah	100 %	32,400,000
							Jumlah rekening telepon yang terbayarkan tepatwaktu															
	0	0	2.0	0	Penyediaan Jasa Pelayanan Umum Kantor	Persentase ketercapaian pelayanan penunjang urusan Pemerintahan Daerah	Jumlah Jasa Petugas Kebersihan kantor yang tersedia dan terbayarkan tepatwaktu	Presentase jasa Penunjang Urusan Kantor yang dilaksanakan tepat waktu dansesuai aturan	Kab. Pinrang,Watang Sawito, Maccoralaie	100 %	100 %	3 Orang	3 Orang	98 persen	98 persen	21,000,000	21,000,000	Dana Transfer Umum-Dana Alokasi Umum		Persentase ketercapaian pelayanan penunjang urusan Pemerintahan Daerah	100 %	16,200,000
2	9	1	8	4			Jumlah Jasa Sopiryang tersedia dan terbayarkan tepat waktu															
2	0	0	2.0		Pemeliharaan Barang Milik Daerah Penunjang Urusan Pemerintahan Daerah									53,406,300	61,601,500			53,000,000				
	0	0	2.0	0	Penyediaan Jasa Pemeliharaan,Biaya Pemeliharaan,Pajak, dan Perizinan Kendaraan Dinas Operasional atau Lapangan	Persentase ketercapaian pelayanan penunjang urusan Pemerintahan Daerah	Jumlah Bahan Bakar Minyak/Pelumas sesuai analisa kebutuhan	Presentase Kendaraan Dinas,Peralatan dan Mesin Lainnya yang dipelihara sesuai analisa kebutuhan	Kab. Pinrang,Watang Sawito, Maccoralaie	100 %	100 %	1 Ls	1 Ls	90 Persen	90 Persen	40,822,300	49,017,500	Dana Transfer Umum-Dana Alokasi Umum		Persentase ketercapaian pelayanan penunjang urusan Pemerintahan Daerah	100 %	45,000,000
2	9	1	9	2			Jumlah Suku Cadang Kendaraan Dinasyang diadakan sesuai analisa kebutuhan							8 Kendaraan	8 Kendaraan							
	0	0	2.0	0	Pemeliharaan Peralatan danMesin Lainnya	Persentase ketercapaian pelayanan penunjang urusan Pemerintahan Daerah	Jumlah Pemeliharaan Perlengkapan dan Peralatan Gedung kantoryang dipelihara dan terbayarkantepat waktu	Presentase Kendaraan Dinas,Peralatan dan Mesin Lainnya yang dipelihara sesuai analisa kebutuhan	Kab. Pinrang,Watang Sawito, Maccoralaie	100 %	100 %	1 Ls	1 Ls	90 Persen	90 Persen	12,584,000	12,584,000	Dana Transfer Umum-Dana Alokasi Umum		Persentase ketercapaian pelayanan penunjang urusan Pemerintahan Daerah	100 %	8,000,000
2	9	1	9	6																		
2	0	0			PROGRAM PENGELOLAAN SUMBER DAYA EKONOMI UNTUK KEDAULATAN DAN KEMANDIRIAN PANGAN									1,107,533,990	1,107,548,990			1,007,500,000				
2	0	0	2.0		Penyediaan Infrastruktur dan Seluruh Pendukung Kemandirian Pangan sesuai Kewenangan Daerah Kabupaten/Kota									1,107,533,990	1,107,548,990			1,007,500,000				
9	2	1																				

LAPORAN PENYELENGGARAAN PEMERINTAHAN DAERAH
KABUPATEN PINRANG 2021

Kode					Urusan/ Bidang Urusan/ Program/ Kegiatan/ Sub Kegiatan	Indikator Kinerja			Rencana Tahun 2021										Catatan Penting	Prakiraan Maju Rencana Tahun 2022		
						Capaian Program	Keluaran Sub Kegiatan	Hasil Kegiatan	Lokasi Output Kegiatan	Target Capaian Kinerja						Pagu Indikatif (Rp.)		Sumber Dana		Target Capaian Kinerja		Kebutuhan Dana/ Pagu Indikatif (Rp.)
										Program		Keluaran Sub Kegiatan		Hasil Kegiatan						Tolok Ukur	Target	
										Sebelum	Sesudah	Sebelum	Sesudah	Sebelum	Sesudah	Sebelum	Sesudah					
2	0	0	2.0	0	Penyediaan Infrastruktur Lantai Jemur	Jumlah Infrastruktur yang dibangun sesuai dengan kebutuhan	Jumlah Gapoktanyang menerima bantuan pembangunan lumbung pangan masyarakat beserta perlengkapan lainnya	Presentase Pemberian Bantuan Lumbung Pangan Masyarakat Beserta Perlengkapan Lainnya Kepada Gapoktan	Kab. Pinrang,Watang Sawito, Maccoralaie	2 Kelompok	2 Kelompok	2 Kelompok	2 Kelompok	100 Persen	100 Persen	1,104,983,990	1,104,998,990	DAK Fisik - Bidang Pertanian - Reguler	Jumlah Infrastruktur yang dibangunsesuai dengan kebutuhan	2 Kelompok	1,000,000,000	
2	0	0	2.0	0	Koordinasi dan Sinkronisasi Penyediaan Infrastruktur Logistik	Jumlah Infrastruktur yang dibangun sesuai dengan kebutuhan	Jumlah perjalanan dinas dalam daerah dalam pengawasan pembangunan lumbung pangan masyarakat	Presentase Pemberian Bantuan Lumbung Pangan Masyarakat Beserta Perlengkapan Lainnya Kepada Gapoktan	Kab. Pinrang,Watang Sawito, Maccoralaie	2 Kelompok	2 Kelompok	8 Pegawai	8 Pegawai	100 Persen	100 Persen	2,550,000	2,550,000	Dana Transfer Umum-Dana Alokasi Umum	Jumlah Infrastruktur yang dibangunsesuai dengan kebutuhan	2 Kelompok	7,500,000	
2	0	0			PROGRAM PENINGKATAN DIVERSIFIKASI DAN KETAHANAN PANGAN MASYARAKAT										979,750,160	962,958,160				535,580,000		
2	0	0	2.0		Penyediaan dan Penyaluran Pangan Pokok atau Pangan Lainnya sesuai dengan Kebutuhan Daerah Kabupaten/Kota dalam rangka Stabilisasi Pasokan dan Harga Pangan										205,017,000	152,800,000				225,230,000		
2	0	0	2.0	0	Penyediaan Informasi Harga Pangandan Neraca Bahan Makanan	Skor Pola Pangan Harapan Konsumsi	Jumlah perjalanan dinas dalam daerah pada kegiatan pengambilan data NBM Jumlah perjalanan dinas dalam dan luar daerah yang sesuai analisa kebutuhan	Presentase Informasi Harga Pangan dan Neraca Bahan Makanan demi terwujudnya ketersediaan pangan strategis	Kab. Pinrang,Watang Sawito, Maccoralaie	89,70 Nilai	89,70 Nilai	10 Pegawai 10 Pegawai	10 Pegawai 10 Pegawai	90 Persen	90 Persen	67,887,000	15,670,000	Dana Transfer Umum-Dana Alokasi Umum	Skor PolaPangan Harapan Konsumsi	89,70 Nilai	69,150,000	
2	0	0	2.0	0	Koordinasi, Sinkronisasi dan Pelaksanaan Distribusi Pangan Pokokdan Pangan Lainnya	Skor Pola Pangan Harapan Konsumsi	Jumlah perjalanan dinas dalam daerah untuk kegiatan perberasan dan pemantauan datadi setiap penggilingan	Presentase Informasi Harga Pangan dan Neraca Bahan Makanan demi terwujudnya ketersediaan pangan strategis	Kab. Pinrang,Watang Sawito, Maccoralaie	89,70 Nilai	89,70 Nilai	10 Pegawai	10 Pegawai	90 Persen	90 Persen	21,270,000	21,270,000	Dana Transfer Umum-Dana Alokasi Umum	Skor PolaPangan Harapan Konsumsi	89,70 Nilai	11,650,000	
2	0	0	2.0	0	Pemantauan Stok, Pasokan dan Harga Pangan	Skor Pola Pangan Harapan Konsumsi	Jumlah laporan harga pangan pokok starategiaspada setiap pasarkecamatan	Presentase Informasi Harga Pangan dan Neraca Bahan Makanan demi terwujudnya ketersediaan pangan strategis	Kab. Pinrang,Watang Sawito, Maccoralaie	89,70 Nilai	89,70 Nilai	10 pasar	10 pasar	90 Persen	90 Persen	115,860,000	115,860,000	Dana Transfer Umum-Dana Alokasi Umum	Skor PolaPangan Harapan Konsumsi	89,70 Nilai	144,430,000	

LAPORAN PENYELENGGARAAN PEMERINTAHAN DAERAH
KABUPATEN PINRANG 2021

Kode					Urusan/ Bidang Urusan/ Program/ Kegiatan/ Sub Kegiatan	Indikator Kinerja			Rencana Tahun 2021										Catatan Penting	Prakiraan Maju Rencana Tahun 2022		
						Capaian Program	Keluaran SubKegiatan	Hasil Kegiatan	Lokasi Output Kegiatan	Target Capaian Kinerja						Pagu Indikatif (Rp.)		Sumber Dana		Target Capaian Kinerja		Kebutuhan Dana/ Pagu Indikatif (Rp.)
										Program		Keluaran Sub Kegiatan		Hasil Kegiatan						Tolok Ukur	Target	
										Sebelum	Sesudah	Sebelum	Sesudah	Sebelum	Sesudah	Sebelum	Sesudah					
2	0	0	2.0	0	Pengembangan Kelembagaan Usaha Pangan Masyarakat dan Toko TanilIndonesia	Skor Pola Pangan Harapan Konsumsi		Presentase Informasi Harga Pangan dan Neraca Bahan Makanan demi terwujudnya ketersediaan pangan strategis	Kab. Pinrang,Watang Sawito, Maccoralaie	89,70 Nilai	89,70 Nilai			90 Persen	90 Persen	0	0	Dana Transfer Umum-Dana Alokasi Umum		Skor PolaPangan Harapan Konsumsi	89,70 Nilai	0
2	0	0	2.0	2	Pengelolaan dan Keseimbangan Cadangan Pangan Kabupaten/Kota								103,500,000	103,500,000			100,000,000					
2	0	0	2.0	0	Pengadaan Cadangan Pangan Pemerintah Kabupaten/Ko ta	Skor Pola Pangan Harapan Konsumsi	Jumlah CadanganBeras Daerah yang diadakan sesuai analisa kebutuhan	Presentase Cadangan Pangan Daerahyang tersedia sesuai analisa kebutuhan	Kab. Pinrang,Watang Sawito, Maccoralaie	89,70 Nilai	89,70 Nilai	10 Ton	10 Ton	100 Persen	100 Persen	100,000,000	100,000,000	Dana Transfer Umum -Dana Alokasi Umum		Skor PolaPangan Harapan Konsumsi	89,70 Nilai	100,000,000
2	0	0	2.0	0	Pemeliharaan Cadangan Pangan Pemerintah Kabupaten/Ko ta	Skor Pola Pangan Harapan Konsumsi	Jumlah karungkemasan CBD yang diadakan sesuai analisa kebutuhan	Presentase Cadangan Pangan Daerahyang tersedia sesuai analisa kebutuhan	Kab. Pinrang,Watang Sawito, Maccoralaie	89,70 Nilai	89,70 Nilai	500 Lembar	500 Lembar	100 Persen	100 Persen	3,500,000	3,500,000	Dana Transfer Umum-Dana Alokasi Umum		Skor PolaPangan Harapan Konsumsi	89,70 Nilai	0
2	0	0	2.0	3	Penentuan Harga Minimum Daerah untuk Pangan Lokal yang Tidak Ditetapkan oleh Pemerintah Pusat dan Pemerintah Provinsi								2,210,000	2,210,000			1,500,000					
2	0	0	2.0	0	Koordinasi dan Sinkronisasi Penentuan Harga Minimum Pangan PokokLokal	Skor Pola Pangan Harapan Konsumsi	Jumlah perjalanan dinas dalam daerah untuk menentukan harga minimun pangan lokal yang tidak ditetapkan pemerintah	Presentase harga minimun daerah untuk pangan lokal yang tdk ditetapkan pemerintah	Kab. Pinrang,Watang Sawito, Maccoralaie	89,70 Nilai	89,70 Nilai	8 Pegawai	8 Pegawai	95 Persen	95 Persen	2,210,000	2,210,000	Dana Transfer Umum-Dana Alokasi Umum		Skor PolaPangan Harapan Konsumsi	89,70 Nilai	1,500,000
2	0	0	2.0	4	Pelaksanaan Pencapaian Target Konsumsi Pangan Perkapita/Tahun sesuai dengan Angka Kecukupan Gizi								669,023,160	704,448,160			208,850,000					
2	0	0	2.0	0	Penyusunandan Penetapan Target Konsumsi Pangan per Kapita per Tahun	Skor Pola Pangan Harapan Konsumsi	JUmlah kusioner yang digandakansesuai analisa kebutuhan	Presentase Pencapaian target konsumsi perkapita/tahundi setiap rumahtangga	Kab. Pinrang,Watang Sawito, Maccoralaie	89,70 Nilai	89,70 Nilai	150 Exemplar	150 Exemplar	90 Persen	90 Persen	1,200,000	1,200,000	Dana Transfer Umum-Dana Alokasi Umum		Skor PolaPangan Harapan Konsumsi	89,70 Nilai	0

LAPORAN PENYELENGGARAAN PEMERINTAHAN DAERAH
KABUPATEN PINRANG 2021

Kode					Urusan/ Bidang Urusan/ Program/ Kegiatan/ Sub Kegiatan	Indikator Kinerja			Rencana Tahun 2021								Catatan Penting	Prakiraan Maju Rencana Tahun 2022				
						Capaian Program	Keluaran SubKegiatan	Hasil Kegiatan	Lokasi Output Kegiatan	Target Capaian Kinerja						Pagu Indikatif (Rp.)		Sumber Dana	Target Capaian Kinerja		Kebutuhan Dana/ Pagu Indikatif (Rp.)	
										Program		Keluaran Sub Kegiatan		Hasil Kegiatan								
										Sebelum	Sesudah	Sebelum	Sesudah	Sebelum	Sesudah	Sebelum	Sesudah		Tolok Ukur	Target		
209	03	2.04	02	Pemberdayaa n Masyarakat dalam Penganekaragaman Konsumsi Pangan Berbasis Sumber Daya Lokal	Skor Pola Pangan Harapan Konsumsi	Jumlah kelompok wanita tani yang menerima bantuan bibit tanaman sayur,pupuk,polyba dan daring	Presentase Pencapaian target konsumsi perkapita/tahun gdi setiap rumah tangga	Kab. Pinrang,Watang Sawito, Maccoralaie	89,70 Nilai	89,70 Nilai	10 Kelompok	10 Kelompok	90 Persen	90 Persen	663,573,160	698,998,160	Dana Transfer Umum-Dana Alokasi Umum		Skor PolaPangan Harapan Konsumsi	89,70 Nilai	202,850,000	
209	03	2.04	03	Koordinasi dan Sinkronisasi Pemantauan dan Evaluasi Konsumsi per Kapita per Tahun	Skor Pola Pangan Harapan Konsumsi	JUmlah perjalanan dinasdalam daerah untuk kegiatan pengambilan data survey rumah tangga	Presentase Pencapaian target konsumsi perkapita/tahundi setiap rumah tangga	Kab. Pinrang,Watang Sawito, Maccoralaie	89,70 Nilai	89,70 Nilai	12 Kecamatan	12 Kecamatan	90 Persen	90 Persen	4,250,000	4,250,000	Dana Transfer Umum-Dana Alokasi Umum		Skor PolaPangan Harapan Konsumsi	89,70 Nilai	6,000,000	
209	04			PROGRAM PENANGANAN KERAWANAN PANGAN											7,469,800	20,469,800			7,500,000			
209	04	2.01		Penyusunan Peta Kerentanan dan Ketahanan Pangan Kecamatan											4,159,900	17,159,900			4,250,000			
209	04	2.01	01	Penyusunan, Pemutakhirandan Analisis Peta Ketahanan dan Kerentanan Pangan	Penyaluran cadangan pangan pada suatu wilayah yang tertangani	JUmlah Perjalanan dinas dalam daerah yang terlaksanandemi kelancaranpembuatan petakerentanan dan ketahanan pangan kecamatan	Presentase pembuatan peta kerentanan dan ketahanan pangan kecamatan	Kab. Pinrang,Watang Sawito, Maccoralaie	12 Kecamatan	12 Kecamatan	6 Pegawai	6 Pegawai	95 Persen	95 Persen	4,159,900	17,159,900	Dana Transfer Umum-Dana Alokasi Umum		Penyaluran cadangan pangan pada suatu wilayah yang tertangani	12 Kecamata	n 4,250,000	
209	04	2.02		Penanganan Kerawanan Pangan Kewenangan Kabupaten/Kota											3,309,900	3,309,900			3,250,000			
209	04	2.01	01	Koordinasi dan Sinkronisasi Penanganan Kerawanan Pangan Kabupaten/Ko ta	Penyaluran cadangan pangan pada suatu wilayah yang tertangani	Jumlah perjalanan dinasdalam rangka penyaluran cadangan pangan daerah kepada masyarakat yangterkena bencana	Presentase penyaluran cadangan pangan kepada masyarakat yangterkena bencana	Kab. Pinrang,Watang Sawito, Maccoralaie	12 Kecamatan	12 Kecamatan	10 Pegawai	10 Pegawai	95 Persen	95 Persen	3,309,900	3,309,900	Dana Transfer Umum-Dana Alokasi Umum		Penyaluran cadangan pangan pada suatu wilayah yang tertangani	12 Kecamata	n 3,250,000	

LAPORAN PENYELENGGARAAN PEMERINTAHAN DAERAH
KABUPATEN PINRANG 2021

Kode					Urusan/ Bidang Urusan/ Program/ Kegiatan/ Sub Kegiatan	Indikator Kinerja			Rencana Tahun 2021										Catatan Penting	Prakiraan Maju Rencana Tahun 2022		
						Capaian Program	Keluaran SubKegiatan	Hasil Kegiatan	Lokasi Output Kegiatan	Target Capaian Kinerja						Pagu Indikatif (Rp.)		SumberDana		Target Capaian Kinerja		Kebutuhan Dana/ Pagu Indikatif (Rp.)
										Program		Keluaran Sub Kegiatan		Hasil Kegiatan								
										Sebelum	Sesudah	Sebelum	Sesudah	Sebelum	Sesudah	Sebelum	Sesudah			Tolok Ukur	Target	
2	0	0	2.0	0	Pelaksanaan Pengadaan, Pengelolaan, dan Penyaluran Cadangan Pangan pada Kerawanan Pangan yang Mencakup dalam 1 (satu)Daerah Kabupaten/Ko ta	Penyaluran cadangan pangan pada suatu wilayah yang tertangani	Presentase penyaluran cadangan pangan kepada masyarakat yang terkena bencana	Kab. Pinrang,Watang Sawito, Maccoralaie	12 Kecamatan	12 Kecamatan			95 Persen	95 Persen	0	0	Dana Transfer Umum- Dana Alokasi Umum		Penyaluran cadangan pangan pada suatu wilayahyang tertangani	12 Kecamatan	0	
2	0	0	5		PROGRAM PENGAWASAN KEAMANAN PANGAN										33,036,000	33,036,000	27,500,000					
2	0	0	2.0	1	Pelaksanaan Pengawasan Keamanan Pangan Segar Daerah Kabupaten/Kota										33,036,000	33,036,000	27,500,000					
2	0	0	2.0	0	Penguatan Kelembagaan Keamanan Pangan Segar Daerah Kabupaten/Ko ta	Persentase Pelaksanaan Pengawasan Keamanan Pangan	Jumlah Jasa Tim Jejaring Keamanan Pangan yang terbayarkan tepat waktu	Terdeteksinya bahan berbahaya pada sayuran dan buah	Kab. Pinrang,Watang Sawito, Maccoralaie	90 %	90 %	12 Bulan	12 Bulan	90 persen	90 persen	22,460,000	22,460,000	Dana Transfer Umum- Dana Alokasi Umum		Persentase Pelaksanaa n Pengawasa n Keamanan Pangan	90 %	14,300,000
2	0	0	2.0	0	Penyediaan Sarana dan Prasarana Pengujian Mutu dan Keamanan Pangan SegarAsal Tumbuhan Daerah Kabupaten/Ko ta	Persentase Pelaksanaan Pengawasan Keamanan Pangan	Jumlah Uji Residu Sayur dan Buah yang dilaksanakan sesuai analisa kebutuhan	Terdeteksinya bahan berbahaya pada sayuran dan buah	Kab. Pinrang,Watang Sawito, Maccoralaie	90 %	90 %	1 Paket	1 Paket	90 persen	90 persen	10,576,000	10,576,000	Dana Transfer Umum- Dana Alokasi Umum		Persentase Pelaksanaa n Pengawasa n Keamanan Pangan	90 %	13,200,000
TOTAL																5,114,502,031	5,148,122,944	3,637,625,000				

LAPORAN PENYELENGGARAAN PEMERINTAHAN DAERAH
KABUPATEN PINRANG 2021

Kode					Urusan/ Bidang Urusan/ Program/ Kegiatan/ Sub Kegiatan	Indikator Kinerja			Rencana Tahun 2021										Catatan Penting	Prakiraan Maju Rencana Tahun 2022			
						Capaian Program	eluaran SubKegiatan	Hasil Kegiatan	Lokasi Output Kegiatan	Target Capaian Kinerja						Pagu Indikatif (Rp.)		Sumber Dana		Target Capaian Kinerja		Kebutuhan Dana/ Pagu Indikatif (Rp.)	
										Program		Keluaran Sub Kegiatan		Hasil Kegiatan						Target Capaian Kinerja			
										Sebelum	Sesudah	Sebelum	Sesudah	Sebelum	Sesudah	Sebelum	Sesudah			Target			
2					URUSAN PEMERINTAHAN WAJIB YANG TIDAK BERKAITAN DENGAN PELAYANAN DASAR																		
2	1 2				URUSAN PEMERINTAHAN BIDANG ADMINISTRASI KEPENDUDUKAN DAN PENDATATAN SIPIL										5,665,743,361	5,789,697,091			7,052,031,000				
2	1 2	0 1			PROGRAM PENUNJANG URUSAN PEMERINTAHAN DAERAH KABUPATEN/KOTA										3,901,359,861	3,992,173,591			4,652,800,000				
2	1 2	0 1	2.0 1		Perencanaan, Penganggaran, dan Evaluasi Kinerja Perangkat Daerah										36,529,000	39,229,000			49,500,000				
2	1 2	0 1	2.0 1	0 1	Penyusunan Dokumen PerencanaanPerangkat Daerah	Persentase ketercapaian pelayanan penunjang urusan Pemerintahan Daerah	Jumlah laporan Renja yang tersusun sesuai aturan dan tepatwaktu Jumlah Laporan Renstra yang tersusun sesuai aturan dan tepatwaktu	Persentase Penyelesaian Dokumen Perencanaan yang tersusun sesuai aturan dantepat waktu	Semua Kab/Kota, Semua Kecamatan, Semua Kelurahan Kab. Pinrang,Watang Sawito, Maccoralaie	100 %	100 %	1 Laporan 1 laporan	1 Laporan 1 laporan	100 %	100 %	8,021,000	8,256,000	Dana Transfer Umum-Dana Alokasi Umum	Persentase ketercapaian pelayanan penunjang urusan Pemerintahan Daerah	100 %	10,000,000		
2	1 2	0 1	2.0 1	0 2	Koordinasi dan PenyusunanDokumen RKA-SKPD	Persentase ketercapaian pelayanan penunjang urusan Pemerintahan Daerah	Jumlah DokumenDPA yang tersusun sesuai aturan dan tepat waktu	Persentase Penyelesaian Dokumen Perencanaan yang tersusun sesuai aturan dantepat waktu	Semua Kab/Kota, Semua Kecamatan, Semua Kelurahan Kab. Pinrang,Watang Sawito, Maccoralaie	100 %	100 %	1 Dokumen	1 Dokumen	100 %	100 %	7,146,000	7,146,000	Dana Transfer Umum-Dana Alokasi Umum	Persentase ketercapaian pelayanan penunjang urusan Pemerintahan Daerah	100 %	7,500,000		
2	1 2	0 1	2.0 1	0 3	Koordinasi dan PenyusunanDokumen Perubahan RKA-SKPD	Persentase ketercapaian pelayanan penunjang urusan Pemerintahan Daerah	Jumlah Dokumen Perubahan Anggaran yang tersusun sesuai aturan dan tepat waktu	Persentase Penyelesaian Dokumen Perencanaan yang tersusun sesuai aturan dantepat waktu	Semua Kab/Kota, Semua Kecamatan, Semua Kelurahan Kab. Pinrang,Watang Sawito, Maccoralaie	100 %	100 %	1 Dokumen	1 Dokumen	100 %	100 %	4,277,000	4,277,000	Dana Transfer Umum-Dana Alokasi Umum	Persentase ketercapaian pelayanan penunjang urusan Pemerintahan Daerah	100 %	5,000,000		
2	1 2	0 1	2.0 1	0 4	Koordinasi dan PenyusunanDPA-SKPD	Persentase ketercapaian pelayanan penunjang urusan Pemerintahan Daerah	Jumlah DokumenDPA yang tersusun sesuai aturan dan tepat waktu	Persentase Penyelesaian Dokumen Perencanaan yang tersusun sesuai aturan dantepat waktu	Semua Kab/Kota, Semua Kecamatan, Semua Kelurahan Kab. Pinrang,Watang Sawito, Maccoralaie	100 %	100 %	1 Dokumen	1 Dokumen	100 %	100 %	2,560,000	2,560,000	Dana Transfer Umum-Dana Alokasi Umum	Persentase ketercapaian pelayanan penunjang urusan Pemerintahan Daerah	100 %	5,000,000		

LAPORAN PENYELENGGARAAN PEMERINTAHAN DAERAH
KABUPATEN PINRANG 2021

Kode					Urusan/ Bidang Urusan/ Program/ Kegiatan/ Sub Kegiatan	Indikator Kinerja			Rencana Tahun 2021								Catatan Penting	Prakiraan Maju Rencana Tahun 2022				
						Capaian Program	Keluaran SubKegiatan	Hasil Kegiatan	Lokasi Output Kegiatan	Target Capaian Kinerja						Pagu Indikatif (Rp.)		Sumber Dana	Target Capaian Kinerja		Kebutuhan Dana/ Pagu Indikatif (Rp.)	
										Program		Keluaran Sub Kegiatan		Hasil Kegiatan					Tolok Ukur	Target		
										Sebelum	Sesudah	Sebelum	Sesudah	Sebelum	Sesudah	Sebelum	Sesudah					
2	1	0	2.0	0	Koordinasi dan PenyusunanPerubahan DPA-SKPD	Persentase ketercapaian pelayanan penunjang urusan Pemerintahan Daerah	Jumlah DokumenDPA Perubahan yang tersusun sesuai aturan dante pat waktu	Persentase Penyelesaian Dokumen Perencanaan yang tersusun sesuai aturan dante pat waktu	Semua Kab/Kota, Semua Kecamatan,Semua Kelurahan Kab. Pinrang,Watang Sawito, Maccoralaie	100 %	100 %	1 Dokumen	1 Dokumen	100 %	100 %	2,540,000	5,125,000	Dana Transfer Umum-Dana Alokasi Umum	Persentase ketercapaian pelayanan penunjang urusan Pemerintahan Daerah	100 %	5,000,000	
2	1	0	2.0	0	Koordinasi dan Penyusunan Laporan Capaian Kinerja dan Ikhtisar Realisasi Kinerja SKPD	Persentase ketercapaian pelayanan penunjang urusan Pemerintahan Daerah	Jumlah DokumenLKJIP yang tersusun sesuai Aturan dan tepat waktu Jumlah DokumenLPDP yang tersusun sesuai aturan dan tepat waktu	Persentase Penyelesaian Dokumen Perencanaan yang tersusun sesuai aturan dante pat waktu	Semua Kab/Kota, Semua Kecamatan,Semua Kelurahan Kab. Pinrang,Watang Sawito, Maccoralaie	100 %	100 %	1 Dokumen 1 Dokumen	1 Dokumen 1 Dokumen	100 %	100 %	8,150,000	8,150,000	Dana Transfer Umum-Dana Alokasi Umum	Persentase ketercapaian pelayanan penunjang urusan Pemerintahan Daerah	100 %	12,000,000	
2	1	0	2.0	0	Evaluasi Kinerja Perangkat Daerah	Persentase ketercapaian pelayanan penunjang urusan Pemerintahan Daerah	Jumlah DokumenRenja hasil evaluasi yang tersusun sesuai aturan dan tepat waktu Jumlah Dokumen Renstra hasil evaluasi yang tersusun sesuai aturan dan tepat waktu	Persentase Penyelesaian Dokumen Perencanaan yang tersusun sesuai aturan dante pat waktu	Semua Kab/Kota, Semua Kecamatan,Semua Kelurahan Kab. Pinrang,Watang Sawito, Maccoralaie	100 %	100 %	1 Dokumen 1 Dokumen	1 Dokumen 1 Dokumen	100 %	100 %	3,835,000	3,715,000	Dana Transfer Umum-Dana Alokasi Umum	Persentase ketercapaian pelayanan penunjang urusan Pemerintahan Daerah	100 %	5,000,000	
2	1	0	2.0		Administrasi Keuangan Perangkat Daerah									3,122,177,591	3,147,625,941			3,732,000,000				
2	1	0	2.0	0	PenyediaanGaji dan Tunjangan ASN	Persentase ketercapaian pelayanan penunjang urusan Pemerintahan Daerah	Jumlah Pegawai yang terbayarkangajinya tepat waktu dan sesuai aturan	Persentase Pembayaran Gaji Pegawai dan Pelayanan Administrasi Perkantoran yang terlaksana tepat waktu dan sesuai aturan	Semua Kab/Kota, Semua Kecamatan,Semua Kelurahan Kab. Pinrang,Watang Sawito, Maccoralaie	100 %	100 %	31 pegawai	31 pegawai	100 %	100 %	2,918,086,091	2,942,043,041	Dana Transfer Umum-Dana Alokasi Umum	Persentase ketercapaian pelayanan penunjang urusan Pemerintahan Daerah	100 %	3,500,000,000	

LAPORAN PENYELENGGARAAN PEMERINTAHAN DAERAH
KABUPATEN PINRANG 2021

Kode					Urusan/ Bidang Urusan/ Program/ Kegiatan/ Sub Kegiatan	Indikator Kinerja			Rencana Tahun 2021										Catatan Penting	Prakiraan Maju Rencana Tahun 2022										
						Capaian Program	Keluaran SubKegiatan	Hasil Kegiatan	Lokasi Output Kegiatan	Target Capaian Kinerja						Pagu Indikatif (Rp.)		Sumber Dana		Target Capaian Kinerja		Kebutuhan Dana/ Pagu Indikatif (Rp.)								
										Program		Keluaran Sub Kegiatan		Hasil Kegiatan																
										Sebelum	Sesudah	Sebelum	Sesudah	Sebelum	Sesudah	Sebelum	Sesudah			Tolok Ukur	Target									
2	1	0	2.0	0	Penyediaan Administrasi Pelaksanaan Tugas ASN	Persentase ketercapaian pelayanan penunjang urusan Pemerintahan Daerah	Jumlah luran Jamina Kesehatan bagi Non PNS yang terbayar tepat waktu	Persentase Pembayaran Gaji Pegawai dan Pelayanan Administrasi Perkantoran yang terlaksana tepat waktu dan sesuai aturan	Semua Kab/Kota, Semua Kecamatan, Semua Kelurahan Kab. Pinrang, Watang Sawito, Maccoralaie	100 %	100 %	78 orang 20 jenis 480 dos 293 Dos 15100 lembar	78 orang 20 jenis 480 dos 293 Dos 15100 lembar	100 %	100 %	46,692,000	48,683,400	Dana Transfer Umum-Dana Alokasi Umum		Persentase ketercapaian pelayanan penunjang urusan Pemerintahan Daerah	100 %	55,000,000								
2	2	1	2	2			Jumlah ATK yang tersedia sesuai ana Kebutuhan	Jumlah Makan Min Rapat yang tersed sesuai analis kebut		Jumlah Makan Min Tamu	Jumlah penggunaan/Fotoc yang tersedia sesu analis kebutuhan																			
2	1	0	2.0	0			Pelaksanaan Penatausahaa n dan Pengujian/Verifikasi Keuangan SKPD	Persentase ketercapaian pelayanan penunjang urusan Pemerintahan Daerah		Jumlah ATK yang tersedia sesuai analis kebutuhan	Persentase Pembayaran Gaji Pegawai dan Pelayanan Administrasi Perkantoran yang terlaksana tepat waktu dan sesuai aturan	Semua Kab/Kota, Semua Kecamatan, Semua Kelurahan Kab. Pinrang, Watang Sawito, Maccoralaie	100 %	100 %	10 jenis 12 Jasa	10 jenis 12 Jasa	100 %						100 %	138,727,500	138,227,500	Dana Transfer Umum-Dana Alokasi Umum		Persentase ketercapaian pelayanan penunjang urusan Pemerintahan Daerah	100 %	155,000,000
2	2	1	2	3						Jumlah Jasa Administrasi keuangan yang terbayarkan tepat waktu																				
2	1	0	2.0	0	Koordinasi dan Penyusunan Laporan Keuangan Akhir Tahun SKPD	Persentase ketercapaian pelayanan penunjang urusan Pemerintahan Daerah			Jumlah Laporan Akhir tahun yang akuntabel dan tepat waktu	Persentase Pembayaran Gaji Pegawai dan Pelayanan Administrasi Perkantoran yang terlaksana tepat waktu dan sesuai aturan	Semua Kab/Kota, Semua Kecamatan, Semua Kelurahan Kab. Pinrang, Watang Sawito, Maccoralaie		100 %	100 %	1 Laporan	1 Laporan	100 %	100 %	6,120,000	6,120,000	Dana Transfer Umum-Dana Alokasi Umum		Persentase ketercapaian pelayanan penunjang urusan Pemerintahan Daerah	100 %	7,000,000					
2	2	1	2	5					Jumlah Laporan Bulanan/Triwulanyang akuntabel dan tepat waktu	Jumlah Laporan Semesteran yang akuntabel dan tepat waktu																				
2	1	0	2.0	0			Koordinasi dan Penyusunan Laporan Keuangan Bulanan/Triwu lanan/Semest eran SKPD	Persentase ketercapaian pelayanan penunjang urusan Pemerintahan Daerah	Jumlah Laporan Akhir tahun yang akuntabel dan tepat waktu	Persentase Pembayaran Gaji Pegawai dan Pelayanan Administrasi Perkantoran yang terlaksana tepat waktu dan sesuai aturan		Kab. Pinrang, Semua Kecamatan, Semua Kelurahan Kab. Pinrang, Watang Sawito, Maccoralaie	100 %	100 %	1 Laporan 1 Laporan	1 Laporan 1 Laporan	100 %	100 %	12,552,000	12,552,000						Dana Transfer Umum-Dana Alokasi Umum		Persentase ketercapaian pelayanan penunjang urusan Pemerintahan Daerah	100 %	15,000,000
2	2	1	2	7					Jumlah Laporan Semesteran yang akuntabel dan tepat waktu																					
2	1	0	2.0		Administrasi Barang Milik Daerah pada Perangkat Daerah												26,820,000	26,820,000			35,000,000									
2	2	1	3																											

LAPORAN PENYELENGGARAAN PEMERINTAHAN DAERAH
KABUPATEN PINRANG 2021

Kode					Urusan/ Bidang Urusan/ Program/ Kegiatan/ Sub Kegiatan	Indikator Kinerja			Rencana Tahun 2021								Catatan Penting	Prakiraan Maju Rencana Tahun 2022				
						Capaian Program	Keluaran SubKegiatan	Hasil Kegiatan	Lokasi Output Kegiatan	Target Capaian Kinerja						Pagu Indikatif (Rp.)		Sumber Dana	Target Capaian Kinerja		Kebutuhan Dana/ Pagu Indikatif (Rp.)	
										Program		Keluaran Sub Kegiatan		Hasil Kegiatan					Tolok Ukur	Target		
										Sebelum	Sesudah	Sebelum	Sesudah	Sebelum	Sesudah	Sebelum						Sesudah
1	2	0	2.0	0	Rekonsiliasi dan Penyusunan Laporan Barang Milik Daerah pada SKPD	Persentase ketercapaian pelayanan penunjang urusan Pemerintahan Daerah	Jumlah jasa Pengelolaan barang dan asset yang terbayarkan tepat waktu	Persentase barang dan asset daerah yang terintegrasi sesuai aturan yang berlaku	Semua Kab/Kota, Semua Kecamatan, Semua Kelurahan Kab. Pinrang, Watang Sawito, Maccoralaie	100 %	100 %	4 Jasa 2 Laporan	4 Jasa 2 Laporan	90 %	90 %	26,820,000	26,820,000	Dana Transfer Umum-Dana Alokasi Umum		Persentase ketercapaian pelayanan penunjang urusan Pemerintahan Daerah	100 %	35,000,000
2	1	0	2.0	5	Administrasi Kepegawaian Perangkat Daerah								80,814,000	60,164,000	98,200,000							
2	1	0	2.0	0	Pengadaan Pakaian Dinas Beserta Atribut Kelengkapannya	Persentase ketercapaian pelayanan penunjang urusan Pemerintahan Daerah	Jumlah Pakaian Olahraga PNS yang diadakan sesuai analisis kebutuhan	Persentase aparatur yang disiplin sesuai aturan yang berlaku	Semua Kab/Kota, Semua Kecamatan, Semua Kelurahan Kab. Pinrang, Watang Sawito, Maccoralaie	100 %	100 %	40 Pegawai	40 Pegawai	100 %	100 %	19,250,000		Dana Transfer Umum-Dana Alokasi Umum		Persentase ketercapaian pelayanan penunjang urusan Pemerintahan Daerah	100 %	25,200,000
2	1	0	2.0	0	Pendataan dan Pengolahan Administrasi Kepegawaian	Persentase ketercapaian pelayanan penunjang urusan Pemerintahan Daerah	Jumlah laporan Anjab dan Evjab yang tersusun sesuai peraturan yang berlaku	Persentase aparatur yang disiplin sesuai aturan yang berlaku	Semua Kab/Kota, Semua Kecamatan, Semua Kelurahan Kab. Pinrang, Watang Sawito, Maccoralaie	100 %	100 %	2 Laporan 1 Laporan	2 Laporan 1 Laporan	100 %	100 %	9,744,000	9,744,000	Dana Transfer Umum-Dana Alokasi Umum		Persentase ketercapaian pelayanan penunjang urusan Pemerintahan Daerah	100 %	15,000,000
2	1	0	2.0	0	Monitoring, Evaluasi, dan Penilaian Kinerja Pegawai	Persentase ketercapaian pelayanan penunjang urusan Pemerintahan Daerah	Jumlah SKP yang tersusun secara efektif dan efisien	Persentase aparatur yang disiplin sesuai aturan yang berlaku	Semua Kab/Kota, Semua Kecamatan, Semua Kelurahan Kab. Pinrang, Watang Sawito, Maccoralaie	100 %	100 %	31 pegawai	31 pegawai	100 %	100 %	1,160,000	1,160,000	Dana Transfer Umum-Dana Alokasi Umum		Persentase ketercapaian pelayanan penunjang urusan Pemerintahan Daerah	100 %	3,000,000

LAPORAN PENYELENGGARAAN PEMERINTAHAN DAERAH
KABUPATEN PINRANG 2021

Kode					Urusan/ Bidang Urusan/ Program/ Kegiatan/ Sub Kegiatan	Indikator Kinerja			Rencana Tahun 2021										Catatan Penting	Prakiraan Maju Rencana Tahun 2022		
						Capaian Program	Keluaran SubKegiatan	Hasil Kegiatan	Lokasi Output Kegiatan	Target Capaian Kinerja						Pagu Indikatif (Rp.)		Sumber Dana		Target Capaian Kinerja		Kebutuhan Dana/ Pagu Indikatif (Rp.)
										Program		Keluaran Sub Kegiatan		Hasil Kegiatan						Tolok Ukur	Target	
										Sebelum	Sesudah	Sebelum	Sesudah	Sebelum	Sesudah	Sebelum	Sesudah					
2	1	0	2.0	1	Bimbingan Teknis ImplementasiPeraturan Perundang- Undangan	Persentase ketercapaian pelayanan penunjang urusan Pemerintahan Daerah	Jumlah Bimbingan teknis implementasi peraturan perundang- undangan yang dilaksanakan secara efektif da nefesien sesuai analis kebutuhan	Persentase aparatur yangdisiplin sesuai aturan yang berlaku	Semua Kab/Kota, Semua Kecamatan,Semua Kelurahan	100 %	100 %	4 Bimtek 5 orang	4 Bimtek 5 orang	100 %	100 %	50,660,000	49,260,000	Dana Transfer Umum-Dana Alokasi Umum		Persentase ketercapaian pelayanan penunjang urusan Pemerintahan Daerah	100 %	55,000,000
2	1	0	2.0		Administrasi Umum Perangkat Daerah										148,243,750	149,843,750			197,000,000			
	1	0	2.0	0	Penyediaan Komponen Instalasi Listrik/Penerangan Bangunan Kantor	Persentase ketercapaian pelayanan penunjang urusan Pemerintahan Daerah	Jumlah Paket AlatListrik	Persentase Gedung kantordalam kondisi baik	Kab. Pinrang,Watang Sawito, Maccoralaie	100 %	100 %	1 Paket	1 Paket	92 %	92 %	2,983,750	2,973,750	Dana Transfer Umum-Dana Alokasi Umum		Persentase ketercapaian pelayanan penunjang urusan Pemerintahan Daerah	100 %	4,000,000
2	1	0	2.0	0	Penyediaan Peralatan dan PerlengkapanKantor	Persentase ketercapaian pelayanan penunjang urusan Pemerintahan Daerah	Jumlah alat kelengkapan kantor yang tersedia sesuai analis kebutuhan	Persentase Gedung kantordalam kondisi baik	Semua Kab/Kota, Semua Kecamatan,Semua Kelurahan Kab. Pinrang,Watang Sawito, Maccoralaie	100 %	100 %	4 jenis	4 jenis	92 %	92 %	6,015,000	6,015,000	Dana Transfer Umum-Dana Alokasi Umum		Persentase ketercapaian pelayanan penunjang urusan Pemerintahan Daerah	100 %	8,000,000
2	1	0	2.0	0	Penyediaan Barang Cetakan dan Penggandaan	Persentase ketercapaian pelayanan penunjang urusan Pemerintahan Daerah	Jumlah bahan cetak yang tersedia sesuai analis kebutuhan	Persentase Gedung kantordalam kondisi baik	Semua Kab/Kota, Semua Kecamatan,Semua Kelurahan Kab. Pinrang,Watang Sawito, Maccoralaie	100 %	100 %	2 jenis	2 jenis	92 %	92 %	2,550,000	1,050,000	Dana Transfer Umum-Dana Alokasi Umum		Persentase ketercapaian pelayanan penunjang urusan Pemerintahan Daerah	100 %	5,000,000

LAPORAN PENYELENGGARAAN PEMERINTAHAN DAERAH
KABUPATEN PINRANG 2021

Kode					Urusan/ Bidang Urusan/ Program/ Kegiatan/ Sub Kegiatan	Indikator Kinerja			Rencana Tahun 2021								Catatan Penting	Prakiraan Maju Rencana Tahun 2022				
						Capaian Program	Keluaran SubKegiatan	Hasil Kegiatan	Lokasi Output Kegiatan	Target Capaian Kinerja						Pagu Indikatif (Rp.)		Sumber Dana	Target Capaian Kinerja		Kebutuhan Dana/ Pagu Indikatif (Rp.)	
										Program		Keluaran Sub Kegiatan		Hasil Kegiatan					Tolok Ukur	Target		
										Sebelum	Sesudah	Sebelum	Sesudah	Sebelum	Sesudah	Sebelum						Sesudah
2	1	0	2.0	0	Penyediaan Bahan Bacaan dan PeraturanPerundang-undangan	Persentase ketercapaian pelayanan penunjang urusan Pemerintahan Daerah	Jumlah bahan bacaan (surat kabar/majalah) yang tersedia sesuai analisa kebutuhan dan terbayarkan tepatwaktu	Persentase Gedung kantordalam kondisi baik	Semua Kab/Kota, Semua Kecamatan,Semua Kelurahan Kab. Pinrang,Watang Sawito, Maccoralaie	100 %	100 %	21 bacaan		92 %	92 %	16,440,000	16,560,000	Dana Transfer Umum-Dana Alokasi Umum		Persentase ketercapaian pelayanan penunjang urusan Pemerintahan Daerah	100 %	20,000,000
2	1	0	2.0	0	Penyediaan Bahan/Material	Persentase ketercapaian pelayanan penunjang urusan Pemerintahan Daerah	Jumlah Pameran yang diikuti/dilaksanaka	Persentase Gedung kantor dalam kondisibaik	Semua Kab/Kota, Semua Kecamatan,Semua Kelurahan Kab. Pinrang,Watang Sawito, Maccoralaie	100 %	100 %	1 Kali pameran	1 Kali pameran	92 %	92 %	6,200,000		Dana Transfer Umum-Dana Alokasi Umum		Persentase ketercapaian pelayanan penunjang urusan Pemerintahan Daerah	100 %	10,000,000
2	1	0	2.0	0	Penyelenggar aan Rapat Koordinasi dan Konsultasi SKPD	Persentase ketercapaian pelayanan penunjang urusan Pemerintahan Daerah	Jumlah perjalanan Dinaske Kecamatan yang teregistrasidan terlaksana sesuai analisa kebutuhan Jumlah perjalanan DinasKeluar Daerah/Provinsi yang teregistrasidan terlaksana sesuai analisa kebutuhan	Persentase Gedung kantordalam kondisi baik	Semua Kab/Kota, Semua Kecamatan,Semua Kelurahan	100 %	100 %	25 kali 19 kali	25 kali 19 kali	92 %	92 %	114,055,000	123,245,000	Dana Transfer Umum-Dana Alokasi Umum		Persentase ketercapaian pelayanan penunjang urusan Pemerintahan Daerah	100 %	150,000,000
2	1	0	2.0		Pengadaan Barang Milik Daerah Penunjang Urusan Pemerintah Daerah										20,400,000	90,400,000	30,000,000					
2	1	0	2.0	0	PengadaanMebel	Persentase ketercapaian pelayanan penunjang urusan Pemerintahan Daerah	Jumlah Meubeleur Kantor yang diadakan sesuaianalisa kebutuhan	Persentase barang milik daerah sebagai Penunjang urusan pemerintah daerah	Semua Kab/Kota, Semua Kecamatan,Semua Kelurahan Kab. Pinrang,Watang Sawito, Maccoralaie	100 %	100 %	1 jenis	1 jenis	96 %	96 %	3,000,000	3,000,000	Dana Transfer Umum-Dana Alokasi Umum		Persentase ketercapaian pelayanan penunjang urusan Pemerintahan Daerah	100 %	5,000,000

LAPORAN PENYELENGGARAAN PEMERINTAHAN DAERAH
KABUPATEN PINRANG 2021

Kode					Urusan/ Bidang Urusan/ Program/ Kegiatan/ Sub Kegiatan	Indikator Kinerja			Rencana Tahun 2021										Catatan Penting	Prakiraan Maju Rencana Tahun 2022		
						Capaian Program	Keluaran SubKegiatan	Hasil Kegiatan	Lokasi Output Kegiatan	Target Capaian Kinerja						Pagu Indikatif (Rp.)		SumberDana		Target Capaian Kinerja		Kebutuhan Dana/ Pagu Indikatif (Rp.)
										Program		Keluaran Sub Kegiatan		Hasil Kegiatan						Tolok Ukur	Target	
										Sebelum	Sesudah	Sebelum	Sesudah	Sebelum	Sesudah	Sebelum	Sesudah					
2	1	0	2.0	0	Pengadaan Peralatan dan Mesin Lainnya	Persentase ketercapaian pelayanan penunjang urusan Pemerintahan Daerah	Jumlah peralatandan mesin yang tersedia sesuai analisa kebutuhan	Persentase barang milik daerah sebagai Penunjang urusan pemerintah daerah	Semua Kab/Kota, Semua Kecamatan,Semua Kelurahan Kab. Pinrang,Watang Sawito, Maccoralaie	100 %	100 %	1 jenis	1 jenis	96 %	96 %	17,400,000	87,400,000	Dana Transfer Umum-Dana Alokasi Umum		Persentase ketercapaian pelayanan penunjang urusan Pemerintahan Daerah	100 %	25,000,000
2	1	0	2.0		Penyediaan Jasa Penunjang Urusan Pemerintahan Daerah										364,005,520	330,601,000	391,600,000					
	1	0	2.0	0	PenyediaanJasa Surat Menyurat	Persentase ketercapaian pelayanan penunjang urusan Pemerintahan Daerah	Jumlah ATK yang tersedia sesuai analis Kebutuhan	Persentase jasa penunjang urusan pemerintah daerah yang terbayarkan tepatwaktu	Semua Kab/Kota, Semua Kecamatan,Semua Kelurahan Kab. Pinrang,Semua Kecamatan, Semua Kelurahan	100 %	100 %	3 jenis	3 jenis	100 %	100 %	3,140,000	3,140,000	Dana Transfer Umum-Dana Alokasi Umum		Persentase ketercapaian pelayanan penunjang urusan Pemerintahan Daerah	100 %	5,000,000
2	1	0	2.0	0	Penyediaan Jasa Komunikasi, Sumber Daya Air dan Listrik	Persentase ketercapaian pelayanan penunjang urusan Pemerintahan Daerah	Jumlah bangunan Pemerintah yang fasilitasi Komunikasi, sumber daya air,listrik dan internetnya terpenuhi sesuai analisa kebutuhan	Persentase jasa penunjang urusan pemerintah daerah yang terbayarkan tepatwaktu	Semua Kab/Kota, Semua Kecamatan,Semua Kelurahan Kab. Pinrang,Watang Sawito, Maccoralaie	100 %	100 %	1 Bangunan	1 Bangunan	100 %	100 %	194,990,520	160,716,000	Dana Transfer Umum-Dana Alokasi Umum		Persentase ketercapaian pelayanan penunjang urusan Pemerintahan Daerah	100 %	210,600,000
2	1	0	2.0	0	Penyediaan Jasa Pelayanan Umum Kantor	Persentase ketercapaian pelayanan penunjang urusan Pemerintahan Daerah	Jumlah Jasa FrontOffice yang tersedia sesuai analisa kebutuhan dan terbayarkan tepatwaktu Jumlah Jasa kebersihan kantor yang tersedia sesuai analisa kebutuhan dan terbayarkan tepatwaktu Jumlah Tagihan luran Kebersihan yang terbayarkantepat waktu	Persentase jasa penunjang urusan pemerintah daerah yang terbayarkan tepatwaktu	Semua Kab/Kota, Semua Kecamatan,Semua Kelurahan Kab. Pinrang,Watang Sawito, Maccoralaie	100 %	100 %	16 Orang 3 Jasa 1 tagihan	16 Orang 3 Jasa 1 tagihan	100 %	100 %	165,875,000	166,745,000	Dana Transfer Umum-Dana Alokasi Umum		Persentase ketercapaian pelayanan penunjang urusan Pemerintahan Daerah	100 %	176,000,000

LAPORAN PENYELENGGARAAN PEMERINTAHAN DAERAH
KABUPATEN PINRANG 2021

Kode					Urusan/ Bidang Urusan/ Program/ Kegiatan/ Sub Kegiatan	Indikator Kinerja			Rencana Tahun 2021								Catatan Penting	Prakiraan Maju Rencana Tahun 2022					
						Capaian Program	Keluaran Sub Kegiatan	Hasil Kegiatan	Lokasi Output Kegiatan	Target Capaian Kinerja						Pagu Indikatif (Rp.)		Sumber Dana	Target Capaian Kinerja		Kebutuhan Dana/ Pagu Indikatif (Rp.)		
										Progra m		Keluaran Sub Kegiatan		Hasil Kegiatan									
										Sebelum	Sesudah	Sebelum	Sesudah	Sebelum	Sesudah	Sebelum	Sesudah						
2	1	0	2.0		Pemeliharaan Barang Milik Daerah Penunjang Urusan Pemerintahan Daerah								102,370,000	147,489,900			119,500,000						
	2	1	0	2.0	0	Penyediaan Jasa Pemeliharaan,Biaya Pemeliharaan,Pajak, dan Perizinan Kendaraan Dinas Operasional atau Lapangan	Persentase ketercapaian pelayanan penunjang urusan Pemerintahan Daerah	Jumlah bahan bakar minyak yang tersedia danterbayarkan tepat waktu Jumlah Jasa Service yang tersedia dan terbayarkan tepatwaktu Jumlah Jasa Sopir yang terbayarkantepat waktu Jumlah STNK Kendaraan Dinas/Operasional yang terbayarkan tepat waktu	Persentase barang milik daerah yang terpelihara sesuai analisa kebutuhan dan kondisi baik	Semua Kab/Kota, Semua Kecamatan,Semua Kelurahan Kab. Pinrang,Watang Sawito, Maccoralaie	100 %	100 %	9200 Liter 5 Jenis 2 Jasa 6 Unit	9200 Liter 5 Jenis 2 Jasa 6 Unit	100 %	100 %	78,670,000	91,959,900	Dana Transfer Umum-Dana Alokasi Umum		Persentase ketercapaian pelayanan penunjang urusan Pemerintahan Daerah	100 %	90,000,000
	2	1	0	2.0	0	Pemeliharaan Peralatan danMesin Lainnya	Persentase ketercapaian pelayanan penunjang urusan Pemerintahan Daerah	Jumlah pemeliharaan peralatan dan mesin yang terbayarkan tepat waktu	Persentase barang milik daerah yang terpelihara sesuai analisa kebutuhan dan kondisi baik	Semua Kab/Kota, Semua Kecamatan,Semua Kelurahan Kab. Pinrang,Watang Sawito, Maccoralaie	100 %	100 %	2 Paket	2 Paket	100 %	100 %	17,600,000	17,600,000	Dana Transfer Umum-Dana Alokasi Umum		Persentase ketercapaian pelayanan penunjang urusan Pemerintahan Daerah	100 %	22,000,000
	2	1	0	2.0	1	Pemeliharaan/Rehabilitasi Sarana dan Prasarana Pendukung Gedung Kantor atau Bangunan Lainnya	Persentase ketercapaian pelayanan penunjang urusan Pemerintahan Daerah	Jumlah Service AC yang tersedia sesuai analisa kebutuhan dan terbayarkan tepatwaktu	Persentase barang milik daerah yang terpelihara sesuai analisa kebutuhan dan kondisi baik	Semua Kab/Kota, Semua Kecamatan,Semua Kelurahan Kab. Pinrang,Watang Sawito, Maccoralaie	100 %	100 %	10 unit	10 unit	100 %	100 %	6,100,000	37,930,000	Dana Transfer Umum-Dana Alokasi Umum		Persentase ketercapaian pelayanan penunjang urusan Pemerintahan Daerah	100 %	7,500,000
2	2	0			PROGRAM PENDAFTARAN PENDUDUK								1,428,919,000	1,468,059,000			2,032,231,000						
2	2	0	2.0		Pelayanan Pendaftaran Penduduk								1,428,919,000	1,468,059,000			2,032,231,000						

LAPORAN PENYELENGGARAAN PEMERINTAHAN DAERAH
KABUPATEN PINRANG 2021

Kode					Urusan/ Bidang Urusan/ Program/ Kegiatan/ Sub Kegiatan	Indikator Kinerja			Rencana Tahun 2021								Catatan Penting	Prakiraan Maju Rencana Tahun 2022				
						Capaian Program	Keluaran SubKegiatan	Hasil Kegiatan	Lokasi Output Kegiatan	Target Capaian Kinerja						Pagu Indikatif (Rp.)		Sumber Dana	Target Capaian Kinerja		Kebutuhan Dana/ Pagu Indikatif (Rp.)	
										Program		Keluaran Sub Kegiatan		Hasil Kegiatan					Tolok Ukur	Target		
										Sebelum	Sesudah	Sebelum	Sesudah	Sebelum	Sesudah	Sebelum		Sesudah				
1	2	0	2.0	0	Pendataan Penduduk Non Permanen dan Rentan Administrasi Kependudukan	Persentase penduduk yang terdaftar dalam database	Jumlah data pemutakhiran KK dan pemutakhiran penduduk rentan non permanen	Persentase Tertibnya administrasi kependudukan kepemilikan KK, KTP dan SKPWNI	Semua Kab/Kota, Semua Kecamatan, Semua Kelurahan Kab. Pinrang, Semua Kecamatan, Semua Kelurahan	100 %	100 %	10000 KK	10000 KK	95 %	95 %	9,983,000	9,983,000	Dana Transfer Umum-Dana Alokasi Umum	Persentase penduduk yang terdaftar dalam database	100 %	15,000,000	
1	2	0	2.0	0	Pencatatan, Penatausahaan dan Penerbitan Dokumen atas Pendaftaran Penduduk	Persentase penduduk yang terdaftar dalam database	Jumlah APD yang terpenuhi sesuai analisis kebutuhan Jumlah ATK yang tersedia sesuai analisis Kebutuhan Jumlah Belanja cetak yang tersedia sesuai analisis kebutuhan Jumlah jasa tim lintas sektor yang tersedia sesuai analisa kebutuhan	Persentase Tertibnya administrasi kependudukan kepemilikan KK, KTP dan SKPWNI	Semua Kab/Kota, Semua Kecamatan, Semua Kelurahan	100 %	100 %	6 jenis 8 Jenis 23 jenis 17 Jasa	6 jenis 8 Jenis 23 jenis 17 Jasa	95 %	95 %	983,657,000	983,657,000	Dana Transfer Khusus - Dana Alokasi Khusus Non Fisik	Persentase penduduk yang terdaftar dalam database	100 %	1,507,231,000	
2	1	0	2.0	0	Penyelesaian Masalah Pendaftaran Penduduk	Persentase penduduk yang terdaftar dalam database	Jumlah jasa Pengaduan Masyarakat yang terbayarkan tepat waktu	Persentase Tertibnya administrasi kependudukan kepemilikan KK, KTP dan SKPWNI	Semua Kab/Kota, Semua Kecamatan, Semua Kelurahan Kab. Pinrang, Watang Sawito, Maccoralaie	100 %	100 %	4 Jasa	4 Jasa	95 %	95 %	16,762,000	16,762,000	Dana Transfer Umum-Dana Alokasi Umum	Persentase penduduk yang terdaftar dalam database	100 %	20,000,000	
2	1	0	2.0	0	Peningkatan Pelayanan Pendaftaran Penduduk	Persentase penduduk yang terdaftar dalam database	Jumlah Jasa Kantor yang terbayarkan tepat waktu Jumlah makan minum lembur penyusunan data KTPel dan KK yang terbayarkan tepat waktu	Persentase Tertibnya administrasi kependudukan kepemilikan KK, KTP dan SKPWNI	Semua Kab/Kota, Semua Kecamatan, Semua Kelurahan Kab. Pinrang, Watang Sawito, Maccoralaie	100 %	100 %	5 jenis 216 Dos	5 jenis 216 Dos	95 %	95 %	367,489,000	406,629,000	Dana Transfer Umum-Dana Alokasi Umum	Persentase penduduk yang terdaftar dalam database	100 %	400,000,000	

LAPORAN PENYELENGGARAAN PEMERINTAHAN DAERAH
KABUPATEN PINRANG 2021

Kode					Urusan/ Bidang Urusan/ Program/ Kegiatan/ Sub Kegiatan	Indikator Kinerja			Rencana Tahun 2021										Catatan Penting	Prakiraan Maju Rencana Tahun 2022		
						Capaian Program	Keluaran SubKegiatan	Hasil Kegiatan	Lokasi Output Kegiatan	Target Capaian Kinerja						Pagu Indikatif (Rp.)		SumberDana		Target Capaian Kinerja		Kebutuhan Dana/ Pagu Indikatif (Rp.)
										Program		Keluaran Sub Kegiatan		Hasil Kegiatan								
										Sebelum	Sesudah	Sebelum	Sesudah	Sebelum	Sesudah	Sebelum	Sesudah			Tolok Ukur	Target	
2	1	0	2.0	0	Pencatatan, Penatausahaan dan Penerbitan Dokumen atasPelaporan Peristiwa Kependudukan	Persentase penduduk yangterdaftar dalam database	Jumlah BelanjaCetak yang tersedia sesuai analisa kebutuhan Jumlah Jasa pengelola Web yang terbayarkan tepat waktu	Persentase Tertibnya administrasi kependudukan kepemilikan KK, KTP dan SKPWNl	Semua Kab/Kota, Semua Kecamatan,Semua Kelurahan Kab. Pinrang,Watang Sawito, Maccoralaie	100 %	100 %	2 jenis 1 jasa	2 jenis 1 jasa	95 %	95 %	51,028,000	51,028,000	Dana TransferUmum-Dana Alokasi Umum		Persentase penduduk yang terdaftardalam database	100 %	90,000,000
2	1	0			PROGRAM PENCATATAN SIPIl										151,289,500	145,289,500	165,000,000					
2	1	0	2.0		Pelayanan Pencatatan Sipil										151,289,500	145,289,500	165,000,000					
2	1	0	2.0	0	Pencatatan, Penatausahaan dan Penerbitan Dokumen atasPelaporan Peristiwa Penting	Persentase kepemilikan dokumen catatansipil	Jumlah alat tuliskantor yang tersedia sesuai analisa kebutuhan	Persentase penduduk yangmemiliki Dokumen Pencatatan Sipil	Semua Kab/Kota, Semua Kecamatan,Semua Kelurahan Kab. Pinrang,Watang Sawito, Maccoralaie	100 %	100 %	13 Jenis	13 Jenis	95 %	95 %	27,229,500	27,229,500	Dana TransferUmum-Dana Alokasi Umum		Persentase kepemilikan dokumen catatan sipil	100 %	30,000,000
2	1	0	2.0	0	Peningkatandalam Pelayanan Pencatatan Sipil	Persentase kepemilikan dokumen catatansipil	Jumlah jasa operator akta capil yang terbayarkan tepatwaktu Jumlah makan minum lembur penyelesaian aktacapil	Persentase penduduk yangmemiliki Dokumen Pencatatan Sipil	Semua Kab/Kota, Semua Kecamatan,Semua Kelurahan Kab. Pinrang,Semua Kecamatan, Semua Kelurahan	100 %	100 %	12 orang 200 Dos	12 orang 200 Dos	95 %	95 %	124,060,000	118,060,000	Dana TransferUmum-Dana Alokasi Umum		Persentase kepemilikan dokumen catatan sipil	100 %	135,000,000
2	1	0			PROGRAM PENGELOLAAN INFORMASI ADMINISTRASI KEPENDUDUKAN										184,175,000	184,175,000	202,000,000					
2	1	0	2.0		Pengumpulan Data Kependudukan dan Pemanfaatan dan Penyajian Database Kependudukan										149,560,000	149,560,000	165,000,000					
2	1	0	2.0	0	Pengolahan dan Penyajian Data Kependudukan	Persentase data kependudukan yang akurat	Jumlah ATK yang tersedia sesuai analis Kebutuhan Jumlah Pemutakhiran KTP el yang dilaksanakan sesuai analis kebutuhan	Persentase data kependudukan yang akurat	Semua Kab/Kota, Semua Kecamatan,Semua Kelurahan Kab. Pinrang,Semua Kecamatan, Semua Kelurahan	90,6% %	90,6% %	6 jenis 2000 data	6 jenis 2000 data	100 %	100 %	40,910,000	40,910,000	Dana TransferUmum-Dana Alokasi Umum		Persentase data kependudukan yang akurat	90,6% %	45,000,000

LAPORAN PENYELENGGARAAN PEMERINTAHAN DAERAH
KABUPATEN PINRANG 2021

Kode					Urusan/ Bidang Urusan/ Program/ Kegiatan/ Sub Kegiatan	Indikator Kinerja			Rencana Tahun 2021								Catatan Penti ng	Prakiraan Maju Rencana Tahun 2022				
						Capaian Program	Keluaran SubKegiatan	Hasil Kegiatan	Lokasi Output Kegiatan	Target Capaian Kinerja						Pagu Indikatif (Rp.)		umberDana	Target Capaian Kinerja		Kebutuhan Dana/ Pagu Indikatif(Rp.)	
										Program		Keluaran Sub Kegiatan		Hasil Kegiatan					Tolok Ukur	Target		
										Sebelum	Sesudah	Sebelum	Sesudah	Sebelum	Sesudah	Sebelum						Sesudah
2	1	0	2.0	0	Kerjasama Pemanfaatan Data Kependudukan	Persentase data kependudukan yang akurat	Jumlah Box Arsip yang dianggarkan sesuai analisa kebutuhan Jumlah Jasa Tenaga Tekhnis/Operator arsip yang terbayarkan tepat waktu Jumlah makan minum lembur yang tersedia sesuai analisa kebutuhan	Persentase data kependudukan yang akurat	Semua Kab/Kota, Semua Kecamatan,Semua Kelurahan Kab. Pinrang,Watang Sawito, Maccoralaie	90,6% %	90,6% %	225 Box 8 Jasa 200 Dos	225 Box 8 Jasa 200 Dos	100 %	100 %	108,650,000	108,650,000	Dana Transfer Umum-Dana Alokasi Umum		Persentase data kependuduka nyang akurat	90,6% %	120,000,000
2	1	0	2.0		Penyelenggaraan Pengelolaan Informasi Administrasi Kependudukan								34,615,000	34,615,000	37,000,000							
2	1	0	2.0	0	Penyajian Data Kependudukan Yang Akuratan dapat Dipertanggungjawabkan	Persentase data kependudukan yang akurat	Jumlah ATK yang tersedia sesuai analisis Kebutuhan Jumlah jasa Operator pengelola dan penyajian data kependudukan yang terbayarkan tepat wakt Jumlah makan Minum Lembur yang terbayarkan tepat waktu	Persentase data kependudukan yang akurat	Semua Kab/Kota, Semua Kecamatan,Semua Kelurahan Kab. Pinrang,Semua Kecamatan, Semua Kelurahan	90,6% %	90,6% %	4 jenis 2 jasa 168 dos	4 jenis 2 jasa 168 dos	100 %	100 %	34,615,000	34,615,000	Dana Transfer Umum-Dana Alokasi Umum		Persentase data kependuduka nyang akurat	90,6% %	37,000,000
TOTAL													5,665,743,361	5,789,697,091	7,052,031,000							

LAPORAN PENYELENGGARAAN PEMERINTAHAN DAERAH
KABUPATEN PINRANG 2021

Kode					Urusan/ Bidang Urusan/ Program/ Kegiatan/ Sub Kegiatan		Indikator Kinerja				Rencana Tahun 2021										Catatan Penting	Prakiraan Maju Rencana Tahun 2022		
							Capaian Program	Keluaran SubKegiatan	Hasil Kegiatan	Lokasi Output Kegiatan	Target Capaian Kinerja						Pagu Indikatif (Rp.)		SumberDana	Target Capaian Kinerja		Kebutuhan Dana/ Pagu Indikatif (Rp.)		
											Program		Keluaran Sub Kegiatan		Hasil Kegiatan					Tolok Ukur			Target	
											Sebelum	Sesudah	Sebelum	Sesudah	Sebelum	Sesudah	Sebelum	Sesudah						
2					URUSAN PEMERINTAHAN WAJIB YANG TIDAK BERKAITAN DENGAN PELAYANAN DASAR																			
2	1 3				URUSAN PEMERINTAHAN BIDANG PEMBERDAYAAN MASYARAKAT DAN DESA												77,397,268,677	77,709,824,943			0			
2	1 3	0 1			PROGRAM PENUNJANG URUSAN PEMERINTAHAN DAERAH KABUPATEN/KOTA												3,760,414,605	4,030,518,871			0			
2	1 3	0 1	2.0 1		Perencanaan, Penganggaran, dan Evaluasi Kinerja Perangkat Daerah												113,450,000	120,140,000			0			
2	1 3	0 1	2.0 1	0 1	Penyusunan Dokumen pelayanan PerencanaanPerangkat Daerah	Persentase ketercapaian pelayanan penunjang urusan Pemerintahan Daerah	Jumlah Dokumen Renja,Renja Perubahan,Renstradan Renstra Perubahan yang tersusun sesuai aturan dan Tepat Waktu	Ketercapaian Penyusunan Dokumen Perencanaan Perangkat Daeah yang terpenuhi	Kab. Pinrang,Watang Sawito, Maccoralaie	100 %	100 %	4 Dokumen	4 Dokum en	100 %	100 %	71,605,000	78,755,000	Dana Transfer Umum-Dana Alokasi Umum		Persentase ketercapaian pelayanan penunjang urusan Pemerintahan Daerah	100 %	0		
	2 3	0 1	2.0 1	0 2	Koordinasi dan PenyusunanDokumen RKA-SKPD	Persentase ketercapaian pelayanan penunjang urusan Pemerintahan Daerah		Ketercapaian Penyusunan Dokumen Perencanaan Perangkat Daeah yang terpenuhi	Kab. Pinrang,Watang Sawito, Maccoralaie	100 %	100 %			100 %	100 %	3,210,000	3,210,000	Dana Transfer Umum-Dana Alokasi Umum		Persentase ketercapaian pelayanan penunjang urusan Pemerintahan Daerah	100 %	0		
	2 3	0 1	2.0 1	0 3	Koordinasi dan PenyusunanDokumen Perubahan RKA- SKPD	Persentase ketercapaian pelayanan penunjang urusan Pemerintahan Daerah		Ketercapaian Penyusunan Dokumen Perencanaan Perangkat Daeah yang terpenuhi	Kab. Pinrang,Watang Sawito, Maccoralaie	100 %	100 %			100 %	100 %	3,835,000	3,835,000	Dana Transfer Umum-Dana Alokasi Umum		Persentase ketercapaian pelayanan penunjang urusan Pemerintahan Daerah	100 %	0		
	2 3	0 1	2.0 1	0 4	Koordinasi dan PenyusunanDPA- SKPD	Persentase ketercapaian pelayanan penunjang urusan Pemerintahan Daerah		Ketercapaian Penyusunan Dokumen Perencanaan Perangkat Daeah yang terpenuhi	Kab. Pinrang,Watang Sawito, Maccoralaie	100 %	100 %			100 %	100 %	3,210,000	1,250,000	Dana Transfer Umum-Dana Alokasi Umum		Persentase ketercapaian pelayanan penunjang urusan Pemerintahan Daerah	100 %	0		
	2 3	0 1	2.0 1	0 5	Koordinasi dan Penyusunan Perubahan DPA- SKPD	Persentase ketercapaian pelayanan penunjang urusan Pemerintahan Daerah		Ketercapaian Penyusunan Dokumen Perencanaan Perangkat Daeah yang terpenuhi	Kab. Pinrang,Watang Sawito, Maccoralaie	100 %	100 %			100 %	100 %	4,485,000	5,985,000	Dana Transfer Umum-Dana Alokasi Umum		Persentase ketercapaian pelayanan penunjang urusan Pemerintahan Daerah	100 %	0		

LAPORAN PENYELENGGARAAN PEMERINTAHAN DAERAH
KABUPATEN PINRANG 2021

Kode						Urusan/ Bidang Urusan/ Program/ Kegiatan/ Sub Kegiatan	Indikator Kinerja			Rencana Tahun 2021										Catatan Penting	Prakiraan Maju Rencana Tahun 2022			
							Capaian Program	Keluaran SubKegiatan	Hasil Kegiatan	Lokasi Output Kegiatan	Target Capaian Kinerja						Pagu Indikatif (Rp.)		SumberDana		Target Capaian Kinerja		Kebutuhan Dana/ Pagu Indikatif (Rp.)	
											Program		Keluaran Sub Kegiatan		Hasil Kegiatan						Tolok Ukur	Target		
											Sebelum	Sesudah	Sebelum	Sesudah	Sebelum	Sesudah	Sebelum	Sesudah						
1	2	3	0	1	2.0	0	Koordinasi dan Penyusunan Laporan Capaian Kinerja dan Ikhtisar Realisasi Kinerja SKPD	Persentase ketercapaian pelayanan penunjang urusan Pemerintahan Daerah		Ketercapaian Penyusunan Dokumen Perencanaan Perangkat Daeah yang terpenuhi	Kab. Pinrang,Watang Sawito, Maccoralaie	100 %	100 %			100 %	100 %	24,355,000	24,355,000	Dana TransferUmum- Dana Alokasi Umum		Persentase ketercapaian pelayanan penunjang urusan Pemerintahan Daerah	100 %	0
1	2	3	0	1	2.0	0	Evaluasi Kinerja Perangkat Daerah	Persentase ketercapaian pelayanan penunjang urusan Pemerintahan Daerah		Ketercapaian Penyusunan Dokumen Perencanaan Perangkat Daeah yang terpenuhi	Kab. Pinrang,Watang Sawito, Maccoralaie	100 %	100 %			100 %	100 %	2,750,000	2,750,000	Dana TransferUmum -Dana Alokasi Umum		Persentase ketercapaian pelayanan penunjang urusan Pemerintahan Daerah	100 %	0
2	1	3	0	1	2.0	2	Administrasi Keuangan Perangkat Daerah							2,807,276,305	3,011,132,371			0						
1	2	3	0	1	2.0	0	PenyediaanGaji dan Tunjangan ASN	Persentase ketercapaian pelayanan penunjang urusan Pemerintahan Daerah	Jumlah penyediaan gaji yang tepat waktu	Jumlah jasa administrasi keuangan yang terbayarkan tepat waktu	Kab. Pinrang,Watang Sawito, Maccoralaie	100 %	100 %	12 Bulan	12 Bulan	100 %	100 %	2,453,948,805	2,666,511,871	PENDAPAT ASLI DAERA(PAD)	ANH	Persentase ketercapaian pelayanan penunjang urusan Pemerintahan Daerah	100 %	0
2	1	3	0	1	2.0	0	Penyediaan Administrasi PelaksanaanTugas ASN	Persentase ketercapaian pelayanan penunjang urusan Pemerintahan Daerah	Jumlah jasa administrasi penyediaan administrasi pelaksanaan tugas ASN yang terbayarkan tepatwaktu	Jumlah jasa administrasi keuangan yang terbayarkan tepat waktu	Kab. Pinrang,Watang Sawito, Maccoralaie	100 %	100 %	13 Orang	13 Orang	100 %	100 %	51,523,500	45,020,500	Dana TransferUmum -Dana Alokasi Umum		Persentase ketercapaian pelayanan penunjang urusan Pemerintahan Daerah	100 %	0
1	2	3	0	1	2.0	0	Pelaksanaan Penatausahaa n dan Pengujian/Verifikasi Keuangan SKPD	Persentase ketercapaian pelayanan penunjang urusan Pemerintahan Daerah	Jumlah bahan pelaksanaan verifikasi yangtersedia tepat waktu	Jumlah jasa administrasi keuangan yang terbayarkan tepat waktu	Kab. Pinrang,Watang Sawito, Maccoralaie	100 %	100 %	12 Dokumen	12 Dokumen	100 %	100 %	288,194,000	285,990,000	Dana TransferUmum -Dana Alokasi Umum		Persentase ketercapaian pelayanan penunjang urusan Pemerintahan Daerah	100 %	0
1	2	3	0	1	2.0	0	Koordinasi dan PenyusunanLaporan Keuangan Akhir Tahun SKPD	Persentase ketercapaian pelayanan penunjang urusan Pemerintahan Daerah	Jumlah laporan keuangan Akhir Tahun yang tepat waktu	Jumlah jasa administrasi keuangan yang terbayarkan tepat waktu	Kab. Pinrang,Watang Sawito, Maccoralaie	100 %	100 %	1 laporan	1 laporan	100 %	100 %	7,050,000	7,050,000	Dana TransferUmum -Dana Alokasi Umum		Persentase ketercapaian pelayanan penunjang urusan Pemerintahan Daerah	100 %	0

LAPORAN PENYELENGGARAAN PEMERINTAHAN DAERAH
KABUPATEN PINRANG 2021

Kode					Urusan/ Bidang Urusan/ Program/ Kegiatan/ Sub Kegiatan	Indikator Kinerja			Rencana Tahun 2021										Catatan Penting	Prakiraan Maju Rencana Tahun 2022			
						Capaian Program	Keluaran SubKegiatan	Hasil Kegiatan	Lokasi Output Kegiatan	Target Capaian Kinerja						Pagu Indikatif (Rp.)		SumberDana		Target Capaian Kinerja		Kebutuhan Dana/ Pagu Indikatif (Rp.)	
										Program		Keluaran Sub Kegiatan		Hasil Kegiatan						Tolok Ukur	Target		
										Sebelum	Sesudah	Sebelum	Sesudah	Sebelum	Sesudah	Sebelum	Sesudah						
1	2	3	0	2.0	0	Koordinasi dan Penyusunan Laporan Keuangan Bulanan/Triwu lanan/Semest eran SKPD	Persentase ketercapaian pelayanan penunjang urusan Pemerintahan Daerah	Jumlah laporan keu Bulanan/Triwulan/S yang tepat waktu	Jumlah jasa administrasi dan yang terbayarkan tepat waktu	Kab. Pinrang,Watang Sawito, Maccoralaie	100 %	100 %	3 Laporan	3 Laporan	100 %	100 %	6,560,000	6,560,000	Dana Transfer Umum -Dana Alokasi Umum		Persentase ketercapaian pelayanan penunjang urusan Pemerintahan Daerah	100 %	0
2	1	3	0	2.0	3	Administrasi Barang Milik Daerah pada Perangkat Daerah											1,980,000	1,480,000			0		
1	2	3	0	2.0	0	Rekonsiliasi dan Penyusunan Laporan Barang MilikDaerah pada SKPD	Persentase ketercapaian pelayanan penunjang urusan Pemerintahan Daerah	Jumlah LaporanBMD	Persentase Ketercapaian Pelayanan Penunjang Urusan Pemerintahan Daerah	Kab. Pinrang,Watang Sawito, Maccoralaie	100 %	100 %	1 Dokumen	1 Dokumen	100 %	100 %	1,980,000	1,480,000	Dana Transfer Umum-Dana Alokasi Umum		Persentase ketercapaian pelayanan penunjang urusan Pemerintahan Daerah	100 %	0
2	1	3	0	2.0	5	Administrasi Kepegawaian Perangkat Daerah											143,600,000	101,090,000			0		
1	2	3	0	2.0	0	Pengadaan Pakaian DinasBeserta Atribut Kelengkapannya	Persentase ketercapaian pelayanan penunjang urusan Pemerintahan Daerah	Jumlah Pengadaan Pakaian OlahRaga	Persentase Ketercapaian Pelayanan Penunjang Urusan Pemerintahan Daerah	Kab. Pinrang,Watang Sawito, Maccoralaie	100 %	100 %	40 Pasang	40 Pasang	100 %	100 %	16,000,000	16,000,000	PENDAPAT ASLI DAERA(PAD)	ANH	Persentase ketercapaian pelayanan penunjang urusan Pemerintahan Daerah	100 %	0
1	2	3	0	2.0	0	Pendataan dan Pengolahan Administrasi Kepegawaian	Persentase ketercapaian pelayanan penunjang urusan Pemerintahan Daerah	Jumlah Laporan ANJAB,EVJAB dan SKJ yang tersusun sesuai Aturan dan TepatWaktu	Persentase Ketercapaian Pelayanan Penunjang Urusan Pemerintahan Daerah	Kab. Pinrang,Watang Sawito, Maccoralaie	100 %	100 %	3 Dokumen	3 Dokumen	100 %	100 %	14,875,000	16,435,000	Dana Transfer Umum -Dana Alokasi Umum		Persentase ketercapaian pelayanan penunjang urusan Pemerintahan Daerah	100 %	0
1	2	3	0	2.0	0	Monitoring, Evaluasi, dan Penilaian Kinerja Pegawai	Persentase ketercapaian pelayanan penunjang urusan Pemerintahan Daerah	Jumlah DokumenSKP yang tersusun sesuai aturan dan Tepat Waktu	Persentase Ketercapaian Pelayanan Penunjang Urusan Pemerintahan Daerah	Kab. Pinrang,Watang Sawito, Maccoralaie	100 %	100 %	1 Dokumen	1 Dokumen	100 %	100 %	1,325,000	1,325,000	Dana Transfer Umum -Dana Alokasi Umum		Persentase ketercapaian pelayanan penunjang urusan Pemerintahan Daerah	100 %	0
1	2	3	0	2.0	1	Bimbingan Teknis ImplementasiPeraturan Perundang- Undangan	Persentase ketercapaian pelayanan penunjang urusan Pemerintahan Daerah	Jumlah ASN yang Ditingkatkan Sumber Daya	Persentase Ketercapaian Pelayanan Penunjang Urusan Pemerintahan Daerah	Kab. Pinrang,Watang Sawito, Maccoralaie	100 %	100 %	16 Orang	16 Orang	100 %	100 %	111,400,000	67,330,000	Dana Transfer Umum -Dana Alokasi Umum		Persentase ketercapaian pelayanan penunjang urusan Pemerintahan Daerah	100 %	0
2	1	3	0	2.0	6	Administrasi Umum Perangkat Daerah											244,245,500	278,356,500			0		

LAPORAN PENYELENGGARAAN PEMERINTAHAN DAERAH
KABUPATEN PINRANG 2021

Kode					Urusan/ Bidang Urusan/ Program/ Kegiatan/ Sub Kegiatan	Indikator Kinerja			Rencana Tahun 2021										Catatan Penting	Prakiraan Maju Rencana Tahun 2022		
						Capaian Program	Keluaran SubKegiatan	Hasil Kegiatan	Lokasi Output Kegiatan	Target Capaian Kinerja						Pagu Indikatif (Rp.)		SumberDana		Target Capaian Kinerja		Kebutuhan Dana/ Pagu Indikatif (Rp.)
										Program		Keluaran Sub Kegiatan		Hasil Kegiatan						Tolok Ukur	Target	
										Sebelum	Sesudah	Sebelum	Sesudah	Sebelum	Sesudah	Sebelum	Sesudah					
2	1	0	2.0	0	Penyediaan Komponen Instalasi Listrik/Penerangan Bangunan Kantor	Persentase ketercapaian pelayanan penunjang urusan Pemerintahan Daerah	Jumlah komponen instalasi listrik/penerangan bangunan kantor yang diadakan sesuai analisis kebutuhan	persentase kebutuhan layanan administrasi perkantoran yang terpenuhi	Kab. Pinrang,Watang Sawito, Maccoralaie	100 %	100 %	1 Paket	1 Paket	100 %	100 %	7,652,500	7,652,500	Dana TransferUmum -Dana Alokasi Umum		Persentase ketercapaian pelayanan penunjang urusan Pemerintahan Daerah	100 %	0
2	1	0	2.0	0	Penyediaan Peralatan dan PerlengkapanKantor	Persentase ketercapaian pelayanan penunjang urusan Pemerintahan Daerah	Jumlah Penyediaan Peralatan Komputer	persentase kebutuhan layanan administrasi perkantoran yang terpenuhi	Kab. Pinrang,Watang Sawito, Maccoralaie	100 %	100 %	30 Buah	30 Buah	100 %	100 %	3,415,000	3,415,000	Dana TransferUmum -Dana Alokasi Umum		Persentase ketercapaian pelayanan penunjang urusan Pemerintahan Daerah	100 %	0
2	1	0	2.0	0	PenyediaanPeralatan Rumah Tangga	Persentase ketercapaian pelayanan penunjang urusan Pemerintahan Daerah	Jumlah Pengadaan Peralatan Rumah Tangga	persentase kebutuhan layanan administrasi perkantoran yang terpenuhi	Semua Kab/Kota, Semua Kecamatan,Semua Kelurahan Kab. Pinrang,Watang Sawito, Maccoralaie	100 %	100 %	2 Paket	2 Paket	100 %	100 %	5,090,000	5,090,000	Dana TransferUmum -Dana Alokasi Umum		Persentase ketercapaian pelayanan penunjang urusan Pemerintahan Daerah	100 %	0
2	1	0	2.0	0	Penyediaan Barang Cetakan dan Penggandaan	Persentase ketercapaian pelayanan penunjang urusan Pemerintahan Daerah	Jumlah Cetakandan Penggandaan yang diadakan sesuai analis Kebutuhan	persentase kebutuhan layanan administrasi perkantoran yang terpenuhi	Kab. Pinrang,Watang Sawito, Maccoralaie	100 %	100 %	3 Paket	3 Paket	100 %	100 %	7,000,000	27,410,000	Dana TransferUmum -Dana Alokasi Umum		Persentase ketercapaian pelayanan penunjang urusan Pemerintahan Daerah	100 %	0
2	1	0	2.0	0	Penyediaan Bahan Bacaan dan PeraturanPerundang-undangan	Persentase ketercapaian pelayanan penunjang urusan Pemerintahan Daerah	Jumlah Surat Kabar/Majalahdan Tabliod	persentase kebutuhan layanan administrasi perkantoran yang terpenuhi	Kab. Pinrang,Watang Sawito, Maccoralaie	100 %	100 %	35 BahanBacaan	35 Bahan Bacaan	100 %	100 %	19,920,000	20,040,000	Dana TransferUmum -Dana Alokasi Umum		Persentase ketercapaian pelayanan penunjang urusan Pemerintahan Daerah	100 %	0
2	1	0	2.0	0	Penyediaan Bahan/Material	Persentase ketercapaian pelayanan penunjang urusan Pemerintahan Daerah	Jumlah Bahan/Material untuk Pameran Pembangunan	persentase kebutuhan layanan administrasi perkantoran yang terpenuhi	Kab. Pinrang,Watang Sawito, Maccoralaie	100 %	100 %	3 Paket	3 Paket	100 %	100 %	6,544,000	0	Dana TransferUmum -Dana Alokasi Umum		Persentase ketercapaian pelayanan penunjang urusan Pemerintahan Daerah	100 %	0

LAPORAN PENYELENGGARAAN PEMERINTAHAN DAERAH
KABUPATEN PINRANG 2021

Kode					Urusan/ Bidang Urusan/ Program/ Kegiatan/ Sub Kegiatan	Indikator Kinerja			Rencana Tahun 2021										Catatan Penting	Prakiraan Maju Rencana Tahun 2022				
						Capaian Program	Keluaran SubKegiatan	Hasil Kegiatan	Lokasi Output Kegiatan	Target Capaian Kinerja						Pagu Indikatif (Rp.)		SumberDana		Target Capaian Kinerja		Kebutuhan Dana/ Pagu Indikatif (Rp.)		
										Program		Keluaran Sub Kegiatan		Hasil Kegiatan						Tolok Ukur	Target			
										Sebelum	Sesudah	Sebelum	Sesudah	Sebelum	Sesudah	Sebelum	Sesudah							
1	2	3	0	1	2.0	0	Penyelenggar aan Rapat Koordinasi dan Konsultasi SKPD	Persentase ketercapaian pelayanan penunjang urusan Pemerintahan Daerah	Jumlah Perjalanan dinas luar daerah	persentase kebutuhan layanan administrasi perkantoran yang terpenuhi	Kab. Pinrang,Watang Sawito, Maccoralaie	100 %	100 %	12 Bulan	12 Bulan	100 %	100 %	194,624,000	214,749,000	Dana TransferUmum -Dana Alokasi Umum		Persentase ketercapaian pelayanan penunjang urusan Pemerintahan Daerah	100 %	0
2	1	3	0	1	2.0	7	Pengadaan Barang Milik Daerah Penunjang Urusan Pemerintah Daerah								155,350,000	220,050,000	0							
1	2	3	0	1	2.0	0	Pengadaan Kendaraan Dinas Operasionalatau Lapangan	Persentase ketercapaian pelayanan penunjang urusan Pemerintahan Daerah	Jumlah Pengadaan Kendaraan Dinas	Persentase Ketercapaian Pelayanan Penunjang Urusan Pemerintah Daerah	Kab. Pinrang,Watang Sawito, Maccoralaie	100 %	100 %	1 Unit	1 Unit	100 %	100 %	68,000,000	50,000,000	Dana TransferUmum -Dana Alokasi Umum		Persentase ketercapaian pelayanan penunjang urusan Pemerintahan Daerah	100 %	0
1	2	3	0	1	2.0	0	PengadaanMebel	Persentase ketercapaian pelayanan penunjang urusan Pemerintahan Daerah	Jumlah Pengadaan Meja dan Kursi Kerja	Persentase Ketercapaian Pelayanan Penunjang Urusan Pemerintah Daerah	Kab. Pinrang,Watang Sawito, Maccoralaie	100 %	100 %	7 Buah	7 Buah	100 %	100 %	15,550,000	41,750,000	Dana TransferUmum -Dana Alokasi Umum		Persentase ketercapaian pelayanan penunjang urusan Pemerintahan Daerah	100 %	0
1	2	3	0	1	2.0	0	Pengadaan Peralatan dan Mesin Lainnya	Persentase ketercapaian pelayanan penunjang urusan Pemerintahan Daerah	Jumlah Pengadaan Peralatan Cetak,Komputer PC dan Lattop	Persentase Ketercapaian Pelayanan Penunjang Urusan Pemerintah Daerah	Kab. Pinrang,Watang Sawito, Maccoralaie	100 %	100 %	6 Unit	6 Unit	100 %	100 %	60,000,000	110,750,000	Dana TransferUmum -Dana Alokasi Umum		Persentase ketercapaian pelayanan penunjang urusan Pemerintahan Daerah	100 %	0
2	1	3	0	1	2.0	1	PengadaanSarana dan Prasarana Pendukung Gedung Kantor atau Bangunan Lainnya	Persentase ketercapaian pelayanan penunjang urusan Pemerintahan Daerah	Jumlah Sarana dan PrasaranaPendukung Gedung Kantor(AC dan SoundSystem)	Persentase Ketercapaian Pelayanan Penunjang Urusan Pemerintah Daerah	Kab. Pinrang,Watang Sawito, Maccoralaie	100 %	100 %	3 Unit	3 Unit	100 %	100 %	11,800,000	17,550,000	Dana TransferUmum -Dana Alokasi Umum		Persentase ketercapaian pelayanan penunjang urusan Pemerintahan Daerah	100 %	0
2	1	3	0	1	2.0	8	Penyediaan Jasa Penunjang Urusan Pemerintahan Daerah								139,848,000	124,548,000	0							
1	2	3	0	1	2.0	0	PenyediaanJasa Surat Menyurat	Persentase ketercapaian pelayanan penunjang urusan Pemerintahan Daerah	Jumlah Pendistribusian Surat Menyuratterkirim	Peresntase Ketercapaian Penyediaan Jasa Penunjang Urusan Pemerintah Daerah	Kab. Pinrang,Semua Kecamatan, Semua Kelurahan	100 %	100 %	1085 Surat	1085 Surat	100 %	100 %	15,300,000		PENDAPAT ASLI DAERA(PAD)	ANH	Persentase ketercapaian pelayanan penunjang urusan Pemerintahan Daerah	100 %	0

LAPORAN PENYELENGGARAAN PEMERINTAHAN DAERAH
KABUPATEN PINRANG 2021

Kode					Urusan/ Bidang Urusan/ Program/ Kegiatan/ Sub Kegiatan	Indikator Kinerja			Rencana Tahun 2021								Catatan Penting	Prakiraan Maju Rencana Tahun 2022				
						Capaian Program	Keluaran SubKegiatan	Hasil Kegiatan	Lokasi Output Kegiatan	Target Capaian Kinerja						Pagu Indikatif (Rp.)		SumberDana	Target Capaian Kinerja		Kebutuhan Dana/ Pagu Indikatif (Rp.)	
										Program		Keluaran Sub Kegiatan		Hasil Kegiatan					Tolok Ukur	Target		
										Sebelum	Sesudah	Sebelum	Sesudah	Sebelum	Sesudah	Sebelum						Sesudah
1 2	1 3	0 1	2.0 8	0 2	Penyediaan Jasa Komunikasi, Sumber Daya Air dan Listrik	Persentase ketercapaian pelayanan penunjang urusan Pemerintahan Daerah	Jumlah rekening Layanan Jasa Telepon, Internet,Air dan Listrik yang terbayarkantepat waktu	Peresntase Ketercapaian Penyediaan Jasa Penunjang Urusan Pemerintah Daerah	Kab. Pinrang,Watang Sawito, Maccoralaie	100 %	100 %	12 Bulan	12 Bulan	100 %	100 %	57,408,000	57,408,000	PENDAPAT ASLI DAERA(PAD)	ANH	Persentase ketercapaian pelayanan penunjang urusan Pemerintahan Daerah	100 %	0
1 2	1 3	0 1	2.0 8	0 4	Penyediaan Jasa Pelayanan Umum Kantor	Persentase ketercapaian pelayanan penunjang urusan Pemerintahan Daerah	Jumlah Alat Kebersihan Kantor,Jasa Tenaga Pembersih dan Retribusi Sampah	Peresntase Ketercapaian Penyediaan Jasa Penunjang Urusan Pemerintah Daerah	Kab. Pinrang,Watang Sawito, Maccoralaie	100 %	100 %	12 Bulan	12 Bulan	100 %	100 %	67,140,000	67,140,000	Dana Transfer Umum - Dana Alokasi Umum		Persentase ketercapaian pelayanan penunjang urusan Pemerintahan Daerah	100 %	0
1 2	1 3	0 1	2.0 9		Pemeliharaan Barang Milik Daerah Penunjang Urusan Pemerintahan Daerah									154,664,800	173,722,000			0				
1 2	1 3	0 1	2.0 9	0 2	Penyediaan Jasa Pemeliharaan,Biaya Pemeliharaan,Pajak, dan Perizinan Kendaraan Dinas Operasional atau Lapangan	Persentase ketercapaian pelayanan penunjang urusan Pemerintahan Daerah	Jumlah Kendaraan Dinas Operasional yang dipelihara sesuai analisis kebutuhan	Persentase Ketercapaian Pemeliharaan Barang Milik Daerah Penunjang Urusan Pemerintah Daerah (Kendaraan Dinas,Peralatandan Mesin dan Pemeliharaan Gedung Kantor	Kab. Pinrang,Semua Kecamatan, Semua Kelurahan	100 %	100 %	4 Unit	4 Unit	100 %	100 %	67,816,800	86,874,000	PENDAPAT ASLI DAERA(PAD)	ANH	Persentase ketercapaian pelayanan penunjang urusan Pemerintahan Daerah	100 %	0
1 2	1 3	0 1	2.0 9	0 6	Pemeliharaan Peralatan danMesin Lainnya	Persentase ketercapaian pelayanan penunjang urusan Pemerintahan Daerah	Jumlah Pemeliharaan Peralatan danMesin (Printer,Note Book dan KomputerPC)	Persentase Ketercapaian Pemeliharaan Barang Milik Daerah Penunjang Urusan Pemerintah Daerah (Kendaraan Dinas,Peralatandan Mesin dan Pemeliharaan Gedung Kantor	Kab. Pinrang,Semua Kecamatan, Semua Kelurahan	100 %	100 %	16 Unit	16 Unit	100 %	100 %	11,480,000	11,480,000	PENDAPAT ASLI DAERA(PAD)	ANH	Persentase ketercapaian pelayanan penunjang urusan Pemerintahan Daerah	100 %	0

LAPORAN PENYELENGGARAAN PEMERINTAHAN DAERAH
KABUPATEN PINRANG 2021

Kode					Urusan/ Bidang Urusan/ Program/ Kegiatan/ Sub Kegiatan	Indikator Kinerja			Rencana Tahun 2021										Catatan Penting	Prakiraan Maju Rencana Tahun 2022			
						Capaian Program	Keluaran SubKegiatan	Hasil Kegiatan	Lokasi Output Kegiatan	Target Capaian Kinerja						Pagu Indikatif (Rp.)		SumberDana		Target Capaian Kinerja		Kebutuhan Dana/ Pagu Indikatif (Rp.)	
										Program		Keluaran Sub Kegiatan		Hasil Kegiatan									
										Sebelum	Sesudah	Sebelum	Sesudah	Sebelum	Sesudah	Sebelum	Sesudah						
2	1	0	2.0	0	Pemeliharaan/Rehabilitasi Gedung Kantor dan Bangunan Lainnya	Persentase ketercapaian pelayanan penunjang urusan Pemerintahan Daerah	Jumlah Pemeliharaan/Rehab Gedung Kantor	Persentase Ketercapaian Pemeliharaan Barang Milik Daerah Penunjang Urusan Pemerintah Daerah (Kendaraan Dinas,Peralatandan Mesin dan Pemeliharaan Gedung Kantor	Kab. Pinrang,Watang Sawito, Maccoralaie	100 %	100 %	1 Paket	1 Paket	100 %	100 %	75,368,000	75,368,000	PENDAPAT ASLI DAERA(PAD)	ANH	Persentase ketercapaian pelayanan penunjang urusan Pemerintahan Daerah	100 %	0	
2	13	02			PROGRAM PENATAAN DESA										44,978,000	0				0			
2	13	02	2.01		Penyelenggaraan Penataan Desa										44,978,000	0				0			
2	13	02	2.01	02	Fasilitasi TataWilayah Desa	Terselenggaranya penataan Desa	Jumlah AparaturDesa yang Mengikuti Sosialisasi	Jumlah AparaturDesa yang Ditingkatkan Kapasitasnya	Kab. Pinrang,Watang Sawito, Maccoralaie	100 %	100 %	69 Orang	69 Orang	69 Orang	69 Orang	22,499,000	0	Dana Transfer Umum-Dana Alokasi Umum		Terselenggarany penataan Desa	100 %	0	
2	13	02	2.01	03	Fasilitasi Penataan KewenanganDesa	Terselenggaranya penataan Desa	Jumlah AparaturDesa Yang Mengikuti Sosialisasi	Jumlah AparaturDesa yang Ditingkatkan Kapasitasnya	Kab. Pinrang,Watang Sawito, Maccoralaie	100 %	100 %	69 Orang	69 Orang	69 Orang	69 Orang	22,479,000	0	Dana Transfer Umum-Dana Alokasi Umum		Terselenggarany penataan Desa	100 %	0	
2	13	04			PROGRAM ADMINISTRASI PEMERINTAHAN DESA										72,671,135,072	72,775,719,072				0			
2	13	04	2.01		Pembinaan dan Pengawasan Penyelenggaraan Administrasi Pemerintahan Desa										72,671,135,072	72,775,719,072				0			
	12	04	2.01	01	Fasilitasi Penyelenggaraan Administrasi Pemerintahan Desa	Persentase pengentasan desa tertinggal	Jumlah Aparatur Desa yang terdaftar sebagai peserta JKN-KIS	Persentase Pembinaan dan Pengawasan Penyelenggaraan Administrasi Pemerintahan Desa	Kab. Pinrang,Watang Sawito, Maccoralaie	60 %	60 %	612 Orang	612 Orang	100 %	100 %	1,047,190,572	1,047,190,572	Dana Transfer Umum-Dana Alokasi Umum		Persentase pengentasan desa tertinggal	60 %	0	
	12	04	2.01	02	Fasilitasi Penyusunan Produk Hukum Desa	Persentase pengentasan desa tertinggal	Jumlah Naskah Rancangan Perbup Yang Tersusun dan Tersosialisasi	Persentase Pembinaan dan Pengawasan Penyelenggaraan Administrasi Pemerintahan Desa	Kab. Pinrang,Watang Sawito, Maccoralaie	60 %	60 %	9 Perbup	9 Perbup	100 %	100 %	146,856,000	133,106,000	Dana Transfer Umum-Dana Alokasi Umum		Persentase pengentasan desa tertinggal	60 %	0	

LAPORAN PENYELENGGARAAN PEMERINTAHAN DAERAH
KABUPATEN PINRANG 2021

Kode					Urusan/ Bidang Urusan/ Program/ Kegiatan/ Sub Kegiatan	Indikator Kinerja			Rencana Tahun 2021								Catatan Penting	Prakiraan Maju Rencana Tahun 2022				
						Capaian Program	Keluaran SubKegiatan	Hasil Kegiatan	Lokasi Output Kegiatan	Target Capaian Kinerja						Pagu Indikatif (Rp.)		SumberDana	Target Capaian Kinerja		Kebutuhan Dana/ Pagu Indikatif (Rp.)	
										Program		Keluaran Sub Kegiatan		Hasil Kegiatan					Tolok Ukur	Target		
										Sebelum	Sesudah	Sebelum	Sesudah	Sebelum	Sesudah	Sebelum					Sesudah	
1	2	3	4	5	Penyelenggar aan Pemilihan,Pengangkatan dan Pemberhentian Kepala Desa	Persentase pengentasan desa tertinggal	Jumlah Desa yang melaksanakan Pemilihan KepalaDesa	Persentase Pembinaan dan Pengawasan Penyelenggaraan Administrasi Pemerintahan Desa	Kab. Pinrang,Watang Sawito, Maccoralaie	60 %	60 %	21 Desa	21 Desa	100 %	100 %	369,502,500	413,711,500	Dana Transfer Umum-Dana Alokasi Umum	Persentase pengentasan desa tertinggal	60 %	0	
1	2	3	4	5	Fasilitasi PenyusunanProfil Desa	Persentase pengentasan desa tertinggal	Jumlah AparaturDesa yang mengikuti Pelatihan Penyusunan Profil Desa	Persentase Pembinaan dan Pengawasan Penyelenggaraan Administrasi Pemerintahan Desa	Kab. Pinrang,Watang Sawito, Maccoralaie	60 %	60 %	138 Orang	138 Orang	100 %	100 %	77,599,000	69,749,000	Dana Transfer Umum-Dana Alokasi Umum	Persentase pengentasan desa tertinggal	60 %	0	
1	2	3	4	5	Fasilitasi PengelolaanAset Desa	Persentase pengentasan desa tertinggal	Jumlah AparaturDesa yang mengikuti Pelatihan Penyusunan danPengelolaan Asset	Persentase Pembinaan dan Pengawasan Penyelenggaraan Administrasi Pemerintahan Desa	Kab. Pinrang,Watang Sawito, Maccoralaie	60 %	60 %	138 Orang	138 Orang	100 %	100 %	79,738,000	177,411,900	Dana Transfer Umum-Dana Alokasi Umum	Persentase pengentasan desa tertinggal	60 %	0	
1	2	3	4	5	Fasilitasi Evaluasi Perkembangan n Desa serta Lomba Desa dan Kelurahan	Persentase pengentasan desa tertinggal	Jumlah Desa yang mengikutiLomba Desa Tingkat Kabupaten	Persentase Pembinaan dan Pengawasan Penyelenggaraan Administrasi Pemerintahan Desa	Kab. Pinrang,Watang Sawito, Maccoralaie	60 %	60 %	9 Desa	9 Desa	100 %	100 %	90,984,000		Dana Transfer Umum-Dana Alokasi Umum	Persentase pengentasan desa tertinggal	60 %	0	
1	2	3	5		PROGRAM PEMBERDAYAAN LEMBAGA KEMASYARAKATAN, LEMBAGA ADAT DAN MASYARAKAT HUKUM ADAT										920,741,000	903,587,000			0			
1	2	3	5	1	Pemberdayaan Lembaga Kemasyarakatan yang Bergerak di Bidang Pemberdayaan Desa dan Lembaga Adat Tingkat Daerah Kabupaten/Kota serta Pemberdayaan Masyarakat Hukum Adat yang Masyarakat Pelakunya Hukum Adat yang Sama dalam Daerah Kabupaten/Kota										920,741,000	903,587,000			0			
2	1	3	5	1	Peningkatan Kapasitas Kelembagaan Lembaga Kemasyarakatan an Desa/Kelurahan (RT, RW, PKK, Posyandu, LPM, dan Karang Taruna), Lembaga AdatDesa/Kelurahan dan Masyarakat Hukum Adat	Persentase peningkatan kapasitas kelembagaan	Jumlah KaderPKK yang mengikuti Pelatihan Jumlah Kader Posyandu yangMengikuti Pelatihan Kader Posyandu Jumlah LembagaAdat yang mengikuti Pelatihan Jumlah LPM yang mengikuti Pelatihan Jumlah RT/RW yang mengikutiPelatihan	Persentase Peningkatan Kapasitas Lembaga Kemasyarakatanyang bergerak dibidang pemberdayaan Desa	Kab. Pinrang,Watang Sawito, Maccoralaie	90 %	90 %	240 Orang 138 Orang 138 Orang 138 Orang	240 Orang 138 Orang 138 Orang 138 Orang	100 %	100 %	263,805,000	277,525,000	Dana Transfer Umum-Dana Alokasi Umum	Persentase peningkatan kapasitas kelembagaan	90 %	0	

LAPORAN PENYELENGGARAAN PEMERINTAHAN DAERAH
KABUPATEN PINRANG 2021

Kode					Urusan/ Bidang Urusan/ Program/ Kegiatan/ Sub Kegiatan	Indikator Kinerja			Rencana Tahun 2021								Catatan Penting	Prakiraan Maju Rencana Tahun 2022				
						Capaian Program	Keluaran SubKegiatan	Hasil Kegiatan	Lokasi Output Kegiatan	Target Capaian Kinerja						Pagu Indikatif (Rp.)		SumberDana	Target Capaian Kinerja		Kebutuhan Dana/ Pagu Indikatif (Rp.)	
										Program		Keluaran Sub Kegiatan		Hasil Kegiatan					Tolok Ukur	Target		
										Sebelum	Sesudah	Sebelum	Sesudah	Sebelum	Sesudah	Sebelum						Sesudah
2	1	0	2.0	0	Fasilitasi Pengembangan Usaha Ekonomi Masyarakat dan Pemerintah Desa dalam Meningkatkan Pendapatan Asli Desa	Persentase peningkatan kapasitas kelembagaan	Jumlah Perempuan di Perdesaan yang mengikuti Pelatihan Perempuan di Perdesaan dalamBidang Usaha Ekonomi Produktif	Persentase Peningkatan Kapasitas Lembaga Kemasyarakatan yang bergerak dibidang pemberdayaan Desa	Kab. Pinrang,Watang Sawito, Maccoraliae	90 %	90 %	100 Orang	100 Orang	100 %	100 %	77,060,000	63,200,000	Dana Transfer Umum-Dana Alokasi Umum	Persentase peningkatan kapasitas kelembagaan	90 %	0	
	1	0	2.0	0	Fasilitasi Pemerintah Desa dalam Pemanfaatan Teknologi Tepat Guna	Persentase peningkatan kapasitas kelembagaan	Jumlah KegiatanGelar TTG	Persentase Peningkatan Kapasitas Lembaga Kemasyarakatan yang bergerak dibidang pemberdayaan Desa	Kab. Pinrang,Watang Sawito, Maccoraliae	90 %	90 %	1 Kali	1 Kali	100 %	100 %	117,154,000	0	Dana Transfer Umum-Dana Alokasi Umum	Persentase peningkatan kapasitas kelembagaan	90 %	0	
	1	0	2.0	0	Fasilitasi Penyelenggaraan Ketentraman,Ketertiban dan Perlindungan Masyarakat Desa	Persentase peningkatan kapasitas kelembagaan	Jumlah Aparatur yang Mengikuti Pelatihan Linmas untuk Pengamanan PILKADES	Persentase Peningkatan Kapasitas Lembaga Kemasyarakatan yang bergerak dibidang pemberdayaan Desa	Kab. Pinrang,Watang Sawito, Maccoraliae	90 %	90 %	138 Orang	138 Orang	100 %	100 %	62,460,000	62,460,000	Dana Transfer Umum-Dana Alokasi Umum	Persentase peningkatan kapasitas kelembagaan	90 %	0	
2	1	0	2.0	0	Fasilitasi Tim Penggerak PKK dalam Penyelenggar aan Gerakan Pemberdayaan Masyarakat dan KesejahteraanKeluarga	Persentase peningkatan kapasitas kelembagaan	Jumlah Tim Penggerak PKK yang di Tingkatkan Kapasitasnya	Persentase Peningkatan Kapasitas Lembaga Kemasyarakatan yang bergerak dibidang pemberdayaan Desa	Kab. Pinrang,Watang Sawito, Maccoraliae	90 %	90 %	12 Kecamatan	12 Kecamatan	100 %	100 %	400,262,000	500,402,000		Persentase peningkatan kapasitas kelembagaan	90 %	0	
TOTAL																77,397,268,677	77,709,824,943				0	

LAPORAN PENYELENGGARAAN PEMERINTAHAN DAERAH
KABUPATEN PINRANG 2021

Kode					Urusan/ Bidang Urusan/ Program/ Kegiatan/ Sub Kegiatan	Indikator Kinerja			Rencana Tahun 2021										Catatan Penting	Prakiraan Maju Rencana Tahun 2022		
									Capaian Program	Keluaran SubKegiatan	Hasil Kegiatan	Lokasi Output Kegiatan	Target Capaian Kinerja							Pagu Indikatif (Rp.)		Sumber Dana
						Program		Keluaran Sub Kegiatan					Hasil Kegiatan		Tolok Ukur	Target						
						Sebelum	Sesudah	Sebelum					Sesudah	Sebelum			Sesudah	Sebelum		Sesudah		
2					URUSAN PEMERINTAHAN WAJIB YANG TIDAK BERKAITAN DENGAN PELAYANAN DASAR																	
2	1 0				URUSAN PEMERINTAHAN BIDANG PERTANAHAN										0	1,001,720,000				240,000,000		
2	1 0	0 5			PROGRAM PENYELESAIAN GANTI KERUGIAN DAN SANTUNAN TANAH UNTUK PEMBANGUNAN										0	679,610,000				0		
2	1 0	0 5	2.0 1		Penyelesaian Masalah Ganti Kerugian dan Santunan Tanah untuk Pembangunan oleh Pemerintah Daerah Kabupaten/Kota										0	679,610,000				0		
	1 2	0 5	2.0 1	0 2	Koordinasi dan Sinkronisasi Penyelesaian Masalah GantiKerugian dan Santunan Tanah untuk Pembangunanoleh Pemerintah Daerah Kabupaten/Kota										0	679,610,000	Dana Transfer Umum-Dana Alokasi Umum				0	
2	1 0	0 6			PROGRAM REDISTRIBUSI TANAH, SERTA GANTI KERUGIAN PROGRAM TANAH KELEBIHAN MAKSIMUM DAN TANAH ABSENTEE										0	16,000,000				40,000,000		
2	1 0	0 6	2.0 1		Penetapan Subjek dan Objek Redistribusi Tanah serta Ganti Kerugian Tanah Kelebihan Maksimum dan Tanah Absentee dalam 1 (satu) Daerah Kabupaten/Kota										0	16,000,000				40,000,000		
	2	1 0	0 6	2.0 1	0 4	Koordinasi dan Sinkronisasi Penataan Akses dalam Pemanfaatan Redistribusi Tanah dalam 1(satu) Kabupaten/Kota									0	16,000,000	Dana Transfer Umum-Dana Alokasi Umum				40,000,000	
2	1 0	1 0			PROGRAM PENATAGUNAAN TANAH										0	306,110,000				200,000,000		
2	1 0	1 0	2.0 1		Penggunaan Tanah yang Hamparannya dalam satu Daerah Kabupaten/Kota										0	306,110,000				200,000,000		
	2	1 0	1 0	2.0 1	0 2	Koordinasi Pemetaan Zona Nilai Tanah Kewenangan Kabupaten/Ko ta									0	306,110,000	Dana Transfer Umum-Dana Alokasi Umum				200,000,000	
2	1 5				URUSAN PEMERINTAHAN BIDANG PERHUBUNGAN										9,185,903,941	7,982,282,882				9,433,407,426		
2	1 5	0 1			PROGRAM PENUNJANG URUSAN PEMERINTAHAN DAERAH KABUPATEN/KOTA										7,875,732,441	6,492,976,892				5,649,422,426		

LAPORAN PENYELENGGARAAN PEMERINTAHAN DAERAH
KABUPATEN PINRANG 2021

Kode					Urusan/ Bidang Urusan/ Program/ Kegiatan/ Sub Kegiatan	Indikator Kinerja			Rencana Tahun 2021										Catatan Penting	Prakiraan Maju Rencana Tahun 2022		
						Capaian Program	Keluaran SubKegiatan	Hasil Kegiatan	Lokasi Output Kegiatan	Target Capaian Kinerja						Pagu Indikatif (Rp.)		Sumber Dana		Target Capaian Kinerja		Kebutuhan Dana/ Pagu Indikatif (Rp.)
										Program		Keluaran Sub Kegiatan		Hasil Kegiatan						Tolok Ukur	Target	
										Sebelum	Sesudah	Sebelum	Sesudah	Sebelum	Sesudah	Sebelum	Sesudah					
2	1	0	2.0		Perencanaan, Penganggaran, dan Evaluasi Kinerja Perangkat Daerah											34,007,500	32,957,500			48,500,000		
2	1	0	2.0	0	Penyusunan Dokumen PerencanaanPerangkat Daerah		Jumlah Dokumen Pelaporan Yang Tersusun Sesuai Aturan Dan TepatWaktu		Kab. Pinrang,Watang Sawito, Sawito			4 Dokumen	4 Dokumen			21,292,000	21,292,000	Dana Transfer Umum-Dana Alokasi Umum			22,000,000	
2	1	0	2.0	0	Koordinasi dan PenyusunanDokumen RKA-SKPD		Jumlah Dokumen Pelaporan Yang Tersusun Sesuai Aturan Dan TepatWaktu		Kab. Pinrang,Watang Sawito, Sawito			1 Dokumen	1 Dokumen			1,935,500	1,935,500	Dana Transfer Umum-Dana Alokasi Umum			4,500,000	
2	1	0	2.0	0	Koordinasi dan PenyusunanDokumen Perubahan RKA-SKPD		Jumlah Dokumen Pelaporan Yang Tersusun Sesuai Aturan Dan TepatWaktu		Kab. Pinrang,Watang Sawito, Sawito			1 Dokumen	1 Dokumen			1,960,000	1,960,000	Dana Transfer Umum -Dana Alokasi Umum			4,500,000	
2	1	0	2.0	0	Koordinasi dan PenyusunanDPA-SKPD		Jumlah Dokumen Pelaporan Yang Tersusun Sesuai Aturan Dan TepatWaktu		Kab. Pinrang,Watang Sawito, Sawito			1 Dokumen	1 Dokumen			1,900,000	1,900,000	Dana Transfer Umum-Dana Alokasi Umum			4,500,000	
2	1	0	2.0	0	Koordinasi dan PenyusunanPerubahan DPA-SKPD		Jumlah Dokumen Pelaporan Yang Tersusun Sesuai Aturan Dan TepatWaktu		Kab. Pinrang,Watang Sawito, Sawito			1 Dokumen	1 Dokumen			1,960,000	1,960,000	Dana Transfer Umum-Dana Alokasi Umum			4,500,000	
	1	0	2.0	0	Koordinasi dan Penyusunan Laporan Capaian Kinerja dan Ikhtisar Realisasi Kinerja SKPD		Jumlah Dokumen Pelaporan Yang Tersusun Sesuai Aturan Dan TepatWaktu		Kab. Pinrang,Watang Sawito, Sawito			1 Dokumen	1 Dokumen			2,310,000	2,310,000	Dana Transfer Umum -Dana Alokasi Umum			4,500,000	
2	1	0	2.0	0	Evaluasi Kinerja Perangkat Daerah		Jumlah Dokumen Pelaporan Yang Tersusun Sesuai Aturan Dan TepatWaktu		Kab. Pinrang,Watang Sawito, Sawito			1 Dokumen	1 Dokumen			2,650,000	1,600,000	Dana Transfer Umum-Dana Alokasi Umum			4,000,000	
2	1	0	2.0		Administrasi Keuangan Perangkat Daerah											5,529,937,941	5,387,362,392			4,626,476,826		

LAPORAN PENYELENGGARAAN PEMERINTAHAN DAERAH
KABUPATEN PINRANG 2021

Kode					Urusan/ Bidang Urusan/ Program/ Kegiatan/ Sub Kegiatan	Indikator Kinerja			Rencana Tahun 2021										Catatan Penting	Prakiraan Maju Rencana Tahun 2022		
						Capaian Program	Keluaran SubKegiatan	Hasil Kegiatan	Lokasi Output Kegiatan	Target Capaian Kinerja						Pagu Indikatif (Rp.)		Sumber Dana		Target Capaian Kinerja		Kebutuhan Dana/ Pagu Indikatif (Rp.)
										Program		Keluaran Sub Kegiatan		Hasil Kegiatan						Tolok Ukur	Target	
										Sebelum	Sesudah	Sebelum	Sesudah	Sebelum	Sesudah	Sebelum	Sesudah					
2	1	0	2.0	0	PenyediaanGaji dan Tunjangan ASN		Jumlah Gaji ASN Terbayarkan Tepat Waktu		Kab. Pinrang,Watang Sawito, Sawito			59 Pegawai	59 Pegawai			5,015,908,541	4,821,422,992					4,113,476,826
2	1	0	2.0	0	Penyediaan Administrasi PelaksanaanTugas ASN		Jumlah Jasa Administrasi Keuangan YangTerbayarkan Tepat Waktu		Kab. Pinrang,Watang Sawito, Sawito			12 Bulan	12 Bulan			274,329,400	332,069,400	Dana Transfer Umum-Dana Alokasi Umum				265,000,000
2	1	0	2.0	0	Pelaksanaan Penatausahaa n dan Pengujian/Verifikasi Keuangan SKPD		Jumlah Laporan Keuangan Yang Akuntabel Dan Tepat Waktu		Kab. Pinrang,Watang Sawito, Sawito			14 Laporan	14 Laporan			223,780,000	223,690,000	Dana Transfer Umum -Dana Alokasi Umum				230,000,000
2	1	0	2.0	0	Koordinasi dan PenyusunanLaporan Keuangan Akhir Tahun SKPD		Jumlah Laporan Keuangan Yang Akuntabel Dan Tepat Waktu		Kab. Pinrang,Watang Sawito, Sawito			1 Laporan	1 Laporan			2,760,000	1,360,000	Dana Transfer Umum -Dana Alokasi Umum				3,000,000
2	1	0	2.0	0	Koordinasi dan Penyusunan Laporan Keuangan Bulanan/Triwu lanan/Semest eran SKPD		Jumlah Dokumen Pelaporan Yang Tersusun Sesuai Aturan Dan TepatWaktu		Kab. Pinrang,Watang Sawito, Maccoralaie			14 Dokumen	14 Dokumen			13,160,000	8,820,000					15,000,000
2	1	0	2.0		Administrasi Barang Milik Daerah pada Perangkat Daerah										45,282,000	45,282,000			30,000,000			
2	1	0	2.0	0	Penatausahaa n Barang MilikDaerah pada SKPD		Jumlah Dokumen Pelaporan Yang Tersusun Sesuai Aturan Dan TepatWaktu		Kab. Pinrang,Watang Sawito, Maccoralaie			4 Dokumen	4 Dokumen			45,282,000	45,282,000	Dana Transfer Umum-Dana Alokasi Umum				30,000,000
2	1	0	2.0		Administrasi Kepegawaian Perangkat Daerah										225,164,000	333,972,000			180,000,000			
2	1	0	2.0	0	PeningkatanSarana dan Prasarana Disiplin Pegawai		Jumlah mesin absensi yang diadakan sesuai analisa kebutuhan		Kab. Pinrang,Watang Sawito, Maccoralaie			1 Unit	1 Unit			0	92,700,000	Dana Transfer Umum-Dana Alokasi Umum				15,000,000

LAPORAN PENYELENGGARAAN PEMERINTAHAN DAERAH
KABUPATEN PINRANG 2021

Kode					Urusan/ Bidang Urusan/ Program/ Kegiatan/ Sub Kegiatan	Indikator Kinerja			Rencana Tahun 2021										Catatan Penting	Prakiraan Maju Rencana Tahun 2022		
						Capaian Program	Keluaran SubKegiatan	Hasil Kegiatan	Lokasi OutPut Kegiatan	Target Capaian Kinerja						Pagu Indikatif (Rp.)		SumberDana		Target Capaian Kinerja		Kebutu anDana/ Pagu Indikatif (Rp.)
										Program		Keluaran Sub Kegiatan		Hasil Kegiatan						Tolok Ukur	Target	
										Sebelum	Sesudah	Sebelum	Sesudah	Sebelum	Sesudah	Sebelum	Sesudah					
2	1	0	2.0	0	Pengadaan Pakaian DinasBeserta Atribut Kelengkapannya		Jumlah Pakaian Dinas Aparatur yang diadakan sesuai analisa kebutuhan		Kab. Pinrang,Watang Sawito, Maccoralaie			69 Pegawai	69 Pegawai			110,250,000	116,250,000	Dana Transfer Umum-Dana Alokasi Umum				60,000,000
2	1	0	2.0	0	Pendataan dan Pengolahan Administrasi Kepegawaian		Tersedianya Pendataan dan pengolahan administrasi sesuai kebutuhan		Kab. Pinrang,Watang Sawito, Sawito			1 LS	1 LS			10,980,000	6,780,000	Dana Transfer Umum-Dana Alokasi Umum				25,000,000
	1	0	2.0	1	Bimbingan Teknis ImplementasiPeraturan Perundang- Undangan		Jumlah Sumber daya aparatur yang mengikuti bimbingan teknis implementasi sesuai analisa kebutuhan		Kab. Pinrang,Watang Sawito, Maccoralaie			30 Pegawai	30 Pegawai			103,934,000	118,242,000	Dana Transfer Umum-Dana Alokasi Umum				80,000,000
2	1	0	2.0		Administrasi Umum Perangkat Daerah									229,727,000	223,545,000			475,000,000				
	1	0	2.0	0	Penyediaan Komponen Instalasi Listrik/Penerangan Bangunan Kantor		Julah Paket alat listrik dan elektronik untuk bangunan kantor yang tersedia sesuai analisa kebutuhan		Kab. Pinrang,Watang Sawito, Maccoralaie			3 Gedung	3 Gedung			7,065,000	8,565,000	Dana Transfer Umum-Dana Alokasi Umum				10,000,000
2	1	0	2.0	0	Penyediaan Peralatan danPerlengkapanKantor		Jumlah Alat Kelengkapan Kantor yang tersedia sesuai analisa kebutuhan		Kab. Pinrang,Watang Sawito, Maccoralaie			50 Buah	50 Buah			7,698,000	7,698,000	Dana Transfer Umum-Dana Alokasi Umum				10,000,000
	1	0	2.0	0	Penyediaan Bahan Bacaandan Peraturan Perundang- undangan		Jumlah Bahan Bacaan yang tersedia sesuai analisa kebutuhan dan terbayarkan tepatwaktu		Kab. Pinrang,Watang Sawito, Maccoralaie			37 Langganan	37 Langganan			34,930,000	44,330,000	Dana Transfer Umum-Dana Alokasi Umum				30,000,000
2	1	0	2.0	0	Penyediaan Bahan/Material		Jumlah pameran yang di ikuti dan dilaksanakan		Kab. Pinrang,Watang Sawito, Maccoralaie			2 Kegiatan	2 Kegiatan			4,830,000	6,305,000	Dana Transfer Umum-Dana Alokasi Umum				25,000,000

LAPORAN PENYELENGGARAAN PEMERINTAHAN DAERAH
KABUPATEN PINRANG 2021

Kode					Urusan/ Bidang Urusan/ Program/ Kegiatan/ Sub Kegiatan	Indikator Kinerja			Rencana Tahun 2021										Catatan Penting	Prakiraan Maju Rencana Tahun 2022		
						Capaian Program	Keluaran SubKegiatan	Hasil Kegiatan	Lokasi Output Kegiatan	Target Capaian Kinerja						Pagu Indikatif (Rp.)		umberDana		Target Capaian Kinerja		Kebutuhan Dana/ Pagu Indikatif(Rp.)
										Program		Keluaran Sub Kegiatan		Hasil Kegiatan						Tolok Ukur	Target	
										Sebelum	Sesudah	Sebelum	Sesudah	Sebelum	Sesudah	Sebelum	Sesudah					
2	1	0	2.0	0	Penyelenggara an Rapat Koordinasi dan KonsultasiISKPD		Jumlah Perjalanan DinasLuar dan Dalam Daerah yang terlaksana sesuaikebutuhan		Kab. Pinrang,Watang Sawito, Maccoralaie			12 Bulan	12 Bulan			175,204,000	156,647,000	Dana TransferUmum-Dana Alokasi Umum				400,000,000
2	1	0	2.0		Pengadaan Barang Milik Daerah Penunjang Urusan Pemerintah Daerah											47,700,000	63,450,000					65,000,000
2	1	0	2.0	0	PengadaanMebel		Jumlah Meubeleur kantor yang diadakan sesuaianalisa kebutuhan		Kab. Pinrang,Watang Sawito, Maccoralaie			6 Unit	6 Unit			0	15,750,000	Dana TransferUmum-Dana Alokasi Umum				20,000,000
2	1	0	2.0	0	Pengadaan Peralatan danMesin Lainnya		Jumlah Peralatan gedung kantor yang diadakan sesuai analisa kebutuhan		Kab. Pinrang,Watang Sawito, Maccoralaie			10 Unit	10 Unit			47,700,000	47,700,000	Dana TransferUmum-Dana Alokasi Umum				45,000,000
2	1	0	2.0		Penyediaan Jasa Penunjang Urusan Pemerintahan Daerah											154,368,000	164,688,000					144,445,600
2	1	0	2.0	0	PenyediaanJasa Surat Menyurat		Jumlah Pendistribusian dan Pengkoordinasian surat menyurat yang terlaksana secara efektif danefesian		Kab. Pinrang,Watang Sawito, Sawito			1000 surat	1000 surat			12,140,000	8,350,000	Dana TransferUmum-Dana Alokasi Umum				6,600,000
2	1	0	2.0	0	Penyediaan Jasa Komunikasi, Sumber DayaAir dan Listrik		Jumlah Rekening Yang Terbayarkan Tepat Waktu		Kab. Pinrang,Watang Sawito, Sawito			6 Rekening	6 Rekening			95,868,000	95,868,000	Dana TransferUmum-Dana Alokasi Umum				90,537,600
2	1	0	2.0	0	Penyediaan Jasa Peralatandan PerlengkapanKantor		Jumlah Alat Kelengkapan Kantor Yang Tersedia Sesuai Analisa Kebutuhan		Kab. Pinrang,Watang Sawito, Sawito			51 Buah	51 Buah			4,720,000	9,830,000	Dana TransferUmum-Dana Alokasi Umum				7,308,000
2	1	0	2.0	0	Penyediaan Jasa Pelayanan Umum Kantor		Jumlah Jasa Pelayanan UmumKantor Yang Terbayarkan Tepat Waktu		Kab. Pinrang,Watang Sawito, Sawito			3 Paket	3 Paket			41,640,000	50,640,000	Dana TransferUmum-Dana Alokasi Umum				40,000,000
2	1	0	2.0		Pemeliharaan Barang Milik Daerah Penunjang Urusan Pemerintahan Daerah											1,591,806,000	217,380,000					60,000,000

LAPORAN PENYELENGGARAAN PEMERINTAHAN DAERAH
KABUPATEN PINRANG 2021

Kode						Urusan/ Bidang Urusan/ Program/ Kegiatan/ Sub Kegiatan	Indikator Kinerja			Rencana Tahun 2021										Catatan Penting	Prakiraan Maju Rencana Tahun 2022		
							Capaian Program	Keluaran SubKegiatan	Hasil Kegiatan	Lokasi Output Kegiatan	Target Capaian Kinerja						Pagu Indikatif (Rp.)		SumberDana		Target Capaian Kinerja		Kebutuhan Dana/ Pagu Indikatif (Rp.)
											Program		Keluaran Sub Kegiatan		Hasil Kegiatan						Tolok Ukur	Target	
											Sebelum	Sesudah	Sebelum	Sesudah	Sebelum	Sesudah	Sebelum	Sesudah			Sebelum	Sesudah	
2	1	0	2.0	0	Penyediaan Jasa Pemeliharaan,Biaya Pemeliharaanandan Pajak Kendaraan Perorangan Dinas atau Kendaraan Dinas Jabatan		Jumlah Jasa Pelayanan Umum Kantor Yang Terbayarkan Tepat Waktu		Kab. Pinrang,Watang Sawito, Sawito			14 stnk	14 stnk			174,066,000	185,240,000	Dana Transfer Umum-Dana Alokasi Umum				15,000,000	
2	1	0	2.0	0	Pemeliharaan Peralatan dan Mesin Lainnya		Jumlah Jasa Pelayanan Umum Kantor Yang Terbayarkan Tepat Waktu		Kab. Pinrang,Watang Sawito, Sawito			14 Kendaraan	14 Kendaraan			20,700,000	22,700,000	Dana Transfer Umum -Dana Alokasi Umum				30,000,000	
2	1	0	2.0	1	Pemeliharaan/ Rehabilitasi Sarana dan Prasarana Pendukung Gedung Kantor atau Bangunan Lainnya		Jumlah Gedung Kantor yang terpelihara secara rutin		Kab. Pinrang,Watang Sawito, Maccoralaie			3 Gedung	3 Gedung			1,397,040,000	9,440,000	Dana Transfer Umum-Dana Alokasi Umum				15,000,000	
2	1	0	2.1		Penataan Organisasi												17,740,000	24,340,000			20,000,000		
2	1	0	2.1	0	Fasilitasi Pelayanan Publik dan Tata Laksana		Jumlah Survey Kepuasan masyarakat		Kab. Pinrang,Semua Kecamatan, Semua Kelurahan			3 Pelayanan	3 Pelayanan			17,740,000	24,340,000	Dana Transfer Umum-Dana Alokasi Umum				20,000,000	
2	1	0			PROGRAM PENYELENGGARAAN LALU LINTAS DAN ANGKUTAN JALAN (LLAJ)												1,198,106,500	1,377,240,990			3,474,590,000		
2	1	0	2.0		Penyediaan Perlengkapan Jalan di Jalan Kabupaten/Kota												285,200,000	377,534,490			210,000,000		
2	1	0	2.0	0	Penyediaan Perlengkapan Jalan di Jalan Kabupaten/Ko ta		Jumlah RambuRambu yang tersedia sesuai analisa kebutuhan		Kab. Pinrang,Semua Kecamatan, Semua Kelurahan			140 Rambu	140 Rambu			163,500,000	219,500,000	Dana Transfer Umum-Dana Alokasi Umum				210,000,000	
2	1	0	2.0	0	Rehabilitasi dan Pemeliharaan Prasarana Jalan											0	17,584,490					0	

LAPORAN PENYELENGGARAAN PEMERINTAHAN DAERAH
KABUPATEN PINRANG 2021

Kode					Urusan/ Bidang Urusan/ Program/ Kegiatan/ Sub Kegiatan	Indikator Kinerja			Rencana Tahun 2021										Catatan Penting	Prakiraan Maju Rencana Tahun 2022		
						Capaian Program	Keluaran SubKegiatan	Hasil Kegiatan	Lokasi Output Kegiatan	Target Capaian Kinerja						Pagu Indikatif (Rp.)		SumberDana		Target Capaian Kinerja		Kebutuhan Dana/ Pagu Indikatif (Rp.)
										Program		Keluaran Sub Kegiatan		Hasil Kegiatan						Tolok Ukur	Target	
										Sebelum	Sesudah	Sebelum	Sesudah	Sebelum	Sesudah	Sebelum	Sesudah					
2	1	0	2.0	0	Rehabilitasi dan Pemeliharaan PerlengkapanJalan		JUmlah Perlengkapan Lalu Lintas Yang Terpelihara		Kab. Pinrang,Semua Kecamatan, Semua Kelurahan			150 Rambu	150 Rambu			121,700,000	140,450,000	Dana Transfer Umum-Dana Alokasi Umum				0
2	1	0	2	3	Pengelolaan Terminal Penumpang Tipe C							16,254,000	16,254,000				347,491,000					
2	1	0	2	3	Pengembangan Sarana dan Prasarana Terminal		Jumlah Sarana dan Prasarana Terminal Terpenuhi		Kab. Pinrang,Semua Kecamatan, Semua Kelurahan			6 Unit	6 Unit			16,254,000	16,254,000	Dana Transfer Umum-Dana Alokasi Umum				347,491,000
2	1	0	2	4	Penerbitan Izin Penyelenggaraan dan Pembangunan Fasilitas Parkir							0	50,400,000				0					
2	1	0	2	4	Koordinasi dan Sinkronisasi Pengawasan Pelaksanaan Izin Penyelenggar aan dan PembangunanFasilitas ParkirKewenangan Kabupaten/Kota											0	50,400,000	Dana Transfer Umum-Dana Alokasi Umum				0
2	1	0	2	5	Pengujian Berkala Kendaraan Bermotor							143,800,000	171,300,000				2,051,556,000					
	1	0	2	5	PenyediaanSarana danPrasarana Pengujian Berkala Kendaraan Bermotor		Jumlah Sarana dan Prasarana Pengujian Kendaraan Terpenuhi		Kab. Pinrang,Semua Kecamatan, Semua Kelurahan			7 Unit	7 Unit			30,000,000	20,000,000	Dana Transfer Khusus -Dana Alokasi Khusus Fisik				1,600,664,000
2	1	0	2	5	Penyediaan Bukti Lulus UjiPengujian Berkala Kendaraan Bermotor		Jumlah Kartu Uji Tersedia Sesuai Analisa Kebutuhan		Kab. Pinrang,Semua Kecamatan, Semua Kelurahan			4000 Lembar	4000 Lembar			53,300,000	90,800,000	Dana Transfer Umum-Dana Alokasi Umum				123,508,000
2	1	0	2	5	PemeliharaanSarana dan Prasarana Pengujian Berkala Kendaraan Bermotor		Jumlah sarana Pengujian Terpelihara Dengan Baik		Kab. Pinrang,Semua Kecamatan, Semua Kelurahan			12 Alat	12 Alat			60,500,000	60,500,000	Dana Transfer Umum-Dana Alokasi Umum				327,384,000

LAPORAN PENYELENGGARAAN PEMERINTAHAN DAERAH
KABUPATEN PINRANG 2021

Kode					Urusan/ Bidang Urusan/ Program/ Kegiatan/ Sub Kegiatan	Indikator Kinerja			Rencana Tahun 2021										Catatan Penting	Prakiraan Maju Rencana Tahun 2022		
						Capaian Program	Keluaran SubKegiatan	Hasil Kegiatan	Lokasi Output Kegiatan	Target Capaian Kinerja						Pagu Indikatif (Rp.)		SumberDana		Target Capaian Kinerja		Kebutuhan Dana/ Pagu Indikatif (Rp.)
										Program		Keluaran Sub Kegiatan		Hasil Kegiatan						Tolok Ukur	Target	
										Sebelum	Sesudah	Sebelum	Sesudah	Sebelum	Sesudah	Sebelum	Sesudah			Sebelum	Sesudah	
2	1	0	2.0		Pelaksanaan Manajemen dan Rekayasa Lalu Lintas untuk Jaringan Jalan Kabupaten/Kota										90,079,500	91,829,500				80,000,000		
	2	1	0	2.0	0	Pengadaan, Pemasangan, Perbaikan dan Pemeliharaan PerlengkapanJalan dalam rangka Manajemen dan Rekayasa Lalu Lintas	JUmlah Perlengkapan Lalu Lintas Yang Terpelihara	Kab. Pinrang,Semua Kecamatan, Semua Kelurahan			150 Rambu	150 Rambu			73,809,500	73,809,500	Dana Transfer Umum-Dana Alokasi Umum			50,000,000		
	2	1	0	2.0	0	Forum Lalu Lintas dan Angkutan Jalan Kabupaten/Ko ta	JUmlah Rapat Forum LLAJ yang terlaksana	Kab. Pinrang,Semua Kecamatan, Semua Kelurahan			4 Kegiatan	4 Kegiatan			16,270,000	18,020,000				30,000,000		
2	1	0	2.0			Penyediaan Angkutan Umum untuk Jasa Angkutan Orang dan/atau Barang antar Kota dalam 1 (satu) Daerah Kabupaten/Kota										622,500,000	648,000,000				600,000,000	
					0	Pengendalian dan Pengawasan Ketersediaan Angkutan Umum untuk Jasa angkutanOrang dan/atau Barang Antar Kota dalam 1 (satu) Kabupaten/Ko ta	Jumlah sarana Pengujian Terpelihara Dengan Baik	Kab. Pinrang,Semua Kecamatan, Semua Kelurahan			145 orang	145 orang			622,500,000	648,000,000	Dana Transfer Umum-Dana Alokasi Umum			600,000,000		
2	1	0	2.1			Penerbitan Izin Penyelenggaraan Angkutan Orang dalam Trayek Lintas Daerah Kabupaten/Kota dalam 1 (satu) Daerah Kabupaten/Kota										40,273,000	21,923,000				185,543,000	
					0	Koordinasi dan Sinkronisasi Pengawasan Pelaksanaan Izin Penyelenggar aan AngkutanOrang dalam Trayek Kewenangan Kabupaten/Ko ta	Terpenuhinya koordinasi dan singkronisasi ijin angkutan orang sesuai kebutuhan	Kab. Pinrang,Watang Sawito, Sawito			3 LS	3 LS			40,273,000	21,923,000	Dana Transfer Umum-Dana Alokasi Umum			185,543,000		
2	1	0				PROGRAM PENGELOLAAN PELAYARAN										112,065,000	112,065,000				309,395,000	
2	1	0	2.0			Pembangunan dan Penerbitan Izin Pelabuhan Sungai dan Danau yang Melayani Trayek dalam 1 Daerah Kabupaten/Kota										6,380,000	6,380,000				63,660,000	

LAPORAN PENYELENGGARAAN PEMERINTAHAN DAERAH
KABUPATEN PINRANG 2021

Kode					Urusan/ Bidang Urusan/ Program/ Kegiatan/ Sub Kegiatan	Indikator Kinerja			Rencana Tahun 2021										Catatan Penting	Prakiraan Maju Rencana Tahun 2022		
						Capaian Program	Keluaran SubKegiatan	Hasil Kegiatan	Lokasi Output Kegiatan	Target Capaian Kinerja						Pagu Indikatif (Rp.)		SumberDana		Target Capaian Kinerja		Kebutuhan Dana/ Pagu Indikatif (Rp.)
										Program		Keluaran Sub Kegiatan		Hasil Kegiatan						Tolok Ukur	Target	
										Sebelum	Sesudah	Sebelum	Sesudah	Sebelum	Sesudah	Sebelum	Sesudah					
2	1	0	2.0	0	Koordinasi dan Sinkronisasi Pengawasan Pelaksanaan Izin PelabuhanSungai dan Danau yang Melayani Trayek dalam 1 Daerah Kabupaten/Kota Kewenangan Kabupaten/Kota		Terlaksananya Singkronisasi pengawasan pelaksanaan Izin pelabuhan sungai dan Danau Yang Melayani Trayek Dalam Satu Daerah sesuai Kebutuhan		Kab. Pinrang,Watang Sawito, Sawito			2 LS	2 LS			6,380,000	6,380,000	Dana Transfer Umum -Dana Alokasi Umum				63,660,000
2	1	0	2.0		Penetapan Lintas Penyeberangan dan Persetujuan Pengoperasian untuk Kapal yang Melayani Penyeberangan dalam Daerah Kabupaten/Kota										19,780,000	19,780,000	94,235,000					
2	1	0	2.0	0	Penyediaan Data dan Informasi Jaringan Lintas Penyeberangan dan Persetujuan Pengoperasia n untuk Kapal yang Melayani Penyeberangan dalam Daerah Kabupaten/Ko ta		Terpenuhinya data dan informasi jaringan lintas Penyebrangan untuk kapal yangmelayani penyebrangan sesuai analisa kebutuhan		Semua Kab/Kota, Semua Kecamatan,Semua Kelurahan			2 LS	2 LS			6,855,000	6,855,000	Dana Transfer Umum -Dana Alokasi Umum				51,855,000
2	1	0	2.0	0	Pengendalian dan Pengawasan Jaringan Lintas Penyeberangan dan Persetujuan Pengoperasia n untuk Kapal yang Melayani Penyeberangan dalam Daerah Kabupaten/Ko ta		Terpenuhinya Jaringan Lintas Penyebrangan Kapal Sesuai kebutuhan		Kab. Pinrang,Watang Sawito, Sawito			2 LS	2 LS			12,925,000	12,925,000	Dana Transfer Umum -Dana Alokasi Umum				42,380,000
2	1	0	2.0		Penerbitan Izin Usaha Jasa terkait dengan Perawatan dan Perbaikan Kapal										85,905,000	85,905,000	151,500,000					
2	1	0	2.0	0	Fasilitasi Pemenuhan Persyaratan Perolehan IzinUsaha Jasa terkait denganPerawatan dan PerbaikanKapal dalam Sistem Pelayanan Perizinan Berusaha Terintegrasi secara Elektronik		Terpenuhinya Pemenuhan Persyaratan Perawatan dan Perbaikan Kapal sesuai kebutuhan		Kab. Pinrang,Watang Sawito, Sawito			2 LS	2 LS			85,905,000	85,905,000	Dana TransferUmum-Dana Alokasi Umum				151,500,000
TOTAL																9,185,903,941	8,984,002,882	9,673,407,426				

LAPORAN PENYELENGGARAAN PEMERINTAHAN DAERAH
KABUPATEN PINRANG 2021

Kode					Urusan/ Bidang Urusan/ Program/ Kegiatan/ Sub Kegiatan	Indikator Kinerja			Rencana Tahun 2021										Catatan Penting	Prakiraan Maju Rencana Tahun 2022			
						Capaian Program	Keluaran SubKegiatan	Hasil Kegiatan	Lokasi Output Kegiatan	Target Capaian Kinerja						Pagu Indikatif (Rp.)		SumberDana		Target Capaian Kinerja		Kebutuhan Dana/ Pagu Indikatif (Rp.)	
										Program		Keluaran Sub Kegiatan		Hasil Kegiatan						Tolok Ukur	Target		
										Sebelum	Sesudah	Sebelum	Sesudah	Sebelum	Sesudah	Sebelum	Sesudah						
2					URUSAN PEMERINTAHAN WAJIB YANG TIDAK BERKAITAN DENGAN PELAYANAN DASAR																		
2	1 6				URUSAN PEMERINTAHAN BIDANG KOMUNIKASI DAN INFORMATIKA										9,409,698,878	9,910,365,446			3,738,000,000				
2	1 6	0 1			PROGRAM PENUNJANG URUSAN PEMERINTAHAN DAERAH KABUPATEN/KOTA										4,594,372,878	4,910,856,446			6,253,000,000				
2	1 6	0 1	2.0 1		Perencanaan, Penganggaran, dan Evaluasi Kinerja Perangkat Daerah										56,367,000	60,522,000			200,000,000				
	1 2 6	0 1	2.0 1	0 1	Penyusunan Dokumen Perencanaan Perangkat Daerah	Persentase ketercapaian pelayanan penunjang urusan Pemerintahan Daerah	Jumlah Dokumen Perencanaan Perangkat daerahYang disusun Tepat waktu	jumlah dokumen dokumen perencanaan, penganggaran dan evaluasi kinerja disusun tepat waktu	Kab. Pinrang,Watang Sawito, Maccoralaie	100 %	100 %	3 Dokumen	3 Dokumen	14 dokumen	14 dokumen	11,957,000	23,957,000	Dana TransferUmum-Dana Alokasi Umum	Persentase ketercapaian pelayanan penunjang urusan Pemerintahan Daerah	100 %	50,000,000		
	1 2 6	0 1	2.0 1	0 2	Koordinasi dan PenyusunanDokumen RKA-SKPD	Persentase ketercapaian pelayanan penunjang urusan Pemerintahan Daerah	Jumlah DokumenRKA SKPD yang disusun Tepat Waktu	jumlah dokumen dokumen perencanaan, penganggaran dan evaluasi kinerja disusun tepat waktu	Kab. Pinrang,Watang Sawito, Maccoralaie	100 %	100 %	1 Dokumen	1 Dokumen	14 dokumen	14 dokumen	4,028,000	4,028,000	Dana TransferUmum-Dana Alokasi Umum	Persentase ketercapaian pelayanan penunjang urusan Pemerintahan Daerah	100 %	15,000,000		
	1 2 6	0 1	2.0 1	0 3	Koordinasi dan PenyusunanDokumen Perubahan RKA-SKPD	Persentase ketercapaian pelayanan penunjang urusan Pemerintahan Daerah	Jumlah dokumenRKPA SKPD disusun tepatwaktu	jumlah dokumen dokumen perencanaan, penganggaran dan evaluasi kinerja disusun tepat waktu	Kab. Pinrang,Watang Sawito, Maccoralaie	100 %	100 %	1 dokumen	1 dokumen	14 dokumen	14 dokumen	5,179,000	5,179,000	Dana TransferUmum-Dana Alokasi Umum	Persentase ketercapaian pelayanan penunjang urusan Pemerintahan Daerah	100 %	15,000,000		
	1 2 6	0 1	2.0 1	0 4	Koordinasi dan PenyusunanDPA-SKPD	Persentase ketercapaian pelayanan penunjang urusan Pemerintahan Daerah	jumlah dokumenDPA SKPD disusun tepatwaktu	jumlah dokumen dokumen perencanaan, penganggaran dan evaluasi kinerja disusun tepat waktu	Kab. Pinrang,Watang Sawito, Maccoralaie	100 %	100 %	1 Dokumen	1 Dokumen	14 dokumen	14 dokumen	4,070,000	3,300,000	Dana TransferUmum-Dana Alokasi Umum	Persentase ketercapaian pelayanan penunjang urusan Pemerintahan Daerah	100 %	15,000,000		
	1 2 6	0 1	2.0 1	0 5	Koordinasi dan PenyusunanPerubahan DPA-SKPD	Persentase ketercapaian pelayanan penunjang urusan Pemerintahan Daerah	Jumlah DokumenDPPA SKPD disusun tepatwaktu	jumlah dokumen dokumen perencanaan, penganggaran dan evaluasi kinerja disusun tepat waktu	Kab. Pinrang,Watang Sawito, Maccoralaie	100 %	100 %	1 Dokumen	1 Dokumen	14 dokumen	14 dokumen	4,795,000	4,795,000	Dana TransferUmum-Dana Alokasi Umum	Persentase ketercapaian pelayanan penunjang urusan Pemerintahan Daerah	100 %	15,000,000		
	2 1 6	0 1	2.0 1	0 6	Koordinasi dan Penyusunan Laporan Capaian Kinerja dan Ikhtisar Realisasi Kinerja SKPD	Persentase ketercapaian pelayanan penunjang urusan Pemerintahan Daerah	Jumlah Dokumen Laporan Capaian Kinerja dan Ikhtisar Realisasi Kinerja SKPD disusun tepat waktu	jumlah dokumen dokumen perencanaan, penganggaran dan evaluasi kinerja disusun tepat waktu	Kab. Pinrang,Watang Sawito, Maccoralaie	100 %	100 %	5 Dokumen	5 Dokumen	14 dokumen	14 dokumen	19,417,000	12,342,000	Dana TransferUmum-Dana Alokasi Umum	Persentase ketercapaian pelayanan penunjang urusan Pemerintahan Daerah	100 %	60,000,000		

LAPORAN PENYELENGGARAAN PEMERINTAHAN DAERAH
KABUPATEN PINRANG 2021

Kode					Urusan/ Bidang Urusan/ Program/ Kegiatan/ Sub Kegiatan	Indikator Kinerja			Rencana Tahun 2021								Catatan Penting	Prakiraan Maju Rencana Tahun 2022				
						Capaian Program	Keluaran SubKegiatan	Hasil Kegiatan	Lokasi Output Kegiatan	Target Capaian Kinerja						Pagu Indikatif (Rp.)		SumberDana	Target Capaian Kinerja		Kebutuhan Dana/ Pagu Indikatif (Rp.)	
										Program		Keluaran Sub Kegiatan		Hasil Kegiatan								
										Sebelum	Sesudah	Sebelum	Sesudah	Sebelum	Sesudah	Sebelum	Sesudah					
12	6	01	2.01	07	Evaluasi Kinerja PerangkatDaerah	Persentase ketercapaian pelayanan penunjang urusan Pemerintahan Daerah	Jumlah Dokumen Evaluasi Kinerja SKPD yang disusun Tepat waktu	jumlah dokumen dokumen perencanaan, penganggaran dan evaluasi kinerja disusun tepat waktu	Kab. Pinrang,Watang Sawito, Maccoralaie	100 %	100 %	2 Dokumen	2 Dokumen	14 dokumen	14 dokumen	6,921,000	6,921,000	Dana Transfer Umum-Dana Alokasi Umum	Persentase ketercapaian pelayanan penunjang urusan Pemerintahan Daerah	100 %	30,000,000	
2	16	01	2.02		Administrasi Keuangan Perangkat Daerah										3,579,901,378	3,715,062,946	3,948,000,000					
12	6	01	2.02	01	PenyediaanGaji dan Tunjangan ASN	Persentase ketercapaian pelayanan penunjang urusan Pemerintahan Daerah	Persentase Serapan Anggaran Gaji dan TunjanganASN	Tersusunya Laporan keuangan SKPD	Kab. Pinrang,Watang Sawito, Maccoralaie	100 %	100 %	98 %	98 %	1 Dokumen	1 Dokumen	3,235,774,378	3,398,435,946		Persentase ketercapaian pelayanan penunjang urusan Pemerintahan Daerah	100 %	3,500,000,000	
12	6	01	2.02	02	Penyediaan Administrasi PelaksanaanTugas ASN	Persentase ketercapaian pelayanan penunjang urusan Pemerintahan Daerah	Persentase Penyediaan Administrasi PelaksanaanTugas ASN	Tersusunya Laporan keuangan SKPD	Kab. Pinrang,Watang Sawito, Maccoralaie	100 %	100 %	95 %	95 %	1 Dokumen	1 Dokumen	81,445,000	81,445,000	Dana Transfer Umum-Dana Alokasi Umum	Persentase ketercapaian pelayanan penunjang urusan Pemerintahan Daerah	100 %	60,000,000	
12	6	01	2.02	03	Pelaksanaan Penatausahaa n dan Pengujian/Verifikasi Keuangan SKPD	Persentase ketercapaian pelayanan penunjang urusan Pemerintahan Daerah	Jumlah Jasa Penata Usahaan dan Pengujian/verifikas keuangan SKPD yang terbayarkan tepat waktu	Tersusunya Laporan keuangan SKPD	Kab. Pinrang,Watang Sawito, Maccoralaie	100 %	100 %	23 Orang	23 Orang	1 Dokumen	1 Dokumen	244,904,000	217,404,000	Dana Transfer Umum-Dana Alokasi Umum	Persentase ketercapaian pelayanan penunjang urusan Pemerintahan Daerah	100 %	350,000,000	
12	6	01	2.02	05	Koordinasi dan PenyusunanLaporan Keuangan Akhir Tahun SKPD	Persentase ketercapaian pelayanan penunjang urusan Pemerintahan Daerah	Jumlah Laporan Keuangan AkhirTahun Yang disusun Tepat waktu	Tersusunya Laporan keuangan SKPD	Kab. Pinrang,Watang Sawito, Maccoralaie	100 %	100 %	1 Dokumen	1 Dokumen	1 Dokumen	1 Dokumen	11,046,000	11,046,000	Dana Transfer Umum-Dana Alokasi Umum	Persentase ketercapaian pelayanan penunjang urusan Pemerintahan Daerah	100 %	20,000,000	
21	6	01	2.02	07	Koordinasi dan Penyusunan Laporan Keuangan Bulanan/Triwulan/Semest eran SKPD	Persentase ketercapaian pelayanan penunjang urusan Pemerintahan Daerah	Jumlah Laporan Keuangan Semesteran yangdisusun Tepat waktu	Tersusunya Laporan keuangan SKPD	Kab. Pinrang,Watang Sawito, Maccoralaie	100 %	100 %	1 Dokumen	1 Dokumen	1 Dokumen	1 Dokumen	6,732,000	6,732,000	Dana Transfer Umum-Dana Alokasi Umum	Persentase ketercapaian pelayanan penunjang urusan Pemerintahan Daerah	100 %	18,000,000	
2	16	01	2.03		Administrasi Barang Milik Daerah pada Perangkat Daerah										3,689,000	3,689,000	30,000,000					

LAPORAN PENYELENGGARAAN PEMERINTAHAN DAERAH
KABUPATEN PINRANG 2021

Kode					Urusan/ Bidang Urusan/ Program/ Kegiatan/ Sub Kegiatan	Indikator Kinerja			Rencana Tahun 2021										Catatan Penting	Prakiraan Maju Rencana Tahun 2022		
						Capaian Program	Keluaran SubKegiatan	Hasil Kegiatan	Lokasi Output Kegiatan	Target Capaian Kinerja						Pagu Indikatif (Rp.)		Sumber Dana		Target Capaian Kinerja		Kebutuhan Dana/ Pagu Indikatif (Rp.)
										Program		Keluaran Sub Kegiatan		Hasil Kegiatan						Tolok Ukur	Target	
										Sebelum	Sesudah	Sebelum	Sesudah	Sebelum	Sesudah	Sebelum	Sesudah					
2	1	0	2.0	0	Penyusunan PerencanaanKebutuhan Barang Milik Daerah SKPD	Persentase ketercapaian pelayanan penunjang urusan Pemerintahan Daerah		Jumlah LaporanAset Yang tersusun tepat waktu	Kab. Pinrang,Watang Sawito, Maccoralaie	100 %	100 %			2 Dokumen	2 Dokumen	1,246,000	1,246,000			Persentase ketercapaian pelayanan penunjang urusan Pemerintahan Daerah	100 %	15,000,000
2	1	0	2.0	0	Rekonsiliasi dan Penyusunan Laporan Barang MilikDaerah padaSKPD	Persentase ketercapaian pelayanan penunjang urusan Pemerintahan Daerah		Jumlah LaporanAset Yang tersusun tepat waktu	Kab. Pinrang,Watang Sawito, Maccoralaie	100 %	100 %			2 Dokumen	2 Dokumen	2,443,000	2,443,000	Dana Transfer Umum-Dana Alokasi Umum		Persentase ketercapaian pelayanan penunjang urusan Pemerintahan Daerah	100 %	15,000,000
2	1	0	2.0	5	Administrasi Kepegawaian Perangkat Daerah										125,217,000	115,607,000			340,000,000			
2	1	0	2.0	0	Pengadaan Pakaian DinasBeserta Atribut Kelengkapannya	Persentase ketercapaian pelayanan penunjang urusan Pemerintahan Daerah	Jumlah PakaianOlah Raga Yangdiadakan sesuaianalisa kebutuhan	tersedianya Administrasi Kepegawaian Perangkat Daerah	Kab. Pinrang,Watang Sawito, Maccoralaie	100 %	100 %	73 Stel	73 Stel	12 Bulan	12 Bulan	25,550,000	26,600,000			Persentase ketercapaian pelayanan penunjang urusan Pemerintahan Daerah	100 %	40,000,000
2	1	0	2.0	0	Pendataan dan Pengolahan Administrasi Kepegawaian	Persentase ketercapaian pelayanan penunjang urusan Pemerintahan Daerah	jumlah dokumen administrasi kepegawaian yang tersusun tepat waktu	tersedianya Administrasi Kepegawaian Perangkat Daerah	Kab. Pinrang,Watang Sawito, Maccoralaie	100 %	100 %	6 Dokumen	6 Dokumen	12 Bulan	12 Bulan	25,117,000	25,117,000	Dana Transfer Umum-Dana Alokasi Umum		Persentase ketercapaian pelayanan penunjang urusan Pemerintahan Daerah	100 %	50,000,000
2	1	0	2.0	1	Bimbingan Teknis ImplementasiPeraturan Perundang- Undangan	Persentase ketercapaian pelayanan penunjang urusan Pemerintahan Daerah	Jumlah ASN yang Meningkat Kecakapannya	tersedianya Administrasi Kepegawaian Perangkat Daerah	Kab. Pinrang,Watang Sawito, Maccoralaie	100 %	100 %	10 ASN	10 ASN	12 Bulan	12 Bulan	74,550,000	63,890,000	Dana Transfer Umum-Dana Alokasi Umum		Persentase ketercapaian pelayanan penunjang urusan Pemerintahan Daerah	100 %	250,000,000
2	1	0	2.0	6	Administrasi Umum Perangkat Daerah										153,350,000	189,992,000			525,000,000			
2	1	0	2.0	0	Penyediaan Komponen Instalasi Listrik/Penerangan Bangunan Kantor	Persentase ketercapaian pelayanan penunjang urusan Pemerintahan Daerah	jumlah komponen instalasi listrik/penerangan kantor tersedia	Ketersedian Pelayanan Adminstras i Umum dalam Setahun	Kab. Pinrang,Watang Sawito, Maccoralaie	100 %	100 %	330 Buah	330 Buah	12 Bulan	12 Bulan	6,255,000	6,255,000	Dana Transfer Umum-Dana Alokasi Umum		Persentase ketercapaian pelayanan penunjang urusan Pemerintahan Daerah	100 %	20,000,000

LAPORAN PENYELENGGARAAN PEMERINTAHAN DAERAH
KABUPATEN PINRANG 2021

Kode					Urusan/ Bidang Urusan/ Program/ Kegiatan/ Sub Kegiatan	Indikator Kinerja			Rencana Tahun 2021										Catatan Penting	Prakiraan Maju Rencana Tahun 2022		
						Capaian Program	Keluaran SubKegiatan	Hasil Kegiatan	Lokasi Output Kegiatan	Target Capaian Kinerja						Pagu Indikatif (Rp.)		Sumber Dana		Target Capaian Kinerja		Kebutuhan Dana/ Pagu Indikatif (Rp.)
										Program		Keluaran Sub Kegiatan		Hasil Kegiatan						Tolok Ukur	Target	
										Sebelum	Sesudah	Sebelum	Sesudah	Sebelum	Sesudah	Sebelum	Sesudah					
2	1	0	2.0	0	Penyediaan Peralatan danPerlengkapanKantor	Persentase ketercapaian pelayanan penunjang urusan Pemerintahan Daerah	Jumlah peralatandan perlengkapan kantor yang tersedia	Ketersedian Pelayanan Administrasi Umum dalamSetahun	Kab. Pinrang,Watang Sawito, Maccoralaie	100 %	100 %	17 buah	17 buah	12 Bulan	12 Bulan	2,807,000	3,197,000	Dana Transfer Umum-Dana Alokasi Umum		Persentase ketercapaian pelayanan penunjang urusan Pemerintahan Daerah	100 %	15,000,000
2	1	0	2.0	0	PenyediaanPeralatan Rumah Tangga	Persentase ketercapaian pelayanan penunjang urusan Pemerintahan Daerah		Ketersedian Pelayanan Administrasi Umum dalamSetahun		100 %	100 %			12 Bulan	12 Bulan	0	35,000,000	Dana Transfer Umum-Dana Alokasi Umum		Persentase ketercapaian pelayanan penunjang urusan Pemerintahan Daerah	100 %	100,000,000
2	1	0	2.0	0	Penyediaan Barang Cetakan dan Penggandaan	Persentase ketercapaian pelayanan penunjang urusan Pemerintahan Daerah	Jumlah Barangcetakan dan Penggandaan yang tersedia	Ketersedian Pelayanan Administrasi Umum dalamSetahun	Semua Kab/Kota, Semua Kecamatan,Semua Kelurahan	100 %	100 %	15 buah	15 buah	12 Bulan	12 Bulan	5,000,000	15,000,000	Dana Transfer Umum-Dana Alokasi Umum		Persentase ketercapaian pelayanan penunjang urusan Pemerintahan Daerah	100 %	30,000,000
2	1	0	2.0	0	Penyediaan Bahan Bacaandan Peraturan Perundang- undangan	Persentase ketercapaian pelayanan penunjang urusan Pemerintahan Daerah	Jumlah bahan bacaan dan peraturan perundang undangan yangtersedia	Ketersedian Pelayanan Administrasi Umum dalamSetahun	Kab. Pinrang,Watang Sawito, Maccoralaie	100 %	100 %	396 Eksamplar	396 Eksamplar	12 Bulan	12 Bulan	23,460,000	23,460,000	Dana Transfer Umum-Dana Alokasi Umum		Persentase ketercapaian pelayanan penunjang urusan Pemerintahan Daerah	100 %	35,000,000
2	1	0	2.0	0	Penyediaan Bahan/Material	Persentase ketercapaian pelayanan penunjang urusan Pemerintahan Daerah	Jumlah bahan/material yang tersedia	Ketersedian Pelayanan Administrasi Umum dalamSetahun	Kab. Pinrang,Watang Sawito, Maccoralaie	100 %	100 %	5 Item	5 Item	12 Bulan	12 Bulan	7,425,000		Dana Transfer Umum-Dana Alokasi Umum		Persentase ketercapaian pelayanan penunjang urusan Pemerintahan Daerah	100 %	25,000,000
2	1	0	2.0	0	Penyelenggar aan Rapat Koordinasi dan KonsultasiSKPD	Persentase ketercapaian pelayanan penunjang urusan Pemerintahan Daerah	Jumlah Perjalanan DinasDalam dan Luar daerah yang teregistrasi dan terlaksana sesuai analisa kebutuhan	Ketersedian Pelayanan Administrasi Umum dalamSetahun	Kab. Pinrang,Watang Sawito, Maccoralaie	100 %	100 %	47 Kali	47 Kali	12 Bulan	12 Bulan	108,403,000	107,080,000	Dana Transfer Umum-Dana Alokasi Umum		Persentase ketercapaian pelayanan penunjang urusan Pemerintahan Daerah	100 %	300,000,000
2	1	0	2.0		Pengadaan Barang Milik Daerah Penunjang Urusan Pemerintah Daerah										27,000,000	99,175,000			260,000,000			

LAPORAN PENYELENGGARAAN PEMERINTAHAN DAERAH
KABUPATEN PINRANG 2021

Kode					Urusan/ Bidang Urusan/ Program/ Kegiatan/ Sub Kegiatan	Indikator Kinerja			Rencana Tahun 2021										Catatan Penting	Prakiraan Maju Rencana Tahun 2022			
						Capaian Program	Keluaran SubKegiatan	Hasil Kegiatan	Lokasi Output Kegiatan	Target Capaian Kinerja						Pagu Indikatif (Rp.)		Sumber Dana		Target Capaian Kinerja		Kebutuhan Dana/ Pagu Indikatif (Rp.)	
										Program		Keluaran Sub Kegiatan		Hasil Kegiatan						Tolok Ukur	Target		
										Sebelum	Sesudah	Sebelum	Sesudah	Sebelum	Sesudah	Sebelum	Sesudah						
2	1	0	2.0	0	PengadaanMebel	Persentase ketercapaian pelayanan penunjang urusan Pemerintahan Daerah		tersedianyaSarana danPrasaranan Penunjang urusan PemerintahDaerah	Kab. Pinrang,Watang Sawito, Maccoralaie	100 %	100 %			3 unit	3 unit	0	0	Dana Transfer Umum-Dana Alokasi Umum		Persentase ketercapaian pelayanan penunjang urusan Pemerintahan Daerah	100 %	50,000,000	
2	1	0	2.0	0	Pengadaan Peralatan danMesin Lainnya	Persentase ketercapaian pelayanan penunjang urusan Pemerintahan Daerah	Jumlah peralatan kantor/mesin lainnya yang tersedia sesuai analisa kebutuhan	tersedianyaSarana danPrasaranan Penunjang urusan PemerintahDaerah	Kab. Pinrang,Watang Sawito, Maccoralaie	100 %	100 %	1 Unit		1 Unit	3 unit	3 unit	20,000,000	86,500,000	Dana Transfer Umum-Dana Alokasi Umum		Persentase ketercapaian pelayanan penunjang urusan Pemerintahan Daerah	100 %	60,000,000
2	1	0	2.0	1	PengadaanSarana dan Prasarana Gedung Kantor atauBangunan Lainnya	Persentase ketercapaian pelayanan penunjang urusan Pemerintahan Daerah		tersedianyaSarana danPrasaranan Penunjang urusan PemerintahDaerah	Kab. Pinrang,Watang Sawito, Maccoralaie	100 %	100 %			3 unit	3 unit	0	3,675,000	Dana Transfer Umum-Dana Alokasi Umum		Persentase ketercapaian pelayanan penunjang urusan Pemerintahan Daerah	100 %	100,000,000	
2	1	0	2.0	1	PengadaanSarana dan Prasarana Pendukung urusan Pemerintahan Daerah	Persentase ketercapaian pelayanan penunjang urusan Pemerintahan Daerah	Tersedianya sarana dan prasarana pendukung gedung kantorsesuai analisis kebutuhan	tersedianyaSarana danPrasaranan Penunjang urusan PemerintahDaerah	Kab. Pinrang,Watang Sawito, Maccoralaie	100 %	100 %	2 unit		2 unit	3 unit	3 unit	7,000,000	9,000,000	Dana Transfer Umum-Dana Alokasi Umum		Persentase ketercapaian pelayanan penunjang urusan Pemerintahan Daerah	100 %	50,000,000
2	1	0	2.0	8	Penyediaan Jasa Penunjang Urusan Pemerintahan Daerah										556,060,000	573,060,000			700,000,000				
2	1	0	2.0	0	Penyediaan Jasa Komunikasi, Sumber DayaAir dan Listrik	Persentase ketercapaian pelayanan penunjang urusan Pemerintahan Daerah	jumlah rekening listrik terbayarkantepat waktu	tersedianya Jasa penunjang urusan Pemerintah daerah	Kab. Pinrang,Watang Sawito, Maccoralaie	100 %	100 %	37 rekening		37 rekening	12 Bulan	12 Bulan	204,640,000	204,640,000	Dana Transfer Umum-Dana Alokasi Umum		Persentase ketercapaian pelayanan penunjang urusan Pemerintahan Daerah	100 %	300,000,000
2	1	0	2.0	0	Penyediaan Jasa Pelayanan Umum Kantor	Persentase ketercapaian pelayanan penunjang urusan Pemerintahan Daerah	Jumlah Jasa Pelayanan Umum terbayarkan tepat waktu	tersedianya Jasa penunjang urusan Pemerintah daerah	Kab. Pinrang,Watang Sawito, Maccoralaie	100 %	100 %	28 orang		28 orang	12 Bulan	12 Bulan	351,420,000	368,420,000	Dana Transfer Umum-Dana Alokasi Umum		Persentase ketercapaian pelayanan penunjang urusan Pemerintahan Daerah	100 %	400,000,000
2	1	0	2.0	9	Pemeliharaan Barang Milik Daerah Penunjang Urusan Pemerintahan Daerah										92,788,500	153,748,500			250,000,000				

LAPORAN PENYELENGGARAAN PEMERINTAHAN DAERAH
KABUPATEN PINRANG 2021

Kode					Urusan/ Bidang Urusan/ Program/ Kegiatan/ Sub Kegiatan	Indikator Kinerja			Rencana Tahun 2021										Catatan Penting	Prakiraan Maju Rencana Tahun 2022		
						Capaian Program	Keluaran SubKegiatan	Hasil Kegiatan	Lokasi Output Kegiatan	Target Capaian Kinerja						Pagu Indikatif (Rp.)		Sumber Dana		Target Capaian Kinerja		Kebutuhan Dana/ Pagu Indikatif (Rp.)
										Program		Keluaran Sub Kegiatan		Hasil Kegiatan								
										Sebelum	Sesudah	Sebelum	Sesudah	Sebelum	Sesudah	Sebelum	Sesudah			Tolok Ukur	Target	
2	1	0	2.0	0	Penyediaan Jasa Pemeliharaan,Biaya Pemeliharaan,Pajak, dan Perizinan Kendaraan Dinas Operasional atau Lapangan	Persentase ketercapaian pelayanan penunjang urusan Pemerintahan Daerah	Jumlah Kendaraan Dinas Operasional YangLayak Jalan	Tersedianya Barang MilikDaerah yang layak pakai	Kab. Pinrang,Watang Sawito, Maccoralaie	100 %	100 %	1 Unit	1 Unit	22 Unit	22 Unit	46,843,500	46,843,500	Dana Transfer Umum-Dana Alokasi Umum		Persentase ketercapaian pelayanan penunjang urusan PemerintahanDaerah	100 %	100,000,000
2	1	0	2.0	0	Pemeliharaan Peralatan dan Mesin Lainnya	Persentase ketercapaian pelayanan penunjang urusan Pemerintahan Daerah	Jumlah peralatan Mesin lainnya dalam kondisi baik	Tersedianya Barang MilikDaerah yang layak pakai	Kab. Pinrang,Watang Sawito, Maccoralaie	100 %	100 %	21 Unit	21 Unit	22 Unit	22 Unit	19,065,000	26,265,000	Dana Transfer Umum-Dana Alokasi Umum		Persentase ketercapaian pelayanan penunjang urusan PemerintahanDaerah	100 %	50,000,000
2	1	0	2.0	0	Pemeliharaan/ Rehabilitasi Gedung Kantor dan Bangunan Lainnya	Persentase ketercapaian pelayanan penunjang urusan Pemerintahan Daerah	Jumlah Gedung Kantor yang dipelihara	Tersedianya Barang MilikDaerah yang layak pakai	Kab. Pinrang,Watang Sawito, Maccoralaie	100 %	100 %	1 Gedung	1 Gedung	22 Unit	22 Unit	26,880,000	80,640,000	Dana Transfer Umum-Dana Alokasi Umum		Persentase ketercapaian pelayanan penunjang urusan PemerintahanDaerah	100 %	100,000,000
2	1	0			PROGRAM INFORMASI DAN KOMUNIKASI PUBLIK										1,105,660,000	1,394,418,000			2,635,000,000			
2	1	0	2.0		Pengelolaan Informasi dan Komunikasi Publik Pemerintah Daerah Kabupaten/Kota										1,105,660,000	1,394,418,000			2,635,000,000			
2	1	0	2.0	0	Perumusan Kebijakan Teknis Bidang Informasi dan Komunikasi Publik	Persentase masyarakat yang menjadi sasaran penyebaran informasi public	Jumlah Informasi yang di publis		Kab. Pinrang,Watang Sawito, Maccoralaie	85 %	85 %			350 Berita	350 Berita	0	0	Dana Transfer Umum-Dana Alokasi Umum		Persentase masyarakat yang menjadisasaran penyebaran informasi public	85 %	100,000,000
2	1	0	2.0	0	Monitoring Opini dan Aspirasi Publik	Persentase masyarakat yang menjadi sasaran penyebaran informasi public	Jumlah opini dan Aspirasi publik	Jumlah Informasi yang di publis	Kab. Pinrang,Watang Sawito, Maccoralaie	85 %	85 %	350 Opini	350 Opini	350 Berita	350 Berita	8,471,000	8,471,000	Dana Transfer Umum-Dana Alokasi Umum		Persentase masyarakat yang menjadisasaran penyebaran informasi public	85 %	75,000,000
2	1	0	2.0	0	Monitoring Informasi danPenetapan Agenda Prioritas Komunikasi Pemerintah Daerah	Persentase masyarakat yang menjadi sasaran penyebaran informasi public	Jumlah Informasi yang di publis		Kab. Pinrang,Watang Sawito, Maccoralaie	85 %	85 %			350 Berita	350 Berita	0	0	Dana Transfer Umum-Dana Alokasi Umum		Persentase masyarakat yang menjadisasaran penyebaran informasi public	85 %	50,000,000

LAPORAN PENYELENGGARAAN PEMERINTAHAN DAERAH
KABUPATEN PINRANG 2021

Kode					Urusan/ Bidang Urusan/ Program/ Kegiatan/ Sub Kegiatan	Indikator Kinerja			Rencana Tahun 2021										Catatan Penting	Prakiraan Maju Rencana Tahun 2022		
						Capaian Program	Keluaran SubKegiatan	Hasil Kegiatan	Lokasi Output Kegiatan	Target Capaian Kinerja						Pagu Indikatif (Rp.)		Sumber Dana		Target Capaian Kinerja		Kebutuhan Dana/ Pagu Indikatif (Rp.)
										Program		Keluaran Sub Kegiatan		Hasil Kegiatan								
										Sebelum	Sesudah	Sebelum	Sesudah	Sebelum	Sesudah	Sebelum	Sesudah					
1	2	0	2.0	0	PengelolaanKonten dan PerencanaanMedia Komunikasi Publik	Persentase masyarakat yangmenjadi sasaran penyebaran informasi public	Jumlah Konten Komunikasi Publik	Jumlah Informasiyang di publis	Kab. Pinrang,Watang Sawito, Maccoralaie	85 %	85 %	350 konten	350 konten	350 Berita	350 Berita	5,855,000	5,855,000	Dana Transfer Umum-Dana Alokasi Umum		Persentase masyarakat yang menjadisasaran penyebaran informasi public	85 %	60,000,000
1	2	0	2.0	0	PengelolaanMedia Komunikasi Publik	Persentase masyarakat yangmenjadi sasaran penyebaran informasi public	Jumlah Diseminasi Informasi Publik	Jumlah Informasiyang di publis	Kab. Pinrang,Watang Sawito, Maccoralaie	85 %	85 %	3 Media	3 Media	350 Berita	350 Berita	242,299,000	207,849,000	Dana Transfer Umum-Dana Alokasi Umum		Persentase masyarakat yang menjadisasaran penyebaran informasi public	85 %	300,000,000
1	2	0	2.0	0	Pelayanan Informas Publik	Persentase masyarakat yangmenjadi sasaran penyebaran informasi public	Jumlah Informasiyang tersedia dan di publis melalui Media center dan PLID	Jumlah Informasiyang di publis	Kab. Pinrang,Watang Sawito, Maccoralaie	85 %	85 %	350 Berita	350 Berita	350 Berita	350 Berita	24,480,000	37,688,000	Dana Transfer Umum-Dana Alokasi Umum		Persentase masyarakat yang menjadisasaran penyebaran informasi public	85 %	200,000,000
1	2	0	2.0	0	Layanan Hubungan Media	Persentase masyarakat yangmenjadi sasaran penyebaran informasi public	Jumlah Media yang menjalinkerjasama	Jumlah Informasiyang di publis	Kab. Pinrang,Watang Sawito, Maccoralaie	85 %	85 %	10 Media	10 Media	350 Berita	350 Berita	800,000,000	1,110,000,000	Dana Transfer Umum-Dana Alokasi Umum		Persentase masyarakat yang menjadisasaran penyebaran informasi public	85 %	1,500,000,000
1	2	0	2.0	0	Kemitraan dengan Pemangku Kepentingan	Persentase masyarakat yangmenjadi sasaran penyebaran informasi public		Jumlah Informasiyang di publis	Kab. Pinrang,Watang Sawito, Maccoralaie	85 %	85 %			350 Berita	350 Berita	0	0	Dana Transfer Umum-Dana Alokasi Umum		Persentase masyarakat yang menjadisasaran penyebaran informasi public	85 %	55,000,000
1	2	0	2.0	0	Manajemen Komunikasi Krisis	Persentase masyarakat yangmenjadi sasaran penyebaran informasi public		Jumlah Informasiyang di publis	Kab. Pinrang,Watang Sawito, Maccoralaie	85 %	85 %			350 Berita	350 Berita	0	0	Dana Transfer Umum-Dana Alokasi Umum		Persentase masyarakat yang menjadisasaran penyebaran informasi public	85 %	50,000,000
1	2	0	2.0	1	Penguatan Kapasitas Sumber Daya Komunikasi Publik	Persentase masyarakat yangmenjadi sasaran penyebaran informasi public		Jumlah Informasiyang di publis	Kab. Pinrang,Watang Sawito, Maccoralaie	85 %	85 %			350 Berita	350 Berita	0	0	Dana Transfer Umum-Dana Alokasi Umum		Persentase masyarakat yang menjadisasaran penyebaran informasi public	85 %	120,000,000

LAPORAN PENYELENGGARAAN PEMERINTAHAN DAERAH
KABUPATEN PINRANG 2021

Kode					Urusan/ Bidang Urusan/ Program/ Kegiatan/ Sub Kegiatan	Indikator Kinerja			Rencana Tahun 2021										Catatan Penting	Prakiraan Maju Rencana Tahun 2022		
						Capaian Program	Keluaran SubKegiatan	Hasil Kegiatan	Lokasi Output Kegiatan	Target Capaian Kinerja						Pagu Indikatif (Rp.)		Sumber Dana		Target Capaian Kinerja		Kebutuhan Dana/ Pagu Indikatif (Rp.)
										Program		Keluaran Sub Kegiatan		Hasil Kegiatan						Tolok Ukur	Target	
										Sebelum	Sesudah	Sebelum	Sesudah	Sebelum	Sesudah	Sebelum	Sesudah					
2	1	0	2.0	1	Penguatan Tata Kelola Komisi Informasi di Daerah	Persentase masyarakat yang menjadi sasaran penyebaran informasi public		Jumlah Informasi yang di publis	Kab. Pinrang,Watang Sawito, Maccoralaie	85 %	85 %			350 Berita	350 Berita		0	Dana Transfer Umum-Dana Alokasi Umum		Persentase masyarakat yang menjadisasaran penyebaran informasi public	85 %	55,000,000
2	1	0	2.0	1	Penyelenggaraan Hubungan Masyarakat, Media dan Kemitraan Komunitas	Persentase masyarakat yang menjadi sasaran penyebaran informasi public	Jumlah Koordinasi bako humas dan kim yang dilaksanakan	Jumlah Informasi yang di publis	Kab. Pinrang,Watang Sawito, Maccoralaie	85 %	85 %	2 kali	2 kali	350 Berita	350 Berita	24,555,000	24,555,000	Dana Transfer Umum-Dana Alokasi Umum		Persentase masyarakat yang menjadisasaran penyebaran informasi public	85 %	70,000,000
2	1	0			PROGRAM APLIKASI INFORMATIKA										3,709,666,000	3,605,091,000	4,850,000,000					
2	1	0	2.0		Pengelolaan Nama Domain yang telah Ditetapkan oleh Pemerintah Pusat dan Sub Domain di Lingkup Pemerintah Daerah Kabupaten/Kota										3,216,565,000	3,109,415,000	4,000,000,000					
2	1	0	2.0	0	Pendaftaran Nama Domain Pemerintah Kabupaten/Kota	Persentase pemanfaatan teknologi aplikasi informatika		Jumlah perangkat daerah (PD) yang terhubung dengan akses internet yang disediakan oleh dinas komunikasi dan informatika	Kab. Pinrang,Semua Kecamatan, Semua Kelurahan	100 %	100 %			83 OPD	83 OPD		0	Dana Transfer Umum-Dana Alokasi Umum		Persentase pemanfaatan teknologi aplikasi informatika	100 %	0
2	1	0	2.0	0	Penyelenggaraan Sistem Jaringan Intra Pemerintah Daerah	Persentase pemanfaatan teknologi aplikasi informatika	Jumlah SKPD yang memanfaatkan infrastruktur jaringan intra pemerintah daerah	Jumlah perangkat daerah (PD) yang terhubung dengan akses internet yang disediakan oleh dinas komunikasi dan informatika	Kab. Pinrang,Semua Kecamatan, Semua Kelurahan	100 %	100 %	83 SKPD	83 SKPD	83 OPD	83 OPD	3,216,565,000	3,109,415,000	Dana Transfer Umum-Dana Alokasi Umum		Persentase pemanfaatan teknologi aplikasi informatika	100 %	4,000,000,000
2	1	0	2.0		Pengelolaan e-government Di Lingkup Pemerintah Daerah Kabupaten/Kota										493,101,000	495,676,000	850,000,000					
2	1	0	2.0	0	Penatalaksanaan dan Pengawasan e-government dalam Penyelenggaraan Pemerintahan Daerah Kabupaten/Kota	Persentase pemanfaatan teknologi aplikasi informatika		Tersedianya aplikasi Publik dan pemerintahan yang dimanfaatkan	Kab. Pinrang,Semua Kecamatan, Semua Kelurahan	100 %	100 %			26 Aplikasi	26 Aplikasi		0	Dana Transfer Umum-Dana Alokasi Umum		Persentase pemanfaatan teknologi aplikasi informatika	100 %	0

LAPORAN PENYELENGGARAAN PEMERINTAHAN DAERAH
KABUPATEN PINRANG 2021

Kode						Urusan/ Bidang Urusan/ Program/ Kegiatan/ Sub Kegiatan	Indikator Kinerja			Rencana Tahun 2021										Catatan Penting	Prakiraan Maju Rencana Tahun 2022		
							Capaian Program	Keluaran SubKegiatan	Hasil Kegiatan	Lokasi Output Kegiatan	Target Capaian Kinerja						Pagu Indikatif (Rp.)		Sumber Dana		Target Capaian Kinerja		Kebutuhan Dana/ Pagu Indikatif (Rp.)
											Program		Keluaran Sub Kegiatan		Hasil Kegiatan						Tolok Ukur	Target	
											Sebelum	Sesudah	Sebelum	Sesudah	Sebelum	Sesudah	Sebelum	Sesudah					
2	1	0	2.0	0	2	Sinkronisasi Pengelolaan Rencana Induk dan Anggaran PemerintahanBerbasis Elektronik	Persentase pemanfaatan teknologi aplikasi informatika	Jumlah Regulasiyang diadakan sesuai analisa kebutuhan	Tersedianya aplikasi Publikdan pemerintahanYang dimanfaatkan	Kab. Pinrang,Semua Kecamatan, Semua Kelurahan	100 %	100 %	2 regulasi	2 regulasi	26 Aplikasi	26 Aplikasi	300,000,000	300,000,000	Dana Transfer Umum-Dana Alokasi Umum		Persentase pemanfaatan teknologi aplikasi informatika	100 %	400,000,000
2	1	0	2.0	0	3	Pengelolaan Pusat Data Pemerintahan Daerah	Persentase pemanfaatan teknologi aplikasi informatika	Jumlah SKPD yang terlayanidata center	Tersedianya aplikasi Publikdan pemerintahanYang dimanfaatkan	Kab. Pinrang,Semua Kecamatan, Semua Kelurahan	100 %	100 %	83 SKPD	83 SKPD	26 Aplikasi	26 Aplikasi	50,000,000	50,000,000	Dana Transfer Umum-Dana Alokasi Umum		Persentase pemanfaatan teknologi aplikasi informatika	100 %	100,000,000
	1	0	2.0	0	7	Pengembangan Aplikasi danProses Bisnis Pemerintahan Berbasis Elektronik	Persentase pemanfaatan teknologi aplikasi informatika	Tersedianya aplikasi untuk perangkat daerahdi lingkungan pemerintah kabupaten pinrang	Tersedianya aplikasi Publikdan pemerintahanYang dimanfaatkan	Kab. Pinrang,Semua Kecamatan, Semua Kelurahan	100 %	100 %	1 Apliksi	1 Apliksi	26 Aplikasi	26 Aplikasi	50,000,000	52,575,000	Dana Transfer Umum-Dana Alokasi Umum		Persentase pemanfaatan teknologi aplikasi informatika	100 %	150,000,000
	1	0	2.0	1	0	Pengembangan dan Pengelolaan Sumber Daya Teknologi Informasi dan Komunikasi Pemerintah Daerah	Persentase pemanfaatan teknologi aplikasi informatika	Jumlah ASN yang meningkat kecakapannya dalam bidang e- government	Tersedianya aplikasi Publikdan pemerintahanYang dimanfaatkan	Semua Kab/Kota, Semua Kecamatan, Semua Kelurahan	100 %	100 %	5 ASN	5 ASN	26 Aplikasi	26 Aplikasi	93,101,000	93,101,000	Dana Transfer Umum-Dana Alokasi Umum		Persentase pemanfaatan teknologi aplikasi informatika	100 %	200,000,000
2	1	0	2.0	1	1	Pengelolaan Government Chief Information Officer (GCIO)	Persentase pemanfaatan teknologi aplikasi informatika		Tersedianya aplikasi Publikdan pemerintahanYang dimanfaatkan	Kab. Pinrang,Semua Kecamatan, Semua Kelurahan	100 %	100 %			26 Aplikasi	26 Aplikasi	0	0	Dana Transfer Umum-Dana Alokasi Umum		Persentase pemanfaatan teknologi aplikasi informatika	100 %	0
2	2	0				URUSAN PEMERINTAHAN BIDANG STATISTIK										129,885,000	123,195,000			339,641,000			
2	2	0	2			PROGRAM PENYELENGGARAAN STATISTIK SEKTORAL										129,885,000	123,195,000			339,641,000			
2	2	0	2	2.0	1	Penyelenggaraan Statistik Sektoral di Lingkup Daerah Kabupaten/Kota										129,885,000	123,195,000			339,641,000			
2	2	0	2.0	0	1	Koordinasi dan Sinkronisasi Pengumpulan, Pengolahan, Analisis dan Diseminasi Data Statistik Sektoral	Terpenuhinya Ketersediaan Dokumen Statistik SektoralPemerintah Kabupaten Pinrang	Jumlah data /informasi pembangunandaerah yang tersedia dalam bentuk buku	Jumlah Data Statistik SektoralDi Kabupaten Pinrang yang terintegrasi	Semua Kab/Kota, Semua Kecamatan, Semua Kelurahan	100 %	100 %	647 Buku	647 Buku	45 OPD	45 OPD	83,195,000	83,195,000	Dana Transfer Umum-Dana Alokasi Umum		Terpenuhinya Ketersediaan Dokumen Statistik Sektoral Pemerintah Kabupaten Pinrang	100 %	181,705,000

LAPORAN PENYELENGGARAAN PEMERINTAHAN DAERAH
KABUPATEN PINRANG 2021

Kode						Urusan/ Bidang Urusan/ Program/ Kegiatan/ Sub Kegiatan	Indikator Kinerja			Rencana Tahun 2021										Catatan Penting	Prakiraan Maju Rencana Tahun 2022		
							Capaian Program	Keluaran SubKegiatan	Hasil Kegiatan	Lokasi Output Kegiatan	Target Capaian Kinerja						Pagu Indikatif (Rp.)		Sumber Dana		Target Capaian Kinerja		Kebutuhan Dana/ Pagu Indikatif (Rp.)
											Program		Keluaran Sub Kegiatan		Hasil Kegiatan						Tolok Ukur	Target	
											Sebelum	Sesudah	Sebelum	Sesudah	Sebelum	Sesudah	Sebelum	Sesudah					
2	2	0	2.0	0	Peningkatan kapasitas SDMPemerintah Daerah dalam Peningkatan Mutu Statistik Daerah yang Terintegrasi	Terpenuhinya Ketersediaan Dokumen Statistik Sektoral Pemerintah Kabupaten Pinrang	jumlah ASN yang meningkat kecakapannya dalam pengelolaan datadan informasi statistik sektoral	Jumlah Data Statistik SektoralDi Kabupaten Pinrang yang terintegrasi	Semua Kab/Kota, Semua Kecamatan,Semua Kelurahan	100 %	100 %	88 ASN	88 ASN	45 OPD	45 OPD	30,690,000	0	Dana Transfer Umum-Dana Alokasi Umum		Terpenuhinya Ketersediaan Dokumen Statistik Sektoral Pemerintah Kabupaten Pinrang	100 %	37,936,000	
2	2	0	2.0	0	MembangunMetadata Statistik Sektoral	Terpenuhinya Ketersediaan Dokumen Statistik Sektoral Pemerintah Kabupaten Pinrang		Jumlah Data Statistik SektoralDi Kabupaten Pinrang yang terintegrasi	Kab. Pinrang,Semua Kecamatan, Semua Kelurahan	100 %	100 %			45 OPD	45 OPD	0	40,000,000	Dana Transfer Umum-Dana Alokasi Umum		Terpenuhinya Ketersediaan Dokumen Statistik Sektoral Pemerintah Kabupaten Pinrang	100 %	50,000,000	
2	2	0	2.0	0	Peningkatan Kapasitas KelembagaanStatistik Sektoral	Terpenuhinya Ketersediaan Dokumen Statistik Sektoral Pemerintah Kabupaten Pinrang	jumlah data statistik sektoraltersedia tepat waktu	Jumlah Data Statistik SektoralDi Kabupaten Pinrang yang terintegrasi	Semua Kab/Kota, Semua Kecamatan,Semua Kelurahan	100 %	100 %	45 SKPD	45 SKPD	45 OPD	45 OPD	16,000,000	0	Dana Transfer Umum-Dana Alokasi Umum		Terpenuhinya Ketersediaan Dokumen Statistik Sektoral Pemerintah Kabupaten Pinrang	100 %	25,000,000	
2	2	0	2.0	0	Pengembangan Infrastruktur	Terpenuhinya Ketersediaan Dokumen Statistik Sektoral Pemerintah Kabupaten Pinrang		Jumlah Data Statistik SektoralDi Kabupaten Pinrang yang terintegrasi	Kab. Pinrang,Semua Kecamatan, Semua Kelurahan	100 %	100 %			45 OPD	45 OPD	0	0	Dana Transfer Umum-Dana Alokasi Umum		Terpenuhinya Ketersediaan Dokumen Statistik Sektoral Pemerintah Kabupaten Pinrang	100 %	45,000,000	
2	2	1			URUSAN PEMERINTAHAN BIDANG PERSANDIAN										16,191,000	55,551,000	200,000,000						
2	2	0	2		PROGRAM PENYELENGGARAAN PERSANDIAN UNTUK PENGAMANAN INFORMASI										16,191,000	55,551,000	200,000,000						
2	2	0	2	2.0	Penyelenggaraan Persandian untuk Pengamanan Informasi Pemerintah Daerah Kabupaten/Kota										16,191,000	55,551,000	200,000,000						
2	1	0	2.0	0	Pelaksanaan Analisis Kebutuhan dan Pengelolaan Sumber Daya Keamanan Informasi Pemerintah Daerah Kabupaten/Ko ta	Persentase PD Pengguna Layanan TingkatKematangan Keamanan Informasi	Jumlah KegiatanForum Komunikasi persandian daerah tingkat SKPD yang dilaksanakan	Jumlah PD yang memiliki Keamanan Informasi	Kab. Pinrang,Watang Sawito, Maccoralae	100 %	100 %	1 Kali	1 Kali	43 OPD	43 OPD	10,640,000	0	Dana Transfer Umum-Dana Alokasi Umum		Persentase PD Pengguna Layanan Tingkat Kematangan Keamanan Informasi	100 %	50,000,000	

LAPORAN PENYELENGGARAAN PEMERINTAHAN DAERAH
KABUPATEN PINRANG 2021

Kode						Urusan/ Bidang Urusan/ Program/ Kegiatan/ Sub Kegiatan	Indikator Kinerja			Rencana Tahun 2021										Catatan Penting	Prakiraan Maju Rencana Tahun 2022		
							Capaian Program	Keluaran SubKegiatan	Hasil Kegiatan	Lokasi Output Kegiatan	Target Capaian Kinerja						Pagu Indikatif (Rp.)		Sumber Dana		Target Capaian Kinerja		Kebutuhan Dana/ Pagu Indikatif (Rp.)
											Program		Keluaran Sub Kegiatan		Hasil Kegiatan						Tolok Ukur	Target	
											Sebelum	Sesudah	Sebelum	Sesudah	Sebelum	Sesudah	Sebelum	Sesudah			Tolok Ukur	Target	
2	2	0	2.0	0	Pelaksanaan Keamanan Informasi PemerintahanDaerah Kabupaten/Ko ta Berbasis Elektronik danNon Elektronik	Persentase PD Pengguna Layanan TingkatKematangan Keamanan Informasi	Jumlah pendistribusian informasi pemerintah daerah kabupaten pinang/kota berbasis elektronik dan non elektronik	Jumlah PD yang memiliki Keamanan Informasi	Kab. Pinrang,Watang Sawito, Maccoralaie	100 %	100 %	1700 berita	1700 berita	43 OPD	43 OPD	5,551,000	55,551,000	Dana Transfer Umum-Dana Alokasi Umum		Persentase PD Pengguna Layanan Tingkat Kematangan Keamanan Informasi	100 %	50,000,000	
2	2	0	2.0	0	Penyediaan Layanan Keamanan Informasi Pemerintah Daerah Kabupaten/Ko ta	Persentase PD Pengguna Layanan TingkatKematangan Keamanan Informasi		Jumlah PD yang memiliki Keamanan Informasi	Kab. Pinrang,Semua Kecamatan, Semua Kelurahan	100 %	100 %			43 OPD	43 OPD	0	0	Dana Transfer Umum-Dana Alokasi Umum		Persentase PD Pengguna Layanan Tingkat Kematangan Keamanan Informasi	100 %	100,000,000	
TOTAL																	9,555,774,878	10,089,111,446				14,277,641,000	

LAPORAN PENYELENGGARAAN PEMERINTAHAN DAERAH
KABUPATEN PINRANG 2021

Kode					Urusan/ Bidang Urusan/ Program/ Kegiatan/ Sub Kegiatan	Indikator Kinerja			Rencana Tahun 2021										Catatan Penting	Prakiraan Maju Rencana Tahun 2022		
						Capaian Program	Keluaran SubKegiatan	Hasil Kegiatan	Lokasi Output Kegiatan	Target Capaian Kinerja						Pagu Indikatif (Rp.)		Sumber Dana		Target Capaian Kinerja		Kebutuhan Dana/ Pagu Indikatif (Rp.)
										Program		Keluaran Sub Kegiatan		Hasil Kegiatan						Target Ukur	Target	
										Sebelum	Sesudah	Sebelum	Sesudah	Sebelum	Sesudah	Sebelum	Sesudah					
2					URUSAN PEMERINTAHAN WAJIB YANG TIDAK BERKAITAN DENGAN PELAYANAN DASAR																	
2	1 7				URUSAN PEMERINTAHAN BIDANG KOPERASI, USAHA KECIL, DAN MENENGAH										3,622,264,572	3,873,197,803			4,367,000,000			
2	1 7	0 1			PROGRAM PENUNJANG URUSAN PEMERINTAHAN DAERAH KABUPATEN/KOTA										3,289,380,572	3,540,313,803			3,987,000,000			
2	1 7	0 1	2.0 1		Perencanaan, Penganggaran, dan Evaluasi Kinerja Perangkat Daerah										32,568,300	32,568,300			39,000,000			
	1 2	0 1	2.0 1	0 1	Penyusunan Dokumen PerencanaanPerangkat Daerah	Persentase ketercapaian pelayanan penunjang urusan Pemerintahan Daerah	Jumlah dokumenrenja dan renstrayang tersusun tepat waktu	Persentase tercapainya perencanaan dan evaluasi kerja perangkat daerah	Kab. Pinrang,Watang Sawito, Maccoralaie	100 %	100 %	2 dokumen	2 dokumen	100 %	100 %	18,470,000	18,470,000	Dana Transfer Umum-Dana Alokasi Umum		Persentase ketercapaian pelayanan penunjang urusan Pemerintahan Daerah	100 %	20,000,000
	1 2	0 1	2.0 1	0 2	Koordinasi dan PenyusunanDokumen RKA-SKPD	Persentase ketercapaian pelayanan penunjang urusan Pemerintahan Daerah	Jumlah dokumen penyusunan RKAyang terselesaikan tepat waktu	Persentase tercapainya perencanaan dan evaluasi kerja perangkat daerah	Kab. Pinrang,Watang Sawito, Maccoralaie	100 %	100 %	1 dokumen	1 dokumen	100 %	100 %	3,828,000	3,828,000	Dana Transfer Umum-Dana Alokasi Umum		Persentase ketercapaian pelayanan penunjang urusan Pemerintahan Daerah	100 %	5,000,000
	1 2	0 1	2.0 1	0 3	Koordinasi dan PenyusunanDokumen Perubahan RKA-SKPD	Persentase ketercapaian pelayanan penunjang urusan Pemerintahan Daerah	Jumlah dokumenRKA perubahan yang disusun danterlelesaikan tepat waktu	Persentase tercapainya perencanaan dan evaluasi kerja perangkat daerah		100 %	100 %	1 dokumen	1 dokumen	100 %	100 %	1,110,000	1,110,000	Dana Transfer Umum-Dana Alokasi Umum		Persentase ketercapaian pelayanan penunjang urusan Pemerintahan Daerah	100 %	2,000,000
	1 2	0 1	2.0 1	0 4	Koordinasi dan PenyusunanDPA-SKPD	Persentase ketercapaian pelayanan penunjang urusan Pemerintahan Daerah	jumlah dokumen penyusunan DPAYang tersusun dan terselesaikantepat waktu	Persentase tercapainya perencanaan dan evaluasi kerja perangkat daerah	Kab. Pinrang,Watang Sawito, Maccoralaie	100 %	100 %	1 dokumen	1 dokumen	100 %	100 %	3,270,300	3,270,300	Dana Transfer Umum-Dana Alokasi Umum		Persentase ketercapaian pelayanan penunjang urusan Pemerintahan Daerah	100 %	5,000,000
	1 2	0 1	2.0 1	0 5	Koordinasi dan PenyusunanPerubahan DPA-SKPD	Persentase ketercapaian pelayanan penunjang urusan Pemerintahan Daerah	jumlah dokumen penyusunan DPA perubahan yang tersusun dan terselesaikan tepat waktu	Persentase tercapainya perencanaan dan evaluasi kerja perangkat daerah	Kab. Pinrang,Watang Sawito, Maccoralaie	100 %	100 %	1 dokumen	1 dokumen	100 %	100 %	1,610,000	1,610,000	Dana Transfer Umum-Dana Alokasi Umum		Persentase ketercapaian pelayanan penunjang urusan Pemerintahan Daerah	100 %	2,000,000
	1 2	0 1	2.0 1	0 6	Koordinasi dan Penyusunan Laporan Capaian Kinerja dan Ikhtisar Realisasi Kinerja SKPD	Persentase ketercapaian pelayanan penunjang urusan PemerintahanDaerah	jumlah laporan LKJIP, LPPD, SPIP dan PK yang tersusun dan terselesaikan tepa waktu	Persentase tercapainya perencanaan dan evaluasi kerja perangkat daerah	Kab. Pinrang,Watang Sawito, Maccoralaie	100 %	100 %	4 dokumen	4 dokumen	100 %	100 %	4,280,000	4,280,000	Dana Transfer Umum-Dana Alokasi Umum		Persentase ketercapaian pelayanan penunjang urusan Pemerintahan Daerah	100 %	5,000,000

LAPORAN PENYELENGGARAAN PEMERINTAHAN DAERAH
KABUPATEN PINRANG 2021

Kode					Urusan/ Bidang Urusan/ Program/ Kegiatan/ Sub Kegiatan	Indikator Kinerja			Rencana Tahun 2021										Catatan Penting	Prakiraan Maju Rencana Tahun 2022		
						Capaian Program	Keluaran SubKegiatan	Hasil Kegiatan	Lokasi Output Kegiatan	Target Capaian Kinerja						Pagu Indikatif (Rp.)		Sumber Dana		Target Capaian Kinerja		Kebutuhan Dana/ Pagu Indikatif (Rp.)
										Program		Keluaran Sub Kegiatan		Hasil Kegiatan						Target Capaian Kinerja		
										Sebelum	Sesudah	Sebelum	Sesudah	Sebelum	Sesudah	Sebelum	Sesudah					
2	1	0	2.0		Administrasi Keuangan Perangkat Daerah										2,772,541,972	3,015,675,423			3,263,500,000			
	2	1	2.0	0	PenyediaanGaji dan Tunjangan ASN	Persentase ketercapaian pelayanan penunjang urusan Pemerintahan Daerah	Jumlah gaji ASNyang tersedia	Persentase pelaksanaan administrasi keuangan perangkat daerah	Kab. Pinrang,Watang Sawito, Maccoralaie	100 %	100 %	12 bulan	12 bulan	100 %	100 %	2,522,264,472	2,773,197,923	Dana Transfer Umum-Dana Alokasi Umum		Persentase ketercapaian pelayanan penunjang urusan Pemerintahan Daerah	100 %	3,000,000,000
	2	1	2.0	0	Penyediaan Administrasi PelaksanaanTugas ASN	Persentase ketercapaian pelayanan penunjang urusan Pemerintahan Daerah	Jumlah kegiatan penyediaan administrasi pelaksanaan tugas ASN yangterlaksana	Persentase pelaksanaan administrasi keuangan perangkat daerah	Kab. Pinrang,Watang Sawito, Maccoralaie	100 %	100 %	3 kegiatan	3 kegiatan	100 %	100 %	68,227,500	68,227,500	Dana Transfer Umum-Dana Alokasi Umum		Persentase ketercapaian pelayanan penunjang urusan Pemerintahan Daerah	100 %	75,000,000
	2	1	2.0	0	Pelaksanaan Penatausahaa n dan Pengujian/Verifikasi Keuangan SKPD	Persentase ketercapaian pelayanan penunjang urusan Pemerintahan Daerah	Jumlah Honor ASN dan Non ASN yang terbayarkan tepatwaktu	Persentase pelaksanaan administrasi keuangan perangkat daerah	Kab. Pinrang,Watang Sawito, Maccoralaie	100 %	100 %	12 bulan	12 bulan	100 %	100 %	179,400,000	171,600,000	Dana Transfer Umum-Dana Alokasi Umum		Persentase ketercapaian pelayanan penunjang urusan Pemerintahan Daerah	100 %	185,000,000
	2	1	2.0	0	Koordinasi dan PenyusunanLaporan Keuangan Akhir Tahun SKPD	Persentase ketercapaian pelayanan penunjang urusan Pemerintahan Daerah	Jumlah laporan keuangan akhirtahun yang akuntabel dan tepat waktu	Persentase pelaksanaan administrasi keuangan perangkat daerah	Kab. Pinrang,Watang Sawito, Maccoralaie	100 %	100 %	1 laporan	1 laporan	100 %	100 %	2,650,000	2,650,000	Dana Transfer Umum-Dana Alokasi Umum		Persentase ketercapaian pelayanan penunjang urusan Pemerintahan Daerah	100 %	3,500,000
2	1	0	2.0		Administrasi Barang Milik Daerah pada Perangkat Daerah										0	0			0			
	2	1	2.0	0	Penyusunan PerencanaanKebutuhan Barang Milik Daerah SKPD		Jumlah LaporanRKBU yang disusun dan diselaikan tepatwaktu		Semua Kab/Kota, Semua Kecamatan,Semua Kelurahan			2 laporan	2 laporan			0	0	Dana Transfer Umum-Dana Alokasi Umum				0
	2	1	2.0	0	Rekonsiliasi dan Penyusunan Laporan Barang MilikDaerah padaSKPD		Jumlah LaporanAsset yang disusun dan diselaikan tepatwaktu		Semua Kab/Kota, Semua Kecamatan, Semua Kelurahan			1 laporan	1 laporan			0	0	Dana Transfer Umum-Dana Alokasi Umum				0
2	1	0	2.0		Administrasi Kepegawaian Perangkat Daerah										76,895,000	86,735,000			176,000,000			

LAPORAN PENYELENGGARAAN PEMERINTAHAN DAERAH
KABUPATEN PINRANG 2021

Kode					Urusan/ Bidang Urusan/ Program/ Kegiatan/ Sub Kegiatan	Indikator Kinerja			Rencana Tahun 2021										Catatan Penting	Prakiraan Maju Rencana Tahun 2022		
						Capaian Program	Keluaran SubKegiatan	Hasil Kegiatan	Lokasi Output Kegiatan	Target Capaian Kinerja						Pagu Indikatif (Rp.)		Sumber Dana		Target Capaian Kinerja		Kebutuha nDana/ Pagu Indikatif (Rp.)
										Program		Keluaran Sub Kegiatan		Hasil Kegiatan								
										Sebelum	Sesudah	Sebelum	Sesudah	Sebelum	Sesudah	Sebelum	Sesudah			Tolok Ukur	Target	
2	1	0	2.0	0	Pengadaan Pakaian DinasBeserta Atribut Kelengkapannya	Persentase ketercapaian pelayanan penunjang urusan Pemerintahan Daerah	jumlah pakaian olah raga yang diadakan sesuaianalisa kebutuhan	persentase pelaksanaan administrasi kepegawaian perangkat daerah	Kab. Pinrang,Watang Sawito, Maccoralaie	100 %	100 %	45 pasang	45 pasang	100 %	100 %	15,750,000	15,750,000	Dana Transfer Umum-Dana Alokasi Umum		Persentase ketercapaian pelayanan penunjang urusan Pemerintahan Daerah	100 %	17,000,000
2	1	0	2.0	0	Pendataan dan Pengolahan Administrasi Kepegawaian	Persentase ketercapaian pelayanan penunjang urusan Pemerintahan Daerah	Jumlah dokumen penyusunan Anjab, Evjab, ABKdan SKJ yang terselesaikan dantepat waktu	persentase pelaksanaan administrasi kepegawaian perangkat daerah	Kab. Pinrang,Watang Sawito, Maccoralaie	100 %	100 %	4 dokumen	4 dokumen	100 %	100 %	5,545,000	5,545,000			Persentase ketercapaian pelayanan penunjang urusan Pemerintahan Daerah	100 %	7,000,000
2	1	0	2.0	0	Monitoring, Evaluasi, danPenilaian Kinerja Pegawai	Persentase ketercapaian pelayanan penunjang urusan Pemerintahan Daerah	Jumlah laporan penyusunan SKP yang terselesaikan dantepat waktu	persentase pelaksanaan administrasi kepegawaian perangkat daerah	Kab. Pinrang,Watang Sawito, Maccoralaie	100 %	100 %	1 laporan	1 laporan	100 %	100 %	1,080,000	1,080,000	Dana Transfer Umum-Dana Alokasi Umum		Persentase ketercapaian pelayanan penunjang urusan Pemerintahan Daerah	100 %	2,000,000
2	1	0	2.0	1	Bimbingan Teknis ImplementasiPeraturan Perundang- Undangan	Persentase ketercapaian pelayanan penunjang urusan Pemerintahan Daerah	Jumlah sumber daya manusia aparatur yang mengikuti bimbingan teknisimplementasi peraturan perundang- undangan sesuaianalisa kebutuhan	persentase pelaksanaan administrasi kepegawaian perangkat daerah	Kab. Pinrang,Watang Sawito, Maccoralaie	100 %	100 %	8 ASN	8 ASN	100 %	100 %	54,520,000	64,360,000	Dana Transfer Umum-Dana Alokasi Umum		Persentase ketercapaian pelayanan penunjang urusan Pemerintahan Daerah	100 %	150,000,000
2	1	0	2.0	6	Administrasi Umum Perangkat Daerah										132,522,800	161,101,400			190,500,000			
2	1	0	2.0	0	Penyediaan Komponen Instalasi Listrik/Penerangan Bangunan Kantor	Persentase ketercapaian pelayanan penunjang urusan Pemerintahan Daerah	jumlah paket alat listrik dan elektronik untuk bangunan kantoryg tersedia sesuaianalisa kebutuhan	persentase pelaksanaan kegiatan administrasi umum perangkatdaerah	Kab. Pinrang,Watang Sawito, Maccoralaie	100 %	100 %	1 paket	1 paket	100 persen	100 persen	5,163,000	5,163,000	Dana Transfer Umum-Dana Alokasi Umum		Persentase ketercapaian pelayanan penunjang urusan Pemerintahan Daerah	100 %	6,000,000
2	1	0	2.0	0	Penyediaan Barang Cetakan dan Penggandaan	Persentase ketercapaian pelayanan penunjang urusan Pemerintahan Daerah	jumlah barangcetakan dan penggandaan kantor yg tersedia sesuaianalisa kebutuhan	persentase pelaksanaan kegiatan administrasi umum perangkatdaerah	Kab. Pinrang,Watang Sawito, Maccoralaie	100 %	100 %	1 paket	1 paket	100 persen	100 persen	11,155,800	12,158,400	Dana Transfer Umum-Dana Alokasi Umum		Persentase ketercapaian pelayanan penunjang urusan Pemerintahan Daerah	100 %	15,000,000

LAPORAN PENYELENGGARAAN PEMERINTAHAN DAERAH
KABUPATEN PINRANG 2021

Kode					Urusan/ Bidang Urusan/ Program/ Kegiatan/ Sub Kegiatan	Indikator Kinerja			Rencana Tahun 2021										Catatan Penting	Prakiraan Maju Rencana Tahun 2022		
						Capaian Program	Keluaran SubKegiatan	Hasil Kegiatan	Lokasi Output Kegiatan	Target Capaian Kinerja						Pagu Indikatif (Rp.)		Sumber Dana		Target Capaian Kinerja		Kebutuhan Dana/ Pagu Indikatif (Rp.)
										Program		Keluaran Sub Kegiatan		Hasil Kegiatan						Tolok Ukur	Target	
										Sebelum	Sesudah	Sebelum	Sesudah	Sebelum	Sesudah	Sebelum	Sesudah					
2	1	0	2.0	0	Penyediaan Bahan Bacaandan Peraturan Perundang- undangan	Persentase ketercapaian pelayanan penunjang urusan Pemerintahan Daerah	Jumlah bahan bacaan kantor yang terbayarkantepat waktu	persentase pelaksanaan kegiatan administrasi umum perangkatdaerah	Kab. Pinrang,Watang Sawito, Maccoralaie	100 %	100 %	12 bulan	12 bulan	100 persen	100 persen	18,780,000	18,780,000	Dana Transfer Umum-Dana Alokasi Umum		Persentase ketercapaian pelayanan penunjang urusan Pemerintahan Daerah	100 %	19,500,000
2	1	0	2.0	0	Penyelenggar aan Rapat Koordinasi dan KonsultasiSKPD	Persentase ketercapaian pelayanan penunjang urusan Pemerintahan Daerah	Jumlah perjalanan dinas keluar daerah yang terekstrasidan terlaksana sesuai analisa kebutuhan	persentase pelaksanaan kegiatan administrasi umum perangkatdaerah	Kab. Pinrang,Watang Sawito, Maccoralaie	100 %	100 %	12 bulan	12 bulan	100 persen	100 persen	97,424,000	125,000,000	Dana Transfer Umum-Dana Alokasi Umum		Persentase ketercapaian pelayanan penunjang urusan Pemerintahan Daerah	100 %	150,000,000
2	1	0	2.0	7	Pengadaan Barang Milik Daerah Penunjang Urusan Pemerintah Daerah										33,000,000	35,250,000			50,000,000			
2	1	0	2.0	0	Pengadaan Peralatan danMesin Lainnya	Persentase ketercapaian pelayanan penunjang urusan Pemerintahan Daerah	Jumlah peralatankantor yang diadakan sesuai dengan analisa kebutuhan	Persentase pengadaan barang milik daerah yang diadakan sesuai dengan analisa kebutuhan	Kab. Pinrang,Watang Sawito, Maccoralaie	100 %	100 %	6 unit	6 unit	100 persen	100 persen	33,000,000	35,250,000	Dana Transfer Umum-Dana Alokasi Umum		Persentase ketercapaian pelayanan penunjang urusan Pemerintahan Daerah	100 %	50,000,000
2	1	0	2.0	8	Penyediaan Jasa Penunjang Urusan Pemerintahan Daerah										96,451,000	83,212,180			113,000,000			
2	1	0	2.0	0	Penyediaan Jasa Komunikasi, Sumber DayaAir dan Listrik	Persentase ketercapaian pelayanan penunjang urusan Pemerintahan Daerah	Jumlah layanan listrik dan internet yang terbayarkan tepatwaktu	persentase kegiatan penyedian jasa penunjang urusan pemerintahan daerah yang terlaksana	Kab. Pinrang,Watang Sawito, Maccoralaie	100 %	100 %	24 rekening	24 rekening	100 persen	100 persen	75,723,000	62,484,180	Dana Transfer Umum-Dana Alokasi Umum		Persentase ketercapaian pelayanan penunjang urusan Pemerintahan Daerah	100 %	90,000,000
2	1	0	2.0	0	Penyediaan Jasa Peralatandan PerlengkapanKantor	Persentase ketercapaian pelayanan penunjang urusan Pemerintahan Daerah	Jumlah peralatandan perlengkapan kantor yang tersedia sesuai analisa kebutuhan	persentase kegiatan penyedian jasa penunjang urusan pemerintahan daerah yang terlaksana	Kab. Pinrang,Watang Sawito, Maccoralaie	100 %	100 %	3 jenis	3 jenis	100 persen	100 persen	2,203,000	2,203,000	Dana Transfer Umum-Dana Alokasi Umum		Persentase ketercapaian pelayanan penunjang urusan Pemerintahan Daerah	100 %	3,000,000
2	1	0	2.0	0	Penyediaan Jasa Pelayanan Umum Kantor	Persentase ketercapaian pelayanan penunjang urusan Pemerintahan Daerah	Jumlah alat kebersihan yang tersedia dan jasa kebersihan yang terbayarkan tepatwaktu	persentase kegiatan penyedian jasa penunjang urusan pemerintahan daerah yang terlaksana	Kab. Pinrang,Watang Sawito, Maccoralaie	100 %	100 %	24 OB	24 OB	100 persen	100 persen	18,525,000	18,525,000	Dana Transfer Umum-Dana Alokasi Umum		Persentase ketercapaian pelayanan penunjang urusan Pemerintahan Daerah	100 %	20,000,000
2	1	0	2.0	9	Pemeliharaan Barang Milik Daerah Penunjang Urusan Pemerintahan Daerah										145,401,500	125,771,500			155,000,000			

LAPORAN PENYELENGGARAAN PEMERINTAHAN DAERAH
KABUPATEN PINRANG 2021

Kode					Urusan/ Bidang Urusan/ Program/ Kegiatan/ Sub Kegiatan	Indikator Kinerja			Rencana Tahun 2021										Catatan Penting	Prakiraan Maju Rencana Tahun 2022		
						Capaian Program	Keluaran SubKegiatan	Hasil Kegiatan	Lokasi Output Kegiatan	Target Capaian Kinerja						Pagu Indikatif (Rp.)		Sumber Dana		Target Capaian Kinerja		Kebutuhan Dana/ Pagu Indikatif (Rp.)
										Program		Keluaran Sub Kegiatan		Hasil Kegiatan						Tolok Ukur	Target	
										Sebelum	Sesudah	Sebelum	Sesudah	Sebelum	Sesudah	Sebelum	Sesudah					
2	7	0	2.0	0	Penyediaan Jasa Pemeliharaan,Biaya Pemeliharaan,Pajak, dan Perizinan Kendaraan Dinas Operasional atau Lapangan	Persentase ketercapaian pelayanan penunjang urusan Pemerintahan Daerah	Jumlah surat tanda kendaraan(STNK) untuk kendaraan dinas / operasional yang tersedia dan terbayarkan tepat waktu	persentase pemeliharaan barang milik daerah yang tersedia dan terbayarkan tepat waktu	Kab. Pinrang,Watang Sawito, Maccoralaie	100 %	100 %	12 unit	12 unit	100 persen	100 persen	112,801,500	71,171,500	Dana Transfer Umum-Dana Alokasi Umum		Persentase ketercapaian pelayanan penunjang urusan PemerintahanDaerah	100 %	115,000,000
2	7	0	2.0	0	Pemeliharaan Peralatan dan Mesin Lainnya	Persentase ketercapaian pelayanan penunjang urusan Pemerintahan Daerah	Jumlah peralatan gedung kantor yang dipelihara sesuai dengan analisa kebutuhan	persentase pemeliharaan barang milik daerah yang tersedia dan terbayarkan tepat waktu	Kab. Pinrang,Watang Sawito, Maccoralaie	100 %	100 %	20 unit	20 unit	100 persen	100 persen	13,600,000	13,600,000			Persentase ketercapaian pelayanan penunjang urusan PemerintahanDaerah	100 %	15,000,000
2	7	0	2.0	0	Pemeliharaan/ Rehabilitasi Gedung Kantor dan Bangunan Lainnya	Persentase ketercapaian pelayanan penunjang urusan Pemerintahan Daerah	Jumlah gedung kantor yang dipelihara sesuai dengan analisa kebutuhan	persentase pemeliharaan barang milik daerah yang tersedia dan terbayarkan tepat waktu	Kab. Pinrang,Watang Sawito, Maccoralaie	100 %	100 %	2 gedung	2 gedung	100 persen	100 persen	19,000,000	41,000,000	Dana Transfer Umum-Dana Alokasi Umum		Persentase ketercapaian pelayanan penunjang urusan PemerintahanDaerah	100 %	25,000,000
2	7	0			PROGRAM PENGAWASAN DAN PEMERIKSAAN KOPERASI										57,006,000	57,006,000	65,000,000					
2	7	0	2.0	1	Pemeriksaan dan Pengawasan Koperasi, Koperasi Simpan Pinjam/Unit Simpan Pinjam Koperasi yang Wilayah Keanggotaannya dalam Daerah Kabupaten/ Kota										57,006,000	57,006,000	65,000,000					
2	7	0	2.0	0	Pengawasan Kekuatan, Kesehatan, Kemandirian, Ketangguhan,serta Akuntabilitas Koperasi Kewenangan Kabupaten/Ko ta	Persentase Pengawasan dan Pemeriksaan koperasi dalam Wilayah Kabupaten Pinrang	Jumlah koperasiyang diawasi dalam wilayah kabupaten Pinrang	persentase KSP/USP yang diperiksa dan diawasi dalam lingkup kabupaten pinrang	Kab. Pinrang,Watang Sawito, Maccoralaie	100 %	100 %	50 ksp/usp	50 ksp/usp	100 persen	100 persen	35,005,000	35,005,000	Dana Transfer Umum-Dana Alokasi Umum		Persentase Pengawasan dan Pemeriksaan koperasi dalam Wilayah Kabupaten Pinrang	100 %	40,000,000
2	7	0	2.0	0	Pemeriksaan Kepatuhan Koperasi terhadap Peraturan Perundang-Undangan Kewenangan Kabupaten/Ko ta	Persentase Pengawasan dan Pemeriksaan koperasi dalam Wilayah Kabupaten Pinrang	Jumlah koperasiyang diperiksa terhadap peraturan perundang-undangan kewenangan kabupaten/kota	persentase KSP/USP yang diperiksa dan diawasi dalam lingkup kabupaten pinrang	Kab. Pinrang,Watang Sawito, Maccoralaie	100 %	100 %	50 koperasi	50 koperasi	100 persen	100 persen	22,001,000	22,001,000	Dana Transfer Umum-Dana Alokasi Umum		Persentase Pengawasan dan Pemeriksaan koperasi dalam Wilayah Kabupaten Pinrang	100 %	25,000,000
2	7	0			PROGRAM PENILAIAN KESEHATAN KSP/USP KOPERASI										58,360,000	58,360,000	75,000,000					

LAPORAN PENYELENGGARAAN PEMERINTAHAN DAERAH
KABUPATEN PINRANG 2021

Kode					Urusan/ Bidang Urusan/ Program/ Kegiatan/ Sub Kegiatan	Indikator Kinerja			Rencana Tahun 2021										Catatan Penting	Prakiraan Maju Rencana Tahun 2022		
						Capaian Program	Keluaran SubKegiatan	Hasil Kegiatan	Lokasi Output Kegiatan	Target Capaian Kinerja						Pagu Indikatif (Rp.)		Sumber Dana		Target Capaian Kinerja		Kebutuhan Dana/ Pagu Indikatif (Rp.)
										Program		Keluaran Sub Kegiatan		Hasil Kegiatan						Tolok Ukur	Target	
										Sebelum	Sesudah	Sebelum	Sesudah	Sebelum	Sesudah	Sebelum	Sesudah					
217041	Penilaian Kesehatan Koperasi Simpan Pinjam/Unit Simpan Pinjam Koperasi yang Wilayah Keanggotaanya dalam 1 (satu) Daerah Kabupaten/Kota										58,360,000	58,360,000				75,000,000						
217041	PelaksanaanPenilaian Kesehatan KSP/USP Koperasi Kewenangan Kabupaten/Ko ta	Persentase Penilaian Kesehatan KSP/USP kopersidalam wilayah Kabupaten Pinrang	jumlah koperasiyang dinilai kesehatannya	persentase koperasi simpanpinjam / unit simpan pinjam yang dinilai kesehatannya	Kab. Pinrang,Watang Sawito, Maccoralaie	100 Koperasi	100 Koperasi	50 ksp/usp	50 ksp/usp	100 persen	100 persen	23,755,000	23,755,000	Dana Transfer Umum-Dana Alokasi Umum		PersentasePenilaian KesehatanKSP/USP koperasi dalam wilayah Kabupaten Pinrang	100 Koperasi	25,000,000				
217041	PenghargaanKesehatan KSP/USP Koperasi Kewenangan Kabupaten/Ko ta	Persentase Penilaian Kesehatan KSP/USP kopersidalam wilayah Kabupaten Pinrang	Jumlah koperasiyang mendapatkan penghargaan kesehatan koperasi	persentase koperasi simpanpinjam / unit simpan pinjam yang dinilai kesehatannya	Kab. Pinrang,Watang Sawito, Maccoralaie	100 Koperasi	100 Koperasi	3 ksp/uspkoperasi	3 ksp/usp koperasi	100 persen	100 persen	34,605,000	34,605,000	Dana Transfer Umum-Dana Alokasi Umum		PersentasePenilaian KesehatanKSP/USP koperasi dalam wilayah Kabupaten Pinrang	100 Koperasi	50,000,000				
21705	PROGRAM PENDIDIKAN DAN LATIHAN PERKOPERASIAN										70,533,000	70,533,000				80,000,000						
217051	Pendidikan dan Latihan Perkoperasian Bagi Koperasi yang Wilayah Keanggotaan dalam Daerah Kabupaten/Kota										70,533,000	70,533,000				80,000,000						
217051	Peningkatan Pemahaman dan Pengetahuan Perkoperasianserta Kapasitas dan Kompetensi SDM Koperasi	persentase koperasi yangterampil dan berdaya saing	Jumlah orang yang mengikutipelatihan pendidikan manajemen koperasi Jumlah orang yang mengikutisosisalisasi prinsip-prinsip perkoperasian	persentase peningkatan pemahaman dan pengetahuan anggota/pengurus koperasi	Kab. Pinrang,Watang Sawito, Maccoralaie	100 %	100 %	60 orang 50 orang	60 orang 50 orang	100 persen	100 persen	70,533,000	70,533,000	Dana Transfer Umum-Dana Alokasi Umum		persentase koperasi yangterampil dan berdaya saing	100 %	80,000,000				
21706	PROGRAM PEMBERDAYAAN DAN PERLINDUNGAN KOPERASI										29,529,000	29,529,000				30,000,000						
217061	Pemberdayaan dan Perlindungan Koperasi yang Keanggotaannya dalam Daerah Kabupaten/Kota										29,529,000	29,529,000				30,000,000						

LAPORAN PENYELENGGARAAN PEMERINTAHAN DAERAH
KABUPATEN PINRANG 2021

Kode					Urusan/ Bidang Urusan/ Program/ Kegiatan/ Sub Kegiatan	Indikator Kinerja			Rencana Tahun 2021										Catatan Penting	Prakiraan Maju Rencana Tahun 2022			
						Capaian Program	Keluaran SubKegiatan	Hasil Kegiatan	Lokasi Output Kegiatan	Target Capaian Kinerja						Pagu Indikatif (Rp.)		Sumber Dana		Target Capaian Kinerja		Kebutuhan Dana/ Pagu Indikatif (Rp.)	
										Program		Keluaran Sub Kegiatan		Hasil Kegiatan						Tolok Ukur	Target		
										Sebelum	Sesudah	Sebelum	Sesudah	Sebelum	Sesudah	Sebelum	Sesudah						
		1 2 7	0 6	2.0 1	0 1	Pemberdayaa n Peningkatan Produktivitas, Nilai Tambah, Akses Pasar, Akses Pembiayaan, Penguatan Kelembagaan, Penataan Manajemen, Standarisasi, dan RestrukturisasiUsaha Koperasi Kewenangan Kabupaten/Kota	persentase peningkatan kuantitas produkusaha koperasi	jumlah koperasi yang akan diaktifkan kembali (revitalisasi)	persentase koperasi yang akan diaktifkan kembali (revitalisasi)	Kab. Pinrang,Watang Sawito, Maccoralaie	100 %	100 %	3 unit	3 unit	100 %	100 %	29,529,000	29,529,000	Dana Transfer Umum-Dana Alokasi Umum		persentase peningkatan kuantitas produk usahakoperasi	100 %	30,000,000
		1 2 7	0 7			PROGRAM PEMBERDAYAAN USAHA MENENGAH, USAHA KECIL, DAN USAHA MIKRO (UMKM)											75,780,000	75,780,000			80,000,000		
		1 2 7	0 7	2.0 1		Pemberdayaan Usaha Mikro yang Dilakukan melalui Pendataan, Kemitraan, Kemudahan Perizinan, Penguatan Kelembagaan dan Koordinasi dengan Para Pemangku Kepentingan											75,780,000	75,780,000			80,000,000		
		2 7	1 7	0 1	2.0 2	Pemberdayaan melalui Kemitraan Usaha Mikro	Persentase pemberdayaan usaha menengah,usaha kecil dan usaha mikro	jumlah usaha mikro yang ikuttemu usaha	persentase usaha mikro yang diberdayakan melalui kemitraan usaha mikro	Kab. Pinrang,Watang Sawito, Maccoralaie	100 UMKM	100 UMKM	50 wirausaha	50 wirausaha	100 persen	100 persen	27,190,000	27,190,000	Dana Transfer Umum-Dana Alokasi Umum		Persentase pemberdayaanusaha menengah, usaha kecil danusaha mikro	100 UMKM	30,000,000
		2 7	1 7	0 7	2.0 5	Koordinasi dan Sinkronisasi dengan Para Pemangku Kepentingan dalam Pemberdayaa n Usaha Mikro	Persentase pemberdayaan usaha menengah,usaha kecil dan usaha mikro	Jumlah pameran yang diikuti UMKM dalam penyelenggaraan promosi prodak UMKM	persentase usaha mikro yang diberdayakan melalui kemitraan usaha mikro	Kab. Pinrang,Watang Sawito, Maccoralaie	100 UMKM	100 UMKM	2 kali	2 kali	100 persen	100 persen	48,590,000	48,590,000	Dana Transfer Umum-Dana Alokasi Umum		Persentase pemberdayaanusaha menengah, usaha kecil danusaha mikro	100 UMKM	50,000,000
		2 7	1 8	0		PROGRAM PENGEMBANGAN UMKM											41,676,000	41,676,000			50,000,000		
		2 7	1 8	0 8	2.0 1	Pengembangan Usaha Mikro dengan Orientasi Peningkatan Skala Usaha Menjadi Usaha Kecil											41,676,000	41,676,000			50,000,000		
		2 7	1 8	0 1	2.0 1	Fasilitasi Usaha Mikro Menjadi Usaha Kecil dalam Pengembangan Produksi dan Pengolahan, Pemasaran, SDM, serta Desain dan Teknologi	Jumlah usahamikro naik klasifikasi	jumlah usaha mikro yang difasilitasi naik kelas menjadi usaha kecil	persentase usaha mikro yang difasilitasi naik kelas	Kab. Pinrang,Watang Sawito, Maccoralaie	100 %	100 %	50 usahamikro	50 usaha mikro	100 persen	100 persen	41,676,000	41,676,000	Dana Transfer Umum-Dana Alokasi Umum		Jumlah usahamikro naik klasifikasi	100 %	50,000,000
		2 7	1 8	0 8	2.0 1	Pengembangan Usaha Mikro dengan Orientasi Peningkatan Skala Usaha Menjadi Usaha Kecil											41,676,000	41,676,000			50,000,000		

LAPORAN PENYELENGGARAAN PEMERINTAHAN DAERAH
KABUPATEN PINRANG 2021

Kode					Urusan/ Bidang Urusan/ Program/ Kegiatan/ Sub Kegiatan	Indikator Kinerja			Rencana Tahun 2021										Catatan Penting	Prakiraan Maju Rencana Tahun 2022		
						Capaian Program	Keluaran SubKegiatan	Hasil Kegiatan	Lokasi Output Kegiatan	Target Capaian Kinerja						Pagu Indikatif (Rp.)		Sumber Dana		Target Capaian Kinerja		Kebutuhan Dana/ Pagu Indikatif (Rp.)
										Program		Keluaran Sub Kegiatan		Hasil Kegiatan						Target Capaian Kinerja		
										Sebelum	Sesudah	Sebelum	Sesudah	Sebelum	Sesudah	Sebelum	Sesudah					
2					URUSAN PEMERINTAHAN WAJIB YANG TIDAK BERKAITAN DENGAN PELAYANAN DASAR																	
2	18				URUSAN PEMERINTAHAN BIDANG PENANAMAN MODAL										5,258,539,807	5,520,848,991			5,924,063,215			
2	18	01			PROGRAM PENUNJANG URUSAN PEMERINTAHAN DAERAH KABUPATEN/KOTA										4,171,082,807	4,696,706,991			4,597,236,215			
2	18	01	2.01		Perencanaan, Penganggaran, dan Evaluasi Kinerja Perangkat Daerah										33,615,000	34,803,600			51,014,000			
	18	01	2.01	01	Penyusunan Dokumen PerencanaanPerangkat Daerah	Persentase ketercapaian pelayanan penunjang urusan Pemerintahan Daerah	Jumlah Dokumen Perubahan Renstra 2119-2024 dan Renja 2022	Tersedianya dokumen perencanaan perangkat daerah yang tersusun sesuai aturan danteapat waktu	Kab. Pinrang,Watang Sawito, Maccoralaie	100 %	100 %	2 Dokumen	2 Dokumen	6 Dokumen	6 Dokumen	8,800,000	8,800,000	Dana Transfer Umum-Dana Alokasi Umum	Persentase ketercapaian pelayanan penunjang urusan Pemerintahan Daerah	100 %	17,014,250	
	18	01	2.01	02	Koordinasi dan PenyusunanDokumen RKA-SKPD	Persentase ketercapaian pelayanan penunjang urusan Pemerintahan Daerah	Jumlah DokumenRKA Tahun 2022	Tersedianya dokumen perencanaan perangkat daerah yang tersusun sesuai aturan danteapat waktu	Kab. Pinrang,Watang Sawito, Maccoralaie	100 %	100 %	1 Dokumen	1 Dokumen	6 Dokumen	6 Dokumen	6,435,000	6,435,000	Dana Transfer Umum-Dana Alokasi Umum	Persentase ketercapaian pelayanan penunjang urusan Pemerintahan Daerah	100 %	7,739,500	
	18	01	2.01	03	Koordinasi dan PenyusunanDokumen Perubahan RKA-SKPD	Persentase ketercapaian pelayanan penunjang urusan Pemerintahan Daerah	Jumlah Dokumen Perubahan RKA 2021	Tersedianya dokumen perencanaan perangkat daerah yang tersusun sesuai aturan danteapat waktu	Kab. Pinrang,Watang Sawito, Maccoralaie	100 %	100 %	1 Dokumen	1 Dokumen	6 Dokumen	6 Dokumen	6,195,000	6,195,000	Dana Transfer Umum-Dana Alokasi Umum	Persentase ketercapaian pelayanan penunjang urusan Pemerintahan Daerah	100 %	7,739,500	
	18	01	2.01	04	Koordinasi dan PenyusunanDPA-SKPD	Persentase ketercapaian pelayanan penunjang urusan Pemerintahan Daerah	Jumlah DokumenDPA 2022	Tersedianya dokumen perencanaan perangkat daerah yang tersusun sesuai aturan danteapat waktu	Kab. Pinrang,Watang Sawito, Maccoralaie	100 %	100 %	1 Dokumen	1 Dokumen	6 Dokumen	6 Dokumen	2,060,000	2,060,000	Dana Transfer Umum-Dana Alokasi Umum	Persentase ketercapaian pelayanan penunjang urusan Pemerintahan Daerah	100 %	5,094,500	
	18	01	2.01	05	Koordinasi dan PenyusunanPerubahan DPA-SKPD	Persentase ketercapaian pelayanan penunjang urusan Pemerintahan Daerah	Jumlah Dokumen Perubahan DPA 2021	Tersedianya dokumen perencanaan perangkat daerah yang tersusun sesuai aturan danteapat waktu	Kab. Pinrang,Watang Sawito, Maccoralaie	100 %	100 %	1 Dokumen	1 Dokumen	6 Dokumen	6 Dokumen	2,835,000	2,835,000	Dana Transfer Umum-Dana Alokasi Umum	Persentase ketercapaian pelayanan penunjang urusan Pemerintahan Daerah	100 %	5,094,500	
	28	01	2.01	06	Koordinasi dan Penyusunan Laporan Capaian Kinerja dan Ikhtisar Realisasi Kinerja SKPD	Persentase ketercapaian pelayanan penunjang urusan Pemerintahan Daerah	Jumlah DokumenLKJIP, LPPD, SPIP, dan Perjanjian Kinerja yang tersusun sesuai aturan dan tepatwaktu	Tersedianya dokumen perencanaan perangkat daerah yang tersusun sesuai aturan danteapat waktu	Kab. Pinrang,Watang Sawito, Maccoralaie	100 %	100 %	4 Dokumen	4 Dokumen	6 Dokumen	6 Dokumen	7,290,000	8,478,600	Dana Transfer Umum-Dana Alokasi Umum	Persentase ketercapaian pelayanan penunjang urusan Pemerintahan Daerah	100 %	8,331,750	

LAPORAN PENYELENGGARAAN PEMERINTAHAN DAERAH
KABUPATEN PINRANG 2021

Kode					Urusan/ Bidang Urusan/ Program/ Kegiatan/ Sub Kegiatan	Indikator Kinerja			Rencana Tahun 2021										Catatan Penting	Prakiraan Maju Rencana Tahun 2022				
						Capaian Program	Keluaran SubKegiatan	Hasil Kegiatan	Lokasi Output Kegiatan	Target Capaian Kinerja						Pagu Indikatif (Rp.)		Sumber Dana		Target Capaian Kinerja		Kebutuhan Dana/ Pagu Indikatif (Rp.)		
										Program		Keluaran Sub Kegiatan		Hasil Kegiatan										
										Sebelum	Sesudah	Sebelum	Sesudah	Sebelum	Sesudah	Sebelum	Sesudah			Tolok Ukur	Target			
2	1	0	2.0		Administrasi Keuangan Perangkat Daerah										3,214,820,307	3,427,385,491			3,751,049,365					
	2	8	1	2	0	1	PenyediaanGaji dan Tunjangan ASN	Persentase ketercapaian pelayanan penunjang urusan Pemerintahan Daerah	Jumlah Jasa Gajidan Tunjangan ASN	Terlaksananya dokumen Perencanaan ,penganggaran dan evaluasi kinerja perangkatdaerah	Kab. Pinrang,Watang Sawito, Maccoralaie	100 %	100 %	14 Bulan	14 Bulan	5 Dokumen	5 Dokumen	2,735,966,807	2,998,275,991	PENDAPAT ASLI DAERA(PAD)	ANH	Persentase ketercapaian pelayanan penunjang urusan Pemerintahan Daerah	100 %	3,146,361,828
	2	1	0	2.0	0	2	Penyediaan Administrasi PelaksanaanTugas ASN	Persentase ketercapaian pelayanan penunjang urusan Pemerintahan Daerah	Jumlah ATK, kegiatan makanminum, penggandaan / fotocopy, cetak yang tersedia sesuai analisa kebutuhan	Terlaksananya dokumen Perencanaan ,penganggaran dan evaluasi kinerja perangkatdaerah	Kab. Pinrang,Watang Sawito, Maccoralaie	100 %	100 %	7 Item	7 Item	5 Dokumen	5 Dokumen	336,948,500	321,304,500	Dana Transfer Umum-Dana Alokasi Umum		Persentase ketercapaian pelayanan penunjang urusan Pemerintahan Daerah	100 %	446,647,925
	1	0	2.0	0			Pelaksanaan Penatausahaa n dan Pengujian/Verifikasi Keuangan SKPD	Persentase ketercapaian pelayanan penunjang urusan Pemerintahan Daerah	Jumlah jasa administrasi keuangan yang terbayarkan tepatwaktu	Terlaksananya dokumen Perencanaan ,penganggaran dan evaluasi kinerja perangkatdaerah	Kab. Pinrang,Watang Sawito, Maccoralaie	100 %	100 %	18 Jasa	18 Jasa	5 Dokumen	5 Dokumen	133,880,000	99,780,000	Dana Transfer Umum-Dana Alokasi Umum		Persentase ketercapaian pelayanan penunjang urusan Pemerintahan Daerah	100 %	150,111,800
	1	0	2.0	0			Koordinasi dan PenyusunanLaporan Keuangan Akhir Tahun SKPD	Persentase ketercapaian pelayanan penunjang urusan Pemerintahan Daerah	Jumlah laporan akhir tahun yangakuntabel dan tepat waktu	Terlaksananya dokumen Perencanaan ,penganggaran dan evaluasi kinerja perangkatdaerah	Kab. Pinrang,Watang Sawito, Maccoralaie	100 %	100 %	1 Laporan	1 Laporan	5 Dokumen	5 Dokumen	6,545,000	6,545,000	Dana Transfer Umum-Dana Alokasi Umum		Persentase ketercapaian pelayanan penunjang urusan Pemerintahan Daerah	100 %	5,587,562
	1	0	2.0	0			Koordinasi dan Penyusunan Laporan Keuangan Bulanan/Triwulan/Semest eran SKPD	Persentase ketercapaian pelayanan penunjang urusan Pemerintahan Daerah	Jumlah laporan keuangan semesteran yangakuntabel dan tepat waktu	Terlaksananya dokumen Perencanaan ,penganggaran dan evaluasi kinerja perangkatdaerah	Kab. Pinrang,Watang Sawito, Maccoralaie	100 %	100 %	2 Laporan	2 Laporan	5 Dokumen	5 Dokumen	1,480,000	1,480,000	Dana Transfer Umum-Dana Alokasi Umum		Persentase ketercapaian pelayanan penunjang urusan Pemerintahan Daerah	100 %	2,340,250
2	1	0	2.0				Administrasi Barang Milik Daerah pada Perangkat Daerah										11,700,000	11,700,000			22,080,000			
	2	1	0	2.0	0		Rekonsiliasi dan Penyusunan Laporan Barang MilikDaerah padaSKPD	Persentase ketercapaian pelayanan penunjang urusan Pemerintahan Daerah	Jumlah jasa pengelolaan barang dan aset yang terbayarkantepat waktu dan jumlah laporan pengelolaan barang dan aset yang tersusun sesuai aturan dantepat waktu	Persentase pengadaan barang milik daerah dalm menunjang kegiatan kantorsesuai analisa kebutuhan	Kab. Pinrang,Watang Sawito, Maccoralaie	100 %	100 %	2 Orang	2 Orang	100 %	100 %	11,700,000	11,700,000	PENDAPAT ASLI DAERA(PAD)	ANH	Persentase ketercapaian pelayanan penunjang urusan Pemerintahan Daerah	100 %	22,080,000

LAPORAN PENYELENGGARAAN PEMERINTAHAN DAERAH
KABUPATEN PINRANG 2021

Kode					Urusan/ Bidang Urusan/ Program/ Kegiatan/ Sub Kegiatan	Indikator Kinerja			Rencana Tahun 2021										Catatan Penting	Prakiraan Maju Rencana Tahun 2022		
						Capaian Program	Keluaran SubKegiatan	Hasil Kegiatan	Lokasi Output Kegiatan	Target Capaian Kinerja						Pagu Indikatif (Rp.)		Sumber Dana		Target Capaian Kinerja		Kebutuhan Dana/ Pagu Indikatif (Rp.)
										Program		Keluaran Sub Kegiatan		Hasil Kegiatan						Target Capaian Kinerja		
										Sebelum	Sesudah	Sebelum	Sesudah	Sebelum	Sesudah	Sebelum	Sesudah			Sebelum	Sesudah	
218015	Administrasi Kepegawaian Perangkat Daerah														80,965,000	82,345,000	130,639,500					
2180152	Pengadaan Pakaian DinasBeserta Atribut Kelengkapannya	Persentase ketercapaian pelayanan penunjang urusan Pemerintahan Daerah	Jumlah pakaianbatik pegawai dan pakaian olahraga	Persentase pelayanan adminitrasi perkantoran yang terlaksanakan secara efektif danefisien	Kab. Pinrang,Watang Sawito, Maccoralaie	100 %	100 %	136 Pasang	136 Pasang	100 %	100 %	35,700,000	35,700,000	PENDAPAT ASLI DAERA(PAD)	ANH	Persentase ketercapaian pelayanan penunjang urusan Pemerintahan Daerah	100 %	41,400,000				
2180153	Pendataan dan Pengolahan Administrasi Kepegawaian	Persentase ketercapaian pelayanan penunjang urusan Pemerintahan Daerah	Jumlah laporan pendataan dan pengolahan administrasi kepegawaian yang terselesaikan tepat waktu	Persentase pelayanan adminitrasi perkantoran yang terlaksanakan secara efektif danefisien	Kab. Pinrang,Watang Sawito, Maccoralaie	100 %	100 %	3 Laporan	3 Laporan	100 %	100 %	3,975,000	3,975,000	Dana Transfer Umum-Dana Alokasi Umum		Persentase ketercapaian pelayanan penunjang urusan Pemerintahan Daerah	100 %	7,739,500				
2180155	Monitoring, Evaluasi, danPenilaian Kinerja Pegawai	Persentase ketercapaian pelayanan penunjang urusan Pemerintahan Daerah		Persentase pelayanan adminitrasi perkantoran yang terlaksanakan secara efektif danefisien	Kab. Pinrang,Watang Sawito, Maccoralaie	100 %	100 %			100 %	100 %	0		Dana Transfer Umum-Dana Alokasi Umum		Persentase ketercapaian pelayanan penunjang urusan Pemerintahan Daerah	100 %	1,000,000				
2180151	Bimbingan Teknis ImplementasiPeraturan Perundang- Undangan	Persentase ketercapaian pelayanan penunjang urusan Pemerintahan Daerah	Jumlah bimbingan teknisimplementasi peraturan perundang- undangan yang dilaksanakan secara efektif danefisien sesuai analisa kebutuhan	Persentase pelayanan adminitrasi perkantoran yang terlaksanakan secara efektif danefisien	Kab. Pinrang,Watang Sawito, Maccoralaie	100 %	100 %	7 Kegiatan	7 Kegiatan	100 %	100 %	41,290,000	42,670,000	Dana Transfer Umum-Dana Alokasi Umum		Persentase ketercapaian pelayanan penunjang urusan Pemerintahan Daerah	100 %	80,500,000				
218016	Administrasi Umum Perangkat Daerah														112,432,000	355,051,000	99,525,000					
2180161	Penyediaan Komponen Instalasi Listrik/Penerangan Bangunan Kantor	Persentase ketercapaian pelayanan penunjang urusan Pemerintahan Daerah	Jumlah alat listrikkdan elektronik (Lampu pijar baterai kering) untuk bangunan kantor yang tersedia sesuai analisa kebutuhan	Persentase administrasi umum perangkatdaerah sesuai analisa kebutuhan	Kab. Pinrang,Watang Sawito, Maccoralaie	100 %	100 %	1 Paket	1 Paket	100 %	100 %	7,610,000	36,610,000	PENDAPAT ASLI DAERA(PAD)	ANH	Persentase ketercapaian pelayanan penunjang urusan Pemerintahan Daerah	100 %	9,200,000				

LAPORAN PENYELENGGARAAN PEMERINTAHAN DAERAH
KABUPATEN PINRANG 2021

Kode					Urusan/ Bidang Urusan/ Program/ Kegiatan/ Sub Kegiatan	Indikator Kinerja			Rencana Tahun 2021										Catatan Penting	Prakiraan Maju Rencana Tahun 2022		
						Capaian Program	Keluaran SubKegiatan	Hasil Kegiatan	Lokasi Output Kegiatan	Target Capaian Kinerja						Pagu Indikatif (Rp.)		Sumber Dana		Target Capaian Kinerja		Kebutuhan Dana/ Pagu Indikatif (Rp.)
										Program		Keluaran Sub Kegiatan		Hasil Kegiatan						Tolok Ukur	Target	
										Sebelum	Sesudah	Sebelum	Sesudah	Sebelum	Sesudah	Sebelum	Sesudah					
2	1	0	2.0	0	Penyediaan Peralatan danPerlengkapanKantor	Persentase ketercapaian pelayanan penunjang urusan Pemerintahan Daerah	Jumlah alat kelengkapan kantor yang tersedia sesuai analisa kebutuhan	Persentase administrasi umum perangkatdaerah sesuai analisa kebutuhan	Kab. Pinrang,Watang Sawito, Maccoralaie	100 %	100 %	7 Jenis barang	7 Jenis barang	100 %	100 %	7,632,000	217,590,000	Dana Transfer Umum -Dana Bagi Hasil		Persentase ketercapaian pelayanan penunjang urusan Pemerintahan Daerah	100 %	12,075,000
2	1	0	2.0	0	Penyelenggar aan Rapat Koordinasi dan KonsultasiSKPD	Persentase ketercapaian pelayanan penunjang urusan Pemerintahan Daerah	Jumlah perjalanan dinas ke luar daerah yang terlaksana sesuai analisa kebutuhan yang terbayarkan tepatwaktu	Persentase administrasi umum perangkatdaerah sesuai analisa kebutuhan	Kab. Pinrang,Watang Sawito, Maccoralaie	100 %	100 %	50 kali	50 kali	100 %	100 %	97,190,000	100,851,000	Dana Transfer Umum-Dana Alokasi Umum		Persentase ketercapaian pelayanan penunjang urusan Pemerintahan Daerah	100 %	78,250,000
2	1	0	2.0		Pengadaan Barang Milik Daerah Penunjang Urusan Pemerintah Daerah										244,130,000	324,630,000				373,132,000		
2	1	0	2.0	0	PengadaanMebel	Persentase ketercapaian pelayanan penunjang urusan Pemerintahan Daerah		Persentase pengadaan barang milik daerah dalm menunjang kegiatan kantorsesuai analisa kebutuhan	Kab. Pinrang,Watang Sawito, Maccoralaie	100 %	100 %			100 %	100 %	4,400,000	64,400,000	PENDAPAT ASLI DAERA(PAD)	ANH	Persentase ketercapaian pelayanan penunjang urusan Pemerintahan Daerah	100 %	86,537,000
2	1	0	2.0	0	Pengadaan Peralatan danMesin Lainnya	Persentase ketercapaian pelayanan penunjang urusan Pemerintahan Daerah	Jumlah peralatan gedung kantor yang diadakan sesuai analisa kebutuhan	Persentase pengadaan barang milik daerah dalm menunjang kegiatan kantorsesuai analisa kebutuhan	Kab. Pinrang,Watang Sawito, Maccoralaie	100 %	100 %	4 Jenis barang	4 Jenis barang	100 %	100 %	91,250,000	111,750,000	PENDAPAT ASLI DAERA(PAD)	ANH	Persentase ketercapaian pelayanan penunjang urusan Pemerintahan Daerah	100 %	69,000,000
2	1	0	2.0	0	PengadaanGedung Kantor atauBangunan Lainnya	Persentase ketercapaian pelayanan penunjang urusan Pemerintahan Daerah	Jumlah bangunan kantor yang dibangun sesuai analisa kebutuhan	Persentase pengadaan barang milik daerah dalm menunjang kegiatan kantorsesuai analisa kebutuhan	Kab. Pinrang,Watang Sawito, Maccoralaie	100 %	100 %	1 Paket pekerjaan	1 Paket pekerjaan	100 %	100 %	148,480,000	148,480,000	PENDAPAT ASLI DAERA(PAD)	ANH	Persentase ketercapaian pelayanan penunjang urusan Pemerintahan Daerah	100 %	200,000,000
2	1	0	2.0	1	PengadaanSarana dan Prasarana Pendukung Gedung Kantor atau Bangunan Lainnya	Persentase ketercapaian pelayanan penunjang urusan Pemerintahan Daerah		Persentase pengadaan barang milik daerah dalm menunjang kegiatan kantorsesuai analisa kebutuhan	Kab. Pinrang,Watang Sawito, Maccoralaie	100 %	100 %			100 %	100 %	0	0	PENDAPAT ASLI DAERA(PAD)	ANH	Persentase ketercapaian pelayanan penunjang urusan Pemerintahan Daerah	100 %	17,595,000
2	1	0	2.0		Penyediaan Jasa Penunjang Urusan Pemerintahan Daerah										313,635,000	301,006,400				60,580,850		

LAPORAN PENYELENGGARAAN PEMERINTAHAN DAERAH
KABUPATEN PINRANG 2021

Kode					Urusan/ Bidang Urusan/ Program/ Kegiatan/ Sub Kegiatan	Indikator Kinerja			Rencana Tahun 2021										Catatan Penting	Prakiraan Maju Rencana Tahun 2022					
						Capaian Program	Keluaran Sub Kegiatan	Hasil Kegiatan	Lokasi Output Kegiatan	Target Capaian Kinerja						Pagu Indikatif (Rp.)		Sumber Dana		Target Capaian Kinerja		Kebutuhan Dana/ Pagu Indikatif (Rp.)			
										Program		Keluaran Sub Kegiatan		Hasil Kegiatan						Tolok Ukur	Target				
										Sebelum	Sesudah	Sebelum	Sesudah	Sebelum	Sesudah	Sebelum	Sesudah								
1	2	8	0	1	2.0	0	2	Penyediaan Jasa Komunikasi, Sumber Daya Air dan Listrik	Persentase ketercapaian pelayanan penunjang urusan Pemerintahan Daerah	Jumlah Rekening telepon,internet,SMdan Listrik	Persentase jasa penunjang pemerintahandaerah yang terlaksana secara efektif dan efisien	Kab. Pinrang,Watang Sawito, Maccoralaie	100 %	100 %	4 Jenis	4 Jenis	100 %	100 %	34,470,000	21,841,400	Dana Transfer Umum-Dana Alokasi Umum		Persentase ketercapaian pelayanan penunjang urusan Pemerintahan Daerah	100 %	39,652,000
1	2	8	0	1	2.0	0	4	Penyediaan Jasa Pelayanan Umum Kantor	Persentase ketercapaian pelayanan penunjang urusan Pemerintahan Daerah	Jumlah jasa pelayanan UmumKantor yang terbayarkan tepatwaktu	Persentase jasa penunjang pemerintahan daerah yang terlaksana secara efektif dan efisien	Kab. Pinrang,Watang Sawito, Maccoralaie	100 %	100 %	4 Jenis	4 Jenis	100 %	100 %	279,165,000	279,165,000	Dana Transfer Umum-Dana Alokasi Umum		Persentase ketercapaian pelayanan penunjang urusan Pemerintahan Daerah	100 %	20,928,850
1	2	8	0	1	2.0	0	9	Pemeliharaan Barang Milik Daerah Penunjang Urusan Pemerintahan Daerah							159,785,500	159,785,500			109,215,500						
1	2	8	0	1	2.0	0	2	Penyediaan Jasa Pemeliharaan,Biaya Pemeliharaan,Pajak, dan Perizinan Kendaraan Dinas Operasional atau Lapangan	Persentase ketercapaian pelayanan penunjang urusan Pemerintahan Daerah	Jumlah jasa penyediaan perizinan,jas sopir,jasa service,suku cadang dan BBM kendaraan dinas operasional yang terbayarkan tepatwaktu	Persentase pemeliharaan barang milik daerah dalam menunjang kegiatan kantorsesuai analisis kebutuhan	Kab. Pinrang,Watang Sawito, Maccoralaie	100 %	100 %	3 Kendaraandinas	3 Kendaraan dinas	100 %	100 %	88,687,500	88,687,500	Dana Transfer Umum-Dana Alokasi Umum		Persentase ketercapaian pelayanan penunjang urusan Pemerintahan Daerah	100 %	24,115,500
1	2	8	0	1	2.0	0	6	Pemeliharaan Peralatan danMesin Lainnya	Persentase ketercapaian pelayanan penunjang urusan Pemerintahan Daerah	Jumlah peralatan gedung kantor yang dipelihara sesuai analisa kebutuhan	Persentase pemeliharaan barang milik daerah dalam menunjang kegiatan kantorsesuai analisis kebutuhan	Kab. Pinrang,Watang Sawito, Maccoralaie	100 %	100 %	3 Jenis barang	3 Jenis barang	100 %	100 %	10,170,000	10,170,000	Dana Transfer Umum -Dana Bagi Hasil		Persentase ketercapaian pelayanan penunjang urusan Pemerintahan Daerah	100 %	11,500,000
1	2	8	0	1	2.0	0	7	PemeliharaanAset Tetap Lainnya	Persentase ketercapaian pelayanan penunjang urusan Pemerintahan Daerah		Persentase pemeliharaan barang milik daerah dalam menunjang kegiatan kantorsesuai analisis kebutuhan	Kab. Pinrang,Watang Sawito, Maccoralaie	100 %	100 %			100 %	100 %	0	0	Dana Transfer Umum-Dana Alokasi Umum		Persentase ketercapaian pelayanan penunjang urusan Pemerintahan Daerah	100 %	4,600,000
1	2	8	0	1	2.0	1	1	Pemeliharaan/ Rehabilitasi Sarana dan Prasarana Pendukung Gedung Kantor atau Bangunan Lainnya	Persentase ketercapaian pelayanan penunjang urusan Pemerintahan Daerah	Jumlah pemeliharaan bangunan kantor	Persentase pemeliharaan barang milik daerah dalam menunjang kegiatan kantorsesuai analisis kebutuhan	Kab. Pinrang,Watang Sawito, Maccoralaie	100 %	100 %	1 Paket pekerjaan	1 Paket pekerjaan	100 %	100 %	60,928,000	60,928,000	Dana Transfer Umum-Dana Alokasi Umum		Persentase ketercapaian pelayanan penunjang urusan Pemerintahan Daerah	100 %	69,000,000

LAPORAN PENYELENGGARAAN PEMERINTAHAN DAERAH
KABUPATEN PINRANG 2021

Kode					Urusan/ Bidang Urusan/ Program/ Kegiatan/ Sub Kegiatan	Indikator Kinerja			Rencana Tahun 2021										Catatan Penting	Prakiraan Maju Rencana Tahun 2022		
						Capaian Program	Keluaran SubKegiatan	Hasil Kegiatan	Lokasi Output Kegiatan	Target Capaian Kinerja						Pagu Indikatif (Rp.)		Sumber Dana		Target Capaian Kinerja		Kebutuhan Dana/ Pagu Indikatif (Rp.)
										Program		Keluaran Sub Kegiatan		Hasil Kegiatan						Target Capaian Kinerja		
										Sebelum	Sesudah	Sebelum	Sesudah	Sebelum	Sesudah	Sebelum	Sesudah					
21802	PROGRAM PENGEMBANGAN IKLIM PENANAMAN MODAL					50,000,000		50,000,000				57,000,000										
21802	Pembuatan Peta Potensi Investasi Kabupaten/Kota					50,000,000		50,000,000				57,000,000										
21802	10202	022	2.02	02	Penyediaan Peta Potensi dan Peluang Usaha Kabupaten/Kota	meningkatnyainvestasi iklimpenanaman modal	Jumlah pemetaanlokasi pengembangan investasi	Tersedianya Buku Prospektus Investasi dalam peningkatan strategis dan informasi Investasi	Kab. Pinrang,Watang Sawito, Maccoralaie	1504 Proyek PMDN	1504 Proyek PMDN	2 Kali	2 Kali	1 Kegiatan	1 Kegiatan	50,000,000	50,000,000	Dana Transfer Umum-Dana Alokasi Umum		meningkatnyainvestasi iklimpenanaman modal	1504 Proyek PMDN	57,000,000
21803	PROGRAM PROMOSI PENANAMAN MODAL					505,192,000		198,192,000				600,265,000										
21803	1031	031	2.01	Penyelenggaraan Promosi Penanaman Modal yang menjadi Kewenangan Daerah Kabupaten/Kota					505,192,000		198,192,000		600,265,000									
21803	1031	031	2.01	01	PenyusunanStrategi Promosi Penanaman Modal	Persentase peningkatan investasi di Kabupaten /Kota	Jumlah Buku danBrosur Investasi	Meningkatnya informasi dan strategi investasipenanaman modal	Kab. Pinrang,Watang Sawito, Maccoralaie	4,76 %	4,76 %	2 Kegiatan	2 Kegiatan	2 Kegiatan	2 Kegiatan	16,815,000	16,815,000	Dana Transfer Umum-Dana Alokasi Umum		Persentase peningkataninvestasi di Kabupaten /Kota	4,76 %	29,065,000
21803	1031	031	2.01	02	Pelaksanaan Kegiatan Promosi Penanaman Modal Daerah Kabupaten/Kota	Persentase peningkatan investasi di Kabupaten /Kota	Jumlah promosi penanaman modal daerah	Meningkatnya informasi dan strategi investasipenanaman modal	Kab. Pinrang,Watang Sawito, Maccoralaie	4,76 %	4,76 %	4 Kali	4 Kali	2 Kegiatan	2 Kegiatan	488,377,000	181,377,000	Dana Transfer Umum-Dana Alokasi Umum		Persentase peningkataninvestasi di Kabupaten /Kota	4,76 %	571,200,000
21804	PROGRAM PELAYANAN PENANAMAN MODAL					164,557,000		181,182,000				516,931,000										
21804	1041	041	2.01	Pelayanan Perizinan dan Non Perizinan secara Terpadu Satu Pintu dibidang Penanaman Modal yang menjadi Kewenangan Daerah Kabupaten/ Kota					164,557,000		181,182,000		516,931,000									
21804	1041	041	2.01	01	Penyediaan Pelayanan Terpadu Perizinan dan Nonperizinanberbasis Sistem Pelayanan Perizinan Berusaha Terintegrasi secara Elektronik	Persentase Aspek Legalitas Obyek Usaha dan Non Usaha	Jumlah Updatingdan Pemeliharaan Aplikasi	Meningkatnya persentase kualitas pelayanan perizinan dan non perizinan	Kab. Pinrang,Watang Sawito, Maccoralaie	100 %	100 %	2 Kegiatan	2 Kegiatan	100 %	100 %	60,400,000	75,400,000	Dana Transfer Umum-Dana Alokasi Umum		Persentase Aspek LegalitasObyek Usaha dan Non Usaha	100 %	69,440,000
21804	1041	041	2.01	02	Pemantauan Pemenuhan Komitmen Perizinan danNon PerizinanPenanaman Modal	Persentase Aspek Legalitas Obyek Usaha dan Non Usaha	Jumlah kegiatan peningkatan pelayanan perizinan dan non perizinan penanaman modal	Meningkatnya persentase kualitas pelayanan perizinan dan non perizinan	Kab. Pinrang,Watang Sawito, Maccoralaie	100 %	100 %	4 Kegiatan	4 Kegiatan	100 %	100 %	47,961,000	49,561,000	Dana Transfer Umum-Dana Alokasi Umum		Persentase Aspek LegalitasObyek Usaha dan Non Usaha	100 %	386,400,000

LAPORAN PENYELENGGARAAN PEMERINTAHAN DAERAH
KABUPATEN PINRANG 2021

Kode					Urusan/ Bidang Urusan/ Program/ Kegiatan/ Sub Kegiatan	Indikator Kinerja			Rencana Tahun 2021										Catatan Penting	Prakiraan Maju Rencana Tahun 2022		
						Capaian Program	Keluaran SubKegiatan	Hasil Kegiatan	Lokasi Output Kegiatan	Target Capaian Kinerja						Pagu Indikatif (Rp.)		Sumber Dana		Target Capaian Kinerja		Kebutuhan Dana/ Pagu Indikatif (Rp.)
										Program		Keluaran Sub Kegiatan		Hasil Kegiatan						Tolok Ukur	Target	
										Sebelum	Sesudah	Sebelum	Sesudah	Sebelum	Sesudah	Sebelum	Sesudah					
2	1	0	2.0	0	Penyediaan Layanan Konsultasi dan Pengelolaan Pengaduan Masyarakat terhadap Pelayanan Terpadu Perizinan dan Non Perizinan	Persentase Aspek Legalitas Obyek Usaha dan Non Usaha	Jumlah laporan layanan perizinan usaha dan non usaha PM secara berkala	Meningkatnya persentase kualitas pelayanan perizinan dan non perizinan	Semua Kab/Kota, Semua Kecamatan, Semua Kelurahan	100 %	100 %	4 Laporan	4 Laporan	100 %	100 %	13,230,000	13,230,000	Dana Transfer Umum-Dana Alokasi Umum		Persentase Aspek LegalitasObyek Usaha dan Non Usaha	100 %	14,835,000
2	1	0	2.0	0	Koordinasi dan Sinkronisasi Penetapan pemberian Fasilitas/Insentif Daerah	Persentase Aspek Legalitas Obyek Usaha dan Non Usaha	Jumlah KegiatanOne Day Service,Film Pendek dan Jemput Bola danCeta Brosur layanan	Meningkatnya persentase kualitas pelayanan perizinan dan non perizinan	Kab. Pinrang,Watang Sawito, Maccoralaie	100 %	100 %	5 Kegiatan	5 Kegiatan	100 %	100 %	42,966,000	42,991,000	Dana Transfer Umum-Dana Alokasi Umum		Persentase Aspek LegalitasObyek Usaha dan Non Usaha	100 %	46,256,000
2	1	0	5		PROGRAM PENGENDALIAN PELAKSANAAN PENANAMAN MODAL										352,033,000	379,093,000			131,950,000			
2	1	0	2.0	1	Pengendalian Pelaksanaan Penanaman Modal yang menjadi Kewenangan Daerah Kabupaten/Kota										352,033,000	379,093,000			131,950,000			
2	1	0	2.0	0	Koordinasi dan Sinkronisasi Pemantauan Pelaksanaan Penanaman Modal	meningkatkan pelaksanaan penanaman modal (PMA)	Jumlah Sosialisasi LKPM Online, perizinan bangunan gedung dan FIP	Persentase pelaksa pengendalian,pem dan pengawasan In Penanaman Modal	Kab. Pinrang,Watang Sawito, Maccoralaie	54230040 U\$	54230040 U\$	3 Kegiatan	3 Kegiatan	100 %	100 %	100,004,000	42,721,000	Dana Transfer Khusus - Dana Alokasi Khusus Non Fisik		meningkatkan pelaksanaan penanaman modal (PMA)	54230040 U\$	14,744,000
2	1	0	2.0	0	Koordinasi dan SinkronisasiPembinaan Pelaksanaan PenanamanModal	meningkatkan pelaksanaan penanaman modal (PMA)	Jumlah laporan kegiatan LKPM,SKM dan Kebijakan PM dan PelayananPerizinan	Persentase pelaksa pengendalian,pem dan pengawasan In Penanaman Modal	Kab. Pinrang,Watang Sawito, Maccoralaie	54230040 U\$	54230040 U\$	7 Kegiatan	7 Kegiatan	100 %	100 %	29,460,000	274,832,000	Dana Transfer Umum-Dana Alokasi Umum		meningkatkan pelaksanaan penanaman modal (PMA)	54230040 U\$	102,956,000
2	1	0	2.0	0	Koordinasi dan Sinkronisasi Pengawasan Pelaksanaan Penanaman Modal	meningkatkan pelaksanaan penanaman modal (PMA)	Jumlah kegiatan sosialisasi UMKM,Perizinan usaha secara OSS ,Bimtek Rajin dan Satgas percepatan Investasi	Persentase pelaksa pengendalian,pem dan pengawasan In Penanaman Modal	Kab. Pinrang,Watang Sawito, Maccoralaie	54230040 U\$	54230040 U\$	4 Kegiatan	4 Kegiatan	100 %	100 %	222,569,000	61,540,000	Dana Transfer Khusus - Dana Alokasi Khusus Non Fisik		meningkatkan pelaksanaan penanaman modal (PMA)	54230040 U\$	14,250,000
2	1	0			PROGRAM PENGELOLAAN DATA DAN SISTEM INFORMASI PENANAMAN MODAL										15,675,000	15,675,000			20,681,000			
2	1	0	2.0	1	Pengelolaan Data dan Informasi Perizinan dan Non Perizinan yang Terintegrasi pada Tingkat Daerah Kabupaten/Kota										15,675,000	15,675,000			20,681,000			
2	1	0	2.0	0	Pengolahan, Penyajian danPemanfaatan Data dan Informasi Perizinan danNon Perizinan Berbasis Sistem Pelayanan Perizinan Berusaha Terintegrasi secara Elektronik	Persentase Pemanfaatan Teknologi dalam Pengelolaan Data Penanaman Modal	Jumlah Kegiatan Digitalisasi Arsip Perizinan usaha dan Non Usaha PM	Persentase pengolahan ,penyajian dan pemanfaatan data dan informasi perizinan dan non perizinan	Kab. Pinrang,Watang Sawito, Maccoralaie	100 %	100 %	3 Kegiatan	3 Kegiatan	100 %	100 %	15,675,000	15,675,000	Dana Transfer Umum-Dana Alokasi Umum		Persentase Pemanfaatan Teknologi dalam Pengelolaan Data Penanaman Modal	100 %	20,681,000
TOTAL															5,258,539,807	5,520,848,991			5,924,063,215			

LAPORAN PENYELENGGARAAN PEMERINTAHAN DAERAH
KABUPATEN PINRANG 2021

Kode	Urusan/ Bidang Urusan/ Program/ Kegiatan/ Sub Kegiatan				Indikator Kinerja			Rencana Tahun 2021										Catatan Penting	Prakiraan Maju Rencana Tahun 2022					
					Capaian Program	Keluaran SubKegiatan	Hasil Kegiatan	Lokasi Output Kegiatan	Target Capaian Kinerja						Pagu Indikatif (Rp.)		Sumber Dana		Target Capaian Kinerja		Kebutuhan Dana/ Pagu Indikatif (Rp.)			
									Program		Keluaran Sub Kegiatan		Hasil Kegiatan						Tolok Ukur	Target				
									Sebelum	Sesudah	Sebelum	Sesudah	Sebelum	Sesudah	Sebelum	Sesudah								
2					URUSAN PEMERINTAHAN WAJIB YANG TIDAK BERKAITAN DENGAN PELAYANAN DASAR																			
2	2	3			URUSAN PEMERINTAHAN BIDANG PERPUSTAKAAN										4,839,002,802	5,021,815,429			1,755,575,639					
2	2	3	0	1	PROGRAM PENUNJANG URUSAN PEMERINTAHAN DAERAH KABUPATEN/KOTA										3,940,251,702	4,162,064,329			649,325,539					
2	2	3	0	1	2.0	1	Perencanaan, Penganggaran, dan Evaluasi Kinerja Perangkat Daerah										75,320,000	75,320,000			81,600,000			
2	2	3	0	1	2.0	1	Penyusunan Dokumen PerencanaanPerangkat Daerah	Persentase ketercapaian pelayanan penunjang urusan Pemerintahan Daerah	Jumlah dokumen perencanaan yang tersusun sesuai aturan dantepat waktu	Sinergitas dokumen perencanaan dan evaluasi	Kab. Pinrang,Watang Sawito, Maccoralaie	100 %	100 %	2 Dokumen	2 Dokumen	100 %	100 %	25,780,000	25,780,000	Dana Transfer Umum-Dana Alokasi Umum		Persentase ketercapaian pelayanan penunjang urusan Pemerintahan Daerah	100 %	30,000,000
2	2	3	0	1	2.0	2	Koordinasi dan PenyusunanDokumen RKA-SKPD	Persentase ketercapaian pelayanan penunjang urusan Pemerintahan Daerah	Jumlah dokumenRKA - SKPD yang tersusun sesuai aturan dan tepat waktu	Sinergitas dokumen perencanaan dan evaluasi	Kab. Pinrang,Watang Sawito, Maccoralaie	100 %	100 %	1 Dokumen	1 Dokumen	100 %	100 %	6,250,000	6,250,000	Dana Transfer Umum-Dana Alokasi Umum		Persentase ketercapaian pelayanan penunjang urusan Pemerintahan Daerah	100 %	7,000,000
2	2	3	0	1	2.0	3	Koordinasi dan PenyusunanDokumen Perubahan RKA-SKPD	Persentase ketercapaian pelayanan penunjang urusan Pemerintahan Daerah	Jumlah dokumen perubahan RKA- SKPD yang tersusun sesuai aturan dan tepatwaktu	Sinergitas dokumen perencanaan dan evaluasi	Kab. Pinrang,Watang Sawito, Maccoralaie	100 %	100 %	1 Dokumen	1 Dokumen	100 %	100 %	8,560,000	8,560,000	Dana Transfer Umum-Dana Alokasi Umum		Persentase ketercapaian pelayanan penunjang urusan Pemerintahan Daerah	100 %	9,000,000
2	2	3	0	1	2.0	4	Koordinasi dan PenyusunanDPA-SKPD	Persentase ketercapaian pelayanan penunjang urusan Pemerintahan Daerah	Jumlah dokumenDPA-SKPD yang tesusun sesuai aturan dan tepat waktu	Sinergitas dokumen perencanaan dan evaluasi	Kab. Pinrang,Watang Sawito, Maccoralaie	100 %	100 %	1 Dokumen	1 Dokumen	100 %	100 %	3,800,000	3,800,000	Dana Transfer Umum-Dana Alokasi Umum		Persentase ketercapaian pelayanan penunjang urusan Pemerintahan Daerah	100 %	4,000,000
2	2	3	0	1	2.0	5	Koordinasi dan PenyusunanPerubahan DPA-SKPD	Persentase ketercapaian pelayanan penunjang urusan Pemerintahan Daerah	Jumlah dokumen perubahan DPA-SKPD yang tersusun sesuai aturan dan tepatwaktu	Sinergitas dokumen perencanaan dan evaluasi	Kab. Pinrang,Watang Sawito, Maccoralaie	100 %	100 %	1 Dokumen	1 Dokumen	100 %	100 %	7,050,000	7,050,000	Dana Transfer Umum-Dana Alokasi Umum		Persentase ketercapaian pelayanan penunjang urusan Pemerintahan Daerah	100 %	7,600,000
2	2	3	0	1	2.0	6	Koordinasi dan Penyusunan Laporan Capaian Kinerja dan Ikhtisar Realisasi Kinerja SKPD	Persentase ketercapaian pelayanan penunjang urusan Pemerintahan Daerah	Jumlah laporancapaian kinerjayang tersusun sesuai aturan tepat waktu	Sinergitas dokumen perencanaan dan evaluasi	Kab. Pinrang,Watang Sawito, Maccoralaie	100 %	100 %	3 Laporan	3 Laporan	100 %	100 %	14,930,000	14,930,000	Dana Transfer Umum-Dana Alokasi Umum		Persentase ketercapaian pelayanan penunjang urusan Pemerintahan Daerah	100 %	15,000,000

LAPORAN PENYELENGGARAAN PEMERINTAHAN DAERAH
KABUPATEN PINRANG 2021

Kode						Urusan/ Bidang Urusan/ Program/ Kegiatan/ Sub Kegiatan	Indikator Kinerja			Rencana Tahun 2021										Catatan Penting	Prakiraan Maju Rencana Tahun 2022		
							Capaian Program	Keluaran SubKegiatan	Hasil Kegiatan	Lokasi Output Kegiatan	Target Capaian Kinerja						Pagu Indikatif (Rp.)		Sumber Dana		Target Capaian Kinerja		Kebutuhan Dana/ Pagu Indikatif (Rp.)
											Program		Keluaran Sub Kegiatan		Hasil Kegiatan						Tolok Ukur	Target	
											Sebelum	Sesudah	Sebelum	Sesudah	Sebelum	Sesudah	Sebelum	Sesudah					
2	2	0	2.0	0		Evaluasi Kinerja PerangkatDaerah	Persentase ketercapaian pelayanan penunjang urusan Pemerintahan Daerah	Jumlah dokumen evaluasi kinerja perangkat daerahyang tersusun sesuai aturan dantepat waktu	Sinergitas dokumen perencanaan dan evaluasi	Kab. Pinrang,Watang Sawito, Maccoralaie	100 %	100 %	2 Dokumen	2 Dokumen	100 %	100 %	8,950,000	8,950,000	Dana Transfer Umum-Dana Alokasi Umum		Persentase ketercapaian pelayanan penunjang urusan Pemerintahan Daerah	100 %	9,000,000
2	2	0	2.0			Administrasi Keuangan Perangkat Daerah										3,534,351,502	3,715,764,129			200,000,094			
2	2	0	2.0	0		PenyediaanGaji dan Tunjangan ASN	Persentase ketercapaian pelayanan penunjang urusan Pemerintahan Daerah	Jumlah gaji dan tunjangan ASN yang terbayarkansecara tepat waktu	Terpenuhinya layanan administrasi keuangan perangkat daerah	Kab. Pinrang,Watang Sawito, Maccoralaie	100 %	100 %	12 Bulan	12 Bulan	100 %	100 %	3,268,265,502	3,451,078,129	Dana Transfer Umum-Dana Alokasi Umum		Persentase ketercapaian pelayanan penunjang urusan Pemerintahan Daerah	100 %	3
2	2	0	2.0	0		Penyediaan Administrasi PelaksanaanTugas ASN	Persentase ketercapaian pelayanan penunjang urusan Pemerintahan Daerah	JumlahATK yang tersedia sesuai analisa kebutuhan Jumlah iuran jaminan kesehatan NonASN yang terbayarkan secara tepat waktu	Terpenuhinya layanan administrasi keuangan perangkat daerah	Kab. Pinrang,Watang Sawito, Maccoralaie	100 %	100 %	12 Bulan 30 Non ASN	12 Bulan 30 Non ASN	100 %	100 %	48,196,000	46,796,000	Dana Transfer Umum-Dana Alokasi Umum		Persentase ketercapaian pelayanan penunjang urusan Pemerintahan Daerah	100 %	66
2	2	0	2.0	0		Pelaksanaan Penatausahaa n dan Pengujian/Verifikasi Keuangan SKPD	Persentase ketercapaian pelayanan penunjang urusan Pemerintahan Daerah	Jumlah jasa administrasi keuangan yang terbayarkan secara tepat waktu	Terpenuhinya layanan administrasi keuangan perangkat daerah	Kab. Pinrang,Watang Sawito, Maccoralaie	100 %	100 %	19 Jasa	19 Jasa	100 %	100 %	195,930,000	195,930,000	Dana Transfer Umum-Dana Alokasi Umum		Persentase ketercapaian pelayanan penunjang urusan Pemerintahan Daerah	100 %	200,000,000
2	2	0	2.0	0		Koordinasi dan PenyusunanLaporan Keuangan Akhir Tahun SKPD	Persentase ketercapaian pelayanan penunjang urusan Pemerintahan Daerah	Jumlah laporan keuangan akhir tahun tersusun secara akurat dantepat waktu	Terpenuhinya layanan administrasi keuangan perangkat daerah	Kab. Pinrang,Watang Sawito, Maccoralaie	100 %	100 %	1 Laporan	1 Laporan	100 %	100 %	7,850,000	7,850,000	Dana Transfer Umum-Dana Alokasi Umum		Persentase ketercapaian pelayanan penunjang urusan Pemerintahan Daerah	100 %	10
2	2	0	2.0	0		Koordinasi dan Penyusunan Laporan Keuangan Bulanan/Triwu lanan/Semest eran SKPD	Persentase ketercapaian pelayanan penunjang urusan Pemerintahan Daerah	Jumlah laporan keuangan semesteran tersusun secara akurat dan tepatwaktu	Terpenuhinya layanan administrasi keuangan perangkat daerah	Kab. Pinrang,Watang Sawito, Maccoralaie	100 %	100 %	1 Laporan	1 Laporan	100 %	100 %	14,110,000	14,110,000	Dana Transfer Umum-Dana Alokasi Umum		Persentase ketercapaian pelayanan penunjang urusan Pemerintahan Daerah	100 %	16
2	2	0	2.0			Administrasi Barang Milik Daerah pada Perangkat Daerah										19,510,000	19,510,000			21			

LAPORAN PENYELENGGARAAN PEMERINTAHAN DAERAH
KABUPATEN PINRANG 2021

Kode						Urusan/ Bidang Urusan/ Program/ Kegiatan/ Sub Kegiatan	Indikator Kinerja			Rencana Tahun 2021										Catatan Penting	Prakiraan Maju Rencana Tahun 2022		
							Capaian Program	Keluaran SubKegiatan	Hasil Kegiatan	Lokasi Output Kegiatan	Target Capaian Kinerja						Pagu Indikatif (Rp.)		Sumber Dana		Target Capaian Kinerja		Kebutu hDana/ Pagu Indikatif (Rp.)
											Program		Keluaran Sub Kegiatan		Hasil Kegiatan						Target Capaian Kinerja		
											Sebelum	Sesudah	Sebelum	Sesudah	Sebelum	Sesudah	Sebelum	Sesudah			Sebelum	Sesudah	
2	2	0	2.0	0	Penyusunan PerencanaanKebutuhan Barang Milik Daerah SKPD	Persentase ketercapaian pelayanan penunjang urusan Pemerintahan Daerah	Jumlah laporanRKBU - SKPD yang tersusun secara akurat dantepat waktu	Terpenuhinya layanan administrasi barang milik daerah daerah pada perangkatdaerah	Kab. Pinrang,Watang Sawito, Maccoralaie	100 %	100 %	1 Laporan	1 Laporan	100 %	100 %	2,960,000	2,960,000	Dana Transfer Umum-Dana Alokasi Umum		Persentase ketercapaian pelayanan penunjang urusan Pemerintahan Daerah	100 %	3	
2	2	0	2.0	0	Rekonsiliasi dan Penyusunan Laporan Barang MilikDaerah padaSKPD	Persentase ketercapaian pelayanan penunjang urusan Pemerintahan Daerah	Jumlah Jasa pengelola barangdan asset yang terbayarkan secara tepat waktu Jumlah laporan barang dan assetyang tersusun sesuai aturan dantepat waktu	Terpenuhinya layanan administrasi barang milik daerah daerah pada perangkatdaerah	Kab. Pinrang,Watang Sawito, Maccoralaie	100 %	100 %	2 Jasa 1 Laporan	2 Jasa 1 Laporan	100 %	100 %	16,550,000	16,550,000	Dana Transfer Umum-Dana Alokasi Umum		Persentase ketercapaian pelayanan penunjang urusan Pemerintahan Daerah	100 %	18	
2	2	0	2.0	5	Administrasi Kepegawaian Perangkat Daerah										37,350,000	81,380,000	25,000,018						
2	2	0	2.0	0	Pengadaan Pakaian DinasBeserta Atribut Kelengkapannya	Persentase ketercapaian pelayanan penunjang urusan Pemerintahan Daerah	Jumlah pengadaan baju olah raga /batiklayanan yang diadakan sesuai analisa kebutuhan	Terpenuhinya layanan kebutuhan administrasi kepegawaian	Kab. Pinrang,Watang Sawito, Maccoralaie	100 %	100 %	68 Pasangbaju	68 Pasang baju	100 %	100 %	23,800,000	0	Dana Transfer Umum-Dana Alokasi Umum		Persentase ketercapaian pelayanan penunjang urusan Pemerintahan Daerah	100 %	25,000,000	
2	2	0	2.0	0	Pendataan dan Pengolahan Administrasi Kepegawaian	Persentase ketercapaian pelayanan penunjang urusan Pemerintahan Daerah	Jumlah Dokumen pendataan dan pengolahan administrasi kepegawaian yang tersusun sesuai aturan dantepat waktu	Terpenuhinya layanan kebutuhan administrasi kepegawaian	Kab. Pinrang,Watang Sawito, Maccoralaie	100 %	100 %	2 Dokumen	2 Dokumen	100 %	100 %	13,550,000	13,550,000	Dana Transfer Umum-Dana Alokasi Umum		Persentase ketercapaian pelayanan penunjang urusan Pemerintahan Daerah	100 %	18	
2	2	0	2.0	0	Monitoring, Evaluasi, danPenilaian Kinerja Pegawai	Persentase ketercapaian pelayanan penunjang urusan Pemerintahan Daerah		Terpenuhinya layanan kebutuhan administrasi kepegawaian	Semua Kab/Kota, Semua Kecamatan,Semua Kelurahan	100 %	100 %			100 %	100 %	0	0			Persentase ketercapaian pelayanan penunjang urusan Pemerintahan Daerah	100 %	0	
2	2	0	2.0	1	Bimbingan Teknis ImplementasiPeraturan Perundang- Undangan	Persentase ketercapaian pelayanan penunjang urusan Pemerintahan Daerah		Terpenuhinya layanan kebutuhan administrasi kepegawaian	Semua Kab/Kota, Semua Kecamatan,Semua Kelurahan	100 %	100 %			100 %	100 %	0	67,830,000			Persentase ketercapaian pelayanan penunjang urusan Pemerintahan Daerah	100 %	0	
2	2	0	2.0	6	Administrasi Umum Perangkat Daerah										101,641,000	104,871,000	143,250,007						

LAPORAN PENYELENGGARAAN PEMERINTAHAN DAERAH
KABUPATEN PINRANG 2021

Kode					Urusan/ Bidang Urusan/ Program/ Kegiatan/ Sub Kegiatan	Indikator Kinerja			Rencana Tahun 2021										Catatan Penting	Prakiraan Maju Rencana Tahun 2022		
						Capaian Program	Keluaran SubKegiatan	Hasil Kegiatan	Lokasi Output Kegiatan	Target Capaian Kinerja						Pagu Indikatif (Rp.)		Sumber Dana		Target Capaian Kinerja		Kebutu anDana/ Pagu Indikatif (Rp.)
										Program		Keluaran Sub Kegiatan		Hasil Kegiatan						Tolok Ukur	Target	
										Sebelum	Sesudah	Sebelum	Sesudah	Sebelum	Sesudah	Sebelum	Sesudah					
2	2	0	2.0	0	Penyediaan Komponen Instalasi Listrik/Penerangan Bangunan Kantor	Persentase ketercapaian pelayanan penunjang urusan Pemerintahan Daerah	Jumlah Komponen instalasi listrik yang tersedia sesuai analisa kebutuhan	Terpenuhi nya layanan kebutuhan administrasi perkantoran	Kab. Pinrang,Watang Sawito, Maccoralaie	100 %	100 %	12 Bulan	12 Bulan	12 bulan	12 bulan	5,725,000	5,725,000	Dana Transfer Umum-Dana Alokasi Umum		Persentase ketercapaian pelayanan penunjang urusan Pemerintahan Daerah	100 %	7
2	2	0	2.0	0	Penyediaan Peralatan danPerlengkapan Kantor	Persentase ketercapaian pelayanan penunjang urusan Pemerintahan Daerah	Jumlah pengadaan peralatan kantor yang diadakan sesuai analisa kebutuhan	Terpenuhi nya layanan kebutuhan administrasi perkantoran	Kab. Pinrang,Watang Sawito, Maccoralaie	100 %	100 %	12 Bulan	12 Bulan	12 bulan	12 bulan	4,690,000	17,920,000	PENDAPAT ASLI DAERA (PAD)	ANH	Persentase ketercapaian pelayanan penunjang urusan Pemerintahan Daerah	100 %	5,700,000
2	2	0	2.0	0	Penyediaan Barang Cetakan dan Penggunaan	Persentase ketercapaian pelayanan penunjang urusan Pemerintahan Daerah	Jumlah cetak /penggunaan yang tersedia sesuai analisa kebutuhan	Terpenuhi nya layanan kebutuhan administrasi perkantoran	Kab. Pinrang,Watang Sawito, Maccoralaie	100 %	100 %	12 bulan	12 bulan	12 bulan	12 bulan	7,000,000	7,000,000	Dana Transfer Umum-Dana Alokasi Umum		Persentase ketercapaian pelayanan penunjang urusan Pemerintahan Daerah	100 %	8,700,000
2	2	0	2.0	0	Penyediaan Bahan Bacaandan Peraturan Perundang- undangan	Persentase ketercapaian pelayanan penunjang urusan Pemerintahan Daerah	Jumlah bahan bacaan/ surat kabar bulletin yang tersedia sesuai analisa kebutuhan	Terpenuhi nya layanan kebutuhan administrasi perkantoran	Kab. Pinrang,Watang Sawito, Maccoralaie	100 %	100 %	12 bulan	12 bulan	12 bulan	12 bulan	8,100,000	8,100,000	Dana Transfer Umum-Dana Alokasi Umum		Persentase ketercapaian pelayanan penunjang urusan Pemerintahan Daerah	100 %	9,100,000
2	2	0	2.0	0	Penyediaan Bahan/Material	Persentase ketercapaian pelayanan penunjang urusan Pemerintahan Daerah	Jumlah bahan material pameran yang tersedia sesuai analisa kebutuhan	Terpenuhi nya layanan kebutuhan administrasi perkantoran	Kab. Pinrang,Watang Sawito, Maccoralaie	100 %	100 %	1 Paket	1 Paket	12 bulan	12 bulan	9,500,000	0	Dana Transfer Umum-Dana Alokasi Umum		Persentase ketercapaian pelayanan penunjang urusan Pemerintahan Daerah	100 %	12,750,000
2	2	0	2.0	0	Fasilitasi Kunjungan Tamu	Persentase ketercapaian pelayanan penunjang urusan Pemerintahan Daerah	Jumlah makan minum tamu yang tersedia sesuai analisa kebutuhan	Terpenuhi nya layanan kebutuhan administrasi perkantoran	Kab. Pinrang,Watang Sawito, Maccoralaie	100 %	100 %	12 Bulan	12 Bulan	12 bulan	12 bulan	4,000,000	4,000,000	Dana Transfer Umum-Dana Alokasi Umum		Persentase ketercapaian pelayanan penunjang urusan Pemerintahan Daerah	100 %	7,000,000
2	2	0	2.0	0	Penyelenggar aan Rapat Koordinasi dan KonsultasiSKPD	Persentase ketercapaian pelayanan penunjang urusan Pemerintahan Daerah	Jumlah kegiatan yang terkoordinasikan sesuai analisa kebutuhan secara efektif dan efisien	Terpenuhi nya layanan kebutuhan administrasi perkantoran	Kab. Pinrang,Watang Sawito, Maccoralaie	100 %	100 %	20 Kegiatan	20 Kegiat an	12 bulan	12 bulan	62,626,000	62,126,000	Dana Transfer Umum-Dana Alokasi Umum		Persentase ketercapaian pelayanan penunjang urusan Pemerintahan Daerah	100 %	100,000,000
2	2	0	2.0		Pengadaan Barang Milik Daerah Penunjang Urusan Pemerintah Daerah									10,000,000	11,400,000	20,000,000						

LAPORAN PENYELENGGARAAN PEMERINTAHAN DAERAH
KABUPATEN PINRANG 2021

Kode					Urusan/ Bidang Urusan/ Program/ Kegiatan/ Sub Kegiatan	Indikator Kinerja			Rencana Tahun 2021										Catatan Penting	Prakiraan Maju Rencana Tahun 2022		
						Capaian Program	Keluaran SubKegiatan	Hasil Kegiatan	Lokasi Output Kegiatan	Target Capaian Kinerja						Pagu Indikatif (Rp.)		Sumber Dana		Target Capaian Kinerja		Kebutuhan Dana/ Pagu Indikatif (Rp.)
										Program		Keluaran Sub Kegiatan		Hasil Kegiatan						Tolok Ukur	Target	
										Sebelum	Sesudah	Sebelum	Sesudah	Sebelum	Sesudah	Sebelum	Sesudah			Sebelum	Sesudah	
2	2	0	2.0	0	Pengadaan Peralatan danMesin Lainnya	Persentase ketercapaian pelayanan penunjang urusan Pemerintahan Daerah	Jumlah pengadaan peralatan kantoryang diadakan sesuai analisa kebutuhan	Terpenuhinya kebutuhan barang milik daerah pada perangkat daerahsesuai analisa kebutuhan	Kab. Pinrang,Watang Sawito, Maccoralaie	100 %	100 %	1 Unit	1 Unit	50 %	50 %	10,000,000	11,400,000	Dana Transfer Umum -Dana Bagi Hasil		Persentase ketercapaian pelayanan penunjang urusan Pemerintahan Daerah	100 %	20,000,000
2	2	0	2.0		Penyediaan Jasa Penunjang Urusan Pemerintahan Daerah										94,154,200	94,154,200			102,014,900			
2	2	0	2.0	0	PenyediaanJasa Surat Menyurat	Persentase ketercapaian pelayanan penunjang urusan Pemerintahan Daerah	Jumlah surat yang terdistribusikansecara tepat waktu	Terpenuhinya jasa layanan kantor	Kab. Pinrang,Watang Sawito, Maccoralaie	100 %	100 %	150 surat	150 surat	12 Bulan	12 Bulan	4,011,200	4,011,200	Dana Transfer Umum -Dana Alokasi Umum		Persentase ketercapaian pelayanan penunjang urusan Pemerintahan Daerah	100 %	7,000,000
2	2	0	2.0	0	Penyediaan Jasa Komunikasi, Sumber DayaAir dan Listrik	Persentase ketercapaian pelayanan penunjang urusan Pemerintahan Daerah	Jumlah rekeninglistrik yang terbayarkan secara tepat waktu Jumlah rekeningtelepon yang dibayarkan tepat waktu	Terpenuhinya jasa layanan kantor	Kab. Pinrang,Watang Sawito, Maccoralaie	100 %	100 %	1 Rekening 1 Rekening	1 Rekening 1 Rekening	12 Bulan	12 Bulan	48,408,000	48,408,000	Dana Transfer Umum-Dana Alokasi Umum		Persentase ketercapaian pelayanan penunjang urusan Pemerintahan Daerah	100 %	50,000,000
2	2	0	2.0	0	Penyediaan Jasa Pelayanan Umum Kantor	Persentase ketercapaian pelayanan penunjang urusan Pemerintahan Daerah	Jumlah bahan pembersih yangtersedia sesuai analisa kebutuhan Jumlah luran retribusi sampah yang terbayarkansecara tepat waktu Jumlah jasa petugas Frontoficce yang terbayarkan secara tepat waktu Jumlah jasa tenaga kebersihan kantor yang terbayarkansecara tepat waktu	Terpenuhinya jasa layanan kantor	Kab. Pinrang,Watang Sawito, Maccoralaie	100 %	100 %	12 Bulan 12 Bulan 2 Jasa 4 Jasa	12 Bulan 12 Bulan 2 Jasa 4 Jasa	12 Bulan	12 Bulan	41,735,000	41,735,000	Dana Transfer Umum-Dana Alokasi Umum		Persentase ketercapaian pelayanan penunjang urusan Pemerintahan Daerah	100 %	45,014,900
2	2	0	2.0		Pemeliharaan Barang Milik Daerah Penunjang Urusan Pemerintahan Daerah										67,925,000	59,665,000			77,460,500			

LAPORAN PENYELENGGARAAN PEMERINTAHAN DAERAH
KABUPATEN PINRANG 2021

Kode						Urusan/ Bidang Urusan/ Program/ Kegiatan/ Sub Kegiatan	Indikator Kinerja			Rencana Tahun 2021										Catatan Penting	Prakiraan Maju Rencana Tahun 2022		
							Capaian Program	Keluaran SubKegiatan	Hasil Kegiatan	Lokasi Output Kegiatan	Target Capaian Kinerja						Pagu Indikatif (Rp.)		Sumber Dana		Target Capaian Kinerja		Kebutuhan Dana/ Pagu Indikatif (Rp.)
											Program		Keluaran Sub Kegiatan		Hasil Kegiatan						Tolok Ukur	Target	
											Sebelum	Sesudah	Sebelum	Sesudah	Sebelum	Sesudah	Sebelum	Sesudah					
2	2	0	2.0	0	Penyediaan Jasa Pemeliharaan,Biaya Pemeliharaan dan Pajak Kendaraan Perorangan Dinas atau Kendaraan Dinas Jabatan	Persentase ketercapaian pelayanan penunjang urusan Pemerintahan Daerah	Jumlah BBM,oli,Suku Cadang dan service kendaraanmimobil Dinas/Operasionalyang tersedia sesuai analisa kebutuhan Jumlah jasa sopir kendaraan dinas yang terbayarkansecara tepat waktu Jumlah kendaraan dinas/operasional yang taik jalan	Terpeliharanyabarang milik daerah sebagai penunjang urusan pemeerintah daerah	Kab. Pinrang,Watang Sawito, Maccoralaie	100 %	100 %	12 Bulan 1 Jasa 7 Unit	12 Bulan 1 Jasa 7 Unit	100 %	100 %	59,175,000	49,175,000	Dana Transfer Umum-Dana Alokasi Umum		Persentase ketercapaian pelayanan penunjang urusan Pemerintahan Daerah	100 %	67,700,500	
2	2	0	2.0	0	Pemeliharaan Peralatan danMesin Lainnya	Persentase ketercapaian pelayanan penunjang urusan Pemerintahan Daerah	Jumlah jasa pemeliharaan peralatan kantor yang terbayarkansecara tepat waktu	Terpeliharanyabarang milik daerah sebagai penunjang urusan pemeerintah daerah	Kab. Pinrang,Watang Sawito, Maccoralaie	100 %	100 %	12 Bulan	12 Bulan	100 %	100 %	8,750,000	10,490,000	Dana Transfer Umum-Dana Alokasi Umum		Persentase ketercapaian pelayanan penunjang urusan Pemerintahan Daerah	100 %	9,760,000	
2	2	0	2.0	1	Pemeliharaan/ Rehabilitasi Sarana dan Prasarana Pendukung Gedung Kantor atau BangunanLainnya	Persentase ketercapaian pelayanan penunjang urusan Pemerintahan Daerah		Terpeliharanyabarang milik daerah sebagai penunjang urusan pemeerintah daerah	Semua Kab/Kota, Semua Kecamatan,Semua Kelurahan	100 %	100 %			100 %	100 %	0	0			Persentase ketercapaian pelayanan penunjang urusan Pemerintahan Daerah	100 %	0	
2	2	0			PROGRAM PEMBINAAN PERPUSTAKAAN										898,751,100	859,751,100	1,106,250,100						
2	2	0	2.0		Pengelolaan Perpustakaan Tingkat Daerah Kabupaten/Kota										716,214,200	681,214,200	886,753,200						
2	2	0	2.0	0	Pengembangan dan Pemeliharaan Layanan Perpustakaan Elektronik	Indeks Pembangunan Literasi Masyarakat	Jumlah bahan pustaka yang diperbaiki (restorasi bahan pustaka) Jumlah surat kabar yang dijilid	Meningkatnyamutu perpustakaan sesuai standarperpustakaan	Kab. Pinrang,Watang Sawito, Maccoralaie	32 %	32 %	200 eksamplar 20 examplar	200 eksamplar 20 examplar	15 %	15 %	9,105,000	9,105,000	PENDAPAT ASLI DAERA (PAD)	ANH	Indeks Pembangunan Literasi Masyarakat	32 %	9,105,000	
2	2	0	2.0	0	Pengembangan Perpustakaan di Tingkat Daerah Kabupaten/Kota	Indeks Pembangunan Literasi Masyarakat	Jumlah pengunjung perpustakaaniditik layanan	Meningkatnyamutu perpustakaan sesuai standarperpustakaan	Kab. Pinrang,Watang Sawito, Maccoralaie	32 %	32 %	3000 Pemustak	a 3000 Pemustak	a 15 %	15 %	19,999,800	19,999,800	Dana Transfer Umum-Dana Alokasi Umum		Indeks Pembangunan Literasi Masyarakat	32 %	19,999,800	

LAPORAN PENYELENGGARAAN PEMERINTAHAN DAERAH
KABUPATEN PINRANG 2021

Kode					Urusan/ Bidang Urusan/ Program/ Kegiatan/ Sub Kegiatan	Indikator Kinerja			Rencana Tahun 2021										Catatan Penting	Prakiraan Maju Rencana Tahun 2022		
						Capaian Program	Keluaran SubKegiatan	Hasil Kegiatan	Lokasi Output Kegiatan	Target Capaian Kinerja						Pagu Indikatif (Rp.)		Sumber Dana		Target Capaian Kinerja		Kebutuhan Dana/ Pagu Indikatif (Rp.)
										Program		Keluaran Sub Kegiatan		Hasil Kegiatan						Tolok Ukur	Target	
										Sebelum	Sesudah	Sebelum	Sesudah	Sebelum	Sesudah	Sebelum	Sesudah					
2	2	0	2.0	0	Pengembangan Kekhasan Koleksi Perpustakaan Daerah Tingkat Daerah Kabupaten/Kota	Indeks Pembangunan Literasi Masyarakat	Jumlah pengadaan bahan pustaka koleksi budaya nusantara yangdiadakan sesuai analisa kebutuhan	Meningkatnyamutu perpustakaan sesuai standarperpustakaan	Kab. Pinrang,Watang Sawito, Maccoralaie	32 %	32 %	120 examplar	120 examplar	15 %	15 %	50,000,000	15,000,000	Dana Transfer Umum-Dana Alokasi Umum		Indeks Pembangunan Literasi Masyarakat	32 %	70,000,000
2	2	0	2.0	0	Pembinaan Perpustakaan pada Satuan Pendidikan Dasar di Seluruh Wilayah Kabupaten/Kota sesuai dengan Standar Nasional Perpustakaan	Indeks Pembangunan Literasi Masyarakat	Jumlah Perpustakaan sekolah yangdibina sesuai standar perpustakaan	Meningkatnyamutu perpustakaan sesuai standarperpustakaan	Kab. Pinrang,Watang Sawito, Maccoralaie	32 %	32 %	10 Perpustakaa sekolah	n 10 Perpustakaa sekolah	n 15 %	15 %	10,964,800	10,964,800	Dana Transfer Umum-Dana Alokasi Umum		Indeks Pembangunan Literasi Masyarakat	32 %	10,964,800
2	2	0	2.0	0	Pengembangan Bahan Pustaka	Indeks Pembangunan Literasi Masyarakat	Jumlah pengadaan bahan pustakayang diadakansesuai analisa kebutuhan Jumlah Perabot layanan perpustakaan yang diadakan sesuai analisa kebutuhan	Meningkatnyamutu perpustakaan sesuai standarperpustakaan	Kab. Pinrang,Watang Sawito, Maccoralaie	32 %	32 %	2200 eksamplar 1 Paket	2200 eksamplar 1 Paket	15 %	15 %	602,176,000	602,176,000	Dana Transfer Umum-Da Alokasi Umum DAK Fisik - Bidang Pendidikan Reguler - Perpustaka Daerah	na - an	Indeks Pembangunan Literasi Masyarakat	32 %	750,000,000
2	2	0	2.0	0	Pengelolaan dan Pengembangan Bahan Pustaka	Indeks Pembangunan Literasi Masyarakat	Jumlah bahan pustaka yang dikelola(terkatalog	Meningkatnyamutu perpustakaan sesuai standarperpustakaan	Kab. Pinrang,Watang Sawito, Maccoralaie	32 %	32 %	2200 examplar	2200 examplar	15 %	15 %	10,078,800	10,078,800	Dana Transfer Umum-Dana Alokasi Umum		Indeks Pembangunan Literasi Masyarakat	32 %	10,078,800
2	2	0	2.0	1	Penyusunan Data dan Informasi Perpustakaan,Tenaga Perpustakaan dan Pustakawan Tingkat Daerah Kabupaten/Kota	Indeks Pembangunan Literasi Masyarakat	Jumlah data perpustakaanyang tersedia	Meningkatnyamutu perpustakaan sesuai standarperpustakaan	Kab. Pinrang,Watang Sawito, Maccoralaie	32 %	32 %	1 Database	1 Database	15 %	15 %	13,889,800	13,889,800	Dana Transfer Umum-Dana Alokasi Umum		Indeks Pembangunan Literasi Masyarakat	32 %	16,604,800
2	2	0	2.0	2	Pembudayaan Gemar Membaca Tingkat Daerah Kabupaten/Kota									182,536,900	178,536,900	219,496,900						

LAPORAN PENYELENGGARAAN PEMERINTAHAN DAERAH
KABUPATEN PINRANG 2021

Kode						Urusan/ Bidang Urusan/ Program/ Kegiatan/ Sub Kegiatan	Indikator Kinerja			Rencana Tahun 2021										Catatan Penting	Prakiraan Maju Rencana Tahun 2022		
							Capaian Program	Keluaran SubKegiatan	Hasil Kegiatan	Lokasi Output Kegiatan	Target Capaian Kinerja						Pagu Indikatif (Rp.)		Sumber Dana		Target Capaian Kinerja		Kebutuhan Dana/ Pagu Indikatif (Rp.)
											Program		Keluaran Sub Kegiatan		Hasil Kegiatan						Tolok Ukur	Target	
											Sebelu m	Sesudah	Sebelum	Sesudah	Sebelum	Sesudah	Sebelum	Sesudah					
2	2	0	2.0	0	Sosiaisasi Budaya Baca dan Literasi pada Satuan Pendidikan Dasar dan Pendidikan Khusus serta Masyarakat	Indeks Pembangunan Literasi Masyarakat	Jumlah jasa petugas layanan perpustakaan yang terbayarkansecara tepat waktu Jumlah kunjungan layanan perpustakaan keliling dititiklayanan	Terlaksananya kegiatan pengembanganminat dan budaya baca	Kab. Pinrang,Watang Sawito, Maccoralaie	32 %	32 %	12 Bulan 40 Kali Kunjungan	12 Bulan 40 Kali Kunjungan	5 Kegiatan	5 Kegiatan	132,772,000	128,772,000	Dana Transfer Umum-Dana Alokasi Umum		Indeks Pembangunan Literasi Masyarakat	32 %	164,432,000	
2	2	0	2.0	0	Pemberian Penghargaan Gerakan Budaya Gemar Membaca	Indeks Pembangunan Literasi Masyarakat	Jumlah peserta lomba berceritaTK SD SekabupatenPinrang	Terlaksananya kegiatan pengembanganminat dan budaya baca	Kab. Pinrang,Watang Sawito, Maccoralaie	32 %	32 %	50 Siswa SD	50 Siswa SD	5 Kegiatan	5 Kegiatan	39,714,900	39,714,900	Dana Transfer Umum-Dana Alokasi Umum		Indeks Pembangunan Literasi Masyarakat	32 %	45,014,900	
2	2	0	2.0	0	Pengembangan Literasi Berbasis Inklusi Sosial	Indeks Pembangunan Literasi Masyarakat	Jumlah Perpustakaan Desa yang dibinasebagai pusat informasi dan berkegiatan masyarakat	Terlaksananya kegiatan pengembanganminat dan budaya baca	Kab. Pinrang,Watang Sawito, Maccoralaie	32 %	32 %	10 PerpustakaaDesa	10 PerpustakaaDesa	5 Kegiatan	5 Kegiatan	10,050,000	10,050,000	Dana Transfer Umum-Dana Alokasi Umum		Indeks Pembangunan Literasi Masyarakat	32 %	10,050,000	
2	2	4			URUSAN PEMERINTAHAN BIDANG KEARSIPAN										155,817,750	155,817,750	172,756,800						
2	2	4	0		PROGRAM PENGELOLAAN ARSIP										101,126,750	101,126,750	117,706,800						
2	2	4	0	2.0	Pengelolaan Arsip Dinamis Daerah Kabupaten/Kota										33,112,750	33,112,750	37,999,800						
2	2	0	2.0	0	Penciptaan dan Penggunaan Arsip Dinamis	Tingkat ketersediaan arsip sebagaibahan akuntabilitaskinerja	Jumlah Arsip yang diklasifikasisesuai dengan pola klasifikasi arsip	Tersedianya dataarsip Dinamis yang terkelola dan terpelihara dengan baik	Kab. Pinrang,Watang Sawito, Maccoralaie	65 %	65 %	2000 arsip	2000 arsip	100 %	100 %	17,491,000	17,491,000	Dana Transfer Umum-Dana Alokasi Umum		Tingkat ketersediaaanarsip sebagaibahan akuntabilitaskinerja	65 %	19,999,800	
2	2	0	2.0	0	Pemeliharaan dan Penyusunan Arsip Dinamis	Tingkat ketersediaan arsip sebagaibahan akuntabilitaskinerja	Jumlah arsip yang terjaga dariterlindungi keamanannya dari hama dan serangga	Tersedianya dataarsip Dinamis yang terkelola dan terpelihara dengan baik	Kab. Pinrang,Watang Sawito, Maccoralaie	65 %	65 %	1 Depot arsip	1 Depot arsip	100 %	100 %	15,621,750	15,621,750	Dana Transfer Umum-Dana Alokasi Umum		Tingkat ketersediaaanarsip sebagaibahan akuntabilitaskinerja	65 %	18,000,000	
2	2	4	0	2.0	Pengelolaan Arsip Statis Daerah Kabupaten/Kota										25,900,000	25,900,000	30,832,000						

LAPORAN PENYELENGGARAAN PEMERINTAHAN DAERAH
KABUPATEN PINRANG 2021

Kode						Urusan/ Bidang Urusan/ Program/ Kegiatan/ Sub Kegiatan	Indikator Kinerja			Rencana Tahun 2021										Catatan Penting	Prakiraan Maju Rencana Tahun 2022		
							Capaian Program	Keluaran SubKegiatan	Hasil Kegiatan	Lokasi Output Kegiatan	Target Capaian Kinerja						Pagu Indikatif (Rp.)		Sumber Dana		Target Capaian Kinerja		Kebutuhan Dana/ Pagu Indikatif (Rp.)
											Program		Keluaran Sub Kegiatan		Hasil Kegiatan						Tolok Ukur	Target	
											Sebelum	Sesudah	Sebelum	Sesudah	Sebelum	Sesudah	Sebelum	Sesudah					
2	2	0	2.0	0	Pengumpulan dan Penyampaian Salinan Otentik Naskah Asli Arsip Terjaga Kepada ANRI	Tingkat ketersediaan arsip sebagaibahan akuntabilitaskinerja	Jumlah arsipyang dikumpulkan	Tersedianya dataarsip yang dikelola dan terpelihara dengan baik	Kab. Pinrang, Watang Sawito, Maccoralaie	65 %	65 %	500 arsip	500 arsip	100 %	100 %	10,375,000	10,375,000	PENDAPAT ASLI DAERA(PAD)	ANH	Tingkat ketersediaan arsip sebagai bahan akuntabilitas kinerja	65 %	12,475,000	
2	2	0	2.0	0	Akuisisi, Pengolahan, Preservasi, dan Akses Arsip Statis	Tingkat ketersediaan arsip sebagaibahan akuntabilitaskinerja	Jumlah arsip yang diakuisisi	Tersedianya dataarsip yang dikelola dan terpelihara dengan baik	Kab. Pinrang, Watang Sawito, Maccoralaie	65 %	65 %	2000 arsip	2000 arsip	100 %	100 %	15,525,000	15,525,000	Dana Transfer Umum-Dana Alokasi Umum		Tingkat ketersediaan arsip sebagai bahan akuntabilitas kinerja	65 %	18,357,000	
2	2	0	2.0		Pengelolaan Simpul Jaringan Informasi Kearsipan Nasional Tingkat Kabupaten/Kota									42,114,000	42,114,000	48,875,000							
2	2	0	2.0	0	Penyediaan Informasi, Akses dan Layanan Kearsipan Tingkat Daerah Kabupaten/Kota melalui JIKN	Tingkat ketersediaan arsip sebagaibahan akuntabilitaskinerja	Jumlah daftar arsip yang dimasukan dalam JIKN	Tersedianya dataarsip yang dimasukan dalam SIKN melalui JIKN	Kab. Pinrang, Watang Sawito, Maccoralaie	65 %	65 %	100 Arsip	100 Arsip	100 %	100 %	21,330,000	21,330,000	Dana Transfer Umum-Dana Alokasi Umum		Tingkat ketersediaan arsip sebagai bahan akuntabilitas kinerja	65 %	24,250,000	
2	2	0	2.0	0	Pemberdayaa n Kapasitas Unit Kearsipandan Lembaga Kearsipan Daerah Kabupaten/Kota	Tingkat ketersediaan arsip sebagaibahan akuntabilitaskinerja	Jumlah Desa/kelurahan (Lembaga Pemerintah)yangdibina dan diasistensi tata kelola arsipnya	Tersedianya dataarsip yang dimasukan dalam SIKN melalui JIKN	Kab. Pinrang, Watang Sawito, Maccoralaie	65 %	65 %	12 Lembaga Pemerintahan	12 Lembaga Pemerintahan	100 %	100 %	20,784,000	20,784,000	Dana Transfer Umum-Dana Alokasi Umum		Tingkat ketersediaan arsip sebagai bahan akuntabilitas kinerja	65 %	24,625,000	
2	2	0	2.0		PROGRAM PERLINDUNGAN DAN PENYELAMATAN ARSIP									54,691,000	54,691,000	55,050,000							
2	2	0	2.0		Pemusnahan Arsip Dilingkungan Pemerintah Daerah Kabupaten/Kota yang Memiliki Retensi di Bawah 10 (sepuluh) Tahun									24,231,000	24,231,000	40,000,000							
2	2	0	2.0	0	Penilaian, Penetapan dan Pelaksanaan PemusnahanArsip yang Memiliki Retensi di Bawah 10 (sepuluh) Tahun	Tingkat keberadaa arsip sebagai baha pertanggungjawab setiap aspek kehidupan	Jumlah n OPD/Desa/Kel/Lem n Pemerintah yang an dimonev untuk penilaian arsip yanakan dimusnahkan	baga Terlaksananya Retensi Arsip Daerah g	Kab. Pinrang, Watang Sawito, Maccoralaie	33 %	33 %	8 OPD	8 OPD	100 %	100 %	10,391,000	10,391,000	Dana Transfer Umum-Dana Alokasi Umum		Tingkat keberad arsip sebagai ba pertanggungjaw asetiap aspek kehidupan	aanhan 33%	25,000,000	

LAPORAN PENYELENGGARAAN PEMERINTAHAN DAERAH
KABUPATEN PINRANG 2021

Kode						Urusan/ Bidang Urusan/ Program/ Kegiatan/ Sub Kegiatan	Indikator Kinerja			Rencana Tahun 2021										Catatan Penting	Prakiraan Maju Rencana Tahun 2022		
							Capaian Program	Keluaran SubKegiatan	Hasil Kegiatan	Lokasi Output Kegiatan	Target Capaian Kinerja						Pagu Indikatif (Rp.)		Sumber Dana		Target Capaian Kinerja		Kebutuhan Dana/ Pagu Indikatif (Rp.)
											Program		Keluaran Sub Kegiatan		Hasil Kegiatan						Tolok Ukur	Target	
											Sebelum	Sesudah	Sebelum	Sesudah	Sebelum	Sesudah	Sebelum	Sesudah			Sebelum	Sesudah	
2	2	0	2.0	0		Pelaksanaan PemusnahanArsip yang Memiliki Retensi di Bawah 10 Tahun	Tingkat keberadaa arsip sebagai baha pertanggungjawab setiap aspek kehidupan	Jumlah data arsipn SKPD/Lembaga npemerintah yang adimusnahkan sesuai aturan dan ketentuan yang berlaku	TerlaksananyaRetensi Arsip Daerah	Kab. Pinrang,Watang Sawito, Maccoralaie	33 %	33 %	1000 arsip	1000 arsip	100 %	100 %	13,840,000	13,840,000	Dana Transfer Umum-Dana Alokasi Umum	ANH	Tingkat keberadaan arsip sebagai bahan pertanggungjawab 33% setiap aspek kehidupan	65 %	15,000,000
2	2	0	2.0	0		Autentikasi Arsip Statis dan Arsip Hasil Alih Media Kabupaten/Kota										30,460,000	30,460,000				15,000,000		
2	2	0	2.0	0		Penilaian danPenetapan Autentisitas Arsip Statis sesuai Persyaratan Penjaminan Keabsahan Arsip	Tingkat keberadaa arsip sebagai baha pertanggungjawab setiap aspek kehidupan	Jumlah daftar arsip yang dimasukan dalam JIKN	Tersedianya dataarsip yang dimasukan dalam SIKN melalui JIKN	Kab. Pinrang,Watang Sawito, Maccoralaie	33 %	33 %	510000 Arsip	510000 Arsip	100 %	100 %	20,815,000	20,815,000	Dana Transfer Umum-Dana Alokasi Umum		Tingkat ketersediaaansip sebagaibahan akuntabilitas kinerja		2,300,000
2	2	0	2.0	0		Penilaian danPenetapan Hasil Alih Media sesuai Persyaratan Penjaminan Keabsahan Arsip	Tingkat keberadaa arsip sebagai baha pertanggungjawab setiap aspek kehidupan	n Jumlah arsipnyang adialihmediakan dalam bentuk elektronik	Tersedianya arsip daerah yang teruji legalitas/keabsaha	Kab. Pinrang,Watang Sawito, Maccoralaie	33 %	33 %	101000 Arsip	101000 Arsip	100 %	100 %	9,645,000	9,645,000	Dana Transfer Umum-Dana Alokasi Umum		Tingkat ketersediaaansip sebagaibahan akuntabilitas kinerja		12,750,000
2	2	0				TOTAL										4,994,820,552	5,177,633,179				1,928,332,439		

LAPORAN PENYELENGGARAAN PEMERINTAHAN DAERAH
KABUPATEN PINRANG 2021

Kode					Urusan/ Bidang Urusan/ Program/ Kegiatan/ Sub Kegiatan	Indikator Kinerja			Rencana Tahun 2021										Catatan Penting	Prakiraan Maju Rencana Tahun 2022		
						Capaian Program	Keluaran SubKegiatan	Hasil Kegiatan	Lokasi Output Kegiatan	Target Capaian Kinerja						Pagu Indikatif (Rp.)		Sumber Dana		Target Capaian Kinerja		Kebutuhan Dana/ Pagu Indikatif (Rp.)
										Program		Keluaran Sub Kegiatan		Hasil Kegiatan								
										Sebelum	Sesudah	Sebelum	Sesudah	Sebelum	Sesudah	Sebelum	Sesudah					
3					URUSAN PEMERINTAHAN PILIHAN																	
3	2 5				URUSAN PEMERINTAHAN BIDANG KELAUTAN DAN PERIKANAN												12,678,330,466	11,661,606,086		12,113,000,000		
2 3 5	0 1				PROGRAM PENUNJANG URUSAN PEMERINTAHAN DAERAH KABUPATEN/KOTA												6,316,771,566	5,175,442,436		2,513,000,000		
2 3 5	0 1	2.0 1			Perencanaan, Penganggaran, dan Evaluasi Kinerja Perangkat Daerah												36,630,000	42,695,000		260,000,000		
	2 3 5	0 1	2.0 1	0 1	Penyusunan Dokumen PerencanaanPerangkat Daerah	Persentase ketercapaian pelayanan penunjang urusan Pemerintahan Daerah		Sinergi Dokumen Perencanaan dan Evaluasi	Kab. Pinrang, Watang Sawito, Maccoralaie	100 %	100 %			100 %	100 %	13,050,000	13,050,000	Dana Transfer Umum-Dana Alokasi Umum		Persentase ketercapaian pelayanan penunjang urusan Pemerintahan Daerah	100 %	25,000,000
	2 3 5	0 1	2.0 1	0 2	Koordinasi dan PenyusunanDokumen RKA-SKPD	Persentase ketercapaian pelayanan penunjang urusan Pemerintahan Daerah		Sinergi Dokumen Perencanaan dan Evaluasi	Kab. Pinrang, Watang Sawito, Maccoralaie	100 %	100 %			100 %	100 %	4,630,000	4,630,000	Dana Transfer Umum-Dana Alokasi Umum		Persentase ketercapaian pelayanan penunjang urusan Pemerintahan Daerah	100 %	50,000,000
	2 3 5	0 1	2.0 1	0 3	Koordinasi dan PenyusunanDokumen Perubahan RKA-SKPD	Persentase ketercapaian pelayanan penunjang urusan Pemerintahan Daerah		Sinergi Dokumen Perencanaan dan Evaluasi	Kab. Pinrang, Watang Sawito, Maccoralaie	100 %	100 %			100 %	100 %	3,070,000	3,070,000	Dana Transfer Umum-Dana Alokasi Umum		Persentase ketercapaian pelayanan penunjang urusan Pemerintahan Daerah	100 %	25,000,000
	2 3 5	0 1	2.0 1	0 4	Koordinasi dan PenyusunanDPA-SKPD	Persentase ketercapaian pelayanan penunjang urusan Pemerintahan Daerah		Sinergi Dokumen Perencanaan dan Evaluasi	Kab. Pinrang, Watang Sawito, Maccoralaie	100 %	100 %			100 %	100 %	1,300,000	1,300,000	Dana Transfer Umum-Dana Alokasi Umum		Persentase ketercapaian pelayanan penunjang urusan Pemerintahan Daerah	100 %	50,000,000
	2 3 5	0 1	2.0 1	0 5	Koordinasi dan PenyusunanPerubahan DPA-SKPD	Persentase ketercapaian pelayanan penunjang urusan Pemerintahan Daerah		Sinergi Dokumen Perencanaan dan Evaluasi	Kab. Pinrang, Watang Sawito, Maccoralaie	100 %	100 %			100 %	100 %	2,415,000	6,680,000	Dana Transfer Umum-Dana Alokasi Umum		Persentase ketercapaian pelayanan penunjang urusan Pemerintahan Daerah	100 %	30,000,000
	2 3 5	0 1	2.0 1	0 6	Koordinasi dan Penyusunan Laporan Capaian Kinerja dan Ikhtisar Realisasi Kinerja SKPD	Persentase ketercapaian pelayanan penunjang urusan Pemerintahan Daerah		Sinergi Dokumen Perencanaan dan Evaluasi	Kab. Pinrang, Watang Sawito, Maccoralaie	100 %	100 %			100 %	100 %	9,665,000	11,465,000	Dana Transfer Umum-Dana Alokasi Umum		Persentase ketercapaian pelayanan penunjang urusan Pemerintahan Daerah	100 %	50,000,000

LAPORAN PENYELENGGARAAN PEMERINTAHAN DAERAH
KABUPATEN PINRANG 2021

Kode					Urusan/ Bidang Urusan/ Program/ Kegiatan/ Sub Kegiatan	Indikator Kinerja			Rencana Tahun 2021										Catatan Penting	Prakiraan Maju Rencana Tahun 2022			
						Capaian Program	Keluaran SubKegiatan	Hasil Kegiatan	Lokasi Kegiatan	Output	Target Capaian Kinerja						Pagu Indikatif (Rp.)			Sumber Dana	Target Capaian Kinerja		Kebutuhan Dana/ Pagu Indikatif (Rp.)
											Program		Keluaran Sub Kegiatan		Hasil Kegiatan								
											Sebelum	Sesudah	Sebelum	Sesudah	Sebelum	Sesudah	Sebelum	Sesudah					
3	2	0	2.0	0	Evaluasi Kinerja PerangkatDaerah	Persentase ketercapaian pelayanan penunjang urusan Pemerintahan Daerah		Sinergi Dokumen Perencanaan dan Evaluasi	Kab. Pinrang, Watang Sawito, Maccoralaie		100 %	100 %			100 %	100 %	2,500,000	2,500,000	Dana Transfer Umum-Dana Alokasi Umum		Persentase ketercapaian pelayanan penunjang urusan Pemerintahan Daerah	100 %	30,000,000
3	2	0	2.0		Administrasi Keuangan Perangkat Daerah										5,529,147,626	4,419,386,246	400,000,000						
3	2	0	2.0	0	PenyediaanGaji dan Tunjangan ASN	Persentase ketercapaian pelayanan penunjang urusan Pemerintahan Daerah		Persentase KetercapaianPelayanan Administrasi Keuangan	Kab. Pinrang, Watang Sawito, Maccoralaie		100 %	100 %			100 %	100 %	5,136,084,226	4,082,001,846	Dana Transfer Umum-Dana Alokasi Umum		Persentase ketercapaian pelayanan penunjang urusan Pemerintahan Daerah	100 %	0
3	2	0	2.0	0	Penyediaan Administrasi PelaksanaanTugas ASN	Persentase ketercapaian pelayanan penunjang urusan Pemerintahan Daerah		Persentase KetercapaianPelayanan Administrasi Keuangan	Kab. Pinrang, Watang Sawito, Maccoralaie		100 %	100 %			100 %	100 %	45,411,000	51,132,000	Dana Transfer Umum-Dana Alokasi Umum		Persentase ketercapaian pelayanan penunjang urusan Pemerintahan Daerah	100 %	100,000,000
3	2	0	2.0	0	Pelaksanaan Penatausahaa n dan Pengujian/Verifikasi Keuangan SKPD	Persentase ketercapaian pelayanan penunjang urusan Pemerintahan Daerah		Persentase KetercapaianPelayanan Administrasi Keuangan	Kab. Pinrang, Watang Sawito, Maccoralaie		100 %	100 %			100 %	100 %	324,300,000	259,500,000	Dana Transfer Umum-Dana Alokasi Umum		Persentase ketercapaian pelayanan penunjang urusan Pemerintahan Daerah	100 %	200,000,000
3	2	0	2.0	0	Koordinasi dan PenyusunanLaporan Keuangan Akhir Tahun SKPD	Persentase ketercapaian pelayanan penunjang urusan Pemerintahan Daerah		Persentase KetercapaianPelayanan Administrasi Keuangan	Kab. Pinrang, Watang Sawito, Maccoralaie		100 %	100 %			100 %	100 %	8,377,400	8,377,400	Dana Transfer Umum-Dana Alokasi Umum		Persentase ketercapaian pelayanan penunjang urusan Pemerintahan Daerah	100 %	50,000,000
3	2	0	2.0	0	Koordinasi dan Penyusunan Laporan Keuangan Bulanan/Triwulan/Semest eran SKPD	Persentase ketercapaian pelayanan penunjang urusan Pemerintahan Daerah		Persentase KetercapaianPelayanan Administrasi Keuangan	Kab. Pinrang, Watang Sawito, Maccoralaie		100 %	100 %			100 %	100 %	14,975,000	18,375,000	Dana Transfer Umum-Dana Alokasi Umum		Persentase ketercapaian pelayanan penunjang urusan Pemerintahan Daerah	100 %	50,000,000
3	2	0	2.0		Administrasi Barang Milik Daerah pada Perangkat Daerah										10,733,000	11,583,000	21,000,000						

LAPORAN PENYELENGGARAAN PEMERINTAHAN DAERAH
KABUPATEN PINRANG 2021

Kode						Urusan/ Bidang Urusan/ Program/ Kegiatan/ Sub Kegiatan	Indikator Kinerja			Rencana Tahun 2021										Catatan Penting	Prakiraan Maju Rencana Tahun 2022		
							Capaian Program	Keluaran SubKegiatan	Hasil Kegiatan	Lokasi Output Kegiatan	Target Capaian Kinerja						Pagu Indikatif (Rp.)		Sumber Dana		Target Capaian Kinerja		Kebutuhan Dana/ Pagu Indikatif (Rp.)
											Program		Keluaran Sub Kegiatan		Hasil Kegiatan								
											Sebelum	Sesudah	Sebelum	Sesudah	Sebelum	Sesudah	Sebelum	Sesudah			Sebelum	Sesudah	
	3	2	0	2.0	0	Penyusunan PerencanaanKebutuhan Barang Milik Daerah SKPD	Persentase ketercapaian pelayanan penunjang urusan Pemerintahan Daerah		Persentase penatausahaan aaset perangkatdaerah	Kab. Pinrang, Watang Sawito, Maccoralaie	100 %	100 %			100 %	100 %	1,400,000	1,400,000	Dana Transfer Umum-Dana Alokasi Umum		Persentase ketercapaian pelayanan penunjang urusan Pemerintahan Daerah	100 %	7,000,000
	3	2	0	2.0	0	Rekonsiliasi dan Penyusunan Laporan Barang MilikDaerah padaSKPD	Persentase ketercapaian pelayanan penunjang urusan Pemerintahan Daerah		Persentase penatausahaan aaset perangkatdaerah	Kab. Pinrang, Watang Sawito, Maccoralaie	100 %	100 %			100 %	100 %	9,333,000	10,183,000	Dana Transfer Umum-Dana Alokasi Umum		Persentase ketercapaian pelayanan penunjang urusan Pemerintahan Daerah	100 %	7,000,000
	3	2	0	2.0	0	Penatausahaa n Barang MilikDaerah pada SKPD	Persentase ketercapaian pelayanan penunjang urusan Pemerintahan Daerah		Persentase penatausahaan aaset perangkatdaerah	Kab. Pinrang, Watang Sawito, Maccoralaie	100 %	100 %			100 %	100 %	0	0	Dana Transfer Umum-Dana Alokasi Umum		Persentase ketercapaian pelayanan penunjang urusan Pemerintahan Daerah	100 %	7,000,000
	3	2	0	2.0		Administrasi Kepegawaian Perangkat Daerah										97,174,000	120,196,800	384,000,000					
	3	2	0	2.0	0	PeningkatanSarana dan Prasarana Disiplin Pegawai	Persentase ketercapaian pelayanan penunjang urusan Pemerintahan Daerah		Persentase tingkat pelayanananadministrasi kepegawaian	Kab. Pinrang, Watang Sawito, Maccoralaie	100 %	100 %			100 %	100 %	0	0	Dana Transfer Umum -Dana Bagi Hasil		Persentase ketercapaian pelayanan penunjang urusan Pemerintahan Daerah	100 %	50,000,000
	3	2	0	2.0	0	Pengadaan Pakaian DinasBeserta Atribut Kelengkapannya	Persentase ketercapaian pelayanan penunjang urusan Pemerintahan Daerah		Persentase tingkat pelayanananadministrasi kepegawaian	Kab. Pinrang, Watang Sawito, Maccoralaie	100 %	100 %			100 %	100 %	18,000,000	18,000,000	Dana Transfer Umum-Dana Alokasi Umum		Persentase ketercapaian pelayanan penunjang urusan Pemerintahan Daerah	100 %	24,000,000
	3	2	0	2.0	0	Pendataan dan Pengolahan Administrasi Kepegawaian	Persentase ketercapaian pelayanan penunjang urusan Pemerintahan Daerah		Persentase tingkat pelayanananadministrasi kepegawaian	Kab. Pinrang,Semua Kecamatan, Semua Kelurahan	100 %	100 %			100 %	100 %	10,725,000	25,067,800	Dana Transfer Umum-Dana Alokasi Umum		Persentase ketercapaian pelayanan penunjang urusan Pemerintahan Daerah	100 %	30,000,000
	3	2	0	2.0	0	Monitoring, Evaluasi, danPenilaian Kinerja Pegawai	Persentase ketercapaian pelayanan penunjang urusan Pemerintahan Daerah		Persentase tingkat pelayanananadministrasi kepegawaian	Kab. Pinrang, Watang Sawito, Maccoralaie	100 %	100 %			100 %	100 %	2,929,000	3,949,000	Dana Transfer Umum-Dana Alokasi Umum		Persentase ketercapaian pelayanan penunjang urusan Pemerintahan Daerah	100 %	30,000,000

LAPORAN PENYELENGGARAAN PEMERINTAHAN DAERAH
KABUPATEN PINRANG 2021

Kode						Urusan/ Bidang Urusan/ Program/ Kegiatan/ Sub Kegiatan	Indikator Kinerja			Rencana Tahun 2021										Catatan Penting	Prakiraan Maju Rencana Tahun 2022		
							Capaian Program	Keluaran SubKegiatan	Hasil Kegiatan	Lokasi Output Kegiatan	Target Capaian Kinerja						Pagu Indikatif (Rp.)		Sumber Dana		Target Capaian Kinerja		Kebutuhan Dana/ Pagu Indikatif (Rp.)
											Program		Keluaran Sub Kegiatan		Hasil Kegiatan								
											Sebelum	Sesudah	Sebelum	Sesudah	Sebelum	Sesudah	Sebelum	Sesudah					
	3	2	0	2.0	1	Sosialisasi Peraturan Perundang-Undangan	Persentase ketercapaian pelayanan penunjang urusan Pemerintahan Daerah		Persentase tingkat pelayananadministrasi kepegawaian	Kab. Pinrang, Watang Sawito, Maccoralaie	100 %	100 %			100 %	100 %	0	Dana Transfer Umum-Dana Alokasi Umum		Persentase ketercapaian pelayanan penunjang urusan Pemerintahan Daerah	100 %	50,000,000	
	3	2	0	2.0	1	Bimbingan Teknis ImplementasiPeraturan Perundang- Undangan	Persentase ketercapaian pelayanan penunjang urusan Pemerintahan Daerah		Persentase tingkat pelayananadministrasi kepegawaian	Kab. Pinrang, Watang Sawito, Maccoralaie	100 %	100 %			100 %	100 %	65,520,000	73,180,000	Dana Transfer Umum-Dana Alokasi Umum		Persentase ketercapaian pelayanan penunjang urusan Pemerintahan Daerah	100 %	200,000,000
	3	2	0	2.0		Administrasi Umum Perangkat Daerah								259,057,000	238,635,800	353,000,000							
	3	2	0	2.0	0	Penyediaan Komponen Instalasi Listrik/Penera ngan Bangunan Kantor	Persentase ketercapaian pelayanan penunjang urusan Pemerintahan Daerah		Persentase pelayananan kebutuhan administrasi umum perangkatdaerah	Kab. Pinrang, Watang Sawito, Maccoralaie	100 %	100 %			80 %	80 %	3,127,000	4,081,000	Dana Transfer Umum-Dana Alokasi Umum		Persentase ketercapaian pelayanan penunjang urusan Pemerintahan Daerah	100 %	10,000,000
	3	2	0	2.0	0	Penyediaan Peralatan danPerlengkapanKantor	Persentase ketercapaian pelayanan penunjang urusan Pemerintahan Daerah		Persentase pelayananan kebutuhan administrasi umum perangkatdaerah	Kab. Pinrang, Watang Sawito, Maccoralaie	100 %	100 %			80 %	80 %	5,242,000	7,474,000	Dana Transfer Umum-Dana Alokasi Umum		Persentase ketercapaian pelayanan penunjang urusan Pemerintahan Daerah	100 %	20,000,000
	3	2	0	2.0	0	Penyediaan Barang Cetakan dan Penggunaan	Persentase ketercapaian pelayanan penunjang urusan Pemerintahan Daerah		Persentase pelayananan kebutuhan administrasi umum perangkatdaerah	Kab. Pinrang, Watang Sawito, Maccoralaie	100 %	100 %			80 %	80 %	0	Dana Transfer Umum-Dana Alokasi Umum		Persentase ketercapaian pelayanan penunjang urusan Pemerintahan Daerah	100 %	30,000,000	
	3	2	0	2.0	0	Penyediaan Bahan Bacaandan Peraturan Perundang- undangan	Persentase ketercapaian pelayanan penunjang urusan Pemerintahan Daerah		Persentase pelayananan kebutuhan administrasi umum perangkatdaerah	Kab. Pinrang, Watang Sawito, Maccoralaie	100 %	100 %			80 %	80 %	14,220,000	14,220,000	Dana Transfer Umum-Dana Alokasi Umum		Persentase ketercapaian pelayanan penunjang urusan Pemerintahan Daerah	100 %	13,000,000
	3	2	0	2.0	0	Penyediaan Bahan/Material	Persentase ketercapaian pelayanan penunjang urusan Pemerintahan Daerah		Persentase pelayananan kebutuhan administrasi umum perangkatdaerah	Semua Kab/Kota, Semua Kecamatan, Semua Kelurahan	100 %	100 %			80 %	80 %	16,600,000	23,000,000	Dana Transfer Umum-Dana Alokasi Umum		Persentase ketercapaian pelayanan penunjang urusan Pemerintahan	100 %	30,000,000

LAPORAN PENYELENGGARAAN PEMERINTAHAN DAERAH
KABUPATEN PINRANG 2021

																	Daerah		
--	--	--	--	--	--	--	--	--	--	--	--	--	--	--	--	--	--------	--	--

LAPORAN PENYELENGGARAAN PEMERINTAHAN DAERAH
KABUPATEN PINRANG 2021

Kode						Urusan/ Bidang Urusan/ Program/ Kegiatan/ Sub Kegiatan	Indikator Kinerja			Rencana Tahun 2021										Catatan Penting	Prakiraan Maju Rencana Tahun 2022		
							Capaian Program	Keluaran SubKegiatan	Hasil Kegiatan	Lokasi Output Kegiatan	Target Capaian Kinerja						Pagu Indikatif (Rp.)		Sumber Dana		Target Capaian Kinerja		Kebutuhan Dana/ Pagu Indikatif (Rp.)
											Program		Keluaran Sub Kegiatan		Hasil Kegiatan						Tolok Ukur	Target	
											Sebelum	Sesudah	Sebelum	Sesudah	Sebelum	Sesudah	Sebelum	Sesudah					
3	2	0	2.0	0	Penyelenggaraan Rapat Koordinasi dan KonsultasiSKPD	Persentase ketercapaian pelayanan penunjang urusan Pemerintahan Daerah		Persentase pelayananan kebutuhan administrasi umum perangkatdaerah	Semua Kab/Kota, Semua Kecamatan, Semua Kelurahan	100 %	100 %			80 %	80 %	219,868,000	189,860,800	Dana Transfer Umum-Dana Alokasi Umum		Persentase ketercapaian pelayanan penunjang urusan Pemerintahan Daerah	100 %	250,000,000	
3	2	0	2.0		Pengadaan Barang Milik Daerah Penunjang Urusan Pemerintah Daerah										35,500,000	75,750,000			560,000,000				
3	2	0	2.0	0	Pengadaan Kendaraan Dinas Operasionalatau Lapangan	Persentase ketercapaian pelayanan penunjang urusan Pemerintahan Daerah		Persentase keterpenuhan sarana dan prasarana dalam menunjang urusan pemerintah	Semua Kab/Kota, Semua Kecamatan, Semua Kelurahan	100 %	100 %			100 %	100 %	0	0	Dana Transfer Umum-Dana Alokasi Umum		Persentase ketercapaian pelayanan penunjang urusan Pemerintahan Daerah	100 %	50,000,000	
3	2	0	2.0	0	PengadaanMebel	Persentase ketercapaian pelayanan penunjang urusan Pemerintahan Daerah		Persentase keterpenuhan sarana dan prasarana dalam menunjang urusan pemerintah	Semua Kab/Kota, Semua Kecamatan, Semua Kelurahan	100 %	100 %			100 %	100 %	0	0	Dana Transfer Umum-Dana Alokasi Umum		Persentase ketercapaian pelayanan penunjang urusan Pemerintahan Daerah	100 %	80,000,000	
3	2	0	2.0	0	Pengadaan Peralatan danMesin Lainnya	Persentase ketercapaian pelayanan penunjang urusan Pemerintahan Daerah	Pengadaan peralatan kantoryang memadai	Persentase keterpenuhan sarana dan prasarana dalam menunjang urusan pemerintah	Semua Kab/Kota, Semua Kecamatan, Semua Kelurahan	100 %	100 %	1 tahun	1 tahun	100 %	100 %	27,500,000	61,750,000	PENDAPAT ASLI DAERA(PAD)	ANH	Persentase ketercapaian pelayanan penunjang urusan Pemerintahan Daerah	100 %	80,000,000	
3	2	0	2.0	1	PengadaanSarana dan Prasarana Gedung Kantor atauBangunan Lainnya	Persentase ketercapaian pelayanan penunjang urusan Pemerintahan Daerah		Persentase keterpenuhan sarana dan prasarana dalam menunjang urusan pemerintah	Semua Kab/Kota, Semua Kecamatan, Semua Kelurahan	100 %	100 %			100 %	100 %	0	0	Dana Transfer Umum-Dana Alokasi Umum		Persentase ketercapaian pelayanan penunjang urusan Pemerintahan Daerah	100 %	250,000,000	
3	2	0	2.0	1	PengadaanSarana dan Prasarana Pendukung Gedung Kantor atau Bangunan Lainnya	Persentase ketercapaian pelayanan penunjang urusan Pemerintahan Daerah		Persentase keterpenuhan sarana dan prasarana dalam menunjang urusan pemerintah	Semua Kab/Kota, Semua Kecamatan, Semua Kelurahan	100 %	100 %			100 %	100 %	8,000,000	14,000,000	Dana Transfer Umum -Dana Alokasi Umum		Persentase ketercapaian pelayanan penunjang urusan Pemerintahan Daerah	100 %	100,000,000	
3	2	0	2.0		Penyediaan Jasa Penunjang Urusan Pemerintahan Daerah										202,679,940	99,985,590			250,000,000				

LAPORAN PENYELENGGARAAN PEMERINTAHAN DAERAH
KABUPATEN PINRANG 2021

Kode					Urusan/ Bidang Urusan/ Program/ Kegiatan/ Sub Kegiatan	Indikator Kinerja			Rencana Tahun 2021										Catatan Penting	Prakiraan Maju Rencana Tahun 2022		
						Capaian Program	Keluaran SubKegiatan	Hasil Kegiatan	Lokasi Output Kegiatan	Target Capaian Kinerja						Pagu Indikatif (Rp.)		Sumber Dana		Target Capaian Kinerja		Kebutuhan Dana/ Pagu Indikatif (Rp.)
										Program		Keluaran Sub Kegiatan		Hasil Kegiatan						Tolok Ukur	Target	
										Sebelum	Sesudah	Sebelum	Sesudah	Sebelum	Sesudah	Sebelum	Sesudah			Tolok Ukur	Target	
3	2	0	2.0	0	Penyediaan Jasa Komunikasi, Sumber DayaAir dan Listrik	Persentase ketercapaian pelayanan penunjang urusan Pemerintahan Daerah		Persentase ketersediaan jasapenunjang urusan pemerintah daerah	Kab. Pinrang, Watang Sawito, Maccoralaie	100 %	100 %			100 %	100 %	171,865,940	66,721,590	Dana Transfer Umum-Dana Alokasi Umum		Persentase ketercapaian pelayanan penunjang urusan Pemerintahan Daerah	100 %	200,000,000
3	2	0	2.0	0	Penyediaan Jasa Pelayanan Umum Kantor	Persentase ketercapaian pelayanan penunjang urusan Pemerintahan Daerah		Persentase ketersediaan jasapenunjang urusan pemerintah daerah	Semua Kab/Kota, Semua Kecamatan, Semua Kelurahan	100 %	100 %			100 %	100 %	30,814,000	33,264,000	Dana Transfer Umum -Dana Alokasi Umum		Persentase ketercapaian pelayanan penunjang urusan Pemerintahan Daerah	100 %	50,000,000
3	2	0	2.0	9	Pemeliharaan Barang Milik Daerah Penunjang Urusan Pemerintahan Daerah									145,850,000	167,210,000			285,000,000				
3	2	0	2.0	0	Penyediaan Jasa Pemeliharaan,Biaya Pemeliharaan,Pajak, dan Perizinan Kendaraan Dinas Operasional atau Lapangan	Persentase ketercapaian pelayanan penunjang urusan Pemerintahan Daerah		Persentase kondisi baik barang milikdaerah	Semua Kab/Kota, Semua Kecamatan, Semua Kelurahan	100 %	100 %			100 %	100 %	106,560,000	113,920,000	Dana Transfer Umum -Dana Alokasi Umum		Persentase ketercapaian pelayanan penunjang urusan Pemerintahan Daerah	100 %	55,000,000
3	2	0	2.0	0	PemeliharaanMebel	Persentase ketercapaian pelayanan penunjang urusan Pemerintahan Daerah	Terpeliharaan meubel kantor	Persentase kondisi baik barang milikdaerah	Semua Kab/Kota, Semua Kecamatan, Semua Kelurahan	100 %	100 %	1 Tahun	1 Tahun	100 %	100 %	5,000,000	5,000,000	PENDAPAT ASLI DAERA(PAD)	ANH	Persentase ketercapaian pelayanan penunjang urusan Pemerintahan Daerah	100 %	5,000,000
3	2	0	2.0	0	Pemeliharaan Peralatan danMesin Lainnya	Persentase ketercapaian pelayanan penunjang urusan Pemerintahan Daerah		Persentase kondisi baik barang milikdaerah	Semua Kab/Kota, Semua Kecamatan, Semua Kelurahan	100 %	100 %			100 %	100 %	11,360,000	11,360,000	Dana Transfer Umum-Dana Alokasi Umum		Persentase ketercapaian pelayanan penunjang urusan Pemerintahan Daerah	100 %	25,000,000
3	2	0	2.0	0	Pemeliharaan/ Rehabilitasi Gedung Kantor dan Bangunan Lainnya	Persentase ketercapaian pelayanan penunjang urusan Pemerintahan Daerah		Persentase kondisi baik barang milikdaerah	Semua Kab/Kota, Semua Kecamatan, Semua Kelurahan	100 %	100 %			100 %	100 %	0	0	Dana Transfer Umum-Dana Alokasi Umum		Persentase ketercapaian pelayanan penunjang urusan Pemerintahan Daerah	100 %	100,000,000

LAPORAN PENYELENGGARAAN PEMERINTAHAN DAERAH
KABUPATEN PINRANG 2021

Kode						Urusan/ Bidang Urusan/ Program/ Kegiatan/ Sub Kegiatan	Indikator Kinerja			Rencana Tahun 2021										Catatan Penting	Prakiraan Maju Rencana Tahun 2022		
							Capaian Program	Keluaran SubKegiatan	Hasil Kegiatan	Lokasi Output Kegiatan	Target Capaian Kinerja						Pagu Indikatif (Rp.)		Sumber Dana		Target Capaian Kinerja		Kebutuhan Dana/ Pagu Indikatif (Rp.)
											Program		Keluaran Sub Kegiatan		Hasil Kegiatan								
											Sebelum	Sesudah	Sebelum	Sesudah	Sebelum	Sesudah	Sebelum	Sesudah			Tolok Ukur	Target	
3	2	0	2.0	1	0	Pemeliharaan/ Rehabilitasi Sarana dan Prasarana Gedung Kantor atau BangunanLainnya	Persentase ketercapaian pelayanan penunjang urusan Pemerintahan Daerah		Persentase kondisi baikbarang milik daerah	Semua Kab/Kota, Semua Kecamatan,Semua Kelurahan	100 %	100 %			100 %	100 %	0	0	Dana Transfer Umum-Dana Alokasi Umum		Persentase ketercapaian pelayanan penunjang urusan Pemerintahan Daerah	100 %	50,000,000
3	2	0	2.0	1	1	Pemeliharaan/ Rehabilitasi Sarana dan Prasarana Pendukung Gedung Kantor atau BangunanLainnya	Persentase ketercapaian pelayanan penunjang urusan Pemerintahan Daerah		Persentase kondisi baikbarang milik daerah	Semua Kab/Kota, Semua Kecamatan,Semua Kelurahan	100 %	100 %			100 %	100 %	22,930,000	36,930,000	Dana Transfer Umum-Dana Alokasi Umum		Persentase ketercapaian pelayanan penunjang urusan Pemerintahan Daerah	100 %	50,000,000
3	2	0				PROGRAM PENGELOLAAN PERIKANAN TANGKAP										2,908,437,000	2,908,437,000	2,400,000,000					
3	2	0	2.0			Pengelolaan Penangkapan Ikan di Wilayah Sungai, Danau, Waduk, Rawa, dan Genangan Air Lainnya yang dapat Diusahakan dalam 1 (satu) Daerah Kabupaten/ Kota										2,810,632,000	2,810,632,000	2,200,000,000					
3	2	0	2.0	0	1	Penyediaan Data dan Informasi Sumber Dayalkan	Volume Produksi Perikanan Tangkap	Tersedianya data sumber daya ikan		Semua Kab/Kota, Semua Kecamatan,Semua Kelurahan	15363 Ton	15363 Ton	1 Tahun	1 Tahun			22,790,000	22,790,000	Dana Transfer Umum -Dana Bagi Hasil		Volume Produksi Perikanan Tangkap	15363 Ton	0
3	2	0	2.0	0	2	PenyediaanPrasarana Usaha Perikanan Tangkap	Volume Produksi Perikanan Tangkap			Semua Kab/Kota, Semua Kecamatan,Semua Kelurahan	15363 Ton	15363 Ton					933,835,000	2,100,835,000	Dana Transfer Umum-Dana Alokasi Umum		Volume Produksi Perikanan Tangkap	15363 Ton	200,000,000
3	2	0	2.0	0	3	Penjaminan Ketersediaan Sarana UsahaPerikanan Tangkap	Volume Produksi Perikanan Tangkap			Semua Kab/Kota, Semua Kecamatan,Semua Kelurahan	15363 Ton	15363 Ton					1,854,007,000	687,007,000	Dana Transfer Umum-Dana Alokasi Umum		Volume Produksi Perikanan Tangkap	15363 Ton	2,000,000,000
3	2	0	2.0			Pemberdayaan Nelayan Kecil dalam Daerah Kabupaten/Kota										68,500,000	68,500,000	100,000,000					
3	2	0	2.0	0	1	Pengembangan Kapasitas Nelayan Kecil	Volume Produksi Perikanan Tangkap		Jumlah Kelompok nelayan yang mendapatkan bantuan sarana penangkapan ikan	Semua Kab/Kota, Semua Kecamatan,Semua Kelurahan	15363 Ton	15363 Ton			50 KUB	50 KUB	39,730,000	39,730,000	Dana Transfer Umum-Dana Alokasi Umum		Volume Produksi Perikanan Tangkap	15363 Ton	100,000,000

LAPORAN PENYELENGGARAAN PEMERINTAHAN DAERAH
KABUPATEN PINRANG 2021

Kode					Urusan/ Bidang Urusan/ Program/ Kegiatan/ Sub Kegiatan	Indikator Kinerja			Rencana Tahun 2021								Catatan Penting	Prakiraan Maju Rencana Tahun 2022				
						Capaian Program	Keluaran SubKegiatan	Hasil Kegiatan	Lokasi Output Kegiatan	Target Capaian Kinerja						Pagu Indikatif (Rp.)		Sumber Dana	Target Capaian Kinerja		Kebutuhan Dana/ Pagu Indikatif (Rp.)	
										Program		Keluaran Sub Kegiatan		Hasil Kegiatan					Tolok Ukur	Target		
										Sebelum	Sesudah	Sebelum	Sesudah	Sebelum	Sesudah	Sebelum						Sesudah
3	2	0	2.0	0	Pelaksanaan Fasilitas Pembentukan dan Pengembangan Kelembagaan Nelayan Kecil	Volume Produksi Perikanan Tangkap		Jumlah Kelompok nelayan yang mendapatkan bantuan sarana penangkapan ikan	Semua Kab/Kota, Semua Kecamatan,Semua Kelurahan	15363 Ton	15363 Ton			50 KUB	50 KUB	28,770,000	28,770,000	Dana Transfer Umum-Dana Alokasi Umum		Volume Produksi Perikanan Tangkap	15363 Ton	0
3	2	0	2.0	3	Pengelolaan dan Penyelenggaraan Tempat Pelelangan Ikan (TPI)								29,305,000	29,305,000			100,000,000					
3	2	0	2.0	3	Pelayanan Penyelenggaraan Tempat Pelelangan Ikan (TPI)	Volume Produksi Perikanan Tangkap		Persentase layanan operasional TPI	Semua Kab/Kota, Semua Kecamatan,Semua Kelurahan	15363 Ton	15363 Ton			20 %	20 %	29,305,000	29,305,000	Dana Transfer Umum-Dana Alokasi Umum		Volume Produksi Perikanan Tangkap	15363 Ton	100,000,000
3	2	0		4	PROGRAM PENGELOLAAN PERIKANAN BUDIDAYA								3,059,282,900	3,180,076,650			6,050,000,000					
3	2	0	2.0	4	Penerbitan Izin Usaha Perikanan di Bidang Pembudidayaan Ikan yang Usahanya dalam 1 (satu) Daerah Kabupaten/Kota								7,954,900	7,954,900			50,000,000					
3	2	0	2.0	0	Pelayanan Penerbitan Izin Usaha Perikanan Bidang Pembudidayaan Ikan yang Usahanya, Lokasi, dan/atau Manfaat atau Dampak Negatifnya dalam 1 (satu)Daerah Kabupaten/Kota yang Menggunakan Teknologi Sederhana, Semi Intensif, dan Intensif, serta Tidak MenggunakanModal Asing dan/atau Tenaga Kerja Asing	Volume Produksi Perikanan Budidaya		Jumlah Pembudidaya yang mendapatkan izinusaha perikanan budidaya	Semua Kab/Kota, Semua Kecamatan,Semua Kelurahan	65150 Ton	65150 Ton			10 buah	10 buah	7,954,900	7,954,900			Volume Produksi Perikanan Budidaya	65150 Ton	50,000,000
3	2	0	2.0	4	Pemberdayaan Pembudi Daya Ikan Kecil								604,777,000	604,777,000			900,000,000					

LAPORAN PENYELENGGARAAN PEMERINTAHAN DAERAH
KABUPATEN PINRANG 2021

Kode						Urusan/ Bidang Urusan/ Program/ Kegiatan/ Sub Kegiatan	Indikator Kinerja			Rencana Tahun 2021										Catatan Penting	Prakiraan Maju Rencana Tahun 2022		
							Capaian Program	Keluaran SubKegiatan	Hasil Kegiatan	Lokasi Output Kegiatan	Target Capaian Kinerja						Pagu Indikatif (Rp.)		Sumber Dana		Target Capaian Kinerja		Kebutuhan Dana/ Pagu Indikatif (Rp.)
											Program		Keluaran Sub Kegiatan		Hasil Kegiatan								
											Sebelum	Sesudah	Sebelum	Sesudah	Sebelum	Sesudah	Sebelum	Sesudah					
3	2	0	2.0	0	Pengembangan Kapasitas Pembudi Daya Ikan Kecil	Volume Produksi Perikanan Budidaya		Jumlah penambahan kelompok pembudidaya (Pemula, madyadan Utama)	Semua Kab/Kota, Semua Kecamatan, Semua Kelurahan	65150 Ton	65150 Ton			32 Kelompok	32 Kelompok	84,152,000	84,152,000	Dana Transfer Umum-Dana Alokasi Umum		Volume Produksi PerikananBudidaya	65150 Ton	0	
3	2	0	2.0	0	Pelaksanaan Fasilitasi Pembentukan dan Pengembangan Kelembagaan Pembudi Dayalkan Kecil	Volume Produksi Perikanan Budidaya		Jumlah penambahan kelompok pembudidaya (Pemula, madyadan Utama)	Semua Kab/Kota, Semua Kecamatan, Semua Kelurahan	65150 Ton	65150 Ton			32 Kelompok	32 Kelompok	16,105,000	16,105,000	Dana Transfer Umum-Dana Alokasi Umum		Volume Produksi PerikananBudidaya	65150 Ton	100,000,000	
3	2	0	2.0	0	Pemberian Pendampingan, KemudahananAkses Ilmu Pengetahuan, Teknologi danInformasi, serta Penyelenggar aan Pendidikan dan Pelatihan	Volume Produksi Perikanan Budidaya		Jumlah penambahan kelompok pembudidaya (Pemula, madyadan Utama)	Semua Kab/Kota, Semua Kecamatan, Semua Kelurahan	65150 Ton	65150 Ton			32 Kelompok	32 Kelompok	504,520,000	504,520,000			Volume Produksi PerikananBudidaya	65150 Ton	800,000,000	
3	2	0	2.0		Penerbitan Tanda Daftar bagi Pembudi Daya Ikan Kecil (TDPIK) dalam 1 (satu) Daerah Kabupaten/Kota										0	0	100,000,000						
3	2	0	2.0	0	Pelayanan Penerbitan Tanda Daftar bagi PembudiDayaan Ikan Kecil (TDPIK) dalam 1 (satu)Daerah Kabupaten/Ko ta	Volume Produksi Perikanan Budidaya		Jumlah TDPIKyang terbit	Semua Kab/Kota, Semua Kecamatan, Semua Kelurahan	65150 Ton	65150 Ton			30 buah	30 buah	0	0	Dana Transfer Umum-Dana Alokasi Umum		Volume Produksi PerikananBudidaya	65150 Ton	100,000,000	
3	2	0	2.0		Pengelolaan Pembudidayaan Ikan										2,446,551,000	2,567,344,750	5,000,000,000						
3	2	0	2.0	0	Penyediaan Data dan Informasi Pembudidaya an Ikan dalam1 (satu) Daerah Kabupaten/Ko ta	Volume Produksi Perikanan Budidaya		Produksi Perikanan Budidaya	Semua Kab/Kota, Semua Kecamatan, Semua Kelurahan	65150 Ton	65150 Ton			50438 ton	50438 ton	47,695,000	47,695,000	Dana Transfer Umum-Dana Alokasi Umum		Volume Produksi PerikananBudidaya	65150 Ton	100,000,000	

LAPORAN PENYELENGGARAAN PEMERINTAHAN DAERAH
KABUPATEN PINRANG 2021

Kode						Urusan/ Bidang Urusan/ Program/ Kegiatan/ Sub Kegiatan	Indikator Kinerja			Rencana Tahun 2021										Catatan Penting	Prakiraan Maju Rencana Tahun 2022		
							Capaian Program	Keluaran SubKegiatan	Hasil Kegiatan	Lokasi Output Kegiatan	Target Capaian Kinerja						Pagu Indikatif (Rp.)		Sumber Dana		Target Capaian Kinerja		Kebutuhan Dana/ Pagu Indikatif (Rp.)
											Program		Keluaran Sub Kegiatan		Hasil Kegiatan								
											Sebelum	Sesudah	Sebelum	Sesudah	Sebelum	Sesudah	Sebelum	Sesudah					
3	2	0	2.0	0	Penyediaan Prasarana Pembudidayaan Ikan dalam1 (satu) Daerah Kabupaten/Ko ta	Volume Produksi Perikanan Budidaya		Produksi Perikanan Budidaya	Semua Kab/Kota, Semua Kecamatan,Semua Kelurahan	65150 Ton	65150 Ton			50438 ton	50438 ton	1,352,799,000	1,454,593,750	Dana Transfer Umum-Dana Alokasi Umum		Volume Produksi Perikanan Budidaya	65150 Ton	2,500,000,000	
3	2	0	2.0	0	Penjaminan Ketersediaan Sarana Pembudidayaan Ikan dalam1 (satu) Daerah Kabupaten/Ko ta	Volume Produksi Perikanan Budidaya		Produksi Perikanan Budidaya	Semua Kab/Kota, Semua Kecamatan,Semua Kelurahan	65150 Ton	65150 Ton			50438 ton	50438 ton	624,396,000	735,446,000	Dana Transfer Umum-Dana Alokasi Umum		Volume Produksi Perikanan Budidaya	65150 Ton	2,000,000,000	
3	2	0	2.0	0	Pengelolaan Kesehatan Ikan dan Lingkungan Budidaya dalam 1 (satu)Daerah Kabupaten/Ko ta	Volume Produksi Perikanan Budidaya	Terkelolanya kesehatan ikandengan baik	Produksi Perikanan Budidaya	Semua Kab/Kota, Semua Kecamatan,Semua Kelurahan	65150 Ton	65150 Ton	1 Tahun	1 Tahun	50438 ton	50438 ton	72,748,000	73,868,000	PENDAPAT ASLI DAERA(PAD)	ANH	Volume Produksi Perikanan Budidaya	65150 Ton	200,000,000	
3	2	0	2.0	0	Pembinaan dan Pemantauan Pembudidayaan Ikan di Darat	Volume Produksi Perikanan Budidaya		Produksi Perikanan Budidaya	Semua Kab/Kota, Semua Kecamatan,Semua Kelurahan	65150 Ton	65150 Ton			50438 ton	50438 ton	74,940,000	74,940,000	Dana Transfer Umum-Dana Alokasi Umum		Volume Produksi Perikanan Budidaya	65150 Ton	0	
3	2	0	2.0	0	Perencanaan, Pengembangan, Pemanfaatan dan Perlindungan Lahan untuk Pembudidayaan an Ikan di Darat	Volume Produksi Perikanan Budidaya		Produksi Perikanan Budidaya	Semua Kab/Kota, Semua Kecamatan,Semua Kelurahan	65150 Ton	65150 Ton			50438 ton	50438 ton	34,915,000	33,020,000	Dana Transfer Umum-Dana Alokasi Umum		Volume Produksi Perikanan Budidaya	65150 Ton	200,000,000	
3	2	0	2.0	0	Perencanaan, dan Pengembangan Pemanfaatan Air untuk Pembudidayaan an Ikan di Darat	Volume Produksi Perikanan Budidaya		Produksi Perikanan Budidaya	Semua Kab/Kota, Semua Kecamatan,Semua Kelurahan	65150 Ton	65150 Ton			50438 ton	50438 ton	239,058,000	147,782,000	Dana Transfer Umum-Dana Alokasi Umum		Volume Produksi Perikanan Budidaya	65150 Ton	0	
3	2	0			PROGRAM PENGOLAHAN DAN PEMASARAN HASIL PERIKANAN										393,839,000	397,650,000	1,150,000,000						

LAPORAN PENYELENGGARAAN PEMERINTAHAN DAERAH
KABUPATEN PINRANG 2021

Kode					Urusan/ Bidang Urusan/ Program/ Kegiatan/ Sub Kegiatan	Indikator Kinerja			Rencana Tahun 2021										Catatan Penting	Prakiraan Maju Rencana Tahun 2022		
						Capaian Program	Keluaran SubKegiatan	Hasil Kegiatan	Lokasi Output Kegiatan	Target Capaian Kinerja						Pagu Indikatif (Rp.)		Sumber Dana		Target Capaian Kinerja		Kebutuhan Dana/ Pagu Indikatif (Rp.)
										Program		Keluaran Sub Kegiatan		Hasil Kegiatan						Tolok Ukur	Target	
										Sebelum	Sesudah	Sebelum	Sesudah	Sebelum	Sesudah	Sebelum	Sesudah					
3	2	0	2.0		Penerbitan Tanda Daftar Usaha Pengolahan Hasil Perikanan Bagi Usaha Skala Mikro dan Kecil										34,370,000	40,370,000	50,000,000					
3	2	0	2.0	0	Penyediaan Data dan Informasi Usaha Pemasaran dan Pengolahan Hasil Perikanan dalam 1 (satu)Daerah Kabupaten/Ko ta	Volume produksihasil olahan perikanan konsumsi	Informasi sektor perekonomian	Jumlah data dan informasi pengolahan perikanan	Kab. Pinrang, Semua Kecamatan, Semua Kelurahan	1120 Ton	1120 Ton	1 Lap	1 Lap	2 buah	2 buah	34,370,000	40,370,000	Dana Transfer Umum -Dana Bagi Hasil	Volume produksi hasilolahan perikanan konsumsi	1120 Ton	50,000,000	
3	2	0	2.0		Pembinaan Mutu dan Keamanan Hasil Perikanan Bagi Usaha Pengolahan dan Pemasaran Skala Mikro dan Kecil										68,580,000	66,391,000	100,000,000					
3	2	0	2.0	0	PelaksanaanBimbingan dan Penerapan Persyaratan atau Standarpada Usaha Pengolahan dan Pemasaran Skala Mikro dan Kecil	Volume produksihasil olahan perikanan konsumsi		Jumlah pelaku usaha perikananyang dilatih sesuai standar wirausaha	Semua Kab/Kota, Semua Kecamatan,Semua Kelurahan	1120 Ton	1120 Ton			75 orang	75 orang	68,580,000	66,391,000	Dana Transfer Umum-Dana Alokasi Umum	Volume produksi hasilolahan perikanan konsumsi	1120 Ton	100,000,000	
3	2	0	2.0		Penyediaan dan Penyaluran Bahan Baku Industri Pengolahan Ikan dalam 1 (satu) Daerah Kabupaten/ Kota										290,889,000	290,889,000	1,000,000,000					
3	2	0	2.0	0	Pemberian Fasilitas bagi Pelaku Usaha Perikanan Skala Mikro dan Kecil dalam 1 (satu)Daerah Kabupaten/Ko ta	Volume produksihasil olahan perikanan konsumsi		Jumlah Kelompok pengolah dan pemasar yang terfasilitasi	Semua Kab/Kota, Semua Kecamatan,Semua Kelurahan	1120 Ton	1120 Ton			44 kelompok	44 kelompok	290,889,000	290,889,000	Dana Transfer Umum-Dana Alokasi Umum	Volume produksi hasilolahan perikanan konsumsi	1120 Ton	1,000,000,000	
TOTAL																12,678,330,466	11,661,606,086	12,113,000,000				

LAPORAN PENYELENGGARAAN PEMERINTAHAN DAERAH
KABUPATEN PINRANG 2021

Kode					Urusan/ Bidang Urusan/ Program/ Kegiatan/ Sub Kegiatan	Indikator Kinerja			Rencana Tahun 2021										Catatan Penting	Prakiraan Maju Rencana Tahun 2022		
						Capaian Program	Keluaran SubKegiatan	Hasil Kegiatan	Lokasi Output Kegiatan	Target Capaian Kinerja						Pagu Indikatif (Rp.)		Sumber Dana		Target Capaian Kinerja		Kebutuhan Dana/ Pagu Indikatif (Rp.)
										Program		Keluaran Sub Kegiatan		Hasil Kegiatan						Tolok Ukur	Target	
										Sebelum	Sesudah	Sebelum	Sesudah	Sebelum	Sesudah	Sebelum	Sesudah					
2					URUSAN PEMERINTAHAN WAJIB YANG TIDAK BERKAITAN DENGAN PELAYANAN DASAR																	
2	1 9				URUSAN PEMERINTAHAN BIDANG KEPEMUDAAN DAN OLAHRAGA												6,494,118,127	6,643,604,858			2,015,987,447	
2	1 9	0 1			PROGRAM PENUNJANG URUSAN PEMERINTAHAN DAERAH KABUPATEN/KOTA												4,185,709,127	4,852,085,358			465,538,000	
2	1 9	0 1	2.0 1		Perencanaan, Penganggaran, dan Evaluasi Kinerja Perangkat Daerah												53,567,000	63,612,500			29,000,000	
2	1 9	0 1	2.0 1	0 1	Penyusunan Dokumen PerencanaanPerangkat Daerah	Persentase ketercapaian pelayanan penunjang urusan Pemerintahan Daerah	Jumlah dokumen Perencanaan Perangkat Daerah Jumlah jasa pengelola Perencanaan SKPD non ASN	Persentase laporan perencanaan yang tersusun sesuai aturan dantepat waktu	Kab. Pinrang, Watang Sawito, Maccoralaie	100 %	100 %	2 Dokumen 2 Orang/Bulan	2 Dokumen 2 Orang/Bulan	100 %	100 %	29,595,500	39,641,000	Dana Transfer Umum-Dana Alokasi Umum	Persentase ketercapaian pelayanan penunjang urusan Pemerintahan Daerah	100 %	8,000,000	
2	1 9	0 1	2.0 1	0 2	Koordinasi dan PenyusunanDokumen RKA-SKPD	Persentase ketercapaian pelayanan penunjang urusan Pemerintahan Daerah	Jumlah dokumen Penyusunan Dokumen RKA- SKPD	Persentase laporan perencanaan yang tersusun sesuai aturan dantepat waktu	Kab. Pinrang, Watang Sawito, Maccoralaie	100 %	100 %	1 Dokumen	1 Dokumen	100 %	100 %	4,033,500	4,033,500	Dana Transfer Umum-Dana Alokasi Umum	Persentase ketercapaian pelayanan penunjang urusan Pemerintahan Daerah	100 %	7,000,000	
2	1 9	0 1	2.0 1	0 3	Koordinasi dan PenyusunanDokumen Perubahan RKA-SKPD	Persentase ketercapaian pelayanan penunjang urusan Pemerintahan Daerah	Jumlah dokumen Penyusunan Dokumen Perubahan RKA- SKPD	Persentase laporan perencanaan yang tersusun sesuai aturan dantepat waktu	Kab. Pinrang, Watang Sawito, Maccoralaie	100 %	100 %	1 Dokumen	1 Dokumen	100 %	100 %	5,890,500	5,890,500	Dana Transfer Umum-Dana Alokasi Umum	Persentase ketercapaian pelayanan penunjang urusan Pemerintahan Daerah	100 %	7,000,000	
2	1 9	0 1	2.0 1	0 4	Koordinasi dan PenyusunanDPA-SKPD	Persentase ketercapaian pelayanan penunjang urusan Pemerintahan Daerah	Jumlah dokumen Penyusunan DPA-SKPD	Persentase laporan perencanaan yang tersusun sesuai aturan dantepat waktu	Kab. Pinrang, Watang Sawito, Maccoralaie	100 %	100 %	1 Dokumen	1 Dokumen	100 %	100 %	3,780,500	3,780,500	Dana Transfer Umum-Dana Alokasi Umum	Persentase ketercapaian pelayanan penunjang urusan Pemerintahan Daerah	100 %	7,000,000	
2	1 9	0 1	2.0 1	0 5	Koordinasi dan PenyusunanPerubahan DPA-SKPD	Persentase ketercapaian pelayanan penunjang urusan Pemerintahan Daerah	Jumlah dokumen Penyusunan Perubahan DPA- SKPD	Persentase laporan perencanaan yang tersusun sesuai aturan dantepat waktu	Kab. Pinrang, Watang Sawito, Maccoralaie	100 %	100 %	1 Dokumen	1 Dokumen	100 %	100 %	4,255,000	4,255,000	Dana Transfer Umum-Dana Alokasi Umum	Persentase ketercapaian pelayanan penunjang urusan Pemerintahan Daerah	100 %	0	
2	1 9	0 1	2.0 1	0 6	Koordinasi dan Penyusunan Laporan Capaian Kinerja dan Ikhtisar Realisasi Kinerja SKPD	Persentase ketercapaian pelayanan penunjang urusan Pemerintahan Daerah	Jumlah dokumen Penyusunan Laporan CapaianKinerja dan Ikhtisar Realisasi Kinerja SKPD	Persentase laporan perencanaan yang tersusun sesuai aturan dantepat waktu	Kab. Pinrang, Watang Sawito, Maccoralaie	100 %	100 %	3 Dokumen	3 Dokumen	100 %	100 %	6,012,000	6,012,000	Dana Transfer Umum-Dana Alokasi Umum	Persentase ketercapaian pelayanan penunjang urusan Pemerintahan Daerah	100 %	0	

LAPORAN PENYELENGGARAAN PEMERINTAHAN DAERAH
KABUPATEN PINRANG 2021

Kode						Urusan/ Bidang Urusan/ Program/ Kegiatan/ Sub Kegiatan	Indikator Kinerja			Rencana Tahun 2021										Catatan Penting	Prakiraan Maju Rencana Tahun 2022		
							Capaian Program	Keluaran SubKegiatan	Hasil Kegiatan	Lokasi Output Kegiatan	Target Capaian Kinerja						Pagu Indikatif (Rp.)		JumberDana		Target Capaian Kinerja		Kebutuhan Dana/ Pagu Indikatif (Rp.)
											Program		Keluaran Sub Kegiatan		Hasil Kegiatan								
											Sebelum	Sesudah	Sebelum	Sesudah	Sebelum	Sesudah	Sebelum	Sesudah					
2	1	0	2.0			Administrasi Keuangan Perangkat Daerah										3,663,066,627	3,814,353,258			16,000,000			
	2	1	0	2.0	0	PenyediaanGaji dan Tunjangan ASN	Persentase ketercapaian pelayanan penunjang urusan Pemerintahan Daerah	Jumlah penyediaan tunjanganASN	Jumlah Laporan Keuangan yang akuntabel dan tepat waktu	Semua Kab/Kota, Semua Kecamatan, Semua Kelurahan	100 %	100 %	12 Bulan	12 Bulan	100 %	100 %	3,321,152,627	3,473,188,158	Dana Transfer Umum-Dana Alokasi Umum		Persentase ketercapaian pelayanan penunjang urusan Pemerintahan Daerah	100 %	0
	2	1	0	2.0	0	Penyediaan Administrasi PelaksanaanTugas ASN	Persentase ketercapaian pelayanan penunjang urusan Pemerintahan Daerah	Jumlah jenisbahan penyediaan administrasi pelaksanaantugas ASN Jumlah premi asuransi ketenagakerjaan	Jumlah Laporan Keuangan yang akuntabel dan tepat waktu	Semua Kab/Kota, Semua Kecamatan, Semua Kelurahan	100 %	100 %	5 Jenis 47 Orang/Bulan	5 Jenis 47 Orang/Bulan	100 %	100 %	49,401,000	59,112,100	Dana Transfer Umum-Dana Alokasi Umum		Persentase ketercapaian pelayanan penunjang urusan Pemerintahan Daerah	100 %	0
	2	1	0	2.0	0	Pelaksanaan Penatausahaa n dan Pengujian/Verifikasi Keuangan SKPD	Persentase ketercapaian pelayanan penunjang urusan Pemerintahan Daerah	Jumlah pelaksanaan penatausahaan dan pengujian/verifikas keuangan SKPD	Jumlah Laporan Keuangan yang akuntabel dantepat waktu	Semua Kab/Kota, Semua Kecamatan, Semua Kelurahan	100 %	100 %	5 Jenis	5 Jenis	100 %	100 %	273,023,000	262,563,000	Dana Transfer Umum-Dana Alokasi Umum		Persentase ketercapaian pelayanan penunjang urusan Pemerintahan Daerah	100 %	0
	2	1	0	2.0	0	Koordinasi dan PenyusunanLaporan Keuangan Akhir Tahun SKPD	Persentase ketercapaian pelayanan penunjang urusan Pemerintahan Daerah	Jumlah penyusunan laporan keuangan akhir tahun	Jumlah Laporan Keuangan yang akuntabel dan tepat waktu	Semua Kab/Kota, Semua Kecamatan, Semua Kelurahan	100 %	100 %	4 Jenis	4 Jenis	100 %	100 %	9,715,000	9,715,000	Dana Transfer Umum-Dana Alokasi Umum		Persentase ketercapaian pelayanan penunjang urusan Pemerintahan Daerah	100 %	8,000,000
	2	1	0	2.0	0	Koordinasi dan Penyusunan Laporan Keuangan Bulanan/Triwulan/Semest eran SKPD	Persentase ketercapaian pelayanan penunjang urusan Pemerintahan Daerah	Jumlah penyusuna keuangan bulanan/triwulan/sSKPD	Jumlah Laporan Keuangan yang akuntabel dan tepat waktu	Semua Kab/Kota, Semua Kecamatan, Semua Kelurahan	100 %	100 %	4 Jenis	4 Jenis	100 %	100 %	9,775,000	9,775,000	PENDAPAT ASLI DAERA(PAD)	ANH	Persentase ketercapaian pelayanan penunjang urusan Pemerintahan Daerah	100 %	8,000,000
	2	1	0	2.0		Administrasi Barang Milik Daerah pada Perangkat Daerah										3,760,000	4,220,000			23,844,000			
	2	1	0	2.0	0	Rekonsiliasi dan Penyusunan Laporan Barang MilikDaerah padaSKPD	Persentase ketercapaian pelayanan penunjang urusan Pemerintahan Daerah	Jumlah laporan pengelolaan barang dan assetyang tersusun sesuai aturan dantepat waktu	Persentase barang dan assetdaerah yang terinventarisasi sesuai aturan yang berlaku	Kab. Pinrang, Watang Sawito, Maccorralaie	100 %	100 %	2 Laporan	2 Laporan	100 %	100 %	3,760,000	4,220,000	PENDAPAT ASLI DAERA(PAD)	ANH	Persentase ketercapaian pelayanan penunjang urusan Pemerintahan Daerah	100 %	23,844,000
	2	1	0	2.0		Administrasi Kepegawaian Perangkat Daerah										110,405,000	105,625,000			138,450,000			

LAPORAN PENYELENGGARAAN PEMERINTAHAN DAERAH
KABUPATEN PINRANG 2021

Kode						Urusan/ Bidang Urusan/ Program/ Kegiatan/ Sub Kegiatan	Indikator Kinerja			Rencana Tahun 2021										Catatan Penting	Prakiraan Maju Rencana Tahun 2022		
							Capaian Program	Keluaran SubKegiatan	Hasil Kegiatan	Lokasi Output Kegiatan	Target Capaian Kinerja						Pagu Indikatif (Rp.)		Sumber Dana		Target Capaian Kinerja		Kebutuhan Dana/ Pagu Indikatif (Rp.)
											Program		Keluaran Sub Kegiatan		Hasil Kegiatan								
											Sebelum	Sesudah	Sebelum	Sesudah	Sebelum	Sesudah	Sebelum	Sesudah			Tolok Ukur	Target	
2	9	0	2.0	0	Pengadaan Pakaian DinasBeserta Atribut Kelengkapannya	Persentase ketercapaian pelayanan penunjang urusan Pemerintahan Daerah	Jumlah pakaian olahraga/batik PNS yang diadakan sesuaianalisis kebutuhan	Persentase aparatur yangdisiplin dalam berpakaian	Kab. Pinrang, Watang Sawito, Maccoralaie	100 %	100 %	60 PasangPakaian	60 PasangPakaian	100 %	100 %	18,000,000	Dana Transfer Umum-Dana Alokasi Umum		Persentase ketercapaian pelayanan penunjang urusan Pemerintahan Daerah	100 %	15,000,000		
2	9	0	2.0	0	Pendataan dan Pengolahan Administrasi Kpegawiaian	Persentase ketercapaian pelayanan penunjang urusan Pemerintahan Daerah	Jumlah jenis bahan pelayanan administrasi perkantoran yangtersedia sesuai analisa kebutuhan	Persentase aparatur yangdisiplin dalam berpakaian	Kab. Pinrang, Watang Sawito, Maccoralaie	100 %	100 %	3 Jenis	3 Jenis	100 %	100 %	5,275,000	5,275,000	Dana Transfer Umum-Dana Alokasi Umum	Persentase ketercapaian pelayanan penunjang urusan Pemerintahan Daerah	100 %	3,450,000		
2	9	0	2.0	1	Bimbingan Teknis ImplementasiPeraturan Perundang- Undangan	Persentase ketercapaian pelayanan penunjang urusan Pemerintahan Daerah	Jumlah sumber daya manusia aparatur yang mengikuti bimbingan teknisimplementasi peraturan perundang-undangan sesuaianalisa kebutuhan	Persentase aparatur yangdisiplin dalam berpakaian	Semua Kab/Kota, Semua Kecamatan, Semua Kelurahan	100 %	100 %	14 Aparatur	14 Aparatur	100 %	100 %	87,130,000	100,350,000	Dana Transfer Umum-Dana Alokasi Umum	Persentase ketercapaian pelayanan penunjang urusan Pemerintahan Daerah	100 %	120,000,000		
2	9	0	2.0	6	Administrasi Umum Perangkat Daerah										174,484,600	256,774,600	198,244,000						
2	9	0	2.0	0	Penyediaan Komponen Instalasi Listrik/Penerangan Bangunan Kantor	Persentase ketercapaian pelayanan penunjang urusan Pemerintahan Daerah	Jumlah Penyediaan Komponen Instalasi Listrik/Penerangan Bangunan Kantor	Persentase administrasi umum perangkatdaerah terlaksanatepat waktu	Kab. Pinrang, Watang Sawito, Maccoralaie	100 %	100 %	4 komponen	8 Jenis Komponen	100 %	100 %	1,341,000	7,951,000	Dana Transfer Umum-Dana Alokasi Umum	Persentase ketercapaian pelayanan penunjang urusan Pemerintahan Daerah	100 %	1,524,000		
2	9	0	2.0	0	Penyediaan Peralatan danPerlengkapanKantor	Persentase ketercapaian pelayanan penunjang urusan Pemerintahan Daerah	Jumlah Penyediaan Peralatan dan PerlengkapanKantor	Persentase administrasi umum perangkatdaerah terlaksanatepat waktu	Kab. Pinrang, Watang Sawito, Maccoralaie	100 %	100 %	3 Jenis	3 JenisBelanja	100 %	100 %	2,060,000	16,060,000	PENDAPAT ASLI DAERA(PAD)	ANH	Persentase ketercapaian pelayanan penunjang urusan Pemerintahan Daerah	100 %	1,520,000	
2	9	0	2.0	0	Penyediaan Bahan Bacaandan Peraturan Perundang- undangan	Persentase ketercapaian pelayanan penunjang urusan Pemerintahan Daerah	Jumlah BahanBacaan dan Peraturan Perundang-undangan	Persentase administrasi umum perangkatdaerah terlaksanatepat waktu	Kab. Pinrang, Watang Sawito, Maccoralaie	100 %	100 %	11 Bahanbacaan	11 Bahanbacaan	100 %	100 %	10,800,000	10,800,000	Dana Transfer Umum-Dana Alokasi Umum	Persentase ketercapaian pelayanan penunjang urusan Pemerintahan Daerah	100 %	10,200,000		

LAPORAN PENYELENGGARAAN PEMERINTAHAN DAERAH
KABUPATEN PINRANG 2021

Kode						Urusan/ Bidang Urusan/ Program/ Kegiatan/ Sub Kegiatan	Indikator Kinerja			Rencana Tahun 2021								Catatan Penting	Prakiraan Maju Rencana Tahun 2022				
							Capaian Program	Keluaran SubKegiatan	Hasil Kegiatan	Lokasi Output Kegiatan	Target Capaian Kinerja						Pagu Indikatif (Rp.)		Sumber Dana	Target Capaian Kinerja		Kebutuhan Dana/ Pagu Indikatif (Rp.)	
											Program		Keluaran Sub Kegiatan		Hasil Kegiatan					Tolok Ukur	Target		
											Sebelum	Sesudah	Sebelum	Sesudah	Sebelum	Sesudah	Sebelum			Sesudah	Sebelum		Sesudah
2	1	0	2.0	0	Penyediaan Bahan/Material	Persentase ketercapaian pelayanan penunjang urusan Pemerintahan Daerah	Jumlah Penyediaan Bahan/Material	Persentase administrasi umum perangkat daerah terlaksanatepat waktu	Kab. Pinrang, Watang Sawito, Maccoraliae	100 %	100 %	4 Jenis	4 Jenis	100 %	100 %	18,385,000	PENDAPAT ASLI DAERA(PAD)	ANH	Persentase ketercapaian pelayanan penunjang urusan Pemerintahan Daerah	100 %	35,000,000		
2	1	0	2.0	0	Penyelenggaraan Rapat Koordinasi dan KonsultasiSKPD	Persentase ketercapaian pelayanan penunjang urusan Pemerintahan Daerah	Jumlah Perjalanan Dinas Dalam Daerah dan Luar Daerah	Persentase administrasi umum perangkat daerah terlaksanatepat waktu	Semua Kab/Kota, Semua Kecamatan, Semua Kelurahan	100 %	100 %	100 Perjalanandinas	100 Perjalanan dinas	100 %	100 %	141,898,600	Dana Transfer Umum-Dana Alokasi Umum		Persentase ketercapaian pelayanan penunjang urusan Pemerintahan Daerah	100 %	150,000,000		
2	1	0	2.0		Pengadaan Barang Milik Daerah Penunjang Urusan Pemerintah Daerah									3,800,000	149,850,000			15,000,000					
2	1	0	2.0	0	Pengadaan Kendaraan Dinas Operasionalatau Lapangan	Persentase ketercapaian pelayanan penunjang urusan Pemerintahan Daerah	Jumlah Pengadaan Kendaraan Dinas Operasional atau Lapangan	Persentase Pengadaan Barang MilikDaerah YangDiadakan	Semua Kab/Kota, Semua Kecamatan, Semua Kelurahan	100 %	100 %	1 unit	1 Jenis	100 %	0	36,000,000	Dana Transfer Umum-Dana Alokasi Umum		Persentase ketercapaian pelayanan penunjang urusan Pemerintahan Daerah	100 %	0		
2	1	0	2.0	0	PengadaanMebel	Persentase ketercapaian pelayanan penunjang urusan Pemerintahan Daerah	Jumlah PengadaanMebel	Persentase Pengadaan Barang MilikDaerah YangDiadakan	Kab. Pinrang,Semua Kecamatan, Semua Kelurahan	100 %	100 %	1 buah	1 buah	1 Jenis	100 %	3,800,000	3,800,000	PENDAPAT ASLI DAERA(PAD)	ANH	Persentase ketercapaian pelayanan penunjang urusan Pemerintahan Daerah	100 %	15,000,000	
2	1	0	2.0	0	Pengadaan Peralatan danMesin Lainnya	Persentase ketercapaian pelayanan penunjang urusan Pemerintahan Daerah	Jumlah Pengadaan Peralatan danMesin Lainnya	Persentase Pengadaan Barang MilikDaerah YangDiadakan	Kab. Pinrang,Semua Kecamatan, Semua Kelurahan	100 %	100 %	14 Jenis	1 Jenis	100 %	0	110,050,000			Persentase ketercapaian pelayanan penunjang urusan Pemerintahan Daerah	100 %	0		
2	1	0	2.0		Penyediaan Jasa Penunjang Urusan Pemerintahan Daerah									129,745,000	140,120,000			0					
2	1	0	2.0	0	Penyediaan Jasa Komunikasi, Sumber DayaAir dan Listrik	Persentase ketercapaian pelayanan penunjang urusan Pemerintahan Daerah	Jumlah rekening layanan listrik yang terbayarkan tepat waktu	Persentase jasa penunjang urusan pemerintah daerah	Semua Kab/Kota, Semua Kecamatan, Semua Kelurahan	100 %	100 %	12 Bulan	12 Bulan	100 %	100 %	88,200,000	76,200,000	Dana Transfer Umum-Dana Alokasi Umum		Persentase ketercapaian pelayanan penunjang urusan Pemerintahan Daerah	100 %	0	

LAPORAN PENYELENGGARAAN PEMERINTAHAN DAERAH
KABUPATEN PINRANG 2021

Kode					Urusan/ Bidang Urusan/ Program/ Kegiatan/ Sub Kegiatan	Indikator Kinerja			Rencana Tahun 2021										Catatan Penting	Prakiraan Maju Rencana Tahun 2022			
						Capaian Program	Keluaran SubKegiatan	Hasil Kegiatan	Lokasi Kegiatan	Output	Target Capaian Kinerja						Pagu Indikatif (Rp.)			Sumber Dana	Target Capaian Kinerja		Kebutuhan Dana/ Pagu Indikatif (Rp.)
											Program		Keluaran Sub Kegiatan		Hasil Kegiatan						Tolok Ukur	Target	
											Sebelum	Sesudah	Sebelum	Sesudah	Sebelum	Sesudah	Sebelum	Sesudah			Sebelum	Sesudah	
2	1	0	2.0	0	Penyediaan Jasa Pelayanan Umum Kantor	Persentase ketercapaian pelayanan penunjang urusan Pemerintahan Daerah	Jumlah iurankebersihan	Persentase jasa penunjang urusan pemerintah daerah	Kab. Pinrang, Watang Sawito, Maccoralaie	100 %	100 %	12 Bulan	12 Bulan	100 %	100 %	41,545,000	63,920,000	Dana Transfer Umum-Dana Alokasi Umum	Persentase ketercapaian pelayanan penunjang urusan Pemerintahan Daerah	100 %	0		
							Jumlah jasanya honorer	Jumlah jenis Pembersih dan alat kebersihan					8 Orang/Bulan	8 Orang/Bulan									
2	1	0	2.0	0	Pemeliharaan Barang Milik Daerah Penunjang Urusan Pemerintahan Daerah										46,880,900	317,530,000	45,000,000						
	1	0	2.0	0	Penyediaan Jasa Pemeliharaan, Biaya Pemeliharaan, Pajak, dan Perizinan Kendaraan Dinas Operasional atau Lapangan	Persentase ketercapaian pelayanan penunjang urusan Pemerintahan Daerah	Jumlah bahan bakar minyak gas dan pelumas yang tersedia dan terbayarkan tepat waktu	Persentase Barang Milik Daerah Terpelihara	Kab. Pinrang, Watang Sawito, Maccoralaie	100 %	100 %	3 Jenis	3 Jenis	100 %	100 %	43,955,900	62,225,000	Dana Transfer Umum-Dana Alokasi Umum	Persentase ketercapaian pelayanan penunjang urusan Pemerintahan Daerah	100 %	40,000,000		
	1	0	2.0	0	Pemeliharaan Peralatan dan Mesin Lainnya	Persentase ketercapaian pelayanan penunjang urusan Pemerintahan Daerah	Jumlah Pemeliharaan Peralatan dan Mesin Lainnya	Persentase Barang Milik Daerah Terpelihara	Kab. Pinrang, Watang Sawito, Maccoralaie	100 %	100 %	2 Jenis	4 Jenis	100 %	100 %	2,925,000	14,250,000	PENDAPAT ASLI DAERA(PAD)	ANH	Persentase ketercapaian pelayanan penunjang urusan Pemerintahan Daerah	100 %	5,000,000	
	1	0	2.0	1	Pemeliharaan/ Rehabilitasi Sarana dan Prasarana Gedung Kantor atau Bangunan Lainnya	Persentase ketercapaian pelayanan penunjang urusan Pemerintahan Daerah	Terlaksananya Pemeliharaan Bangunan Gedung- Bangunan Gedung Tempat Kerja- Bangunan Gedung Tempat Olahraga	Persentase Barang Milik Daerah Terpelihara	Kab. Pinrang, Watang Sawito, Maccoralaie	100 %	100 %		2 Paket	100 %	100 %	0	241,055,000	Dana Transfer Umum-Dana Alokasi Umum	Persentase ketercapaian pelayanan penunjang urusan Pemerintahan Daerah	100 %	0		
2	1	0			PROGRAM PENGEMBANGAN KAPASITAS DAYA SAING KEPEMUDAAN										2,052,763,000	1,618,948,000	1,406,349,447						
2	1	0	2.0	1	Penyadaran, Pemberdayaan, dan Pengembangan Pemuda dan Kepemudaan Terhadap Pemuda Pelopor Kabupaten/Kota, Wirausaha Muda Pemula, dan Pemuda Kader Kabupaten/Kota										447,763,000	38,948,000	636,349,447						
2	1	0	2.0	0	Penyelenggaraan Seleksi dan Pelatihan Pasukan Pengibar Bendera	Tingkat partisipasi pemuda dalam organisasi kepemudaan dan organisasi sosial kemasyarakatan	Jumlah pemuda/pelajar yang mengikuti pelatihan paskibraka	Jumlah pemuda/pelajar yang memiliki pengetahuan dasar kepemimpinan	Kab. Pinrang, Watang Sawito, Maccoralaie	80 %	80 %	70 Pemuda/pelajar	70 Pemuda/pelajar	70 Pemuda/pelajar	70 Pemuda/pelajar	447,763,000	38,948,000	Dana Transfer Umum-Dana Alokasi Umum	Tingkat partisipasi pemuda dalam organisasi kepemudaan dan organisasi sosial kemasyarakatan	80 %	636,349,447		
2	1	0	2.0		Pemberdayaan dan Pengembangan Organisasi Kepemudaan Tingkat Daerah Kabupaten/Kota										1,605,000,000	1,580,000,000	770,000,000						

LAPORAN PENYELENGGARAAN PEMERINTAHAN DAERAH
KABUPATEN PINRANG 2021

Kode					Urusan/ Bidang Urusan/ Program/ Kegiatan/ Sub Kegiatan	Indikator Kinerja			Rencana Tahun 2021										Catatan Penting	Prakiraan Maju Rencana Tahun 2022		
						Capaian Program	Keluaran SubKegiatan	Hasil Kegiatan	Lokasi Output Kegiatan	Target Capaian Kinerja						Pagu Indikatif (Rp.)		JumlahDana		Target Capaian Kinerja		Kebutuhan Dana/ Pagu Indikatif (Rp.)
										Program		Keluaran Sub Kegiatan		Hasil Kegiatan								
										Sebelum	Sesudah	Sebelum	Sesudah	Sebelum	Sesudah	Sebelum	Sesudah			Tolok Ukur	Target	
2	1	0	2.0	0	Peningkatan Kapasitas Pemuda dan Organisasi Kepemudaan Kabupaten/Kota	Tingkat partisipasi pemuda dalam organisasi kepemudaan dan organisasi sosial kemasyarakatan	Jumlah lembaga dan organisasi	Persentase organisasi kepemudaan dan organisasi olahraga	Kab. Pinrang, Semua Kecamatan, Semua Kelurahan	80 %	80 %	10 Lembaga/Or	10 Lembaga/Or	100 %	1,605,000,000	1,580,000,000	Dana Transfer Umum-Dana Alokasi Umum		Tingkat partisipasi pemuda dalam organisasi kepemudaan dan organisasi sosial kemasyarakatan	80 %	770,000,000	
2	1	0			PROGRAM PENGEMBANGAN KAPASITAS DAYA SAING KEOLAHRAGAAN										255,646,000	172,571,500			144,100,000			
2	1	0	2.0		Pembinaan dan Pengembangan Olahraga Pendidikan pada Jenjang Pendidikan yang menjadi Kewenangan Daerah Kabupaten/Kota										89,325,000	92,422,500			68,000,000			
2	1	0	2.0	0	Koordinasi, Sinkronisasi dan Pelaksanaan Penyediaan Sarana dan Prasarana Olahraga Kabupaten/Kota	Persentase keterpadan Prasarana olahraga	Jumlah jasa Tenaga Pembersih Sarana Olahraga Jumlah sarana dan prasarana olahraga yang terpelihara dengan baik	Jumlah sarana dan prasarana olahraga yang layak pakai	Kab. Pinrang, Watang Sawito, Maccoralaie	100 %	100 %	10 Orang/Bulan 4 sarana olahraga	10 Orang/Bulan 4 sarana olahraga	4 Sarana olahraga	4 Sarana olahraga	89,325,000	92,422,500	Dana Transfer Umum-Dana Alokasi Umum		Persentase keterpadan Prasarana olahraga	100 %	68,000,000
2	1	0	2.0		Penyelenggaraan Kejuaraan Olahraga Tingkat Daerah Kabupaten/Kota										147,226,000	61,879,000			67,600,000			
2	1	0	2.0	0	Penyelenggaraan Kejuaraan Olahraga Multi Event dan Single Event Tingkat Kabupaten/Kota	Persentase keterpadan Prasarana olahraga	Jumlah Sarana Olahraga Kabupaten/Kota	Persentase Atlet Berprestasi	Kab. Pinrang, Semua Kecamatan, Semua Kelurahan	100 %	100 %	50 atlet	50 atlet	100 %	100 %	75,632,000		Dana Transfer Umum-Dana Alokasi Umum		Persentase keterpadan Prasarana olahraga	100 %	
2	1	0	2.0	0	Penyelenggaraan Pekan Olahraga Tingkat Kabupaten/Kota	Persentase keterpadan Prasarana olahraga	Jumlah Sarana Olahraga Yang Kompetisi	Persentase Atlet Berprestasi	Kab. Pinrang, Semua Kecamatan, Semua Kelurahan	100 %	100 %	2 Kompetisi	2 cabang olahraga	100 %	100 %	71,594,000	61,879,000	Dana Transfer Umum-Dana Alokasi Umum		Persentase keterpadan Prasarana olahraga	100 %	67,600,000
2	1	0	2.0		Pembinaan dan Pengembangan Olahraga Prestasi Tingkat Daerah Provinsi										19,095,000	18,270,000			8,500,000			
2	1	0	2.0	0	Pembinaan dan Pengembangan Atlet Berprestasi Kabupaten/Kota	Persentase keterpadan Prasarana olahraga	Sosialisasi Pembinaan dan Pengembangan Olahraga Kabupaten/Kota	Persentase pengembangan olahraga prestasi tingkat daerah provinsi	Kab. Pinrang, Watang Sawito, Maccoralaie	100 %	100 %		40 Atlet	100 %	100 %	0	9,175,000	Dana Transfer Umum-Dana Alokasi Umum		Persentase keterpadan Prasarana olahraga	100 %	

LAPORAN PENYELENGGARAAN PEMERINTAHAN DAERAH
KABUPATEN PINRANG 2021

Kode					Urusan/ Bidang Urusan/ Program/ Kegiatan/ Sub Kegiatan	Indikator Kinerja			Rencana Tahun 2021										Catatan Penting	Prakiraan Maju Rencana Tahun 2022		
						Capaian Program	Keluaran SubKegiatan	Hasil Kegiatan	Lokasi Output Kegiatan	Target Capaian Kinerja						Pagu Indikatif (Rp.)		Sumber Dana		Target Capaian Kinerja		Kebutuhan Dana/ Pagu Indikatif (Rp.)
										Program		Keluaran Sub Kegiatan		Hasil Kegiatan						Tolok Ukur	Target	
										Sebelum	Sesudah	Sebelum	Sesudah	Sebelum	Sesudah	Sebelum	Sesudah					
219	03	203	04		Pemberian Penghargaan Olahraga Kabupaten/Kota	Persentase keterpadan Prasaranaolahraga	nuhan Sarana/olahraga Kab. Pinrang/Kota	Persentase pengembangan olahraga prestasitingkat daerah provinsi	Kab. Pinrang, Watang Sawito, Maccoralaie	100 %	100 %	20 atlet	0 atlet	100 %	100 %	10,000,000	0	Dana Transfer Umum-Dana Alokasi Umum		Persentase keterpadan Prasaranaolahraga	penuhan Saran100 % aKabupaten/Kota	0
219	03	203	05		Koordinasi dan SinkronisasiPenyediaan Data dan Informasi Sektoral Olahraga	Persentase keterpadan Prasaranaolahraga	Jumlah laporan hasil monitoring nda data pendataan Kabupaten/Kota Keolahragaa yang disusun	Persentase pengembangan olahraga prestasitingkat daerah provinsi	Kab. Pinrang,Semua Kecamatan, Semua Kelurahan	100 %	100 %	1 Laporan	1 Laporan	100 %	100 %	9,095,000	9,095,000	PendapataBagi Hasil	n	Persentase keterpadan Prasaranaolahraga	penuhan Saran100 % aKabupaten/Kota	8,500,000
3					URUSAN PEMERINTAHAN PILIHAN																	
3	26				URUSAN PEMERINTAHAN BIDANG PARIWISATA											223,620,000	209,473,750				161,800,000	
3	26	02			PROGRAM PENINGKATAN DAYA TARIK DESTINASI PARIWISATA											140,860,000	100,283,750				73,450,000	
3	26	02	201		Pengelolaan Daya Tarik Wisata Kabupaten/Kota											131,165,000	90,588,750				67,450,000	
3	26	02	01	03	Pengembangan Daya Tarik Wisata Kabupaten/Kota	KunjunganWisatawan	Jumlah jasa petugas lapangan Yang Terbayarkan	Jumlah JasaPetugas Lapangan Terbayarkan	Kab. Pinrang,Semua Kecamatan, Semua Kelurahan	65000 Orang	65000 Orang	15 Orang/Bulan	15 Orang/Bulan	4 Obyekwisata	12 Bulan	131,165,000	90,588,750	Dana Transfer Umum-Dana Alokasi Umum		Kunjungan Wisatawan	65000 Orang	67,450,000
3	26	02	204		Penetapan Tanda Daftar Usaha Pariwisata Daerah Kabupaten/Kota											9,695,000	9,695,000				6,000,000	
3	26	02	04	02	Penerbitan Tanda Daftar Usaha Pariwisata Kabupaten/Kota	KunjunganWisatawan	Jumlah pengajuan permohonan izinTDUP yang ditindaklanjuti	Persentase rekomendasi izinTDUP yang diterbitkan	Kab. Pinrang, Watang Sawito, Maccoralaie	65000 Orang	65000 Orang	20 Dokumen	20 Dokumen	100 %	100 %	9,695,000	9,695,000	PendapataBagi Hasil	n	Kunjungan Wisatawan	65000 Orang	6,000,000
3	26	03			PROGRAM PEMASARAN PARIWISATA											52,865,000	75,925,000				60,500,000	
3	26	03	201		Pemasaran Pariwisata Dalam dan Luar Negeri Daya Tarik, Destinasi dan Kawasan Strategis Pariwisata Kabupaten/Kota											52,865,000	75,925,000				60,500,000	
	26	03	01	01	Penguatan Promosi melalui MediaCetak, Elektronik, dan Media Lainnya Baik Dalam dan Luar Negeri	Kontribusi sektor pariwisata terhadap PDRB Kabupaten	Jumlah pameran pariwisata yang dilaksanakan/diikuti	Jumlah Promosi Pariwisata Yang iDiikuti	Kab. Pinrang, Semua Kecamatan, Semua Kelurahan	1,69 %	1,69 %	1 Pameran	1 Pameran	1 Promosi	1 Pameran	52,865,000	75,925,000	Dana Transfer Umum-Dana Alokasi Umum		Kontribusi sektor pariwisata terhadap PDRB Kabupaten	1,69 %	60,500,000
3	26	05			PROGRAM PENGEMBANGAN SUMBER DAYA PARIWISATA DAN EKONOMI KREATIF											29,895,000	33,265,000				27,850,000	

LAPORAN PENYELENGGARAAN PEMERINTAHAN DAERAH
KABUPATEN PINRANG 2021

Kode					Urusan/ Bidang Urusan/ Program/ Kegiatan/ Sub Kegiatan	Indikator Kinerja			Rencana Tahun 2021								Catatan Penting	Prakiraan Maju Rencana Tahun 2022				
						Capaian Program	Keluaran SubKegiatan	Hasil Kegiatan	Lokasi Output Kegiatan	Target Capaian Kinerja						Pagu Indikatif (Rp.)		Sumber Dana	Target Capaian Kinerja		Kebutuhan Dana/ Pagu Indikatif (Rp.)	
										Program		Keluaran Sub Kegiatan		Hasil Kegiatan					Tolok Ukur	Target		
										Sebelum	Sesudah	Sebelum	Sesudah	Sebelum	Sesudah	Sebelum			Sesudah			
3	2	0	2.0	1	Pelaksanaan Peningkatan Kapasitas Sumber Daya Manusia Pariwisata dan Ekonomi Kreatif Tingkat Dasar										29,895,000	33,265,000				27,850,000		
	2	0	2.0	0	Pengembangan Kompetensi SDM Pariwisata dan Ekonomi Kreatif TingkatDasar	Persentase Tenaga Kerja Sektor Pariwisata yang Dibina memiliki kompetensi	Jumlah Peserta Pengembangan Kompetensi SDM Pariwisata dan Ekonomi Kreatif	Jumlah Pelaksanaan kegiatan SaptaPesona	Kab. Pinrang, Semua Kecamatan, Semua Kelurahan	100 %	100 %	1 Kali	40 Peserta	1 Obyek wisata	1 Kegiatan	29,895,000	33,265,000	Dana Transfer Umum -Dana Bagi Hasil		Persentase Tenaga Kerja Sektor Pariwisata yangDibina memiliki kompetensi	100 %	27,850,000
TOTAL																	6,717,738,127	6,853,078,608				2,177,787,447

LAPORAN PENYELENGGARAAN PEMERINTAHAN DAERAH
KABUPATEN PINRANG 2021

Kode					Urusan/ Bidang Urusan/ Program/ Kegiatan/ Sub Kegiatan	Indikator Kinerja			Rencana Tahun 2021										Catatan Penting	Prakiraan Maju Rencana Tahun 2022			
						Capaian Program	Keluaran SubKegiatan	Hasil Kegiatan	Lokasi Output Kegiatan	Target Capaian Kinerja						Pagu Indikatif (Rp.)		Sumber Dana		Target Capaian Kinerja		Kebutuhan Dana/ Pagu Indikatif (Rp.)	
										Program		Keluaran Sub Kegiatan		Hasil Kegiatan						Tolok Ukur	Target		
										Sebelum	Sesudah	Sebelum	Sesudah	Sebelum	Sesudah	Sebelum	Sesudah						
3					URUSAN PEMERINTAHAN PILIHAN																		
2	3	7			URUSAN PEMERINTAHAN BIDANG PERTANIAN												53,484,965,457	47,973,679,044	40,875,000,000				
2	3	7	0	1		PROGRAM PENUNJANG URUSAN PEMERINTAHAN DAERAH KABUPATEN/KOTA												16,456,458,260	15,018,507,407	16,859,000,000			
2	3	7	0	1	2.0	1	Perencanaan, Penganggaran, dan Evaluasi Kinerja Perangkat Daerah												159,146,800	203,646,800	146,500,000		
	2	3	0	2.0	0	1	Penyusunan Dokumen PerencanaanPerangkat Daerah	Persentase ketercapaian pelayanan penunjang urusan Pemerintahan Daerah	Penyusunan Renja, Renja Perubahan, danRenstra Perubahan	Persentase Ketercapaian Perencanaan dan Evaluasi Kinerja Perangkat Daerah	Kab. Pinrang, Watang Sawito, Maccoralaie	100 %	100 %	3 Dokumen	3 Dokumen	100 persen	100 persen	46,590,200	78,890,200	Dana Transfer Umum-Dana Alokasi Umum	Persentase ketercapaian pelayanan penunjang urusan Pemerintahan Daerah	100 %	36,500,000
	2	3	0	2.0	0	2	Koordinasi dan PenyusunanDokumen RKA-SKPD	Persentase ketercapaian pelayanan penunjang urusan Pemerintahan Daerah	Penyusunan RKA2022	Persentase Ketercapaian Perencanaan dan Evaluasi Kinerja Perangkat Daerah	Kab. Pinrang, Watang Sawito, Maccoralaie	100 %	100 %	1 Dokumen	1 Dokumen	100 persen	100 persen	8,641,600	8,641,600	Dana Transfer Umum-Dana Alokasi Umum	Persentase ketercapaian pelayanan penunjang urusan Pemerintahan Daerah	100 %	10,000,000
	2	3	0	2.0	0	3	Koordinasi dan PenyusunanDokumen Perubahan RKA-SKPD	Persentase ketercapaian pelayanan penunjang urusan Pemerintahan Daerah	Penyusunan RKA Perubahan 2021	Persentase Ketercapaian Perencanaan dan Evaluasi Kinerja Perangkat Daerah	Kab. Pinrang, Watang Sawito, Maccoralaie	100 %	100 %	1 Dokumen	1 Dokumen	100 persen	100 persen	9,130,000	9,130,000	Dana Transfer Umum-Dana Alokasi Umum	Persentase ketercapaian pelayanan penunjang urusan Pemerintahan Daerah	100 %	10,000,000
	2	3	0	2.0	0	4	Koordinasi dan PenyusunanDPA-SKPD	Persentase ketercapaian pelayanan penunjang urusan Pemerintahan Daerah	Penyusunan DPA2022	Persentase Ketercapaian Perencanaan dan Evaluasi Kinerja Perangkat Daerah	Kab. Pinrang, Watang Sawito, Maccoralaie	100 %	100 %	1 Dokumen	1 Dokumen	100 persen	100 persen	9,120,000	9,120,000	Dana Transfer Umum-Dana Alokasi Umum	Persentase ketercapaian pelayanan penunjang urusan Pemerintahan Daerah	100 %	10,000,000
	2	3	0	2.0	0	5	Koordinasi dan PenyusunanPerubahan DPA-SKPD	Persentase ketercapaian pelayanan penunjang urusan Pemerintahan Daerah	Penyusunan DPA Perubahan 2021	Persentase Ketercapaian Perencanaan dan Evaluasi Kinerja Perangkat Daerah	Kab. Pinrang, Watang Sawito, Maccoralaie	100 %	100 %	1 Dokumen	1 Dokumen	100 persen	100 persen	6,720,000	6,720,000	Dana Transfer Umum-Dana Alokasi Umum	Persentase ketercapaian pelayanan penunjang urusan Pemerintahan Daerah	100 %	10,000,000
	2	3	0	2.0	0	6	Koordinasi dan Penyusunan Laporan Capaian Kinerja dan Ikhtisar Realisasi Kinerja SKPD	Persentase ketercapaian pelayanan penunjang urusan Pemerintahan Daerah	Penyusunan LKJIP ,LPPD dan SPIP/Sistem Pengendalian Intern Pemerintah, Perjanjian Kinerja Laporan Tahunan)	Persentase Ketercapaian Perencanaan dan Evaluasi Kinerja Perangkat Daerah	Kab. Pinrang, Watang Sawito, Maccoralaie	100 %	100 %	6 Dokumen	6 Dokumen	100 persen	100 persen	72,775,000	84,975,000	Dana Transfer Umum-Dana Alokasi Umum	Persentase ketercapaian pelayanan penunjang urusan Pemerintahan Daerah	100 %	60,000,000

LAPORAN PENYELENGGARAAN PEMERINTAHAN DAERAH
KABUPATEN PINRANG 2021

Kode						Urusan/ Bidang Urusan/ Program/ Kegiatan/ Sub Kegiatan	Indikator Kinerja			Rencana Tahun 2021										Catatan Penting	Prakiraan Maju Rencana Tahun 2022		
							Capaian Program	Keluaran SubKegiatan	Hasil Kegiatan	Lokasi Output Kegiatan	Target Capaian Kinerja						Pagu Indikatif (Rp.)		Sumber Dana		Target Capaian Kinerja		Kebutuhan Dana/ Pagu Indikatif (Rp.)
											Program		Keluaran Sub Kegiatan		Hasil Kegiatan								
											Sebelum	Sesudah	Sebelum	Sesudah	Sebelum	Sesudah	Sebelum	Sesudah					
3	2	0	2.0	0	Evaluasi Kinerja PerangkatDaerah	Persentase ketercapaian pelayanan penunjang urusan Pemerintahan Daerah	Penyusunan Evaluasi Renjadan Evaluasi Renstra	Persentase Ketercapaian Perencanaan dan Evaluasi Kinerja Perangkat Daerah	Kab. Pinrang, Watang Sawito, Maccoralaie	100 %	100 %	2 Dokumen	2 Dokumen	100 persen	100 persen	6,170,000	6,170,000	Dana Transfer Umum-Dana Alokasi Umum		Persentase ketercapaian pelayanan penunjang urusan Pemerintahan Daerah	100 %	10,000,000	
3	2	0	2.0		Administrasi Keuangan Perangkat Daerah									14,764,878,960	13,228,329,857			14,775,000,000					
3	2	0	2.0	0	PenyediaanGaji dan Tunjangan ASN	Persentase ketercapaian pelayanan penunjang urusan Pemerintahan Daerah	TerbayarkannyaGaji ASN	Persentase Ketercapaian Pelayanan Administrasi Keuangan	Kab. Pinrang, Watang Sawito, Maccoralaie	100 %	100 %	132 Orang	132 Orang	100 persen	100 persen	13,956,224,160	12,493,275,057	Dana Transfer Umum-Dana Alokasi Umum		Persentase ketercapaian pelayanan penunjang urusan Pemerintahan Daerah	100 %	14,000,000,000	
3	2	0	2.0	0	Penyediaan Administrasi PelaksanaanTugas ASN	Persentase ketercapaian pelayanan penunjang urusan Pemerintahan Daerah	Makan minum rapat/tamu SKPD Tersedianya ATK Administrasi Umum Tersedianya BPJS KetenagakerjaanNon PNS	Persentase Ketercapaian Pelayanan Administrasi Keuangan	Kab. Pinrang, Watang Sawito, Maccoralaie	100 %	100 %	12 bulan 12 bulan 94 Orang	12 bulan 12 bulan 94 Orang	100 persen	100 persen	306,904,800	300,904,800	Dana Transfer Umum-Dana Alokasi Umum		Persentase ketercapaian pelayanan penunjang urusan Pemerintahan Daerah	100 %	300,000,000	
3	2	0	2.0	0	Pelaksanaan pelayanan penunjang Pengujian/Verifikasi Keuangan SKPD	Persentase ketercapaian pelayanan penunjang urusan Pemerintahan Daerah	BKU pelaporan,honor PA/KPA, Bend Peng/Pen, PPK,PPTK, PPK dan staf, pengurusan penyimpanan barang	Persentase Ketercapaian Pelayanan Administrasi Keuangan	Kab. Pinrang, Watang Sawito, Maccoralaie	100 %	100 %	12 Bulan	12 Bulan	100 persen	100 persen	474,090,000	406,490,000	Dana Transfer Umum-Dana Alokasi Umum		Persentase ketercapaian pelayanan penunjang urusan Pemerintahan Daerah	100 %	450,000,000	
3	2	0	2.0	0	Koordinasi dan PenyusunanLaporan Keuangan Akhir Tahun SKPD	Persentase ketercapaian pelayanan penunjang urusan Pemerintahan Daerah	Laporan keuangan tahunan SKPD	Persentase Ketercapaian Pelayanan Administrasi Keuangan	Kab. Pinrang, Watang Sawito, Maccoralaie	100 %	100 %	1 Dokumen	1 Dokumen	100 persen	100 persen	18,540,000	18,540,000	Dana Transfer Umum-Dana Alokasi Umum		Persentase ketercapaian pelayanan penunjang urusan Pemerintahan Daerah	100 %	15,000,000	
3	2	0	2.0	0	Koordinasi dan Penyusunan Laporan Keuangan Bulanan/Triw lanan/Semest eran SKPD	Persentase ketercapaian pelayanan penunjang urusan Pemerintahan Daerah	Laporan keuangan bulanan/semesteraSKPD	Persentase Ketercapaian Pelayanan Administrasi Keuangan	Kab. Pinrang, Watang Sawito, Maccoralaie	100 %	100 %	1 Dokumen	1 Dokumen	100 persen	100 persen	9,120,000	9,120,000	Dana Transfer Umum-Dana Alokasi Umum		Persentase ketercapaian pelayanan penunjang urusan Pemerintahan Daerah	100 %	10,000,000	
3	2	0	2.0		Administrasi Barang Milik Daerah pada Perangkat Daerah									55,103,000	68,453,000			55,000,000					

LAPORAN PENYELENGGARAAN PEMERINTAHAN DAERAH
KABUPATEN PINRANG 2021

Kode					Urusan/ Bidang Urusan/ Program/ Kegiatan/ Sub Kegiatan	Indikator Kinerja			Rencana Tahun 2021										Catatan Penting	Prakiraan Maju Rencana Tahun 2022		
						Capaian Program	Keluaran SubKegiatan	Hasil Kegiatan	Lokasi Output Kegiatan	Target Capaian Kinerja						Pagu Indikatif (Rp.)		Sumber Dana		Target Capaian Kinerja		Kebutuhan Dana/ Pagu Indikatif (Rp.)
										Program		Keluaran Sub Kegiatan		Hasil Kegiatan						Tolok Ukur	Target	
										Sebelum	Sesudah	Sebelum	Sesudah	Sebelum	Sesudah	Sebelum	Sesudah					
3	2	0	2.0	0	Penyusunan PerencanaanKebutuhan Barang Milik Daerah SKPD	Persentase ketercapaian pelayanan penunjang urusan Pemerintahan Daerah	Laporan Rencana Kebutuhan Barang Milik Daerah (RKBMD)SKPD	Persentase ketercapaian pelayanan administrasi Barang Milik Daerah pad SKPD	Kab. Pinrang, Watang Sawito, Maccoralaie	100 %	100 %	1 Laporan	1 Laporan	100 persen	100 persen	7,090,000	7,090,000	PENDAPAT ASLI DAERA(PAD)	ANH	Persentase ketercapaian pelayanan penunjang urusan PemerintahanDaerah	100 %	10,000,000
3	2	0	2.0	0	Rekonsiliasi dan Penyusunan Laporan Barang MilikDaerah padaSKPD	Persentase ketercapaian pelayanan penunjang urusan Pemerintahan Daerah	Laporan pengelolaan aset SKPD	Persentase ketercapaian pelayanan administrasi Barang Milik Daerah pad SKPD	Kab. Pinrang, Watang Sawito, Maccoralaie	100 %	100 %	1 Laporan	1 Laporan	100 persen	100 persen	48,013,000	61,363,000	Dana Transfer Umum-Dana Alokasi Umum		Persentase ketercapaian pelayanan penunjang urusan PemerintahanDaerah	100 %	45,000,000
3	2	0	2.0	5	Administrasi Kepegawaian Perangkat Daerah										334,354,800	325,454,800	562,000,000					
3	2	0	2.0	0	Pengadaan Pakaian DinasBeserta Atribut Kelengkapannya	Persentase ketercapaian pelayanan penunjang urusan Pemerintahan Daerah	Jumlah Pakaian Dinas, pakaiana Olahraga PNS dan Pakaian Lapangan yang diadakan Pakaian Olahraga sesuai analisis Kebutuhan	Persentase Ketercapaian Pelayanan Pendataan dan Pengolahan Administrasi Kepegawaian	Kab. Pinrang, Watang Sawito, Maccoralaie	100 %	100 %	200 Orang	200 Orang	100 persen	100 persen	150,000,000	150,000,000	Dana Transfer Umum-Dana Alokasi Umum		Persentase ketercapaian pelayanan penunjang urusan PemerintahanDaerah	100 %	150,000,000
3	2	0	2.0	0	Pendataan dan Pengolahan Administrasi Kepegawaian	Persentase ketercapaian pelayanan penunjang urusan Pemerintahan Daerah	Dokumen ANJAB,EVJAB, SKJ DAN PROBIS	Persentase Ketercapaian Pelayanan Pendataan dan Pengolahan Administrasi Kepegawaian	Kab. Pinrang, Watang Sawito, Maccoralaie	100 %	100 %	4 Dokumen	4 Dokumen	100 persen	100 persen	23,884,800	23,884,800	Dana Transfer Umum-Dana Alokasi Umum		Persentase ketercapaian pelayanan penunjang urusan PemerintahanDaerah	100 %	24,000,000
3	2	0	2.0	0	Monitoring, Evaluasi, danPenilaian Kinerja Pegawai	Persentase ketercapaian pelayanan penunjang urusan Pemerintahan Daerah	penilaian kinerjaASN	Persentase Ketercapaian Pelayanan Pendataan dan Pengolahan Administrasi Kepegawaian	Kab. Pinrang, Watang Sawito, Maccoralaie	100 %	100 %	132 Orang	132 Orang	100 persen	100 persen	34,380,000	34,380,000	Dana Transfer Umum-Dana Alokasi Umum		Persentase ketercapaian pelayanan penunjang urusan PemerintahanDaerah	100 %	38,000,000
3	2	0	2.0	1	Bimbingan Teknis ImplementasiPeraturan Perundang- Undangan	Persentase ketercapaian pelayanan penunjang urusan Pemerintahan Daerah	Jumlah Sumber Daya Manusia Aparatur yang mengikuti Bimbingan Teknis Implementasi Peraturan Perundangundangseseuai analisa kebutuhan	Persentase Ketercapaian Pelayanan Pendataan dan Pengolahan Administrasi Kepegawaian	Kab. Pinrang, Watang Sawito, Maccoralaie	100 %	100 %	25 Orang	25 Orang	100 persen	100 persen	126,090,000	117,190,000	Dana Transfer Umum-Dana Alokasi Umum		Persentase ketercapaian pelayanan penunjang urusan PemerintahanDaerah	100 %	350,000,000
3	2	0	2.0	6	Administrasi Umum Perangkat Daerah										278,666,000	256,946,000	445,000,000					

LAPORAN PENYELENGGARAAN PEMERINTAHAN DAERAH
KABUPATEN PINRANG 2021

Kode					Urusan/ Bidang Urusan/ Program/ Kegiatan/ Sub Kegiatan	Indikator Kinerja			Rencana Tahun 2021										Catatan Penting	Prakiraan Maju Rencana Tahun 2022		
						Capaian Program	Keluaran SubKegiatan	Hasil Kegiatan	Lokasi Output Kegiatan	Target Capaian Kinerja						Pagu Indikatif (Rp.)		Sumber Dana		Target Capaian Kinerja		Kebutuhan Dana/ Pagu Indikatif (Rp.)
										Program		Keluaran Sub Kegiatan		Hasil Kegiatan						Tolok Ukur	Target	
										Sebelum	Sesudah	Sebelum	Sesudah	Sebelum	Sesudah	Sebelum	Sesudah					
3	2	0	2.0	0	Penyediaan Peralatan danPerlengkapanKantor	Persentase ketercapaian pelayanan penunjang urusan Pemerintahan Daerah	Jumlah alat kelengkapan kantor yang tersedia sesuai analisa kebutuhan	Persentase Ketercapaian Pelayanan pelaksanaan Administrasi Umum SKPD	Kab. Pinrang, Watang Sawito, Maccoralaie	100 %	100 %	8 jenis	8 jenis	100 persen	100 persen	4,516,000	4,516,000	PENDAPAT ASLI DAERA(PAD)	ANH	Persentase ketercapaian pelayanan penunjang urusan PemerintahanDaerah	100 %	5,000,000
3	2	0	2.0	0	Penyediaan Barang Cetakan dan Penggandaan	Persentase ketercapaian pelayanan penunjang urusan Pemerintahan Daerah	cetak spanduk hari besar nasional, Map, dan Buku Database SKPD	Persentase Ketercapaian Pelayanan pelaksanaan Administrasi Umum SKPD	Kab. Pinrang, Semua Kecamatan, Semua Kelurahan	100 %	100 %	3 paket	3 paket	100 persen	100 persen	14,450,000	4,450,000	Dana Transfer Umum-Dana Alokasi Umum		Persentase ketercapaian pelayanan penunjang urusan PemerintahanDaerah	100 %	15,000,000
3	2	0	2.0	0	Penyediaan Bahan Bacaandan Peraturan Perundang- undangan	Persentase ketercapaian pelayanan penunjang urusan Pemerintahan Daerah	Jumlah Peraturan Perundangundang Bahan Bacaan yangtersedia sesuai analisa kebutuhan	Persentase / Ketercapaian P elayanan an pelaksanaan AdministrasiUmum SKPD	Kab. Pinrang, Watang Sawito, Maccoralaie	100 %	100 %	43 unit	43 unit	100 persen	100 persen	23,340,000	22,980,000	Dana Transfer Umum-Dana Alokasi Umum		Persentase ketercapaian pelayanan penunjang urusan PemerintahanDaerah	100 %	25,000,000
3	2	0	2.0	0	Penyelenggar aan Rapat Koordinasi dan KonsultasiSKPD	Persentase ketercapaian pelayanan penunjang urusan Pemerintahan Daerah	Jumlah Perjalanan Dinas ke luar daerah yang teregistrasidan terlaksana sesuai analisa kebutuhan	Persentase Ketercapaian Pelayanan pelaksanaan Administrasi Umum SKPD	Semua Kab/Kota, Semua Kecamatan, Semua Kelurahan	100 %	100 %	21 kali	21 kali	100 persen	100 persen	236,360,000	225,000,000	Dana Transfer Umum-Dana Alokasi Umum		Persentase ketercapaian pelayanan penunjang urusan PemerintahanDaerah	100 %	400,000,000
3	2	0	2.0		Pengadaan Barang Milik Daerah Penunjang Urusan Pemerintah Daerah										103,550,000	122,350,000	105,500,000					
3	2	0	2.0	0	PengadaanMebel	Persentase ketercapaian pelayanan penunjang urusan Pemerintahan Daerah	Jumlah Meubeleur dinas dan Kantor yangdiadakan sesuai analisa kebutuhan	Persentase ketercapaian pengadaan barang milik daerah penunjang urusan pemerintah daerah	Kab. Pinrang, Watang Sawito, Maccoralaie	100 %	100 %	3 paket	3 paket	100 persen	100 persen	45,800,000	45,800,000	Dana Transfer Umum -Dana Bagi Hasil		Persentase ketercapaian pelayanan penunjang urusan PemerintahanDaerah	100 %	40,000,000
3	2	0	2.0	0	Pengadaan Peralatan danMesin Lainnya	Persentase ketercapaian pelayanan penunjang urusan Pemerintahan Daerah	Jumlah Peralatangedung kantor yang diadakan sesuai analisa kebutuhan	Persentase ketercapaian pengadaan barang milik daerah penunjang urusan pemerintah daerah	Kab. Pinrang, Watang Sawito, Maccoralaie	100 %	100 %	6 unit	6 unit	100 persen	100 persen	57,750,000	65,750,000	Dana Transfer Umum -Dana Bagi Hasil		Persentase ketercapaian pelayanan penunjang urusan PemerintahanDaerah	100 %	55,500,000

LAPORAN PENYELENGGARAAN PEMERINTAHAN DAERAH
KABUPATEN PINRANG 2021


Kode					Urusan/ Bidang Urusan/ Program/ Kegiatan/ Sub Kegiatan	Indikator Kinerja			Rencana Tahun 2021										Catatan Penting	Prakiraan Maju Rencana Tahun 2022		
						Capaian Program	Keluaran SubKegiatan	Hasil Kegiatan	Lokasi Output Kegiatan	Target Capaian Kinerja						Pagu Indikatif (Rp.)		Sumber Dana		Target Capaian Kinerja		Kebutuhan Dana/ Pagu Indikatif (Rp.)
										Program		Keluaran Sub Kegiatan		Hasil Kegiatan						Tolok Ukur	Target	
										Sebelum	Sesudah	Sebelum	Sesudah	Sebelum	Sesudah	Sebelum	Sesudah					
3	2	0	2.0	1	Pengadaan Sarana dan Prasarana Pendukung Gedung Kantor atau Bangunan Lainnya	Persentase ketercapaian pelayanan penunjang urusan Pemerintahan Daerah	Jumlah sarana dan prasarana pendukung gedung kantoryang diadakan sesuai analisa kebutuhan	Persentase ketercapaian pengadaan barang milik daerah penunjang urusan pemerintah daerah	Kab. Pinrang, Watang Sawito, Maccoralaie	100 %	100 %		1 unit	100 persen	100 persen	0	10,800,000	Lain-lain PAD Yang Sah		Persentase ketercapaian pelayanan penunjang urusan Pemerintahan Daerah	100 %	10,000,000
3	2	0	2.0	8	Penyediaan Jasa Penunjang Urusan Pemerintahan Daerah									294,739,810	306,739,810			315,000,000				
3	2	0	2.0	0	Penyediaan Jasa Surat Menyurat	Persentase ketercapaian pelayanan penunjang urusan Pemerintahan Daerah	Jumlah surat yang keluar	Persentase Ketercapaian Penyediaan Jasa Penunjang Urusan Pemerintahan Daerah	Kab. Pinrang, Semua Kecamatan, Semua Kelurahan	100 %	100 %	3500 Surat	3500 Surat	100 persen	100 persen	13,370,000	13,370,000	Dana Transfer Umum-Dana Alokasi Umum		Persentase ketercapaian pelayanan penunjang urusan Pemerintahan Daerah	100 %	15,000,000
3	2	0	2.0	0	Penyediaan Jasa Komunikasi, Sumber Daya Air dan Listrik	Persentase ketercapaian pelayanan penunjang urusan Pemerintahan Daerah	Pembayaran Rekening Listrik, air dan Telp / Internet	Persentase Ketercapaian Penyediaan Jasa Penunjang Urusan Pemerintahan Daerah	Kab. Pinrang, Semua Kecamatan, Semua Kelurahan	100 %	100 %	36 kali	36 kali	100 persen	100 persen	199,780,810	199,780,810	Dana Transfer Umum-Dana Alokasi Umum		Persentase ketercapaian pelayanan penunjang urusan Pemerintahan Daerah	100 %	200,000,000
3	2	0	2.0	0	Penyediaan Jasa Pelayanan Umum Kantor	Persentase ketercapaian pelayanan penunjang urusan Pemerintahan Daerah	Jumlah Jasa Kebersihan dan pengamanan kantor	Persentase Ketercapaian Penyediaan Jasa Penunjang Urusan Pemerintahan Daerah	Kab. Pinrang, Watang Sawito, Maccoralaie	100 %	100 %	10 jasa	10 jasa	100 persen	100 persen	81,589,000	93,589,000	Dana Transfer Umum-Dana Alokasi Umum		Persentase ketercapaian pelayanan penunjang urusan Pemerintahan Daerah	100 %	100,000,000
3	2	0	2.0	9	Pemeliharaan Barang Milik Daerah Penunjang Urusan Pemerintahan Daerah									466,018,890	506,587,140			455,000,000				
3	2	0	2.0	0	Penyediaan Jasa Pemeliharaan, Biaya Pemeliharaan, Pajak, dan Perizinan Kendaraan Dinas Operasional atau Lapangan	Persentase ketercapaian pelayanan penunjang urusan Pemerintahan Daerah	Roda Dua Roda empat	Persentase Ketercapaian Pemeliharaan Barang Milik Daerah Penunjang Urusan Pemerintahan Daerah	Kab. Pinrang, Watang Sawito, Maccoralaie	100 %	100 %	19 unit 2 unit	19 unit 2 unit	100 persen	100 persen	231,452,650	240,452,650	Dana Transfer Umum-Dana Alokasi Umum		Persentase ketercapaian pelayanan penunjang urusan Pemerintahan Daerah	100 %	235,000,000

LAPORAN PENYELENGGARAAN PEMERINTAHAN DAERAH
KABUPATEN PINRANG 2021

Kode						Urusan/ Bidang Urusan/ Program/ Kegiatan/ Sub Kegiatan	Indikator Kinerja			Rencana Tahun 2021								Catatan Penting	Prakiraan Maju Rencana Tahun 2022				
							Capaian Program	Keluaran SubKegiatan	Hasil Kegiatan	Lokasi Output Kegiatan	Target Capaian Kinerja						Pagu Indikatif (Rp.)		Sumber Dana	Target Capaian Kinerja		Kebutuhan Dana/ Pagu Indikatif (Rp.)	
											Program		Keluaran Sub Kegiatan		Hasil Kegiatan					Tolok Ukur	Target		
											Sebelum	Sesudah	Sebelum	Sesudah	Sebelum	Sesudah	Sebelum		Sesudah				
3	2	0	2.0	0	Pemeliharaan/ Rehabilitasi Gedung Kantor danBangunan Lainnya	Persentase ketercapaian pelayanan penunjang urusan Pemerintahan Daerah	Jumlah Gedung kantor yang direhabilitasi sesuai analisis kebutuhan	Persentase Ketercapaian Pemeliharaan Barang Milik Daerah Penunjang Urusan Pemerintahan Daerah	Kab. Pinrang, Watang Sawito, Maccoralaie	100 %	100 %	1 unit	1 unit	100 persen	100 persen	214,986,240	246,554,490	Dana Transfer Umum- Dana Alokasi Umum		Persentase ketercapaian pelayanan penunjang urusan Pemerintahan Daerah	100 %	200,000,000	
3	2	0	2.0	1	Pemeliharaan/ Rehabilitasi Sarana dan Prasarana Gedung Kantor atauBangunan Lainnya	Persentase ketercapaian pelayanan penunjang urusan Pemerintahan Daerah	Jumlah sarana prasarana Gedung Kantor yang dipelihara sesuai analisa kebutuhan	Persentase Ketercapaian Pemeliharaan Barang Milik Daerah Penunjang Urusan Pemerintahan Daerah	Kab. Pinrang, Watang Sawito, Maccoralaie	100 %	100 %	3 jenis	3 jenis	100 persen	100 persen	19,580,000	19,580,000	PENDAPAT ASLI DAERA(PAD)	ANH	Persentase ketercapaian pelayanan penunjang urusan Pemerintahan Daerah	100 %	20,000,000	
3	2	0			PROGRAM PENYEDIAAN DAN PENGEMBANGAN SARANA PERTANIAN									2,500,325,650	2,575,149,150	3,200,000,000							
3	2	0	2.0		Pengawasan Penggunaan Sarana Pertanian									2,500,325,650	2,575,149,150	3,200,000,000							

LAPORAN PENYELENGGARAAN PEMERINTAHAN DAERAH
KABUPATEN PINRANG 2021

3	2	0	2.0	0	Pengawasan Penggunaan Sarana Pendukung Pertanian sesuai dengan Komoditas, Teknologi danSpesifik Lokasi	Produksi pertanian tanaman hortikultura utama (cabe merah) per tahun(Ton)	Jumlah Alat Tanam Jagung yang diserahkankepada masyarakat Jumlah bantuan Alat dan Mesin Pertanian TraktorR2 yang diserahkan kepada masyarakat Jumlah Bantuan Cultivator yang diserahkan kepada masyarakat Jumlah Handsprayer Elektrik yang diadakan Jumlah Pipa 8 Inch yang diadakan Jumlah PompaAir 2 Inchi Lengkap yang diadakan Jumlah Pompa Air 3 Inchi Lengkap yang diadakan Jumlah PompaAir 4 Inchi Lengkap yang diadakan Terlaksananya Pengawasan Pupuk NPK Terlaksananya Pengawasan Pupuk Organik Terlaksananya Pengawasan Pupuk SP-36 Terlaksananya Pengawasan Pupuk urea Terlaksananya Pengawasan Pupuk ZA Tersedianya Alat pemeliharaan Prasarana Pertanian (Escavator) Tersusunnya Regulasi Perlindungan Lahan Pertanian Pangan Berkelanjutan (LP2B)	Persentase Ketercapaian produktivitas komoditi tanaman panganUtama dan Persentase Peningkatan Produksi Tanaman Hortikultura Utama	Kab. Pinrang, Semua Kecamatan, Semua Kelurahan	2016 Ton	2016 Ton	10 unit 12 unit 5 unit 10 buah 80 batang 10 unit 12 unit 1 unit 35164 ton 55833 ton 11681 ton 36310 ton 10249 ton 13 unit 48000 Ha	10 unit 12 unit 5 unit 10 buah 80 batang 10 unit 12 unit 1 unit 35164 ton 55833 ton 11681 ton 36310 ton 10249 ton 13 unit 48000 Ha	0.5 persen	0.5 persen	1,740,415,250	1,739,906,250	Dana Transfer Umum- Dana Alokasi Umum		Produksi pertanian tanaman hortikultura utama (cabe merah) per tahun (Ton)	2016 Ton	2,200,000,000
---	---	---	-----	---	---	---	---	---	--	----------	----------	--	--	------------	------------	---------------	---------------	--	--	--	----------	---------------



LAPORAN PENYELENGGARAAN PEMERINTAHAN DAERAH
KABUPATEN PINRANG 2021

Kode					Urusan/ Bidang Urusan/ Program/ Kegiatan/ Sub Kegiatan	Indikator Kinerja			Rencana Tahun 2021										Catatan Penting	Prakiraan Maju Rencana Tahun 2022		
						Capaian Program	Keluaran SubKegiatan	Hasil Kegiatan	Lokasi Output Kegiatan	Target Capaian Kinerja						Pagu Indikatif (Rp.)		Sumber Dana		Target Capaian Kinerja		Kebutuhan Dana/ Pagu Indikatif (Rp.)
										Program		Keluaran Sub Kegiatan		Hasil Kegiatan						Tolok Ukur	Target	
										Sebelum	Sesudah	Sebelum	Sesudah	Sebelum	Sesudah	Sebelum	Sesudah					
3	2	0	2.0	0	Pendampingan Penggunaan Sarana Pendukung Pertanian	Produksi pertanian tanaman hortikultura utama (cabe merah) per tahun(Ton)	Terlaksananya sekolah lapangGAP untuk 25 orang petani Tersedianya benih bawangmerah Tersedianya benih/bibit tanaman hortikultura Tersedianya bibitbuah- buahan untuk pengembangan kawasan buah Tersedianya laporan pelaksanaan kegiatan bidanghortikultura	Persentase Ketercapaian produktivitas komoditi tanaman panganUtama dan Persentase Peningkatan Produksi Tanaman Hortikultura Utama	Kab. Pinrang, Semua Kecamatan, Semua Kelurahan	2016 Ton	2016 Ton	1 Angkatan 3700 kg 650 sachet 2200 pohon 5 Laporan	1 Angkatan 3700 kg 650 sachet 2200 pohon 5 Laporan	0.5 persen	0.5 persen	759,910,400	835,242,900	Dana Transfer Umum-Dana Alokasi Umum	Produksi pertanian tanaman hortikultura utama (cabemerah) per tahun (Ton)	2016 Ton	1,000,000,000	
3	2	0			PROGRAM PENYEDIAAN DAN PENGEMBANGAN PRASARANA PERTANIAN											32,578,581,547	28,418,155,537			18,920,000,000		
3	2	0	2.0		Pengembangan Prasarana Pertanian											2,549,675,800	2,549,494,700			3,300,000,000		
3	2	0	2.0	0	Pengelolaan Lahan Pertanian Pangan Berkelanjutan/LP2B, Kawasan Pertanian Pangan Berkelanjutan/ KP2B dan Lahan Cadangan Pertanian Pangan Berkelanjutan/ LCP2B	Produktivitas pertanian tanaman panganutama (Padi) perhektar per tahun(Ton/Ha)	Terlaksananya penangkaran benih pokok padi(Mandiri Benih) Terlaksananya pengembanganpadi inhibrida VUB Terlaksananya pengembanganpadi organik Terlaksananyaapertanaman Porang	Meningkatnya Produktivitas komoditi tanaman panganUtama dan Persentase Peningkatan Produksi Tanaman Hortikultura Utama	Kab. Pinrang, Semua Kecamatan, Semua Kelurahan	6,0 Ton/Ha	6,0 Ton/Ha	200 Ha 600 Ha 150 Ha 5 Ha	200 Ha 600 Ha 150 Ha 5 Ha	0.5 persen	0.5 persen	994,355,000	996,852,000	Dana Transfer Umum-Dana Alokasi Umum	Produktivitas pertanian tanaman pangan utama(Padi) per hektar per tahun (Ton/Ha)	6,0 Ton/Ha	1,000,000,000	
3	2	0	2.0	0	Koordinasi dan SinkronisasiPrasarana PendukungPertanian lainnya	Produktivitas pertanian tanaman panganutama (Padi) perhektar per tahun(Ton/Ha)	PemberdayaanGP3A pada Daerah Irigasi (DI)	Meningkatnya Produktivitas komoditi tanaman panganUtama dan Persentase Peningkatan Produksi Tanaman Hortikultura Utama	Kab. Pinrang, Semua Kecamatan, Semua Kelurahan	6,0 Ton/Ha	6,0 Ton/Ha	4 paket	4 paket	0.5 persen	0.5 persen	1,555,320,800	1,552,642,700	Pendapata Badan/Lemdalam Neg	Hibah bagi/Or eri/Luar	Produktivitas pertanian tanaman pangan utama (Padi) per hektar per tahun (Ton/Ha)	6,0 Ton/Ha	2,300,000,000




LAPORAN PENYELENGGARAAN PEMERINTAHAN DAERAH
KABUPATEN PINRANG 2021

Kode						Urusan/ Bidang Urusan/ Program/ Kegiatan/ Sub Kegiatan	Indikator Kinerja			Rencana Tahun 2021										Catatan Penting	Prakiraan Maju Rencana Tahun 2022		
							Capaian Program	Keluaran SubKegiatan	Hasil Kegiatan	Lokasi Output Kegiatan	Target Capaian Kinerja						Pagu Indikatif (Rp.)		Sumber Dana		Target Capaian Kinerja		Kebutuhan Dana/ Pagu Indikatif (Rp.)
											Program		Keluaran Sub Kegiatan		Hasil Kegiatan								
											Sebelum	Sesudah	Sebelum	Sesudah	Sebelum	Sesudah	Sebelum	Sesudah					
3	2	0	2.0		Pembangunan Prasarana Pertanian										30,028,905,747	25,868,660,837			15,620,000,000				
	3	2	0	2.0	0	Pembangunan ,Rehabilitasi dan PemeliharaanJaringan Irigasi Usaha Tani	Produktivitas pertanian tanaman panganutama (Padi) perhektar per tahun(Ton/Ha)	Jumlah JaringanIrigasi Tingkat Usaha Tani (JITUT) Yang Terbangun	Persentase Peningkatan produktivitas komoditi tanaman panganUtama dan Peningkatan Produksi Tanaman Hortikultura Utama	Kab. Pinrang, Semua Kecamatan, Semua Kelurahan	6,0 Ton/Ha	6,0 Ton/Ha	53 paket	53 paket	0.5 persen	0.5 persen	7,570,798,800	5,408,474,200	Dana Transfer Umum-Dana Alokasi Umum		Produktivitas pertanian tanaman pangan utama(Padi) per hektar per tahun (Ton/Ha)	6,0 Ton/Ha	5,000,000,000
	3	2	0	2.0	0	Pembangunan ,Rehabilitasi dan PemeliharaanEmbung Pertanian	Produktivitas pertanian tanaman panganutama (Padi) perhektar per tahun(Ton/Ha)	Jumlah EmbungYang Terbangun	Persentase Peningkatan produktivitas komoditi tanaman panganUtama dan Peningkatan Produksi Tanaman Hortikultura Utama	Kab. Pinrang, Semua Kecamatan, Semua Kelurahan	6,0 Ton/Ha	6,0 Ton/Ha	8 paket	8 paket	0.5 persen	0.5 persen	959,996,400	991,365,900	Dana Transfer Umum-Dana Alokasi Umum - Bidang Pertanian Reguler		Produktivitas pertanian tanaman pangan utama(Padi) per hektar per tahun (Ton/Ha)	6,0 Ton/Ha	400,000,000
	3	2	0	2.0	0	Pembangunan ,Rehabilitasi dan PemeliharaanJalan Usaha Tani	Produktivitas pertanian tanaman panganutama (Padi) perhektar per tahun(Ton/Ha)	Jumlah Jalan Usaha Tani (JUT)Yang Terbangun	Persentase Peningkatan produktivitas komoditi tanaman panganUtama dan Peningkatan Produksi Tanaman Hortikultura Utama	Kab. Pinrang, Semua Kecamatan, Semua Kelurahan	6,0 Ton/Ha	6,0 Ton/Ha	106 paket	106 paket	0.5 persen	0.5 persen	12,855,022,410	11,250,559,520	Dana Transfer Umum-Dana Alokasi Umum - Bidang Pertanian Reguler		Produktivitas pertanian tanaman pangan utama(Padi) per hektar per tahun (Ton/Ha)	6,0 Ton/Ha	4,000,000,000
	3	2	0	2.0	0	Pembangunan ,Rehabilitasi dan PemeliharaanDAM Parit	Produktivitas pertanian tanaman panganutama (Padi) perhektar per tahun(Ton/Ha)	Jumlah Dam ParitYang Terbangun	Persentase Peningkatan produktivitas komoditi tanaman panganUtama dan Peningkatan Produksi Tanaman Hortikultura Utama	Kab. Pinrang, Semua Kecamatan, Semua Kelurahan	6,0 Ton/Ha	6,0 Ton/Ha	4 paket	4 paket	0.5 persen	0.5 persen	479,983,017	514,230,267	Dana Transfer Umum-Dana Alokasi Umum - Bidang Pertanian Reguler		Produktivitas pertanian tanaman pangan utama(Padi) per hektar per tahun (Ton/Ha)	6,0 Ton/Ha	1,100,000,000

LAPORAN PENYELENGGARAAN PEMERINTAHAN DAERAH
KABUPATEN PINRANG 2021

Kode						Urusan/ Bidang Urusan/ Program/ Kegiatan/ Sub Kegiatan	Indikator Kinerja			Rencana Tahun 2021										Catatan Penting	Prakiraan Maju Rencana Tahun 2022		
							Capaian Program	Keluaran SubKegiatan	Hasil Kegiatan	Lokasi Output Kegiatan	Target Capaian Kinerja						Pagu Indikatif (Rp.)		Sumber Dana		Target Capaian Kinerja		Kebutuhan Dana/ Pagu Indikatif (Rp.)
											Program		Keluaran Sub Kegiatan		Hasil Kegiatan						Tolok Ukur	Target	
											Sebelum	Sesudah	Sebelum	Sesudah	Sebelum	Sesudah	Sebelum	Sesudah			Sebelum	Sesudah	
3	2	0	2.0	0	Pembangunan ,Rehabilitasi dan PemeliharaanPintu Air	Produktivitas pertanian tanaman panganutama (Padi) perhektar per tahun(Ton/Ha)	Jumlah Pintu airYang Terbangun	Persentase Peningkatan produktivitas komoditi tanaman panganUtama dan Peningkatan Produksi Tanaman Hortikultura Utama	Kab. Pinrang, Semua Kecamatan, Semua Kelurahan	6,0 Ton/Ha	6,0 Ton/Ha	11 paket	11 paket	0.5 persen	0.5 persen	384,962,000	388,272,000	Dana Transfer Umum-Dana Alokasi Umum DAK Fisik - Bidang Pertanian - Reguler		Produktivitas pertanian tanaman pangan utama(Padi) per hektar per tahun (Ton/Ha)	6,0 Ton/Ha	100,000,000	
3	2	0	2.0	0	Pembangunan ,Rehabilitasi dan Pemeliharaan Balai Penyuluhdi Kecamatan serta sarana pendukungnya	Produktivitas pertanian tanaman panganutama (Padi) perhektar per tahun(Ton/Ha)	Jumlah Balai Penyuluhan Pertanian Kecamatan yangdi Rehabilitasi	Persentase Peningkatan produktivitas komoditi tanaman panganUtama dan Peningkatan Produksi Tanaman Hortikultura Utama	Kab. Pinrang, Cempa, Sikkuale	6,0 Ton/Ha	6,0 Ton/Ha	1 unit	1 unit	0.5 persen	0.5 persen	19,998,720	50,991,800	PENDAPAT ASLI DAERA(PAD)	ANH	Produktivitas pertanian tanaman pangan utama(Padi) per hektar per tahun (Ton/Ha)	6,0 Ton/Ha	20,000,000	
3	2	0	2.0	0	Pembangunan ,Rehabilitasi dan PemeliharaanPrasarana Pertanian Lainnya	Produktivitas pertanian tanaman panganutama (Padi) perhektar per tahun(Ton/Ha)	Jumlah Irigasi AirTanah Yang Terbangun Jumlah Jembatanani Yang Terbangun	Persentase Peningkatan produktivitas komoditi tanaman panganUtama dan Peningkatan Produksi Tanaman Hortikultura Utama	Kab. Pinrang, Semua Kecamatan, Semua Kelurahan	6,0 Ton/Ha	6,0 Ton/Ha	30 paket 15 paket	30 paket 15 paket	0.5 persen	0.5 persen	7,758,144,400	7,264,767,150	Dana Transfer Umum-Dana Alokasi Umum DAK Fisik - Bidang Pertanian - Reguler		Produktivitas pertanian tanaman pangan utama(Padi) per hektar per tahun (Ton/Ha)	6,0 Ton/Ha	5,000,000,000	
3	2	0			PROGRAM PENGENDALIAN DAN PENANGGULANGAN BENCANA PERTANIAN										462,951,600	465,951,600	435,000,000						
3	2	0	2.0		Pengendalian dan Penanggulangan Bencana Pertanian Kabupaten/Kota										462,951,600	465,951,600	435,000,000						
3	2	0	2.0	0	Pengendalian Organisme Pengganggu Tumbuhan (OPT) Tanaman Pangan, Hortikultura,dan Perkebunan	Jumlah PDRB Pertanian Komoditi Tanaman Pangan dan Komoditi Tanaman Hortikultura (Rp. 000.000,-)	Tersedianya Sarana dan Prasarana Pengendalian OPT, Pestisida, dan Alat Pengendalian	Persentase Tingkat Produktivitas Komoditi pertanian di kawasan Agropolitan	Kab. Pinrang, Semua Kecamatan, Semua Kelurahan	4207158,57 Rp. 000.000,-	4207158,57 Rp. 000.000,-	6 jenis	6 jenis	0.5 persen	0.5 persen	401,568,100	404,568,100	Dana Transfer Umum-Dana Alokasi Umum		Jumlah PDRB Pertanian Komoditi Tanaman Pangan dan Komoditi Tanaman Hortikultura (Rp. 000.000,-)	4207158,5 Rp 000.000,-	405,000,000	



LAPORAN PENYELENGGARAAN PEMERINTAHAN DAERAH
KABUPATEN PINRANG 2021

Kode					Urusan/ Bidang Urusan/ Program/ Kegiatan/ Sub Kegiatan	Indikator Kinerja			Rencana Tahun 2021										Catatan Penting	Prakiraan Maju Rencana Tahun 2022		
						Capaian Program	Keluaran SubKegiatan	Hasil Kegiatan	Lokasi Output Kegiatan	Target Capaian Kinerja						Pagu Indikatif (Rp.)		Sumber Dana		Target Capaian Kinerja		Kebutuhan Dana/ Pagu Indikatif (Rp.)
										Program		Keluaran Sub Kegiatan		Hasil Kegiatan						Tolok Ukur	Target	
										Sebelum	Sesudah	Sebelum	Sesudah	Sebelum	Sesudah	Sebelum	Sesudah			Sebelum	Sesudah	
3	2	0	2.0	0	PenangananDampak Perubahan Iklim (DPI) Tanaman Pangan, Hortikultura,dan Perkebunan	Jumlah PDRB Pertanian Komoditi Tanaman Pangan Komoditi Tanaman Hortikultura (Rp. 000.000,-)	Tersedianya DataCurah Hujan sebagai dasar prediksi curah hujan dan Bencana Alam	Persentase Tingkat ProduktivitasKomoditi pertanian di kawasan Agropolitan	Kab. Pinrang, Semua Kecamatan, Semua Kelurahan	4207158,5 7 Rp. 000.000,-	4207158,57 Rp. 000.000,-	15 Titik	15 Titik	0.5 persen	0.5 persen	61,383,500	61,383,500	Dana Transfer Umum-Dana Alokasi Umum		Jumlah PDRB Pertanian Komoditi Tanaman Pangan dan Komoditi Tanaman Hortikultura (Rp. 000.000,-)	4207158, 57 Rp 000.000,-	30,000,000
3	2	0			PROGRAM PERIZINAN USAHA PERTANIAN											120,842,000	120,842,000			161,000,000		
3	2	0	2.0		Penerbitan Izin Usaha Pertanian yang Kegiatan Usahanya dalam Daerah Kabupaten/Kota											120,842,000	120,842,000			161,000,000		
3	2	0	2.0	0	PenyusunanStandar Pelayanan Publik Pemberian Izin Usaha Pertanian	Nilai Tukar Petani (NTP)	Tersedianya Dokumen dan sarana informasi terkait pemberianizin Usaha Pertanian	Cakupan bina kelompok petani	Kab. Pinrang, Semua Kecamatan, Semua Kelurahan	106 %	106 %	12 Dokumen	12 Dokumen	0.96 persen	0.96 persen	8,738,500	8,738,500	PENDAPAT ASLI DAERA(PAD)	NH	Nilai Tukar Petani (NTP)	106 %	15,000,000
3	2	0	2.0	0	Penilaian Kelayakan danPemberian PertimbanganTeknis Izin Usaha Pertanian	Nilai Tukar Petani (NTP)	terwujudnya Penilaian Kelayakan Peningkatan Promosi Hasil Produksi Pertanian Unggulan Daerah	Cakupan bina kelompok petani	Kab. Pinrang, Semua Kecamatan, Semua Kelurahan	106 %	106 %	2 paket	2 paket	0.96 persen	0.96 persen	71,933,500	71,933,500	Dana Transfer Umum-Dana Alokasi Umum		Nilai Tukar Petani (NTP)	106 %	100,000,000
3	2	0	2.0	0	Pembinaan dan Pengawasan Penerapan Izin Usaha Pertanian	Nilai Tukar Petani (NTP)	Meningkatkan kesadaran masyarakat dan pengusaha tentang legalitasusaha	Cakupan bina kelompok petani	Kab. Pinrang, Semua Kecamatan, Semua Kelurahan	106 %	106 %	12 Kecamatan	12 Kecamatan	0.96 persen	0.96 persen	40,170,000	40,170,000	PENDAPAT ASLI DAERA(PAD)	NH	Nilai Tukar Petani (NTP)	106 %	46,000,000
3	2	0			PROGRAM PENYULUHAN PERTANIAN											1,365,806,400	1,375,073,350			1,300,000,000		
3	2	0	2.0		Pelaksanaan Penyuluhan Pertanian											1,365,806,400	1,375,073,350			1,300,000,000		
3	2	0	2.0	0	Peningkatan Kapasitas Kelembagaan Penyuluhan Pertanian di Kecamatan dan Desa	Persentase kelompoktani penerima bantuan (%)	Jumlah Balai Penyuluhan Pertanian (BPP) Kecamatan yang meningkat Kapasitasnya	% Kelompok tanikelas madya (%)	Kab. Pinrang, Semua Kecamatan, Semua Kelurahan	17 %	17 %	12 BPP	12 BPP	4.37 persen	4.37 persen	397,418,400	394,418,400	Dana Transfer Umum -Dana Bagi Hasil		Persentase kelompoktani penerima bantuan (%)	17 %	300,000,000
3	2	0	2.0	0	Pengembangan Kapasitas Kelembagaan Petani di Kecamatan dan Desa	Persentase kelompoktani penerima bantuan (%)	NTP diatas 100	% Kelompok tanikelas madya (%)	Kab. Pinrang, Semua Kecamatan, Semua Kelurahan	17 %	17 %	110 point	110 point	4.37 persen	4.37 persen	195,728,000	207,994,950	Dana Transfer Umum-Dana Alokasi Umum		Persentase kelompoktani penerima bantuan (%)	17 %	200,000,000



LAPORAN PENYELENGGARAAN PEMERINTAHAN DAERAH
KABUPATEN PINRANG 2021

Kode						Urusan/ Bidang Urusan/ Program/ Kegiatan/ Sub Kegiatan	Indikator Kinerja			Rencana Tahun 2021								Catatan Penting	Prakiraan Maju Rencana Tahun 2022				
							Capaian Program	Keluaran SubKegiatan	Hasil Kegiatan	Lokasi Output Kegiatan	Target Capaian Kinerja						Pagu Indikatif (Rp.)		Sumber Dana	Target Capaian Kinerja		Kebutuhan Dana/ Pagu Indikatif (Rp.)	
											Program		Keluaran Sub Kegiatan		Hasil Kegiatan					Tolok Ukur	Targ et		
											Sebelum	Sesudah	Sebelum	Sesudah	Sebelum	Sesudah	Sebelum			Sesudah	Tolok Ukur		Targ et
3	2 7	0 7	2.0 1	0 3	Penyediaan dan Pemanfaatan Sarana dan Prasarana Penyuluhan Pertanian	Persentase kelompok tani penerima bantuan (%)	Jumlah Penyuluh Pertanian yang meningkat kapasitasnya	% Kelompok tani kelas madya (%)	Kab. Pinrang, Semua Kecamatan, Semua Kelurahan	17 %	17 %	83 Orang	83 Orang	4.37 persen	4.37 persen	772,660,000	772,660,000	Dana Transfer Umum- Dana Alokasi Umum		Persentase kelompok tani penerima bantuan (%)	17 %	800,000,000	
TOTAL																53,484,965,457	47,973,679,044	41,875,000,000					

LAPORAN PENYELENGGARAAN PEMERINTAHAN DAERAH
KABUPATEN PINRANG 2021

Kode					Urusan/ Bidang Urusan/ Program/ Kegiatan/ Sub Kegiatan	Indikator Kinerja			Rencana Tahun 2021										Catatan Penting	Prakiraan Maju Rencana Tahun 2022		
						Capaian Program	Keluaran SubKegiatan	Hasil Kegiatan	Lokasi Output Kegiatan	Target Capaian Kinerja						Pagu Indikatif (Rp.)		Sumber Dana		Target Capaian Kinerja		Kebutuhan Dana/ Pagu Indikatif (Rp.)
										Program		Keluaran Sub Kegiatan		Hasil Kegiatan						Tolok Ukur	Target	
										Sebelum	Sesudah	Sebelum	Sesudah	Sebelum	Sesudah	Sebelum	Sesudah					
2					URUSAN PEMERINTAHAN WAJIB YANG TIDAK BERKAITAN DENGAN PELAYANAN DASAR																	
2	1 7				URUSAN PEMERINTAHAN BIDANG KOPERASI, USAHA KECIL, DAN MENENGAH										0	0				0		
2	1 7	0 7			PROGRAM PEMBERDAYAAN USAHA MENENGAH, USAHA KECIL, DAN USAHA MIKRO (UMKM)										0	0				0		
2	1 7	0 7	2.0 1		Pemberdayaan Usaha Mikro yang Dilakukan melalui Pendataan, Kemitraan, Kemudahan Perizinan, Penguatan Kelembagaan dan Koordinasi dengan Para Pemangku Kepentingan										0	0				0		
2	1 7	0 7	2.0 1	0 3	Fasilitasi Kemudahan Perizinan Usaha Mikro										0	0					0	
3					URUSAN PEMERINTAHAN PILIHAN																	
3	2 3				URUSAN PEMERINTAHAN BIDANG PERTANIAN										8,719,874,000	8,769,874,000				10,148,982,980		
3	2 3	0 1			PROGRAM PENUNJANG URUSAN PEMERINTAHAN DAERAH KABUPATEN/KOTA										6,203,141,500	6,139,970,500				6,553,639,398		
3	2 7	0 1	2.0 1		Perencanaan, Penganggaran, dan Evaluasi Kinerja Perangkat Daerah										84,865,000	84,865,000				130,810,597		
	2 3	0 7	2.0 1	0 1	Penyusunan Dokumen Perencanaan Perangkat Daerah	Persentase ketercapaian pelayanan penunjang urusan Pemerintahan Daerah	Jumlah dokumen perencanaan perangkat daerah yang disusun sesuai ketentuan dan tepat waktu	Persentase Ketercapaian Perencanaan dan Evaluasi Kinerja Perangkat Daerah	Kab. Pinrang, Mattiro Bulu, Manarang	100 %	100 %		3 Dokumen	3 Dokumen	100 %	100 %	26,547,000	26,547,000	Dana Transfer Umum-Dana Alokasi Umum	Persentase ketercapaian pelayanan penunjang urusan PemerintahanDaerah	100 %	35,200,000
	2 3	0 7	2.0 1	0 2	Koordinasi dan PenyusunanDokumen RKA-SKPD	Persentase ketercapaian pelayanan penunjang urusan Pemerintahan Daerah	Jumlah dokumenRKA- SKPD yang disusun sesuai aturan dan tepatwaktu	Persentase Ketercapaian Perencanaan dan Evaluasi Kinerja Perangkat Daerah	Kab. Pinrang, Mattiro Bulu, Manarang	100 %	100 %		1 Dokumen	1 Dokumen	100 %	100 %	5,918,000	5,918,000	Dana Transfer Umum-Dana Alokasi Umum	Persentase ketercapaian pelayanan penunjang urusan PemerintahanDaerah	100 %	6,962,352
	2 3	0 7	2.0 1	0 3	Koordinasi dan PenyusunanDokumen Perubahan RKA-SKPD	Persentase ketercapaian pelayanan penunjang urusan Pemerintahan Daerah	Jumlah dokumen perubahan RKA- SKPD yang disusun sesuai aturan dan tepatwaktu	Persentase Ketercapaian Perencanaan dan Evaluasi Kinerja Perangkat Daerah	Kab. Pinrang, Mattiro Bulu, Manarang	100 %	100 %		1 Dokumen	1 Dokumen	100 %	100 %	6,673,000	6,673,000	Dana Transfer Umum-Dana Alokasi Umum	Persentase ketercapaian pelayanan penunjang urusan PemerintahanDaerah	100 %	7,850,600
	2 3	0 7	2.0 1	0 4	Koordinasi dan PenyusunanDPA-SKPD	Persentase ketercapaian pelayanan penunjang urusan Pemerintahan Daerah	Jumlah dokumenDPA- SKPD yang disusun sesuai aturan dan tepatwaktu	Persentase Ketercapaian Perencanaan dan Evaluasi Kinerja Perangkat Daerah	Kab. Pinrang, Mattiro Bulu, Manarang	100 %	100 %		1 Dokumen	1 Dokumen	100 %	100 %	4,750,000	4,750,000	Dana Transfer Umum-Dana Alokasi Umum	Persentase ketercapaian pelayanan penunjang urusan PemerintahanDaerah	100 %	5,588,235

LAPORAN PENYELENGGARAAN PEMERINTAHAN DAERAH
KABUPATEN PINRANG 2021

Kode					Urusan/ Bidang Urusan/ Program/ Kegiatan/ Sub Kegiatan	Indikator Kinerja			Rencana Tahun 2021										Catatan Penting	Prakiraan Maju Rencana Tahun 2022		
						Capaian Program	Keluaran SubKegiatan	Hasil Kegiatan	Lokasi Output Kegiatan	Target Capaian Kinerja						Pagu Indikatif (Rp.)		Sumber Dana		Target Capaian Kinerja		Kebutuhan Dana/ Pagu Indikatif (Rp.)
										Program		Keluaran Sub Kegiatan		Hasil Kegiatan						Tolok Ukur	Target	
										Sebelum	Sesudah	Sebelum	Sesudah	Sebelum	Sesudah	Sebelum	Sesudah					
3	2	0	2.0	0	Koordinasi dan PenyusunanPerubahan DPA-SKPD	Persentase ketercapaian pelayanan penunjang urusan Pemerintahan Daerah	Jumlah dokumen perubahan DPA-SKPD yang disusun sesuai aturan dan tepatwaktu	Persentase Ketercapaian Perencanaan dan Evaluasi Kinerja Perangkat Daerah	Kab. Pinrang, Mattiro Bulu, Manarang	100 %	100 %	1 Dokumen	1 Dokumen	100 %	100 %	5,375,000	5,375,000	Dana Transfer Umum-Dana Alokasi Umum	Persentase ketercapaian pelayanan penunjang urusan PemerintahanDaerah	100 %	5,588,235	
3	2	0	2.0	0	Koordinasi dan Penyusunan Laporan Capaian Kinerja dan Ikhtisar Realisasi Kinerja SKPD	Persentase ketercapaian pelayanan penunjang urusan Pemerintahan Daerah	Jumlah dokumenlaporan capaian kinerja dan lkhtisar realisasi kinerja SKPD yang disusun berdasrakan aturan dan tepatwaktu	Persentase Ketercapaian Perencanaan dan Evaluasi Kinerja Perangkat Daerah	Kab. Pinrang, Mattiro Bulu, Manarang	100 %	100 %	5 Dokumen	5 Dokumen	100 %	100 %	28,165,000	28,165,000	Dana Transfer Umum-Dana Alokasi Umum	Persentase ketercapaian pelayanan penunjang urusan PemerintahanDaerah	100 %	61,264,705	
3	2	0	2.0	0	Evaluasi Kinerja PerangkatDaerah	Persentase ketercapaian pelayanan penunjang urusan Pemerintahan Daerah	Jumlah dokumenlaporan evaluasi kinerja perangkat daerah yang disusun sesuai dengan ketentuan dan tepat waktu	Persentase Ketercapaian Perencanaan dan Evaluasi Kinerja Perangkat Daerah	Kab. Pinrang, Mattiro Bulu, Manarang	100 %	100 %	2 Dokumen	2 Dokumen	100 %	100 %	7,437,000	7,437,000	Dana Transfer Umum-Dana Alokasi Umum	Persentase ketercapaian pelayanan penunjang urusan PemerintahanDaerah	100 %	8,356,470	
3	2	0	2.0		Administrasi Keuangan Perangkat Daerah									5,442,343,000	5,298,191,500			5,493,950,101				
3	2	0	2.0	0	PenyediaanGaji dan Tunjangan ASN	Persentase ketercapaian pelayanan penunjang urusan Pemerintahan Daerah	Jumlah gaji dan tunjangan ASN yang dibayarkan sesuai ketentuanyang berlaku dantepat waktu	Persentase Ketercapaian Pelayanan Administrasi Keuangan	Kab. Pinrang, Mattiro Bulu, Manarang	100 %	100 %	12 Bulan	12 Bulan	95 %	95 %	5,105,990,000	5,018,438,500	Dana Transfer Umum-Dana Alokasi Umum	Persentase ketercapaian pelayanan penunjang urusan PemerintahanDaerah	100 %	5,105,990,338	
3	2	0	2.0	0	Penyediaan Administrasi PelaksanaanTugas ASN	Persentase ketercapaian pelayanan penunjang urusan Pemerintahan Daerah	Jumlah penyediaan administrasi pelaksanaan tugas ASN dalamsatu tahun	Persentase Ketercapaian Pelayanan Administrasi Keuangan	Kab. Pinrang, Mattiro Bulu, Manarang	100 %	100 %	12 Bulan	12 Bulan	95 %	95 %	66,373,000	66,373,000	Dana Transfer Umum-Dana Alokasi Umum	Persentase ketercapaian pelayanan penunjang urusan PemerintahanDaerah	100 %	66,748,000	
3	2	0	2.0	0	Pelaksanaan Penatausahaa n dan Pengujian/Verifikasi Keuangan SKPD	Persentase ketercapaian pelayanan penunjang urusan Pemerintahan Daerah	Jumlah jasa adm yang terbayarkantepat waktu	Persentase Ketercapaian Pelayanan Administrasi Keuangan	Kab. Pinrang, Mattiro Bulu, Manarang	100 %	100 %	29 Orang	29 Orang	95 %	95 %	262,500,000	205,900,000	Dana Transfer Umum-Dana Alokasi Umum	Persentase ketercapaian pelayanan penunjang urusan PemerintahanDaerah	100 %	305,294,117	

LAPORAN PENYELENGGARAAN PEMERINTAHAN DAERAH
KABUPATEN PINRANG 2021

Kode						Urusan/ Bidang Urusan/ Program/ Kegiatan/ Sub Kegiatan	Indikator Kinerja			Rencana Tahun 2021										Catatan Penting	Prakiraan Maju Rencana Tahun 2022		
							Capaian Program	Keluaran SubKegiatan	Hasil Kegiatan	Lokasi Output Kegiatan	Target Capaian Kinerja						Pagu Indikatif (Rp.)		Sumber Dana		Target Capaian Kinerja		Kebutuhan Dana/ Pagu Indikatif (Rp.)
											Program		Keluaran Sub Kegiatan		Hasil Kegiatan						Tolok Ukur	Target	
											Sebelum	Sesudah	Sebelum	Sesudah	Sebelum	Sesudah	Sebelum	Sesudah			Sebelum	Sesudah	
3	2	0	2.0	0	Koordinasi dan PenyusunanLaporan Keuangan Akhir Tahun SKPD	Persentase ketercapaian pelayanan penunjang urusan Pemerintahan Daerah	Jumlah dokumenlaporan keuangan akhir tahun yang disusun sesuai dengan ketentuan dan tepat waktu	Persentase Ketercapaian Pelayanan Administrasi Keuangan	Kab. Pinrang, Mattiro Bulu, Manarang	100 %	100 %	1 Dokumen	1 Dokumen	95 %	95 %	4,430,000	4,430,000	Dana Transfer Umum-Dana Alokasi Umum		Persentase ketercapaian pelayanan penunjang urusan PemerintahanDaerah	100 %	12,329,411	
3	2	0	2.0	0	Koordinasi dan Penyusunan Laporan Keuangan Bulanan/Triwu- lanan/Semest eran SKPD	Persentase ketercapaian pelayanan penunjang urusan Pemerintahan Daerah	Jumlah dokumenlaporan keuangan semesteran yangdisusun sesuai dengan ketentuan dan tepat waktu	Persentase Ketercapaian Pelayanan Administrasi Keuangan	Kab. Pinrang, Mattiro Bulu, Manarang	100 %	100 %	1 Dokumen	1 Dokumen	95 %	95 %	3,050,000	3,050,000	Dana Transfer Umum-Dana Alokasi Umum		Persentase ketercapaian pelayanan penunjang urusan PemerintahanDaerah	100 %	3,588,235	
3	2	0	2.0		Administrasi Barang Milik Daerah pada Perangkat Daerah										14,769,000	14,769,000			19,500,000				
3	2	0	2.0	0	Penyusunan PerencanaanKebutuhan Barang Milik Daerah SKPD	Persentase ketercapaian pelayanan penunjang urusan Pemerintahan Daerah	Jumlah dokumen perencanaan kebutuhan barang milik daerah lingkup SKPD yang tersedia tepat waktu dan sesuaiaturan	Persentase Ketercapaian Pelayanan Administrasi Barang MilikDaerah Yang Terlaksana	Kab. Pinrang, Mattiro Bulu, Manarang	100 %	100 %	2 Dokumen	2 Dokumen	100 %	100 %	599,000	599,000	PENDAPAT ASLI DAERA(PAD)	ANH	Persentase ketercapaian pelayanan penunjang urusan PemerintahanDaerah	100 %	1,500,000	
3	2	0	2.0	0	Rekonsiliasi dan Penyusunan Laporan Barang MilikDaerah padaSKPD	Persentase ketercapaian pelayanan penunjang urusan Pemerintahan Daerah	Jumlah laporan asset lingkup SKPD yang tersedia tepat waktu dan sesuaiaturan	Persentase Ketercapaian Pelayanan Administrasi Barang MilikDaerah Yang Terlaksana	Kab. Pinrang, Mattiro Bulu, Manarang	100 %	100 %	1 Laporan	1 Laporan	100 %	100 %	14,170,000	14,170,000	PENDAPAT ASLI DAERA(PAD)	ANH	Persentase ketercapaian pelayanan penunjang urusan PemerintahanDaerah	100 %	18,000,000	
3	2	0	2.0		Administrasi Kepegawaian Perangkat Daerah										94,820,000	93,020,000			170,858,822				
3	2	0	2.0	0	Pengadaan Pakaian DinasBeserta Atribut Kelengkapannya	Persentase ketercapaian pelayanan penunjang urusan Pemerintahan Daerah	Jumlah pakaianolahraga yang diadakan	Persentase Ketercapaian Pelayanan Administrasi Kepegawaian	Kab. Pinrang, Mattiro Bulu, Manarang	100 %	100 %	70 Stel	70 Stel	100 %	100 %	24,500,000	22,700,000	Dana Transfer Umum-Dana Alokasi Umum		Persentase ketercapaian pelayanan penunjang urusan PemerintahanDaerah	100 %	24,705,882	
3	2	0	2.0	0	Pendataan dan Pengolahan Administrasi Kepegawaian	Persentase ketercapaian pelayanan penunjang urusan Pemerintahan Daerah	Jumlah dokumenhasil pendataan dan pengolahan administrasi kepegawaian yang tersusun menurut aturan dan tepat waktu	Persentase Ketercapaian Pelayanan Administrasi Kepegawaian	Kab. Pinrang, Mattiro Bulu, Manarang	100 %	100 %	3 Dokumen	3 Dokumen	100 %	100 %	8,400,000	8,400,000	Dana Transfer Umum-Dana Alokasi Umum		Persentase ketercapaian pelayanan penunjang urusan PemerintahanDaerah	100 %	11,470,588	

LAPORAN PENYELENGGARAAN PEMERINTAHAN DAERAH
KABUPATEN PINRANG 2021

Kode					Urusan/ Bidang Urusan/ Program/ Kegiatan/ Sub Kegiatan	Indikator Kinerja			Rencana Tahun 2021										Catatan Penting	Prakiraan Maju Rencana Tahun 2022		
						Capaian Program	Keluaran SubKegiatan	Hasil Kegiatan	Lokasi Output Kegiatan	Target Capaian Kinerja						Pagu Indikatif (Rp.)		Sumber Dana		Target Capaian Kinerja		Kebutuhan Dana/ Pagu Indikatif (Rp.)
										Program		Keluaran Sub Kegiatan		Hasil Kegiatan						Tolok Ukur	Target	
										Sebelum	Sesudah	Sebelum	Sesudah	Sebelum	Sesudah	Sebelum	Sesudah					
3	2	0	2.0	0	Monitoring, Evaluasi, danPenilaian Kinerja Pegawai	Persentase ketercapaian pelayanan penunjang urusan Pemerintahan Daerah	Jumlah laporan monitoring dan evaluasi penilaiankinerja pegawai yang tersusun menurut aturan dan tepat waktu	Persentase Ketercapaian Pelayanan Administrasi Kepegawaian	Kab. Pinrang, Mattiro Bulu, Manarang	100 %	100 %	12 Bulan	12 Bulan	100 %	100 %	13,380,000	13,380,000	Dana Transfer Umum-Dana Alokasi Umum		Persentase ketercapaian pelayanan penunjang urusan PemerintahanDaerah	100 %	17,941,176
	3	2	0	2.0	Bimbingan Teknis ImplementasiPeraturan Perundang- Undangan	Persentase ketercapaian pelayanan penunjang urusan Pemerintahan Daerah	Jumlah kegiatanBimtek implementasi perundang- undangan yang di ikuti pelaksanaannya selama satu tahun	Persentase Ketercapaian Pelayanan Administrasi Kepegawaian	Kab. Pinrang, Mattiro Bulu, Manarang	100 %	100 %	4 Kegiatan	4 Kegiatan	100 %	100 %	48,540,000	48,540,000	Dana Transfer Umum-Dana Alokasi Umum		Persentase ketercapaian pelayanan penunjang urusan PemerintahanDaerah	100 %	116,741,176
3	2	0	2.0	6	Administrasi Umum Perangkat Daerah									199,389,500	159,739,500	226,725,763						
3	2	0	2.0	0	Penyediaan Komponen Instalasi Listrik/Penera ngan Bangunan Kantor	Persentase ketercapaian pelayanan penunjang urusan Pemerintahan Daerah	Jumlah paket komponen instalasi listrikyang tersedia	Persentase Ketercapaian Pelayanan Administrasi Umum	Kab. Pinrang, Mattiro Bulu, Manarang	100 %	100 %	2 Paket	2 Paket	100 %	100 %	1,798,600	3,298,600	PENDAPAT ASLI DAERA(PAD)	ANH	Persentase ketercapaian pelayanan penunjang urusan PemerintahanDaerah	100 %	6,000,000
3	2	0	2.0	0	Penyediaan Peralatan danPerlengkapanKantor	Persentase ketercapaian pelayanan penunjang urusan Pemerintahan Daerah	Jumlah paketperalatan danperlengkapankantor yang tersedia	Persentase Ketercapaian Pelayanan Administrasi Umum	Kab. Pinrang, Mattiro Bulu, Manarang	100 %	100 %	4 Jenis	4 Jenis	100 %	100 %	4,026,000	6,424,000	PENDAPAT ASLI DAERA(PAD)	ANH	Persentase ketercapaian pelayanan penunjang urusan PemerintahanDaerah	100 %	4,000,000
3	2	0	2.0	0	Penyediaan Barang Cetakan dan Penggandaan	Persentase ketercapaian pelayanan penunjang urusan Pemerintahan Daerah	Jumlah bahan yang penggandaan yang tersedia Jumlah cetak spanduk yangtersedia	Persentase Ketercapaian Pelayanan Administrasi Umum	Kab. Pinrang, Mattiro Bulu, Manarang	100 %	100 %	6000 12 Lembar	6000 12 Lembar	100 %	100 %	4,845,900	4,845,900	PENDAPAT TRANSFER	AN	Persentase ketercapaian pelayanan penunjang urusan PemerintahanDaerah	100 %	6,600,000
3	2	0	2.0	0	Penyediaan Bahan Bacaandan Peraturan Perundang- undangan	Persentase ketercapaian pelayanan penunjang urusan Pemerintahan Daerah	Jumlah bahan bacaan dan perundang - undangan yangtersedia	Persentase Ketercapaian Pelayanan Administrasi Umum	Kab. Pinrang, Mattiro Bulu, Manarang	100 %	100 %	25 Jenis	25 Jenis	100 %	100 %	17,820,000	17,220,000	Dana Transfer Umum-Dana Alokasi Umum		Persentase ketercapaian pelayanan penunjang urusan PemerintahanDaerah	100 %	20,964,705

LAPORAN PENYELENGGARAAN PEMERINTAHAN DAERAH
KABUPATEN PINRANG 2021

Kode					Urusan/ Bidang Urusan/ Program/ Kegiatan/ Sub Kegiatan	Indikator Kinerja			Rencana Tahun 2021										Catatan Penting	Prakiraan Maju Rencana Tahun 2022		
						Capaian Program	Keluaran SubKegiatan	Hasil Kegiatan	Lokasi Output Kegiatan	Target Capaian Kinerja						Pagu Indikatif (Rp.)		Sumber Dana		Target Capaian Kinerja		Kebutuhan Dana/ Pagu Indikatif (Rp.)
										Program		Keluaran Sub Kegiatan		Hasil Kegiatan						Tolok Ukur	Target	
										Sebelum	Sesudah	Sebelum	Sesudah	Sebelum	Sesudah	Sebelum	Sesudah					
3	2	0	2.0	0	Penyediaan Bahan/Material	Persentase ketercapaian pelayanan penunjang urusan Pemerintahan Daerah	Jumlah paket bahan materialpameran pembangunanyang tersedia	Persentase Ketercapaian Pelayanan Administrasi Umum	Kab. Pinrang, Mattiro Bulu, Manarang	100 %	100 %	1 Paket	1 Paket	100 %	100 %	10,000,000	0	Dana Transfer Umum -Dana Bagi Hasil		Persentase ketercapaian pelayanan penunjang urusan PemerintahanDaerah	100 %	11,000,000
3	2	0	2.0	0	Penyelenggar aan Rapat Koordinasi dan KonsultasiSKPD	Persentase ketercapaian pelayanan penunjang urusan Pemerintahan Daerah	Jumlah perjalanan dinas luar daerah dalam rangka rapat koordinasi yang terlaksana sesuai kebutuhan	Persentase Ketercapaian Pelayanan Administrasi Umum	Kab. Pinrang, Mattiro Bulu, Manarang	100 %	100 %	17 Kali	17 Kali	100 %	100 %	160,899,000	127,951,000	Dana Transfer Umum -Dana Alokasi Umum		Persentase ketercapaian pelayanan penunjang urusan PemerintahanDaerah	100 %	178,161,058
3	2	0	2.0		Pengadaan Barang Milik Daerah Penunjang Urusan Pemerintah Daerah									54,100,000	175,410,000			119,588,235				
3	2	0	2.0	0	PengadaanMebel	Persentase ketercapaian pelayanan penunjang urusan Pemerintahan Daerah	Jumlah paket meubeleur yangdiadakan	Persentase Ketercapaian Pengadaan Barang Milik Daerah Penunjang Urusan Pemerintah Daerah Yang Terlaksana	Kab. Pinrang, Mattiro Bulu, Manarang	100 %	100 %	4 Paket	7 Paket	100 %	100 %	19,600,000	73,200,000	Dana Transfer Umum -Dana Alokasi Umum		Persentase ketercapaian pelayanan penunjang urusan PemerintahanDaerah	100 %	64,588,235
3	2	0	2.0	0	Pengadaan Peralatan danMesin Lainnya	Persentase ketercapaian pelayanan penunjang urusan Pemerintahan Daerah	Jumlah paket peralatan dan mesin lainnya yang diadakan	Persentase Ketercapaian Pengadaan Barang Milik Daerah Penunjang Urusan Pemerintah Daerah Yang Terlaksana	Kab. Pinrang, Mattiro Bulu, Manarang	100 %	100 %	3 Paket	9 Paket	100 %	100 %	34,500,000	102,210,000	Dana Transfer Umum -Dana Bagi Hasil		Persentase ketercapaian pelayanan penunjang urusan PemerintahanDaerah	100 %	55,000,000
3	2	0	2.0		Penyediaan Jasa Penunjang Urusan Pemerintahan Daerah									131,025,000	131,025,000			156,841,175				
3	2	0	2.0	0	PenyediaanJasa Surat Menyurat	Persentase ketercapaian pelayanan penunjang urusan Pemerintahan Daerah	Jumlah surat keluar dan suratmasuk yang di disposisi	Persentase Ketercapaian Penyediaan Jasa Penunjang Urusan Pemerintahan Daerah	Kab. Pinrang, Mattiro Bulu, Manarang	100 %	100 %	2500 Surat	2500 Surat	100 %	100 %	3,310,000	3,310,000	PENDAPAT ASLI DAERA(PAD)	ANH	Persentase ketercapaian pelayanan penunjang urusan PemerintahanDaerah	100 %	5,176,470
3	2	0	2.0	0	Penyediaan Jasa Komunikasi, Sumber DayaAir dan Listrik	Persentase ketercapaian pelayanan penunjang urusan Pemerintahan Daerah	Jumlah rekening tagihan layanan listrik dan telepon yang terbayarkan tepatwaktu	Persentase Ketercapaian Penyediaan Jasa Penunjang Urusan Pemerintahan Daerah	Kab. Pinrang, Mattiro Bulu, Manarang	100 %	100 %	2 Rekening	2 Rekening	100 %	100 %	97,800,000	97,800,000	Dana Transfer Umum -Dana Alokasi Umum		Persentase ketercapaian pelayanan penunjang urusan PemerintahanDaerah	100 %	115,058,823

LAPORAN PENYELENGGARAAN PEMERINTAHAN DAERAH
KABUPATEN PINRANG 2021

Kode					Urusan/ Bidang Urusan/ Program/ Kegiatan/ Sub Kegiatan	Indikator Kinerja			Rencana Tahun 2021								Catatan Penting	Prakiraan Maju Rencana Tahun 2022				
						Capaian Program	Keluaran SubKegiatan	Hasil Kegiatan	Lokasi Output Kegiatan	Target Capaian Kinerja						Pagu Indikatif (Rp.)		Sumber Dana	Target Capaian Kinerja		Kebutuhan Dana/ Pagu Indikatif (Rp.)	
										Program		Keluaran Sub Kegiatan		Hasil Kegiatan					Tolok Ukur	Target		
										Sebelum	Sesudah	Sebelum	Sesudah	Sebelum	Sesudah	Sebelum					Sesudah	
3	2	0	2.0	0	Penyediaan Jasa Pelayanan Umum Kantor	Persentase ketercapaian pelayanan penunjang urusan Pemerintahan Daerah	Jumlah iuran kebersihan yang terbayarkan Jumlah jasa pelayanan umumkantor yang terbayarkan tepat waktu Jumlah paket penyediaan alat kebersihan kantor	Persentase Ketercapaian Penyediaan Jasa Penunjang Urusan Pemerintahan Daerah	Kab. Pinrang, Mattiro Bulu, Manarang	100 %	100 %	12 Bulan 4 Orang 2 Paket	12 Bulan 4 Orang 2 Paket	100 %	100 %	29,915,000	29,915,000	Dana Transfer Umum- Dana Alokasi Umum		Persentase ketercapaian pelayanan penunjang urusan Pemerintahan Daerah	100 %	36,605,882
3	2	0	2.0	9	Pemeliharaan Barang Milik Daerah Penunjang Urusan Pemerintahan Daerah								181,830,000	182,950,500	235,364,705							
3	2	0	2.0	0	Penyediaan Jasa Pemeliharaan,Biaya Pemeliharaan,Pajak, dan Perizinan Kendaraan Dinas Operasional atau Lapangan	Persentase ketercapaian pelayanan penunjang urusan Pemerintahan Daerah	Jumlah kendaraan dinas yang terbayarkanjasa perizinannyadan pemeliharaannya	Persentase Ketercapaian Pemeliharaan Barang Milik Daerah Penunjang Urusan Pemerintahan	Kab. Pinrang, Mattiro Bulu, Manarang	100 %	100 %	10 Unit	10 Unit	95 %	95 %	162,060,000	161,310,500	Dana Transfer Umum- Dana Alokasi Umum		Persentase ketercapaian pelayanan penunjang urusan Pemerintahan Daerah	100 %	215,364,705
3	2	0	2.0	0	Pemeliharaan Peralatan dan Mesin Lainnya	Persentase ketercapaian pelayanan penunjang urusan Pemerintahan Daerah	Jumlah paket peralatan dan mesin lainnya yang terpelihara	Persentase Ketercapaian Pemeliharaan Barang Milik Daerah Penunjang Urusan Pemerintahan	Kab. Pinrang, Mattiro Bulu, Manarang	100 %	100 %	4 Paket	4 Paket	95 %	95 %	19,770,000	21,640,000	PENDAPAT ASLI DAERA(PAD)	ANH	Persentase ketercapaian pelayanan penunjang urusan Pemerintahan Daerah	100 %	20,000,000
3	2	0			PROGRAM PENYEDIAAN DAN PENGEMBANGAN SARANA PERTANIAN								1,404,093,000	1,549,474,000	1,756,284,467							
3	2	0	2.0		Pengawasan Penggunaan Sarana Pertanian								188,377,500	201,044,500	242,797,058							

LAPORAN PENYELENGGARAAN PEMERINTAHAN DAERAH
KABUPATEN PINRANG 2021

Kode					Urusan/ Bidang Urusan/ Program/ Kegiatan/ Sub Kegiatan	Indikator Kinerja			Rencana Tahun 2021										Catatan Penting	Prakiraan Maju Rencana Tahun 2022		
						Capaian Program	Keluaran SubKegiatan	Hasil Kegiatan	Lokasi Output Kegiatan	Target Capaian Kinerja						Pagu Indikatif (Rp.)		Sumber Dana		Target Capaian Kinerja		Kebutuhan Dana/ Pagu Indikatif (Rp.)
										Program		Keluaran Sub Kegiatan		Hasil Kegiatan						Tolok Ukur	Target	
										Sebelum	Sesudah	Sebelum	Sesudah	Sebelum	Sesudah	Sebelum	Sesudah			Tolok Ukur	Target	Kebutuhan Dana/ Pagu Indikatif (Rp.)
3	2	0	2.0	0	Pengawasan Penggunaan Sarana Pendukung Pertanian sesuai dengan Komoditas, Teknologi dan Spesifik Lokasi	Persentase meningkatnya produksi/produktiv , nilai tambah dan daya saing komodi peternakan dan perkebunan per ta	Jumlah event promosi/pameranyang di ikuti Jumlah jasa operasional pendampinganpetani Jumlah komoditi perkebunan yangtersedia harga pasarnya tiap bulan Jumlah paket pasca panen dan pengolahan hasil yang diserahkan kepada masyarakat Jumlah petani yang mengikuti bimtek penerapan teknologi (pasca panen dan pengolahan hasil)	Meningkatnya mutu dan nilaitambah	Kab. Pinrang, Mattiro Bulu, Manarang	8,5 %	8,5 %	3 Event 12 Bulan 17 Komoditi 3 Paket 80 Orang	3 Event 12 Bulan 17 Komoditi 3 Paket 80 Orang	25 %	25 %	188,377,500	201,044,500	Dana Transfer Umum-Dana Alokasi Umum		Persentase meningkatnya produksi/produk , nilai tambah da daya saing komod peternakan dan perkebunan per	tivitas n8,5 % itastahun	242,797,058
3	2	0	2.0	0	Pengelolaan Sumber Daya Genetik (SDG) Hewan, Tumbuhan, dan Mikro Organisme Kewenangan Kabupaten/Kota										555,331,500	542,046,500			794,912,352			
3	2	0	2.0	0	PenjaminanKemurnian dan Kelestarian SDG Hewan/Tanaman	Persentase meningkatnya produksi/produktiv , nilai tambah dan daya saing komodi peternakan dan perkebunan per ta	Jumlah bibit a s it perkebunan yang ta d ikembangkan hun	Meningkatnya produktivitas tanaman perkebunan unggulan	Kab. Pinrang, Mattiro Bulu, Manarang	8,5 %	8,5 %	27500 Pohon	27500 Pohon	2 %	2 %	258,324,500	258,054,500	Dana Transfer Umum-Dana Alokasi Umum		Persentase meningkatnya produksi/produk , nilai tambah da daya saing komod peternakan dan perkebunan per	tivitas n8,5 % itas tahun	376,765,294
3	2	0	2.0	0	Peningkatan Kualitas SDG Hewan/Tanaman	Persentase meningkatnya produksi/produktiv , nilai tambah dan daya saing komodi peternakan dan perkebunan per ta	Jumlah paket isasana upaya meningkatkan tapsproduksi yangdiadakan hun	Meningkatnya produktivitas tanaman perkebunan unggulan	Kab. Pinrang, Mattiro Bulu, Manarang	8,5 %	8,5 %	5 Paket	5 Paket	2 %	2 %	151,446,000	151,223,000	Dana Transfer Umum -Dana Bagi Hasil		Persentase meningkatnya produksi/produk , nilai tambah da daya saing komod peternakan dan perkebunan per	tivitas n8,5 % itas tahun	181,000,000
3	2	0	2.0	0	PemanfaatanSDG Hewan/Tanaman	Persentase meningkatnya produksi/produktiv , nilai tambah dan daya saing komodi peternakan dan perkebunan per ta	Jumlah ipendampingan ke kelompok tani taperkebunan yang dilakukan hun	Meningkatnya produktivitas tanaman perkebunan unggulan	Kab. Pinrang, Mattiro Bulu, Manarang	8,5 %	8,5 %	12 Bulan	12 Bulan	2 %	2 %	145,561,000	132,769,000	Dana Transfer Umum-Dana Alokasi Umum		Persentase meningkatnya produksi/produk , nilai tambah da daya saing komod peternakan dan perkebunan per	tivitas n8,5 % itas tahun	237,147,058
3	2	0	2.0	3	Peningkatan Mutu dan Peredaran Benih/Bibit Ternak dan Tanaman Pakan Ternak serta Pakan dalam Daerah Kabupaten/Kota										399,640,000	462,539,000			418,652,705			

LAPORAN PENYELENGGARAAN PEMERINTAHAN DAERAH
KABUPATEN PINRANG 2021

Kode					Urusan/ Bidang Urusan/ Program/ Kegiatan/ Sub Kegiatan	Indikator Kinerja			Rencana Tahun 2021										Catatan Penting	Prakiraan Maju Rencana Tahun 2022		
						Capaian Program	Keluaran SubKegiatan	Hasil Kegiatan	Lokasi Output Kegiatan	Target Capaian Kinerja						Pagu Indikatif (Rp.)		Sumber Dana		Target Capaian Kinerja		Kebutuhan Dana/ Pagu Indikatif (Rp.)
										Program		Keluaran Sub Kegiatan		Hasil Kegiatan						Tolok Ukur	Targ et	
										Sebelum	Sesudah	Sebelum	Sesudah	Sebelum	Sesudah	Sebelum	Sesudah					
3	2	0	2.0	0	Pengawasan Mutu Benih/Bibit Ternak, Bahan Pakan/Pakan/Tanaman Skala Kecil	Persentase meningkatnya produksi/produktivitas, nilai tambah dan daya saing komoditas peternakan dan perkebunan per tahun	Jumlah kelahiran ternak hasil IB dan kawin alam meningkatnya persentase meningkatnya ternak usaha peternakan dan perkebunan/tahun 4 % pertahun	Persentase meningkatnya mutu dan peredaran benih/bibit ternak dan tanaman pakan ternak	Kab. Pinrang, Mattiro Bulu, Manarang	8,5 %	8,5 %	605 Ekor	605 Ekor 4 %	90 %	90 %	109,690,000	154,989,000	Dana Transfer Umum-Dana Alokasi Umum		Persentase meningkatnya produksi/produk, nilai tambah dan daya saing komoditas peternakan dan perkebunan per	8,5 % itastahun	138,064,705
3	2	0	2.0	0	Pengawasan Peredaran Bahan Pakan/Pakan, Benih/Bibit Hijauan Pakan Ternak	Persentase meningkatnya produksi/produktivitas, nilai tambah dan daya saing komoditas peternakan dan perkebunan per tahun	Jumlah bibit ternak yang diserahkan kepada masyarakat, jumlah sarana produksi, bibit ternak yang diserahkan kepada masyarakat	Persentase meningkatnya mutu dan peredaran benih/bibit ternak dan tanaman pakan ternak	Kab. Pinrang, Mattiro Bulu, Manarang	8,5 %	8,5 %	1015 Ekor 2 Macam	1015 Ekor 2 Macam	90 %	90 %	289,950,000	307,550,000	Dana Transfer Umum-Dana Alokasi Umum		Persentase meningkatnya produksi/produk, nilai tambah dan daya saing komoditas peternakan dan perkebunan per	8,5 % itastahun	280,588,000
3	2	0	2.0	5	Pengendalian dan Pengawasan Penyediaan dan Peredaran Benih/Bibit Ternak, dan Hijauan Pakan Ternak dalam Daerah Kabupaten/Kota										260,744,000	343,844,000				299,922,352		
3	2	0	2.0	0	Pengendalian Penyediaan Benih/Bibit Ternak dan Hijauan Pakan Ternak	Persentase meningkatnya produksi/produktivitas, nilai tambah dan daya saing komoditas peternakan dan perkebunan per tahun	Jumlah penyediaan sarana operasional, instalasi pembibitan ternak	Meningkatnya jumlah ternak layak bibit yang dibudidayakan	Kab. Pinrang, Patampuanua, Malimpung	8,5 %	8,5 %	5 Paket	5 Paket	50 %	50 %	199,750,000	199,750,000	Dana Transfer Umum-Dana Alokasi Umum		Persentase meningkatnya produksi/produk, nilai tambah dan daya saing komoditas peternakan dan perkebunan per	8,5 % itastahun	239,235,294
3	2	0	2.0	0	Pengawasan Produksi Benih/Bibit Ternak dan HPT, Bahan Pakan/Pakan	Persentase meningkatnya produksi/produktivitas, nilai tambah dan daya saing komoditas peternakan dan perkebunan per tahun	Jumlah bulan pelaksanaan pengawasan dan tindak lanjut pendampingan	Meningkatnya jumlah ternak layak bibit yang dibudidayakan	Kab. Pinrang, Mattiro Bulu, Manarang	8,5 %	8,5 %	12 Bulan	12 Bulan	50 %	50 %	60,994,000	144,094,000	Dana Transfer Umum-Dana Alokasi Umum		Persentase meningkatnya produksi/produk, nilai tambah dan daya saing komoditas peternakan dan perkebunan per	8,5 % itastahun	60,687,058
3	2	0	7	3	PROGRAM PENYEDIAAN DAN PENGEMBANGAN PRASARANA PERTANIAN										18,300,000	18,300,000				77,000,000		
3	2	0	7	3	Pengembangan Prasarana Pertanian										18,300,000	18,300,000				77,000,000		
3	2	0	2.0	0	Penyusunan Masterplan Pengembangan Prasarana, Sarana, Kawasan dan Komoditas Perkebunan	Persentase meningkatnya produksi/produktivitas, nilai tambah dan daya saing komoditas peternakan dan perkebunan per tahun	Jumlah pendampingan yang dilaksanakan dalam kegiatan ini, penyusunan masterplan dan pengembangan prasarana dan sarana, kawasan dan komoditas perkebunan	Meningkatnya kualitas prasarana, sarana, kawasan dan komoditas perkebunan	Kab. Pinrang, Mattiro Bulu, Manarang	8,5 %	8,5 %	12 Bulan	12 Bulan	10 %	10 %	18,300,000	18,300,000	PENDAPAT ASLI DAERA(PAD)	ANH	Persentase meningkatnya produksi/produk, nilai tambah dan daya saing komoditas peternakan dan perkebunan per	8,5 % itastahun	77,000,000

LAPORAN PENYELENGGARAAN PEMERINTAHAN DAERAH
KABUPATEN PINRANG 2021

Kode					Urusan/ Bidang Urusan/ Program/ Kegiatan/ Sub Kegiatan	Indikator Kinerja			Rencana Tahun 2021										Catatan Penting	Prakiraan Maju Rencana Tahun 2022		
						Capaian Program	Keluaran SubKegiatan	Hasil Kegiatan	Lokasi Output Kegiatan	Target Capaian Kinerja						Pagu Indikatif (Rp.)		Sumber Dana		Target Capaian Kinerja		Kebutuhan Dana/ Pagu Indikatif (Rp.)
										Program		Keluaran Sub Kegiatan		Hasil Kegiatan						Tolok Ukur	Targ et	
										Sebelum	Sesudah	Sebelum	Sesudah	Sebelum	Sesudah	Sebelum	Sesudah					
3	2	0			PROGRAM PENGENDALIAN KESEHATAN HEWAN DAN KESEHATAN MASYARAKAT VETERINER										1,011,178,500	979,118,500			1,659,375,586			
3	2	0	2.0		Penjaminan Kesehatan Hewan, Penutupan dan Pembukaan Daerah Wabah Penyakit Hewan Menular Dalam Daerah Kabupaten/Kota										487,028,000	500,035,500			603,391,764			
3	2	0	2.0	0	Pengendalian dan Penangulangan Penyakit Hewan dan Zoonosis	Persentase Penurunan Kejadian dan Jumlah Kasus Penyakit Hewan Menular	Jumlah ketersediaan vaksin AI Jumlah ketersediaan vaksin BrucellaST19 Jumlah ketersediaan vaksin SE	Persentase menurunnya prevelensi penyakit helminthiasis dan brucellosisi	Kab. Pinrang, Bulu, Mattiro Manarang	7,25 %	7,25 %	40000 Dosis 3000 Dosis 2000 Dosis	40000 Dosis 3000 Dosis 2000 Dosis	2 %	2 %	315,518,000	309,315,500	Dana Transfer Umum-Dana Alokasi Umum	Persentase Penurunan Kejadian danJumlah Kasus Penyakit Hewan Menular	7,25 %	401,474,117	
3	2	0	2.0	0	Pembebasan Penyakit Hewan Menular dalam 1 (satu)Daerah Kabupaten/Ko ta	Persentase Penurunan Kejadian dan Jumlah Kasus Penyakit Hewan Menular	Jumlah ketersediaan vaksin anthrax	Persentase menurunnya prevelensi penyakit helminthiasis dan brucellosisi	Kab. Pinrang, Bulu, Mattiro Manarang	7,25 %	7,25 %	3000 Dosis	3000 Dosis	2 %	2 %	171,510,000	190,720,000	Dana Transfer Umum-Dana Alokasi Umum	Persentase Penurunan Kejadian danJumlah Kasus Penyakit Hewan Menular	7,25 %	201,917,647	
3	2	0	2.0		Pengawasan Pemasukan dan Pengeluaran Hewan dan Produk Hewan Daerah Kabupaten/Kota										36,148,000	35,648,000			58,000,000			
3	2	0	2.0	0	Pengawasan atas Penerapan Persyaratan Teknis untuk Pemasukan dan/atau Pengeluaran Hewan dan Produk Hewan	Persentase Penurunan Kejadian dan Jumlah Kasus Penyakit Hewan Menular	Jumlah hewanternak yang diperiksa padahari besar keagamaan	Persentase meningkatnya penerapan kesejahteraan pada hewan	Kab. Pinrang, Bulu, Mattiro Manarang	7,25 %	7,25 %	2800 Ekor	2800 Ekor	20 %	20 %	36,148,000	35,648,000	Dana Transfer Umum -Dana Bagi Hasil	Persentase Penurunan Kejadian danJumlah Kasus Penyakit Hewan Menular	7,25 %	58,000,000	
3	2	0	2.0		Pengelolaan Pelayanan Jasa Laboratorium dan Jasa Medik Veteriner dalam Daerah Kabupaten/Kota										388,069,500	358,282,000			462,527,352			
3	2	0	2.0	0	Penyediaan Pelayanan Jasa Laboratorium	Persentase Penurunan Kejadian dan Jumlah Kasus Penyakit Hewan Menular	Jumlah Ketersediaan Obat, Bahan Kimia, dan Bahan Material Pusat Kesehatan Hewan	Persentase meningkatnya pelayanan pusat kesehatan hewan	Kab. Pinrang, Bulu, Mattiro Manarang	7,25 %	7,25 %	1 Paket	1 Paket	30 %	30 %	104,145,000	74,357,500	Dana Transfer Umum-Dana Alokasi Umum	Persentase Penurunan Kejadian danJumlah Kasus Penyakit Hewan Menular	7,25 %	122,623,529	
3	2	0	2.0	0	PenyediaanPelayanan Jasa MedikVeteriner	Persentase Penurunan Kejadian dan Jumlah Kasus Penyakit Hewan Menular	Jumlah ketersediaan jasa pelayanan medikveteriner	Persentase meningkatnya pelayanan pusat kesehatan hewan	Kab. Pinrang, Bulu, Mattiro Manarang	7,25 %	7,25 %	1 Paket	1 Paket	30 %	30 %	283,924,500	283,924,500	Dana Transfer Umum-Dana Alokasi Umum	Persentase Penurunan Kejadian danJumlah Kasus Penyakit Hewan Menular	7,25 %	339,903,823	
3	2	0	2.0		Penerapan dan Pengawasan Persyaratan Teknis Kesehatan Masyarakat Veteriner										99,933,000	85,153,000			535,456,470			

LAPORAN PENYELENGGARAAN PEMERINTAHAN DAERAH
KABUPATEN PINRANG 2021

Kode					Urusan/ Bidang Urusan/ Program/ Kegiatan/ Sub Kegiatan	Indikator Kinerja			Rencana Tahun 2021								Catatan Penting	Prakiraan Maju Rencana Tahun 2022				
						Capaian Program	Keluaran SubKegiatan	Hasil Kegiatan	Lokasi Output Kegiatan	Target Capaian Kinerja						Pagu Indikatif (Rp.)		Sumber Dana	Target Capaian Kinerja		Kebutuhan Dana/ Pagu Indikatif (Rp.)	
										Program		Keluaran Sub Kegiatan		Hasil Kegiatan					Tolok Ukur	Target		
										Sebelum	Sesudah	Sebelum	Sesudah	Sebelum	Sesudah	Sebelum		Sesudah				
3	2	0	2.0	0	Pendampinga n Unit Usaha Hewan dan Produk Hewan	Persentase Penurunan Kejadian dan Jumlah Kasus Penyakit Hewan Menular	Jumlah pemeriksaan antemortem dan post mortem yang dilaksanakan	Persentase meningkatnya kualitas produk hewan yang ASUH	Kab. Pinrang, Mattiro Bulu, Manarang	7,25 %	7,25 %	1900 Ekor	1900 Ekor	40 %	40 %	62,253,000	79,553,000	Dana Transfer Umum- Dana Alokasi Umum	Persentase Penurunan Kejadian dan Jumlah Kasus Penyakit Hewan Menular	7,25 %	85,456,470	
3	2	0	2.0	0	Pengawasan Peredaran Hewan dan Produk Hewan	Persentase Penurunan Kejadian dan Jumlah Kasus Penyakit Hewan Menular	Jumlah pelaksanaan pembinaan kegiatan yang terlaksana	Persentase meningkatnya kualitas produk hewan yang ASUH	Kab. Pinrang, Mattiro Bulu, Manarang	7,25 %	7,25 %	12 Bulan	12 Bulan	40 %	40 %	37,680,000	5,600,000	Dana Transfer Umum- Dana Alokasi Umum	Persentase Penurunan Kejadian dan Jumlah Kasus Penyakit Hewan Menular	7,25 %	450,000,000	
3	2	0			PROGRAM PENGENDALIAN DAN PENANGGULANGAN BENCANA PERTANIAN								83,161,000	83,011,000			102,683,529					
3	2	0	2.0		Pengendalian dan Penanggulangan Bencana Pertanian Kabupaten/Kota								83,161,000	83,011,000			102,683,529					
3	2	0	2.0	0	Pengendalian Organisme Pengganggu Tumbuhan (OPT) Tanaman Pangan, Hortikultura,dan Perkebunan	Persentase menurunnya serangan hama dan OPT tanaman perkebunan	Jumlah kelompokktani yang ikut pendampingan pengendalian hama terpadu tanaman perkebunan	Persentase ketercapaian total luasan pengendalian hama	Kab. Pinrang, Mattiro Bulu, Manarang	4 %	4 %	90 Orang	90 Orang	10 Ha	10 Ha	83,161,000	83,011,000	Dana Transfer Umum- Dana Alokasi Umum	Persentase menurunnya serangan hama dan OPT tanaman perkebunan	4 %	102,683,529	
TOTAL																8,719,874,000	8,769,874,000			10,148,982,980		

LAPORAN PENYELENGGARAAN PEMERINTAHAN DAERAH
KABUPATEN PINRANG 2021

Kode	Urusan/ Bidang Urusan/ Program/ Kegiatan/ Sub Kegiatan	Indikator Kinerja			Rencana Tahun 2021										Catatan Penting	Prakiraan Maju Rencana Tahun 2022						
		Capaian Program	Keluaran SubKegiatan	Hasil Kegiatan	Lokasi Output Kegiatan	Target Capaian Kinerja						Pagu Indikatif (Rp.)		Sumber Dana		Target Capaian Kinerja		Kebutuhan Dana/ Pagu Indikatif (Rp.)				
						Program		Keluaran Sub Kegiatan		Hasil Kegiatan						Tolok Ukur	Target					
						Sebelum	Sesudah	Sebelum	Sesudah	Sebelum	Sesudah	Sebelum	Sesudah									
3					URUSAN PEMERINTAHAN PILIHAN																	
3	2 9				URUSAN PEMERINTAHAN BIDANG ENERGI DAN SUMBER DAYA MINERAL										4,440,000	4,440,900		8,850,000				
3	2 9	0 5			PROGRAM PENGELOLAAN ENERGI BARU TERBARUKAN										4,440,000	4,440,900		8,850,000				
3	2 9	0 5	2.0 1		Penatausahaan Izin Pemanfaatan Langsung Panas Bumi dalam Daerah Kabupaten/Kota										4,440,000	4,440,900		8,850,000				
3	2 9	0 5	2.0 1	0 1	Penetapan Prosedur dan Persyaratan Izin Pemanfaatan Langsung Panas Bumi dalam Daerah Kabupaten/Ko ta	Persentase perusahaan pemanfaatan panas bumi yangmemiliki ijin di kab/kota	Jumlah koordinasi pengendalian kegiatan ESDM	Persentase pengendaliankegiatan pemanfaatanpanas bumi	Kab. Pinrang, Semua Kecamatan, Semua Kelurahan	100 %	100 %	22 kali	22 kali	100 %	100 %	4,440,000	4,440,900	PENDAPAT ASLI DAERA(PAD)	ANH	Persentase perusahaan pemanfaatan panas bumi yang memiliki ijin di kab/kota	100 %	8,850,000
3	3 0				URUSAN PEMERINTAHAN BIDANG PERDAGANGAN										1,213,656,100	1,134,151,900		1,420,478,000				
3	3 0	0 2			PROGRAM PERIZINAN DAN PENDAFTARAN PERUSAHAAN										36,910,000	26,203,300		36,000,000				
3	3 0	0 2	2.0 1		Penerbitan Izin Pengelolaan Pasar Rakyat, Pusat Perbelanjaan, dan Izin Usaha Toko Swalayan										5,885,000	11,623,300		10,000,000				
3	3 0	0 2	2.0 1	0 1	Fasilitasi Pemenuhan Komitmen Perolehan Perizinan Pasar Rakyat, Pusat Perbelanjaan, dan Toko Swalayan melalui Sistem Pelayanan Perizinan Berusaha Terintegrasi Secara Elektronik	Persentase perusahaan perdagangan yang memiliki dokumentasi perizinan yangsesuai denganaturan yang berlaku	Jumlah rekomendasi IUTS	Persentase pelaku usaha yang memperoleh izin sesuai dengan ketentuan yang berlaku	Kab. Pinrang, Semua Kecamatan, Semua Kelurahan	70 %	70 %	10 rekomendas	10 rekomendas	100 %	100 %	5,885,000	11,623,300	Dana Transfer Khusus - Dana Alokasi Khusus Non Fisik		Persentase perusahaan perdagangan yang memiliki dokumentasi perizinan yang sesuai dengan aturan yang berlaku	70 %	10,000,000
3	3 0	0 2	2.0 2		Penerbitan Tanda Daftar Gudang										31,025,000	14,580,000		26,000,000				
3	3 0	0 2	2.0 2	0 1	Fasilitasi Penerbitan Tanda DaftarGudang	Persentase perusahaan perdagangan yang memiliki dokumentasi perizinan yangsesuai denganaturan yang berlaku	Jumlah Rekomendasi TDG	Pertumbuhan Perusahaan Pergudangan	Kab. Pinrang, Semua Kecamatan, Semua Kelurahan	70 %	70 %	20 Rekomendas	i20 Rekomendas	i10 %	10 %	31,025,000	14,580,000	Dana Transfer Umum -Dana Bagi Hasil		Persentase perusahaan perdagangan yang memiliki dokumentasi perizinan yang sesuai dengan aturan yang berlaku	70 %	26,000,000

LAPORAN PENYELENGGARAAN PEMERINTAHAN DAERAH
KABUPATEN PINRANG 2021

Kode					Urusan/ Bidang Urusan/ Program/ Kegiatan/ Sub Kegiatan	Indikator Kinerja			Rencana Tahun 2021								Catatan Penting	Prakiraan Maju Rencana Tahun 2022				
						Capaian Program	Keluaran SubKegiatan	Hasil Kegiatan	Lokasi Output Kegiatan	Target Capaian Kinerja						Pagu Indikatif (Rp.)		Sumber Dana	Target Capaian Kinerja		Kebutuhan Dana/ Pagu Indikatif (Rp.)	
										Program		Keluaran Sub Kegiatan		Hasil Kegiatan					Tolok Ukur	Target		
										Sebelum	Sesudah	Sebelum	Sesudah	Sebelum	Sesudah	Sebelum			Sesudah			
3	3	0	0		PROGRAM PENINGKATAN SARANA DISTRIBUSI PERDAGANGAN								1,027,377,100	958,250,100			1,238,857,000					
3	3	0	0	2.0	Pembangunan dan Pengelolaan Sarana Distribusi Perdagangan								314,450,100	246,680,100			507,840,000					
	3	0	0	3	1	Penyediaan Sarana Distribusi Perdagangan	Persentase PasarRakyat ber - SNI	Jumlah Pasar Rakyatyang Direvitalisasi/Diban	Persentase Pasar Rakyat ber-SNI	25 %	25 %	4 Pasar Rakyat	4 Pasar Rakyat	10 %	10 %	314,450,100	246,680,100	Dana Transfer Umum-Dana Alokasi Umum	Persentase Pasar Rakyatber - SNI	25 %	507,840,000	
3	3	0	0	3	2	Pembinaan Terhadap Pengelola Sarana Distribusi Perdagangan Masyarakat di Wilayah Kerjanya								712,927,000	711,570,000			731,017,000				
	3	0	0	3	2	Pembinaan dan PengendalianPengelola Sarana Distribusi Perdagangan	Persentase PasarRakyat ber - SNI	Jumlah pengelolapasar rakyat yangmemperoleh pembinaan	Persentase pasarrakyat yang dikelola dengan standar mutu pasar sehat	25 %	25 %	45 orang	45 orang	10 %	10 %	10,737,000	16,350,000	Dana Transfer Khusus - Dana Alokasi Khusus Non Fisik	Persentase Pasar Rakyatber - SNI	25 %	10,000,000	
	3	0	0	3	2	Pemberdayaan Pengelola Sarana Distribusi Perdagangan	Persentase PasarRakyat ber - SNI	Jumlah jasa petugas pengelola pasarrakyat	Persentase pasarrakyat yang dikelola dengan standar mutu pasar sehat	25 %	25 %	93 orang	93 orang	10 %	10 %	702,190,000	695,220,000	Dana Transfer Umum-Dana Alokasi Umum	Persentase Pasar Rakyatber - SNI	25 %	721,017,000	
3	3	0	0	4		PROGRAM STABILISASI HARGA BARANG KEBUTUHAN POKOK DAN BARANG PENTING								28,255,000	55,665,000			27,710,000				
3	3	0	0	4	2.0	Menjamin Ketersediaan Barang Kebutuhan Pokok dan Barang Penting di Tingkat Daerah Kabupaten/ Kota								9,525,000	19,725,000			10,000,000				
	3	0	0	4	1	Koordinasi dan Sinkronisasi KetersediaanBarang Kebutuhan Pokok dan Barang Penting di Tingkat Agendan Pasar Rakyat	Koefisien variasi harga barang kebutuhan pokokdan penting antar waktu	Jumlah laporan ketersediaan barang pokok dan barang penting	Persentase capaian ketersediaan barang kebutuhan pokokdan barang penting yang disusun dan dilaporkan tepat waktu	<9 %	<9 %	12 laporan	12 laporan	100 %	100 %	9,525,000	19,725,000	Dana Transfer Umum-Dana Alokasi Umum	Koefisien variasi harga barang kebutuhan pokok dan penting antarwaktu	<9 %	10,000,000	
3	3	0	0	4	2	Pengendalian Harga, dan Stok Barang Kebutuhan Pokok dan Barang Penting di Tingkat Pasar Kabupaten/Kota								11,845,000	20,515,000			11,990,000				

LAPORAN PENYELENGGARAAN PEMERINTAHAN DAERAH
KABUPATEN PINRANG 2021

Kode					Urusan/ Bidang Urusan/ Program/ Kegiatan/ Sub Kegiatan	Indikator Kinerja			Rencana Tahun 2021										Catatan Penting	Prakiraan Maju Rencana Tahun 2022		
						Capaian Program	Keluaran SubKegiatan	Hasil Kegiatan	Lokasi Output Kegiatan	Target Capaian Kinerja						Pagu Indikatif (Rp.)		Sumber Dana		Target Capaian Kinerja		Kebutuhan Dana/ Pagu Indikatif (Rp.)
										Program		Keluaran Sub Kegiatan		Hasil Kegiatan						Tolok Ukur	Target	
										Sebelum	Sesudah	Sebelum	Sesudah	Sebelum	Sesudah	Sebelum	Sesudah					
3	3	0	2.0	0	Pemantauan Harga dan Stok Barang Kebutuhan Pokok dan Barang Penting padaPasar Rakyat yang Terintegrasi dalam Sistem Informasi Perdagangan	Koefisien variasi harga barang kebutuhan pokokdan penting antar waktu	Jumlah pemantauan harga dan stokbarang pokok dan barang penting pada pasar rakyat	Persentase capaian stabilitasharga dan stok barang kebutuhan pokokdan barang penting di tingkat pasar yang disusun dandilaporkan tepat waktu	Kab. Pinrang, Semua Kecamatan, Semua Kelurahan	<9 %	<9 %	48 kali	48 kali	100 %	100 %	11,845,000	20,515,000	Dana Transfer Umum-Dana Alokasi Umum		Koefisien variasi harga barang kebutuhan pokok dan penting antar waktu	<9 %	11,990,000
3	3	0	2.0	3	Pengawasan Pupuk dan Pestisida Bersubsidi di Tingkat Daerah Kabupaten/Kota									6,885,000	15,425,000	5,720,000						
3	3	0	2.0	3	Pengawasan Penyaluran dan PenggunaanPupuk dan Pestisida Bersubsidi	Koefisien variasi harga barang kebutuhan pokokdan penting antar waktu	Jumlah pengawasan penyaluran pupuk bersubsidi	Persentase pengawasanpupuk dan pestisida bersubsidi	Kab. Pinrang, Semua Kecamatan, Semua Kelurahan	<9 %	<9 %	24 kali	24 kali	100 %	100 %	6,885,000	15,425,000	Dana Transfer Umum-Dana Alokasi Umum		Koefisien variasi harga barang kebutuhan pokok dan penting antar waktu	<9 %	5,720,000
3	3	0	5		PROGRAM PENGEMBANGAN EKSPOR									28,233,000	13,138,000	37,911,000						
3	3	0	2.0	1	Penyelenggaraan Promosi Dagang melalui Pameran Dagang dan Misi Dagang bagi Produk Ekspor Unggulan yang terdapat pada 1 (satu) Daerah Kabupaten/Kota									28,233,000	13,138,000	37,911,000						
3	3	0	2.0	3	Pameran Dagang Lokal	Net Eskpor Barang dan Jasa (ekspor bersih perdagangan)	Jumlah pameran dagang lokal yang diikuti	Persentase produk lokal yang dipromosikan sebagai produk komoditi bernilaiekspor	Kab. Pinrang, Watang Sawito, Maccoralaie	-450 Milyar	-450 Milyar	2 kali	2 kali	35 %	35 %	21,683,000	6,588,000	Dana Transfer Umum-Dana Alokasi Umum		Net Eskpor Barang dan Jasa (ekspor bersih perdagangan)	-450 Milyar	32,911,000
3	3	0	2.0	6	Pembinaan Pelaku UsahaEkspor	Net Eskpor Barang dan Jasa (ekspor bersih perdagangan)	Jumlah pembinaan pelaku usahaekspor	Persentase produk lokal yang dipromosikan sebagai produk komoditi bernilaiekspor	Kab. Pinrang, Semua Kecamatan, Semua Kelurahan	-450 Milyar	-450 Milyar	4 kali	4 kali	35 %	35 %	6,550,000	6,550,000	PENDAPAT ASLI DAERA(PAD)	ANH	Net Eskpor Barang dan Jasa (ekspor bersih perdagangan)	-450 Milyar	5,000,000
3	3	0	6		PROGRAM STANDARDISASI DAN PERLINDUNGAN KONSUMEN									92,881,000	80,895,500	80,000,000						
3	3	0	2.0	1	Pelaksanaan Metrologi Legal, Berupa Tera, Tera Ulang, dan Pengawasan									92,881,000	80,895,500	80,000,000						

LAPORAN PENYELENGGARAAN PEMERINTAHAN DAERAH
KABUPATEN PINRANG 2021

Kode						Urusan/ Bidang Urusan/ Program/ Kegiatan/ Sub Kegiatan	Indikator Kinerja			Rencana Tahun 2021										Catatan Penting	Prakiraan Maju Rencana Tahun 2022		
							Capaian Program	Keluaran SubKegiatan	Hasil Kegiatan	Lokasi Output Kegiatan	Target Capaian Kinerja						Pagu Indikatif (Rp.)		Sumber Dana		Target Capaian Kinerja		Kebutuhan Dana/ Pagu Indikatif (Rp.)
											Program		Keluaran Sub Kegiatan		Hasil Kegiatan						Tolok Ukur	Target	
											Sebelum	Sesudah	Sebelum	Sesudah	Sebelum	Sesudah	Sebelum	Sesudah			Sebelum	Sesudah	
3	3	0	2.0	0	Pelaksanaan Metrologi Legal, BerupaTera, Tera Ulang	Persentase PasarRakyat Tertib Ukur	Jumlah pelaksanaan pelayanan teradan tera ulang Jumlah sosialisasiyang dilaksanakan	Persentase pelayanan tera dan tera ulang dan pengawasanalat UTTTP sesuai analisa kebutuhan	Kab. Pinrang, Semua Kecamatan, Semua Kelurahan	33 %	33 %	48 kali 1 kali	48 kali 1 kali	100 %	100 %	75,075,200	63,089,700	Dana Transfer Umum-Dana Alokasi Umum DAK Fisik -Bidang Pasar - Penugasan		Persentase Pasar RakyatTertib Ukur	33 %	70,000,000	
3	3	0	2.0	0	Pengawasan/Penyuluhan Metrologi Legal	Persentase PasarRakyat Tertib Ukur	Jumlah pengawasan dan penyuluhan alat UTTTP	Persentase pelayanan tera dan tera ulang dan pengawasanalat UTTTP sesuai analisa kebutuhan	Kab. Pinrang, Semua Kecamatan, Semua Kelurahan	33 %	33 %	24 kali	24 kali	100 %	100 %	17,805,800	17,805,800	PENDAPAT ASLI DAERA(PAD)	ANH	Persentase Pasar RakyatTertib Ukur	33 %	10,000,000	
3	3	1			URUSAN PEMERINTAHAN BIDANG PERINDUSTRIAN										6,434,735,964	6,431,419,701	6,278,283,064						
3	3	1	0		PROGRAM PENUNJANG URUSAN PEMERINTAHAN DAERAH KABUPATEN/KOTA										5,943,200,964	5,925,345,701	5,901,853,064						
3	3	1	0	2.0	Perencanaan, Penganggaran, dan Evaluasi Kinerja Perangkat Daerah										40,980,000	42,225,000	13,800,000						
3	3	1	0	2.0	Penyusunan Dokumen PerencanaanPerangkat Daerah	Persentase ketercapaian pelayanan penunjang urusan Pemerintahan Daerah	Jumlah dokumen perencanaan strategi dan tahunan	Persentase laporan dan dokumen perencanaan yang berkualitasdan tepat waktu	Kab. Pinrang, Watang Sawito, Maccoralaie	100 %	100 %	2 dokumen	2 dokumen	100 %	100 %	25,950,000	25,950,000	Dana Transfer Umum-Dana Alokasi Umum		Persentase ketercapaian pelayanan penunjang urusan PemerintahanDaerah	100 %	0	
3	3	1	0	2.0	Koordinasi dan PenyusunanDokumen RKA-SKPD	Persentase ketercapaian pelayanan penunjang urusan Pemerintahan Daerah	Jumlah dokumenRencana Kerja Anggaran (RKA)	Persentase laporan dan dokumen perencanaan yang berkualitasdan tepat waktu	Kab. Pinrang, Watang Sawito, Maccoralaie	100 %	100 %	1 RKA	1 RKA	100 %	100 %	2,665,000	3,375,000	Dana Transfer Umum-Dana Alokasi Umum		Persentase ketercapaian pelayanan penunjang urusan PemerintahanDaerah	100 %	2,825,000	
3	3	1	0	2.0	Koordinasi dan PenyusunanDokumen Perubahan RKA-SKPD	Persentase ketercapaian pelayanan penunjang urusan Pemerintahan Daerah	Jumlah dokumenRencana Kerja Perubahan Anggaran (RKPA)	Persentase laporan dan dokumen perencanaan yang berkualitasdan tepat waktu	Kab. Pinrang, Watang Sawito, Maccoralaie	100 %	100 %	1 dokumen	1 dokumen	100 %	100 %	3,290,000	3,290,000	Dana Transfer Umum-Dana Alokasi Umum		Persentase ketercapaian pelayanan penunjang urusan PemerintahanDaerah	100 %	2,825,000	
3	3	1	0	2.0	Koordinasi dan PenyusunanDPA-SKPD	Persentase ketercapaian pelayanan penunjang urusan Pemerintahan Daerah	Jumlah Dokumen Pelaksanaan Anggaran (DPA)	Persentase laporan dan dokumen perencanaan yang berkualitasdan tepat waktu	Kab. Pinrang, Watang Sawito, Maccoralaie	100 %	100 %	1 dokumen	1 dokumen	100 %	100 %	2,665,000	3,200,000	Dana Transfer Umum-Dana Alokasi Umum		Persentase ketercapaian pelayanan penunjang urusan PemerintahanDaerah	100 %	2,825,000	

LAPORAN PENYELENGGARAAN PEMERINTAHAN DAERAH
KABUPATEN PINRANG 2021

Kode						Urusan/ Bidang Urusan/ Program/ Kegiatan/ Sub Kegiatan	Indikator Kinerja			Rencana Tahun 2021										Catatan Penting	Prakiraan Maju Rencana Tahun 2022		
							Capaian Program	Keluaran SubKegiatan	Hasil Kegiatan	Lokasi Output Kegiatan	Target Capaian Kinerja						Pagu Indikatif (Rp.)		Sumber Dana		Target Capaian Kinerja		Kebutuhan Dana/ Pagu Indikatif (Rp.)
											Program		Keluaran Sub Kegiatan		Hasil Kegiatan						Tolok Ukur	Target	
											Sebelum	Sesudah	Sebelum	Sesudah	Sebelum	Sesudah	Sebelum	Sesudah			Sebelum	Sesudah	
3	3	0	2.0	0	Koordinasi dan PenyusunanPerubahan DPA-SKPD	Persentase ketercapaian pelayanan penunjang urusan Pemerintahan Daerah	Jumlah Dokumen Pelaksanaan Perubahan Anggaran (DPPA)	Persentase laporan dan dokumen perencanaan yang berkualitasdan tepat waktu	Kab. Pinrang, Watang Sawito, Maccoralaie	100 %	100 %	1 dokumen	1 dokumen	100 %	100 %	3,290,000	3,290,000	Dana Transfer Umum-Dana Alokasi Umum		Persentase ketercapaian pelayanan penunjang urusan PemerintahanDaerah	100 %	2,825,000	
3	3	0	2.0	0	Koordinasi dan Penyusunan Laporan Capaian Kinerja dan Ikhtisar Realisasi Kinerja SKPD	Persentase ketercapaian pelayanan penunjang urusan Pemerintahan Daerah	Jumlah laporankinerja SKPD	Persentase laporan dan dokumen perencanaan yang berkualitasdan tepat waktu	Kab. Pinrang, Watang Sawito, Maccoralaie	100 %	100 %	1 laporan	1 laporan	100 %	100 %	3,120,000	3,120,000	Dana Transfer Umum-Dana Alokasi Umum		Persentase ketercapaian pelayanan penunjang urusan PemerintahanDaerah	100 %	2,500,000	
3	3	0	2.0		Administrasi Keuangan Perangkat Daerah										4,849,405,344	4,789,335,781	4,990,984,064						
3	3	0	2.0	0	PenyediaanGaji dan Tunjangan ASN	Persentase ketercapaian pelayanan penunjang urusan Pemerintahan Daerah	Jumlah pembayaran gaji PNS	Persentase laporan keuangan yang berkualitas sesuaidengan standar akuntansi pemerintahan	Kab. Pinrang, Watang Sawito, Maccoralaie	100 %	100 %	12 bulan	12 bulan	100 %	100 %	4,632,832,344	4,550,012,781	Dana Transfer Umum-Dana Alokasi Umum		Persentase ketercapaian pelayanan penunjang urusan PemerintahanDaerah	100 %	4,632,832,064	
3	3	0	2.0	0	Penyediaan Administrasi PelaksanaanTugas ASN	Persentase ketercapaian pelayanan penunjang urusan Pemerintahan Daerah	Jumlah pemenuhan administrasi perkantoran sesuai analisisakebutuhan	Persentase laporan keuangan yang berkualitas sesuaidengan standar akuntansi pemerintahan	Kab. Pinrang, Watang Sawito, Maccoralaie	100 %	100 %	4 paket	4 paket	100 %	100 %	88,363,000	88,513,000	Dana Transfer Umum-Dana Alokasi Umum		Persentase ketercapaian pelayanan penunjang urusan PemerintahanDaerah	100 %	88,662,000	
3	3	0	2.0	0	Pelaksanaan Penatausahaa n dan Pengujian/Verifikasi Keuangan SKPD	Persentase ketercapaian pelayanan penunjang urusan Pemerintahan Daerah	Jumlah pembayaranhonor, administrasikeuangan	Persentase laporan keuangan yang berkualitas sesuaidengan standar akuntansi pemerintahan	Kab. Pinrang, Watang Sawito, Maccoralaie	100 %	100 %	12 bulan	12 bulan	100 %	100 %	115,800,000	138,400,000	Dana Transfer Umum-Dana Alokasi Umum		Persentase ketercapaian pelayanan penunjang urusan PemerintahanDaerah	100 %	265,250,000	
3	3	0	2.0	0	Koordinasi dan PenyusunanLaporan Keuangan Akhir Tahun SKPD	Persentase ketercapaian pelayanan penunjang urusan Pemerintahan Daerah	Jumlah laporan keuangan akhirtahun	Persentase laporan keuangan yang berkualitas sesuaidengan standar akuntansi pemerintahan	Kab. Pinrang, Watang Sawito, Maccoralaie	100 %	100 %	1 Laporan	1 Laporan	100 %	100 %	7,350,000	7,350,000	Dana Transfer Umum-Dana Alokasi Umum		Persentase ketercapaian pelayanan penunjang urusan PemerintahanDaerah	100 %	0	

LAPORAN PENYELENGGARAAN PEMERINTAHAN DAERAH
KABUPATEN PINRANG 2021

Kode						Urusan/ Bidang Urusan/ Program/ Kegiatan/ Sub Kegiatan	Indikator Kinerja			Rencana Tahun 2021										Catatan Penting	Prakiraan Maju Rencana Tahun 2022		
							Capaian Program	Keluaran SubKegiatan	Hasil Kegiatan	Lokasi Output Kegiatan	Target Capaian Kinerja						Pagu Indikatif (Rp.)		Sumber Dana		Target Capaian Kinerja		Kebutuhan Dana/ Pagu Indikatif (Rp.)
											Program		Keluaran Sub Kegiatan		Hasil Kegiatan						Tolok Ukur	Target	
											Sebelum	Sesudah	Sebelum	Sesudah	Sebelum	Sesudah	Sebelum	Sesudah	Sebelum		Sesudah	Sebelum	
3	3	0	2.0	0	Koordinasi dan Penyusunan Laporan Keuangan Bulanan/Triwu lanan/Semest eran SKPD	Persentase ketercapaian pelayanan penunjang urusan Pemerintahan Daerah	Jumlah laporan keuangan semesteran	Persentase laporan keuangan yang berkualitas sesuai dengan standar akuntansi pemerintahan	Kab. Pinrang, Watang Sawito, Maccoralaie	100 %	100 %	1 laporan	1 laporan	100 %	100 %	5,060,000	5,060,000	Dana Transfer Umum-Dana Alokasi Umum		Persentase ketercapaian pelayanan penunjang urusan Pemerintahan Daerah	100 %	4,240,000	
3	3	0	2.0		Administrasi Barang Milik Daerah pada Perangkat Daerah										66,938,000	47,143,000	5,000,000						
3	3	0	2.0	0	Penatausahaa n Barang MilikDaerah pada SKPD	Persentase ketercapaian pelayanan penunjang urusan Pemerintahan Daerah	Jumlah laporan barang dan asset	Persentase barang milik daerah yang tercatat dalam daftar pengguna barang	Kab. Pinrang, Watang Sawito, Maccoralaie	100 %	100 %	1 laporan	1 laporan	100 %	100 %	66,938,000	47,143,000	Dana Transfer Umum-Dana Alokasi Umum		Persentase ketercapaian pelayanan penunjang urusan Pemerintahan Daerah	100 %	5,000,000	
3	3	0	2.0		Administrasi Pendapatan Daerah Kewenangan Perangkat Daerah										8,270,000	8,270,000	5,000,000						
3	3	0	2.0	0	Pelaporan Pengelolaan Retribusi Daerah	Persentase ketercapaian pelayanan penunjang urusan Pemerintahan Daerah	Jumlah laporanretribusi daerah	Persentase retribusiPAD	Kab. Pinrang, Watang Sawito, Maccoralaie	100 %	100 %	12 bulan	12 bulan	100 %	100 %	8,270,000	8,270,000	Dana Transfer Umum-Dana Alokasi Umum		Persentase ketercapaian pelayanan penunjang urusan Pemerintahan Daerah	100 %	5,000,000	
3	3	0	2.0		Administrasi Kepegawaian Perangkat Daerah										125,150,000	116,720,000	128,750,000						
3	3	0	2.0	0	Pengadaan Pakaian DinasBeserta Atribut Kelengkapannya	Persentase ketercapaian pelayanan penunjang urusan Pemerintahan Daerah	Jumlah Non PNSyang memperoleh pakaian khusus hari-hari tertentu Jumlah PNS yang memperoleh pakaian khusus hari-hari tertentu	Persentase sumber daya aparatur yang memiliki nilai perilaku SKP baik	Kab. Pinrang, Watang Sawito, Maccoralaie	100 %	100 %	25 orang 53 orang	25 orang 53 orang	100 %	100 %	27,300,000	24,600,000	Dana Transfer Umum-Dana Alokasi Umum		Persentase ketercapaian pelayanan penunjang urusan Pemerintahan Daerah	100 %	28,750,000	
3	3	0	2.0	1	Bimbingan Teknis Implementasi Peraturan Perundang- Undangan	Persentase ketercapaian pelayanan penunjang urusan Pemerintahan Daerah	Jumlah PNS yang mengikuti bimtek dan sejenisnya	Persentase sumber daya aparatur yang memiliki nilai perilaku SKP baik	Semua Kab/Kota, Semua Kecamatan, Semua Kelurahan	100 %	100 %	17 orang	17 orang	100 %	100 %	97,850,000	92,120,000	Dana Transfer Umum-Dana Alokasi Umum		Persentase ketercapaian pelayanan penunjang urusan Pemerintahan Daerah	100 %	100,000,000	
3	3	0	2.0		Administrasi Umum Perangkat Daerah										277,779,000	297,386,500	327,193,000						

LAPORAN PENYELENGGARAAN PEMERINTAHAN DAERAH
KABUPATEN PINRANG 2021

Kode						Urusan/ Bidang Urusan/ Program/ Kegiatan/ Sub Kegiatan	Indikator Kinerja			Rencana Tahun 2021										Catatan Penting	Prakiraan Maju Rencana Tahun 2022		
							Capaian Program	Keluaran SubKegiatan	Hasil Kegiatan	Lokasi Output Kegiatan	Target Capaian Kinerja						Pagu Indikatif (Rp.)		Sumber Dana		Target Capaian Kinerja		Kebutuhan Dana/ Pagu Indikatif (Rp.)
											Program		Keluaran Sub Kegiatan		Hasil Kegiatan						Tolok Ukur	Targ et	
											Sebelum	Sesudah	Sebelum	Sesudah	Sebelum	Sesudah	Sebelum	Sesudah			Sebelum	Sesudah	Sebelum
3	3	0	2.0	0	1	Penyediaan Komponen Instalasi Listrik/Penerangan Bangunan Kantor	Persentase ketercapaian pelayanan penunjang urusan Pemerintahan Daerah	Jumlah alat listrikdan elektronik	Persentase kebutuhan layanan administrasi umum yang terpenuhi sesuaianalisa kebutuhan	Kab. Pinrang, Watang Sawito, Maccoralaie	100 %	100 %	11 jenis	11 jenis	100 %	100 %	5,245,000	4,720,000	Dana Transfer Umum-Dana Alokasi Umum		Persentase ketercapaian pelayanan penunjang urusan PemerintahanDaerah	100 %	5,000,000
3	3	0	2.0	0	2	Penyediaan Peralatan danPerlengkapanKantor	Persentase ketercapaian pelayanan penunjang urusan Pemerintahan Daerah	Jumlah peralatandan kelengkapankantor yang tersedia sesuai analisa kebutuhan	Persentase kebutuhan layanan administrasi umum yang terpenuhi sesuaianalisa kebutuhan	Kab. Pinrang, Watang Sawito, Maccoralaie	100 %	100 %	5 jenis	5 jenis	100 %	100 %	5,315,000	3,706,500	Dana Transfer Umum-Dana Alokasi Umum		Persentase ketercapaian pelayanan penunjang urusan PemerintahanDaerah	100 %	10,000,000
3	3	0	2.0	0	5	Penyediaan Barang Cetakan dan Penggandaan	Persentase ketercapaian pelayanan penunjang urusan Pemerintahan Daerah	Jumlah barangcetakan dan penggandaan	Persentase kebutuhan layanan administrasi umum yang terpenuhi sesuaianalisa kebutuhan	Kab. Pinrang, Watang Sawito, Maccoralaie	100 %	100 %	5 jenis	5 jenis	100 %	100 %	44,350,000	59,350,000	Dana Transfer Umum-Dana Alokasi Umum		Persentase ketercapaian pelayanan penunjang urusan PemerintahanDaerah	100 %	57,293,000
3	3	0	2.0	0	6	Penyediaan Bahan Bacaandan Peraturan Perundang- undangan	Persentase ketercapaian pelayanan penunjang urusan Pemerintahan Daerah	Jumlah surat kabar/majalah	Persentase kebutuhan layanan administrasi umum yang terpenuhi sesuaianalisa kebutuhan	Kab. Pinrang, Watang Sawito, Maccoralaie	100 %	100 %	17 surat kabar	17 surat kabar	100 %	100 %	11,760,000	11,760,000	Dana Transfer Umum-Dana Alokasi Umum		Persentase ketercapaian pelayanan penunjang urusan PemerintahanDaerah	100 %	9,900,000
3	3	0	2.0	0	9	Penyelenggar aan Rapat Koordinasi dan KonsultasiSKPD	Persentase ketercapaian pelayanan penunjang urusan Pemerintahan Daerah	Jumlah perjalanan dinas dalam daerah Jumlah perjalanan dinas luar daerah	Persentase kebutuhan layanan administrasi umum yang terpenuhi sesuaianalisa kebutuhan	Semua Kab/Kota, Semua Kecamatan,Semua Kelurahan	100 %	100 %	99 kali 70 kali	99 kali 70 kali	100 %	100 %	176,109,000	167,850,000	Dana Transfer Umum-Dana Alokasi Umum		Persentase ketercapaian pelayanan penunjang urusan PemerintahanDaerah	100 %	210,000,000
3	3	0	2.0	1	1	Dukungan Pelaksanaan Sistem Pemerintahan Berbasis Elektronik pada SKPD	Persentase ketercapaian pelayanan penunjang urusan Pemerintahan Daerah	Jumlah jasa pemeliharaan aplikasi	Persentase kebutuhan layanan administrasi umum yang terpenuhi sesuaianalisa kebutuhan	Kab. Pinrang, Watang Sawito, Maccoralaie	100 %	100 %	1 paket	1 paket	100 %	100 %	35,000,000	50,000,000	Dana Transfer Umum-Dana Alokasi Umum		Persentase ketercapaian pelayanan penunjang urusan PemerintahanDaerah	100 %	35,000,000
3	3	0	2.0	7		Pengadaan Barang Milik Daerah Penunjang Urusan Pemerintah Daerah										79,700,000	143,385,000	100,000,000					

LAPORAN PENYELENGGARAAN PEMERINTAHAN DAERAH
KABUPATEN PINRANG 2021

Kode						Urusan/ Bidang Urusan/ Program/ Kegiatan/ Sub Kegiatan	Indikator Kinerja			Rencana Tahun 2021										Catatan Penting	Prakiraan Maju Rencana Tahun 2022		
							Capaian Program	Keluaran SubKegiatan	Hasil Kegiatan	Lokasi Output Kegiatan	Target Capaian Kinerja						Pagu Indikatif (Rp.)		Sumber Dana		Target Capaian Kinerja		Kebutuhan Dana/ Pagu Indikatif (Rp.)
											Program		Keluaran Sub Kegiatan		Hasil Kegiatan						Tolok Ukur	Target	
											Sebelum	Sesudah	Sebelum	Sesudah	Sebelum	Sesudah	Sebelum	Sesudah					
3	3	0	2.0	0	Pengadaan Alat AngkutanDarat Tak Bermotor	Persentase ketercapaian pelayanan penunjang urusan Pemerintahan Daerah		Persentase pemenuhan peralatan dan perlengkapankantor sesuai analisa kebutuhan barang unit	Kab. Pinrang, Watang Sawito, Maccoralaie	100 %	100 %			100 %	100 %	0	4,935,000	Dana Transfer Umum-Dana Alokasi Umum Dana Transfer Umum-Dana Alokasi Umum		Persentase ketercapaian pelayanan penunjang urusan PemerintahanDaerah	100 %	0	
3	3	0	2.0	0	PengadaanMebel	Persentase ketercapaian pelayanan penunjang urusan Pemerintahan Daerah		Persentase pemenuhan peralatan dan perlengkapankantor sesuai analisa kebutuhan barang unit	Kab. Pinrang, Watang Sawito, Maccoralaie	100 %	100 %			100 %	100 %	0	5,000,000	Dana Transfer Umum-Dana Alokasi Umum Dana Transfer Umum-Dana Alokasi Umum		Persentase ketercapaian pelayanan penunjang urusan PemerintahanDaerah	100 %	0	
3	3	0	2.0	0	Pengadaan Peralatan danMesin Lainnya	Persentase ketercapaian pelayanan penunjang urusan Pemerintahan Daerah	Jumlah peralatandan mesin lainnya	Persentase pemenuhan peralatan dan perlengkapankantor sesuai analisa kebutuhan barang unit	Kab. Pinrang, Watang Sawito, Maccoralaie	100 %	100 %	8 unit	8 unit	100 %	100 %	74,900,000	127,050,000	Dana Transfer Umum -Dana Bagi Hasil		Persentase ketercapaian pelayanan penunjang urusan PemerintahanDaerah	100 %	95,000,000	
3	3	0	2.0	1	PengadaanSarana dan Prasarana Pendukung Gedung Kantor atau Bangunan Lainnya	Persentase ketercapaian pelayanan penunjang urusan Pemerintahan Daerah	Jumlah sarana dan prasarana pendukung gedung kantortatau bangunanlainnya	Persentase pemenuhan peralatan dan perlengkapankantor sesuai analisa kebutuhan barang unit	Kab. Pinrang, Watang Sawito, Maccoralaie	100 %	100 %	4 unit	4 unit	100 %	100 %	4,800,000	6,400,000	Dana Transfer Umum-Dana Alokasi Umum		Persentase ketercapaian pelayanan penunjang urusan PemerintahanDaerah	100 %	5,000,000	
3	3	0	2.0		Penyediaan Jasa Penunjang Urusan Pemerintahan Daerah										201,400,000	195,860,000	67,736,000						
3	3	0	2.0	0	PenyediaanJasa Surat Menyurat	Persentase ketercapaian pelayanan penunjang urusan Pemerintahan Daerah	Jumlah pendistribuasian surat menyurat yang terlaksana	Persentase kebutuhan jasapenunjang urusan pemerintahan yang terpenuhi	Kab. Pinrang, Semua Kecamatan, Semua Kelurahan	100 %	100 %	1000 surat	1000 surat	100 %	100 %	7,200,900	5,160,900	Dana Transfer Umum-Dana Alokasi Umum		Persentase ketercapaian pelayanan penunjang urusan PemerintahanDaerah	100 %	6,056,000	

LAPORAN PENYELENGGARAAN PEMERINTAHAN DAERAH
KABUPATEN PINRANG 2021

Kode					Urusan/ Bidang Urusan/ Program/ Kegiatan/ Sub Kegiatan	Indikator Kinerja			Rencana Tahun 2021										Catatan Penting	Prakiraan Maju Rencana Tahun 2022		
						Capaian Program	Keluaran SubKegiatan	Hasil Kegiatan	Lokasi Output Kegiatan	Target Capaian Kinerja						Pagu Indikatif (Rp.)		Sumber Dana		Target Capaian Kinerja		Kebutuhan Dana/ Pagu Indikatif (Rp.)
										Program		Keluaran Sub Kegiatan		Hasil Kegiatan						Tolok Ukur	Target	
										Sebelum	Sesudah	Sebelum	Sesudah	Sebelum	Sesudah	Sebelum	Sesudah					
3	3	0	2.0	0	Penyediaan Jasa Komunikasi, Sumber DayaAir dan Listrik	Persentase ketercapaian pelayanan penunjang urusan Pemerintahan Daerah	Jumlah rekeninglistrik Jumlah rekeningtelepon	Persentase kebutuhan jasapenunjang urusan pemerintahan yang terpenuhi	Kab. Pinrang, Semua Kecamatan, Semua Kelurahan	100 %	100 %	2 rekening 1 rekening	2 rekening 1 rekening	100 %	100 %	18,824,100	18,824,100	Dana Transfer Umum-Dana Alokasi Umum		Persentase ketercapaian pelayanan penunjang urusan PemerintahanDaerah	100 %	30,720,000
3	3	0	2.0	0	Penyediaan Jasa Pelayanan Umum Kantor	Persentase ketercapaian pelayanan penunjang urusan Pemerintahan Daerah	Jumlah jasa administrasi/opera komputer Jumlah jasa frontoffice Jumlah jasapembersih Jumlah peralatan kebersihan dan bahan pembersih	tor Persentase kebutuhan jasapenunjang urusan pemerintahan yang terpenuhi	Kab. Pinrang, Watang Sawito, Maccoralaie	100 %	100 %	18 orang 2 orang 3 orang 20 jenis	18 orang 2 orang 3 orang 20 jenis	100 %	100 %	175,375,000	171,875,000	Dana Transfer Umum-Dana Alokasi Umum		Persentase ketercapaian pelayanan penunjang urusan PemerintahanDaerah	100 %	30,960,000
3	3	0	2.0		Pemeliharaan Barang Milik Daerah Penunjang Urusan Pemerintahan Daerah										293,578,620	285,020,420	263,390,000					
3	3	0	2.0	0	Penyediaan Jasa Pemeliharaan,Biaya Pemeliharaan,Pajak, dan Perizinan Kendaraan Dinas Operasional atau Lapangan	Persentase ketercapaian pelayanan penunjang urusan Pemerintahan Daerah	Jumlah jasa sopir Jumlah STNK dan pemeliharaan kendaraan dinas	Persentase pemeliharaan barang milik daerah penunjang urusan pemerintahandaerah	Kab. Pinrang, Watang Sawito, Maccoralaie	100 %	100 %	3 orang 25 unit	3 orang 25 unit	100 %	100 %	162,290,200	152,482,000	Dana Transfer Umum-Dana Alokasi Umum		Persentase ketercapaian pelayanan penunjang urusan PemerintahanDaerah	100 %	138,390,000
3	3	0	2.0	0	Pemeliharaan Peralatan danMesin Lainnya	Persentase ketercapaian pelayanan penunjang urusan Pemerintahan Daerah	Jumlah pemeliharaan peralatan danmesin lainnya	Persentase pemeliharaan barang milik daerah penunjang urusan pemerintahandaerah	Kab. Pinrang, Watang Sawito, Maccoralaie	100 %	100 %	29 unit	29 unit	100 %	100 %	20,720,000	21,970,000	PENDAPAT ASLI DAERA(PAD)	ANH	Persentase ketercapaian pelayanan penunjang urusan PemerintahanDaerah	100 %	10,000,000
3	3	0	2.0	0	Pemeliharaan/ Rehabilitasi Gedung Kantor dan Bangunan Lainnya	Persentase ketercapaian pelayanan penunjang urusan Pemerintahan Daerah	Jumlah rehabilitasi gedung kantor	Persentase pemeliharaan barang milik daerah penunjang urusan pemerintahandaerah	Kab. Pinrang, Watang Sawito, Maccoralaie	100 %	100 %	1 paket	1 paket	100 %	100 %	100,569,580	100,569,580	Dana Transfer Umum -Dana Bagi Hasil		Persentase ketercapaian pelayanan penunjang urusan PemerintahanDaerah	100 %	100,000,000

LAPORAN PENYELENGGARAAN PEMERINTAHAN DAERAH
KABUPATEN PINRANG 2021

Kode					Urusan/ Bidang Urusan/ Program/ Kegiatan/ Sub Kegiatan	Indikator Kinerja			Rencana Tahun 2021										Catatan Penting	Prakiraan Maju Rencana Tahun 2022		
						Capaian Program	Keluaran SubKegiatan	Hasil Kegiatan	Lokasi Output Kegiatan	Target Capaian Kinerja						Pagu Indikatif (Rp.)		Sumber Dana		Target Capaian Kinerja		Kebutuhan Dana/ Pagu Indikatif (Rp.)
										Program		Keluaran Sub Kegiatan		Hasil Kegiatan						Tolok Ukur	Target	
										Sebelum	Sesudah	Sebelum	Sesudah	Sebelum	Sesudah	Sebelum	Sesudah					
3	3	0	2.0	1	Pemeliharaan/ Rehabilitasi Sarana dan Prasarana Gedung Kantor atau Bangunan Lainnya	Persentase ketercapaian pelayanan penunjang urusan Pemerintahan Daerah	Jumlah pemeliharaan gedung kantor	Persentase pemeliharaanbarang milik daerah penunjang urusan pemerintahan daerah	Kab. Pinrang, Watang Sawito, Maccoralaie	100 %	100 %	1 paket	1 paket	100 %	100 %	9,998,840	9,998,840	Dana Transfer Umum-Dana Alokasi Umum		Persentase ketercapaian pelayanan penunjang urusan Pemerintahan Daerah	100 %	15,000,000
3	3	0			PROGRAM PERENCANAAN DAN PEMBANGUNAN INDUSTRI										461,425,000	475,964,000			299,750,000			
3	3	0	2.0		Penyusunan dan Evaluasi Rencana Pembangunan Industri Kabupaten/Kota										461,425,000	475,964,000			299,750,000			
3	3	0	2.0	0	Penyusunan Rencana PembangunanIndustri Kabupaten/Kota	Persentase pencapaian sasaran pembangunan industri termasuk turunan indikator pembangunan industri dalam RIPIN yang ditetapkan dalamRPIK	Jumlah dokumen kebijakan industridaerah	Persentase kebijakan industridalam rencana pembangunan industri daerah	Kab. Pinrang, Watang Sawito, Maccoralaie	45 %	45 %	1 dokumen	1 dokumen	60 %	60 %	10,750,000	23,750,000	Dana Transfer Umum-Dana Alokasi Umum		Persentase pencapaian sasaran pembangunan industri termasuk turunan indikator pembangunan industri dalam RIPIN yang ditetapkan dalam RPIK	45 %	58,000,000
3	3	0	2.0	0	Koordinasi, Sinkronisasi, dan Pelaksanaan PembangunanSarana dan Prasarana Industri	Persentase pencapaian sasaran pembangunan industri termasuk turunan indikator pembangunan industri dalam RIPIN yang ditetapkan dalamRPIK	Jumlah IKM yang memperoleh bantuan sarana dan prasarana industri	Persentase kebijakan industridalam rencana pembangunan industri daerah	Kab. Pinrang, Semua Kecamatan, Semua Kelurahan	45 %	45 %	40 IKM	40 IKM	60 %	60 %	183,252,000	5,943,000	Dana Transfer Umum -Dana Bagi Hasil		Persentase pencapaian sasaran pembangunan industri termasuk turunan indikator pembangunan industri dalam RIPIN yang ditetapkan dalam RPIK	45 %	202,000,000
3	3	0	2.0	0	Koordinasi, Sinkronisasi, dan Pelaksanaan Pemberdayaan Industri danPeran Serta Masyarakat	Persentase pencapaian sasaran pembangunan industri termasuk turunan indikator pembangunan industri dalam RIPIN yang ditetapkan dalamRPIK	Jumlah IKM yang mendapatkan pelatihan Jumlah IKM yang produknnya diikuti dalam kegiatan pameran	Persentase kebijakan industridalam rencana pembangunan industri daerah	Kab. Pinrang, Semua Kecamatan, Semua Kelurahan	45 %	45 %	40 IKM 30 IKM	40 IKM 30 IKM	60 %	60 %	254,740,000	433,588,000	Dana Transfer Umum-Dana Alokasi Umum		Persentase pencapaian sasaran pembangunan industri termasuk turunan indikator pembangunan industri dalam RIPIN yang ditetapkan dalam RPIK	45 %	29,030,000

LAPORAN PENYELENGGARAAN PEMERINTAHAN DAERAH
KABUPATEN PINRANG 2021

Kode						Urusan/ Bidang Urusan/ Program/ Kegiatan/ Sub Kegiatan	Indikator Kinerja			Rencana Tahun 2021								Catatan Penting	Prakiraan Maju Rencana Tahun 2022				
							Capaian Program	Keluaran SubKegiatan	Hasil Kegiatan	Lokasi Output Kegiatan	Target Capaian Kinerja						Pagu Indikatif (Rp.)		Sumber Dana	Target Capaian Kinerja		Kebutuhan Dana/ Pagu Indikatif (Rp.)	
											Program		Keluaran Sub Kegiatan		Hasil Kegiatan					Tolok Ukur	Target		
											Sebelum	Sesudah	Sebelum	Sesudah	Sebelum	Sesudah	Sebelum					Sesudah	
3	3	0	2.0	0		Evaluasi terhadap Pelaksanaan Rencana Pembangunan Industri	Persentase pencapaian sasaran pembangunan industri termasuk turunan indikator pembangunan industri dalam RIPIN yang ditetapkan dalam RPIK	Jumlah IKM penerima bantuan saranadan prasarana yang dibina	Persentase kebijakan industri dalam rencana pembangunan industri daerah	Kab. Pinrang, Semua Kecamatan, Semua Kelurahan	45 %	45 %	40 IKM	40 IKM	60 %	60 %	12,683,000	12,683,000	Dana Transfer Umum-Dana Alokasi Umum		Persentase pencapaian sasaran pembangunan industri termasuk turunan indikator pembangunan industri dalam RIPIN yang ditetapkan dalam RPIK	45 %	10,720,000
3	3	0				PROGRAM PENGENDALIAN IZIN USAHA INDUSTRI KABUPATEN/KOTA								19,740,000	19,740,000	25,540,000							
3	3	0	2.0			Penerbitan Izin Usaha Industri (IUI), Izin Perluasan Usaha Industri (IPUI), Izin Usaha Kawasan Industri (IUKI) dan Izin Perluasan Kawasan Industri (IPKI) Kewenangan Kabupaten/Kota								19,740,000	19,740,000	25,540,000							
3	3	0	2.0	0		Fasilitasi Pemenuhan Komitmen perolehan IUI,IPUI, IUKI danIPKI Kewenangan Kabupaten/Ko ta dalam Sistem Informasi Industri Nasional (SIINas) yang Terintegrasi dengan Sistem Pelayanan Perizinan Berusaha Terintegrasi secara Elektronik	Persentase Pertambahan jumlah industri kecil dan menengah di Kabupaten/Kota	Jumlah Usaha Industri yang difasilitasi dalam memperoleh izinusaha industri	Persentase perusahaan industri yangmemiliki dokumen izinyang resmi	Kab. Pinrang, Semua Kecamatan, Semua Kelurahan	4 %	4 %	60 UsahaIndustri	60 UsahaIndustri	80 %	80 %	14,120,000	14,120,000	Dana Transfer Umum -Dana Bagi Hasil		Persentase Pertambahan jumlah industri kecil dan menengah di Kabupaten/Kota	4 %	20,000,000
3	3	0	2.0	0		Koordinasi dan Sinkronisasi Pengawasan Perizinan di Bidang Industri DalamLingkup IUI, IPUI, IUKI dan IPKI KewenanganKabupaten/ Kota	Persentase Pertambahan jumlah industri kecil dan menengah di Kabupaten/Kota	Jumlah Usaha Industri yang diawasi	Persentase perusahaan industri yangmemiliki dokumen izinyang resmi	Kab. Pinrang, Semua Kecamatan, Semua Kelurahan	4 %	4 %	60 UsahaIndustri	60 UsahaIndustri	80 %	80 %	5,620,000	5,620,000	Dana Transfer Umum-Dana Alokasi Umum		Persentase Pertambahan jumlah industri kecil dan menengah di Kabupaten/Kota	4 %	5,540,000

LAPORAN PENYELENGGARAAN PEMERINTAHAN DAERAH
KABUPATEN PINRANG 2021

Kode						Urusan/ Bidang Urusan/ Program/ Kegiatan/ Sub Kegiatan	Indikator Kinerja			Rencana Tahun 2021										Catatan Penting	Prakiraan Maju Rencana Tahun 2022		
							Capaian Program	Keluaran SubKegiatan	Hasil Kegiatan	Lokasi Output Kegiatan	Target Capaian Kinerja						Pagu Indikatif (Rp.)		Sumber Dana		Target Capaian Kinerja		Kebutuhan Dana/ Pagu Indikatif (Rp.)
											Program		Keluaran Sub Kegiatan		Hasil Kegiatan						Tolok Ukur	Targ et	
											Sebelum	Sesudah	Sebelum	Sesudah	Sebelum	Sesudah	Sebelum	Sesudah			Sebelum	Sesudah	
3	3	0				PROGRAM PENGELOLAAN SISTEM INFORMASI INDUSTRI NASIONAL										10,370,000	10,370,000				51,140,000		
3	3	0	2.0			Penyediaan Informasi Industri untuk Informasi Industri untuk IUI, IPUI, IUKI dan IPKI Kewenangan Kabupaten/Kota										10,370,000	10,370,000				51,140,000		
3	3	0	2.0	0	2	Diseminasi, Publikasi DataInformasi dan Analisa Industri Kabupaten/Ko ta melalui SIINas	Persentase tersedianya informasi industri secara lengkap dan terkini	Jumlah Publikasidata informasi dan analisa industri kabupaten yang diterbitkan	Persentase informasi data industri kabupaten melalui SIINas	Kab. Pinrang, Semua Kecamatan, Semua Kelurahan	50 %	50 %	1 dokumen	1 dokumen	10 %	10 %	5,000,000	5,000,000	Dana Transfer Umum- Dana Alokasi Umum		Persentase tersedianya informasi industri secara lengkap dan terkini	50 %	6,290,000
3	3	0	2.0	0	3	Pemantauan dan Evaluasi Kepatuhan Perusahaan Industri dan Perusahaan Kawasan Industri Lingkup Kabupaten/Ko ta dalam Penyampaian Data ke SIINas	Persentase tersedianya informasi industri secara lengkap dan terkini	Jumlah IKM yang patuh dalam penyampaian data ke SIINas	Persentase informasi data industri kabupaten melalui SIINas	Kab. Pinrang, Semua Kecamatan, Semua Kelurahan	50 %	50 %	80 IKM	80 IKM	10 %	10 %	5,370,000	5,370,000	Dana Transfer Umum -Dana Bagi Hasil		Persentase tersedianya informasi industri secara lengkap dan terkini	50 %	44,850,000
TOTAL																7,652,832,064	7,570,012,501				7,707,611,064		

LAPORAN PENYELENGGARAAN PEMERINTAHAN DAERAH
KABUPATEN PINRANG 2021

Kode					Urusan/ Bidang Urusan/ Program/ Kegiatan/ Sub Kegiatan	Indikator Kinerja			Rencana Tahun 2021										Catatan Penting	Prakiraan Maju Rencana Tahun 2022		
						Capaian Program	Keluaran SubKegiatan	Hasil Kegiatan	Lokasi Output Kegiatan	Target Capaian Kinerja						Pagu Indikatif (Rp.)		Sumber Dana		Target Capaian Kinerja		Kebutuhan Dana/ Pagu Indikatif (Rp.)
										Program		Keluaran Sub Kegiatan		Hasil Kegiatan						Tolok Ukur	Target	
										Sebelum	Sesudah	Sebelum	Sesudah	Sebelum	Sesudah	Sebelum	Sesudah			Sebelum	Sesudah	
4					UNSUR PENDUKUNG URUSAN PEMERINTAHAN																	
4	0 1				SEKRETARIAT DAERAH										51,689,308,608	54,275,008,206		38,835,126,933				
4	0 1	0 1			PROGRAM PENUNJANG URUSAN PEMERINTAHAN DAERAH KABUPATEN/KOTA										42,133,553,808	44,592,138,906		30,704,768,877				
4	0 1	0 1	2.0 1		Perencanaan, Penganggaran, dan Evaluasi Kinerja Perangkat Daerah										234,447,000	239,547,000		365,650,000				
							Jumlah bahan/data terkait dokumen perencanaan perangkat daerah yang tersusun sesuai aturan	Jumlah dokumen Renja (Renja Pokok / Perubahan) dan Renstra yang tersusun sesuai aturan	Persentase ketercapaian Perencanaan dan Evaluasi Kinerja perangkat Daerah yang terlaksana secara efektif dan efisien	Kab. Pinrang, Semua Kecamatan, Semua Kelurahan	100 %	100 %	2 bahan/data 3 dokumen 3 koordinasi	2 bahan/data 3 dokumen 3 koordinasi	95 persen	95 persen	79,553,000	79,553,000	Dana Transfer Umum-Dana Alokasi Umum	Persentase ketercapaian pelayanan penunjang urusan Pemerintahan Daerah	100 %	65,650,000
	4	0 1	0 1	2.0 1	0 2	Koordinasi dan Penyusunan Dokumen RKA-SKPD	Persentase ketercapaian pelayanan penunjang urusan Pemerintahan Daerah	Jumlah dokumen RKA yang tersusun sesuai aturan	Persentase ketercapaian Perencanaan dan Evaluasi Kinerja perangkat Daerah yang terlaksana secara efektif dan efisien	Kab. Pinrang, Semua Kecamatan, Semua Kelurahan	100 %	100 %	1 dokumen	1 dokumen	95 persen	95 persen	13,775,000	13,775,000	Dana Transfer Umum-Dana Alokasi Umum	Persentase ketercapaian pelayanan penunjang urusan Pemerintahan Daerah	100 %	30,000,000
	4	0 1	0 1	2.0 1	0 3	Koordinasi dan Penyusunan Dokumen Perubahan RKA-SKPD	Persentase ketercapaian pelayanan penunjang urusan Pemerintahan Daerah	Jumlah dokumen perubahan RKA SKPD yang tersusun sesuai aturan	Persentase ketercapaian Perencanaan dan Evaluasi Kinerja perangkat Daerah yang terlaksana secara efektif dan efisien	Kab. Pinrang, Semua Kecamatan, Semua Kelurahan	100 %	100 %	1 dokumen	1 dokumen	95 persen	95 persen	16,185,000	16,185,000	Dana Transfer Umum-Dana Alokasi Umum	Persentase ketercapaian pelayanan penunjang urusan Pemerintahan Daerah	100 %	40,000,000

LAPORAN PENYELENGGARAAN PEMERINTAHAN DAERAH
KABUPATEN PINRANG 2021

Kode						Urusan/ Bidang Urusan/ Program/ Kegiatan/ Sub Kegiatan	Indikator Kinerja			Rencana Tahun 2021										Catatan Penting	Prakiraan Maju Rencana Tahun 2022		
							Capaian Program	Keluaran SubKegiatan	Hasil Kegiatan	Lokasi Output Kegiatan	Target Capaian Kinerja						Pagu Indikatif (Rp.)		Sumber Dana		Target Capaian Kinerja		Kebutuhan Dana/ Pagu Indikatif (Rp.)
											Program		Keluaran Sub Kegiatan		Hasil Kegiatan						Tolok Ukur	Target	
											Sebelum	Sesudah	Sebelum	Sesudah	Sebelum	Sesudah	Sebelum	Sesudah			Sebelum	Sesudah	
4	0	0	2.0	0	Koordinasi dan PenyusunanDPA-SKPD	Persentase ketercapaian pelayanan penunjang urusan Pemerintahan Daerah	Jumlah dokumenDPA SKPD yang tersusun sesuai aturan	Persentase ketercapaian Perencanaan danEvaluasi Kinerja perangkat Daerah yang terlaksana secara efektif dan efisien	Kab. Pinrang, Semua Kecamatan, Semua Kelurahan	100 %	100 %	1 dokumen	1 dokumen	95 persen	95 persen	13,639,000	13,639,000	Dana Transfer Umum-Dana Alokasi Umum		Persentase ketercapaian pelayanan penunjang urusan PemerintahanDaerah	100 %	40,000,000	
4	0	0	2.0	0	Koordinasi dan PenyusunanPerubahan DPA-SKPD	Persentase ketercapaian pelayanan penunjang urusan Pemerintahan Daerah	Jumlah dokumen Perubahan DPA SKPD yang tersusun sesuai aturan	Persentase ketercapaian Perencanaan danEvaluasi Kinerja perangkat Daerah yang terlaksana secara efektif dan efisien	Kab. Pinrang, Semua Kecamatan, Semua Kelurahan	100 %	100 %	1 dokumen	1 dokumen	95 persen	95 persen	19,889,000	24,989,000	Dana Transfer Umum-Dana Alokasi Umum		Persentase ketercapaian pelayanan penunjang urusan PemerintahanDaerah	100 %	40,000,000	
	0	0	2.0	0	Koordinasi dan Penyusunan Laporan Capaian Kinerja dan Ikhtisar Realisasi Kinerja SKPD	Persentase ketercapaian pelayanan penunjang urusan Pemerintahan Daerah	Jumlah dokumen/laporan LKJIP Setda, PK Setda, Cashcading Kinerja Setda, Rencana Aksi Setda, LPPD Setda, SPIP Setda yang tersusun sesuai aturan	Persentase ketercapaian Perencanaan danEvaluasi Kinerja perangkat Daerah yang terlaksana secara efektif dan efisien	Kab. Pinrang, Semua Kecamatan, Semua Kelurahan	100 %	100 %	6 dokumen/lap	6dokumen/lap	95a5npersen	95 persen	65,551,000	65,551,000	Dana Transfer Umum-Dana Alokasi Umum		Persentase ketercapaian pelayanan penunjang urusan PemerintahanDaerah	100 %	75,000,000	
4	0	0	2.0	0	Evaluasi Kinerja PerangkatDaerah	Persentase ketercapaian pelayanan penunjang urusan Pemerintahan Daerah	Jumlah dokumen/laporan Evaluasi Renja dan Evaluasi Renstra yang tersusun sesuai aturan	Persentase ketercapaian Perencanaan danEvaluasi Kinerja perangkat Daerah yang terlaksana secara efektif dan efisien	Kab. Pinrang, Semua Kecamatan, Semua Kelurahan	100 %	100 %	2 dokumen/lap	2dokumen/lap	95a5npersen	95 persen	25,855,000	25,855,000	Dana Transfer Umum-Dana Alokasi Umum		Persentase ketercapaian pelayanan penunjang urusan PemerintahanDaerah	100 %	75,000,000	
4	0	0	2.0		Administrasi Keuangan Perangkat Daerah										17,121,138,486	15,029,990,244	15,618,218,877						
4	0	0	2.0	0	PenyediaanGaji dan Tunjangan ASN	Persentase ketercapaian pelayanan penunjang urusan Pemerintahan Daerah	Jumlah ASN yang terbayarkan gaji dan tunjangan secara tepat waktu	Persentase Ketercapaian Pelayanan Administrasi Keuangan yang terlaksana secara efektif dan efisien	Kab. Pinrang, Semua Kecamatan, Semua Kelurahan	100 %	100 %	156 orang	156 orang	100 Persen	100 Persen	14,792,536,486	12,936,288,244	Dana Transfer Umum-Dana Alokasi Umum		Persentase ketercapaian pelayanan penunjang urusan PemerintahanDaerah	100 %	15,488,218,877	
4	0	0	2.0	0	Penyediaan Administrasi PelaksanaanTugas ASN	Persentase ketercapaian pelayanan penunjang urusan Pemerintahan Daerah	Jumlah ASN yang mendapatkan BPJS sesuai analisa kebutuhan	Persentase Ketercapaian Pelayanan Administrasi Keuangan yang terlaksana secara efektif dan efisien	Kab. Pinrang, Semua Kecamatan, Semua Kelurahan	100 %	100 %	156 orang(asn)	156 orang(asn)	100 Persen	100 Persen	1,699,610,000	1,507,110,000	Dana Transfer Umum-Dana Alokasi Umum		Persentase ketercapaian pelayanan penunjang urusan PemerintahanDaerah	100 %	30,000,000	

LAPORAN PENYELENGGARAAN PEMERINTAHAN DAERAH
KABUPATEN PINRANG 2021

Kode					Urusan/ Bidang Urusan/ Program/ Kegiatan/ Sub Kegiatan	Indikator Kinerja			Rencana Tahun 2021								Catatan Penting	Prakiraan Maju Rencana Tahun 2022				
						Capaian Program	Keluaran SubKegiatan	Hasil Kegiatan	Lokasi Output Kegiatan	Target Capaian Kinerja						Pagu Indikatif (Rp.)		mberDana	Target Capaian Kinerja		Kebutuhan Dana/ Pagu Indikatif (Rp.)	
										Program		Keluaran Sub Kegiatan		Hasil Kegiatan					Tolok Ukur	Target		
										Sebelum	Sesudah	Sebelum	Sesudah	Sebelum	Sesudah	Sebelum					Sesudah	
4	0	0	2.0	0	Pelaksanaan Penatausahaan dan Pengujian/Verifikasi Keuangan SKPD	Persentase ketercapaian pelayanan penunjang urusan Pemerintahan Daerah	Jumlah bahan/dataterkait penatausahaan dan pengujian/verifikas keuangan SKPD yang tersusun sesuai aturan Jumlah kegiatan terkait penatausahaan dan pengujian/verifikas keuangan SKPD yang terlaksana secara efektif dan efisien	Persentase Ketercapaian Pelayanan Administrasi Keuangan yang terlaksana secara efektif dan efisien	Kab. Pinrang, Semua Kecamatan, Semua Kelurahan	100 %	100 %	4 bahan/data 4 kegiatan	4 bahan/data 4 kegiatan	100 Persen	100 Persen	600,002,000	557,602,000	Dana Transfer Umum-Dana Alokasi Umum	Persentase ketercapaian pelayanan penunjang urusan PemerintahanDaerah	100 %	30,000,000	
4	0	0	2.0	0	Koordinasi dan PenyusunanLaporan Keuangan Akhir Tahun SKPD	Persentase ketercapaian pelayanan penunjang urusan Pemerintahan Daerah	Jumlah Dokumenlaporan keuangan akhir tahun SKPD yangtersusun sesuai aturan Jumlah koordinasi dan penyusunan laporan keuangan akhir tahun SKPD yangterlaksana secara efektif dan efisien	Persentase Ketercapaian Pelayanan Administrasi Keuangan yang terlaksana secara efektif dan efisien	Kab. Pinrang, Semua Kecamatan, Semua Kelurahan	100 %	100 %	1 dokumen 4 kegiatan	1 dokumen 4 kegiatan	100 Persen	100 Persen	16,450,000	16,450,000	Dana Transfer Umum-Dana Alokasi Umum	Persentase ketercapaian pelayanan penunjang urusan PemerintahanDaerah	100 %	30,000,000	
4	0	0	2.0	0	Koordinasi dan Penyusunan Laporan Keuangan Bulanan/Triwulan/Semest eran SKPD	Persentase ketercapaian pelayanan penunjang urusan Pemerintahan Daerah	Jumlah dokumenlaporan semesteran yangtersusun sesuai aturan	Persentase Ketercapaian Pelayanan Administrasi Keuangan yang terlaksana secara efektif dan efisien	Kab. Pinrang, Semua Kecamatan, Semua Kelurahan	100 %	100 %	4 dokumen	4 dokumen	100 Persen	100 Persen	12,540,000	12,540,000	Dana Transfer Umum-Dana Alokasi Umum	Persentase ketercapaian pelayanan penunjang urusan PemerintahanDaerah	100 %	40,000,000	
4	0	0	2.0		Administrasi Barang Milik Daerah pada Perangkat Daerah											28,208,000	39,346,000			60,000,000		
4	0	0	2.0	0	Penyusunan PerencanaanKebutuhan Barang Milik Daerah SKPD	Persentase ketercapaian pelayanan penunjang urusan Pemerintahan Daerah	Jumlah dokumen perencanaan kebutuhan barang milik daerah SKPD (RKBU) yang tersusun sesuai aturan	Persentase ketercapaian pelayanan administrasi barang milik daerah yang terlaksana secara efektif dan efisien	Kab. Pinrang, Semua Kecamatan, Semua Kelurahan	100 %	100 %	1 dokumen	1 dokumen	100 Persen	100 Persen	1,630,000	1,630,000	Dana Transfer Umum-Dana Alokasi Umum	Persentase ketercapaian pelayanan penunjang urusan PemerintahanDaerah	100 %	30,000,000	

LAPORAN PENYELENGGARAAN PEMERINTAHAN DAERAH
KABUPATEN PINRANG 2021

Kode					Urusan/ Bidang Urusan/ Program/ Kegiatan/ Sub Kegiatan	Indikator Kinerja			Rencana Tahun 2021								Catatan Penting	Prakiraan Maju Rencana Tahun 2022				
						Capaian Program	Keluaran SubKegiatan	Hasil Kegiatan	Lokasi Output Kegiatan	Target Capaian Kinerja						Pagu Indikatif (Rp.)		Sumber Dana	Target Capaian Kinerja		Kebutuhan Dana/ Pagu Indikatif (Rp.)	
										Program		Keluaran Sub Kegiatan		Hasil Kegiatan					Tolok Ukur	Target		
										Sebelum	Sesudah	Sebelum	Sesudah	Sebelum	Sesudah	Sebelum						Sesudah
4	0	0	2.0	0	Rekonsiliasi dan Penyusunan Laporan Barang Milik Daerah pada SKPD	Persentase ketercapaian pelayanan penunjang urusan Pemerintahan Daerah	Jumlah bahan/data terkait rekonsiliasi dan penyusunan laporan barang milik daerah pada SKPD yang tersusun sesuai aturan	Persentase ketercapaian pelayanan administrasi barang milik daerah yang terlaksana secara efektif dan efisien	Kab. Pinrang, Semua Kecamatan, Semua Kelurahan	100 %	100 %	1 bahan/data 1 laporan	1 bahan/data 1 laporan	100 Persen	100 Persen	26,578,000	37,716,000	Dana Transfer Umum-Dana Alokasi Umum	Persentase ketercapaian pelayanan penunjang urusan Pemerintahan Daerah	100 %	30,000,000	
4	0	0	2.0	5	Administrasi Kepegawaian Perangkat Daerah									515,479,700	400,154,800			320,000,000				
4	0	0	2.0	0	Peningkatan Sarana dan Prasarana Disiplin Pegawai	Persentase ketercapaian pelayanan penunjang urusan Pemerintahan Daerah	Jumlah sarana dan prasarana disiplin pegawai yang tersedia sesuai analisa kebutuhan	Persentase Ketercapaian Pelayanan Administrasi Kepegawaian yang terlaksana secara efektif dan efisien	Kab. Pinrang, Semua Kecamatan, Semua Kelurahan	100 %	100 %	2 sarana/prasarana	2 sarana/prasarana	90 Persen	90 Persen	7,500,000	7,500,000	Dana Transfer Umum-Dana Alokasi Umum	Persentase ketercapaian pelayanan penunjang urusan Pemerintahan Daerah	100 %	30,000,000	
4	0	0	2.0	0	Pengadaan Pakaian Dinas Beserta Atribut Kelengkapannya	Persentase ketercapaian pelayanan penunjang urusan Pemerintahan Daerah	Jumlah pakaian dinas beserta atribut kelengkapannya yang diadakan sesuai analisa kebutuhan	Persentase Ketercapaian Pelayanan Administrasi Kepegawaian yang terlaksana secara efektif dan efisien	Kab. Pinrang, Semua Kecamatan, Semua Kelurahan	100 %	100 %	156 pakaian dinas	156 pakaian dinas	90 Persen	90 Persen	170,100,000	64,300,000	Dana Transfer Umum-Dana Alokasi Umum	Persentase ketercapaian pelayanan penunjang urusan Pemerintahan Daerah	100 %	20,000,000	
4	0	0	2.0	0	Pendataan dan Pengolahan Administrasi Kepegawaian	Persentase ketercapaian pelayanan penunjang urusan Pemerintahan Daerah	Jumlah dokumen pangkat, kgb, pensiun PNS, Satya Lencana yang tersusun sesuai aturan	Persentase Ketercapaian Pelayanan Administrasi Kepegawaian yang terlaksana secara efektif dan efisien	Kab. Pinrang, Semua Kecamatan, Semua Kelurahan	100 %	100 %	4 dokumen	4 dokumen	90 Persen	90 Persen	4,137,900	6,447,900	PENDAPAT ASLI DAERA(PAD)	ANH	Persentase ketercapaian pelayanan penunjang urusan Pemerintahan Daerah	100 %	40,000,000
4	0	0	2.0	0	Koordinasi dan Pelaksanaan Sistem Informasi Kepegawaian	Persentase ketercapaian pelayanan penunjang urusan Pemerintahan Daerah	Jumlah sistem informasi kepegawaian yang terlaksana secara efektif dan efisien	Persentase Ketercapaian Pelayanan Administrasi Kepegawaian yang terlaksana secara efektif dan efisien	Kab. Pinrang, Semua Kecamatan, Semua Kelurahan	100 %	100 %	1 sistem	1 sistem	90 Persen	90 Persen	3,615,000	3,165,000	Dana Transfer Umum-Dana Alokasi Umum	Persentase ketercapaian pelayanan penunjang urusan Pemerintahan Daerah	100 %	30,000,000	

LAPORAN PENYELENGGARAAN PEMERINTAHAN DAERAH
KABUPATEN PINRANG 2021

Kode						Urusan/ Bidang Urusan/ Program/ Kegiatan/ Sub Kegiatan	Indikator Kinerja			Rencana Tahun 2021										Catatan Penting	Prakiraan Maju Rencana Tahun 2022		
							Capaian Program	Keluaran SubKegiatan	Hasil Kegiatan	Lokasi Output Kegiatan	Target Capaian Kinerja						Pagu Indikatif (Rp.)		Sumber Dana		Target Capaian Kinerja		Kebutuhan Dana/ Pagu Indikatif (Rp.)
											Program		Keluaran Sub Kegiatan		Hasil Kegiatan						Tolok Ukur	Target	
											Sebelum	Sesudah	Sebelum	Sesudah	Sebelum	Sesudah	Sebelum	Sesudah					
4	0	0	2.0	0		Monitoring, Evaluasi, danPenilaian Kinerja Pegawai	Persentase ketercapaian pelayanan penunjang urusan Pemerintahan Daerah	Jumlah data penilaian kinerjapegawai (SKP) yang tersusun sesuai aturan	Persentase Ketercapaian Pelayanan Administrasi Kepegawaian yang terlaksana secara efektif danefisien	Kab. Pinrang, Semua Kecamatan, Semua Kelurahan	100 %	100 %	156 data	156 data	90 Persen	90 Persen	20,980,000	20,455,000	Dana Transfer Umum-Dana Alokasi Umum		Persentase ketercapaian pelayanan penunjang urusan PemerintahanDaerah	100 %	20,000,000
4	0	0	2.0	1		Sosialisasi Peraturan Perundang-Undangan	Persentase ketercapaian pelayanan penunjang urusan Pemerintahan Daerah	Jumlah sosialisasi peraturan perundang- undangan yang dilaksanakan secara efektif danefisien	Persentase Ketercapaian Pelayanan Administrasi Kepegawaian yang terlaksana secara efektif danefisien	Kab. Pinrang, Semua Kecamatan, Semua Kelurahan	100 %	100 %	12 sosialisasi	12 sosialisasi	90 Persen	90 Persen	112,816,800	153,726,900	Dana Transfer Umum-Dana Alokasi Umum		Persentase ketercapaian pelayanan penunjang urusan PemerintahanDaerah	100 %	30,000,000
4	0	0	2.0	1		Bimbingan Teknis ImplementasiPeraturan Perundang- Undangan	Persentase ketercapaian pelayanan penunjang urusan Pemerintahan Daerah	Jumlah Bimbingan tekhnis implementasi peraturan perundang- undangan yangdiadakan sesuaiaturan	Persentase Ketercapaian Pelayanan Administrasi Kepegawaian yang terlaksana secara efektif danefisien	Kab. Pinrang, Semua Kecamatan, Semua Kelurahan	100 %	100 %	7 Bimtek	7 Bimtek	90 Persen	90 Persen	196,330,000	144,560,000	Dana Transfer Umum-Dana Alokasi Umum		Persentase ketercapaian pelayanan penunjang urusan PemerintahanDaerah	100 %	150,000,000
4	0	0	2.0			Administrasi Umum Perangkat Daerah							4,360,353,200	4,330,368,200				1,884,160,000					
4	0	0	2.0	0		Penyediaan Komponen Instalasi Listrik/Penera ngan Bangunan Kantor	Persentase ketercapaian pelayanan penunjang urusan Pemerintahan Daerah	Jumlah paket alatlistrik dan elektronik (lampu pijar,battery kering) untuk bangunan kantoryang tersedia sesuai analisa kebutuhan	Persentase ketercapaian pelayanan administrasi umum yang terlaksana secara efektif dan efisien	Kab. Pinrang, Semua Kecamatan, Semua Kelurahan	100 %	100 %	1 paket	1 paket	95 Persen	95 Persen	50,000,000	50,000,000	PENDAPAT ASLI DAERA(PAD)	ANH	Persentase ketercapaian pelayanan penunjang urusan PemerintahanDaerah	100 %	50,000,000
4	0	0	2.0	0		Penyediaan Peralatan danPerlengkapanKantor	Persentase ketercapaian pelayanan penunjang urusan Pemerintahan Daerah	Jumlah paket perlengkapan dan peralatan kantor yang tersedia sesuaianalisa kebutuhan	Persentase ketercapaian pelayanan administrasi umum yang terlaksana secara efektif dan efisien	Kab. Pinrang, Semua Kecamatan, Semua Kelurahan	100 %	100 %	2 paket	2 paket	95 Persen	95 Persen	50,000,000	172,500,000	Dana Transfer Umum -Dana Bagi Hasil		Persentase ketercapaian pelayanan penunjang urusan PemerintahanDaerah	100 %	45,000,000
4	0	0	2.0	0		PenyediaanPeralatan Rumah Tangga	Persentase ketercapaian pelayanan penunjang urusan Pemerintahan Daerah	Jumlah paket peralatan rumah tangga yang tersedia sesuai analisa kebutuhan	Persentase ketercapaian pelayanan administrasi umum yang terlaksana secara efektif dan efisien	Kab. Pinrang, Semua Kecamatan, Semua Kelurahan	100 %	100 %	3 paket	3 paket	95 Persen	95 Persen	431,000,000	456,000,000	Dana Transfer Umum-Dana Alokasi Umum		Persentase ketercapaian pelayanan penunjang urusan PemerintahanDaerah	100 %	92,000,000

LAPORAN PENYELENGGARAAN PEMERINTAHAN DAERAH
KABUPATEN PINRANG 2021

Kode						Urusan/ Bidang Urusan/ Program/ Kegiatan/ Sub Kegiatan	Indikator Kinerja			Rencana Tahun 2021								Catatan Penting	Prakiraan Maju Rencana Tahun 2022				
							Capaian Program	Keluaran SubKegiatan	Hasil Kegiatan	Lokasi Output Kegiatan	Target Capaian Kinerja						Pagu Indikatif (Rp.)		Sumber Dana	Target Capaian Kinerja		Kebutuhan Dana/ Pagu Indikatif (Rp.)	
											Program		Keluaran Sub Kegiatan		Hasil Kegiatan								
											Sebelum	Sesudah	Sebelum	Sesudah	Sebelum	Sesudah	Sebelum			Sesudah			
4	0	0	2.0	0	Penyediaan Barang Cetakan dan Penggandaan	Persentase ketercapaian pelayanan penunjang urusan Pemerintahan Daerah	Jumlah jenis barang cetakandan penggandaan yang tersedia sesuai analisa kebutuhan	Persentase ketercapaian pelayanan administrasi umum yang terlaksana secara efektif dan efisien	Kab. Pinrang, Semua Kecamatan, Semua Kelurahan	100 %	100 %	3 jenis	3 jenis	95 Persen	95 Persen	139,104,200	74,354,200	Dana Transfer Umum-Dana Alokasi Umum		Persentase ketercapaian pelayanan penunjang urusan PemerintahanDaerah	100 %	40,000,000	
4	0	0	2.0	0	Penyediaan Bahan Bacaandan Peraturan Perundang- undangan	Persentase ketercapaian pelayanan penunjang urusan Pemerintahan Daerah	Jumlah bahan bacaan dan peraturan perundang- undangan yangtersedia sesuai analisa kebutuhan	Persentase ketercapaian pelayanan administrasi umum yang terlaksana secara efektif dan efisien	Kab. Pinrang, Semua Kecamatan, Semua Kelurahan	100 %	100 %	11812 bahan bacaan	11812 bahanbacaan	95 Persen	95 Persen	736,980,000	737,700,000	Dana Transfer Umum-Dana Alokasi Umum		Persentase ketercapaian pelayanan penunjang urusan PemerintahanDaerah	100 %	767,160,000	
4	0	0	2.0	0	Penyediaan Bahan/Material	Persentase ketercapaian pelayanan penunjang urusan Pemerintahan Daerah	Jumlah paket bahan baku bangunan yangtersedia sesuai analisa kebutuhan	Persentase ketercapaian pelayanan administrasi umum yang terlaksana secara efektif dan efisien	Kab. Pinrang, Semua Kecamatan, Semua Kelurahan	100 %	100 %	2 paket	2 paket	95 Persen	95 Persen	250,000,000	200,000,000	Dana Transfer Umum-Dana Alokasi Umum		Persentase ketercapaian pelayanan penunjang urusan PemerintahanDaerah	100 %	150,000,000	
4	0	0	2.0	0	Fasilitasi Kunjungan Tamu	Persentase ketercapaian pelayanan penunjang urusan Pemerintahan Daerah	Jumlah fasilitasi kunjungan tamuyang terlaksana sesuai aturan	Persentase ketercapaian pelayanan administrasi umum yang terlaksana secara efektif dan efisien	Kab. Pinrang, Semua Kecamatan, Semua Kelurahan	100 %	100 %	20 fasilitasi	20 fasilitasi	95 Persen	95 Persen	290,750,000	260,655,000	Dana Transfer Umum-Dana Alokasi Umum		Persentase ketercapaian pelayanan penunjang urusan PemerintahanDaerah	100 %	200,000,000	
4	0	0	2.0	0	Penyelenggar aan Rapat Koordinasi dan KonsultasiSKPD	Persentase ketercapaian pelayanan penunjang urusan Pemerintahan Daerah	Jumlah rapat koordinasi dan konsultasi SKPDyang diselenggarakanseuai analisa kebutuhan	Persentase ketercapaian pelayanan administrasi umum yang terlaksana secara efektif dan efisien	Kab. Pinrang, Semua Kecamatan, Semua Kelurahan	100 %	100 %	4000 rapat koordinasi	4000 rapat koordinasi	95 Persen	95 Persen	2,411,009,000	2,375,009,000	Dana Transfer Umum-Dana Alokasi Umum		Persentase ketercapaian pelayanan penunjang urusan PemerintahanDaerah	100 %	500,000,000	
4	0	0	2.0	1	Dukungan Pelaksanaan Sistem Pemerintahan Berbasis Elektronik pada SKPD	Persentase ketercapaian pelayanan penunjang urusan Pemerintahan Daerah	Jumlah bahan/data terkait dukunganpelaksanaan Sistem Pemerintahan Berbasis Elektronik (SPBE) pada SKPD yang tersusun sesuai aturan	Persentase ketercapaian pelayanan administrasi umum yang terlaksana secara efektif dan efisien	Kab. Pinrang, Semua Kecamatan, Semua Kelurahan	100 %	100 %	2 bahan/data	2 bahan/data	95 Persen	95 Persen	1,510,000	4,150,000	Dana Transfer Umum-Dana Alokasi Umum		Persentase ketercapaian pelayanan penunjang urusan PemerintahanDaerah	100 %	40,000,000	
4	0	0	2.0		Pengadaan Barang Milik Daerah Penunjang Urusan Pemerintah Daerah										671,000,000	2,285,600,000			450,000,000				

LAPORAN PENYELENGGARAAN PEMERINTAHAN DAERAH
KABUPATEN PINRANG 2021

Kode					Urusan/ Bidang Urusan/ Program/ Kegiatan/ Sub Kegiatan	Indikator Kinerja			Rencana Tahun 2021										Catatan Penting	Prakiraan Maju Rencana Tahun 2022		
						Capaian Program	Keluaran SubKegiatan	Hasil Kegiatan	Lokasi Output Kegiatan	Target Capaian Kinerja						Pagu Indikatif (Rp.)		Sumber Dana		Target Capaian Kinerja		Kebutuhan Dana/ Pagu Indikatif (Rp.)
										Program		Keluaran Sub Kegiatan		Hasil Kegiatan						Tolok Ukur	Target	
										Sebelum	Sesudah	Sebelum	Sesudah	Sebelum	Sesudah	Sebelum	Sesudah			Sebelum	Sesudah	
4	0	0	2.0	0	PengadaanMebel	Persentase ketercapaian pelayanan penunjang urusan Pemerintahan Daerah	Jumlah mebel yang diadakansesuai analisa kebutuhan	Persentase ketercapaian pengadaan barang milik daerah yang terlaksana secara efektif dan efisien	Kab. Pinrang, Semua Kecamatan, Semua Kelurahan	100 %	100 %	5 mebel	5 mebel	90 Persen	90 Persen	293,500,000	663,500,000	Dana Transfer Umum-Dana Alokasi Umum		Persentase ketercapaian pelayanan penunjang urusan PemerintahanDaerah	100 %	150,000,000
4	0	0	2.0	0	Pengadaan Peralatan danMesin Lainnya	Persentase ketercapaian pelayanan penunjang urusan Pemerintahan Daerah	Jumlah peralatandan mesin lainnya yang diadakan sesuai analisa kebutuhan	Persentase ketercapaian pengadaan barang milik daerah yang terlaksana secara efektif dan efisien	Kab. Pinrang, Semua Kecamatan, Semua Kelurahan	100 %	100 %	7 peralatan	7 peralatan	90 Persen	90 Persen	377,500,000	1,622,100,000	Dana Transfer Umum -Dana Bagi Hasil		Persentase ketercapaian pelayanan penunjang urusan PemerintahanDaerah	100 %	300,000,000
4	0	0	2.0		Penyediaan Jasa Penunjang Urusan Pemerintahan Daerah										11,244,769,980	13,290,852,590			10,546,740,000			
4	0	0	2.0	0	PenyediaanJasa Surat Menyurat	Persentase ketercapaian pelayanan penunjang urusan Pemerintahan Daerah	Jumlah jasa tenaga administrasi persuratan yangterbayarkan secara tepat waktu	Persentase Ketercapaian penyediaan jasa penunjang urusan pemerintahan daerah	Kab. Pinrang, Semua Kecamatan, Semua Kelurahan	100 %	100 %	7 jasa	7 jasa	95 Persen	95 Persen	113,900,000	113,900,000	Dana Transfer Umum-Dana Alokasi Umum		Persentase ketercapaian pelayanan penunjang urusan PemerintahanDaerah	100 %	81,740,000
4	0	0	2.0	0	Penyediaan Jasa Komunikasi, Sumber DayaAir dan Listrik	Persentase ketercapaian pelayanan penunjang urusan Pemerintahan Daerah	Jumlah rekening kawat faksimili/internetyang terbayarkan tepat waktu Jumlah rekening lampu jalan umum yang terbayarkan tepatwaktu Jumlah rekening layanan air yang terbayarkan tepatwaktu Jumlah rekening layanan listrik yang terbayarkan tepat waktu Jumlah rekening layanan telpon yang terbayarkan tepat waktu	Persentase Ketercapaian penyediaan jasa penunjang urusan pemerintahan daerah	Kab. Pinrang, Semua Kecamatan, Semua Kelurahan	100 %	100 %	5 rekening 63 rekening 8 rekening 24 rekening 16 rekening	5 rekening 63 rekening 8 rekening 24 rekening 16 rekening	95 Persen	95 Persen	9,516,169,980	11,540,402,590	Pajak Peneranga Jalan Dana Transfer Umum-Dana Alokasi Umum		Persentase ketercapaian pelayanan penunjang urusan PemerintahanDaerah	100 %	9,880,000,000

LAPORAN PENYELENGGARAAN PEMERINTAHAN DAERAH
KABUPATEN PINRANG 2021

Kode					Urusan/ Bidang Urusan/ Program/ Kegiatan/ Sub Kegiatan	Indikator Kinerja			Rencana Tahun 2021										Catatan Penting	Prakiraan Maju Rencana Tahun 2022		
						Capaian Program	Keluaran SubKegiatan	Hasil Kegiatan	Lokasi Output Kegiatan	Target Capaian Kinerja						Pagu Indikatif (Rp.)		Sumber Dana		Target Capaian Kinerja		Kebutuhan Dana/ Pagu Indikatif (Rp.)
										Program		Keluaran Sub Kegiatan		Hasil Kegiatan						Tolok Ukur	Target	
										Sebelum	Sesudah	Sebelum	Sesudah	Sebelum	Sesudah	Sebelum	Sesudah					
4	0	0	2.0	0	Penyediaan Jasa Peralatandan PerlengkapanKantor	Persentase ketercapaian pelayanan penunjang urusan Pemerintahan Daerah	Jumlah paket jasa peralatan dan perlengkapan kantor yang tersedia dan terbayarkan secara tepat waktu	Persentase Ketercapaian pelayanan penunjang urusan pemerintahan daerah	Kab. Pinrang, Semua Kecamatan, Semua Kelurahan	100 %	100 %	32 paket jasa	32 paket jasa	95 Persen	95 Persen	510,000,000	531,850,000	Dana Transfer Umum-Dana Alokasi Umum		Persentase ketercapaian pelayanan penunjang urusan PemerintahanDaerah	100 %	510,000,000
4	0	0	2.0	0	Penyediaan Jasa Pelayanan Umum Kantor	Persentase ketercapaian pelayanan penunjang urusan Pemerintahan Daerah	Jumlah jasa pelayanan umumkantor yang tersedia dan terbayarkan secara tepat waktu	Persentase Ketercapaian pelayanan penunjang urusan pemerintahan daerah	Kab. Pinrang, Semua Kecamatan, Semua Kelurahan	100 %	100 %	5 jasa	5 jasa	95 Persen	95 Persen	1,104,700,000	1,104,700,000	Dana Transfer Umum-Dana Alokasi Umum		Persentase ketercapaian pelayanan penunjang urusan PemerintahanDaerah	100 %	75,000,000
4	0	0	2.0		Pemeliharaan Barang Milik Daerah Penunjang Urusan Pemerintahan Daerah										3,924,419,200	4,753,850,730			260,000,000			
4	0	0	2.0	0	Penyediaan Jasa Pemeliharaan,Biaya Pemeliharaanandan Pajak Kendaraan Perorangan Dinas atau Kendaraan Dinas Jabatan	Persentase ketercapaian pelayanan penunjang urusan Pemerintahan Daerah	Jumlah Surat Tanda Nomor Kendaraan (STNK) untuk kendaraan dinas operasional yang tersedia dan terbayarkan tepat waktu	Persentase Ketercapaian pemeliharaanbarang milik daerah penunjang urusan pemerintahandaerah	Kab. Pinrang, Semua Kecamatan, Semua Kelurahan	100 %	100 %	83 STNK	83 STNK	95 Persen	95 Persen	1,660,100,000	1,669,837,000	Dana Transfer Umum-Dana Alokasi Umum		Persentase ketercapaian pelayanan penunjang urusan PemerintahanDaerah	100 %	40,000,000
4	0	0	2.0	0	PemeliharaanMebel	Persentase ketercapaian pelayanan penunjang urusan Pemerintahan Daerah	Jumlah mebel yang terpelihara	Persentase Ketercapaian pemeliharaanbarang milik daerah penunjang urusan pemerintahandaerah	Kab. Pinrang, Semua Kecamatan, Semua Kelurahan	100 %	100 %	5 mebel	5 mebel	95 Persen	95 Persen	10,000,000	10,000,000	PENDAPAT ASLI DAERA(PAD)	ANH	Persentase ketercapaian pelayanan penunjang urusan PemerintahanDaerah	100 %	30,000,000
4	0	0	2.0	0	Pemeliharaan PeralatandanMesin Lainnya	Persentase ketercapaian pelayanan penunjang urusan Pemerintahan Daerah	Jumlah peralatandan mesin lainnya yang terpelihara	Persentase Ketercapaian pemeliharaanbarang milik daerah penunjang urusan pemerintahandaerah	Kab. Pinrang, Semua Kecamatan, Semua Kelurahan	100 %	100 %	5 peralatan	5 peralatan	95 Persen	95 Persen	73,000,000	73,000,000	Dana Transfer Umum -Dana Bagi Hasil		Persentase ketercapaian pelayanan penunjang urusan PemerintahanDaerah	100 %	40,000,000

LAPORAN PENYELENGGARAAN PEMERINTAHAN DAERAH
KABUPATEN PINRANG 2021

Kode					Urusan/ Bidang Urusan/ Program/ Kegiatan/ Sub Kegiatan	Indikator Kinerja			Rencana Tahun 2021								Catatan Penting	Prakiraan Maju Rencana Tahun 2022				
						Capaian Program	Keluaran SubKegiatan	Hasil Kegiatan	Lokasi Output Kegiatan	Target Capaian Kinerja						Pagu Indikatif (Rp.)		Sumber Dana	Target Capaian Kinerja		Kebutuhan Dana/ Pagu Indikatif (Rp.)	
										Program		Keluaran Sub Kegiatan		Hasil Kegiatan					Tolok Ukur	Target		
										Sebelum	Sesudah	Sebelum	Sesudah	Sebelum	Sesudah	Sebelum						Sesudah
4	0	0	2.0	0	Pemeliharaan/ Rehabilitasi Gedung Kantor danBangunan Lainnya	Persentase ketercapaian pelayanan penunjang urusan Pemerintahan Daerah	Jumlah gedung kantor yang terpelihara secararutin	Persentase Ketercapaian pemeliharaan barang milik daerah penunjang urusan pemerintahan daerah	Kab. Pinrang, Semua Kecamatan, Semua Kelurahan	100 %	100 %	3 gedun g kantor	3 gedung kantor	95 Persen	95 Persen	2,181,319,200	3,001,013,730	Dana Transfer Umum- Dana Alokasi Umum		Persentase ketercapaian pelayanan penunjang urusan Pemerintahan Daerah	100 %	150,000,000
4	0	0	2.1	0	Peningkatan Pelayanan BLUD									2,025,000	0			30,000,000				
4	0	0	2.1	0	Pelayanan dan Penunjang Pelayanan BLUD	Persentase ketercapaian pelayanan penunjang urusan Pemerintahan Daerah	Jumlah bahan/data terkait pelayanandan penunjang pelayanan BLUD yang tersusun sesuai aturan Jumlah koordinasi terkaitpelayanan dan penunjang pelayanan BLUD yang terlaksana secara efektif dan efisien	Persentase Ketercapaian pelayanan BLUD yang terlaksana secara efektif danefisien	Kab. Pinrang, Semua Kecamatan, Semua Kelurahan	100 %	100 %	2 bahan/data 2 koordinasi	2 bahan/data 2 koordinasi	90 Persen	90 Persen	2,025,000	0	Dana Transfer Umum- Dana Alokasi Umum		Persentase ketercapaian pelayanan penunjang urusan Pemerintahan Daerah	100 %	30,000,000
4	0	0	2.1	1	Administrasi Keuangan dan Operasional Kepala Daerah dan Wakil Kepala Daerah									890,682,742	890,783,842			305,000,000				
4	0	0	2.1	0	PenyediaanGaji dan Tunjangan Kepala Daerahdan Wakil Kepala Daerah	Persentase ketercapaian pelayanan penunjang urusan Pemerintahan Daerah	Jumlah paket gaji dan tunjangan Kepala daerah dan wakil Kepala daerah yang terbayarkan tepat waktu	Persentase Ketercapaian pelayanan administrasi Keuangan dan Operasional Kepala Daerah dan Wakil KepalaDaerah yang terlaksana secara efektif dan efisiean	Kab. Pinrang, Semua Kecamatan, Semua Kelurahan	100 %	100 %	1 paket	1 paket	95 Persen	95 Persen	171,682,742	171,783,842	Dana Transfer Umum- Dana Alokasi Umum		Persentase ketercapaian pelayanan penunjang urusan Pemerintahan Daerah	100 %	150,000,000

LAPORAN PENYELENGGARAAN PEMERINTAHAN DAERAH
KABUPATEN PINRANG 2021

Kode					Urusan/ Bidang Urusan/ Program/ Kegiatan/ Sub Kegiatan	Indikator Kinerja			Rencana Tahun 2021										Catatan Penting	Prakiraan Maju Rencana Tahun 2022		
						Capaian Program	Keluaran SubKegiatan	Hasil Kegiatan	Lokasi Output Kegiatan	Target Capaian Kinerja						Pagu Indikatif (Rp.)		Sumber Dana		Target Capaian Kinerja		Kebutuhan Dana/ Pagu Indikatif (Rp.)
										Program		Keluaran Sub Kegiatan		Hasil Kegiatan						Tolok Ukur	Targ et	
										Sebelum	Sesudah	Sebelum	Sesudah	Sebelum	Sesudah	Sebelum	Sesudah					
4	0	0	2.1	0	Penyediaan Pakaian Dinas dan Atribut Kelengkapan Kepala Daerah dan Wakil Kepala Daerah	Persentase ketercapaian pelayanan penunjang urusan Pemerintahan Daerah	Jumlah pasang Pakaian Dinas (PDH) Bupati dan wakil Bupati beserta ajudan yang diadakan sesuai analisa kebutuhan Jumlah pasang Pakaian Dinas Upacara (PDU) Bupati dan Wakil Bupati beserta ajudan yang diadakan sesuai analisa kebutuhan Jumlah pasang Pakaian Sipil Harian (PSH) Bupati, Wakil Bupati, Ajudan, aparatur yang diadakan sesuai analisa kebutuhan Jumlah pasang Pakaian Sipil Resmi (PSR) Bupati dan WakilBupati beserta ajudan yang diadakan sesuai analisa kebutuhan	Persentase Ketercapaian pelayanan administrasi Keuangan dan Operasional Kepala Daerah dan Wakil KepalaDaerah yang terlaksana secara efektif dan efisien	Kab. Pinrang, Semua Kecamatan, Semua Kelurahan	100 %	100 %	8 pasang 4 pasang 8 pasang 8 pasang	8 pasang 4 pasang 8 pasang 8 pasang	95 Persen	95 Persen	145,000,000	145,000,000	Dana Transfer Umum-Dana Alokasi Umum		Persentase ketercapaian pelayanan penunjang urusan Pemerintahan Daerah	100 %	75,000,000
4	0	0	2.1	0	Pelaksanaan Medical CheckUp Kepala Daerah dan Wakil Kepala Daerah	Persentase ketercapaian pelayanan penunjang urusan Pemerintahan Daerah	Jumlah paket medical chek up Kepala Daerah dan Wakil KepalaDaerah yang dilaksanakan sesuai aturan	Persentase Ketercapaian pelayanan administrasi Keuangan dan Operasional Kepala Daerah dan Wakil KepalaDaerah yang terlaksana secara efektif dan efisien	Kab. Pinrang, Semua Kecamatan, Semua Kelurahan	100 %	100 %	1 paket	1 paket	95 Persen	95 Persen	50,000,000	50,000,000	Dana Transfer Umum-Dana Alokasi Umum		Persentase ketercapaian pelayanan penunjang urusan Pemerintahan Daerah	100 %	40,000,000

LAPORAN PENYELENGGARAAN PEMERINTAHAN DAERAH
KABUPATEN PINRANG 2021

Kode						Urusan/ Bidang Urusan/ Program/ Kegiatan/ Sub Kegiatan	Indikator Kinerja			Rencana Tahun 2021										Catatan Penting	Prakiraan Maju Rencana Tahun 2022		
							Capaian Program	Keluaran SubKegiatan	Hasil Kegiatan	Lokasi Output Kegiatan	Target Capaian Kinerja						Pagu Indikatif (Rp.)		Sumber Dana		Target Capaian Kinerja		Kebutuhan Dana/ Pagu Indikatif (Rp.)
											Program		Keluaran Sub Kegiatan		Hasil Kegiatan						Tolok Ukur	Target	
											Sebelum	Sesudah	Sebelum	Sesudah	Sebelum	Sesudah	Sebelum	Sesudah					
4	0	0	2.1	0		Penyediaan Dana Penunjang Operasional Kepala Daerah dan Wakil Kepala Daerah	Persentase ketercapaian pelayanan penunjang urusan Pemerintahan Daerah	Jumlah paket dana penunjang operasional Kepala Daerah dan Wakil KepalaDaerah yang tersedia sesuai analisa kebutuhan	Persentase Ketercapaian pelayanan administrasi Keuangan dan Operasional Kepala Daerah dan Wakil KepalaDaerah yang terlaksana secara efektif dan efisien	Kab. Pinrang, Semua Kecamatan, Semua Kelurahan	100 %	100 %	1 paket	1 paket	95 Persen	95 Persen	524,000,000	524,000,000	Dana Transfer Umum- Dana Alokasi Umum		Persentase ketercapaian pelayanan penunjang urusan Pemerintahan Daerah	100 %	40,000,000
4	0	0	2.1			Fasilitasi Kerumahtanggaan Sekretariat Daerah										1,554,000,000	1,654,000,000			110,000,000			
4	0	0	2.1	0		Penyediaan Kebutuhan Rumah Tangga Kepala Daerah	Persentase ketercapaian pelayanan penunjang urusan Pemerintahan Daerah	Jumlah paket kebutuhan rumah tangga Kepala Daerah yang tersedia sesuai analisa kebutuhan	Persentase Ketercapaian Fasilitasi Kerumahtanggaan Sekretariat Daerah	Kab. Pinrang, Semua Kecamatan, Semua Kelurahan	100 %	100 %	2 paket	2 paket	100 Persen	100 Persen	1,064,000,000	1,219,000,000	Dana Transfer Umum- Dana Alokasi Umum		Persentase ketercapaian pelayanan penunjang urusan Pemerintahan Daerah	100 %	30,000,000
4	0	0	2.1	0		Penyediaan Kebutuhan Rumah Tangga Wakil Kepala Daerah	Persentase ketercapaian pelayanan penunjang urusan Pemerintahan Daerah	Jumlah paket kebutuhan rumah tangga Wakil Kepala Daerah yang tersedia sesuai analisa kebutuhan	Persentase Ketercapaian Fasilitasi Kerumahtanggaan Sekretariat Daerah	Kab. Pinrang, Semua Kecamatan, Semua Kelurahan	100 %	100 %	2 paket	2 paket	100 Persen	100 Persen	410,000,000	355,000,000	Dana Transfer Umum- Dana Alokasi Umum		Persentase ketercapaian pelayanan penunjang urusan Pemerintahan Daerah	100 %	40,000,000
4	0	0	2.1	0		Penyediaan KebutuhanRumah Tangga Sekretariat Daerah	Persentase ketercapaian pelayanan penunjang urusan Pemerintahan Daerah	Jumlah paket kebutuhan rumah tangga Sekretaris Daerah yang tersedia sesuai analisa kebutuhan	Persentase Ketercapaian Fasilitasi Kerumahtanggaan Sekretariat Daerah	Kab. Pinrang, Semua Kecamatan, Semua Kelurahan	100 %	100 %	2 paket	2 paket	100 Persen	100 Persen	80,000,000	80,000,000	PENDAPAT ASLI DAERA(PAD)	ANH	Persentase ketercapaian pelayanan penunjang urusan Pemerintahan Daerah	100 %	40,000,000
4	0	0	2.1			Penataan Organisasi										726,616,500	731,814,500			455,000,000			

LAPORAN PENYELENGGARAAN PEMERINTAHAN DAERAH
KABUPATEN PINRANG 2021

Kode						Urusan/ Bidang Urusan/ Program/ Kegiatan/ Sub Kegiatan	Indikator Kinerja			Rencana Tahun 2021										Catatan Penting	Prakiraan Maju Rencana Tahun 2022			
							Capaian Program	Keluaran SubKegiatan	Hasil Kegiatan	Lokasi Output Kegiatan	Target Capaian Kinerja						Pagu Indikatif (Rp.)		Sumber Dana		Target Capaian Kinerja		Kebutuhan Dana/ Pagu Indikatif (Rp.)	
											Program		Keluaran Sub Kegiatan		Hasil Kegiatan						Tolok Ukur	Target		
											Sebelum	Sesudah	Sebelum	Sesudah	Sebelum	Sesudah	Sebelum	Sesudah			Sebelum	Sesudah	Sebelum	Sesudah
4	0	0	2.1	0	Pengelolaan Kelembagaan dan Analisis Jabatan	Persentase ketercapaian pelayanan penunjang urusan Pemerintahan Daerah	Jumlah bahan/data terkait kelembagaan dananalisa jabatan yang tersusun sesuai aturan Jumlah dokumen terkait kelembagaan dananalisa jabatan yang tersusun sesuai aturan Jumlah koordinasi terkaitkelembagaan dananalisa jabatan yang terlaksana secara efektif danefisien	Persentase Ketercapaian Pelaksanaan Penataan Organisasi yang terlaksana secara efektif dan efisien	Kab. Pinrang, Semua Kecamatan, Semua Kelurahan	100 %	100 %	6 bahan/data 8 dokumen 8 koordinasi	6 bahan/data 8 dokumen 8 koordinasi	100 Persen	100 Persen	217,095,500	245,175,500	Dana Transfer Umum- Dana Alokasi Umum	Persentase ketercapaian pelayanan penunjang urusan Pemerintahan Daerah	100 %	40,000,000			
4	0	0	2.1	0	Fasilitasi Pelayanan Publik dan Tata Laksana	Persentase ketercapaian pelayanan penunjang urusan Pemerintahan Daerah	Jumlah bahan/data terkait fasilitasi pelayanan publikdan tata laksana yang tersusun sesuai aturan Jumlah dokumen terkait terkait fasilitasi pelayanan publikdan tata laksana yang tersusun sesuai aturan Jumlah koordinasi terkaitterkait fasilitasi pelayanan publik dan tata laksana yang terlaksana secara efektif danefisien	Persentase Ketercapaian Pelaksanaan Penataan Organisasi yang terlaksana secara efektif dan efisien	Kab. Pinrang, Semua Kecamatan, Semua Kelurahan	100 %	100 %	6 bahan/data 7 dokumen 7 koordinasi	6 bahan/data 7 dokumen 7 koordinasi	100 Persen	100 Persen	189,816,000	175,962,000	Dana Transfer Umum -Dana Bagi Hasil	Persentase ketercapaian pelayanan penunjang urusan Pemerintahan Daerah	100 %	150,000,000			

LAPORAN PENYELENGGARAAN PEMERINTAHAN DAERAH
KABUPATEN PINRANG 2021

Kode						Urusan/ Bidang Urusan/ Program/ Kegiatan/ Sub Kegiatan	Indikator Kinerja			Rencana Tahun 2021										Catatan Penting	Prakiraan Maju Rencana Tahun 2022		
							Capaian Program	Keluaran SubKegiatan	Hasil Kegiatan	Lokasi Output Kegiatan	Target Capaian Kinerja						Pagu Indikatif (Rp.)		Sumber Dana		Target Capaian Kinerja		Kebutuhan Dana/ Pagu Indikatif (Rp.)
											Program		Keluaran Sub Kegiatan		Hasil Kegiatan						Tolok Ukur	Targ et	
											Sebelum	Sesudah	Sebelum	Sesudah	Sebelum	Sesudah	Sebelum	Sesudah			Sebelum	Sesudah	
4	0	0	2.1	0		PeningkatanKinerja dan Reformasi Birokrasi	Persentase ketercapaian pelayanan penunjang urusan Pemerintahan Daerah	Jumlah bahan/data terkait peningkatan kinerja dan reformasi birokrasi yang tersusun sesuaiaturan Jumlah dokumen terkait terkait peningkatan kinerja dan reformasi birokrasi yang tersusun sesuai aturan Jumlah koordinasi terkaitterkait peningkatan kinerja dan reformasi birokrasi yang terlaksana secara efektif dan efisien	Persentase Ketercapaian Pelaksanaan Penataan Organisasi yang terlaksana secara efektif dan efisien	Kab. Pinrang, Semua Kecamatan, Semua Kelurahan	100 %	100 %	5 bahan/data 5 dokumen 5 koordinasi	5 bahan/data 5 dokumen 5 koordinasi	100 Persen	100 Persen	107,846,000	104,621,000	Dana Transfer Umum- Dana Alokasi Umum		Persentase ketercapaian pelayanan penunjang urusan Pemerintahan Daerah	100 %	150,000,000
4	0	0	2.1	0		Monitoring, Evaluasi dan Pengendalian Kualitas Pelayanan Publik dan Tata Laksana	Persentase ketercapaian pelayanan penunjang urusan Pemerintahan Daerah	Jumlah bahan/data terkait monitoring,evaluasdan pengendalian kualitas pelayanan publik dan tatalaksana yang tersusun sesuai aturan Jumlah kegiatan monitoring,evaluasdan pengendalian kualitas pelayanan publik dan tatalaksana yang terlaksana secara efektif dan efisien	Persentase Ketercapaian Pelaksanaan Penataan Organisasi yang terlaksana secara efektif dan efisien	Kab. Pinrang, Semua Kecamatan, Semua Kelurahan	100 %	100 %	2 bahan/data 2 kegiatan	2 bahan/data 2 kegiatan	100 Persen	100 Persen	77,015,000	108,790,000	Dana Transfer Umum- Dana Alokasi Umum		Persentase ketercapaian pelayanan penunjang urusan Pemerintahan Daerah	100 %	75,000,000

LAPORAN PENYELENGGARAAN PEMERINTAHAN DAERAH
KABUPATEN PINRANG 2021

Kode					Urusan/ Bidang Urusan/ Program/ Kegiatan/ Sub Kegiatan	Indikator Kinerja			Rencana Tahun 2021								Catatan Penting	Prakiraan Maju Rencana Tahun 2022				
						Capaian Program	Keluaran SubKegiatan	Hasil Kegiatan	Lokasi Output Kegiatan	Target Capaian Kinerja						Pagu Indikatif (Rp.)		Sumber Dana	Target Capaian Kinerja		Kebutuhan Dana/ Pagu Indikatif (Rp.)	
										Program		Keluaran Sub Kegiatan		Hasil Kegiatan					Tolok Ukur	Target		
										Sebelum	Sesudah	Sebelum	Sesudah	Sebelum	Sesudah	Sebelum						Sesudah
4	0	0	2.1	0	Koordinasi dan PenyusunanLaporan Kinerja Pemerintah Daerah	Persentase ketercapaian pelayanan penunjang urusan Pemerintahan Daerah	Jumlah koordinasi terkait penyusunan laporan Kinerja Pemerintah Daerah yang terlaksana secara efektif dan efisien	Persentase Ketercapaian Pelaksanaan Penataan Organisasi yang terlaksana secara efektif dan efisien	Kab. Pinrang, Semua Kecamatan, Semua Kelurahan	100 %	100 %	2 koordinasi 1 laporan	2 koordinasi 1 laporan	100 Persen	100 Persen	134,844,000	97,266,000	Dana Transfer Umum-Dana Alokasi Umum	Persentase ketercapaian pelayanan penunjang urusan PemerintahanDaerah	100 %	40,000,000	
4	0	0	2.1	0	Pelaksanaan Protokol dan Komunikasi Pimpinan									860,414,000	945,831,000			300,000,000				
4	0	0	2.1	0	Fasilitasi Keprotokolan	Persentase ketercapaian pelayanan penunjang urusan Pemerintahan Daerah	Jumlah bahan/data terkait fasilitasikeprotokoleran yang tersusun sesuai aturan Jumlah kegiatan terkait fasilitasi keprotokoleran yang terlaksana secara efektif danefisien	Perentase Ketercapaian Pelaksanaan Protokol dan komunikasi pimpinan yang terlaksana secara efektif dan efisien	Kab. Pinrang, Semua Kecamatan, Semua Kelurahan	100 %	100 %	3 bahan/data 3 kegiatan	3 bahan/data 3 kegiatan	100 Persen	100 Persen	234,835,000	290,991,000	Dana Transfer Umum-Dana Alokasi Umum	Persentase ketercapaian pelayanan penunjang urusan PemerintahanDaerah	100 %	150,000,000	
4	0	0	2.1	0	Fasilitasi Komunikasi Pimpinan	Persentase ketercapaian pelayanan penunjang urusan Pemerintahan Daerah	Jumlah bahan/data terkait fasilitasikomunikasi pimpinan yangtersusun sesuaiaturan Jumlah kegiatan terkait fasilitasi komunikasi pimpinan yang terlaksana secara efektif dan efisien	Perentase Ketercapaian Pelaksanaan Protokol dan komunikasi pimpinan yang terlaksana secara efektif dan efisien	Kab. Pinrang, Semua Kecamatan, Semua Kelurahan	100 %	100 %	3 bahan/data 3 kegiatan	3 bahan/data 3 kegiatan	100 Persen	100 Persen	65,266,000	69,346,000	Dana Transfer Umum-Dana Alokasi Umum	Persentase ketercapaian pelayanan penunjang urusan PemerintahanDaerah	100 %	75,000,000	
					Pendokumentasian	Persentase ketercapaian pelayanan penunjang	Jumlah kegiatanterkait	Perentase Ketercapaian Pelaksanaan Protokol dan komunikasi pimpinan	Kab. Pinrang,									Dana Transfer Umum-Dana	Persentase ketercapaian			

LAPORAN PENYELENGGARAAN PEMERINTAHAN DAERAH
KABUPATEN PINRANG 2021


4	0	0	2.1	0	Tugas Pimpinan	urusan Pemerintahan Daerah	tugas pimpinan yang terdokumentasi sesuai aturan	yang terlaksana secara efektif dan efisien	Semua Kecamatan, Semua Kelurahan	100 %	100 %	12 kegiatan	12 kegiatan	100 Persen	100 Persen	560,313,000	585,494,000	Alokasi Umum	pelayanan penunjang urusan PemerintahanDaerah	100 %	75,000,000
---	---	---	-----	---	----------------	----------------------------	--	--	----------------------------------	-------	-------	-------------	-------------	------------	------------	-------------	-------------	--------------	---	-------	------------

Kode						Urusan/ Bidang Urusan/ Program/ Kegiatan/ Sub Kegiatan	Indikator Kinerja			Rencana Tahun 2021										Catatan Penting	Prakiraan Maju Rencana Tahun 2022		
							Capaian Program	Keluaran SubKegiatan	Hasil Kegiatan	Lokasi Output Kegiatan	Target Capaian Kinerja						Pagu Indikatif (Rp.)		Sumber Dana		Target Capaian Kinerja		Kebutuhan Dana/ Pagu Indikatif (Rp.)
											Program		Keluaran Sub Kegiatan		Hasil Kegiatan						Tolok Ukur	Target	
											Sebelum	Sesudah	Sebelum	Sesudah	Sebelum	Sesudah	Sebelum	Sesudah					
4	0 1	0 2				PROGRAM PEMERINTAHAN DAN KESEJAHTERAAN RAKYAT										8,083,257,600	8,095,061,600			6,639,922,056			
4	0 1	0 2	2.0 1			Administrasi Tata Pemerintahan										442,516,400	458,478,400			506,869,000			
	0 4 1	0 2	2.0 1	0 1	Penataan Administrasi Pemerintahan	Persentase peningkatan kualitas data untuk perumusankebijakan, pengkoordinasian dan pelayanan administrasi penyelenggaraan tugas di bidang Pemerintahan dan Kesejahteraan Rakyat	Jumlah bahan/data terkaitpenataan administrasi pemerintahan yang tersusun sesuai aturan Jumlah koordinasi terkait penataan adm.pemerintahanyang terlaksana secara efektif dan efisien Jumlah laporan LKPJ, SPM, Rakerda yang tersusun sesuai aturan	Persentase Ketercapaian Pelayanan Administrasi Tata Pemerintahan Yang terlaksana secara efektif danefisien	Kab. Pinrang, Semua Kecamatan, Semua Kelurahan	90 %	90 %	3 bahan/data 14 koordinasi 3 laporan	3 bahan/data 14 koordinasi 3 laporan	100 Persen	100 Persen	204,302,000	232,864,000	Dana Transfer Umum-Dana Alokasi Umum		Persentase peningkatan kualitas data untuk perumusankebijakan pengkoordinasia n dan pelayanan administrasi penyelenggaraa tugas di bidang Pemerintahan dan Kesejahteraan Rakyat	90 %	318,442,000	
	0 4 1	0 2	2.0 1	0 2	Pengelolaan Administrasi Kewilayahan	Persentase peningkatan kualitas data untuk perumusankebijakan, pengkoordinasian dan pelayanan administrasi penyelenggaraan tugas di bidang Pemerintahan dan Kesejahteraan Rakyat	Jumlah bahan/data terkait pengelolaan administrasi kewilayahan yang tersusun sesuai aturan Jumlah koordinasi terkaitpengelolaan adm.kewilayahanyang terlaksana secara efektif danefisien Jumlah laporan Topo Nimi (RupaBumi) yang tersusun sesuai	Persentase Ketercapaian Pelayanan Administrasi Tata Pemerintahan Yang terlaksana secara efektif danefisien	Kab. Pinrang, Semua Kecamatan, Semua Kelurahan	90 %	90 %	6 bahan/data 14 koordinasi 1 laporan	6 bahan/data 14 koordinasi 1 laporan	100 Persen	100 Persen	118,592,400	105,992,400	Dana Transfer Umum -Dana Bagi Hasil		Persentase peningkatan kualitas data untuk perumusankebijakan pengkoordinasia n dan pelayanan administrasi penyelenggaraa tugas di bidang Pemerintahan dan Kesejahteraan	90 %	106,687,000	

LAPORAN PENYELENGGARAAN PEMERINTAHAN DAERAH
KABUPATEN PINRANG 2021

							aturan											Rakyat	n	
--	--	--	--	--	--	--	--------	--	--	--	--	--	--	--	--	--	--	--------	---	--

Kode						Urusan/ Bidang Urusan/ Program/ Kegiatan/ Sub Kegiatan	Indikator Kinerja			Rencana Tahun 2021										Catatan Penting	Prakiraan Maju Rencana Tahun 2022		
							Capaian Program	Keluaran SubKegiatan	Hasil Kegiatan	Lokasi Output Kegiatan	Target Capaian Kinerja						Pagu Indikatif (Rp.)		Sumber Dana		Target Capaian Kinerja		Kebutuhan Dana/ Pagu Indikatif (Rp.)
											Program		Keluaran Sub Kegiatan		Hasil Kegiatan						Tolok Ukur	Target	
											Sebelum	Sesudah	Sebelum	Sesudah	Sebelum	Sesudah	Sebelum	Sesudah					
4	0	0	2.0	0		Fasilitasi Pelaksanaan Otonomi Daerah	Persentase peningkatan kualitas data untuk perumusankebijakan, pengkoordinasian dan pelayanan administrasi penyelenggaraan tugas di bidang Pemerintahan dan Kesejahteraan Rakyat	Jumlah bahan/data terkait fasilitasi pelaksanaan otonomi daerah yang tersusun sesuai aturan Jumlah koordinasi terkaitfasilitasi pelaksanaan otonomi daerah yang terlaksana secara efektif danefisien Jumlah laporan LPPD yang tersusun sesuai aturan	Persentase Ketercapaian Pelayanan Administrasi Tata Pemerintahan Yang terlaksana secara efektif danefisien	Kab. Pinrang, Semua Kecamatan, Semua Kelurahan	90 %	90 %	1 bahan/data 14 koordinasi 1 laporan	1 bahan/data 14 koordinasi 1 laporan	100 Persen	100 Persen	119,622,000	119,622,000	Dana Transfer Umum-Dana Alokasi Umum		Persentase peningkatan kualitas data untuk perumusakebijakan pengkoordinasia dan pelayanan administrasi penyelenggaraa tugas di bidang Pemerintahan dan Kesejahteraan Rakyat	n 90 %	81,740,000
4	0	0	2.0			Pelaksanaan Kebijakan Kesejahteraan Rakyat										6,528,448,000	6,363,540,000	5,346,091,556					
4	0	0	2.0	0		Fasilitasi PengelolaanBina MentalSpiritual	Persentase peningkatan kualitas data untuk perumusankebijakan, pengkoordinasian dan pelayanan administrasi penyelenggaraan tugas di bidang	Jumlah bahan/data terkait fasilitasi pengelolaan Bina Mental Spiritual yang tersusun sesuai aturan Jumlah koordinasi terkaitfasilitasi pengelolaan bina mental spiritual yang terlaksana secara efektif danefisien	Persentase Ketercapaian pelaksanaan kebijakan Kesejahteraan Rakyat yang terlaksana secara efektif dan efisien	Kab. Pinrang, Semua Kecamatan, Semua Kelurahan	90 %	90 %	2 bahan/data 8 koordinasi 1 laporan	2 bahan/data 8 koordinasi 1 laporan	100 Persen	100 Persen	6,440,693,000	6,290,435,000	Dana Transfer Umum-Dana Alokasi		Persentase peningkatan kualitas data untuk perumusakebijakan pengkoordinasia dan pelayanan administrasi penyelenggaraa tugas di bidang	n	4,825,291,500



LAPORAN PENYELENGGARAAN PEMERINTAHAN DAERAH
KABUPATEN PINRANG 2021


							Pemerintahan dan Kesejahteraan Rakyat	Jumlah laporan terkait fasilitasi pengelolaan binamental spiritual yang tersusun sesuai aturan									Umum		Pemerintahan dan Kesejahteraan Rakyat	90 %	
--	--	--	--	--	--	--	---------------------------------------	--	--	--	--	--	--	--	--	--	------	--	---------------------------------------	------	--

Kode						Urusan/ Bidang Urusan/ Program/ Kegiatan/ Sub Kegiatan	Indikator Kinerja			Rencana Tahun 2021								Catatan Penting	Prakiraan Maju Rencana Tahun 2022				
							Capaian Program	Keluaran SubKegiatan	Hasil Kegiatan	Lokasi Output Kegiatan	Target Capaian Kinerja						Pagu Indikatif (Rp.)		Sumber Dana	Target Capaian Kinerja		Kebutuhan Dana/ Pagu Indikatif (Rp.)	
											Program		Keluaran Sub Kegiatan		Hasil Kegiatan					Tolok Ukur	Targ et		
											Sebelum	Sesudah	Sebelum	Sesudah	Sebelum	Sesudah	Sebelum		Sesudah				
4	0	0	2.0	0		Pelaksanaan Kebijakan, Evaluasi, dan Capaian Kinerja terkait KesejahteraanSosial	Persentase peningkatan kualitas data untuk perumusankebijakan, pengkoordinasiandan pelayanan administrasi penyelenggaraan tugas di bidang Pemerintahan dan Kesejahteraan Rakyat	Jumlah bahan/data evaluasi, pelaksanaan kebijakan dan capaian kinerjaKesejahteraan sosial yang tersusun sesuaiaturan	Persentase Ketercapaian pelaksanaan kebijakan Kesejahteraan Rakyat yang terlaksana secara efektif dan efisien	Kab. Pinrang, Semua Kecamatan, Semua Kelurahan	90 %	90 %	2 bahan/data 4 koordinasi 1 laporan	2 bahan/data 4 koordinasi 1 laporan	100 Persen 100 Persen	57,634,000 42,984,000	Dana Transfer Umum-Dana Alokasi Umum		Persentase peningkatan kualitas data untuk perumusankebijakan, pengkoordinasiandan pelayanan administrasi penyelenggaraa tugas di bidang Pemerintahan dan Kesejahteraan Rakyat	90 %	387,800,056		



LAPORAN PENYELENGGARAAN PEMERINTAHAN DAERAH
KABUPATEN PINRANG 2021

Kode					Urusan/ Bidang Urusan/ Program/ Kegiatan/ Sub Kegiatan	Indikator Kinerja			Rencana Tahun 2021								Catatan Penting	Prakiraan Maju Rencana Tahun 2022				
						Capaian Program	Keluaran SubKegiatan	Hasil Kegiatan	Lokasi Output Kegiatan	Target Capaian Kinerja						Pagu Indikatif (Rp.)		Sumber Dana	Target Capaian Kinerja		Kebutuhan Dana/ Pagu Indikatif (Rp.)	
										Program		Keluaran Sub Kegiatan		Hasil Kegiatan					Tolok Ukur	Targ et		
										Sebelum	Sesudah	Sebelum	Sesudah	Sebelum	Sesudah	Sebelum						Sesudah
4	0	0	2.0	0	Fasilitasi Penyusunan Produk Hukum Daerah	Persentase peningkatan kualitas data untuk perumusankebijakan, pengkoordinasiandan pelayanan administrasi penyelenggaraan tugas di bidang Pemerintahan dan Kesejahteraan Rakyat	Jumlah koordinasi, konsultansi dan evaluasi produk hukum dan permasalahan hukum lainnya yang terlaksana secara efektif danefisien Jumlah naskah akademik yangtersusun sesuai dengan mekanisme pembentukan produk hukumdaerah Jumlah produk hukum daerah yang tersusun dan terfasilitasi	Persentase Ketercapaian Pelaksanaan Fasilitasi dan koordinasi Hukum yang terlaksana secara efektif dan efisien	Kab. Pinrang, Semua Kecamatan, Semua Kelurahan	90 %	90 %	20 koordinasi 1 naskah akademik 500 produk hukum	20 koordinasi 1 naskah akademik 500 produk hukum	100 Persen	100 Persen	342,492,700	418,642,700	Dana Transfer Umum -Dana Alokasi Umum	Persentase peningkatan kualitas data untuk perumusakebijakan, pengkoordinasiandan pelayanan administrasi penyelenggaraa tugas di bidang Pemerintahan dan Kesejahteraan Rakyat	90 %	435,626,500	
4	0	0	2.0	0	FasilitasiBantuanHukum	Persentase peningkatan kualitas data untuk perumusankebijakan, pengkoordinasiandan pelayanan administrasi penyelenggaraan tugas di bidang Pemerintahan dan Kesejahteraan Rakyat	Jumlah bantuan hukum yang terfasilitasi	Persentase Ketercapaian Pelaksanaan Fasilitasi dan koordinasi Hukum yang terlaksana secara efektif dan efisien	Kab. Pinrang, Semua Kecamatan, Semua Kelurahan	90 %	90 %	5 bantuan hukum	5 bantuan hukum	100 Persen	100 Persen	307,744,000	355,784,000	Dana Transfer Umum -Dana Bagi Hasil	Persentase peningkatan kualitas data untuk perumusakebijakan, pengkoordinasiandan pelayanan administrasi penyelenggaraa tugas di bidang Pemerintahan dan Kesejahteraan Rakyat	90 %	146,335,000	
4	0	0	2.0	0	Pendokumentasian Produk Hukum dan Pengelolaan Informasi	Persentase peningkatan kualitas data untuk perumusankebijakan, pengkoordinasiandan pelayanan administrasi penyelenggaraan tugas	Jumlah jenis produk hukum yang terdokumentasisesuai aturan yang berlaku Jumlah sistem informasi	Persentase Ketercapaian Pelaksanaan Fasilitasi dan koordinasi Hukum yang terlaksana secara efektif	Kab. Pinrang, Semua Kecamatan,	90 %	90 %	3 jenis	3 jenis	100 Persen	100 Persen	36,877,000	38,437,000	Dana Transfer Umum-Dana Alokasi Umum	Persentase peningkatan kualitas data untuk perumusakebijakan, pengkoordinasiandan pelayanan		75,000,000	



LAPORAN PENYELENGGARAAN PEMERINTAHAN DAERAH
KABUPATEN PINRANG 2021

						Hukum	di bidang Pemerintahan dan Kesejahteraan Rakyat	publikasi hukum yang termutakhirkan	dan efisien	Semua Kelurahan			1 sistem	1 sistem					administrasi penyelenggara tugas di bidang Pemerintahan dan Kesejahteraan Rakyat	n 90 %		
4	01	02	2.04		Fasilitasi Kerjasama Daerah												425,179,500	460,179,500				130,000,000

Kode					Urusan/ Bidang Urusan/ Program/ Kegiatan/ Sub Kegiatan	Indikator Kinerja			Rencana Tahun 2021								Catatan Penting	Prakiraan Maju Rencana Tahun 2022					
						Capaian Program	Keluaran SubKegiatan	Hasil Kegiatan	Lokasi Output Kegiatan	Target Capaian Kinerja						Pagu Indikatif (Rp.)		Sumber Dana	Target Capaian Kinerja		Kebutuhan Dana/ Pagu Indikatif (Rp.)		
										Program		Keluaran Sub Kegiatan		Hasil Kegiatan					Tolok Ukur	Targ et			
										Sebelum	Sesudah	Sebelum	Sesudah	Sebelum	Sesudah	Sebelum			Sesudah				
	4	01	02	2.04	01	Fasilitasi Kerja Sama Dalam Negeri	Persentase peningkatan kualitas data untuk perumusan kebijakan, pengkoordinasian dan pelayanan administrasi penyelenggaraan tugas di bidang Pemerintahan dan Kesejahteraan Rakyat	Jumlah kerja sama dalam negeri yang terfasilitasi	Persentase Ketercapaian fasilitasi kerjasama daerah yang terlaksana secara efektif dan efisien	Kab. Pinrang, Semua Kecamatan, Semua Kelurahan	90 %	90 %	60 kerjasama	60 kerjasama	100 Persen	100 Persen	409,421,500	444,421,500	Dana Transfer Umum-Dana Alokasi Umum		Persentase peningkatan kualitas data untuk perumusan kebijakan, pengkoordinasian dan pelayanan administrasi penyelenggaraa tugas di bidang Pemerintahan dan Kesejahteraan Rakyat	nn 90 %	75,000,000
	4	01	02	2.04	03	Evaluasi Pelaksanaan Kerja Sama	Persentase peningkatan kualitas data untuk perumusan kebijakan, pengkoordinasian dan pelayanan administrasi penyelenggaraan tugas di bidang Pemerintahan dan Kesejahteraan Rakyat	Jumlah evaluasi pelaksanaan kerjasama yang terlaksana secara efektif dan efisien	Persentase Ketercapaian fasilitasi kerjasama daerah yang terlaksana secara efektif dan efisien	Kab. Pinrang, Semua Kecamatan, Semua Kelurahan	90 %	90 %	2 evaluasi	2 evaluasi	100 Persen	100 Persen	15,758,000	15,758,000	PENDAPAT ASLI DAERA(PAD)	ANH	Persentase peningkatan kualitas data untuk perumusan kebijakan, pengkoordinasian dan pelayanan administrasi penyelenggaraa tugas di bidang Pemerintahan dan Kesejahteraan Rakyat	nn 90 %	55,000,000
	4	01	03			PROGRAM PEREKONOMIAN DAN PEMBANGUNAN										1,472,497,200	1,587,807,700	1,490,436,000					
	4	01	03	2.01		Pelaksanaan Kebijakan Perekonomian										471,714,000	469,700,000	281,789,500					
							Persentase peningkatan	Jumlah dokumenter kait koordinasi, sinkronisasi dan evaluasi kebijakan												Persentase			



LAPORAN PENYELENGGARAAN PEMERINTAHAN DAERAH
KABUPATEN PINRANG 2021

4	0	0	2.0	0	Koordinasi, Sinkronisasi, Monitoring dan Evaluasi Kebijakan Pengelolaan BUMD dan BLUD	peningkatan kualitas data untuk perumusan kebijakan, pengkoordinasian pelayanan administrasi penyelenggaraan tugas bidang Perekonomian dan Pembangunan	pengelolaan BUMD dan BLUD yang tersusun sesuai aturan	Persentase Ketercapaian Pelaksanaan Kebijakan Perekonomian yang terlaksana secara efektif dan efisien	Kab. Pinrang, Semua Kecamatan, Semua Kelurahan	90 %	90 %	1 dokumen	1 dokumen	100 Persen	100 Persen	68,586,000	106,668,000	Dana Transfer Umum-Dana Alokasi Umum	peningkatan kualitas data untuk perumusan kebijakan, pengkoordinasian pelayanan administrasi penyelenggaraan tugas bidang Perekonomian dan Pembangunan	nn 90 % n	27,368,500
---	---	---	-----	---	---	--	---	---	--	------	------	-----------	-----------	------------	------------	------------	-------------	--------------------------------------	--	-----------------	------------

Kode						Urusan/ Bidang Urusan/ Program/ Kegiatan/ Sub Kegiatan	Indikator Kinerja			Rencana Tahun 2021										Catatan Penting	Prakiraan Maju Rencana Tahun 2022			
							Capaian Program	Keluaran SubKegiatan	Hasil Kegiatan	Lokasi Output Kegiatan	Target Capaian Kinerja						Pagu Indikatif (Rp.)		Sumber Dana		Target Capaian Kinerja		Kebutuhan Dana/ Pagu Indikatif (Rp.)	
											Program		Keluaran Sub Kegiatan		Hasil Kegiatan						Tolok Ukur	Targ et		
											Sebelum	Sesudah	Sebelum	Sesudah	Sebelum	Sesudah	Sebelum	Sesudah						
4	0	1	0	3	2.0	1	0	2	Pengendalian dan Distribusi Perekonomian	Persentase peningkatan kualitas data untuk perumusankebijakan, pengkoordinasian dan pelayanan administrasi penyelenggaraan tugas bidang Perekonomian dan Pembangunan	Jumlah bahan/data terkait pengendalian dan distribusi perekonomian yang tersedia Jumlah dokumen terkait pengendalian dan distribusi perekonomian yang tersusun sesuai aturan Jumlah koordinasi terkaitpengendalian dan distribusi perekonomian yang terlaksana secara efektif danefisien	Persentase Ketercapaian Pelaksanaan Kebijakan Perekonomian yang terlaksana secara efektif danefisien	Kab. Pinrang, Semua Kecamatan, Semua Kelurahan	90 %	90 %	3 bahan/data 1 dokumen 3 koordinasi	3 bahan/data 1 dokumen 3 koordinasi	100 Persen 100 Persen	295,908,000	175,812,000	Dana Transfer Umum-Dana Alokasi Umum	Persentase peningkatan kualitas data untuk perumusakebijakan pengkoordinasia dan pelayanan administrasi penyelenggaraa tugas bidang Perekonomian dan Pembangunan	n 90 % n	105,000,000
4	0	1	0	3	2.0	1	0	3	Perencanaandan Pengawasan Ekonomi Mikro kecil	Persentase peningkatan kualitas data untuk perumusankebijakan, pengkoordinasian dan pelayanan administrasi penyelenggaraan	Jumlah bahan/data terkait perencanaan danpengawasan ekonomi mikro kecil yang tersedia Jumlah dokumen terkait perencanaan danpengawasan ekonomi mikro kecil yang tersusun sesuai aturan Jumlah koordinasi	Persentase Ketercapaian Pelaksanaan Kebijakan Perekonomian yang terlaksana secara efektif danefisien	Kab. Pinrang, Semua Kecamatan, Semua Kelurahan	90 %	90 %	3 bahan/data 1 dokumen 3 koordinasi	3 bahan/data 1 dokumen 3 koordinasi	100 Persen 100 Persen	28,720,000	28,720,000	Dana Transfer Umum-Dana Alokasi Umum	Persentase peningkatan kualitas data untuk perumusakebijakan pengkoordinasia dan pelayanan administrasi penyelenggaraa n	n n n	109,421,000

LAPORAN PENYELENGGARAAN PEMERINTAHAN DAERAH
KABUPATEN PINRANG 2021

							tugas bidang Perekonomian dan Pembangunan	terkait perencanaan dan pengawasan ekonomi mikro kecil yang terlaksana secara efektif dan efisien										tugas bidang Perekonomian dan Pembangunan	90 %	
--	--	--	--	--	--	--	---	---	--	--	--	--	--	--	--	--	--	---	------	--

Kode					Urusan/ Bidang Urusan/ Program/ Kegiatan/ Sub Kegiatan	Indikator Kinerja			Rencana Tahun 2021								Catatan Penting	Prakiraan Maju Rencana Tahun 2022				
						Capaian Program	Keluaran SubKegiatan	Hasil Kegiatan	Lokasi Output Kegiatan	Target Capaian Kinerja						Pagu Indikatif (Rp.)		Sumber Dana	Target Capaian Kinerja		Kebutuhan Dana/ Pagu Indikatif (Rp.)	
										Program		Keluaran Sub Kegiatan		Hasil Kegiatan					Tolok Ukur	Target		
										Sebelum	Sesudah	Sebelum	Sesudah	Sebelum	Sesudah	Sebelum			Sesudah			
4	0	0	2.0	0	Koordinasi, Sinkronisasi dan Evaluasi Kebijakan Pendirian BUMD	Persentase peningkatan kualitas data untuk perumusan kebijakan, pengkoordinasian dan pelayanan administrasi penyelenggaraan tugas bidang Perekonomian dan Pembangunan	Jumlah bahan/data terkait koordinasi, sinkronisasi, dan evaluasi kebijakan pendirian BUMD yang tersedia Jumlah dokumen terkait koordinasi, sinkronisasi, dan evaluasi kebijakan pendirian BUMD yang tersusun sesuai aturan Jumlah koordinasi, sinkronisasi, dan evaluasi kebijakan pendirian BUMD yang terlaksana secara efektif danefisien	Persentase Ketercapaian Pelaksanaan Kebijakan Perekonomian yang terlaksana secara efektif danefisien	Kab. Pinrang, Semua Kecamatan, Semua Kelurahan	90 %	90 %	3 bahan/data 1 dokumen 3 koordinasi	3 bahan/data 1 dokumen 3 koordinasi	100 Persen 100 Persen	78,500,000	158,500,000	Dana Transfer Umum- Dana Alokasi Umum		Persentase peningkatan kualitas data untuk perumusan kebijakan, pengkoordinasian dan pelayanan administrasi penyelenggaraa n tugas bidang Perekonomian dan Pembangunan	90 %	40,000,000	
4	0	0	2.0		Pelaksanaan Administrasi Pembangunan								173,637,400	153,703,200			127,991,000					
						Persentase peningkatan kualitas data untuk perumusan kebijakan, Jumlah dokumen	Jumlah bahan/data terkait fasilitasi penyusunan program pembangunan yang tersedia Jumlah dokumen	Persentase Ketercapaian	Kab. Pinrang,								Dana		Persentase peningkatan kualitas data untuk perumusan kebijakan,			

LAPORAN PENYELENGGARAAN PEMERINTAHAN DAERAH
KABUPATEN PINRANG 2021


4	0	0	2.0	0	Fasilitasi Penyusunan Program Pembangunan	pengkoordinasian dan pelayanan administrasi penyelenggaraan tugas bidang Perekonomian dan Pembangunan	terkait fasilitasi penyusunan program pembangunan yang tersusun sesuai aturan Jumlah koordinasi terkaitfasilitasi penyusunan program pembangunan yang terlaksana secara efektif danefisien	Pelaksanaan administrasi pembangunan yang terlaksana secara efektif danefisien	Semua Kecamatan, Semua Kelurahan	90 %	90 %	3 bahan/data 1 dokumen 3 koordinasi	3 bahan/data 1 dokumen 3 koordinasi	100 Persen	100 Persen	60,636,400	40,222,200	Transfer Umum-Dana Alokasi Umum	pengkoordinasia dan pelayanan administrasi penyelenggaraa tugas bidang Perekonomian dan Pembangunan	n 90 %	52,700,000
---	---	---	-----	---	---	---	---	--	----------------------------------	------	------	---	---	------------	------------	------------	------------	---------------------------------	---	-----------	------------

Kode					Urusan/ Bidang Urusan/ Program/ Kegiatan/ Sub Kegiatan	Indikator Kinerja			Rencana Tahun 2021								Catatan Penting	Prakiraan Maju Rencana Tahun 2022					
						Capaian Program	Keluaran SubKegiatan	Hasil Kegiatan	Lokasi Output Kegiatan	Target Capaian Kinerja						Pagu Indikatif (Rp.)		Sumber Dana	Target Capaian Kinerja		Kebutuhan Dana/ Pagu Indikatif (Rp.)		
										Program		Keluaran Sub Kegiatan		Hasil Kegiatan					Tolok Ukur	Target			
										Sebelum	Sesudah	Sebelum	Sesudah	Sebelum	Sesudah	Sebelum			Sesudah				
	4	0 1	0 3	2.0 2	0 2	Pengendalian dan Evaluasi Program Pembangunan	Persentase peningkatan kualitas data untuk perumusankebijakan, pengkoordinasiandan pelayanan administrasi penyelenggaraan tugas bidang Perekonomian dan Pembangunan	Jumlah bahan/data terkait pengendalian dan evaluasi program pembangunanyang tersedia Jumlah dokumenterkait pengendalian dan evaluasi program pembangunan yang tersusun sesuai aturan Jumlah koordinasi terkait pengendalian dan evaluasi program pembangunan yang terlaksana secara efektif danefisien	Persentase Ketercapaian Pelaksanaan administrasi pembangunan yang terlaksana secara efektif danefisien	Kab. Pinrang, Semua Kecamatan, Semua Kelurahan	90 %	90 %	3 bahan/data 1 dokumen 3 koordinasi	3 bahan/data 1 dokumen 3 koordinasi	100 Persen	100 Persen	79,249,000	79,149,000	Dana Transfer Umum-Dana Alokasi Umum	Persentase peningkatan kualitas data untuk perumusankebijakan, pengkoordinasiandan pelayanan administrasi penyelenggaraa tugas bidang Perekonomian dan Pembangunan	n 90 %	33,050,000	
	4	0 1	0 3	2.0 2	0 3	Pengelolaan Evaluasi dan Pelaporan Pelaksanaan Pembangunan	Persentase peningkatan kualitas data untuk perumusankebijakan, pengkoordinasiandan pelayanan administrasi penyelenggaraan tugas bidang Perekonomian dan Pembangunan	Jumlah bahan/data terkait pengelolaan evaluasi dan pelaporan pelaksanaan pembangunanyang tersedia Jumlah dokumenterkait pengelolaan evaluasi dan pelaporan pelaksanaan pembangunan yang tersusun sesuai aturan Jumlah koordinasi terkait pengelolaan evaluasi dan pelaporan pelaksanaan pembangunan yang	Persentase Ketercapaian Pelaksanaan administrasi pembangunan yang terlaksana secara efektif danefisien	Kab. Pinrang, Semua Kecamatan, Semua Kelurahan	90 %	90 %	3 bahan/data 1 dokumen 3 koordinasi	3 bahan/data 1 dokumen 3 koordinasi	100 Persen	100 Persen	33,752,000	34,332,000	PENDAPAT ASLI DAERA(PAD)	ANH	Persentase peningkatan kualitas data untuk perumusankebijakan, pengkoordinasiandan pelayanan administrasi penyelenggaraa tugas bidang	n 90 %	42,241,000

LAPORAN PENYELENGGARAAN PEMERINTAHAN DAERAH
KABUPATEN PINRANG 2021

							terlaksana secara efektif danefisien											Perekonomian dan Pembangunan		
--	--	--	--	--	--	--	--------------------------------------	--	--	--	--	--	--	--	--	--	--	------------------------------	--	--

Kode					Urusan/ Bidang Urusan/ Program/ Kegiatan/ Sub Kegiatan	Indikator Kinerja			Rencana Tahun 2021										Catatan Penting	Prakiraan Maju Rencana Tahun 2022		
						Capaian Program	Keluaran SubKegiatan	Hasil Kegiatan	Lokasi Output Kegiatan	Target Capaian Kinerja						Pagu Indikatif (Rp.)		Sumber Dana		Target Capaian Kinerja		Kebutuhan Dana/ Pagu Indikatif (Rp.)
										Program		Keluaran Sub Kegiatan		Hasil Kegiatan						Tolok Ukur	Targ et	
										Sebelum	Sesudah	Sebelum	Sesudah	Sebelum	Sesudah	Sebelum	Sesudah					
4	0	0	2.0		Pengelolaan Pengadaan Barang dan Jasa										798,275,800	800,386,800			915,413,500			
4	0	0	2.0	0	Pengelolaan Pengadaan Barang dan Jasa	Persentase peningkatan kualitas data untuk perumusankebijakan, pengkoordinasian dan pelayanan administrasi penyelenggaraan tugas bidang Perekonomian dan Pembangunan	Jumlah pengadaan barang dan jasa yang terkelola sesuai aturan	Persentase Ketercapaian pelayanan pengelolaan pengadaan barang dan jasa yang terlaksana secara efektif danefisien	Kab. Pinrang, Semua Kecamatan, Semua Kelurahan	90 %	90 %	125 pengadaan	125 pengadaan	100 Persen	100 Persen	573,834,600	596,603,600	Dana Transfer Umum -Dana Bagi Hasil		Persentase peningkatan kualitas data untuk perumusankebijakan pengkoordinasia dan pelayanan administrasi penyelenggaraa tugas bidang Perekonomian dan Pembangunan	n 90 %	541,721,000
4	0	0	2.0	0	Pengelolaan Layanan Pengadaan secara Elektronik	Persentase peningkatan kualitas data untuk perumusankebijakan, pengkoordinasian dan pelayanan administrasi penyelenggaraan tugas bidang Perekonomian dan Pembangunan	Jumlah layanan pengadaan secara yang terkelola sesuaiaturan	Persentase Ketercapaian pelayanan pengelolaan pengadaan barang dan jasa yang terlaksana secara efektif danefisien	Kab. Pinrang, Semua Kecamatan, Semua Kelurahan	90 %	90 %	125 layanan	125 layanan	100 Persen	100 Persen	122,465,200	109,468,200	Dana Transfer Umum- Dana Alokasi Umum		Persentase peningkatan kualitas data untuk perumusankebijakan pengkoordinasia dan pelayanan administrasi penyelenggaraa tugas bidang Perekonomian dan Pembangunan	n 90 %	223,692,500
4	0	0	2.0	0	Pembinaan dan AdvokasiPengadaan	Persentase peningkatan kualitas data untuk perumusankebijakan, pengkoordinasian	Jumlah kegiatan pembinaan dan advokasi pengadaan barang dan jasa yang	Persentase Ketercapaian pelayanan pengelolaan	Kab. Pinrang, Semua	90 %	90 %	12 kegiatan	12 kegiatan	100 Persen	100	101,976,000	94,315,000	Dana Transfer Umum-		Persentase peningkatan kualitas data untuk perumusankebijakan pengkoordinasia	n	150,000,000




LAPORAN PENYELENGGARAAN PEMERINTAHAN DAERAH
KABUPATEN PINRANG 2021

	1	3	3	3	Barang dan Jasa	dan pelayanan administrasi penyelenggaraan tugas bidang Perekonomian dan Pembangunan	terlaksana secara efektif danefisien	pengadaan barang dan jasa yang terlaksana secara efektif danefisien	Kecamatan, Semua Kelurahan					Persen				Dana Alokasi Umum		dan pelayanan administrasi penyelenggaraa tugas bidang Perekonomian dan Pembangunan	n 90 %	
4	01	03	2.04		Pemantauan Kebijakan Sumber Daya Alam										28,870,000	164,017,700					165,242,000	

Kode					Urusan/ Bidang Urusan/ Program/ Kegiatan/ Sub Kegiatan	Indikator Kinerja			Rencana Tahun 2021										Catatan Penting	Prakiraan Maju Rencana Tahun 2022		
						Capaian Program	Keluaran SubKegiatan	Hasil Kegiatan	Lokasi Output Kegiatan	Target Capaian Kinerja						Pagu Indikatif (Rp.)		Sumber Dana		Target Capaian Kinerja		Kebutuhan Dana/ Pagu Indikatif (Rp.)
										Program		Keluaran Sub Kegiatan		Hasil Kegiatan						Tolok Ukur	Target	
										Sebelum	Sesudah	Sebelum	Sesudah	Sebelum	Sesudah	Sebelum	Sesudah					
4	01	03	2.04	01	Koordinasi, Sinkronisasi, dan Evaluasi Kebijakan Pertanian, Kehutanan, Kelautan, dan Perikanan	Persentase peningkatan kualitas data untuk perumusankebijakan, pengkoordinasian dan pelayanan administrasi penyelenggaraan tugas bidang Perekonomian dan Pembangunan	Jumlah bahan/data koordinasi, sinkron evaluasi kebijakan pertanian,kehutana perikanan yang ter aturan Jumlah dokumen t koordinasi, sinkron evaluasi kebijakan pertanian,kehutana perikanan yang ter aturan Jumlah koordinasi, da evaluasi kebij pertanian,kehutana perikanan yang ter efektif dan efisien	terkait isasi, dan n,kelautan,dan e D er sentase e d t a K ketercapaian pelaksanaan sasi dan pemantauan kebijakan n, kelautan dan Sumber Daya Alam yang terlaksana secara efektif dan efisien kan n,kelautan, dan aksana secara	Kab. Pinrang, Semua Kecamatan, Semua Kelurahan	90 %	90 %	3 bahan/data 1 dokumen 3 koordinasi	3 bahan/data 1 dokumen 3 koordinasi	100 Persen 100 Persen	11,370,000	146,517,700	Dana Transfer Umum- Dana Alokasi Umum		Persentase peningkatan kualitas data untuk perumusakebijakan, pengkoordinasia dan pelayanan administrasi penyelenggaraa tugas bidang Perekonomian dan Pembangunan	n 90 %	75,190,000	
	0	0	2.0	0	Koordinasi, Sinkronisasi, dan Evaluasi Kebijakan	Persentase peningkatan kualitas data untuk perumusankebijakan, pengkoordinasian	Jumlah bahan/data terkait koordinasi, sinkronisasi, dan evaluasi kebijakan pertambangan dan lingkungan hidup yang tersedia Jumlah dokumen terkait koordinasi, sinkronisasi, dan evaluasi kebijakan pertambangan dan lingkungan hidup	Persentase Ketercapaian pelaksanaan pemantauan	Kab. Pinrang, Semua			3 bahan/data	3 bahan/data				PENDAPAT ASLI ANH		Persentase peningkatan kualitas data untuk perumusakebijakan, pengkoordinasia			






LAPORAN PENYELENGGARAAN PEMERINTAHAN DAERAH
KABUPATEN PINRANG 2021

4	1	3	4	2	Pertambangan dan Lingkungan Hidup	dan pelayanan administrasi penyelenggaraan tugas bidang Perekonomian dan Pembangunan	yang tersusun sesuai aturan Jumlah koordinasi, sinkronisasi, dan evaluasi kebijakan pertambangan dan lingkungan hidup yang terlaksana secara efektif dan efisien	kebijakan Sumber Daya Alam yang terlaksana secara efektif dan efisien	Kecamatan, Semua Kelurahan	90 %	90 %	1 dokumen 3 koordinasi	1 dokumen 3 koordinasi	100 Persen	100 Persen	8,070,000	8,070,000	DAERA(PAD)		dan pelayanan administrasi penyelenggara tugas bidang Perekonomian dan Pembangunan	n 90 %	44,194,500
---	---	---	---	---	-----------------------------------	--	---	---	----------------------------	------	------	---------------------------	---------------------------	------------	------------	-----------	-----------	------------	--	--	-----------	------------

Kode					Urusan/ Bidang Urusan/ Program/ Kegiatan/ Sub Kegiatan	Indikator Kinerja			Rencana Tahun 2021										Catatan Penting	Prakiraan Maju Rencana Tahun 2022		
						Capaian Program	Keluaran SubKegiatan	Hasil Kegiatan	Lokasi Output Kegiatan	Target Capaian Kinerja						Pagu Indikatif (Rp.)		Sumber Dana		Target Capaian Kinerja		Kebutuhan Dana/ Pagu Indikatif (Rp.)
										Program		Keluaran Sub Kegiatan		Hasil Kegiatan						Tolok Ukur	Target	
										Sebelum	Sesudah	Sebelum	Sesudah	Sebelum	Sesudah	Sebelum	Sesudah			Sebelum	Sesudah	
4	0	0	2.0	0	Koordinasi, Sinkronisasi, dan Evaluasi Kebijakan Energi dan Air	Persentase peningkatan kualitas data untuk perumusankebijakan, pengkoordinasian dan pelayanan administrasi penyelenggaraan tugas bidang Perekonomian dan Pembangunan	Jumlah bahan/data terkait koordinasi, sinkronisasi, dan evaluasi kebijakan energidan air yang tersedia Jumlah dokumen terkait koordinasi, sinkronisasi, dan evaluasi kebijakan energi dan air yang tersusun sesuai aturan Jumlah koordinasi, sinkronisasi, dan evaluasi kebijakan energi dan air yang terlaksana secara efektif dan efisien	Persentase Ketercapaian pelaksanaan pemantauan kebijakan Sumber Daya Alam yang terlaksana secara efektif dan efisien	Kab. Pinrang, Semua Kecamatan, Semua Kelurahan	90 %	90 %	3 bahan/data 1 dokumen 3 koordinasi	3 bahan/data 1 dokumen 3 koordinasi	100 Persen	100 Persen	9,430,000	9,430,000	PENDAPAT ASLI DAERA(PAD)	ANH	Persentase peningkatan kualitas data untuk perumusakebijakan pengkoordinasia dan pelayanan administrasi penyelenggaraa tugas bidang Perekonomian dan Pembangunan	n 90 %	45,857,500
5					UNSUR PENUNJANG URUSAN PEMERINTAHAN																	
5	0	5			PENGELOLAAN PERBATASAN										213,543,000	218,143,000			30,000,000			
5	0	5	0		PROGRAM PENGELOLAAN PERBATASAN										213,543,000	218,143,000			30,000,000			
5	0	5	0	2.0	Pelaksanaan Kewilayahan Perbatasan										213,543,000	218,143,000			30,000,000			
					Koordinasi, Integrasi, dan Sinkronisasi	Persentase Pelaksanaan	Jumlah bahan/data terkait koordinasi, integrasi dan	Persentase Ketercapaian	Kab. Pinrang, Semua								Dana Transfer		Persentase Pelaksanaan			






LAPORAN PENYELENGGARAAN PEMERINTAHAN DAERAH
KABUPATEN PINRANG 2021

5	0	0	2.0	0	PembangunanKawasan Perbatasan	Kewilayahan Perbatasan Kabupaten/Kota	sinkronisasi pembangunan kawasan perbatasan yangtersedia	pelaksanaan kewilayahan perbatasan yang terlaksana secara efektif dan efisien	Kecamatan, Semua Kelurahan	90 %	90 %	3 bahan/data	3 bahan/data	100 Persen	100 Persen	213,543,000	218,143,000	Umum-Dana Alokasi Umum		Kewilayahan Perbatasan Kabupaten/Kota	90 %	30,000,000
TOTAL																51,902,851,608	54,493,151,206	38,865,126,933				

Kode	Urusan/ Bidang Urusan/ Program/ Kegiatan/ Sub Kegiatan					Indikator Kinerja			Rencana Tahun 2021										Catatan Penting	Prakiraan Maju Rencana Tahun 2022		
						Capaian Program	Keluaran SubKegiatan	Hasil Kegiatan	Lokasi Output Kegiatan	Target Capaian Kinerja						Pagu Indikatif (Rp.)		SumberDana		Target Capaian Kinerja		Kebutuhan Dana/ Pagu Indikatif (Rp.)
										Program		Keluaran Sub Kegiatan		Hasil Kegiatan						Tolok Ukur	Target	
										Sebelum	Sesudah	Sebelum	Sesudah	Sebelum	Sesudah	Sebelum	Sesudah					
4						UNSUR PENDUKUNG URUSAN PEMERINTAHAN																
4	0 2					SEKRETARIAT DPRD										40,893,679,945	40,774,435,612			44,533,596,200		
4	0 2	0 1				PROGRAM PENUNJANG URUSAN PEMERINTAHAN DAERAH KABUPATEN/KOTA										25,993,981,745	25,883,900,112			27,477,675,000		
4	0 2	0 1	2.0 1			Perencanaan, Penganggaran, dan Evaluasi Kinerja Perangkat Daerah										40,153,000	36,233,000			35,000,000		
4	0 2	0 1	2.0 1	0 1	Penyusunan Dokumen PerencanaanPerangkat Daerah	Persentase ketercapaian pelayanan penunjang urusan Pemerintahan Daerah	tersusunnya RENJA,RKA/DPA,da RKADPPA	terlaksananya laporan perencanaan dan evaluasi kinerja	Kab. Pinrang, Watang Sawito, Maccoralaie	100 %	100 %	3 Laporan	3 Laporan	5 laporan	5 laporan	28,240,000	28,680,000	Dana Transfer Umum -Dana Alokasi Umum		Persentase ketercapaian pelayanan penunjang urusan PemerintahanDaerah	100 %	20,000,000
4	0 2	0 1	2.0 1	0 6	Koordinasi dan Penyusunan Laporan Capaian Kinerja dan Ikhtisar Realisasi Kinerja SKPD	Persentase ketercapaian pelayanan penunjang urusan Pemerintahan Daerah	tersusunnya laporan LKJP danLPPD	terlaksananya laporan perencanaan danevaluasi kinerja	Kab. Pinrang, Watang Sawito, Maccoralaie	100 %	100 %	2 Laporan	2 Laporan	5 laporan	5 laporan	11,913,000	7,553,000	Dana Transfer Umum -Dana Alokasi Umum		Persentase ketercapaian pelayanan penunjang urusan PemerintahanDaerah	100 %	15,000,000
4	0 2	0 1	2.0 2		Administrasi Keuangan Perangkat Daerah										3,633,353,622	3,479,385,589			4,378,000,000			
4	0 2	0 1	2.0 2	0 1	PenyediaanGaji dan Tunjangan ASN	Persentase ketercapaian pelayanan penunjang urusan Pemerintahan Daerah	terbayarnya gajiASN	Persentase terlaksananya administrasi keuangan perangkat daerah	Kab. Pinrang, Watang Sawito, Maccoralaie	100 %	100 %	12 bulan	12 bulan	100 %	100 %	3,292,138,622	3,172,898,889	Dana Transfer Umum -Dana Alokasi Umum		Persentase ketercapaian pelayanan penunjang urusan PemerintahanDaerah	100 %	4,000,000,000
4	0 2	0 1	2.0 2	0 2	Penyediaan Administrasi PelaksanaanTugas ASN	Persentase ketercapaian pelayanan penunjang urusan Pemerintahan Daerah	tersedianya ATKkegiatan administrasi pelaksanaan tugas ASN	Persentase terlaksananya administrasi keuangan perangkat daerah	Kab. Pinrang, Watang Sawito, Maccoralaie	100 %	100 %	1 kegiatan	1 kegiatan	100 %	100 %	70,009,000	74,020,700	Dana Transfer Umum -Dana Alokasi Umum		Persentase ketercapaian pelayanan penunjang urusan PemerintahanDaerah	100 %	50,000,000





LAPORAN PENYELENGGARAAN PEMERINTAHAN DAERAH
KABUPATEN PINRANG 2021

4	0	0	2.0	0	Pelaksanaan Penatausahaa n dan Pengujian/Verifikasi Keuangan SKPD	Persentase ketercapaian pelayanan penunjang urusan Pemerintahan Daerah	terbayarnya honorarium penatausahaan dan pengujian verifikasi keuangan SKPD	Persentase terlaksananya administrasi keuangan perangkat daerah	Kab. Pinrang, Watang Sawito, Maccoralaie	100 %	100 %	12 bulan	12 bulan	100 %	100 %	261,000,000	218,900,000	Dana Transfer Umum -Dana Alokasi Umum		Persentase ketercapaian pelayanan penunjang urusan PemerintahanDaerah	100 %	300,000,000
---	---	---	-----	---	---	--	---	---	--	-------	-------	----------	----------	-------	-------	-------------	-------------	---------------------------------------	--	---	-------	-------------


Kode					Urusan/ Bidang Urusan/ Program/ Kegiatan/ Sub Kegiatan	Indikator Kinerja			Rencana Tahun 2021								Catatan Penting	Prakiraan Maju Rencana Tahun 2022				
						Capaian Program	Keluaran SubKegiatan	Hasil Kegiatan	Lokasi Output Kegiatan	Target Capaian Kinerja						Pagu Indikatif (Rp.)		SumberDana	Target Capaian Kinerja		Kebutuhan Dana/ Pagu Indikatif (Rp.)	
										Program		Keluaran Sub Kegiatan		Hasil Kegiatan					Tolok Ukur	Targ et		
										Sebelum	Sesudah	Sebelum	Sesudah	Sebelum	Sesudah	Sebelum			Sesudah	Sebelum	Sesudah	Sebelum
4	0 2	0 1	2.0 2	0 5	Koordinasi dan PenyusunanLaporan Keuangan Akhir Tahun SKPD	Persentase ketercapaian pelayanan penunjang urusan PemerintahanDaerah	tersedianya laporan Akhirtahun SKPD	Persentase terlaksananya administrasi keuangan perangkat daerah	Kab. Pinrang, Watang Sawito, Maccoralaie	100 %	100 %	1 Laporan	1 Laporan	100 %	100 %	4,870,000	8,230,000	Dana Transfer Umum -Dana Alokasi Umum		Persentase ketercapaian pelayanan penunjang urusan PemerintahanDaerah	100 %	15,000,000
4	0 2	0 1	2.0 2	0 7	Koordinasi dan Penyusunan Laporan Keuangan Bulanan/Triwu lanan/Semest eran SKPD	Persentase ketercapaian pelayanan penunjang urusan PemerintahanDaerah	tersedianya laporan semesteran SKPD	Persentase terlaksananya administrasi keuangan perangkat daerah	Kab. Pinrang, Watang Sawito, Maccoralaie	100 %	100 %	1 Laporan	1 Laporan	100 %	100 %	5,336,000	5,336,000	Dana Transfer Umum-Dana Alokasi Umum		Persentase ketercapaian pelayanan penunjang urusan PemerintahanDaerah	100 %	13,000,000
4	0 2	0 1	2.0 3		Administrasi Barang Milik Daerah pada Perangkat Daerah										191,103,300	190,403,300	210,000,000					
4	0 2	0 1	2.0 3	0 2	Pengamanan Barang Milik Daerah SKPD	Persentase ketercapaian pelayanan penunjang urusan PemerintahanDaerah	terbayarnya jasa pengamanan barang milik daerah pada kantor DPRD	Persentase terlaksananya jaminan keamanan barang milik daerah pada Kantor DPRD	Kab. Pinrang, Watang Sawito, Maccoralaie	100 %	100 %	5 jenis	5 jenis	100 %	100 %	162,000,000	161,300,000	Dana Transfer Umum -Dana Bagi Hasil		Persentase ketercapaian pelayanan penunjang urusan PemerintahanDaerah	100 %	180,000,000
4	0 2	0 1	2.0 3	0 6	Penatausahaa n Barang MilikDaerah pada SKPD	Persentase ketercapaian pelayanan penunjang urusan PemerintahanDaerah	Terbayarnya honorarium penatausahaanbarang milik daerah	Persentase terlaksananya jaminan keamanan barang milik daerah pada Kantor DPRD	Kab. Pinrang, Watang Sawito, Maccoralaie	100 %	100 %	12 bulan	12 bulan	100 %	100 %	29,103,300	29,103,300	PENDAPAT ASLI DAERA(PAD)	ANH	Persentase ketercapaian pelayanan penunjang urusan PemerintahanDaerah	100 %	30,000,000
4	0 2	0 1	2.0 5		Administrasi Kepegawaian Perangkat Daerah										259,494,000	303,602,000	235,000,000					



LAPORAN PENYELENGGARAAN PEMERINTAHAN DAERAH
KABUPATEN PINRANG 2021

4	0	0	2.0	0	Pengadaan Pakaian DinasBeserta Atribut Kelengkapannya	Persentase ketercapaian pelayanan penunjang urusan PemerintahanDaerah	Tersedianya pakaian dinas dan pakaian olahraga sekertariat DPRD	Persentase terlaksananya administrasi kepegawaian sekertariat DPRD	Kab. Pinrang, Watang Sawito, Maccoralaie	100 %	100 %	132 pasang	132 pasang	100 persen	100 persen	64,850,000	64,850,000	Dana Transfer Umum-Dana Alokasi Umum		Persentase ketercapaian pelayanan penunjang urusan PemerintahanDaerah	100 %	60,000,000
4	0	0	2.0	0	Pendataan dan Pengolahan Administrasi Kepegawaian	Persentase ketercapaian pelayanan penunjang urusan PemerintahanDaerah	Tersedianya ANJAB dan kamus kompetensi jabatan	Persentase terlaksananya administrasi kepegawaian sekertariat DPRD	Kab. Pinrang, Watang Sawito, Maccoralaie	100 %	100 %	2 Dokumen	2 Dokumen	100 persen	100 persen	13,080,000	13,080,000	Dana Transfer Umum-Dana Alokasi Umum		Persentase ketercapaian pelayanan penunjang urusan PemerintahanDaerah	100 %	15,000,000

Kode					Urusan/ Bidang Urusan/ Program/ Kegiatan/ Sub Kegiatan	Indikator Kinerja			Rencana Tahun 2021								Catatan Penting	Prakiraan Maju Rencana Tahun 2022				
						Capaian Program	Keluaran SubKegiatan	Hasil Kegiatan	Lokasi Output Kegiatan	Target Capaian Kinerja						Pagu Indikatif (Rp.)		SumberDana	Target Capaian Kinerja		Kebutuhan Dana/ Pagu Indikatif (Rp.)	
										Program		Keluaran Sub Kegiatan		Hasil Kegiatan					Tolok Ukur	Target		
										Sebelum	Sesudah	Sebelum	Sesudah	Sebelum	Sesudah	Sebelum						Sesudah
4	0	0	2.0	0	Penyelenggar aan Rapat Koordinasi dan KonsultasiSKPD	Persentase ketercapaian pelayanan penunjang urusan Pemerintahan Daerah	Terlaksananya Rapat - rapat Koordinasi dan Konsultasi KeluarDaerah	Persentase pemenuhan administrasi umum perangkatdaerah	Kab. Pinrang, Watang Sawito, Maccoralaie	100 %	100 %	1 Kegiatan	1 Kegiatan	100 persen	100 persen	471,865,000	456,716,000	Dana Transfer Umum-Dana Alokasi Umum		Persentase ketercapaian pelayanan penunjang urusan Pemerintahan Daerah	100 %	520,000,000
4	0	0	2.0		Pengadaan Barang Milik Daerah Penunjang Urusan Pemerintah Daerah									17,500,000	50,250,000			24,000,000				
4	0	0	2.0	0	PengadaanMebel	Persentase ketercapaian pelayanan penunjang urusan Pemerintahan Daerah	tersedianya kursikerja	terlaksananyaPengadaan barang milik daerah	Kab. Pinrang, Watang Sawito, Maccoralaie	100 %	100 %	14 buah	14 buah	100 persen	100 persen	17,500,000	17,500,000	PENDAPAT ASLI DAERA(PAD)	NH	Persentase ketercapaian pelayanan penunjang urusan Pemerintahan Daerah	100 %	19,000,000
4	0	0	2.0	0	Pengadaan Peralatan danMesin Lainnya	Persentase ketercapaian pelayanan penunjang urusan Pemerintahan Daerah		terlaksananyaPengadaan barang milik daerah		100 %	100 %			100 persen	100 persen	0	32,750,000	Dana Transfer Umum-Dana Alokasi Umum		Persentase ketercapaian pelayanan penunjang urusan Pemerintahan Daerah	100 %	5,000,000
4	0	0	2.0		Penyediaan Jasa Penunjang Urusan Pemerintahan Daerah									889,352,020	829,491,500			921,000,000				
	0	0	2.0	0	PenyediaanJasa Surat	Persentase ketercapaian pelayanan penunjang	TerlaksananyaJasa surat	Persentase terlaksananya jasa penunjangurusan	Kab. Pinrang,									Dana Transfer Umum-Dana		Persentase ketercapaian		




LAPORAN PENYELENGGARAAN PEMERINTAHAN DAERAH
KABUPATEN PINRANG 2021

4	2	1	8	1	Menyurat	urusan Pemerintahan Daerah	menyurat	pemerintahan daerah	Watang Sawito, Maccoralaie	100 %	100 %	1000 surat	1000 surat	100 persen	100 persen	133,397,500	145,737,500	Alokasi Umum		pelayanan penunjang urusan Pemerintahan Daerah	100 %	100,000,000
4	0	0	2.0	0	Penyediaan Jasa Komunikasi, Sumber DayaAir dan Listrik	Persentase ketercapaian pelayanan penunjang urusan Pemerintahan Daerah	Terbayarnya Rekening JasadInternet dan Listrik	Persentase terlaksananya jasa penunjangurusan pemerintahan daerah	Kab. Pinrang, Watang Sawito, Maccoralaie	100 %	100 %	2 rekening	2 rekening	100 persen	100 persen	301,502,520	229,302,000	Dana Transfer Umum -Dana Alokasi Umum		Persentase ketercapaian pelayanan penunjang urusan Pemerintahan Daerah	100 %	310,000,000
4	0	0	2.0	0	Penyediaan Jasa Peralatandan PerlengkapanKantor	Persentase ketercapaian pelayanan penunjang urusan Pemerintahan Daerah	tersedianya jasa sewa peratalatandan perlengkapan kantor	Persentase terlaksananya jasa penunjangurusan pemerintahan daerah	Kab. Pinrang, Watang Sawito, Maccoralaie	100 %	100 %	2 jenis	2 jenis	100 persen	100 persen	9,900,000	9,900,000	PENDAPAT ASLI DAERA(PAD)	ANH	Persentase ketercapaian pelayanan penunjang urusan Pemerintahan Daerah	100 %	11,000,000

Kode					Urusan/ Bidang Urusan/ Program/ Kegiatan/ Sub Kegiatan	Indikator Kinerja			Rencana Tahun 2021								Catatan Penting	Prakiraan Maju Rencana Tahun 2022				
						Capaian Program	Keluaran SubKegiatan	Hasil Kegiatan	Lokasi Output Kegiatan	Target Capaian Kinerja						Pagu Indikatif (Rp.)		SumberDana	Target Capaian Kinerja		Kebutuhan Dana/ Pagu Indikatif (Rp.)	
										Program		Keluaran Sub Kegiatan		Hasil Kegiatan					Tolok Ukur	Target		
										Sebelum	Sesudah	Sebelum	Sesudah	Sebelum	Sesudah	Sebelum		Sesudah				
4	0 2	0 1	2.0 8	0 4	Penyediaan Jasa Pelayanan Umum Kantor	Persentase ketercapaian pelayanan penunjang urusan Pemerintahan Daerah	tersedianya alat pembersih kantordan terbayarnya honor non PNS	Persentase terlaksananya jasa penunjangurusan pemerintahan daerah	Kab. Pinrang, Watang Sawito, Maccoralaie	100 %	100 %	2 kegiatan	2 kegiatan	100 persen	100 persen	444,552,000	444,552,000	Dana Transfer Umum -Dana Alokasi Umum		Persentase ketercapaian pelayanan penunjang urusan Pemerintahan Daerah	100 %	500,000,000
4	0 2	0 1	2.0 9		Pemeliharaan Barang Milik Daerah Penunjang Urusan Pemerintahan Daerah									606,198,850	617,981,150			906,655,000				
4	0 2	0 1	2.0 9	0 2	Penyediaan Jasa Pemeliharaan,Biaya Pemeliharaan,Pajak, dan Perizinan Kendaraan Dinas Operasional atau Lapangan	Persentase ketercapaian pelayanan penunjang urusan Pemerintahan Daerah	tersedianya jasa pemeliharaan kendaraan dinasoperasional	terbayarnya jasa pemeliharaan barang milik daerah penunjang urusan pemerintah daerah	Kab. Pinrang, Watang Sawito, Maccoralaie	100 %	100 %	1 kegiatan	1 kegiatan	100 persen	100 persen	373,698,850	374,551,150	Dana Transfer Umum -Dana Alokasi Umum		Persentase ketercapaian pelayanan penunjang urusan Pemerintahan Daerah	100 %	500,000,000
4	0 2	0 1	2.0 9	0 5	PemeliharaanMebel	Persentase ketercapaian pelayanan penunjang urusan Pemerintahan Daerah	terpeliharanya meubeler kantor(meja dan kursi)	terbayarnya jasa pemeliharaan barang milik daerah penunjang urusan pemerintah daerah	Kab. Pinrang, Watang Sawito, Maccoralaie	100 %	100 %	2 jenis	2 jenis	100 persen	100 persen	5,000,000	5,000,000	PENDAPAT ASLI DAERA(PAD)	ANH	Persentase ketercapaian pelayanan penunjang urusan Pemerintahan Daerah	100 %	15,000,000
								terbayarnya jasa														






LAPORAN PENYELENGGARAAN PEMERINTAHAN DAERAH
KABUPATEN PINRANG 2021

4	0	0	2.0	0	Pemeliharaan Peralatan danMesin Lainnya	Persentase ketercapaian pelayanan penunjang urusan Pemerintahan Daerah	Terpeliharanya peralatan dan mesin lainnya	pemeliharaan barang milik daerah penunjang urusan pemerintah daerah	Kab. Pinrang, Watang Sawito, Maccoralaie	100 %	100 %		12 bulan	100 persen	100 persen	0	16,450,000		Persentase ketercapaian pelayanan penunjang urusan Pemerintahan Daerah	100 %	26,655,000
4	0	0	2.0	0	Pemeliharaan/ Rehabilitasi Gedung Kantor dan Bangunan Lainnya	Persentase ketercapaian pelayanan penunjang urusan Pemerintahan Daerah	terpeliharanya gedung kantor dan terbayarnya honor jasa pengamanan kantor	terbayarnya jasa pemeliharaan barang milik daerah penunjang urusan pemerintah daerah	Kab. Pinrang, Watang Sawito, Maccoralaie	100 %	100 %	2 Kegiatan	2 Kegiatan	100 persen	100 persen	192,400,000	213,200,000	Dana Transfer Umum -Dana Bagi Hasil	Persentase ketercapaian pelayanan penunjang urusan Pemerintahan Daerah	100 %	320,000,000

Kode					Urusan/ Bidang Urusan/ Program/ Kegiatan/ Sub Kegiatan	Indikator Kinerja			Rencana Tahun 2021										Catatan Penting	Prakiraan Maju Rencana Tahun 2022		
						Capaian Program	Keluaran SubKegiatan	Hasil Kegiatan	Lokasi Output Kegiatan	Target Capaian Kinerja						Pagu Indikatif (Rp.)		SumberDana		Target Capaian Kinerja		Kebutuhan Dana/ Pagu Indikatif (Rp.)
										Program		Keluaran Sub Kegiatan		Hasil Kegiatan						Tolok Ukur	Target	
										Sebelum	Sesudah	Sebelum	Sesudah	Sebelum	Sesudah	Sebelum	Sesudah			Sebelum	Sesudah	
4	0	0	2.0	1	Pemeliharaan/ Rehabilitasi Sarana dan Prasarana Gedung Kantor atau Bangunan Lainnya	Persentase ketercapaian pelayanan penunjang urusan Pemerintahan Daerah	terpeliharanya sarana dan prasarana gedung kantor (AC,sound system,genset,fotocopy)	terbayarnya jasa pemeliharaan barang milik daerah penunjang urusan pemerintah daerah	Kab. Pinrang, Watang Sawito, Maccoralaie	100 %	100 %	5 peralatan	5 peralatan	100 persen	100 persen	35,100,000	8,780,000	Dana Transfer Umum -Dana Alokasi Umum	Persentase ketercapaian pelayanan penunjang urusan Pemerintahan Daerah	100 %	45,000,000	
4	0	0	2.1	5	Layanan Keuangan dan Kesejahteraan DPRD										18,558,063,953	18,570,214,373	18,800,000,000					
4	0	0	2.1	0	Penyelenggaraan Administrasi Keuangan DPRD	Persentase ketercapaian pelayanan penunjang urusan Pemerintahan Daerah	terbayarnya gaji dan tunjangan Pimpinan dan Anggota DPRD	Persentase Terlaksananya layanan keuangan dan kesejahteraanDPRD	Kab. Pinrang, Watang Sawito, Maccoralaie	100 %	100 %	12 bulan	12 bulan	100 persen	100 persen	17,790,063,953	17,793,214,373	Dana Transfer Umum-Dana Alokasi Umum	Persentase ketercapaian pelayanan penunjang urusan Pemerintahan Daerah	100 %	18,000,000,000	
4	0	0	2.1	0	Penyediaan Pakaian Dinasdan Atribut DPRD	Persentase ketercapaian pelayanan penunjang urusan Pemerintahan Daerah	Tersedianya pakaian dinas dan pakaian adat tradisional DPRD	Persentase Terlaksananya layanan keuangan dan kesejahteraanDPRD	Kab. Pinrang, Watang Sawito, Maccoralaie	100 %	100 %	200 pasang	200 pasang	100 persen	100 persen	368,000,000	377,000,000	Dana Transfer Umum-Dana Alokasi Umum	Persentase ketercapaian pelayanan penunjang urusan Pemerintahan Daerah	100 %	400,000,000	
4	0	0	2.1	0	Pelaksanaan Medical CheckUp DPRD	Persentase ketercapaian pelayanan penunjang urusan Pemerintahan Daerah	Tersedianya datahasil Medical Checkup Anggota DPRD	Persentase Terlaksananya layanan keuangan dan kesejahteraanDPRD	Kab. Pinrang, Watang Sawito, Maccoralaie	100 %	100 %	40 Orang/Bulan	40 Orang/Bulan	100 persen	100 persen	400,000,000	400,000,000	Dana Transfer Umum-Dana Alokasi Umum	Persentase ketercapaian pelayanan penunjang urusan Pemerintahan Daerah	100 %	400,000,000	






LAPORAN PENYELENGGARAAN PEMERINTAHAN DAERAH
KABUPATEN PINRANG 2021

4	0	0	2.1	6	Layanan Administrasi DPRD										566,187,000	566,872,000					605,020,000	
4	0	0	2.1	0	Penyelenggaraan Administrasi Keanggotaan DPRD	Persentase ketercapaian pelayanan penunjang urusan Pemerintahan Daerah	Tersedianyanlayanan administrasi DPRD	Persentase terlaksananyalayanan administrasi DPRD	Kab. Pinrang, Watang Sawito, Maccoralaie	100 %	100 %	1 Kegiatan	1 Kegiatan	100 persen	100 persen	28,997,000	31,182,000	Dana Transfer Umum -Dana Alokasi Umum		Persentase ketercapaian pelayanan penunjang urusan Pemerintahan Daerah	100 %	40,000,000
4	0	0	2.1	0	Fasilitasi Fraksi DPRD	Persentase ketercapaian pelayanan penunjang urusan Pemerintahan Daerah	tersedianya fasilitas untukfraksi	Persentase terlaksananyalayanan administrasi DPRD	Kab. Pinrang, Watang Sawito, Maccoralaie	100 %	100 %	1 Kegiatan	1 Kegiatan	100 persen	100 persen	4,480,000	980,000	PENDAPAT ASLI DAERA(PAD)	ANH	Persentase ketercapaian pelayanan penunjang urusan Pemerintahan Daerah	100 %	15,000,000

Kode					Urusan/ Bidang Urusan/ Program/ Kegiatan/ Sub Kegiatan	Indikator Kinerja			Rencana Tahun 2021								Catatan Penting	Prakiraan Maju Rencana Tahun 2022				
						Capaian Program	Keluaran SubKegiatan	Hasil Kegiatan	Lokasi Output Kegiatan	Target Capaian Kinerja						Pagu Indikatif (Rp.)		SumberDana	Target Capaian Kinerja		Kebutuhan Dana/ Pagu Indikatif (Rp.)	
										Program		Keluaran Sub Kegiatan		Hasil Kegiatan					Tolok Ukur	Target		
										Sebelum	Sesudah	Sebelum	Sesudah	Sebelum	Sesudah	Sebelum						Sesudah
4	0 2	0 1	2.1 6	0 3	Fasilitasi Rapat Koordinasi dan KonsultasiDPRD	Persentase ketercapaian pelayanan penunjang urusan Pemerintahan Daerah	terlaksananya rapat-rapat alatkelengkapan	Persentase terlaksananya layanan administrasi DPRD	Kab. Pinrang, Watang Sawito, Maccoralaie	100 %	100 %	6 Kegiatan	6 Kegiatan	100 persen	100 persen	91,690,000	102,190,000	Dana Transfer Umum -Dana Alokasi Umum		Persentase ketercapaian pelayanan penunjang urusan Pemerintahan Daerah	100 %	100,000,000
4	0 2	0 1	2.1 6	0 4	Penyediaan Kebutuhan Rumah Tangga DPRD	Persentase ketercapaian pelayanan penunjang urusan Pemerintahan Daerah	terpenuhinya dan terpeliharanya kebutuhan rumahtangga DPRD	Persentase terlaksananya layanan administrasi DPRD	Kab. Pinrang, Watang Sawito, Maccoralaie	100 %	100 %	1 Kegiatan	1 Kegiatan	100 persen	100 persen	441,020,000	432,520,000	Dana Transfer Umum-Dana Alokasi Umum		Persentase ketercapaian pelayanan penunjang urusan Pemerintahan Daerah	100 %	450,020,000
4	0 2	0 2			PROGRAM DUKUNGAN PELAKSANAAN TUGAS DAN FUNGSI DPRD										14,899,698,200	14,890,535,500			17,055,921,200			
4	0 2	0 2	2.0 1		Pembentukan Peraturan Daerah dan Peraturan DPRD										1,106,358,000	1,110,450,000			1,050,000,000			
4	0 2	0 2	2.0 1	0 1	Penyusunan dan Pembahasan Program PembentukanPeraturan Daerah	Presentase program dukungan tugasfungsi DPRD yang terlaksana	Rapat penyusunan dan pembentukan PERDA	Persentase terlaksananya Pembentukan Peraturan daerahkan Peraturan DPRD	Kab. Pinrang, Watang Sawito, Maccoralaie	100 %	100 %	1 Kegiatan	1 Kegiatan	100 persen	100 persen	12,270,000	12,270,000	Dana Transfer Umum-Dana Alokasi Umum		Presentase program dukungan tugas fungsiDPRD yang terlaksana	100 %	20,000,000
4	0	0	2.0	0	PembahasanRancangan Peraturan Daerah	Presentase program dukungan tugasfungsi	Jumlah RANPERDA yang	Persentase terlaksananya Pembentukan Peraturan	Kab. Pinrang, Watang Sawito,	100 %	100 %	15 RANPERDA	15 RANPERDA	100 persen	100 persen	817,185,000	819,497,000	Dana Transfer Umum-Dana		Presentase program dukungan tugas	100 %	750,000,000






LAPORAN PENYELENGGARAAN PEMERINTAHAN DAERAH
KABUPATEN PINRANG 2021

	2	2	1	2		DPRD yang terlaksana	dibahas	daerahdan Peraturan DPRD	Maccoralaie									Alokasi Umum		fungsiDPRD yang terlaksana			
4	0	0	2.0	0		Penyelenggaraan Kajian Perundang- Undangan	Presentase program dukungan tugasfungsi DPRD yang terlaksana	dokumen kajian perundang- undangan	Persentase terlaksananya Pembentukan Peraturan daerahdan Peraturan DPRD	Kab. Pinrang, Watang Sawito, Maccoralaie	100 %	100 %	1 Dokumen	1 Dokumen	100 persen	100 persen	154,520,000	154,000,000	Dana Transfer Umum-Dana Alokasi Umum		Presentase program dukungan tugas fungsiDPRD yang terlaksana	100 %	150,000,000
4	0	0	2.0	0		Fasilitasi Penyusunan Penjelasan/Keterangan dan/atau Naskah Akademik	Presentase program dukungan tugasfungsi DPRD yang terlaksana	dokumen naskah akademik	Persentase terlaksananya Pembentukan Peraturan daerahdan Peraturan DPRD	Kab. Pinrang, Watang Sawito, Maccoralaie	100 %	100 %	1 Dokumen	1 Dokumen	100 persen	100 persen	107,330,000	114,630,000	Dana Transfer Umum-Dana Alokasi Umum		Presentase program dukungan tugas fungsiDPRD yang terlaksana	100 %	100,000,000
4	0	0	2.0	0		PenyusunanTata Tertib DPRD	Presentase program dukungan tugasfungsi DPRD yang terlaksana	dokumen TatibDPRD	Persentase terlaksananya Pembentukan Peraturan daerahdan Peraturan DPRD	Kab. Pinrang, Watang Sawito, Maccoralaie	100 %	100 %	1 Dokumen	1 Dokumen	100 persen	100 persen	15,053,000	10,053,000	PENDAPAT ASLI DAERA(PAD)	ANH	Presentase program dukungan tugas fungsiDPRD yang terlaksana	100 %	30,000,000

Kode					Urusan/ Bidang Urusan/ Program/ Kegiatan/ Sub Kegiatan	Indikator Kinerja			Rencana Tahun 2021										Catatan Penting	Prakiraan Maju Rencana Tahun 2022		
						Capaian Program	Keluaran SubKegiatan	Hasil Kegiatan	Lokasi Output Kegiatan	Target Capaian Kinerja						Pagu Indikatif (Rp.)		SumberDana		Target Capaian Kinerja		Kebutuhan Dana/ Pagu Indikatif (Rp.)
										Program		Keluaran Sub Kegiatan		Hasil Kegiatan						Tolok Ukur	Targ et	
										Sebelum	Sesudah	Sebelum	Sesudah	Sebelum	Sesudah	Sebelum	Sesudah					
4	0	0	2.0		Pembahasan Kebijakan Anggaran										126,314,600	123,164,600				217,686,200		
4	0	0	2.0	0	Pembahasan KUA dan PPAS	Presentase program dukungan tugasfungsi DPRD yang terlaksana	dokumen kesepakatan KUAdan PPAS	Persentase terlaksananya Pembahasan pembentukananggaran	Kab. Pinrang, Watang Sawito, Maccoralaie	100 %	100 %	2 Dokumen	2 Dokumen	100 persen	100 persen	17,686,200	17,686,200	Dana Transfer Umum-Dana Alokasi Umum		Presentase program dukungan tugas fungsiDPRD yang terlaksana	100 %	17,686,200
4	0	0	2.0	0	PembahasanPerubahan KUA dan Perubahan PPAS	Presentase program dukungan tugasfungsi DPRD yang terlaksana	Dokumen kesepakatan Pembahasan perubahan KUAdan PPAS	Persentase terlaksananya Pembahasan pembentukananggaran	Kab. Pinrang, Watang Sawito, Maccoralaie	100 %	100 %	2 Dokumen	2 Dokumen	100 persen	100 persen	17,635,000	17,635,000	Dana Transfer Umum-Dana Alokasi Umum		Presentase program dukungan tugas fungsiDPRD yang terlaksana	100 %	25,000,000
4	0	0	2.0	0	PembahasanAPBD	Presentase program dukungan tugasfungsi DPRD yang terlaksana	Dokumen APBD	Persentase terlaksananya Pembentukananggaran	Kab. Pinrang, Watang Sawito, Maccoralaie	100 %	100 %	1 Dokumen	1 Dokumen	100 persen	100 persen	39,009,100	39,359,100	Dana Transfer Umum-Dana Alokasi Umum		Presentase program dukungan tugas fungsiDPRD yang terlaksana	100 %	100,000,000
4	0	0	2.0	0	PembahasanAPBD Perubahan	Presentase program dukungan tugasfungsi DPRD yang terlaksana	Dokumen APBD Perubahan	Persentase terlaksananya Pembahasan pembentukananggaran	Kab. Pinrang, Watang Sawito, Maccoralaie	100 %	100 %	1 Kegiatan	1 Kegiatan	100 persen	100 persen	21,700,100	21,700,100	Dana Transfer Umum-Dana Alokasi Umum		Presentase program dukungan tugas fungsiDPRD yang terlaksana	100 %	30,000,000
						Presentase program		Persentase terlaksananya	Kab. Pinrang,									Dana Transfer		Presentase program		






LAPORAN PENYELENGGARAAN PEMERINTAHAN DAERAH
KABUPATEN PINRANG 2021

4	2	0	2	0	5	Pembahasan Laporan Semester	dukungan tugas fungsi DPRD yang terlaksana	Dokumen laporan Semesteran	Pembahasan pembentukan anggaran	Watang Sawito, Maccoralaie	100 %	100 %	1 Dokumen	1 Dokumen	100 persen	100 persen	9,764,200	6,264,200	Umum-Dana Alokasi Umum		dukungan tugas fungsi DPRD yang terlaksana	100 %	15,000,000		
4	2	0	2	0	6	Pembahasan Pertanggungjawaban APBD	Presentase program dukungan tugas fungsi DPRD yang terlaksana	dokumen pembahasan pertanggungjawaban APBD	Persentase terlaksananya Pembahasan pembentukan anggaran	Kab. Pinrang, Watang Sawito, Maccoralaie	100 %	100 %	1 Dokumen	1 Dokumen	100 persen	100 persen	20,520,000	20,520,000	Dana Transfer Umum-Dana Alokasi Umum		Presentase program dukungan tugas fungsi DPRD yang terlaksana	100 %	30,000,000		
4	2	0	2	2	3	Pengawasan Penyelenggaraan Pemerintahan										21,160,000	21,160,000				30,000,000				
4	2	0	2	2	3	0	8	Pembahasan Laporan Keterangan Pertanggungjawaban Kepala Daerah	Presentase program dukungan tugas fungsi DPRD yang terlaksana	terlaksananya pembahasan laporan keterangan pertanggungjawaban kepala daerah	terselenggaranya an pembahasan pengawasan penyelenggaraan pemerintahan	Kab. Pinrang, Watang Sawito, Maccoralaie	100 %	100 %	1 Kegiatan	1 Kegiatan	100 persen	100 persen	21,160,000	21,160,000	Dana Transfer Umum -Dana Alokasi Umum		Presentase program dukungan tugas fungsi DPRD yang terlaksana	100 %	30,000,000
4	2	0	2	2	4	Peningkatan Kapasitas DPRD										245,464,100	740,265,400				715,705,000				

Kode					Urusan/ Bidang Urusan/ Program/ Kegiatan/ Sub Kegiatan	Indikator Kinerja			Rencana Tahun 2021								Catatan Penting	Prakiraan Maju Rencana Tahun 2022				
						Capaian Program	Keluaran SubKegiatan	Hasil Kegiatan	Lokasi Output Kegiatan	Target Capaian Kinerja						Pagu Indikatif (Rp.)		Sumber Dana	Target Capaian Kinerja		Kebutuhan Dana/ Pagu Indikatif (Rp.)	
										Program		Keluaran Sub Kegiatan		Hasil Kegiatan					Tolok Ukur	Target		
										Sebelum	Sesudah	Sebelum	Sesudah	Sebelum	Sesudah	Sebelum	Sesudah					
4	0	0	2.0	0	Bimbingan Teknis DPRD	Presentase program dukungan tugasfungsi DPRD yang terlaksana	terlaksananya bimbingan teknisDPRD	persentase terlaksananya peningkatan kapasitas DPRD	Kab. Pinrang, Watang Sawito, Maccoralaie	100 %	100 %		1 Kegiatan	100 persen	100 persen	0	500,705,000	Dana Transfer Umum-Dana Alokasi Umum		Presentase program dukungan tugas fungsi DPRD yang terlaksana	100 %	500,705,000
4	0	0	2.0	0	Publikasi dan DokumentasiDewan	Presentase program dukungan tugasfungsi DPRD yang terlaksana	Terlaksananya publikasi dan dokumentasi dewan	persentase terlaksananya peningkatan kapasitas DPRD	Kab. Pinrang, Watang Sawito, Maccoralaie	100 %	100 %	13 Kegiatan	13 Kegiatan	100 persen	100 persen	236,153,700	235,700,000	Dana Transfer Umum -Dana Alokasi Umum		Presentase program dukungan tugas fungsi DPRD yang terlaksana	100 %	200,000,000
4	0	0	2.0	0	Penyusunan Program KerjaDPRD	Presentase program dukungan tugasfungsi DPRD yang terlaksana	Dokumen program kerja DPRD	persentase terlaksananya peningkatan kapasitas DPRD	Kab. Pinrang, Watang Sawito, Maccoralaie	100 %	100 %	1 dokumen	1 dokumen	100 persen	100 persen	9,310,400	3,860,400	Dana Transfer Umum - Dana Bagi Hasil		Presentase program dukungan tugas fungsi DPRD yang terlaksana	100 %	15,000,000
4	0	0	2.0		Penyerapan dan Penghimpunan Aspirasi Masyarakat											1,892,750,000	1,892,750,000				2,020,000,000	
4	0	0	2.0	0	Kunjungan Kerja dalam Daerah	Presentase program dukungan tugasfungsi DPRD yang terlaksana	terlaksananya kunjungan kerjadalam daerah	Persentase penyerapan dan perhimpunan aspirasi masyarakat yang diakomodir	Kab. Pinrang, Watang Sawito, Maccoralaie	100 %	100 %	1 Kegiatan	1 Kegiatan	100 persen	100 persen	11,390,000	11,390,000	PENDAPAT ASLI DAERA(PAD)	ANH	Presentase program dukungan tugas fungsi DPRD yang terlaksana	100 %	20,000,000





LAPORAN PENYELENGGARAAN PEMERINTAHAN DAERAH
KABUPATEN PINRANG 2021


4	0	0	2.0	0	PelaksanaanReses	Presentase program dukungan tugasfungsi DPRD yang terlaksana	dokumen hasilreses	Persentase penyerapan dan perhimpunan aspirasi masyarakat yang diakomodir	Kab. Pinrang, Watang Sawito, Maccoralaie	100 %	100 %	3 dokumen	3 dokumen	100 persen	100 persen	1,881,360,000	1,881,360,000	Dana Transfer Umum-Dana Alokasi Umum		Presentase program dukungan tugas fungsi DPRD yang terlaksana	100 %	2,000,000,000
4	0	0	2.0		Pelaksanaan dan Pengawasan Kode Etik DPRD										525,000	525,000				18,325,000		
4	0	0	2.0	0	PengawasanKode Etik DPRD	Presentase program dukungan tugasfungsi DPRD yang terlaksana	terlaksananya pengawasan kode etik DPRD	Persentase terlaksananya pengawasan kode etik DPRD	Kab. Pinrang, Watang Sawito, Maccoralaie	100 %	100 %	1 kegiatan	1 kegiatan	100 Persen	100 Persen	525,000	525,000	PENDAPAT ASLI DAERA(PAD)	ANH	Presentase program dukungan tugas fungsi DPRD yang terlaksana	100 %	18,325,000
4	0	0	2.0		Fasilitasi Tugas DPRD										11,507,126,500	11,002,220,500				13,004,205,000		
4	0	0	2.0	0	Koordinasi dan KonsultasiPelaksanaan Tugas DPRD	Presentase program dukungan tugasfungsi DPRD yang terlaksana	Laporan hasil koordinasi dankonsultasi pelaksanaan tugas DPRD	Persentase terfasilitasinya tugas DPRD	Kab. Pinrang, Watang Sawito, Maccoralaie	100 %	100 %	1 Dokumen	1 Dokumen	100 persen	100 persen	11,505,521,500	11,000,615,500	Dana Transfer Umum -Dana Alokasi Umum		Presentase program dukungan tugas fungsi DPRD yang terlaksana	100 %	13,000,000,000

Kode						Urusan/ Bidang Urusan/ Program/ Kegiatan/ Sub Kegiatan	Indikator Kinerja			Rencana Tahun 2021								Catatan Penting	Prakiraan Maju Rencana Tahun 2022				
							Capaian Program	Keluaran SubKegiatan	Hasil Kegiatan	Lokasi Output Kegiatan	Target Capaian Kinerja						Pagu Indikatif (Rp.)		Sumber Dana	Target Capaian Kinerja		Kebutuhan Dana/ Pagu Indikatif (Rp.)	
											Program		Keluaran Sub Kegiatan		Hasil Kegiatan					Tolok Ukur	Target		
											Sebelum	Sesudah	Sebelum	Sesudah	Sebelum	Sesudah	Sebelum	Sesudah					
4	0	0	2.0	0	Penyusunan Laporan Kinerja DPRD	Presentase program dukungan tugas fungsi DPRD yang terlaksana	Tersusunnya laporan kinerja DPRD	Persentase terfasilitasinya tugas DPRD	Kab. Pinrang, Watang Sawito, Maccoralaie	100 %	100 %	1 Laporan	1 Laporan	100 persen	100 persen	1,605,000	1,605,000	PENDAPAT ASLI DAERA(PAD)	ANH	Presentase program dukungan tugas fungsi DPRD yang terlaksana	100 %	4,205,000	
										TOTAL						40,893,679,945	40,774,435,612					44,533,596,200	



LAPORAN PENYELENGGARAAN PEMERINTAHAN DAERAH
KABUPATEN PINRANG 2021

Kode					Urusan/ Bidang Urusan/ Program/ Kegiatan/ Sub Kegiatan	Indikator Kinerja			Rencana Tahun 2021										Catatan Penting	Prakiraan Maju Rencana Tahun 2022		
						Capaian Program	Keluaran SubKegiatan	Hasil Kegiatan	Lokasi Output Kegiatan	Target Capaian Kinerja						Pagu Indikatif (Rp.)		Sumber Dana		Target Capaian Kinerja		Kebutuhan Dana/ Pagu Indikatif (Rp.)
										Program		Keluaran Sub Kegiatan		Hasil Kegiatan						Target Capaian Kinerja		
										Sebelum	Sesudah	Sebelum	Sesudah	Sebelum	Sesudah	Sebelum	Sesudah			Sebelum	Sesudah	
5					UNSUR PENUNJANG URUSAN PEMERINTAHAN																	
5	0 1				PERENCANAAN										9,177,587,094	8,916,230,784	135,475,000					
5	0 1	0 1			PROGRAM PENUNJANG URUSAN PEMERINTAHAN DAERAH KABUPATEN/KOTA										5,597,196,594	5,533,269,284	135,475,000					
5	0 1	0 1	2.0 1		Perencanaan, Penganggaran, dan Evaluasi Kinerja Perangkat Daerah										58,724,000	58,724,000	80,000,000					
5	0 1	0 1	2.0 1	0 1	Penyusunan Dokumen PerencanaanPerangkat Daerah	Persentase ketercapaian pelayanan penunjang urusan Pemerintahan Daerah	Jumlah dokumenRenja, Renja Perubahan dan Renstra Perubahan yang tersusun	Persentase ketercapaian perencanaan, Penganggaran dan evaluasi kinerja perangkat daerah	Kab. Pinrang, Watang Sawito, Maccoralaie	100 %	100 %	3 Dokumen	3 Dokumen	100 %	100 %	13,323,000	13,323,000	Dana Transfer Umum -Dana Alokasi Umum		Persentase ketercapaian pelayanan penunjang urusan Pemerintahan Daerah	100 %	6,000,000
5	0 1	0 1	2.0 1	0 2	Koordinasi dan PenyusunanDokumen RKA-SKPD	Persentase ketercapaian pelayanan penunjang urusan Pemerintahan Daerah	Jumlah dokumenRKA yang tersusun	Persentase ketercapaian perencanaan, Penganggaran dan evaluasi kinerja perangkat daerah	Kab. Pinrang, Watang Sawito, Maccoralaie	100 %	100 %	1 Dokumen	1 Dokumen	100 %	100 %	5,646,000	5,646,000	Dana Transfer Umum-Dana Alokasi Umum		Persentase ketercapaian pelayanan penunjang urusan Pemerintahan Daerah	100 %	20,000,000
	0 1	0 1	2.0 1	0 1	Koordinasi dan PenyusunanDokumen	Persentase ketercapaian pelayanan penunjang	Jumlah dokumen	Persentase ketercapaian perencanaan,	Kab. Pinrang,									Dana Transfer Umum-Dana		Persentase ketercapaian		




LAPORAN PENYELENGGARAAN PEMERINTAHAN DAERAH
KABUPATEN PINRANG 2021

5	1	1	1	3	Perubahan RKA-SKPD	urusan Pemerintahan Daerah	perubahan RKA yang tersusun	Penganggaran dan evaluasi kinerja perangkat daerah	Watang Sawito, Maccoralaie	100 %	100 %	1 Dokumen	1 Dokumen	100 %	100 %	6,382,000	6,382,000	Alokasi Umum		pelayanan penunjang urusan Pemerintahan Daerah	100 %	25,000,000
	0	0	2.0	0	Koordinasi dan Penyusunan DPA-SKPD	Persentase ketercapaian pelayanan penunjang urusan Pemerintahan Daerah	Jumlah dokumen DPA yang tersusun	Persentase ketercapaian perencanaan, Penganggaran dan evaluasi kinerja perangkat daerah	Kab. Pinrang, Watang Sawito, Maccoralaie	100 %	100 %	1 Dokumen	1 Dokumen	100 %	100 %	3,805,000	3,805,000	Dana Transfer Umum-Dana Alokasi Umum		Persentase ketercapaian pelayanan penunjang urusan Pemerintahan Daerah	100 %	0
	0	0	2.0	0	Koordinasi dan Penyusunan Perubahan DPA-SKPD	Persentase ketercapaian pelayanan penunjang urusan Pemerintahan Daerah	Jumlah dokumen perubahan DPA yang tersusun	Persentase ketercapaian perencanaan, Penganggaran dan evaluasi kinerja perangkat daerah	Kab. Pinrang, Watang Sawito, Maccoralaie	100 %	100 %	1 Dokumen	1 Dokumen	100 %	100 %	4,246,000	4,246,000	Dana Transfer Umum -Dana Alokasi Umum		Persentase ketercapaian pelayanan penunjang urusan Pemerintahan Daerah	100 %	0
	0	0	2.0	0	Koordinasi dan Penyusunan Laporan Capaian Kinerja dan Ikhtisar Realisasi Kinerja SKPD	Persentase ketercapaian pelayanan penunjang urusan Pemerintahan Daerah	Jumlah dokumen LKJIP, LPPD, SPIP dan Perjanjian Kinerja yang tersusun	Persentase ketercapaian perencanaan, Penganggaran dan evaluasi kinerja perangkat daerah	Kab. Pinrang, Watang Sawito, Maccoralaie	100 %	100 %	4 Dokumen	4 Dokumen	100 %	100 %	17,006,000	17,006,000	Dana Transfer Umum-Dana Alokasi Umum		Persentase ketercapaian pelayanan penunjang urusan Pemerintahan Daerah	100 %	0

Kode						Urusan/ Bidang Urusan/ Program/ Kegiatan/ Sub Kegiatan	Indikator Kinerja			Rencana Tahun 2021								Catatan Penting	Prakiraan Maju Rencana Tahun 2022				
							Capaian Program	Keluaran SubKegiatan	Hasil Kegiatan	Lokasi Output Kegiatan	Target Capaian Kinerja						Pagu Indikatif (Rp.)		Sumber Dana	Target Capaian Kinerja		Kebutuhan Dana/ Pagu Indikatif (Rp.)	
											Program		Keluaran Sub Kegiatan		Hasil Kegiatan					Tolok Ukur	Target		
											Sebelum	Sesudah	Sebelum	Sesudah	Sebelum	Sesudah	Sebelum			Sesudah			
5	0	0	2.0	0	Evaluasi Kinerja PerangkatDaerah	Persentase ketercapaian pelayanan penunjang urusan Pemerintahan Daerah	Jumlah dokumenEvaluasi Renstra dan Evaluasi Renja yang tersusun	Persentase ketercapaian perencanaan, Penganggaran dan evaluasi kinerja perangkat daerah	Kab. Pinrang, Watang Sawito, Maccoralaie	100 %	100 %	2 Dokumen	2 Dokumen	100 %	100 %	8,316,000	8,316,000	Dana Transfer Umum-Dana Alokasi Umum		Persentase ketercapaian pelayanan penunjang urusan Pemerintahan Daerah	100 %	29,000,000	
5	0	0	2.0		Administrasi Keuangan Perangkat Daerah										4,294,777,384	3,907,150,574			55,475,000				
5	0	0	2.0	0	PenyediaanGaji dan Tunjangan ASN	Persentase ketercapaian pelayanan penunjang urusan Pemerintahan Daerah	Jumlah Bulan Pembayaran Gajidan Tunjangan ASN	Persentase ketercapaian pelayanan administrasi keuangan	Kab. Pinrang, Watang Sawito, Maccoralaie	100 %	100 %	12 Bulan	12 Bulan	100 %	100 %	3,787,431,384	3,501,414,574	Dana Transfer Umum-Dana Alokasi Umum		Persentase ketercapaian pelayanan penunjang urusan Pemerintahan Daerah	100 %	0	
						Persentase ketercapaian pelayanan penunjang	Jumlah alat kelengkapan kompyang tersedia	utertor Persentase ketercapaian pelayanan administrasi keuangan									Dana Transfer		Persentase ketercapaian				






LAPORAN PENYELENGGARAAN PEMERINTAHAN DAERAH
KABUPATEN PINRANG 2021

5	0120	Penyediaan Administrasi Pelaksanaan Tugas ASN	urusan Pemerintahan Daerah	Jumlah makan min rapat yang tersedia Jumlah penggandaan/fotocopy yang tersedia Jumlah premi asuransi BPJS ketenagakerjaan yang terbayarkan	nsian	Kab. Pinrang, Watang Sawito, Maccoralaie	100 %	100 %	37 Jenis 800 Dos 16660 Lembar 16 Orang	37 Jenis 800 Dos 16660 Lembar 16 Orang	100 %	100 %	61,604,000	66,594,000	Umum-Dana Alokasi Umum		elayananan penunjang urusan Pemerintahan Daerah	100 %	0
5	01203	Pelaksanaan Penatausahaa n dan Pengujian/Verifikasi Keuangan SKPD	Persentase ketercapaian pelayanan penunjang urusan Pemerintahan Daerah	Jumlah Jasa Penatausahaan dan Pengujian/Verifikasi Keuangan SKPD	Persentase ketercapaian pelayanan administrasi keuangan	Kab. Pinrang, Watang Sawito, Maccoralaie	100 %	100 %	32 Jasa	32 Jasa	100 %	100 %	400,507,500	293,907,500	Dana Transfer Umum-Dana Alokasi Umum		Persentase ketercapaian pelayanan penunjang urusan Pemerintahan Daerah	100 %	0
5	01205	Koordinasi dan Penyusunan Laporan Keuangan Akhir Tahun SKPD	Persentase ketercapaian pelayanan penunjang urusan Pemerintahan Daerah	Jumlah laporan keuangan yang tersusun	Persentase ketercapaian pelayanan administrasi keuangan	Kab. Pinrang, Watang Sawito, Maccoralaie	100 %	100 %	1 Laporan	1 Laporan	100 %	100 %	10,218,000	10,218,000	Dana Transfer Umum-Dana Alokasi Umum		Persentase ketercapaian pelayanan penunjang urusan Pemerintahan Daerah	100 %	20,475,000
5	01207	Koordinasi dan Penyusunan Laporan Keuangan Bulanan/Triwulanan/Semest eran SKPD	Persentase ketercapaian pelayanan penunjang urusan Pemerintahan Daerah	Jumlah laporan bulanan yang tersusun Jumlah laporan keuangan semesteran yang tersusun	Persentase ketercapaian pelayanan administrasi keuangan	Kab. Pinrang, Watang Sawito, Maccoralaie	100 %	100 %	12 Laporan 1 Laporan	12 Laporan 1 Laporan	100 %	100 %	35,016,500	35,016,500	Dana Transfer Umum-Dana Alokasi Umum		Persentase ketercapaian pelayanan penunjang urusan Pemerintahan Daerah	100 %	35,000,000

Kode					Urusan/ Bidang Urusan/ Program/ Kegiatan/ Sub Kegiatan	Indikator Kinerja			Rencana Tahun 2021								Catatan Penting	Prakiraan Maju Rencana Tahun 2022				
						Capaian Program	Keluaran SubKegiatan	Hasil Kegiatan	Lokasi Output Kegiatan	Target Capaian Kinerja						Pagu Indikatif (Rp.)		Sumber Dana	Target Capaian Kinerja		Kebutuhan Dana/ Pagu Indikatif (Rp.)	
										Program		Keluaran Sub Kegiatan		Hasil Kegiatan					Tolok Ukur	Target		
										Sebelum	Sesudah	Sebelum	Sesudah	Sebelum	Sesudah	Sebelum			Sesudah			
5	01	01	2.03		Administrasi Barang Milik Daerah pada Perangkat Daerah								5,797,000	5,722,000				0				
5	01	01	2.03	05	Rekonsiliasi dan Penyusunan Laporan Barang Milik Daerah pada SKPD	Persentase ketercapaian pelayanan penunjang urusan Pemerintahan Daerah	Jumlah laporan barang dan aset yang tersusun	Persentase barang dan asset daerah yang terinventarisasi sesuai aturan yang berlaku	Kab. Pinrang, Watang Sawito, Maccoralaie	100 %	100 %	2 Laporan	2 Laporan	100 Persen	100 Persen	5,797,000	5,722,000	Dana Transfer Umum-Dana Alokasi Umum	Persentase ketercapaian pelayanan penunjang urusan Pemerintahan Daerah	100 %	0	
5	01	01	2.05		Administrasi Kepegawaian Perangkat Daerah								193,805,000	220,337,000				0				
5	01	01	2.05	01	Peningkatan Sarana dan Prasarana Disiplin Pegawai	Persentase ketercapaian pelayanan penunjang urusan Pemerintahan Daerah	Jumlah mesin absensi yang tersedia	Persentase ketercapaian pelayanan administrasi kepegawaian	Kab. Pinrang, Semua Kecamatan, Semua Kelurahan	100 %	100 %	1 Set	1 Set	100 %	100 %	12,000,000	13,000,000	Dana Transfer Umum-Dana Alokasi Umum	Persentase ketercapaian pelayanan penunjang urusan Pemerintahan Daerah	100 %	0	
	0	0	2.0	0	Pengadaan Pakaian Dinas Beserta Atribut	Persentase ketercapaian pelayanan penunjang urusan	Jumlah Pakaian Olahraga yang diadakan sesuai	Persentase ketercapaian pelayanan administrasi	Kab. Pinrang,									Dana Transfer Umum-Dana	Persentase ketercapaian pelayanan penunjang			






LAPORAN PENYELENGGARAAN PEMERINTAHAN DAERAH
KABUPATEN PINRANG 2021

5	1	1	5	2	Kelengkapannya	PemerintahanDaerah	analisis Kebutuhan	kepegawaian	Watang Sawito, Maccoralaie	100 %	100 %	60 Pasang	60 Pasang	100 %	100 %	30,000,000	33,000,000	Alokasi Umum		urusan Pemerintahan Daerah	100 %	0
5	0	0	2.0	0	Pendataan dan Pengolahan Administrasi Kepegawaian	Persentase ketercapaian pelayanan penunjang urusan PemerintahanDaerah	Jumlah dokumenANJAB, BANGKOM, EVJAB, SKJ, SKM dan SOP yangtersusun	Persentase ketercapaian pelayanan administrasi kepegawaian	Kab. Pinrang, Watang Sawito, Maccoralaie	100 %	100 %	6 Dokumen	6 Dokumen	100 %	100 %	48,545,000	48,567,000	Dana Transfer Umum-Dana Alokasi Umum		Persentase ketercapaian pelayanan penunjang urusan Pemerintahan Daerah	100 %	0
5	0	0	2.0	0	Monitoring, Evaluasi, danPenilaian Kinerja Pegawai	Persentase ketercapaian pelayanan penunjang urusan PemerintahanDaerah		Persentase ketercapaian pelayanan administrasi kepegawaian	Kab. Pinrang, Watang Sawito, Maccoralaie	100 %	100 %			100 %	100 %	0	0	Dana Transfer Umum-Dana Alokasi Umum		Persentase ketercapaian pelayanan penunjang urusan Pemerintahan Daerah	100 %	0
5	0	0	2.0	1	Bimbingan Teknis ImplementasiPeraturan Perundang- Undangan	Persentase ketercapaian pelayanan penunjang urusan PemerintahanDaerah	Jumlah aparaturn yang mengikuti bimbingan teknisimplementasi peraturan perundang- undangan	Persentase ketercapaian pelayanan administrasi kepegawaian	Semua Kab/Kota, Semua Kecamatan, Semua Kelurahan	100 %	100 %	17 Aparatur	17 Aparatur	100 %	100 %	103,260,000	125,770,000	Dana Transfer Umum-Dana Alokasi Umum		Persentase ketercapaian pelayanan penunjang urusan Pemerintahan Daerah	100 %	0
5	0	0	2.0		Administrasi Umum Perangkat Daerah												302,313,450	286,692,000			0	

Kode						Urusan/ Bidang Urusan/ Program/ Kegiatan/ Sub Kegiatan	Indikator Kinerja			Rencana Tahun 2021								Catatan Penting	Prakiraan Maju Rencana Tahun 2022				
							Capaian Program	Keluaran Sub Kegiatan	Hasil Kegiatan	Lokasi Output Kegiatan	Target Capaian Kinerja						Pagu Indikatif (Rp.)		SumberDana	Target Capaian Kinerja		Kebutuhan Dana/ Pagu Indikatif (Rp.)	
											Program		Keluaran Sub Kegiatan		Hasil Kegiatan					Tolok Ukur	Target		
											Sebelum	Sesudah	Sebelum	Sesudah	Sebelum	Sesudah	Sebelum						Sesudah
5	0	0	2.0	0	Penyediaan Komponen Instalasi Listrik/Penerangan Bangunan Kantor	Persentase ketercapaian pelayanan penunjang urusan PemerintahanDaerah	Jumlah komponen instalasi listrik/penerang anyang tersedia	Persentase ketercapaianpelayanan administrasi umum	Kab. Pinrang, Watang Sawito, Maccoralaie	100 %	100 %	3 Jenis	3 Jenis	100 %	100 %	2,122,000	2,122,000	Dana Transfer Umum-Dana Alokasi Umum		Persentase ketercapaian pelayanan penunjang urusan Pemerintahan Daerah	100 %	0	
5	0	0	2.0	0	Penyediaan Peralatan danPerlengkapan Kantor	Persentase ketercapaian pelayanan penunjang urusan PemerintahanDaerah	Jumlah alat kelengkapan kantor yang tersedia	Persentase ketercapaianpelayanan administrasi umum	Kab. Pinrang, Watang Sawito, Maccoralaie	100 %	100 %	3 Jenis	3 Jenis	100 %	100 %	4,532,000	4,532,000	Dana Transfer Umum-Dana Alokasi Umum		Persentase ketercapaian pelayanan penunjang urusan Pemerintahan Daerah	100 %	0	
5	0	0	2.0	0	Penyediaan Barang Cetakan dan Penggandaan	Persentase ketercapaian pelayanan penunjang urusan PemerintahanDaerah		Persentase ketercapaianpelayanan administrasi umum	Kab. Pinrang, Watang Sawito, Maccoralaie	100 %	100 %			100 %	100 %	0	0	Dana Transfer Umum-Dana Alokasi Umum		Persentase ketercapaian pelayanan penunjang urusan Pemerintahan Daerah	100 %	0	





LAPORAN PENYELENGGARAAN PEMERINTAHAN DAERAH
KABUPATEN PINRANG 2021

5	01	01	2.06	06	Penyediaan Bahan Bacaandan Peraturan Perundang-undangan	Persentase ketercapaian pelayanan penunjang urusan PemerintahanDaerah	Jumlah bahan bacaan yang tersedia	Persentase ketercapaianpelayanan administrasi umum	Kab. Pinrang, Watang Sawito, Maccoralaie	100 %	100 %	24 Bahan bacaan	24 Bahanbacaan	100 %	100 %	24,240,000	24,240,000	Dana Transfer Umum-Dana Alokasi Umum		Persentase ketercapaian pelayanan penunjang urusan Pemerintahan Daerah	100 %	0
5	01	01	2.06	07	Penyediaan Bahan/Material	Persentase ketercapaian pelayanan penunjang urusan PemerintahanDaerah	Jumlah jenis bahan baku untuk pameran yang tersedia	Persentase ketercapaianpelayanan administrasi umum	Kab. Pinrang, Semua Kecamatan, Semua Kelurahan	100 %	100 %	24 Jenis	24 Jenis	100 %	100 %	15,621,450	0	Dana Transfer Umum-Dana Alokasi Umum		Persentase ketercapaian pelayanan penunjang urusan Pemerintahan Daerah	100 %	0
5	01	01	2.06	09	Penyelenggar aan Rapat Koordinasi dan KonsultasiSKPD	Persentase ketercapaian pelayanan penunjang urusan PemerintahanDaerah	Jumlah perjalanan dinasluar daerah dalam rangka rapat koordinasidan konsultasi	Persentase ketercapaianpelayanan administrasi umum	Kab. Pinrang, Semua Kecamatan, Semua Kelurahan	100 %	100 %	60 Kali	60 Kali	100 %	100 %	255,798,000	255,798,000	Dana Transfer Umum-Dana Alokasi Umum		Persentase ketercapaian pelayanan penunjang urusan Pemerintahan Daerah	100 %	0
5	01	01	2.07		Pengadaan Barang Milik Daerah Penunjang Urusan Pemerintah Daerah											112,300,000	391,317,000				0	

Kode					Urusan/ Bidang Urusan/ Program/ Kegiatan/ Sub Kegiatan	Indikator Kinerja			Rencana Tahun 2021								Catatan Penting	Prakiraan Maju Rencana Tahun 2022				
						Capaian Program	Keluaran Sub Kegiatan	Hasil Kegiatan	Lokasi Output Kegiatan	Target Capaian Kinerja						Pagu Indikatif (Rp.)		SumberDana	Target Capaian Kinerja		Kebutuhan Dana/ Pagu Indikatif (Rp.)	
										Program		Keluaran Sub Kegiatan		Hasil Kegiatan					Tolok Ukur	Target		
										Sebelum	Sesudah	Sebelum	Sesudah	Sebelum	Sesudah	Sebelum			Sesudah			
5	0	0	2.0	0	Pengadaan Kendaraan Dinas Operasionalatau Lapangan	Persentase ketercapaian pelayanan penunjang urusan PemerintahanDaerah		Persentase Pengadaan Barang MilikDaerah Penunjang Urusan Pemerintah Daerah	Kab. Pinrang, Watang Sawito, Maccoralaie	100 %	100 %			100 %	100 %	0	0	Dana Transfer Umum-Dana Alokasi Umum		Persentase ketercapaian pelayanan penunjang urusan Pemerintahan Daerah	100 %	0
5	0	0	2.0	0	PengadaanMebel	Persentase ketercapaian pelayanan penunjang urusan PemerintahanDaerah	Jumlah jenismebel yangdiadakan	Persentase Pengadaan Barang MilikDaerah Penunjang Urusan Pemerintah Daerah	Kab. Pinrang, Watang Sawito, Maccoralaie	100 %	100 %	4 Jenis	4 Jenis	100 %	100 %	32,300,000	113,117,000	Dana Transfer Umum-Dana Alokasi Umum		Persentase ketercapaian pelayanan penunjang urusan Pemerintahan Daerah	100 %	0
5	0	0	2.0	0	Pengadaan Peralatan danMesin Lainnya	Persentase ketercapaian pelayanan penunjang urusan PemerintahanDaerah	Jumlah peralatan gedung kantor yang tersedia	Persentase Pengadaan Barang MilikDaerah Penunjang Urusan Pemerintah Daerah	Kab. Pinrang, Semua Kecamatan, Semua Kelurahan	100 %	100 %	4 Jenis	4 Jenis	100 %	100 %	80,000,000	278,200,000	Dana Transfer Umum-Dana Alokasi Umum		Persentase ketercapaian pelayanan penunjang urusan Pemerintahan Daerah	100 %	0



LAPORAN PENYELENGGARAAN PEMERINTAHAN DAERAH
KABUPATEN PINRANG 2021

5	0	0	2.0	1	Pengadaan Sarana dan Prasarana Pendukung Gedung Kantor atau Bangunan Lainnya	Persentase ketercapaian pelayanan penunjang urusan Pemerintahan Daerah		Persentase Pengadaan Barang Milik Daerah Penunjang Urusan Pemerintah Daerah	Kab. Pinrang, Semua Kecamatan, Semua Kelurahan	100 %	100 %					0		Dana Transfer Umum-Dana Alokasi Umum		Persentase ketercapaian pelayanan penunjang urusan Pemerintahan Daerah	100 %	0
5	0	0	2.0		Penyediaan Jasa Penunjang Urusan Pemerintahan Daerah										177,020,000	178,270,000					0	
5	0	0	2.0	0	Penyediaan Jasa Surat Menyurat	Persentase ketercapaian pelayanan penunjang urusan Pemerintahan Daerah	Jumlah surat yang terdistribusi	Persentase ketercapaian pelayanan penunjang urusan Pemerintah Daerah	Kab. Pinrang, Semua Kecamatan, Semua Kelurahan	100 %	100 %	300 Surat	300 Surat	100 %	100 %	13,150,000	13,150,000	Dana Transfer Umum-Dana Alokasi Umum		Persentase ketercapaian pelayanan penunjang urusan Pemerintahan Daerah	100 %	0

Kode						Urusan/ Bidang Urusan/ Program/ Kegiatan/ Sub Kegiatan	Indikator Kinerja			Rencana Tahun 2021										Catatan Penting	Prakiraan Maju Rencana Tahun 2022		
							Capaian Program	Keluaran Sub Kegiatan	Hasil Kegiatan	Lokasi Output Kegiatan	Target Capaian Kinerja						Pagu Indikatif (Rp.)		SumberDana		Target Capaian Kinerja		Kebutuhan Dana/ Pagu Indikatif (Rp.)
											Program		Keluaran Sub Kegiatan		Hasil Kegiatan						Tolok Ukur	Target	
											Sebelum	Sesudah	Sebelum	Sesudah	Sebelum	Sesudah	Sebelum	Sesudah					
5	0	0	2.0	0	Penyediaan Jasa Komunikasi, Sumber DayaAir dan Listrik	Persentase ketercapaian pelayanan penunjang urusan PemerintahanDaerah	Jumlah iuran TV kabel yang terbayarkan Jumlah rekening kawat faksimili/internet yang terbayarkan Jumlah rekening layanan telepon yang terbayarkan Jumlah rekening litrik yang terbayarkan	Persentase ketercapaian pelayanan penunjang urusan Pemerintah Daerah	Kab. Pinrang, Semua Kecamatan, Semua Kelurahan	100 %	100 %	1 Iuran 2 Rekening 1 Rekening 1 Rekening	1 Iuran 2 Rekening 1 Rekening 1 Rekening	100 %	100 %	106,020,000	106,020,000	Dana Transfer Umum-Dana Alokasi Umum		Persentase ketercapaian pelayanan penunjang urusan Pemerintahan Daerah	100 %	0	
							Jumlah alat																

LAPORAN PENYELENGGARAAN PEMERINTAHAN DAERAH
KABUPATEN PINRANG 2021


5	0	0	2.0	0	Penyediaan Jasa Pelayanan Umum Kantor	Persentase ketercapaian pelayanan penunjang urusan PemerintahanDaerah	kebersihan dan bahan pembersih yang tersedia Jumlah jasa front office yang terbayarkan Jumlah jasa kebersihan kantor yangterbayarkan Jumlah tagihan iuran kebersihan yang terbayarkan	Persentase ketercapaian pelayanan penunjang urusan Pemerintah Daerah	Kab. Pinrang, Semua Kecamatan, Semua Kelurahan	100 %	100 %	14 Jenis 6 Orang 6 Orang 12 Tagihan	14 Jenis 6 Orang 6 Orang 12 Tagihan	100 %	100 %	57,850,000	59,100,000	Dana Transfer Umum-Dana Alokasi Umum	Persentase ketercapaian pelayanan penunjang urusan Pemerintahan Daerah	100 %	0
5	0	0	2.0		Pemeliharaan Barang Milik Daerah Penunjang Urusan Pemerintahan Daerah											452,459,760	485,056,710				0
5	0	0	2.0	0	Penyediaan Jasa Pemeliharaan,Biaya Perizinan Kendaraan Dinas Operasional atau Lapangan	Persentase ketercapaian pelayanan penunjang urusan PemerintahanDaerah	Jumlah bahan bakar minyak/gas yang tersedia Jumlah jasa sopir yang terbayarkan Jumlah Kendaraan Dinas Operasional yangdipelihara sesuai analisis kebutuhan Jumlah STNK untuk kendaraan dinas/operasiona yang terbayarkan	Persentase Pemeliharaan Barang Milik Daerah Penunjang Urusan PemerintahanDaerah	Kab. Pinrang, Semua Kecamatan, Semua Kelurahan	100 %	100 %	2061 Liter 1 Jasa 6 Unit 11 Unit	2061 Liter 1 Jasa 6 Unit 11 Unit	100 %	100 %	76,361,600	77,521,600	Dana Transfer Umum-Dana Alokasi Umum	Persentase ketercapaian pelayanan penunjang urusan Pemerintahan Daerah	100 %	0

Kode					Usuran/ Bidang Usuran/ Program/ Kegiatan/ Sub Kegiatan	Indikator Kinerja			Rencana Tahun 2021								Catatan Penting	Prakiraan Maju Rencana Tahun 2022				
						Capaian Program	Keluaran Sub Kegiatan	Hasil Kegiatan	Lokasi Output Kegiatan	Target Capaian Kinerja						Pagu Indikatif (Rp.)		Sumber Dana	Target Capaian Kinerja		Kebutuhan Dana/ Pagu Indikatif (Rp.)	
										Program		Keluaran Sub Kegiatan		Hasil Kegiatan								
										Sebelum	Sesudah	Sebelum	Sesudah	Sebelum	Sesudah	Sebelum			Sesudah			
5	0	0	2.0	0	PemeliharaanMebel	Persentase ketercapaian pelayanan penunjang urusan PemerintahanDaerah	Jumlah jenismebel yangdipelihara	Persentase Pemeliharaan Barang Milik Daerah Penunjang Urusan PemerintahanDaerah	Kab. Pinrang, Watang Sawito, Maccoralaie	100 %	100 %	3 Jenis	3 Jenis	100 %	100 %	5,000,000	5,000,000	Dana Transfer Umum-Dana Alokasi Umum	Persentase ketercapaian pelayanan penunjang urusan Pemerintahan Daerah	100 %	0	
5	0	0	2.0	0		Pemeliharaan Peralatan danMesin Lainnya	Persentase ketercapaian pelayanan penunjang urusan PemerintahanDaerah	Jumlah jenis peralatan gedung kantor yang terpelihara	Persentase Pemeliharaan Barang Milik Daerah Penunjang Urusan PemerintahanDaerah	Semua Kab/Kota, Semua Kecamatan, Semua Kelurahan	100 %	100 %	4 Jenis	4 Jenis	100 %	100 %	20,070,000	20,070,000	Dana Transfer Umum-Dana Alokasi Umum	Persentase ketercapaian pelayanan penunjang urusan Pemerintahan Daerah	100 %	0
					Pemeliharaan/	Persentase ketercapaian		Persentase Pemeliharaan										Dana Transfer	Persentase			

LAPORAN PENYELENGGARAAN PEMERINTAHAN DAERAH
KABUPATEN PINRANG 2021

5	0	0	2.0	0	Rehabilitasi Gedung Kantor dan Bangunan Lainnya	pelayanan penunjang urusan PemerintahanDaerah	Jumlah gedung kantor yang direhabilitasi	Barang Milik Daerah Penunjang Urusan PemerintahanDaerah	Kab. Pinrang, Semua Kecamatan, Semua Kelurahan	100 %	100 %	1 Gedung	1 Gedung	100 %	100 %	351,028,160	375,965,110	Umum-Dana Alokasi Umum		ketercapaian pelayanan penunjang urusan Pemerintahan Daerah	100 %	0
	0	0	2.0	1	Pemeliharaan/ Rehabilitasi Sarana dan Prasarana Pendukung Gedung Kantor atau BangunanLainnya	Persentase ketercapaian pelayanan penunjang urusan PemerintahanDaerah		Persentase Pemeliharaan Barang Milik Daerah Penunjang Urusan PemerintahanDaerah	Kab. Pinrang, Semua Kecamatan, Semua Kelurahan	100 %	100 %			100 %	100 %	0	6,500,000	Dana Transfer Umum-Dana Alokasi Umum		Persentase ketercapaian pelayanan penunjang urusan Pemerintahan Daerah	100 %	0
5	0	0			PROGRAM PERENCANAAN, PENGENDALIAN DAN EVALUASI PEMBANGUNAN DAERAH										956,569,000	876,589,000				0		
5	0	0	2.0		Penyusunan Perencanaan dan Pendanaan										696,224,000	638,794,000				0		
	0	0	2.0	0	Analisis Kondisi Daerah, Permasalahan,dan Isu Strategis Pembangunan Daerah	Persentase penyusunan rencana, pengendalian dan evaluasi yangtersusun secara elektronik	Jumlah dokumen kondisi daerah, permasalahan dan isu strategis pembangunan daerah yang tersusun	Persentase ketercapaian penyusunan perencanaan danpendanaan	Kab. Pinrang, Semua Kecamatan, Semua Kelurahan	100 %	100 %	1 Dokumen	1 Dokumen	100 %	100 %	30,220,000	0	Dana Transfer Umum-Dana Alokasi Umum		Persentase penyusunan rencana, pengendaliandan evaluasi yang tersusun secara elektronik	100 %	0

Kode						Urusan/ Bidang Urusan/ Program/ Kegiatan/ Sub Kegiatan	Indikator Kinerja			Rencana Tahun 2021								Catatan Penting	Prakiraan Maju Rencana Tahun 2022				
							Capaian Program	Keluaran Sub Kegiatan	Hasil Kegiatan	Lokasi Output Kegiatan	Target Capaian Kinerja						Pagu Indikatif (Rp.)		Sumber Dana	Target Capaian Kinerja		Kebutuhan Dana/ Pagu Indikatif (Rp.)	
											Program		Keluaran Sub Kegiatan		Hasil Kegiatan					Tolok Ukur	Target		
											Sebelum	Sesudah	Sebelum	Sesudah	Sebelum	Sesudah	Sebelum						Sesudah
5	0	0	2.0	0	Koordinasi Penelaahan Dokumen Perencanaan PembangunanDaerah dengan Dokumen Kebijakan Lainnya	Persentase penyusunan rencana, pengendalian dan evaluasi yangtersusun secara elektronik		Persentase ketercapaian penyusunan perencanaan dan pendanaan	Kab. Pinrang, Semua Kecamatan, Semua Kelurahan	100 %	100 %			100 %	100 %	0	0	Dana Transfer Umum-Dana Alokasi Umum		Persentase penyusunan rencana, pengendaliandan evaluasi yang tersusunsecara elektronik	100 %	0	
5	0	0	2.0	0	Pelaksanaan Konsultasi Publik	Persentase penyusunan rencana, pengendalian dan evaluasi yangtersusun secara elektronik	Jumlah kegiatan konsultasi publik yang	Persentase ketercapaian penyusunan perencanaan dan	Kab. Pinrang, Semua Kecamatan,	100 %	100 %	2 Kegiatan	2 Kegiatan	100 %	100 %	35,260,000	5,110,000	Dana Transfer Umum-Dana Alokasi Umum		Persentase penyusunan rencana, pengendaliandan evaluasi yang	100 %	0	



LAPORAN PENYELENGGARAAN PEMERINTAHAN DAERAH
KABUPATEN PINRANG 2021

							dilaksanakan	pendanaan	Semua Kelurahan									tersusunsecara elektronik			
5	0	0	2.0	0	Koordinasi PelaksanaanForum SKPD/LintasSKPD	Persentase penyusunan rencana, pengendalian dan evaluasi yangtersusun secara elektronik	Jumlah kegiatan forum SKPD/lintas SKPDyang dilaksanakan	Persentase ketercapaian penyusunan perencanaan dan pendanaan	Kab. Pinrang, Semua Kecamatan, Semua Kelurahan	100 %	100 %	1 Kegiatan	1 Kegiatan	100 %	100 %	127,075,000	102,975,000	Dana Transfer Umum-Dana Alokasi Umum	Persentase penyusunan rencana, pengendalian dan evaluasi yang tersusunsecara elektronik	100 %	0
5	0	0	2.0	0	Pelaksanaan Musrenbang Kabupaten/Ko ta	Persentase penyusunan rencana, pengendalian dan evaluasi yangtersusun secara elektronik	Jumlah kegiatan Musrenbang kabupaten/Kota yang dilaksanakan	Persentase ketercapaian penyusunan perencanaan dan pendanaan	Kab. Pinrang, Semua Kecamatan, Semua Kelurahan	100 %	100 %	2 Kegiatan	2 Kegiatan	100 %	100 %	118,610,000	134,060,000	Dana Transfer Umum-Dana Alokasi Umum	Persentase penyusunan rencana, pengendalian dan evaluasi yang tersusunsecara elektronik	100 %	0
5	0	0	2.0	0	Penyiapan Bahan Koordinasi Musrenbang Kecamatan	Persentase penyusunan rencana, pengendalian dan evaluasi yangtersusun secara elektronik	Jumlah dokumen bahan koordinasi Murenbang Kecamatan yang tersedia	Persentase ketercapaian penyusunan perencanaan dan pendanaan	Kab. Pinrang, Semua Kecamatan, Semua Kelurahan	100 %	100 %	1 Dokumen	1 Dokumen	100 %	100 %	73,562,000	29,732,000	Dana Transfer Umum-Dana Alokasi Umum	Persentase penyusunan rencana, pengendalian dan evaluasi yang tersusunsecara elektronik	100 %	0
5	0	0	2.0	0	Koordinasi Penyusunan dan Penetapan Dokumen Perencanaan PembangunanDaerah Kabupaten/Kota	Persentase penyusunan rencana, pengendalian dan evaluasi yangtersusun secara elektronik	Jumlah dokumen perencanaan pembangunan daerah yang ditetapkan	Persentase ketercapaian penyusunan perencanaan dan pendanaan	Kab. Pinrang, Semua Kecamatan, Semua Kelurahan	100 %	100 %	3 Dokumen	3 Dokumen	100 %	100 %	311,497,000	366,917,000	Dana Transfer Umum-Dana Alokasi Umum	Persentase penyusunan rencana, pengendalian dan evaluasi yang tersusunsecara elektronik	100 %	0

Kode					Urusan/ Bidang Urusan/ Program/ Kegiatan/ Sub Kegiatan	Indikator Kinerja			Rencana Tahun 2021								Catatan Penting	Prakiraan Maju Rencana Tahun 2022				
						Capaian Program	Keluaran Sub Kegiatan	Hasil Kegiatan	Lokasi Output Kegiatan	Target Capaian Kinerja						Pagu Indikatif (Rp.)		Sumber Dana	Target Capaian Kinerja		Kebutuhan Dana/ Pagu Indikatif (Rp.)	
										Program		Keluaran Sub Kegiatan		Hasil Kegiatan					Tolok Ukur	Target		
										Sebelum	Sesudah	Sebelum	Sesudah	Sebelum	Sesudah	Sebelum	Sesudah					
5	0	0	2.0	0	Monitoring, Evaluasi dan Penyusunan Laporan Berkala Pelaksanaan PembangunanDaerah	Persentase penyusunan rencana, pengendalian dan evaluasi yangtersusun secara elektronik	Jumlah laporan monitoring dan evaluasi pelaksanaan pembangunan daerah yang tersusun	Persentase dokumen pengendalian, evaluasi dan pelaporan Bidang Perencanaan Pembangunan Daerah yang tersusun	Kab. Pinrang, Semua Kecamatan, Semua Kelurahan	100 %	100 %	4 Laporan	4 Laporan	100 %	100 %	114,870,000	75,920,000	Dana Transfer Umum-Dana Alokasi Umum	Persentase penyusunan rencana, pengendaliandan evaluasi yang tersusun secara elektronik	100 %	0	
5	0	0	3		PROGRAM KOORDINASI DAN SINKRONISASI PERENCANAAN PEMBANGUNAN DAERAH									2,623,821,500	2,506,372,500			0				



LAPORAN PENYELENGGARAAN PEMERINTAHAN DAERAH
KABUPATEN PINRANG 2021

5	0	0	2.0		Koordinasi Perencanaan Bidang Pemerintahan dan Pembangunan Manusia										595,190,000	536,153,000				0	
5	0	0	2.0	0	Koordinasi Penyusunan Dokumen Perencanaan Pembangunan Daerah Bidang Pemerintahan (RPJPD, RPJMD danRKPD)	Persentase Pelaksanaan perencanaan bidang Pemerintahan dan Pembangunan Manusia; Bidang Perekonomian dan SDA serta Bidang Infrastruktur dan Kewilayahan	Jumlah laporan kemiskinan yang tersusun	Persentase perencanaan bidang pemerintahan dan pembangunanmanusia	Kab. Pinrang, Semua Kecamatan, Semua Kelurahan	100 %	100 %	2 Laporan	2 Laporan	100 %	100 %	89,675,000	116,285,000	Dana Transfer Umum-Dana Alokasi Umum	Persentase Pelaksanaan perencanaan bidang Pemerintahan dan Pembangunan Manusia; Bidang Perekonomiandan SDA sertaBidang Infrastruktur dan Kewilayahan	100 %	0
5	0	0	2.0	0	Asistensi Penyusunan Dokumen Perencanaan Pembangunan Daerah Bidang Pemerintahan	Persentase Pelaksanaan perencanaan bidang Pemerintahan dan Pembangunan Manusia; Bidang Perekonomian dan SDA serta Bidang Infrastruktur dan Kewilayahan	Jumlah asistensi penyusunan dokumen perencanaan pembangunan perangkat daerah bidang pemerintahan	Persentase perencanaan bidang pemerintahan dan pembangunanmanusia	Kab. Pinrang, Semua Kecamatan, Semua Kelurahan	100 %	100 %	2 Kali	2 Kali	100 %	100 %	10,765,000	3,310,000	Dana Transfer Umum-Dana Alokasi Umum	Persentase Pelaksanaan perencanaan bidang Pemerintahan dan Pembangunan Manusia; Bidang Perekonomiandan SDA sertaBidang Infrastruktur dan Kewilayahan	100 %	0

Kode						Urusan/ Bidang Urusan/ Program/ Kegiatan/ Sub Kegiatan	Indikator Kinerja			Rencana Tahun 2021								Catatan Penting	Prakiraan Maju Rencana Tahun 2022				
							Capaian Program	Keluaran Sub Kegiatan	Hasil Kegiatan	Lokasi Output Kegiatan	Target Capaian Kinerja						Pagu Indikatif (Rp.)		nberDana	arget Capaian Kinerja		Kebutuhan Dana/ Pagu Indikatif (Rp.)	
											Program		Keluaran Sub Kegiatan		Hasil Kegiatan					Indikator	Target		
											Sebelum	Sesudah	Sebelum	Sesudah	Sebelum	Sesudah	Sebelum				Sesudah		
5	0	0	2.0	0	Pelaksanaan Monitoring dan Evaluasi Penyusunan Dokumen Perencanaan Pembangunan Perangkat	Persentase Pelaksanaan perencanaan bidang Pemerintahan dan Pembangunan Manusia; Bidang Perekonomian dan SDA serta Bidang Infrastruktur dan	Jumlah laporan monitoring	Persentase perencanaan bidang pemerintahan dan pembangunan manusia	Kab. Pinrang, Semua	100 %	100 %	2 Laporan	2 Laporan	100 %	100 %	35,035,000	39,170,000	Dana Transfer Umum-Dana Alokasi Umum	Persentase Pelaksanaan perencanaan bidang Pemerintahan dan Pembangunan Manusia; Bidang	100 %	0		

LAPORAN PENYELENGGARAAN PEMERINTAHAN DAERAH
KABUPATEN PINRANG 2021

	1	3	1	3	Daerah Bidang Pemerintahan	Kewilayahan	bidang pemerintahan yang disusun		Kecamatan, Semua Kelurahan									Perekonomiandan SDA sertaBidang Infrastruktur dan Kewilayahan			
5	0	0	2.0	0	Koordinasi Pelaksanaan Sinergitas dan Harmonisasi Perencanaan PembangunanDaerah Bidang Pemerintahan	Persentase Pelaksanaan perencanaan bidang Pemerintahan dan Pembangunan Manusia; Bidang Perekonomian dan SDA serta Bidang Infrastruktur dan Kewilayahan	Jumlah laporan perencanaan bidang pemerintahan yang disusun	Persentase perencanaan bidang pemerintahan dan pembangunanmanusia	Kab. Pinrang, Semua Kecamatan, Semua Kelurahan	100 %	100 %	2 Laporan	2 Laporan	100 %	100 %	205,000,000	125,000,000	Dana Transfer Umum-Dana Alokasi Umum	Persentase Pelaksanaan perencanaan bidang Pemerintahan dan Pembangunan Manusia; Bidang Perekonomiandan SDA sertaBidang Infrastruktur dan Kewilayahan	100 %	0
5	0	0	2.0	0	Koordinasi Penyusunan Dokumen Perencanaan PembangunanDaerah Bidang Pembangunan Manusia (RPJPD, RPJMD danRKPD)	Persentase Pelaksanaan perencanaan bidang Pemerintahan dan Pembangunan Manusia; Bidang Perekonomian dan SDA serta Bidang Infrastruktur dan Kewilayahan	Jumlah laporan perencanaan bidang pembangunan manusia yang tersusun	Persentase perencanaan bidang pemerintahan dan pembangunanmanusia	Kab. Pinrang, Semua Kecamatan, Semua Kelurahan	100 %	100 %	1 Laporan	1 Laporan	100 %	100 %	30,440,500	38,081,000	Dana Transfer Umum-Dana Alokasi Umum	Persentase Pelaksanaan perencanaan bidang Pemerintahan dan Pembangunan Manusia; Bidang Perekonomiandan SDA sertaBidang Infrastruktur dan Kewilayahan	100 %	0

Kode						Urusan/ Bidang Urusan/ Program/ Kegiatan/ Sub Kegiatan	Indikator Kinerja			Rencana Tahun 2021								Catatan Penting	Prakiraan Maju Rencana Tahun 2022				
							Capaian Program	Keluaran Sub Kegiatan	Hasil Kegiatan	Lokasi Output Kegiatan	Target Capaian Kinerja						Pagu Indikatif (Rp.)		Sumber Dana	Target Capaian Kinerja		Kebutuhan Dana/ Pagu Indikatif (Rp.)	
											Program		Keluaran Sub Kegiatan		Hasil Kegiatan					Tolok Ukur	Target		
											Sebelum	Sesudah	Sebelum	Sesudah	Sebelum	Sesudah	Sebelum						Sesudah
5	0	0	2.0	0	Pelaksanaan Monitoring dan Evaluasi Penyusunan Dokumen Perencanaan PembangunanPerangkat Daerah Bidang PembangunanManusia	Persentase Pelaksanaan perencanaan bidang Pemerintahan dan Pembangunan Manusia; Bidang Perekonomian dan SDA serta Bidang Infrastruktur dan Kewilayahan	Jumlah laporan monitoring bidang pembangunan manusia yang tersusun	Persentase perencanaan bidang pemerintahan dan pembangunanmanusia	Semua Kab/Kota, Semua Kecamatan, Semua Kelurahan	100 %	100 %	2 Laporan	2 Laporan	100 %	100 %	89,804,000	65,407,000	Dana Transfer Umum-Dana Alokasi Umum	Persentase Pelaksanaan perencanaan bidang Pemerintahan dan Pembangunan Manusia; Bidang Perekonomiandan SDA sertaBidang Infrastruktur dan	100 %	0		

LAPORAN PENYELENGGARAAN PEMERINTAHAN DAERAH
KABUPATEN PINRANG 2021

							Jumlah dokumen monitoring, evaluasi dan pelaporan data pengelompokan pelaku usaha/industri Kabupaten Pinrang															
5	0	0	2.0	0		Koordinasi Pelaksanaan Sinergitas dan Harmonisasi Perencanaan Pembangunan Daerah Bidang Perekonomian	Persentase Pelaksanaan perencanaan bidang Pemerintahan dan Pembangunan Manusia; BidangPerekonomian dan SDA serta Bidang Infrastruktur dan Kewilayahan	Jumlah dokumen fasilitasi kerjasama dengan dunia usaha Jumlah dokumen koordinasi dan monev pengembangan ekonomi kreatif	Persentase koordinasi perencanaan bidang perekonomiandan SDA	Kab. Pinrang, Semua Kecamatan, Semua Kelurahan	100 %	100 %	3 Dokumen 1 Dokumen	3 Dokumen 1 Dokumen	100 %	100 %	77,237,500	133,947,000	Dana Transfer Umum -Dana Alokasi Umum	Persentase Pelaksanaan perencanaan bidang Pemerintahan dan Pembangunan Manusia; Bidang Perekonomiandan SDA sertaBidang Infrastruktur dan Kewilayahan	100 %	0
5	0	0	2.0	0		Koordinasi Penyusunan Dokumen Perencanaan Pembangunan Daerah Bidang SDA (RPJPD, RPJMD danRKPD)	Persentase Pelaksanaan perencanaan bidang Pemerintahan dan Pembangunan Manusia; BidangPerekonomian dan SDA serta Bidang Infrastruktur dan Kewilayahan		Persentase koordinasi perencanaan bidang perekonomiandan SDA	Kab. Pinrang, Semua Kecamatan, Semua Kelurahan	100 %	100 %			100 %	100 %	0	0	Dana Transfer Umum-Dana Alokasi Umum	Persentase Pelaksanaan perencanaan bidang Pemerintahan dan Pembangunan Manusia; Bidang Perekonomiandan SDA sertaBidang Infrastruktur dan Kewilayahan	100 %	0

Kode						Urusan/ Bidang Urusan/ Program/ Kegiatan/ Sub Kegiatan	Indikator Kinerja			Rencana Tahun 2021								Catatan Penting	Prakiraan Maju Rencana Tahun 2022				
							Capaian Program	Keluaran Sub Kegiatan	Hasil Kegiatan	Lokasi Output Kegiatan	Target Capaian Kinerja						Pagu Indikatif (Rp.)		Sumber Dana	Target Capaian Kinerja		Kebutuhan Dana/ Pagu Indikatif (Rp.)	
											Program		Keluaran Sub Kegiatan		Hasil Kegiatan					Tolok Ukur	Target		
											Sebelum	Sesudah	Sebelum	Sesudah	Sebelum	Sesudah	Sebelum						Sesudah
5	0	0	2.0	0	Asistensi Penyusunan Dokumen Perencanaan PembangunanPerangkat	Persentase Pelaksanaan perencanaan bidang Pemerintahan dan Pembangunan Manusia; Bidang Perekonomian dan SDA serta	Jumlah SKPD yang diasistensi	Persentase koordinasi perencanaan bidang	Kab. Pinrang, Semua	100 %	100 %	7 SKPD	7 SKPD	100 %	100 %	15,665,000	17,770,500	Dana Transfer Umum-Dana	Persentase Pelaksanaan perencanaan bidang Pemerintahan dan Pembangunan Manusia; Bidang	100 %	0		

LAPORAN PENYELENGGARAAN PEMERINTAHAN DAERAH
KABUPATEN PINRANG 2021


		3	2	6	Daerah Bidang SDA	Bidang Infrastruktur dan Kewilayahan	dokumen perencanaannya	perekonomiandan SDA	Kecamatan, Semua Kelurahan									Alokasi Umum		Perekonomiandan SDA sertaBidang Infrastruktur dan Kewilayahan			
	5	0	0	2.0	Koordinasi Pelaksanaan Sinergitas dan Harmonisasi Perencanaan PembangunanDaerah Bidang SDA	Persentase Pelaksanaan perencanaan bidang Pemerintahan dan Pembangunan Manusia; Bidang Perekonomian dan SDA serta Bidang Infrastruktur dan Kewilayahan	Jumlah dokumen dan peta pengembangan kawasan agropolitan yang tersusun Jumlah dokumen pengembangan ekonomi kreatif	Persentase koordinasi perencanaan bidang perekonomiandan SDA	Kab. Pinrang, Semua Kecamatan, Semua Kelurahan	100 %	100 %	2 Dokumen 2 Dokumen	2 Dokumen 2 Dokumen	100 %	100 %	567,618,700	554,238,700	Dana Transfer Umum-Dana Alokasi Umum		Persentase Pelaksanaan perencanaan bidang Pemerintahan dan Pembangunan Manusia; Bidang Perekonomiandan SDA sertaBidang Infrastruktur dan Kewilayahan	100 %	0	
	5	0	0	2.0		Koordinasi Perencanaan Bidang Infrastruktur dan Kewilayahan											1,202,206,300	1,157,186,300				0	
	5	0	0	2.0	0	Koordinasi Penyusunan Dokumen Perencanaan PembangunanDaerah Bidang Infrastruktur (RPJPD, RPJMD danRKPD)	Persentase Pelaksanaan perencanaan bidang Pemerintahan dan Pembangunan Manusia; Bidang Perekonomian dan SDA serta Bidang Infrastruktur dan Kewilayahan	Jumlah koordinasi penyusunan dokumen perencanaan pembangunan daerah bidang infrastruktur	Persentase koordinasi perencanaan bidang infrastruktur dan kewilayahan yang dilaksanakan	Kab. Pinrang, Semua Kecamatan, Semua Kelurahan	100 %	100 %	2 Kali	2 Kali	100 %	100 %	236,522,000	237,722,000	Dana Transfer Umum-Dana Alokasi Umum		Persentase Pelaksanaan perencanaan bidang Pemerintahan dan Pembangunan Manusia; Bidang Perekonomiandan SDA sertaBidang Infrastruktur dan Kewilayahan	100 %	0

Kode						Urusan/ Bidang Urusan/ Program/ Kegiatan/ Sub Kegiatan	Indikator Kinerja			Rencana Tahun 2021								Catatan Penting	Prakiraan Maju Rencana Tahun 2022				
							Capaian Program	Keluaran Sub Kegiatan	Hasil Kegiatan	Lokasi Output Kegiatan	Target Capaian Kinerja						Pagu Indikatif (Rp.)		SumberDana	Target Capaian Kinerja		Kebutuhan Dana/ Pagu Indikatif (Rp.)	
											Program		Keluaran Sub Kegiatan		Hasil Kegiatan					Tolok Ukur	Target		
											Sebelum	Sesudah	Sebelum	Sesudah	Sebelum	Sesudah	Sebelum		Sesudah				
						Asistensi Penyusunan	Persentase Pelaksanaan perencanaan bidang Pemerintahan dan										Persentase Pelaksanaan perencanaan bidang Pemerintahan dan						

LAPORAN PENYELENGGARAAN PEMERINTAHAN DAERAH
KABUPATEN PINRANG 2021

5	0	0	2.0	0	Dokumen Perencanaan PembangunanPerangkat Daerah Bidang Infrastruktur	Pembangunan Manusia; Bidang Perekonomian dan SDA serta Bidang Infrastruktur dan Kewilayahan	Jumlah dokumen perencanaan pembangunan perangkat daerah bidang infrastruktur	Persentase koordinasi perencanaan bidang infrastruktur dan kewilayahan yang dilaksanakan	Kab. Pinrang, Semua Kecamatan, Semua Kelurahan	100 %	100 %	3 Dokumen	3 Dokumen	100 %	100 %	336,440,300	340,337,300	Dana Transfer Umum-Dana Alokasi Umum		Pembangunan Manusia; Bidang Perekonomiandan SDA sertaBidang Infrastruktur dan Kewilayahan	100 %	0
5	0	0	2.0	0	Pelaksanaan Monitoring dan Evaluasi Penyusunan Dokumen Perencanaan PembangunanPerangkat Daerah Bidang Infrastruktur	Persentase Pelaksanaan perencanaan bidang Pemerintahan dan Pembangunan Manusia; Bidang Perekonomian dan SDA serta Bidang Infrastruktur dan Kewilayahan	Jumlah pelaksanaan monitoring dan evaluasi penyusunan dokumen perencanaan pembangunan perangkat daerah bidang infrastruktur	Persentase koordinasi perencanaan bidang infrastruktur dan kewilayahan yang dilaksanakan	Kab. Pinrang, Semua Kecamatan, Semua Kelurahan	100 %	100 %	1 Paket	1 Paket	100 %	100 %	12,240,000	12,240,000	Dana Transfer Umum-Dana Alokasi Umum		Persentase Pelaksanaan perencanaan bidang Pemerintahan dan Pembangunan Manusia; Bidang Perekonomiandan SDA sertaBidang Infrastruktur dan Kewilayahan	100 %	0
5	0	0	2.0	0	Koordinasi Pelaksanaan Sinergitas dan Harmonisasi Perencanaan PembangunanDaerah Bidang Infrastruktur	Persentase Pelaksanaan perencanaan bidang Pemerintahan dan Pembangunan Manusia; Bidang Perekonomian dan SDA serta Bidang Infrastruktur dan Kewilayahan	Jumlah koordinasi pelaksanaan sinergitas dan harmonisasi perencanaan pembangunan daerah bidang infrastruktur	Persentase koordinasi perencanaan bidang infrastruktur dan kewilayahan yang dilaksanakan	Kab. Pinrang, Semua Kecamatan, Semua Kelurahan	100 %	100 %	1 Paket	1 Paket	100 %	100 %	92,770,000	65,992,000	Dana Transfer Umum-Dana Alokasi Umum		Persentase Pelaksanaan perencanaan bidang Pemerintahan dan Pembangunan Manusia; Bidang Perekonomiandan SDA sertaBidang Infrastruktur dan Kewilayahan	100 %	0

Kode							Urusan/ Bidang Urusan/ Program/ Kegiatan/ Sub Kegiatan	Indikator Kinerja			Rencana Tahun 2021								Catatan Penting	Prakiraan Maju Rencana Tahun 2022				
								Capaian Program	Keluaran Sub Kegiatan	Hasil Kegiatan	Lokasi Output Kegiatan	Target Capaian Kinerja						Pagu Indikatif (Rp.)		Sumber Dana	Target Capaian Kinerja		Kebutuhan Dana/ Pagu Indikatif (Rp.)	
												Program		Keluaran Sub Kegiatan		Hasil Kegiatan					Tolok Ukur	Target		
												Sebelum	Sesudah	Sebelum	Sesudah	Sebelum	Sesudah	Sebelum						Sesudah
							Asistensi Penyusunan Dokumen Perencanaan	Persentase Pelaksanaan perencanaan bidang Pemerintahan dan Pembangunan Manusia; Bidang	Jumlah dokumen	Persentase koordinasi								Dana Transfer		Persentase Pelaksanaan perencanaan bidang Pemerintahan dan Pembangunan				



LAPORAN PENYELENGGARAAN PEMERINTAHAN DAERAH
KABUPATEN PINRANG 2021

5	0	0	2.0	0	PembangunanPerangkat Daerah Bidang Kewilayahan	Perekonomian dan SDA serta Bidang Infrastruktur dan Kewilayahan	perencanaan pembangunan perangkat daerah bidang kewilayahan	perencanaan bidang infrastruktur dan kewilayahan yang dilaksanakan	Kab. Pinrang, Semua Kecamatan, Semua Kelurahan	100 %	100 %	2 Dokumen	2 Dokumen	100 %	100 %	338,917,000	340,667,000	Umum-Dana Alokasi Umum		Manusia; Bidang Perekonomiandan SDA sertaBidang Infrastruktur dan Kewilayahan	100 %	0
5	0	0	2.0	0	Pelaksanaan Monitoring dan Evaluasi Penyusunan Dokumen Perencanaan PembangunanPerangkat Daerah Bidang Kewilayahan	Persentase Pelaksanaan perencanaan bidang Pemerintahan dan Pembangunan Manusia; Bidang Perekonomian dan SDA serta Bidang Infrastruktur dan Kewilayahan	Jumlah pelaksanaan monitoring dan evaluasi penyusunan dokumen perencanaan pembangunan perangkat daerah bidang kewilayahan	Persentase koordinasi perencanaan bidang infrastruktur dan kewilayahan yang dilaksanakan	Kab. Pinrang, Semua Kecamatan, Semua Kelurahan	100 %	100 %	1 Paket	1 Paket	100 %	100 %	13,770,000	13,770,000	Dana Transfer Umum-Dana Alokasi Umum		Persentase Pelaksanaan perencanaan bidang Pemerintahan dan Pembangunan Manusia; Bidang Perekonomiandan SDA sertaBidang Infrastruktur dan Kewilayahan	100 %	0
5	0	0	2.0	0	Koordinasi Pelaksanaan Sinergitas dan Harmonisasi Perencanaan PembangunanDaerah Bidang Kewilayahan	Persentase Pelaksanaan perencanaan bidang Pemerintahan dan Pembangunan Manusia; Bidang Perekonomian dan SDA serta Bidang Infrastruktur dan Kewilayahan	Jumlah koordinasi pelaksanaan sinergitas dan harmonisasi perencanaan pembangunan daerah bidang kewilayahan	Persentase koordinasi perencanaan bidang infrastruktur dan kewilayahan yang dilaksanakan	Kab. Pinrang, Semua Kecamatan, Semua Kelurahan	100 %	100 %	2 Kali	2 Kali	100 %	100 %	171,547,000	146,458,000	Dana Transfer Umum-Dana Alokasi Umum		Persentase Pelaksanaan perencanaan bidang Pemerintahan dan Pembangunan Manusia; Bidang Perekonomiandan SDA sertaBidang Infrastruktur dan Kewilayahan	100 %	0
5	0				PENELITIAN DAN PENGEMBANGAN										865,443,300	901,386,800				0		
5	0	0			PROGRAM PENELITIAN DAN PENGEMBANGAN DAERAH										865,443,300	901,386,800				0		
5	0	0	2.0	1	Penelitian dan Pengembangan Bidang Penyelenggaraan Pemerintahan dan Pengkajian Peraturan										241,940,300	223,018,800				0		


Kode						Urusan/ Bidang Urusan/ Program/ Kegiatan/ Sub Kegiatan	Indikator Kinerja			Rencana Tahun 2021								Catatan Penting	Prakiraan Maju Rencana Tahun 2022				
							Capaian Program	Keluaran Sub Kegiatan	Hasil Kegiatan	Lokasi Output Kegiatan	Target Capaian Kinerja						Pagu Indikatif (Rp.)		Sumber Dana	Target Capaian Kinerja		Kebutuhan Dana/ Pagu Indikatif (Rp.)	
											Program		Keluaran Sub Kegiatan		Hasil Kegiatan					Tolok Ukur	Targ et		
											Sebelum	Sesudah	Sebelum	Sesudah	Sebelum	Sesudah	Sebelum						Sesudah
5	0	0	2.0	1	Fasilitasi, Pelaksanaan dan Evaluasi Penelitian danPengembangan Bidang Keuangan dan	Persentase hasil kelitbangan yangdimanfaatkan OPD / Stakeholder		Persentase dokumen naskahakademik yang berkualitas untuk mendukung	Semua Kab/Kota, Semua Kecamatan,	100 %	100 %			100 %	100 %	0	0	ANH	Persentase hasil kelitbangan yang dimanfaatkanOPD / Stakeholder	100 %	0		



LAPORAN PENYELENGGARAAN PEMERINTAHAN DAERAH
KABUPATEN PINRANG 2021

		5	2	1	0	Aset Desa			perencanaan pembangunan daerah	Semua Kelurahan													
	5	0	0	2.0	1	Perumusan Rekomendasi Atas Rencana Penetapan Peraturan Baru dan/atauEvaluasi terhadap Pelaksanaan Peraturan	Persentase hasil kelitbangan yangdimanfaatkan OPD / Stakeholder	Jumlah dokumen naskah akademik	Persentase dokumen naskahakademik yang berkualitas untuk mendukung perencanaan pembangunan daerah	Kab. Pinrang, Semua Kecamatan, Semua Kelurahan	100 %	100 %	3 Dokumen	3 Dokumen	100 %	100 %	241,940,300	223,018,800	Dana Transfer Umum-Dana Alokasi Umum	Persentase hasil kelitbangan yang dimanfaatkanOPD / Stakeholder	100 %	0	
	5	0	0	2.0	1	Fasilitasi dan Evaluasi Pelaksanaan Kegiatan Datadan Pengkajian Peraturan	Persentase hasil kelitbangan yangdimanfaatkan OPD / Stakeholder		Persentase dokumen naskahakademik yang berkualitas untuk mendukung perencanaan pembangunan daerah	Semua Kab/Kota, Semua Kecamatan, Semua Kelurahan	100 %	100 %			100 %	100 %	0	0	PENDAPAT ASLI DAERA(PAD)	ANH	Persentase hasil kelitbangan yang dimanfaatkanOPD / Stakeholder	100 %	0
	5	0	0	2.0		Penelitian dan Pengembangan Bidang Sosial dan Kependudukan										410,732,000	426,799,000					0	
	5	0	0	2.0	0	Penelitian dan Pengembangan Pendidikan dan Kebudayaan	Persentase hasil kelitbangan yangdimanfaatkan OPD / Stakeholder	Jumlah dokumen grand desain perpustakaan	Persentase GrandDesign bidang sosial dan kependudukan yang berkualitas untuk mendukung perencanaan pembangunan daerah	Kab. Pinrang, Semua Kecamatan, Semua Kelurahan	100 %	100 %	1 Dokumen	1 Dokumen	100 %	100 %	117,674,000	127,061,000	Dana Transfer Umum-Dana Alokasi Umum	Persentase hasil kelitbangan yang dimanfaatkanOPD / Stakeholder	100 %	0	
	5	0	0	2.0	0	Penelitian dan Pengembangan Administrasi Kependuduka n dan Pencatatan Sipil	Persentase hasil kelitbangan yangdimanfaatkan OPD / Stakeholder	Jumlah dokumen grand desain pembangunan kependudukan (GDPK) Kab. Pinrang	Persentase GrandDesign bidang sosial dan kependudukan yang berkualitas untuk mendukung perencanaan pembangunan daerah	Kab. Pinrang, Semua Kecamatan, Semua Kelurahan	100 %	100 %	1 Dokumen	1 Dokumen	100 %	100 %	156,691,000	162,331,000	Dana Transfer Umum-Dana Alokasi Umum	Persentase hasil kelitbangan yang dimanfaatkanOPD / Stakeholder	100 %	0	

Kode						Urusan/ Bidang Urusan/ Program/ Kegiatan/ Sub Kegiatan	Indikator Kinerja			Rencana Tahun 2021								Catatan Penting	Prakiraan Maju Rencana Tahun 2022				
							Capaian Program	Keluaran Sub Kegiatan	Hasil Kegiatan	Lokasi Output Kegiatan	Target Capaian Kinerja						Pagu Indikatif (Rp.)		Sumber Dana	Target Capaian Kinerja		Kebutuhan Dana/ Pagu Indikatif (Rp.)	
											Program		Keluaran Sub Kegiatan		Hasil Kegiatan					Tolok Ukur	Targ et		
											Sebelum	Sesudah	Sebelum	Sesudah	Sebelum	Sesudah	Sebelum						Sesudah
						Penelitian dan	Persentase hasil kelitbangan yang dimanfaatkan OPD /	Jumlah Dokumen	Persentase GrandDesign bidang sosial dan kependudukan yang	Semua Kab/Kota, Semua						PENDAPAT ASLI	ANH	Persentase hasil kelitbangan yang					




LAPORAN PENYELENGGARAAN PEMERINTAHAN DAERAH
KABUPATEN PINRANG 2021

5	0	0	2.0	1	Pengembangan Transmigrasi	Stakeholder	Kajian Transmigrasi	berkualitas untuk mendukung perencanaan pembangunan daerah	Kecamatan, Semua Kelurahan	100 %	100 %	1 Dokumen	1 Dokumen	100 %	100 %	136,367,000	137,407,000	DAERA(PAD)		dimanfaatkanOPD / Stakeholder	100 %	0
5	0	0	2.0	3	Penelitian dan Pengembangan Bidang Ekonomi dan Pembangunan											0	133,533,000					0
5	0	0	2.0	0	Penelitian dan Pengembangan Perindustrian dan Perdagangan		Jumlah Dokumen hasil Kajian Sosial Kemasyarakatan Keberadaan Toko Modern		Semua Kab/Kota, Semua Kecamatan, Semua Kelurahan			1 Dokumen	1 Dokumen			0		PENDAPAT ASLI DAERA(PAD)	ANH			0
5	0	0	2.0	0	Penelitian dan Pengembangan Kelautan dan Perikanan		Jumlah Dokumen hasil kajian Manajemen Resiko Pengembangan Produktivitas dan Daya Saing Komoditas Unggulan Daerah Prospek Udang Windu		Semua Kab/Kota, Semua Kecamatan, Semua Kelurahan			1 Dokumen	1 Dokumen			0		PENDAPAT ASLI DAERA(PAD)	ANH			0
5	0	0	2.0	0	Penelitian dan Pengembangan Lingkungan Hidup											0	133,533,000	Dana Transfer Umum-Dana Alokasi Umum				0
5	0	0	2.0	4	Pengembangan Inovasi dan Teknologi											212,771,000	118,036,000					0
5	0	0	2.0	0	Uji Coba dan Penerapan Rancang Bangun/Model Replikasi danInvensi di Bidang Difusi Inovasi dan Penerapan Teknologi	Persentase hasil kelitbangan yangdimanfaatkan OPD / Stakeholder	Jumlah Lomba Kreativitas dan Inovasi Masyarakat	Persentase pengembanganinovasi dan teknologi	Semua Kab/Kota, Semua Kecamatan, Semua Kelurahan	100 %	100 %	1 Kegiatan	1 Kegiatan	100 %	100 %	101,410,000		PENDAPAT ASLI DAERA(PAD)	ANH	Persentase hasil kelitbangan yang dimanfaatkanOPD / Stakeholder	100 %	0

Kode					Urusan/ Bidang Urusan/ Program/ Kegiatan/ Sub Kegiatan	Indikator Kinerja			Rencana Tahun 2021										Catatan Penting	Prakiraan Maju Rencana Tahun 2022		
						Capaian Program	Keluaran Sub Kegiatan	Hasil Kegiatan	Lokasi Output Kegiatan	Target Capaian Kinerja						Pagu Indikatif (Rp.)		Sumber Dana		Target Capaian Kinerja		Kebutuhan Dana/ Pagu Indikatif (Rp.)
										Program		Keluaran Sub Kegiatan		Hasil Kegiatan								
										Sebelum	Sesudah	Sebelum	Sesudah	Sebelum	Sesudah	Sebelum	Sesudah			Sebelum	Sesudah	
					Diseminasi Jenis,		Jumlah FGD									Persentase hasil						






LAPORAN PENYELENGGARAAN PEMERINTAHAN DAERAH
KABUPATEN PINRANG 2021

5	0	0	2.0	0	Prosedur danMetode Penyelenggaraan PemerintahanDaerah Yang Bersifat Inovatif	Persentase hasil kelitbangan yangdimanfaatkan OPD / Stakeholder	SIDa Jumlah Pengelolaan Indeks daya Saing Daerah Jumlah Workshop Inovasi	Persentase pengembanganinovasi dan teknologi	Semua Kab/Kota, Semua Kecamatan, Semua Kelurahan	100 %	100 %	1 Kegiatan 1 Laporan 1 Kegiatan	1 Kegiatan 1 Laporan 1 Kegiatan	100 %	100 %	111,361,000	118,036,000	PENDAPAT ASLI DAERA(PAD)	ANH	kelitbangan yang dimanfaatkanOPD / Stakeholder	100 %	0
5	0	0	2.0	0	Sosialisasi dan Diseminasi Hasil-Hasil Kelitbangan	Persentase hasil kelitbangan yangdimanfaatkan OPD / Stakeholder		Persentase pengembanganinovasi dan teknologi	Semua Kab/Kota, Semua Kecamatan, Semua Kelurahan	100 %	100 %			100 %	100 %	0	0	PENDAPAT ASLI DAERA(PAD)	ANH	Persentase hasil kelitbangan yang dimanfaatkanOPD / Stakeholder	100 %	0
TOTAL																10,043,030,394	9,817,617,584					239,950,000

Kode	Urusan/ Bidang Urusan/ Program/ Kegiatan/ Sub Kegiatan	Indikator Kinerja			Rencana Tahun 2021										Catatan Penting	Prakiraan Maju Rencana Tahun 2022			
		Capaian Program	Keluaran Sub Kegiatan	Hasil Kegiatan	Lokasi Output Kegiatan	Target Capaian Kinerja						Pagu Indikatif (Rp.)		Sumber Dana		Target Capaian Kinerja		Kebutuhan Dana/ Pagu Indikatif (Rp.)	
						Program		Keluaran Sub Kegiatan		Hasil Kegiatan						Tolok Ukur	Target		
						Sebelum	Sesudah	Sebelum	Sesudah	Sebelum	Sesudah	Sebelum	Sesudah						
5					UNSUR PENUNJANG URUSAN PEMERINTAHAN														
502					KEUANGAN											117,623,094,820	117,245,728,048	143,033,427,320	






LAPORAN PENYELENGGARAAN PEMERINTAHAN DAERAH
KABUPATEN PINRANG 2021

5	0	0			PROGRAM PENUNJANG URUSAN PEMERINTAHAN DAERAH KABUPATEN/KOTA										31,835,351,120	32,372,955,248					37,234,900,000	
5	0	0	2.0		Perencanaan, Penganggaran, dan Evaluasi Kinerja Perangkat Daerah										58,592,000	56,062,000					137,000,000	
5	2	1	1	0	Penyusunan Dokumen PerencanaanPerangkat Daerah	Persentase ketercapaian pelayanan penunjang urusan PemerintahanDaerah	Jumlah Dokumen Perencanaan yang berhasil disusun tepat waktu	Jumlah Dokumen Perencanaan danevaluasi kinerja yang tersedia dan memenuhi ketentuan	Kab. Pinrang, Watang Sawito, Maccoralaie	100 %	100 %	3 Dokumen	3 Dokumen	10 Dokumen	10 Dokumen	25,323,000	22,043,000	Dana Transfer Umum -Dana Bagi Hasil		Persentase ketercapaian pelayanan penunjang urusan Pemerintahan Daerah	100 %	50,000,000
5	2	1		0	Koordinasi dan PenyusunanDokumen RKA-SKPD	Persentase ketercapaian pelayanan penunjang urusan PemerintahanDaerah	Jumlah Dokumen Rencana Kerja Anggaran yang berhasil disusun tepat waktu	Jumlah Dokumen Perencanaan danevaluasi kinerja yang tersedia dan memenuhi ketentuan	Kab. Pinrang, Watang Sawito, Maccoralaie	100 %	100 %	1 Dokumen	1 Dokumen	10 Dokumen	10 Dokumen	5,533,000	5,533,000	PENDAPAT ASLI DAERA(PAD)	ANH	Persentase ketercapaian pelayanan penunjang urusan Pemerintahan Daerah	100 %	10,000,000
5	2	1		0	Koordinasi dan PenyusunanDokumen Perubahan RKA-SKPD	Persentase ketercapaian pelayanan penunjang urusan PemerintahanDaerah	Jumlah Dokumen Rencana Kerja Perubahan Anggaran yang berhasil disusun tepat waktu	Jumlah Dokumen Perencanaan danevaluasi kinerja yang tersedia dan memenuhi ketentuan	Kab. Pinrang, Watang Sawito, Maccoralaie	100 %	100 %	1 dokumen	1 dokumen	10 Dokumen	10 Dokumen	5,249,000	5,249,000	Dana Transfer Umum -Dana Bagi Hasil		Persentase ketercapaian pelayanan penunjang urusan Pemerintahan Daerah	100 %	10,000,000
5	2	1	2.0	0	Koordinasi dan PenyusunanDPA-SKPD	Persentase ketercapaian pelayanan penunjang urusan PemerintahanDaerah	Jumlah Dokumen Pelaksanaan Anggaran yang berhasil disusun tepat waktu	Jumlah Dokumen Perencanaan danevaluasi kinerja yang tersedia dan memenuhi ketentuan	Kab. Pinrang, Watang Sawito, Maccoralaie	100 %	100 %	1 dokumen	1 dokumen	10 Dokumen	10 Dokumen	3,670,000	4,420,000	Dana Transfer Umum -Dana Bagi Hasil		Persentase ketercapaian pelayanan penunjang urusan Pemerintahan Daerah	100 %	12,000,000
5	2	1	2.0	0	Koordinasi dan PenyusunanPerubahan DPA-SKPD	Persentase ketercapaian pelayanan penunjang urusan PemerintahanDaerah	Jumlah Perubahan DPA SKPD yang dapatdiverifikasi tepat waktu dan akurat	Jumlah Dokumen Perencanaan danevaluasi kinerja yang tersedia dan memenuhi ketentuan	Kab. Pinrang, Watang Sawito, Maccoralaie	100 %	100 %	44 SKPD	44 SKPD	10 Dokumen	10 Dokumen	3,120,000	3,120,000	Dana Transfer Umum -Dana Bagi Hasil		Persentase ketercapaian pelayanan penunjang urusan Pemerintahan Daerah	100 %	12,000,000
5	2	1	2.0	0	Koordinasi dan Penyusunan Laporan Capaian Kinerja dan Ikhtisar Realisasi Kinerja SKPD	Persentase ketercapaian pelayanan penunjang urusan PemerintahanDaerah	Jumlah Dokumen Laporan Capaian Kinerja dan Ikhtisar realisasi Kinerja SKPD yang berhasil disusun tepat waktu	Jumlah Dokumen Perencanaan danevaluasi kinerja yang tersedia dan memenuhi ketentuan	Kab. Pinrang, Watang Sawito, Maccoralaie	100 %	100 %	3 Dokumen	3 Dokumen	10 Dokumen	10 Dokumen	11,045,000	11,045,000	Dana Transfer Umum-Dana Alokasi Umum		Persentase ketercapaian pelayanan penunjang urusan Pemerintahan Daerah	100 %	31,000,000

Kode					Urusan/ Bidang Urusan/ Program/ Kegiatan/ Sub Kegiatan	Indikator Kinerja			Rencana Tahun 2021										Catatan Penting	Prakiraan Maju Rencana Tahun 2022		
						Capaian Program	Keluaran Sub Kegiatan	Hasil Kegiatan	Lokasi Output Kegiatan	Target Capaian Kinerja						Pagu Indikatif (Rp.)		Sumber Dana		Target Capaian Kinerja		Kebutuhan Dana/ Pagu Indikatif (Rp.)
										Program		Keluaran Sub Kegiatan		Hasil Kegiatan								
										Sebelum	Sesudah	Sebelum	Sesudah	Sebelum	Sesudah	Sebelum	Sesudah			Sebelum	Sesudah	
0	0	2.0	0	Evaluasi Kinerja	Persentase ketercapaian pelayanan penunjang urusan PemerintahanDaerah		Jumlah Dokumen Perencanaan danevaluasi	Kab. Pinrang,								PENDAPAT ASLI	ANH	Persentase ketercapaian pelayanan penunjang				






LAPORAN PENYELENGGARAAN PEMERINTAHAN DAERAH
KABUPATEN PINRANG 2021

5	2	1	1	7	PerangkatDaerah		Kinerja Pegawai	kinerja yang tersedia dan memenuhi ketentuan	Watang Sawito, Maccoralaie	100 %	100 %	1 Tahun	1 Tahun	10 Dokumen	10 Dokumen	4,652,000	4,652,000	DAERA(PAD)		urusan Pemerintahan Daerah	100 %	12,000,000
5	0	0	2.0		Administrasi Keuangan Perangkat Daerah											30,614,994,520	30,993,470,148					35,455,900,000
	0	0	2.0	0	PenyediaanGaji dan Tunjangan ASN	Persentase ketercapaian pelayanan penunjang urusan PemerintahanDaerah	Persentase Jumlah ASN padaSKPD BKuD yang dibayarkan gajinya dalam kurun waktu satuTahun Anggaran	Persentase dokumeterkait dengan admKeuangan terselesatepat waktu dan dapenatausahaan/pe yang baik	n yang ikidrahang, Watang Sawito, ngipalaie	100 %	100 %	100 %	100 %	100 %	100 %	29,798,441,520	30,148,424,148	Dana Transfer Umum-Dana Alokasi Umum		Persentase ketercapaian pelayanan penunjang urusan Pemerintahan Daerah	100 %	35,000,000,000
	0	0	2.0	0	Penyediaan Administrasi PelaksanaanTugas ASN	Persentase ketercapaian pelayanan penunjang urusan PemerintahanDaerah	Persentase Administrasi terkait pelaksanaan tugas ASN terselesaikan dengan baik dan tepat waktu	Persentase dokumeterkait dengan admKeuangan terselesatepat waktu dan dapenatausahaan/pe yang baik	Syang ikidrahang, Watang Sawito, ngipalaie	100 %	100 %	100 %	100 %	100 %	100 %	133,477,000	150,160,000	Dana Transfer Umum-Dana Alokasi Umum		Persentase ketercapaian pelayanan penunjang urusan Pemerintahan Daerah	100 %	20,000,000
	0	0	2.0	0	Pelaksanaan Penatausahaa n dan Pengujian/Verifikasi Keuangan SKPD	Persentase ketercapaian pelayanan penunjang urusan PemerintahanDaerah	Persentase terhadap proses pelaksanaan Penatausahaan dan pengujian/verifikasi s Keuangan SKPD terselesaikan dengan baik dan tepat waktu	Persentase dokumeterkait dengan adm Keuangan terselesatepat waktu dan da penatausahaan/peyang baik	n yang ikidrahang, Watang Sawito, ngipalaie	100 %	100 %	100 %	100 %	100 %	100 %	598,408,000	593,758,000	Dana Transfer Umum-Dana Alokasi Umum		Persentase ketercapaian pelayanan penunjang urusan Pemerintahan Daerah	100 %	350,000,000
	0	0	2.0	0	Koordinasi dan PenyusunanLaporan Keuangan Akhir Tahun SKPD	Persentase ketercapaian pelayanan penunjang urusan PemerintahanDaerah	Jumlah Dokumen Laporan Keuangan Akhir Tahun SKPD tersusun dengan baik dan tepat waktu	Persentase dokumeterkait dengan admKeuangan terselesatepat waktu dan dapenatausahaan/pe yang baik	Syang ikidrahang, Watang Sawito, ngipalaie	100 %	100 %	1 Dokumen	1 Dokumen	100 %	100 %	11,503,000	11,763,000	Dana Transfer Umum-Dana Alokasi Umum		Persentase ketercapaian pelayanan penunjang urusan Pemerintahan Daerah	100 %	35,900,000

Kode	Urusan/ Bidang Urusan/ Program/ Kegiatan/ Sub Kegiatan	Indikator Kinerja			Rencana Tahun 2021									Catatan Penting	Prakiraan Maju Rencana Tahun 2022			
		Capaian Program	Keluaran Sub Kegiatan	Hasil Kegiatan	Lokasi Output Kegiatan	Target Capaian Kinerja						Pagu Indikatif (Rp.)			Sumber Dana	Target Capaian Kinerja		Kebutuhan Dana/ Pagu Indikatif (Rp.)
						Program		Keluaran Sub Kegiatan		Hasil Kegiatan								
						Sebelum	Sesudah	Sebelum	Sesudah	Sebelum	Sesudah	Sebelum	Sesudah			Sebelum	Sesudah	






LAPORAN PENYELENGGARAAN PEMERINTAHAN DAERAH
KABUPATEN PINRANG 2021

5	0	0	2.0	0	Koordinasi dan Penyusunan Laporan Keuangan Bulanan/Triwulan/Semesteran SKPD	Persentase ketercapaian pelayanan penunjang urusan Pemerintahan Daerah	Jumlah Dokumen Laporan Keuangan Bulanan tersusun dengan baik dan tepat waktu Jumlah Laporan Fisik dan Keuangan yang tersusun dengan baik dan tepat waktu Jumlah Laporan Semesteran yang tersusun dengan baik dan tepat waktu	Persentase dokumentasi keuangan tersesat tepat waktu dan dokumen yang baik	Semua Kab/Kota, Kecamatan, Kelurahan	100 %	100 %	12 Dokumen 4 Dokumen 1 Dokumen	12 Dokumen 4 Dokumen 1 Dokumen	100 %	100 %	73,165,000	89,365,000	Dana Transfer Umum-Dana Alokasi Umum	Persentase ketercapaian pelayanan penunjang urusan Pemerintahan Daerah	100 %	50,000,000	
5	0	0	2.0	3	Administrasi Barang Milik Daerah pada Perangkat Daerah										30,230,100	29,600,100				35,000,000		
5	0	0	2.0	1	Penyusunan PerencanaanKebutuhan Barang Milik Daerah SKPD	Persentase ketercapaian pelayanan penunjang urusan Pemerintahan Daerah		Persentase Tingkat akurasiLaporan Data asset/barang Milik daerah	Kab. Pinrang, Watang Sawito, Maccoralaie	100 %	100 %			90 %	90 %	5,280,000	4,650,000	Dana Transfer Umum -Dana Bagi Hasil	Persentase ketercapaian pelayanan penunjang urusan Pemerintahan Daerah	100 %	10,000,000	
5	0	0	2.0	5	Rekonsiliasi dan Penyusunan Laporan Barang Milik Daerah padaSKPD	Persentase ketercapaian pelayanan penunjang urusan Pemerintahan Daerah	Tersusunnya Laporan Asset	Persentase Tingkat akurasiLaporan Data asset/barang Milik daerah	Kab. Pinrang, Watang Sawito, Maccoralaie	100 %	100 %	1 Tahun	1 Tahun	90 %	90 %	24,950,100	24,950,100	PENDAPAT ASLI DAERA(PAD)	ANH	Persentase ketercapaian pelayanan penunjang urusan Pemerintahan Daerah	100 %	25,000,000
5	0	0	2.0	5	Administrasi Kepegawaian Perangkat Daerah										154,385,000	146,755,000				515,000,000		
5	0	0	2.0	2	Pengadaan Pakaian DinasBeserta Atribut Kelengkapannya	Persentase ketercapaian pelayanan penunjang urusan Pemerintahan Daerah	Persentase Pengadaan Pakaian batik dan Pakaian Olahraga teresalisasi dengan baik	Persentase Administrasi terkait kepegawaian terselesaikan dengan baik dan tepat waktu	Semua Kab/Kota, Semua Kecamatan, Semua Kelurahan	100 %	100 %	100 %	100 %	100 %	100 %	20,400,000	20,400,000	PENDAPAT ASLI DAERA(PAD)	ANH	Persentase ketercapaian pelayanan penunjang urusan Pemerintahan Daerah	100 %	25,000,000
5	0	0	2.0	3	Pendataan dan Pengolahan Administrasi Kepegawaian	Persentase ketercapaian pelayanan penunjang urusan Pemerintahan Daerah	Jumlah Dokumen yang terkait dengan Administrasi Kepegawaian berhasil disusun dengan baik dan tepat waktu	Persentase Administrasi terkait kepegawaian terselesaikan dengan baik dan tepat waktu	Kab. Pinrang, Watang Sawito, Maccoralaie	100 %	100 %	3 Dokumen	3 Dokumen	100 %	100 %	17,350,000	17,350,000	Dana Transfer Umum-Dana Alokasi Umum	Persentase ketercapaian pelayanan penunjang urusan Pemerintahan Daerah	100 %	200,000,000	

Kode	Urusan/ Bidang Urusan/ Program/	Indikator Kinerja		Rencana Tahun 2021					Catatan Penting	Prakiraan Maju Rencana Tahun 2022	
		Keluaran Sub		Lokasi Output	Target Capaian Kinerja			Pagu Indikatif (Rp.)	Sumber	Target Capaian Kinerja	Kebutuhan Dana/
					Program	Keluaran Sub Kegiatan	Hasil Kegiatan				





LAPORAN PENYELENGGARAAN PEMERINTAHAN DAERAH
KABUPATEN PINRANG 2021

					Kegiatan/ Sub Kegiatan	Capaian Program	Kegiatan	Hasil Kegiatan	Kegiatan	Sebelum	Sesudah	Sebelum	Sesudah	Sebelum	Sesudah	Sebelum	Sesudah	Dana		Tolok Ukur	Target	Pagu Indikatif (Rp.)
5	0	0	2.0	0	Monitoring, Evaluasi, dan Penilaian Kinerja Pegawai	Persentase ketercapaian pelayanan penunjang urusan Pemerintahan Daerah	Persentase Jumlah Pegawai yang berhasil diverifikasi atas Lembaran SKPnya dalam kurun waktu setahun	Persentase Administrasi terkait kepegawaian terselesaikan dengan baik dan tepat waktu	Kab. Pinrang, Watang Sawito, Maccoralaie	100 %	100 %	100 %	100 %	100 %	100 %	7,195,000	7,195,000	Dana Transfer Umum -Dana Bagi Hasil		Persentase ketercapaian pelayanan penunjang urusan Pemerintahan Daerah	100 %	40,000,000
5	0	0	2.0	1	Bimbingan Teknis Implementasi Peraturan Perundang- Undangan	Persentase ketercapaian pelayanan penunjang urusan Pemerintahan Daerah	Persentase Bimbingan teknis Peraturan Perundang- Undangan yang dalam skala prioritas dapat dilaksanakan/diikuti dengan baik	Persentase Administrasi terkait kepegawaian terselesaikan dengan baik dan tepat waktu	Kab. Pinrang, Watang Sawito, Maccoralaie	100 %	100 %	90 %	90 %	100 %	100 %	109,440,000	101,810,000	Dana Transfer Umum-Dana Alokasi Umum		Persentase ketercapaian pelayanan penunjang urusan Pemerintahan Daerah	100 %	250,000,000
5	0	0	2.0	6	Administrasi Umum Perangkat Daerah											271,358,000	329,199,000					290,000,000
5	0	0	2.0	0	Penyediaan Komponen Instalasi Listrik/Penerangan Bangunan Kantor	Persentase ketercapaian pelayanan penunjang urusan Pemerintahan Daerah	Persentase penyediaan Komponen Instalasi listrik/Penerangan Bangunan Kantor terpenuhi dengan baik	Persentase Penyediaan layanan administrasi Umum ditindaklanjuti dengan baik	Kab. Pinrang, Watang Sawito, Maccoralaie	100 %	100 %	100 %	100 %	100 %	100 %	7,974,000	9,155,000	PENDAPAT ASLI DAERA(PAD)	ANH	Persentase ketercapaian pelayanan penunjang urusan Pemerintahan Daerah	100 %	15,000,000
5	0	0	2.0	0	Penyediaan Bahan Bacaandan Peraturan Perundang- undangan	Persentase ketercapaian pelayanan penunjang urusan Pemerintahan Daerah	Persentase keterpenuhan atas kebutuhan bacaan dan Peraturan Perundang- undangan	Persentase Penyediaan layanan administrasi Umum ditindaklanjuti dengan baik	Kab. Pinrang, Watang Sawito, Maccoralaie	100 %	100 %	100 %	100 %	100 %	100 %	24,060,000	26,660,000	PENDAPAT ASLI DAERA(PAD)	ANH	Persentase ketercapaian pelayanan penunjang urusan Pemerintahan Daerah	100 %	25,000,000
5	0	0	2.0	0	Penyelenggara an Rapat Koordinasi dan Konsultasi SKPD	Persentase ketercapaian pelayanan penunjang urusan Pemerintahan Daerah	Persentase keterpenuhan atas kebutuhan Rapat koordinasi dan Konsultasi SKPD	Persentase Penyediaan layanan administrasi Umum ditindaklanjuti dengan baik	Semua Kab/Kota, Semua Kecamatan, Semua Kelurahan	100 %	100 %	100 %	100 %	100 %	100 %	239,324,000	293,384,000	Dana Transfer Umum-Dana Alokasi Umum		Persentase ketercapaian pelayanan penunjang urusan Pemerintahan Daerah	100 %	250,000,000
5	0	0	2.0	7	Pengadaan Barang Milik Daerah Penunjang Urusan Pemerintah Daerah											88,250,000	155,239,500					202,000,000
5	0	0	2.0	0	Pengadaan Peralatan dan Mesin Lainnya	Persentase ketercapaian pelayanan penunjang urusan Pemerintahan Daerah		Persentase keterpenuhan atas kebutuhan peralatan dan mesin lainnya pada SKPD BKuD	Semua Kab/Kota, Semua Kecamatan, Semua Kelurahan	100 %	100 %			100 %	100 %	88,250,000	153,239,500	Dana Transfer Umum-Dana Alokasi Umum		Persentase ketercapaian pelayanan penunjang urusan Pemerintahan Daerah	100 %	200,000,000

Kode	Urusan/ Bidang Urusan/ Program/	Indikator Kinerja		Rencana Tahun 2021					Catatan Penting	Prakiraan Maju Rencana Tahun 2022	
		Keluaran Sub		Lokasi Output	Target Capaian Kinerja			Pagu Indikatif (Rp.)	Sumber	Target Capaian Kinerja	
					Program	Keluaran Sub Kegiatan	Hasil Kegiatan				Kebutuhan Dana/



LAPORAN PENYELENGGARAAN PEMERINTAHAN DAERAH
KABUPATEN PINRANG 2021

					Kegiatan/ Sub Kegiatan	Capaian Program	Kegiatan	Hasil Kegiatan	Kegiatan	Sebelum	Sesudah	Sebelum	Sesudah	Sebelum	Sesudah	Sebelum	Sesudah	Dana		Tolok Ukur	Targ et	Pagu Indikatif (Rp.)
5	02	01	2.07	10	PengadaanSarana danPrasarana Gedung Kantor atauBangunan Lainnya	Persentase ketercapaian pelayanan penunjang urusan Pemerintahan Daerah	Persentase atas keterpenuhan sarana prasarana Gedung kantor dan Bangunan lainnya	Persentase keterpenuhan atas kebutuhan peralatan dan mesin lainnya pada SKPD BKuD		100 %	100 %		100 %	100 %	100 %	0	2,000,000	Dana Transfer Umum-Dana Alokasi Umum		Persentase ketercapaian pelayanan penunjang urusan Pemerintahan Daerah	100 %	2,000,000
5	02	01	2.08		Penyediaan Jasa Penunjang Urusan Pemerintahan Daerah											479,705,000	493,885,000				550,000,000	
5	02	01	2.08	01	PenyediaanJasa Surat Menyurat	Persentase ketercapaian pelayanan penunjang urusan Pemerintahan Daerah		Persentase keterpenuhan atas kebutuhan sarana prasaranapenunjang urusan Pemerintahan Daerah	Kab. Pinrang, Semua Kecamatan, Semua Kelurahan	100 %	100 %			100 %	100 %	7,260,000	16,440,000	PENDAPAT ASLI DAERA(PAD)	AN H	Persentase ketercapaian pelayanan penunjang urusan Pemerintahan Daerah	100 %	20,000,000
5	02	01	2.08	02	Penyediaan Jasa Komunikasi, Sumber DayaAir dan Listrik	Persentase ketercapaian pelayanan penunjang urusan Pemerintahan Daerah		Persentase keterpenuhan atas kebutuhan sarana prasaranapenunjang urusan Pemerintahan Daerah	Semua Kab/Kota, Semua Kecamatan, Semua Kelurahan	100 %	100 %			100 %	100 %	444,480,000	444,480,000	Dana Transfer Umum-Dana Alokasi Umum		Persentase ketercapaian pelayanan penunjang urusan Pemerintahan Daerah	100 %	500,000,000
5	02	01	2.08	04	Penyediaan Jasa Pelayanan Umum Kantor	Persentase ketercapaian pelayanan penunjang urusan Pemerintahan Daerah		Persentase keterpenuhan atas kebutuhan sarana prasaranapenunjang urusan Pemerintahan Daerah	Semua Kab/Kota, Semua Kecamatan, Semua Kelurahan	100 %	100 %			100 %	100 %	27,965,000	32,965,000	Dana Transfer Umum-Dana Alokasi Umum		Persentase ketercapaian pelayanan penunjang urusan Pemerintahan Daerah	100 %	30,000,000
5	02	01	2.09		Pemeliharaan Barang Milik Daerah Penunjang Urusan Pemerintahan Daerah											137,836,500	168,744,500				50,000,000	
5	02	01	2.09	02	Penyediaan Jasa Pemeliharaan,Biaya Pemeliharaan,Pajak, dan Perizinan Kendaraan Dinas Operasional atau Lapangan	Persentase ketercapaian pelayanan penunjang urusan Pemerintahan Daerah	Jumlah Kendaraan Rodadua dalam cakupan pemeliharaan Jumlah Kendaraan RodaEmpat dalam cakupan pemeliharaan	Persentase Barang milik daerah pada SKPD dalam kondisi yang laikpakai	Semua Kab/Kota, Semua Kecamatan, Semua Kelurahan	100 %	100 %	30 Unit 5 Unit	30 Unit 5 Unit	90 %	90 %	117,334,000	134,824,500	PendapataPajak Daerah	n	Persentase ketercapaian pelayanan penunjang urusan Pemerintahan Daerah	100 %	20,000,000


	Urusan/ Bidang	Indikator Kinerja			Rencana Tahun 2021			Catatan	Prakiraan Maju Rencana Tahun 2022	
						Target Capaian Kinerja			Target Capaian Kinerja	



LAPORAN PENYELENGGARAAN PEMERINTAHAN DAERAH
KABUPATEN PINRANG 2021

Kode					Urusan/ Program/ Kegiatan/ Sub Kegiatan	Capaian Program	Keluaran Sub Kegiatan	Hasil Kegiatan	Lokasi Output Kegiatan	Program		Keluaran Sub Kegiatan		Hasil Kegiatan		Pagu Indikatif (Rp.)		Sumber Dana	Penting	Tolok Ukur	Target	Kebutuhan Dana/ Pagu Indikatif (Rp.)
										Sebelum	Sesudah	Sebelum	Sesudah	Sebelum	Sesudah	Sebelum	Sesudah					
5	0	0	2.0	0	Pemeliharaan Peralatan danMesin Lainnya	Persentase ketercapaian pelayanan penunjang urusan PemerintahanDaerah	Persentase abnang milik daerah pada APBD dalam kondisi yang laik pakai	Kab. Pinrang, Watang Sawito, Maccoralaie		100 %	100 %	100 %	100 %	90 %	90 %	20,502,500	33,920,000	Dana Transfer Umum-Dana Alokasi Umum		Persentase ketercapaian pelayanan penunjang urusan Pemerintahan Daerah	100 %	30,000,000
5	0	0			PROGRAM PENGELOLAAN KEUANGAN DAERAH											83,698,880,600	82,257,029,700					103,190,000,000
5	0	0	2.0		Koordinasi dan Penyusunan Rencana Anggaran Daerah											1,045,365,000	1,485,115,000					1,350,000,000
5	0	0	2.0	0	Koordinasi dan Penyusunan KUA dan PPAS	Opini BPK terhadap Pelaporan Keuangan daerah	Jumlah Dokumen KUA-PPAS tersusun tepat waktu	Persentase dokumen perencanaan dan penganggaran yang tersusun sesuai aturan dantepat waktu	Kab. Pinrang, Watang Sawito, Maccoralaie	WTP Opini	WTP Opini	2 Dokumen	2 Dokumen	100 %	100 %	57,620,000	86,370,000	Dana Transfer Umum-Dana Alokasi Umum		Opini BPKterhadap PelaporanKeuangan daerah	WTP Opini	70,000,000
5	0	0	2.0	0	Koordinasi dan Perubahan KUA dan Perubahan PPAS	Opini BPK terhadap Pelaporan Keuangan daerah	Jumlah Dokumen Perubahan KUA-PPAS tersusun tepat waktu	Persentase dokumen perencanaan dan penganggaran yang tersusun sesuai aturan dantepat waktu	Kab. Pinrang, Watang Sawito, Maccoralaie	WTP Opini	WTP Opini	2 Dokumen	2 Dokumen	100 %	100 %	36,550,000	71,800,000	Dana Transfer Umum-Dana Alokasi Umum		Opini BPKterhadap PelaporanKeuangan daerah	WTP Opini	60,000,000
5	0	0	2.0	0	Koordinasi, Penyusunan dan VerifikasiRKA-SKPD	Opini BPK terhadap Pelaporan Keuangan daerah	Jumlah RKA SKPD yang dapat diverifikasi secara akurat dan tepat waktu	Persentase dokumen perencanaan dan penganggaran yang tersusun sesuai aturan dantepat waktu	Kab. Pinrang, Watang Sawito, Maccoralaie	WTP Opini	WTP Opini	44 SKPD	44 SKPD	100 %	100 %	11,040,000	11,040,000	Dana Transfer Umum -Dana Bagi Hasil		Opini BPKterhadap PelaporanKeuangan daerah	WTP Opini	10,000,000
5	0	0	2.0	0	Koordinasi, Penyusunan dan VerifikasiPerubahan RKA-SKPD	Opini BPK terhadap Pelaporan Keuangan daerah	Jumlah Perubahan RKA SKPD yang dapatdiverifikasi tepat waktu dan akurat	Persentase dokumen perencanaan dan penganggaran yang tersusun sesuai aturan dantepat waktu	Kab. Pinrang, Watang Sawito, Maccoralaie	WTP Opini	WTP Opini	44 SKPD	44 SKPD	100 %	100 %	13,950,000	13,950,000	Dana Transfer Umum -Dana Bagi Hasil		Opini BPKterhadap PelaporanKeuangan daerah	WTP Opini	10,000,000
5	0	0	2.0	0	Koordinasi, Penyusunan dan VerifikasiDPA-SKPD	Opini BPK terhadap Pelaporan Keuangan daerah	Jumlah DPA SKPD yang dapat diverifikasi tepat waktu dan akurat	Persentase dokumen perencanaan dan penganggaran yang tersusun sesuai aturan dantepat waktu	Kab. Pinrang, Watang Sawito, Maccoralaie	WTP Opini	WTP Opini	44 SKPD	44 SKPD	100 %	100 %	25,096,000	25,096,000	Dana Transfer Umum-Dana Alokasi Umum		Opini BPKterhadap PelaporanKeuangan daerah	WTP Opini	50,000,000






LAPORAN PENYELENGGARAAN PEMERINTAHAN DAERAH
KABUPATEN PINRANG 2021

Kode					Urusan/ Bidang Urusan/ Program/ Kegiatan/ Sub Kegiatan	Indikator Kinerja			Rencana Tahun 2021										Catatan Penting	Prakiraan Maju Rencana Tahun 2022		
						Capaian Program	Keluaran Sub Kegiatan	Hasil Kegiatan	Lokasi Output Kegiatan	Target Capaian Kinerja						Pagu Indikatif (Rp.)		Sumber Dana		Target Capaian Kinerja		Kebutuhan Dana/ Pagu Indikatif (Rp.)
										Program		Keluaran Sub Kegiatan		Hasil Kegiatan						Tolok Ukur	Target	
										Sebelum	Sesudah	Sebelum	Sesudah	Sebelum	Sesudah	Sebelum	Sesudah					
5	0	0	2.0	0	Koordinasi, Penyusunan dan Verifikasi Perubahan DPA-SKPD	Opini BPK terhadap Pelaporan Keuangan daerah	DPA Perubahan	Persentase dokumen perencanaan dan penganggaran yang tersusun sesuai aturan dantepat waktu	Kab. Pinrang, Watang Sawito, Maccoralaie	WTP Opini	WTP Opini	44 OPD	44 OPD	100 %	100 %	22,425,000	22,425,000	Dana Transfer Umum-Dana Alokasi Umum		Opini BPKterhadap PelaporanKeuangan daerah	WTP Opini	50,000,000
5	0	0	2.0	0	Koordinasi dan Penyusunan Peraturan Daerah tentang APBD dan PeraturanKepala Daerahtentang Penjabaran APBD	Opini BPK terhadap Pelaporan Keuangan daerah	Jumlah Dokumen Peraturan Daerah dan Peraturan Bupati terkait penyusun APBD terusun tepat waktu	Persentase dokumen perencanaan dan penganggaran yang tersusun sesuai aturan dantepat waktu	Kab. Pinrang, Watang Sawito, Maccoralaie	WTP Opini	WTP Opini	2 Dokumen	2 Dokumen	100 %	100 %	300,978,000	300,978,000	Dana Transfer Umum-Dana Alokasi Umum		Opini BPKterhadap PelaporanKeuangan daerah	WTP Opini	350,000,000
5	0	0	2.0	0	Koordinasi dan Penyusunan Peraturan Daerah tentang Perubahan APBD dan Peraturan Kepala Daerah tentang Penjabaran Perubahan APBD	Opini BPK terhadap Pelaporan Keuangan daerah	Jumlah Dokumen Peraturan Daerah dan Peraturan Bupati terkait penyusun APBD Perubahan terusun tepat waktu	Persentase dokumen perencanaan dan penganggaran yang tersusun sesuai aturan dantepat waktu	Kab. Pinrang, Watang Sawito, Maccoralaie	WTP Opini	WTP Opini	2 Dokumen	2 Dokumen	100 %	100 %	264,656,000	277,406,000	Dana Transfer Umum-Dana Alokasi Umum		Opini BPKterhadap PelaporanKeuangan daerah	WTP Opini	300,000,000
5	0	0	2.0	0	Koordinasi dan Penyusunan Regulasi serta Kebijakan Bidang Anggaran	Opini BPK terhadap Pelaporan Keuangan daerah	Regulasi pendukung kebijakan anggaran	Persentase dokumen perencanaan dan penganggaran yang tersusun sesuai aturan dantepat waktu	Kab. Pinrang, Watang Sawito, Maccoralaie	WTP Opini	WTP Opini	1 Tahunn	1 Tahunn	100 %	100 %	313,050,000	676,050,000	Dana Transfer Umum-Dana Alokasi Umum		Opini BPKterhadap PelaporanKeuangan daerah	WTP Opini	450,000,000
5	0	0	2.0		Koordinasi dan Pengelolaan Perbendaharaan Daerah										960,206,000	975,039,000	1,035,000,000					
5	0	0	2.0	0	Koordinasi dan PengelolaanKas Daerah	Opini BPK terhadap Pelaporan Keuangan daerah	Jumlah SKPD yang dapat diverifikasi dandiproses pencairan SP2Dnya	Jumlah SKPD yang dapat diselesaikan proses pengajuanSP2Dnya secara benar dan akurat	Kab. Pinrang, Watang Sawito, Maccoralaie	WTP Opini	WTP Opini	44 SPKD	44 SPKD	44 SKPD	44 SKPD	678,231,000	674,961,000	Dana Transfer Umum-Dana Alokasi Umum		Opini BPKterhadap PelaporanKeuangan daerah	WTP Opini	700,000,000



LAPORAN PENYELENGGARAAN PEMERINTAHAN DAERAH
KABUPATEN PINRANG 2021


Kode					Urusan/ Bidang Urusan/ Program/ Kegiatan/ Sub Kegiatan	Indikator Kinerja			Rencana Tahun 2021										Catatan Penting	Prakiraan Maju Rencana Tahun 2022		
						Capaian Program	Keluaran Sub Kegiatan	Hasil Kegiatan	Lokasi Output Kegiatan	Target Capaian Kinerja						Pagu Indikatif (Rp.)		Sumber Dana		Target Capaian Kinerja		Kebutuhan Dana/ Pagu Indikatif (Rp.)
										Program		Keluaran Sub Kegiatan		Hasil Kegiatan						Tolok Ukur	Targ et	
										Sebelum	Sesudah	Sebelum	Sesudah	Sebelum	Sesudah	Sebelum	Sesudah					
5	0	0	2.0	0	Penyiapan, Pelaksanaan Pengendalian Penerbitan Anggaran Kasdan SPD	Opini BPK terhadap Pelaporan Keuangan daerah	Jumlah SKPD yang berhasil diverifikasi pengajuan SPD nya	Jumlah SKPD yang dapat diselesaikan proses pengajuan SP2Dnya secara benar dan akurat		WTP Opini	WTP Opini	44 SKPD	44 SKPD	44 SKPD	44 SKPD	178,300,000	179,723,000	Dana Transfer Umum-Dana Alokasi Umum		Opini BPKterhadap PelaporanKeuangan daerah	WTP Opini	185,000,000
5	0	0	2.0	1	Pembinaan Penatausahaan Keuangan Pemerintah Kabupaten/Ko ta	Opini BPK terhadap Pelaporan Keuangan daerah	Jumlah SKPD yang berhasil diverifikasi penatausahaan keuangannya secara benar dantepat waktu	Jumlah SKPD yang dapat diselesaikan proses pengajuan SP2Dnya secara benar dan akurat	Kab. Pinrang, Watang Sawito, Maccoralaie	WTP Opini	WTP Opini	44 SKPD	44 SKPD	44 SKPD	44 SKPD	103,675,000	120,355,000	Dana Transfer Umum -Dana Alokasi Umum		Opini BPKterhadap PelaporanKeuangan daerah	WTP Opini	150,000,000
5	0	0	2.0	3	Koordinasi dan Pelaksanaan Akuntansi dan Pelaporan Keuangan Daerah										1,358,450,000	1,601,261,000			760,000,000			
5	0	0	2.0	0	Rekonsiliasi dan Verifikasi Aset, Kewajiban, Ekuitas, Pendapatan, Belanja, Pembiayaan, Pendapatan- LO dan Beban	Opini BPK terhadap Pelaporan Keuangan daerah	Jumlah SKPD yg dapat dilaksanakan rekonsiliasi dan diverifikasi Laporan Keuangannya		Kab. Pinrang, Watang Sawito, Maccoralaie	WTP Opini	WTP Opini	44 SKPD	44 SKPD			327,560,000	312,560,000	Dana Transfer Umum-Dana Alokasi Umum		Opini BPKterhadap PelaporanKeuangan daerah	WTP Opini	310,000,000
5	0	0	2.0	0	Koordinasi Penyusunan Laporan Pertanggungjawaban Pelaksanaan APBD Bulanan, Triwulanan dan Semesteran	Opini BPK terhadap Pelaporan Keuangan daerah			Kab. Pinrang, Watang Sawito, Maccoralaie	WTP Opini	WTP Opini					230,980,000	297,510,000	Dana Transfer Umum-Dana Alokasi Umum		Opini BPKterhadap PelaporanKeuangan daerah	WTP Opini	100,000,000



LAPORAN PENYELENGGARAAN PEMERINTAHAN DAERAH
KABUPATEN PINRANG 2021

Kode					Urusan/ Bidang Urusan/ Program/ Kegiatan/ Sub Kegiatan	Indikator Kinerja			Rencana Tahun 2021										Catatan Penting	Prakiraan Maju Rencana Tahun 2022		
						Capaian Program	Keluaran Sub Kegiatan	Hasil Kegiatan	Lokasi Output Kegiatan	Target Capaian Kinerja						Pagu Indikatif (Rp.)		Sumber Dana		Target Capaian Kinerja		Kebutuhan Dana/ Pagu Indikatif (Rp.)
										Program		Keluaran Sub Kegiatan		Hasil Kegiatan						Tolok Ukur	Target	
										Sebelum	Sesudah	Sebelum	Sesudah	Sebelum	Sesudah	Sebelum	Sesudah					
5	0	0	2.0	0	Koordinasi dan Penyusunan Rancangan Peraturan Daerah tentang Pertanggungj awaban Pelaksanaan APBD Provinsidan Rancangan Peraturan Kepala Daerahtentang Penjabaran Pertanggungj awaban Pelaksanaan APBD Kabupaten/Ko ta	Opini BPK terhadap Pelaporan Keuangan daerah	Penyusunan Pertanggungjaw abPenggunaan APBDtepat waktu	an	Kab. Pinrang, Watang Sawito, Maccoralaie	WTP Opini	WTP Opini	31 Maret	31 Maret			727,790,000	928,171,000	Dana Transfer Umum-Dana Alokasi Umum		Opini BPKterhadap PelaporanKeuangan daerah	WTP Opini	150,000,000
5	0	0	2.0	1	Pembinaan Akuntansi, Pelaporan dan Pertanggungj awaban Pemerintah Kabupaten/Kota	Opini BPK terhadap Pelaporan Keuangan daerah	Persentase pencatatan akunta dan pertanggungjaw abPelaporan KeuangaSKPD memenuhi standar Akuntansi Pemerintah	si ann	Kab. Pinrang, Watang Sawito, Maccoralaie	WTP Opini	WTP Opini	100 %	100 %			72,120,000	63,020,000	Dana Transfer Umum-Dana Alokasi Umum		Opini BPKterhadap PelaporanKeuangan daerah	WTP Opini	200,000,000
5	0	0	2.0		Penunjang Urusan Kewenangan Pengelolaan Keuangan Daerah										80,319,859,600	78,180,614,700	100,000,000,000					
5	0	0	2.0	0	Analisis Perencanaan dan Penyaluran Bantuan Keuangan	Opini BPK terhadap Pelaporan Keuangan daerah	Persentase penyaluran bantuan keuangan tepat waktu dan tepat sasaran	Persentase bantuan keuangan dapat tersalurkan tepat sasaran dan tepatwaktu	Kab. Pinrang, Semua Kecamatan, Semua Kelurahan	WTP Opini	WTP Opini	100 %	100 %	100 %	100 %	80,319,859,600	78,180,614,700	Dana Transfer Umum-Dana Alokasi Umum		Opini BPKterhadap PelaporanKeuangan daerah	WTP Opini	100,000,000,000
5	0	0	2.0		Pengelolaan Data dan Implementasi Sistem Informasi Pemerintah Daerah Lingkup Keuangan Daerah										15,000,000	15,000,000	45,000,000					
5	0	0	2.0	0	Implementasidan PemeliharaanSistem Informasi Pemerintah Daerah Bidang Keuangan Daerah	Opini BPK terhadap Pelaporan Keuangan daerah	Jumlah Dokumen tentang rencana Kebutuhan/Pem eli Barang Milik Daerah(RKBMD) tersusun dengan baik dan tewaktu Jumlah Paket Siste informasi Pemerint yang terpelihara de baik dan laik pakai	haraan ¹ Terlaksananya Sistem informasi PPa ² ngelolaan keuangan daerah msecara baik ah ngan	Semua Kab/Kota, Semua Kecamatan, Semua Kelurahan	WTP Opini	WTP Opini	2 Dokumen 1 Paket	2 Dokumen 1 Paket	100 %	100 %	15,000,000	15,000,000	Dana Transfer Umum-Dana Alokasi Umum		Opini BPKterhadap PelaporanKeuangan daerah	WTP Opini	45,000,000





LAPORAN PENYELENGGARAAN PEMERINTAHAN DAERAH
KABUPATEN PINRANG 2021

Kode					Urusan/ Bidang Urusan/ Program/ Kegiatan/ Sub Kegiatan	Indikator Kinerja			Rencana Tahun 2021										Catatan Penting	Prakiraan Maju Rencana Tahun 2022		
						Capaian Program	Keluaran Sub Kegiatan	Hasil Kegiatan	Lokasi Output Kegiatan	Target Capaian Kinerja						Pagu Indikatif (Rp.)		Sumber Dana		Target Capaian Kinerja		Kebutuhan Dana/ Pagu Indikatif (Rp.)
										Program		Keluaran Sub Kegiatan		Hasil Kegiatan						Tolok Ukur	Target	
										Sebelum	Sesudah	Sebelum	Sesudah	Sebelum	Sesudah	Sebelum	Sesudah					
5	0	0			PROGRAM PENGELOLAAN BARANG MILIK DAERAH										762,955,000	841,895,000			390,000,000			
5	0	0	2.0		Pengelolaan Barang Milik Daerah										762,955,000	841,895,000			390,000,000			
5	0	0	2.0	0	Penyusunan Standar Harga	Persentase SKPD yang dalam pelaporan Pengelolaan barang milik daerah selesai tepat waktu dan akurat	Jumlah Dokumen Standar harga yang tersusun dengan baik dan tepat waktu	Persentase Laporan Aset/barang milik Daerah dalam tingkat akurasi baik dan tepat waktu	Kab. Pinrang, Watang Sawito, Maccoralaie	100 %	100 %	2 Dokumen	2 Dokumen	80 %	80 %	55,940,000	55,940,000	Dana Transfer Umum-Dana Alokasi Umum		Persentase SKPD yang dalam pelaporan Pengelolaan barang milik daerah selesai tepat waktu dan akurat	100 %	75,000,000
5	0	0	2.0	0	Penyusunan PerencanaanKebutuhan Barang MilikDaerah	Persentase SKPD yang dalam pelaporan Pengelolaan barang milik daerah selesai tepat waktu dan akurat		Persentase Laporan Aset/barang milik Daerah dalam tingkat akurasi baik dan tepat waktu	Kab. Pinrang, Watang Sawito, Maccoralaie	100 %	100 %			80 %	80 %	19,995,000	69,935,000	Dana Transfer Umum-Dana Alokasi Umum		Persentase SKPD yang dalam pelaporan Pengelolaan barang milik daerah selesai tepat waktu dan akurat	100 %	40,000,000
5	0	0	2.0	0	InventarisasiBarang Milik Daerah	Persentase SKPD yang dalam pelaporan Pengelolaan barang milik daerah selesai tepat waktu dan akurat	Jumlah Dokumen Laporan Inventarisasi BarangMilik daerah Kabupaten tersusun dengan baik dan tepat waktu	Persentase Laporan Aset/barang milik Daerah dalam tingkat akurasi baik dan tepat waktu	Kab. Pinrang, Semua Kecamatan, Semua Kelurahan	100 %	100 %	1 Dokumen	1 Dokumen	80 %	80 %	137,330,000	117,130,000	Dana Transfer Umum-Dana Alokasi Umum		Persentase SKPD yang dalam pelaporan Pengelolaan barang milik daerah selesai tepat waktu dan akurat	100 %	70,000,000
5	0	0	2.0	0	Pengamanan Barang MilikDaerah	Persentase SKPD yang dalam pelaporan Pengelolaan barang milik daerah selesai tepat waktu dan akurat	Persentase barang/Aset milik daerah terlindungi secara administrasi dan fisik	Persentase Laporan Aset/barang milik Daerah dalam tingkat akurasi baik dan tepat waktu	Semua Kab/Kota, Semua Kecamatan, Semua Kelurahan	100 %	100 %	100 %	100 %	80 %	80 %	228,460,000	277,940,000	Dana Transfer Umum-Dana Alokasi Umum		Persentase SKPD yang dalam pelaporan Pengelolaan barang milik daerah selesai tepat waktu dan akurat	100 %	70,000,000
5	0	0	2.0	0	Pengawasan dan Pengendalian Pengelolaan Barang Milik Daerah	Persentase SKPD yang dalam pelaporan Pengelolaan barang milik daerah selesai tepat waktu dan akurat		Persentase Laporan Aset/barang milik Daerah dalam tingkat akurasi baik dan tepat waktu	Semua Kab/Kota, Semua Kecamatan, Semua Kelurahan	100 %	100 %			80 %	80 %	21,780,000	21,580,000	Dana Transfer Umum-Dana Alokasi Umum		Persentase SKPD yang dalam pelaporan Pengelolaan barang milik daerah selesai tepat waktu dan akurat	100 %	50,000,000

	Urusan/ Bidang	Indikator Kinerja			Rencana Tahun 2021						Catatan	Prakiraan Maju Rencana Tahun 2022	
						Target Capaian Kinerja						Target Capaian Kinerja	



LAPORAN PENYELENGGARAAN PEMERINTAHAN DAERAH
KABUPATEN PINRANG 2021

Kode					Urusan/ Program/ Kegiatan/ Sub Kegiatan	Capaian Program	Keluaran Sub Kegiatan	Hasil Kegiatan	Lokasi Output Kegiatan	Program		Keluaran Sub Kegiatan		Hasil Kegiatan		Pagu Indikatif (Rp.)		Sumber Dana	Penting	Tolok Ukur	Target	Kebutuhan Dana/ Pagu Indikatif (Rp.)
										Sebelum	Sesudah	Sebelum	Sesudah	Sebelum	Sesudah	Sebelum	Sesudah					
5	0	0	2.0	1	Optimalisasi Penggunaan, Pemanfaatan, Pemindahtanganan, Pemusnahan, dan Penghapusan Barang Milik Daerah	Persentase SKPD yang dalam pelaporan Pengelolaan barang milik daerah selesai tepat waktu dan akurat	Persentase tingkat akurasi Dokumen Laporan terkait pemanfaatan, pemindahtanganan dan penghapusan barang tersajikan dengan baik	Persentase Laporan Aset/ barang milik Daerah dalam tingkat akurasi baik dan tepat waktu	Semua Kab/Kota, Semua Kecamatan, Semua Kelurahan	100 %	100 %	80 %	80 %	80 %	80 %	43,855,000	43,415,000	Dana Transfer Umum-Dana Alokasi Umum		Persentase SKPD yang dalam pelaporan Pengelolaan barang milik daerah selesai tepat waktu dan akurat	100 %	35,000,000
5	0	0	2.0	1	Penyusunan Laporan Barang Milik Daerah	Persentase SKPD yang dalam pelaporan Pengelolaan barang milik daerah selesai tepat waktu dan akurat	Jumlah SKPD yang berhasil menyusun Laporan barang milik daerah tepat waktu	Persentase Laporan Aset/ barang milik Daerah dalam tingkat akurasi baik dan tepat waktu	Kab. Pinrang, Semua Kecamatan, Semua Kelurahan	100 %	100 %	44 SKPD	44 SKPD	80 %	80 %	255,595,000	255,955,000	Dana Transfer Umum-Dana Alokasi Umum		Persentase SKPD yang dalam pelaporan Pengelolaan barang milik daerah selesai tepat waktu dan akurat	100 %	50,000,000
5	0	0			PROGRAM PENGELOLAAN PENDAPATAN DAERAH											1,325,908,100	1,773,848,100				2,218,527,320	
5	0	0	2.0		Kegiatan Pengelolaan pendapatan Daerah											1,325,908,100	1,773,848,100				2,218,527,320	
5	0	0	2.0	0	Perencanaan pengelolaan pajak daerah	Persentase peningkatan pendapatan asli daerah dengan memperhatikan keadilan untuk semua	Jumlah Daerah/kota yang menjadi study pembandingan dalam pengelolaan pajak daerah	Persentase Peningkatan Pendapatan Asli Daerah (PAD) dibandingkan Tahun sebelumnya	Kab. Pinrang, Semua Kecamatan, Semua Kelurahan	5 %	5 %	1 Kota	1 Kota	5 %	5 %	11,748,000	11,748,000	Dana Transfer Umum-Dana Alokasi Umum		Persentase peningkatan pendapatan asli daerah dengan memperhatikan keadilan untuk semua	5 %	15,000,000
5	0	0	2.0	0	Analisa dan Pengembangan Pajak Daerah, serta Penyusunan Kebijakan Pajak Daerah.	Persentase peningkatan pendapatan asli daerah dengan memperhatikan keadilan untuk semua	Jumlah Peraturan Bupati terkait pengelolaan pajak Daerah yang berhasil disusun	Persentase Peningkatan Pendapatan Asli Daerah (PAD) dibandingkan Tahun sebelumnya	Kab. Pinrang, Watang Sawito, Maccoralaie	5 %	5 %	1 Dokumen	1 Dokumen	5 %	5 %	600,000	75,600,000	Dana Transfer Umum-Dana Alokasi Umum		Persentase peningkatan pendapatan asli daerah dengan memperhatikan keadilan untuk semua	5 %	30,000,000
5	0	0	2.0	0	Penyuluhan dan Penyebarluasan Kebijakan Pajak Daerah	Persentase peningkatan pendapatan asli daerah dengan memperhatikan keadilan untuk semua	Jumlah Lokasi yang menjadi titik penyebarluasan informasi terkait pajak daerah	Persentase Peningkatan Pendapatan Asli Daerah (PAD) dibandingkan Tahun sebelumnya	Kab. Pinrang, Semua Kecamatan, Semua Kelurahan	5 %	5 %	12 Kecamatan	12 Kecamatan	5 %	5 %	20,850,000	20,850,000	Dana Transfer Umum-Dana Alokasi Umum		Persentase peningkatan pendapatan asli daerah dengan memperhatikan keadilan untuk semua	5 %	43,200,000
5	0	0	2.0	0	Penyediaan Sarana dan Prasarana Pengelolaan Pajak Daerah	Persentase peningkatan pendapatan asli daerah dengan memperhatikan keadilan untuk semua	Persentase jumlah sarana prasarana dalam rencana pengadaan terlaksana dengan baik	Persentase Peningkatan Pendapatan Asli Daerah (PAD) dibandingkan Tahun sebelumnya	Kab. Pinrang, Watang Sawito, Maccoralaie	5 %	5 %	100 %	100 %	5 %	5 %	366,151,100	344,151,100	PENDAPAT ASLI DAERA(PAD)	ANH	Persentase peningkatan pendapatan asli daerah dengan memperhatikan keadilan untuk semua	5 %	429,840,000

LAPORAN PENYELENGGARAAN PEMERINTAHAN DAERAH
KABUPATEN PINRANG 2021

Kode					Urusan/ Bidang Urusan/ Program/ Kegiatan/ Sub Kegiatan	Indikator Kinerja			Rencana Tahun 2021										Catatan Penting	Prakiraan Maju Rencana Tahun 2022		
						Capaian Program	Keluaran Sub Kegiatan	Hasil Kegiatan	Lokasi Output Kegiatan	Target Capaian Kinerja						Pagu Indikatif (Rp.)		Sumber Dana		Target Capaian Kinerja		Kebutuhan Dana/ Pagu Indikatif (Rp.)
										Program		Keluaran Sub Kegiatan		Hasil Kegiatan						Tolok Ukur	Target	
										Sebelum	Sesudah	Sebelum	Sesudah	Sebelum	Sesudah	Sebelum	Sesudah					
5	0	0	2.0	0	Pendataan dan Pendaftaran Objek Pajak Daerah	Persentase peningkatan pendapatan asli daerah dengan memperhatikan keadilan untuk semua	Persentase proses permohonan pendataan dan pendaftaran objek pajak terselesaikan dengan tuntas	Persentase Peningkatan Pendapatan Asli Daerah (PAD) dibandingkan Tahun sebelumnya	Kab. Pinrang, Semua Kecamatan, Semua Kelurahan	5 %	5 %	100 %	100 %	5 %	5 %	85,504,000	85,504,000	Dana Transfer Umum-Dana Alokasi Umum		Persentase peningkatan pendapatan asli daerah dengan memperhatikan keadilan untuk semua	5 %	302,400,000
5	0	0	2.0	0	Pengolahan, Pemeliharaan, dan Pelaporan Basis Data Pajak Daerah	Persentase peningkatan pendapatan asli daerah dengan memperhatikan keadilan untuk semua	Persentase Pengolahan, Pemeliharaan dan Pelaporan Basis Data Pajak Daerah berupa Database dan server aplikasi terpelihara dengan baik	Persentase Peningkatan Pendapatan Asli Daerah (PAD) dibandingkan Tahun sebelumnya	Semua Kab/Kota, Semua Kecamatan, Semua Kelurahan	5 %	5 %	100 %	100 %	5 %	5 %	29,178,000	425,778,000	Dana Transfer Umum-Dana Alokasi Umum		Persentase peningkatan pendapatan asli daerah dengan memperhatikan keadilan untuk semua	5 %	536,000,000
5	0	0	2.0	0	Penetapan Wajib Pajak Daerah	Persentase peningkatan pendapatan asli daerah dengan memperhatikan keadilan untuk semua	Persentase Jumlah Permohonan wajib pajak Daerah berhasilditeta	Persentase Peningkatan Pendapatan Asli Daerah (PAD) dibandingkan Tahun sebelumnya	Kab. Pinrang, Watang Sawito, Maccoralaie	5 %	5 %	100 %	100 %	5 %	5 %	38,400,000	38,400,000	Dana Transfer Umum-Dana Alokasi Umum		Persentase peningkatan pendapatan asli daerah dengan memperhatikan keadilan untuk semua	5 %	21,168,000
5	0	0	2.0	0	Pelayanan dan konsultasi Pajak Daerah	Persentase peningkatan pendapatan asli daerah dengan memperhatikan keadilan untuk semua	Persentase permohonan pelayanan dan konsultasi terkait pajak daerah berha diselesaikan/difasili	Persentase Peningkatan Pendapatan Asli Daerah (PAD) dibandingkan Tahun sebelumnya	Semua Kab/Kota, Semua Kecamatan, Semua Kelurahan	5 %	5 %	100 %	100 %	5 %	5 %	196,279,000	194,779,000	Dana Transfer Umum-Dana Alokasi Umum		Persentase peningkatan pendapatan asli daerah dengan memperhatikan keadilan untuk semua	5 %	203,472,000
5	0	0	2.0	1	Penelitian dan Verifikasi Data Pelaporan Pajak Daerah	Persentase peningkatan pendapatan asli daerah dengan memperhatikan keadilan untuk semua	Persentase dokumen Pelaporan pajak daerah terselesaikan dengan baik dan akurat	Persentase Peningkatan Pendapatan Asli Daerah (PAD) dibandingkan Tahun sebelumnya	Kab. Pinrang, Watang Sawito, Maccoralaie	5 %	5 %	100 %	100 %	5 %	5 %	22,328,000	22,328,000	PENDAPAT ASLI DAERA(PAD)	ANH	Persentase peningkatan pendapatan asli daerah dengan memperhatikan keadilan untuk semua	5 %	48,600,000
5	0	0	2.0	1	Penagihan Pajak Daerah	Persentase peningkatan pendapatan asli daerah dengan memperhatikan keadilan untuk semua	Persentase penagihan/pemun pajak daerah terselesaikan dengn baik dan tepat waktu	Persentase Peningkatan Pendapatan Asli Daerah (PAD) dibandingkan tu Tahun sebelumnya	Kab. Pinrang, Semua Kecamatan, Semua Kelurahan	5 %	5 %	100 %	100 %	5 %	5 %	542,870,000	542,710,000	Dana Transfer Umum -Dana Bagi Hasil		Persentase peningkatan pendapatan asli daerah dengan memperhatikan keadilan untuk semua	5 %	548,640,000

LAPORAN PENYELENGGARAAN PEMERINTAHAN DAERAH
KABUPATEN PINRANG 2021

Kode					Urusan/ Bidang Urusan/ Program/ Kegiatan/ Sub Kegiatan	Indikator Kinerja			Rencana Tahun 2021								Catatan Penting	Prakiraan Maju Rencana Tahun 2022				
						Capaian Program	Keluaran Sub Kegiatan	Hasil Kegiatan	Lokasi Output Kegiatan	Target Capaian Kinerja						Pagu Indikatif (Rp.)		Sumber Dana	Target Capaian Kinerja		Kebutuhan Dana/ Pagu Indikatif (Rp.)	
										Program		Keluaran Sub Kegiatan		Hasil Kegiatan					Tolok Ukur	Targ et		
										Sebelum	Sesudah	Sebelum	Sesudah	Sebelum	Sesudah	Sebelum						Sesudah
5	0	0	2.0	1	Pengendalian, Pemeriksaan dan Pengawasan Pajak Daerah	Persentase peningkatan pendapatan asli daerah dengan memperhatikan keadilan untuk semua	Persentase jumlah pajak daerah yang berhasil berada dalam pengendalian, pemeriksaan dan pengawasan dengan baik	Persentase Peningkatan Pendapatan Asli Daerah (PAD) dibandingkan Tahun sebelumnya	Kab. Pinrang, Watang Sawito, Maccoralaie	5 %	5 %	100 %	100 %	5 %	5 %	12,000,000	12,000,000	Dana Transfer Umum- Dana Alokasi Umum	Persentase peningkatan pendapatan asli daerah dengan memperhatikan keadilan untuk semua	5 %	40,207, 320	
TOTAL																		117,623,094,820	117,245,728,048	174,383,427,320		

LAPORAN PENYELENGGARAAN PEMERINTAHAN DAERAH
KABUPATEN PINRANG 2021

Kode					Urusan/ Bidang Urusan/ Program/ Kegiatan/ Sub Kegiatan	Indikator Kinerja			Rencana Tahun 2021										Catatan Penting	Prakiraan Maju Rencana Tahun 2022		
						Capaian Program	Keluaran Sub Kegiatan	Hasil Kegiatan	Lokasi Output Kegiatan	Target Capaian Kinerja						Pagu Indikatif (Rp.)		Sumber Dana		Target Capaian Kinerja		Kebutuhan Dana/ Pagu Indikatif (Rp.)
										Program		Keluaran Sub Kegiatan		Hasil Kegiatan						Tolok Ukur	Target	
										Sebelum	Sesudah	Sebelum	Sesudah	Sebelum	Sesudah	Sebelum	Sesudah					
5					UNSUR PENUNJANG URUSAN PEMERINTAHAN																	
5	0 3				KEPEGAWAIAN													8,539,908,828	7,853,784,831			8,700,499,779
5	0 3	0 1			PROGRAM PENUNJANG URUSAN PEMERINTAHAN DAERAH KABUPATEN/KOTA													5,808,917,328	5,952,785,331			6,131,740,279
5	0 3	0 1	2.0 1		Perencanaan, Penganggaran, dan Evaluasi Kinerja Perangkat Daerah													25,672,000	25,672,000			34,213,000
	5 3	0 1	2.0 1	0 1	Penyusunan Dokumen PerencanaanPerangkat Daerah	Persentase ketercapaian pelayanan penunjang urusan PemerintahanDaerah	Jumlah dokumen perangkat daerah yang tersusun tepat waktu	Jumlah dokumenyang tersedia	Kab. Pinrang, Watang Sawito, Maccoralaie	100 %	100 %	3 Dokumen	3 Dokumen	11 Dokumen	11 Dokumen	4,185,000	4,185,000	Dana Transfer Umum-Dana Alokasi Umum		Persentase ketercapaian pelayanan penunjang urusan Pemerintahan Daerah	100 %	5,213,000
	5 3	0 1	2.0 1	0 2	Koordinasi dan PenyusunanDokumen RKA-SKPD	Persentase ketercapaian pelayanan penunjang urusan PemerintahanDaerah	Jumlah dokumen RKA-SKPD yang tersusun tepat waktu	Jumlah dokumenyang tersedia	Kab. Pinrang, Watang Sawito, Maccoralaie	100 %	100 %	1 Dokumen	1 Dokumen	11 Dokumen	11 Dokumen	3,790,000	3,790,000	Dana Transfer Umum-Dana Alokasi Umum		Persentase ketercapaian pelayanan penunjang urusan Pemerintahan Daerah	100 %	5,000,000
	5 3	0 1	2.0 1	0 3	Koordinasi dan PenyusunanDokumen Perubahan RKA-SKPD	Persentase ketercapaian pelayanan penunjang urusan PemeintahanDaerah	Jumlah dokumen Perubahan RKA- SKPD yang tersusun tepat waktu	Jumlah dokumenyang tersedia	Kab. Pinrang, Watang Sawito, Maccoralaie	100 %	100 %	1 Dokumen	1 Dokumen	11 Dokumen	11 Dokumen	4,540,000	4,540,000	Dana Transfer Umum-Dana Alokasi Umum		Persentase ketercapaian pelayanan penunjang urusan Pemerintahan Daerah	100 %	5,000,000
	5 3	0 1	2.0 1	0 4	Koordinasi dan PenyusunanDPA-SKPD	Persentase ketercapaian pelayanan penunjang urusan PemerintahanDaerah	Jumlah dokumen DPA-SKPD yang tersusun tepat waktu	Jumlah dokumenyang tersedia	Kab. Pinrang, Watang Sawito, Maccoralaie	100 %	100 %	1 Dokumen	1 Dokumen	11 Dokumen	11 Dokumen	2,940,000	2,940,000	Dana Transfer Umum-Dana Alokasi Umum		Persentase ketercapaian pelayanan penunjang urusan Pemerintahan Daerah	100 %	5,000,000
	5 3	0 1	2.0 1	0 5	Koordinasi dan PenyusunanPerubahan DPA-SKPD	Persentase ketercapaian pelayanan penunjang urusan PemerintahanDaerah	Jumlah dokumen Perubahan DPA- SKPD yang tersusun tepat waktu	Jumlah dokumenyang tersedia	Kab. Pinrang, Watang Sawito, Maccoralaie	100 %	100 %	1 Dokumen	1 Dokumen	11 Dokumen	11 Dokumen	3,439,000	3,439,000	Dana Transfer Umum-Dana Alokasi Umum		Persentase ketercapaian pelayanan penunjang urusan Pemerintahan Daerah	100 %	5,000,000
	5 3	0 1	2.0 1	0 6	Koordinasi dan Penyusunan Laporan Capaian Kinerja dan Ikhtisar Realisasi Kinerja SKPD	Persentase ketercapaian pelayanan penunjang urusan PemerintahanDaerah	Jumlah laporan capaian kinerja dan ikhtiar realisasi kenrja SKPD yang tersusun tepat	Jumlah dokumenyang tersedia	Kab. Pinrang, Watang Sawito, Maccoralaie	100 %	100 %	3 Paket	3 Paket	11 Dokumen	11 Dokumen	6,778,000	6,778,000	Dana Transfer Umum-Dana Alokasi Umum		Persentase ketercapaian pelayanan penunjang urusan Pemerintahan Daerah	100 %	9,000,000

LAPORAN PENYELENGGARAAN PEMERINTAHAN DAERAH
KABUPATEN PINRANG 2021

							waktu													
--	--	--	--	--	--	--	-------	--	--	--	--	--	--	--	--	--	--	--	--	--


Kode					Urusan/ Bidang Urusan/ Program/ Kegiatan/ Sub Kegiatan	Indikator Kinerja			Rencana Tahun 2021										Catatan Penting	Prakiraan Maju Rencana Tahun 2022		
						Capaian Program	Keluaran Sub Kegiatan	Hasil Kegiatan	Lokasi Output Kegiatan	Target Capaian Kinerja						Pagu Indikatif (Rp.)		Sumber Dana		Target Capaian Kinerja		Kebutuhan Dana/ Pagu Indikatif (Rp.)
										Program		Keluaran Sub Kegiatan		Hasil Kegiatan						Tolok Ukur	Target	
										Sebelum	Sesudah	Sebelum	Sesudah	Sebelum	Sesudah	Sebelum	Sesudah					
5	0	0	2.0		Administrasi Keuangan Perangkat Daerah										4,071,274,778	4,274,872,781				4,142,257,279		
5	0	0	2.0	0	PenyediaanGaji dan Tunjangan ASN	Persentase ketercapaian pelayanan penunjang urusan PemerintahanDaerah	Jumlah pembayaran gaji dan tunjangan ASN	Persentase administrasi keuangan danlaporan keuangan yangtersedia	Kab. Pinrang, Watang Sawito, Maccoralaie	100 %	100 %	12 Bulan	12 Bulan	100 %	100 %	3,807,502,278	4,029,050,281	Dana Transfer Umum-Dana Alokasi Umum		Persentase ketercapaian pelayanan penunjang urusan Pemerintahan Daerah	100 %	3,799,707,279
5	0	0	2.0	0	Penyediaan Administrasi PelaksanaanTugas ASN	Persentase ketercapaian pelayanan penunjang urusan PemerintahanDaerah	Jumlah administras perkantoran/pelak stugas ASN sesuai a kebutuhan	Persentase i administrasi keuangan danlaporan keuangan yang tersedia	Kab. Pinrang, Watang Sawito, Maccoralaie	100 %	100 %	8 Paket	8 Paket	100 %	100 %	78,228,000	77,378,000	Dana Transfer Umum-Dana Alokasi Umum		Persentase ketercapaian pelayanan penunjang urusan Pemerintahan Daerah	100 %	114,650,000
5	0	0	2.0	0	Pelaksanaan Penatausahaa n dan Pengujian/Verifikasi Keuangan SKPD	Persentase ketercapaian pelayanan penunjang urusan PemerintahanDaerah	Jumlah layanan jasa administrasi/penat keuangan yang ter tepat waktu	Persentase a administrasi keuangan dan laporan keuangan yang tersedia	Kab. Pinrang, Watang Sawito, Maccoralaie	100 %	100 %	12 Layananjasa	12 Layananjasa	100 %	100 %	172,926,000	155,826,000	Dana Transfer Umum-Dana Alokasi Umum		Persentase ketercapaian pelayanan penunjang urusan Pemerintahan Daerah	100 %	214,000,000
5	0	0	2.0	0	Koordinasi dan PenyusunanLaporan Keuangan Akhir Tahun SKPD	Persentase ketercapaian pelayanan penunjang urusan PemerintahanDaerah	Jumlah laporan keuangan akhir tahun yang akuntabel dan tepat waktu	Persentase administrasi keuangan danlaporan keuangan yangtersedia	Kab. Pinrang, Watang Sawito, Maccoralaie	100 %	100 %	1 Laporan	1 Laporan	100 %	100 %	8,248,500	8,248,500			Persentase ketercapaian pelayanan penunjang urusan Pemerintahan Daerah	100 %	4,700,000
5	0	0	2.0	0	Koordinasi dan Penyusunan Laporan Keuangan Bulanan/Triwu lanan/Semest eran SKPD	Persentase ketercapaian pelayanan penunjang urusan PemerintahanDaerah	Jumlah laporan keuangan semesteran yang akuntabel dan tepat waktu	Persentase administrasi keuangan danlaporan keuangan yangtersedia	Kab. Pinrang, Watang Sawito, Maccoralaie	100 %	100 %	1 Laporan	1 Laporan	100 %	100 %	4,370,000	4,370,000	Dana Transfer Umum-Dana Alokasi Umum		Persentase ketercapaian pelayanan penunjang urusan Pemerintahan Daerah	100 %	9,200,000
5	0	0	2.0		Administrasi Barang Milik Daerah pada Perangkat Daerah										39,375,000	39,375,000				53,000,000		
5	0	0	2.0	0	Rekonsiliasi dan Penyusunan Laporan Barang MilikDaerah padaSKPD	Persentase ketercapaian pelayanan penunjang urusan PemerintahanDaerah	Jumlah jasa layanan dan penyusunan laporan barang milik daerah yang terselesaikan tepat waktu	Jumlah jasa layanan dan laporan pengelolaan barang milikdaerah yang tersedia	Kab. Pinrang, Watang Sawito, Maccoralaie	100 %	100 %	1 Paket	1 Paket	1 Paket	1 Paket	39,375,000	39,375,000	Dana Transfer Umum-Dana Alokasi Umum		Persentase ketercapaian pelayanan penunjang urusan Pemerintahan Daerah	100 %	53,000,000
5	0	0	2.0		Administrasi Kepegawaian Perangkat Daerah										775,740,500	711,610,500				1,020,670,000		

LAPORAN PENYELENGGARAAN PEMERINTAHAN DAERAH
KABUPATEN PINRANG 2021

Kode						Urusan/ Bidang Urusan/ Program/ Kegiatan/ Sub Kegiatan	Indikator Kinerja			Rencana Tahun 2021										Catatan Penting	Prakiraan Maju Rencana Tahun 2022		
							Capaian Program	Keluaran Sub Kegiatan	Hasil Kegiatan	Lokasi Output Kegiatan	Target Capaian Kinerja						Pagu Indikatif (Rp.)		Sumber Dana		Target Capaian Kinerja		Kebutuhan Dana/ Pagu Indikatif (Rp.)
											Program		Keluaran Sub Kegiatan		Hasil Kegiatan						Tolok Ukur	Target	
											Sebelum	Sesudah	Sebelum	Sesudah	Sebelum	Sesudah	Sebelum	Sesudah					
5	0	0	2.0	1		Sosialisasi Peraturan Perundang-Undangan	Persentase ketercapaian pelayanan penunjang urusan PemerintahanDaerah	Jumlah peserta sosialisasi peraturan perundang- undangan	Persentase administrasi kepegawaiaan perangkat daerahyang tersedia sesuai nalaisa kebutuhan	Kab. Pinrang, Watang Sawito, Maccoralaie	100 %		90 Peserta	90 Peserta	100 %	100 %	35,644,000	30,354,000	Dana Transfer Umum-Dana Alokasi Umum	Persentase ketercapaian pelayanan penunjang urusan Pemerintahan Daerah	100 %	32,679,000	
5	0	0	2.0	1		Bimbingan Teknis ImplementasiPeraturan Perundang- Undangan	Persentase ketercapaian pelayanan penunjang urusan PemerintahanDaerah	Jumlah SDM aparatur yang mengikuti bimbingan teknis/kursus- kursus singkat pelatihan	Persentase administrasi kepegawaiaan perangkat daerahyang tersedia sesuai nalaisa kebutuhan	Kab. Pinrang, Watang Sawito, Maccoralaie	100 %	100 %	20 SDM Aparatur	20 SDM Aparatur	100 %	100 %	146,400,000	85,070,000	Dana Transfer Umum-Dana Alokasi Umum	Persentase ketercapaian pelayanan penunjang urusan Pemerintahan Daerah	100 %	250,000,000	
5	0	0	2.0			Administrasi Umum Perangkat Daerah							284,725,000	284,725,000	290,000,000								
5	0	0	2.0	0		Penyediaan Komponen Instalasi Listrik/Penera ngan Bangunan Kantor	Persentase ketercapaian pelayanan penunjang urusan PemerintahanDaerah	Jumlah paket alat listrik dan elektronik untuk bangunan yang tersedia sesuai analisa kebutuhan	Persentase layanan administrasi umum perangkatdaerah yang tersedia sesuai analisa kebutuhan	Kab. Pinrang, Watang Sawito, Maccoralaie	100 %	100 %	1 Paket	1 Paket	100 %	100 %	6,591,000	6,591,000	Dana Transfer Umum-Dana Alokasi Umum	Persentase ketercapaian pelayanan penunjang urusan Pemerintahan Daerah	100 %	7,000,000	
5	0	0	2.0	0		Penyediaan Peralatan danPerlengkapankantor	Persentase ketercapaian pelayanan penunjang urusan PemerintahanDaerah	Jumlah peralatan dan layanan yang tersedia sesuai analisa kebutuan	Persentase layanan administrasi umum perangkatdaerah yang tersedia sesuai analisa kebutuhan	Kab. Pinrang, Matirro Sompe, Massulowalie	100 %	100 %	1 Paket	1 Paket	100 %	100 %	11,123,000	11,123,000	Dana Transfer Umum-Dana Alokasi Umum	Persentase ketercapaian pelayanan penunjang urusan Pemerintahan Daerah	100 %	14,000,000	
5	0	0	2.0	0		Penyediaan Bahan Bacaandan Peraturan Perundang- undangan	Persentase ketercapaian pelayanan penunjang urusan PemerintahanDaerah	Jumlah bahan bacaan (surat kabar/majalah) yang tersedia sesuai analisa kebutuhan dan terbayarkan tepat wkatu	Persentase layanan administrasi umum perangkatdaerah yang tersedia sesuai analisa kebutuhan	Kab. Pinrang, Watang Sawito, Maccoralaie	100 %	100 %	12 Bulan	12 Bulan	100 %	100 %	20,160,000	20,160,000	Dana Transfer Umum-Dana Alokasi Umum	Persentase ketercapaian pelayanan penunjang urusan Pemerintahan Daerah	100 %	19,000,000	

LAPORAN PENYELENGGARAAN PEMERINTAHAN DAERAH
KABUPATEN PINRANG 2021

Kode						Urusan/ Bidang Urusan/ Program/ Kegiatan/ Sub Kegiatan	Indikator Kinerja			Rencana Tahun 2021										Catatan Penting	Prakiraan Maju Rencana Tahun 2022		
							Capaian Program	Keluaran Sub Kegiatan	Hasil Kegiatan	Lokasi Output Kegiatan	Target Capaian Kinerja						Pagu Indikatif (Rp.)		Sumber Dana		Target Capaian Kinerja		Kebutuhan Dana/ Pagu Indikatif (Rp.)
											Program		Keluaran Sub Kegiatan		Hasil Kegiatan						Tolok Ukur	Target	
											Sebelum	Sesudah	Sebelum	Sesudah	Sebelum	Sesudah	Sebelum	Sesudah					
5	0	0	2.0	0		Penyelenggara an Rapat Koordinasi dan KonsultasiSKPD	Persentase ketercapaian pelayanan penunjang urusan PemerintahanDaerah	Jumlah perjalanan dinaske luar daerah yang teregistrasidan terlaksana sesuai analisa kebutuhan	Persentase layanan administrasi umum perangkatdaerah yang tersedia sesuai analisa kebutuhan	Kab. Pinrang, Watang Sawito, Maccoralaie	100 %	100 %	158 Kali/Hari	158 Kali/Hari	100 %	100 %	246,851,000	246,851,000	Dana Transfer Umum-Dana Alokasi Umum		Persentase ketercapaian pelayanan penunjang urusan Pemerintahan Daerah	100 %	250,000,000
5	0	0	2.0			Pengadaan Barang Milik Daerah Penunjang Urusan Pemerintah Daerah										222,150,000	226,550,000				196,600,000		
	0	0	2.0	0		PengadaanMebel	Persentase ketercapaian pelayanan penunjang urusan PemerintahanDaerah	Jumlah mebel yang diadakan sesuai dengan analisa kebutuhan	Jumlah Barang Milik Daerah / Asset yang bertambah/tersedi	Kab. Pinrang, Watang Sawito, aMaccoralaie	100 %	100 %	39 Buah	3 Buah	57 Unit/Buah	26 Unit/Buah	47,550,000	7,950,000	Dana Transfer Umum-Dana Alokasi Umum		Persentase ketercapaian pelayanan penunjang urusan Pemerintahan Daerah	100 %	63,000,000
	0	0	2.0	0		Pengadaan Peralatan danMesin Lainnya	Persentase ketercapaian pelayanan penunjang urusan PemerintahanDaerah	Jumlah peralatan dan mesin untuk kantor yang bertambah sesuai dengan analisa kebutuhan	Jumlah Barang Milik Daerah / Asset yang bertambah/tersedi	Kab. Pinrang, Semua Kecamatan, Semua Kelurahan	100 %	100 %	18 Unit	26 Unit	57 Unit/Buah	26 Unit/Buah	174,600,000	218,600,000			Persentase ketercapaian pelayanan penunjang urusan Pemerintahan Daerah	100 %	133,600,000
5	0	0	2.0			Penyediaan Jasa Penunjang Urusan Pemerintahan Daerah										199,819,000	199,819,000				204,000,000		
	0	0	2.0	0		PenyediaanJasa Surat Menyurat	Persentase ketercapaian pelayanan penunjang urusan PemerintahanDaerah	Jumlah jasa administrasi persuratan yang terbayarkan	Jumlah jasa penunjang urusan pemerintah yang tersedia	Kab. Pinrang, Watang Sawito, Maccoralaie	100 %	100 %	12 Bulan	12 Bulan	12 Bulan/Paket Jasa	12 Bulan/Paket Jasa	14,245,000	14,245,000	Dana Transfer Umum-Dana Alokasi Umum		Persentase ketercapaian pelayanan penunjang urusan Pemerintahan Daerah	100 %	23,000,000
	0	0	2.0	0		Penyediaan Jasa Komunikasi, Sumber DayaAir dan Listrik	Persentase ketercapaian pelayanan penunjang urusan PemerintahanDaerah	Jumlah rekening layanan telepon, listrik dan TV kabel yang terbayarkan tepat waktu	Jumlah jasa penunjang urusan pemerintah yang tersedia	Kab. Pinrang, Watang Sawito, Maccoralaie	100 %	100 %	12 Bulan/Paket Jasa	12 Bulan/PaketJasa	12 Bulan/Paket Jasa	12 Bulan/Paket Jasa	126,984,000	126,984,000	Dana Transfer Umum-Dana Alokasi Umum		Persentase ketercapaian pelayanan penunjang urusan Pemerintahan Daerah	100 %	122,000,000
5	0	0	2.0	0		Penyediaan Jasa Pelayanan Umum Kantor	Persentase ketercapaian pelayanan penunjang urusan PemerintahanDaerah	Jumlah jasa kebersihan, peralatan dan	Jumlah jasa penunjang urusan pemerintah yang tersedia	Kab. Pinrang, Watang Sawito,	100 %	100 %	12 Bulan/Paket Jasa	12 Bulan/PaketJasa	12 Bulan/Paket Jasa	12 Bulan/Paket Jasa	58,590,000	58,590,000	Dana Transfer Umum-Dana Alokasi Umum		Persentase ketercapaian pelayanan penunjang	100 %	59,000,000



LAPORAN PENYELENGGARAAN PEMERINTAHAN DAERAH
KABUPATEN PINRANG 2021

							bahan pembersih kantor terbayarkan tepat waktu		Maccoralaie						Jasa					urusan Pemerintahan Daerah		
5	0	0	2.0		Pemeliharaan Barang Milik Daerah Penunjang Urusan Pemerintahan Daerah											190,161,050	190,161,050				191,000,000	
3	1	9																				


Kode					Urusan/ Bidang Urusan/ Program/ Kegiatan/ Sub Kegiatan	Indikator Kinerja			Rencana Tahun 2021										Catatan Penting	Prakiraan Maju Rencana Tahun 2022		
						Capaian Program	Keluaran Sub Kegiatan	Hasil Kegiatan	Lokasi Output Kegiatan	Target Capaian Kinerja						Pagu Indikatif (Rp.)		Sumber Dana		Target Capaian Kinerja		Kebutuhan Dana/ Pagu Indikatif (Rp.)
										Program		Keluaran Sub Kegiatan		Hasil Kegiatan						Target Capaian Kinerja		
										Sebelum	Sesudah	Sebelum	Sesudah	Sebelum	Sesudah	Sebelum	Sesudah			Tolok Ukur	Targ et	
5	0	0	2.0	0	Penyediaan Jasa Pemeliharaan,Biaya Pemeliharaan,Pajak, dan Perizinan Kendaraan Dinas Operasional atau Lapangan	Persentase ketercapaian pelayanan penunjang urusan PemerintahanDaerah	Jumlah unit kendaraan dinas/operation alyang terpelihara sesuai analisa kebutuhan	Persentase terpeliharanya barang milik daerah, tersedia dan layak pakai untuk menunjang urusan/kegiatan dan pekerjaan	Kab. Pinrang, Watang Sawito, Maccoralaie	100 %	100 %	18 Unit	18 Unit	100 %	100 %	150,266,050	150,266,050	Dana Transfer Umum-Dana Alokasi Umum		Persentase ketercapaian pelayanan penunjang urusan PemerintahanDaerah	100 %	151,000,000
5	0	0	2.0	0	PemeliharaanMebel	Persentase ketercapaian pelayanan penunjang urusan PemerintahanDaerah	Jumlah jasa pemeliharaan mebeleur	Persentase terpeliharanya barang milik daerah, tersedia dan layak pakai untuk menunjang urusan/kegiatan dan pekerjaan	Kab. Pinrang, Watang Sawito, Maccoralaie	100 %	100 %	1 Paket	1 Paket	100 %	100 %	5,000,000	5,000,000	Dana Transfer Umum-Dana Alokasi Umum		Persentase ketercapaian pelayanan penunjang urusan PemerintahanDaerah	100 %	5,000,000
5	0	0	2.0	0	Pemeliharaan Peralatan dan Mesin Lainnya	Persentase ketercapaian pelayanan penunjang urusan PemerintahanDaerah	Jumlah paket pemeliharaan peralatan dan mesin lainnya	Persentase terpeliharanya barang milik daerah, tersedia dan layak pakai untuk menunjang urusan/kegiatan dan pekerjaan	Kab. Pinrang, Watang Sawito, Maccoralaie	100 %	100 %	6 Paket	6 Paket	100 %	100 %	34,895,000	34,895,000	Dana Transfer Umum-Dana Alokasi Umum		Persentase ketercapaian pelayanan penunjang urusan PemerintahanDaerah	100 %	35,000,000
5	0	0			PROGRAM KEPEGAWAIAN DAERAH										2,730,991,500	1,900,999,500			2,568,759,500			
5	0	0	2.0		Pengadaan, Pemberhentian dan Informasi Kepegawaian ASN										552,567,500	629,803,500			482,751,000			
5	0	0	2.0	0	Penyusunan Rencana Kebutuhan, Jenis dan Jumlah Jabatan untuk Pelaksanaan Pengadaan ASN	Nilai SAKIP	Jumlah formasi penerimaan ASNyang diusulkan sesuai dengan analisa kebutuhan	Persentase pencapaian NilaiLaporan Kinerja Instansi Pemerintah (LKjIP)	Kab. Pinrang, Watang Sawito, Maccoralaie	70,19 Nilai Sakip	70,19 Nilai Sakip	541 CPNS	1001 CASN	95 %	95 %	513,257,000	567,693,000	Dana Transfer Umum-Dana Alokasi Umum		Nilai SAKIP	70,19 Nilai Sakip	437,131,000
5	0	0	2.0	1	Pengelolaan Sistem Informasi Kepegawaian	Nilai SAKIP	Jumlah ata PNS/ASN yang dikelolah secara efektif dan	Persentase pencapaian NilaiLaporan Kinerja Instansi Pemerintah (LKjIP)	Kab. Pinrang, Watang Sawito, Maccoralaie	70,19 Nilai Sakip	70,19 Nilai Sakip	5723 Aparatur	5723 Aparatur	95 %	95 %	39,310,500	62,110,500	Dana Transfer Umum-Dana Alokasi Umum		Nilai SAKIP	70,19 Nilai Sakip	45,620,000



LAPORAN PENYELENGGARAAN PEMERINTAHAN DAERAH
KABUPATEN PINRANG 2021

							efesien serta tersedia tepat waktu														
5	0	0	2.0		Mutasi dan Promosi ASN										675,963,000	714,173,000					663,506,500
3	2	2																			

Kode					Urusan/ Bidang Urusan/ Program/ Kegiatan/ Sub Kegiatan	Indikator Kinerja			Rencana Tahun 2021								Catatan Penting	Prakiraan Maju Rencana Tahun 2022				
						Capaian Program	Keluaran Sub Kegiatan	Hasil Kegiatan	Lokasi Output Kegiatan	Target Capaian Kinerja						Pagu Indikatif (Rp.)		Sumber Dana	Target Capaian Kinerja		Kebutuhan Dana/ Pagu Indikatif (Rp.)	
										Program		Keluaran Sub Kegiatan		Hasil Kegiatan					Tolok Ukur	Target		
										Sebelum	Sesudah	Sebelum	Sesudah	Sebelum	Sesudah	Sebelum			Sesudah			
5	0	0	2.0	0	PengelolaanMutasi ASN	Nilai SAKIP	Jumlah penempatan aparaturnya sesuai dengan kompetensi dan analisa kebutuhan	Persentase Capaian Nilai Laporan KinerjaInstansi Pemerintah (LKjIP)	Kab. Pinrang, Watang Sawito, Maccoralaie	70,19 NilaiSakip	70,19 NilaiSakip	8 Penempatan	8 Penempatan	100 %	100 %	123,803,500	123,803,500	Dana Transfer Umum-Dana Alokasi Umum		Nilai SAKIP	70,19 Nilai Sakip	125,000,000
3	2	2		2	Pengelolaan Kenaikan PangkatASN	Nilai SAKIP	Jumlah SK Kenaikan Gaji Berkala yang diproses dan terselesaikan administrasinya tepat waktu Jumlah SK Kenaikan Pangkat yang diproses dan terselesaikan administrasinya tepat waktu	Persentase Capaian Nilai Laporan KinerjaInstansi Pemerintah (LKjIP)	Kab. Pinrang, Watang Sawito, Maccoralaie	70,19 NilaiSakip	70,19 NilaiSakip	1400 SK KGB 1000 SK KP	1400 SK KGB 1000 SK KP	100 %	100 %	212,848,500	218,628,500	Dana Transfer Umum-Dana Alokasi Umum		Nilai SAKIP	70,19 Nilai Sakip	207,699,500
5	0	0	2.0	0	Pengelolaan Promosi ASN	Nilai SAKIP	Jumlah jabatan yang sesuai standar kompetensi jabatan Jumlah peserta seleksi terbuka Jabatan Pimpinan Tinggi (JPT) Pratama	Persentase Capaian Nilai Laporan KinerjaInstansi Pemerintah (LKjIP)	Kab. Pinrang, Semua Kecamatan, Semua Kelurahan	70,19 NilaiSakip	70,19 NilaiSakip	5 jabatan 25 Peserta	5 jabatan 25 Peserta	100 %	100 %	339,311,000	371,741,000	Dana Transfer Umum-Dana Alokasi Umum		Nilai SAKIP	70,19 Nilai Sakip	330,807,000
3	2	2	3		Pengembangan Kompetensi ASN										1,358,482,500	428,794,500	1,367,873,000					
5	0	0	2.0	0	Pengeloaan Administrasi Diklat dan Sertifikasi ASN	Nilai SAKIP	Jumlah SDM aparaturnya mengikuti pendidikan dan pelatihan penjenjangan struktural sesuai analisa kebutuhan	Persentase Capaian Nilai Laporan KinerjaInstansi Pemerintah (LKjIP)	Kab. Pinrang, Watang Sawito, Maccoralaie	70,19 NilaiSakip	70,19 NilaiSakip	40 Aparatur	40 Aparatur	100 %	100 %	1,136,295,000	197,629,000	Dana Transfer Umum-Dana Alokasi Umum		Nilai SAKIP	70,19 Nilai Sakip	1,141,000,000
3	2	3		3																		



LAPORAN PENYELENGGARAAN PEMERINTAHAN DAERAH
KABUPATEN PINRANG 2021

5	0	0	2.0	0	Koordinasi dan KerjasamaPelaksanaan Diklat	Nilai SAKIP	Jumlah pelaksanaan diklat teknis, fungsional dankepemimpinan Jumlah peserta diklat teknis, fungsional dan kepemimpinan sesuai analisa kebutuhan	Persentase Capaian Nilai Laporan KinerjaInstansi Pemerintah (LKJIP)	Kab. Pinrang, Watang Sawito, Maccoralaie	70,19 NilaiSakip	70,19 NilaiSakip	2 Angkatan 172 Peserta	2 Angkatan 172 Peserta	100 %	100 %	222,187,500	231,165,500	Dana Transfer Umum-Dana Alokasi Umum	Nilai SAKIP	70,19 Nilai Sakip	226,873,000
---	---	---	-----	---	--	-------------	--	---	--	------------------	------------------	---------------------------	---------------------------	-------	-------	-------------	-------------	--	-------------	----------------------	-------------

Kode					Urusan/ Bidang Urusan/ Program/ Kegiatan/ Sub Kegiatan	Indikator Kinerja			Rencana Tahun 2021										Catatan Penting	Prakiraan Maju Rencana Tahun 2022		
						Capaian Program	Keluaran Sub Kegiatan	Hasil Kegiatan	Lokasi Output Kegiatan	Target Capaian Kinerja						Pagu Indikatif (Rp.)		Sumber Dana		Target Capaian Kinerja		Kebutuhan Dana/ Pagu Indikatif (Rp.)
										Program		Keluaran Sub Kegiatan		Hasil Kegiatan						Tolok Ukur	Target	
										Sebelum	Sesudah	Sebelum	Sesudah	Sebelum	Sesudah	Sebelum	Sesudah					
5	0	0	2.0		Penilaian dan Evaluasi Kinerja Aparatur										143,978,500	128,228,500	54,629,000					
5	0	0	2.0	0	Evaluasi Pelaksanaan Pemberian Penghargaan dan Tanda Jasa Aparatur	Nilai SAKIP	Jumlah penghargaan satya rencana karya satya dan penghargaan bagi PNS yang berprestasi	Persentase Capaian Nilai Laporan KinerjaInstansi Pemerintah (LKJIP)	Kab. Pinrang, Watang Sawito, Maccoralaie	70,19 NilaiSakip	70,19 NilaiSakip	245 Aparatur	245 Aparatur	100 %	100 %	130,398,000	114,648,000	Dana Transfer Umum-Dana Alokasi Umum	Nilai SAKIP	70,19 Nilai Sakip	41,018,000	
5	0	0	2.0	0	Pengelolaan Penyelesaian PelanggaranDisiplin ASN	Nilai SAKIP	Jumlah kasus- kasus pelanggaran disiplin yang sesuai dengan ketentuan yang berlaku	Persentase Capaian Nilai Laporan KinerjaInstansi Pemerintah (LKJIP)	Kab. Pinrang, Semua Kecamatan, Semua Kelurahan	70,19 NilaiSakip	70,19 NilaiSakip	25 Kasus	25 Kasus	100 %	100 %	13,580,500	13,580,500	Dana Transfer Umum-Dana Alokasi Umum	Nilai SAKIP	70,19 Nilai Sakip	13,611,000	
5	0				PENDIDIKAN DAN PELATIHAN										94,164,000	945,225,000	2,080,000,000					
5	0	0			PROGRAM PENGEMBANGAN SUMBER DAYA MANUSIA										94,164,000	945,225,000	2,080,000,000					
5	0	0	2.0		Sertifikasi, Kelembagaan, Pengembangan Kompetensi Manajerial dan Fungsional										94,164,000	945,225,000	2,080,000,000					
5	0	0	2.0	0	Pelaksanaan Sertifikasi Kompetensi di Lingkungan Pemerintah Kabupaten/Kota	Persentase ASNyang lulus dan mendapatkan sertifikat kelulusan diklatpengembangan kompetensi, manejerial dan fungsional		Persentase CPNS yang lulus/selesaimengikuti pendidikan dan pelatihan dasar tepat waktu		95 CPNS	95 CPNS			95 %	95 %	0	0	Dana Transfer Umum-Dana Alokasi Umum	Persentase ASNyang lulus dan mendapatkan sertifikat pengembangan kompetensi, manejerial dan fungsional	95 CPNS	1,180,000,000	
5	0	0	2.0	0	Penyelenggar aan Pengembangan Kompetensi bagi PimpinanDaerah, Jabatan Pimpinan Tinggi, Jabatan Fungsional,	Persentase ASNyang lulus dan mendapatkan sertifikat kelulusan diklatpengembangan kompetensi, manejerial dan fungsional	Jumlah CPNS yang selesai/lulus mengikuti pendidikan dan pelatihan dasar	Persentase CPNS yang lulus/selesaimengikuti pendidikan dan pelatihan dasar tepat waktu	Semua Kab/Kota, Semua Kecamatan, Semua Kelurahan	95 CPNS	95 CPNS	57 CPNS	56 CPNS	95 %	95 %	94,164,000	945,225,000	Dana Transfer Umum-Dana Alokasi Umum Dana Transfer Khusus - Dana Alokasi Khusus	Persentase ASNyang lulus dan mendapatkan sertifikat pengembangan kompetensi, manejerial	95 CPNS	900,000,000	



LAPORAN PENYELENGGARAAN PEMERINTAHAN DAERAH
KABUPATEN PINRANG 2021


					Kepemimpinan, dan Prajabatan		dengan baik dan tepat waktu										Non Fisik		dan fungsional		
TOTAL															8,634,072,828	8,799,009,831					10,780,499,779

Kode					Urusan/ Bidang Urusan/ Program/ Kegiatan/ Sub Kegiatan	Indikator Kinerja			Rencana Tahun 2021										Catatan Penting	Prakiraan Maju Rencana Tahun 2022		
						Capaian Program	Keluaran Sub Kegiatan	Hasil Kegiatan	Lokasi Output Kegiatan	Target Capaian Kinerja						Pagu Indikatif (Rp.)		Sumber Dana		Target Capaian Kinerja		Kebutuhan Dana/ Pagu Indikatif (Rp.)
										Program		Keluaran Sub Kegiatan		Hasil Kegiatan						Tolok Ukur	Target	
										Sebelum	Sesudah	Sebelum	Sesudah	Sebelum	Sesudah	Sebelum	Sesudah					
6					UNSUR PENGAWASAN URUSAN PEMERINTAHAN																	
6	0 1				INSPEKTORAT DAERAH												11,389,873,862	11,726,045,232			10,594,373,862	
6	0 1	0 1			PROGRAM PENUNJANG URUSAN PEMERINTAHAN DAERAH KABUPATEN/KOTA												6,506,178,862	6,914,775,232			5,958,435,662	
6	0 1	0 1	2,0 1		Perencanaan, Penganggaran, dan Evaluasi Kinerja Perangkat Daerah												16,470,000	15,945,000			42,724,700	
	0 1	0 1	2,0 1	0 1	Penyusunan Dokumen PerencanaanPerangkat Daerah	Persentase ketercapaian pelayanan penunjang urusan PemeintahanDaerah	Jumlah Dokumen Program Kerja Pengawasan Tahunan (PKPT) Yang Disusun Jumlah Dokumen Rencana Kerja (Renja) Yang Disusun Jumlah Dokumen Rencana Strategis (Renstra) Yang Disusun	Persentase kebutuhan layanan administrasi perkantoran yang terpenuhi	Kab. Pinrang, Watang Sawito, Maccoralaie	100 %	100 %	1 Dokumen 1 Dokumen 1 Dokumen	1 Dokumen 1 Dokumen 1 Dokumen	100 %	100 %	6,990,000	6,990,000	Dana Transfer Umum-Dana Alokasi Umum		Persentase ketercapaian pelayanan penunjang urusan Pemerintahan Daerah	100 %	10,724,700
	0 1	0 1	2,0 1	0 2	Koordinasi dan PenyusunanDokumen RKA-SKPD	Persentase ketercapaian pelayanan penunjang urusan PemerintahanDaerah	Jumlah Dokumen RKA-SKPD Yang Disusun	Persentase kebutuhan layanan administrasi perkantoran yang terpenuhi	Kab. Pinrang, Watang Sawito, Maccoralaie	100 %	100 %	1 Dokumen	1 Dokumen	100 %	100 %	1,650,000	1,650,000	Dana Transfer Umum-Dana Alokasi Umum		Persentase ketercapaian pelayanan penunjang urusan Pemerintahan Daerah	100 %	3,500,000
	0 1	0 1	2,0 1	0 3	Koordinasi dan PenyusunanDokumen Perubahan RKA-SKPD	Persentase ketercapaian pelayanan penunjang urusan PemerintahanDaerah	Jumlah Dokumen RKPA-SKPD Yang Disusun	Persentase kebutuhan layanan administrasi perkantoran yang terpenuhi	Kab. Pinrang, Watang Sawito, Maccoralaie	100 %	100 %	1 Dokumen	1 Dokumen	100 %	100 %	1,525,000	1,350,000	Dana Transfer Umum-Dana Alokasi Umum		Persentase ketercapaian pelayanan penunjang urusan Pemerintahan Daerah	100 %	3,500,000

LAPORAN PENYELENGGARAAN PEMERINTAHAN DAERAH
KABUPATEN PINRANG 2021

6	0	0	2.0	0	Koordinasi dan PenyusunanDPA-SKPD	Persentase ketercapaian pelayanan penunjang urusan PemerintahanDaerah	Jumlah Dokumen DPA-SKPD Yang Disusun	Persentase kebutuhan layanan administrasi perkantoran yang terpenuhi	Kab. Pinrang, Watang Sawito, Maccoralaie	100 %	100 %	1 Dokumen	1 Dokumen	100 %	100 %	1,700,000	1,700,000	Dana Transfer Umum-Dana Alokasi Umum		Persentase ketercapaian pelayanan penunjang urusan Pemerintahan Daerah	100 %	3,500,000
6	0	0	2.0	0	Koordinasi dan PenyusunanPerubahan DPA-SKPD	Persentase ketercapaian pelayanan penunjang urusan PemerintahanDaerah	Jumlah Dokumen DPPA-SKPD Yang Disusun	Persentase kebutuhan layanan administrasi perkantoran yang terpenuhi	Kab. Pinrang, Watang Sawito, Maccoralaie	100 %	100 %	1 Dokumen	1 Dokumen	100 %	100 %	1,350,000	1,000,000	Dana Transfer Umum-Dana Alokasi Umum		Persentase ketercapaian pelayanan penunjang urusan Pemerintahan Daerah	100 %	3,500,000

Kode					Urusan/ Bidang Urusan/ Program/ Kegiatan/ Sub Kegiatan	Indikator Kinerja			Rencana Tahun 2021										Catatan Penting	Prakiraan Maju Rencana Tahun 2022		
						Capaian Program	Keluaran Sub Kegiatan	Hasil Kegiatan	Lokasi Output Kegiatan	Target Capaian Kinerja						Pagu Indikatif (Rp.)		Sumber Dana		Target Capaian Kinerja		Kebutuhan Dana/ Pagu Indikatif (Rp.)
										Program		Keluaran Sub Kegiatan		Hasil Kegiatan		Sebelum	Sesudah			Sebelum	Sesudah	
										Sebelum	Sesudah	Sebelum	Sesudah	Sebelum	Sesudah			Sebelum				
6	0	0	2.0	0	Koordinasi dan Penyusunan Laporan Capaian Kinerja dan Ikhtisar Realisasi Kinerja SKPD	Persentase ketercapaian pelayanan penunjang urusan PemerintahanDaerah	Jumlah Dokumen LKJIP, LPPD, SPIP, Perjanjian Kinerja yang disusun	Persentase kebutuhan layanan administrasi perkantoran yang terpenuhi	Kab. Pinrang, Watang Sawito, Maccoralaie	100 %	100 %	4 Dokumen	4 Dokumen	100 %	100 %	1,605,000	1,605,000	Dana Transfer Umum-Dana Alokasi Umum		Persentase ketercapaian pelayanan penunjang urusan Pemerintahan Daerah	100 %	14,500,000
6	0	0	2.0	0	Evaluasi Kinerja PerangkatDaerah	Persentase ketercapaian pelayanan penunjang urusan PemerintahanDaerah	Jumlah Laporan Evaluasi Renja, Evaluasi Renstra yang disusun	Persentase kebutuhan layanan administrasi perkantoran yang terpenuhi	Kab. Pinrang, Watang Sawito, Maccoralaie	100 %	100 %	2 Laporan	2 Laporan	100 %	100 %	1,650,000	1,650,000	Dana Transfer Umum-Dana Alokasi Umum		Persentase ketercapaian pelayanan penunjang urusan Pemerintahan Daerah	100 %	3,500,000
6	0	0	2.0		Administrasi Keuangan Perangkat Daerah										5,081,510,862	5,447,288,232	4,580,580,962					
6	0	0	2.0	0	PenyediaanGaji dan Tunjangan ASN	Persentase ketercapaian pelayanan penunjang urusan PemerintahanDaerah	Jumlah Realisasi pembayaran gaji dan tunjangan berserta tambahan penghasilan bulanan bagi ASN	Persentase Ketercapaian Pelayanan Administrasi Keuangan	Kab. Pinrang, Watang Sawito, Maccoralaie	100 %	100 %	14 Bulan	14 Bulan	100 %	100 %	4,889,873,862	5,258,876,232	Dana Transfer Umum-Dana Alokasi Umum		Persentase ketercapaian pelayanan penunjang urusan Pemerintahan Daerah	100 %	4,369,873,862
6	0	0	2.0	0	Penyediaan Administrasi PelaksanaanTugas ASN	Persentase ketercapaian pelayanan penunjang urusan PemerintahanDaerah	Jumlah Paket Makanan dan Minuman, Alat Tulis Kantor (ATK), Materaidan Asuransi Kesehatan penunjang administrasi perkantoran sesuai rencana kebutuhan	Persentase Ketercapaian Pelayanan Administrasi Keuangan	Kab. Pinrang, Watang Sawito, Maccoralaie	100 %	100 %	4 Paket	4 Paket	100 %	100 %	53,367,000	57,642,000	Dana Transfer Umum-Dana Alokasi Umum		Persentase ketercapaian pelayanan penunjang urusan Pemerintahan Daerah	100 %	87,227,100



LAPORAN PENYELENGGARAAN PEMERINTAHAN DAERAH
KABUPATEN PINRANG 2021

6	01	01	202	03	Pelaksanaan Penatausahaan dan Pengujian/Verifikasi Keuangan SKPD	Persentase ketercapaian pelayanan penunjang urusan PemerintahanDaerah	Jumlah Jasa Tenaga Administrasi/TenagTeknis lainnya yangdibayarkan upah kerja beserta asuransinya untuk pelaksanaan administrasi perkantoran	a Persentase Ketercapaian Pelayanan Administrasi Keuangan	Kab. Pinrang, Watang Sawito, Maccoralaie	100 %	100 %	18 Orang	18 Orang	100 %	100 %	136,735,000	129,235,000	Dana Transfer Umum-Dana Alokasi Umum		Persentase ketercapaian pelayanan penunjang urusan Pemerintahan Daerah	100 %	91,707,000
---	----	----	-----	----	--	---	--	---	--	-------	-------	----------	----------	-------	-------	-------------	-------------	--------------------------------------	--	--	-------	------------

Kode					Urusan/ Bidang Urusan/ Program/ Kegiatan/ Sub Kegiatan	Indikator Kinerja			Rencana Tahun 2021										Catatan Penting	Prakiraan Maju Rencana Tahun 2022		
						Capaian Program	Keluaran Sub Kegiatan	Hasil Kegiatan	Lokasi Output Kegiatan	Target Capaian Kinerja						Pagu Indikatif (Rp.)		Sumber Dana		Target Capaian Kinerja		Kebutuhan Dana/ Pagu Indikatif (Rp.)
										Program		Keluaran Sub Kegiatan		Hasil Kegiatan						Tolok Ukur	Target	
										Sebelum	Sesudah	Sebelum	Sesudah	Sebelum	Sesudah	Sebelum	Sesudah					
6	01	01	202	05	Koordinasi dan PenyusunanLaporan Keuangan Akhir Tahun SKPD	Persentase ketercapaian pelayanan penunjang urusan PemerintahanDaerah	Jumlah Laporan Akhir Tahun yang disusun	Persentase Ketercapaian Pelayanan Administrasi Keuangan	Kab. Pinrang, Watang Sawito, Maccoralaie	100 %	100 %	1 Laporan	1 Laporan	100 %	100 %	760,000	760,000	Dana Transfer Umum-Dana Alokasi Umum		Persentase ketercapaian pelayanan penunjang urusan Pemerintahan Daerah	100 %	8,242,500
6	01	01	202	07	Koordinasi dan Penyusunan Laporan Keuangan Bulanan/Triwu lanan/Semest eran SKPD	Persentase ketercapaian pelayanan penunjang urusan PemerintahanDaerah	Jumlah Laporan Semester yang disusun	Persentase Ketercapaian Pelayanan Administrasi Keuangan	Kab. Pinrang, Watang Sawito, Maccoralaie	100 %	100 %	2 Laporan	2 Laporan	100 %	100 %	775,000	775,000	Dana Transfer Umum-Dana Alokasi Umum		Persentase ketercapaian pelayanan penunjang urusan Pemerintahan Daerah	100 %	23,530,500
6	01	01	203		Administrasi Barang Milik Daerah pada Perangkat Daerah									6,193,000	6,193,000			6,700,000				
6	01	01	203	05	Rekonsiliasi dan Penyusunan Laporan Barang MilikDaerah padaSKPD	Persentase ketercapaian pelayanan penunjang urusan PemerintahanDaerah	Jumlah Laporan Laporan Barang Milik Daerah yang disusun	Persentase ketercapaian pelayanan administrasi Barang Milik Daerah pad SKPD	Kab. Pinrang, Watang Sawito, Maccoralaie	100 %	100 %	12 Laporan	12 Laporan	100 %	100 %	6,193,000	6,193,000	Dana Transfer Umum-Dana Alokasi Umum		Persentase ketercapaian pelayanan penunjang urusan Pemerintahan Daerah	100 %	6,700,000
6	01	01	205		Administrasi Kepegawaian Perangkat Daerah									348,202,000	355,272,000			368,900,000				
6	01	01	205	02	Pengadaan Pakaian DinasBeserta Atribut Kelengkapannya	Persentase ketercapaian pelayanan penunjang urusan PemerintahanDaerah	Jumlah Pakaian Olahraga ASN yang diadakan sesuai analisa kebutuhan	Persentase Ketercapaian Pelayanan Pendataan danPengolahan Administrasi Kepegawaian	Kab. Pinrang, Watang Sawito, Maccoralaie	100 %	100 %	66 Pasang	66 Pasang	100 %	100 %	22,400,000	0	PENDAPAT ASLI DAERA(PAD)	ANH	Persentase ketercapaian pelayanan penunjang urusan Pemerintahan Daerah	100 %	24,500,000
6	01	01	205	03	Pendataan dan Pengolahan Administrasi Kepegawaian	Persentase ketercapaian pelayanan penunjang urusan PemerintahanDaerah	Jumlah Laporan ANJAB, EVJAB,	Persentase Ketercapaian Pelayanan Pendataan danPengolahan Administrasi	Kab. Pinrang, Watang Sawito,	100 %	100 %	7 Dokumen	7 Dokumen	100 %	100 %	25,540,000	25,540,000	Dana Transfer Umum-Dana Alokasi Umum		Persentase ketercapaian pelayanan penunjang urusan Pemerintahan	100 %	16,500,000



6	0	0	2.0	0	Pendidikan dan Pelatihan Pegawai Berdasarkan Tugas dan Fungsi	Persentase ketercapaian pelayanan penunjang urusan Pemerintahan Daerah	SKJ yang disusun Jumlah Kegiatan Diklat Pembentukan dan Penjengangan Auditor dan P2UPD / Diklat Teknis Subtantib dan Pengembangan Profesi Aparat Penqawasan	Kepegawaian Persentase Ketercapaian Pelayanan Pendataan dan Pengolahan Administrasi Kepegawaian	Maccoralaie Kab. Pinrang, Watang Sawito, Maccoralaie	100 %	100 %	22 Kegiatan	22 Kegiatan	100 %	100 %	122,412,000	151,882,000	Dana Transfer Umum-Dana Alokasi Umum	Persentase ketercapaian pelayanan penunjang urusan Pemerintahan Daerah	100 %	120,000,000
---	---	---	-----	---	---	--	--	--	---	-------	-------	-------------	-------------	-------	-------	-------------	-------------	--------------------------------------	--	-------	-------------

Kode						Urusan/ Bidang Urusan/ Program/ Kegiatan/ Sub Kegiatan	Indikator Kinerja			Rencana Tahun 2021										Catatan Penting	Prakiraan Maju Rencana Tahun 2022		
							Capaian Program	Keluaran Sub Kegiatan	Hasil Kegiatan	Lokasi Output Kegiatan	Target Capaian Kinerja						Pagu Indikatif (Rp.)		Sumber Dana		Target Capaian Kinerja		Kebutuhan Dana/ Pagu Indikatif (Rp.)
											Program		Keluaran Sub Kegiatan		Hasil Kegiatan						Tolok Ukur	Target	
											Sebelum	Sesudah	Sebelum	Sesudah	Sebelum	Sesudah	Sebelum	Sesudah					
6	01	01	2.05	10	Sosialisasi Peraturan Perundang-Undangan	Persentase ketercapaian pelayanan penunjang urusan PemerintahanDaerah	Jumlah Kegiatan Sosialisasi Peraturan Perundang Undangan yang dilaksanakan	Persentase Ketercapaian Pelayanan Pendataan dan Pengolahan Administrasi Kepegawaian	Kab. Pinrang, Watang Sawito, Maccoralaie	100 %	100 %	2 Kegiatan	2 Kegiatan	100 %	100 %	21,950,000	21,950,000	Dana Transfer Umum-Dana Alokasi Umum		Persentase ketercapaian pelayanan penunjang urusan Pemerintahan Daerah	100 %	17,900,000	
6	01	01	2.05	11	Bimbingan Teknis ImplementasiPeraturan Perundang- Undangan	Persentase ketercapaian pelayanan penunjang urusan PemerintahanDaerah	Jumlah ASN yang mengikuti Kegiatan Bimbingan Teknis Implementasi Peraturan Perundang Undangan sesuai analisa kebutuhan	Persentase Ketercapaian Pelayanan Pendataan dan Pengolahan Administrasi Kepegawaian	Kab. Pinrang, Watang Sawito, Maccoralaie	100 %	100 %	23 Aparatur	23 Aparatur	100 %	100 %	155,900,000	155,900,000	Dana Transfer Umum-Dana Alokasi Umum		Persentase ketercapaian pelayanan penunjang urusan Pemerintahan Daerah	100 %	190,000,000	
6	01	01	2.06		Administrasi Umum Perangkat Daerah										281,013,000	229,287,000	291,060,000						
6	01	01	2.06	01	Penyediaan Komponen Instalasi Listrik/Penera ngan Bangunan Kantor	Persentase ketercapaian pelayanan penunjang urusan PemerintahanDaerah	Jumlah Paket penyediaan Komponen Instalasi Listrik/Penerangan Bangunan Kantor sesuai rencana kebutuhan	Persentase Ketercapaian Pelayanan pelaksanaan Administrasi Umum SKPD	Kab. Pinrang, Watang Sawito, Maccoralaie	100 %	100 %	1 Paket	1 Paket	100 %	100 %	1,308,000	1,488,000	PENDAPAT ASLI DAERA(PAD)	ANH	Persentase ketercapaian pelayanan penunjang urusan Pemerintahan Daerah	100 %	1,260,000	
6	01	01	2.06	02	Penyediaan Peralatan danPerlengkapanKantor	Persentase ketercapaian pelayanan penunjang urusan PemerintahanDaerah	Jumlah Paket penyediaan Peralatan dan Perlengkapan	Persentase Ketercapaian Pelayanan pelaksanaan Administrasi Umum SKPD	Kab. Pinrang, Watang Sawito, Maccoralaie	100 %	100 %	3 Paket	3 Paket	100 %	100 %	2,929,000	2,929,000	PENDAPAT ASLI DAERA(PAD)	ANH	Persentase ketercapaian pelayanan penunjang urusan Pemerintahan	100 %	2,000,000	


								Kantor sesuai rencana kebutuhan											Daerah		
6	0 1	0 1	2.0 6	0 5	Penyediaan Barang Cetakan dan Penggandaan	Persentase ketercapaian pelayanan penunjang urusan Pemerintahan Daerah	Jumlah Cetakan dan Penggandaan penunjang Administrasi Umum sesuai rencana kebutuhan	Persentase Ketercapaian Pelayanan pelaksanaan Administrasi Umum SKPD	Kab. Pinrang, Watang Sawito, Maccoralaie	100 %	100 %	5 Kegiatan	5 Kegiatan	100 %	100 %	9,750,000	9,750,000	Dana Transfer Umum-Dana Alokasi Umum	Persentase ketercapaian pelayanan penunjang urusan Pemerintahan Daerah	100 %	10,500,000
6	0 1	0 1	2.0 6	0 6	Penyediaan Bahan Bacaandan Peraturan Perundang- undangan	Persentase ketercapaian pelayanan penunjang urusan Pemerintahan Daerah	Jumlah Bahan bacaan (Surat Kabar/majalah) yang tersedia sesuai analisa kebutuhan	Persentase Ketercapaian Pelayanan pelaksanaan Administrasi Umum SKPD	Kab. Pinrang, Watang Sawito, Maccoralaie	100 %	100 %	3 Jenis	3 Jenis	100 %	100 %	15,120,000	15,120,000	Dana Transfer Umum-Dana Alokasi Umum	Persentase ketercapaian pelayanan penunjang urusan Pemerintahan Daerah	100 %	15,300,000

Kode						Urusan/ Bidang Urusan/ Program/ Kegiatan/ Sub Kegiatan	Indikator Kinerja			Rencana Tahun 2021										Catatan Penting	Prakiraan Maju Rencana Tahun 2022		
							Capaian Program	Keluaran Sub Kegiatan	Hasil Kegiatan	Lokasi Output Kegiatan	Target Capaian Kinerja						Pagu Indikatif (Rp.)		Sumber Dana		Target Capaian Kinerja		Kebutuhan Dana/ Pagu Indikatif (Rp.)
											Program		Keluaran Sub Kegiatan		Hasil Kegiatan						Tolok Ukur	Target	
											Sebelum	Sesudah	Sebelum	Sesudah	Sebelum	Sesudah	Sebelum	Sesudah					
6	01	01	2.06	07	Penyediaan Bahan/Material	Persentase ketercapaian pelayanan penunjang urusan PemerintahanDaerah	Jumlah Jasa Perluasan Informasi/Pamera nPembangunan yang tersedia sesuai kebutuhan	Persentase Ketercapaian Pelayanan pelaksanaan Administrasi Umum SKPD	Kab. Pinrang, Watang Sawito, Maccoralaie	100 %	100 %	1 Kegiatan	1 Kegiatan	100 %	100 %	11,000,000	0	Dana Transfer Umum-Dana Alokasi Umum		Persentase ketercapaian pelayanan penunjang urusan Pemerintahan Daerah	100 %	12,000,000	
6	01	01	2.06	09	Penyelenggara an Rapat Koordinasi dan KonsultasiSKPD	Persentase ketercapaian pelayanan penunjang urusan PemerintahanDaerah	Jumlah keikutsertaan Aparat Inspektora t Daerah dalam kegiatan rutin pelaksanaan koordinasi dan konsultasi ke luar daerah	Persentase Ketercapaian Pelayanan pelaksanaan Administrasi Umum SKPD	Kab. Pinrang, Watang Sawito, Maccoralaie	100 %	100 %	55 Kegiatan	55 Kegiatan	100 %	100 %	240,906,000	200,000,000	Dana Transfer Umum-Dana Alokasi Umum		Persentase ketercapaian pelayanan penunjang urusan Pemerintahan Daerah	100 %	250,000,000	
6	01	01	2.07		Pengadaan Barang Milik Daerah Penunjang Urusan Pemerintah Daerah									499,740,000	587,740,000	420,000,000							
6	01	01	2.07	06	Pengadaan Peralatan danMesin Lainnya	Persentase ketercapaian pelayanan penunjang urusan PemerintahanDaerah	Jumlah Pengadaan Peralatan gedung kantor sesuai rencana kebutuhan penganggaran	Persentase ketercapaian pengadaan barang milik daerah penunjang urusan pemerintah daerah	Kab. Pinrang, Watang Sawito, Maccoralaie	100 %	100 %	3 Unit	3 Unit	100 %	100 %	24,750,000	112,750,000	PENDAPAT ASLI DAERA(PAD)	ANH	Persentase ketercapaian pelayanan penunjang urusan Pemerintahan Daerah	100 %	8,000,000	
	0	0	2.0	0	PengadaanGedung Kantor atauBangunan	Persentase ketercapaian pelayanan penunjang urusan PemerintahanDaerah	Jumlah Bangunan Gedung Kantor	Persentase ketercapaian pengadaan barang milik daerah penunjang urusan pemerintah daerah	Kab. Pinrang, Watang Sawito,									PENDAPAT ASLI	ANH	Persentase ketercapaian pelayanan penunjang			

LAPORAN PENYELENGGARAAN PEMERINTAHAN DAERAH
KABUPATEN PINRANG 2021

6	1	1	7	9	Lainnya		sesuai rencana kebutuhan		Maccoralaie	100 %	100 %	1 Gedung	1 Gedung	100 %	100 %	474,990,000	474,990,000	DAERA(PAD)		urusan Pemerintahan Daerah	100 %	412,000,000
6	0	0	2.0		Penyediaan Jasa Penunjang Urusan Pemerintahan Daerah											199,870,000	199,870,000					213,820,000
6	1	1	8	0	PenyediaanJasa Surat Menyurat	Persentase ketercapaian pelayanan penunjang urusan PemerintahanDaerah	Jumlah Paket Pengiriman Berkas terdistribusi dengan tepat waktu Jumlah Surat yang terdistribusi dengan tepat waktu	Persentase Ketercapaian Penyediaan Jasa Penunjang Urusan Pemerintahan Daerah	Kab. Pinrang, Watang Sawito, Maccoralaie	100 %	100 %	10 Paket 1430 Surat	10 Paket 1430 Surat	100 %	100 %	3,650,000	3,650,000	PENDAPAT ASLI DAERA(PAD)	ANH	Persentase ketercapaian pelayanan penunjang urusan Pemerintahan Daerah	100 %	3,400,000

Kode					Urusan/ Bidang Urusan/ Program/ Kegiatan/ Sub Kegiatan	Indikator Kinerja			Rencana Tahun 2021										Catatan Penting	Prakiraan Maju Rencana Tahun 2022		
						Capaian Program	Keluaran Sub Kegiatan	Hasil Kegiatan	Lokasi Output Kegiatan	Target Capaian Kinerja						Pagu Indikatif (Rp.)		Sumber Dana		Target Capaian Kinerja		Kebutuhan Dana/ Pagu Indikatif (Rp.)
										Program		Keluaran Sub Kegiatan		Hasil Kegiatan						Target Capaian Kinerja		
										Sebelum	Sesudah	Sebelum	Sesudah	Sebelum	Sesudah	Sebelum	Sesudah			Tolok Ukur	Target	
6	0	0	2.0	0	Penyediaan Jasa Komunikasi, Sumber DayaAir dan Listrik	Persentase ketercapaian pelayanan penunjang urusan PemerintahanDaerah	Jumlah Paket pembayaran jasa komunikasi bulanan (telepon/faxmile, internet) sesuai rencana kebutuhan Jumlah Paket pembayaran jasa Listrik sesuai rencana kebutuhan	Persentase Ketercapaian Penyediaan Jasa Penunjang Urusan Pemerintahan Daerah	Kab. Pinrang, Watang Sawito, Maccoralaie	100 %	100 %	24 Rekening 24 Rekening	24 Rekening 24 Rekening	100 %	100 %	154,128,000	154,128,000	Dana Transfer Umum-Dana Alokasi Umum		Persentase ketercapaian pelayanan penunjang urusan Pemerintahan Daerah	100 %	180,420,000
6	0	0	2.0	0	Penyediaan Jasa Pelayanan Umum Kantor	Persentase ketercapaian pelayanan penunjang urusan PemerintahanDaerah	Jumlah Jasa Kebersihan Kantor, Penjaga Malam, Tenaga Pembersih, Retribusi Sampah yang dibayarkan untuk pelaksanaan administrasi Umum perkantoran	Persentase Ketercapaian Penyediaan Jasa Penunjang Urusan Pemerintahan Daerah	Kab. Pinrang, Watang Sawito, Maccoralaie	100 %	100 %	12 Bulan	12 Bulan	100 %	100 %	42,092,000	42,092,000	Dana Transfer Umum-Dana Alokasi Umum		Persentase ketercapaian pelayanan penunjang urusan Pemerintahan Daerah	100 %	30,000,000
6	0	0	2.0		Pemeliharaan Barang Milik Daerah Penunjang Urusan Pemerintahan Daerah									73,180,000	73,180,000	34,650,000						
					Penyediaan Jasa Pemeliharaan,Biaya Pemeliharaan,Pajak, dan	Persentase ketercapaian	Jumlah Paket Pemeliharaan Kendaraan Dinas	Persentase Ketercapaian PemeliharaanBarang Milik										Dana Transfer		Persentase		




LAPORAN PENYELENGGARAAN PEMERINTAHAN DAERAH
KABUPATEN PINRANG 2021

6	0	0	2.0	0	Perizinan Kendaraan Dinas Operasional atau Lapangan	pelayanan penunjang urusan PemerintahanDaerah	secara rutin dan berkala sesuai rencana kebutuhan Jumlah Surat Tanda Nomor Kendaraan Dinas yang tersedia dan terbayarkan tepat waktu	Daerah Penunjang Urusan PemerintahanDaerah	Kab. Pinrang, Watang Sawito, Maccoralaie	100 %	100 %	4 Paket 25 Unit	4 Paket 25 Unit	100 %	100 %	52,380,000	52,380,000	Umum -Dana Bagi Hasil		ketercapaian pelayanan penunjang urusan Pemerintahan Daerah	100 %	17,150,000
6	0	0	2.0	0	PemeliharaanMebel	Persentase ketercapaian pelayanan penunjang urusan PemerintahanDaerah	Jumlah Pemeliharaan Mebel sesuai rencana kebutuhan	Persentase Ketercapaian PemeliharaanBarang Milik Daerah Penunjang Urusan PemerintahanDaerah	Kab. Pinrang, Watang Sawito, Maccoralaie	100 %	100 %	65 Unit	65 Unit	100 %	100 %	5,200,000	5,200,000	PENDAPAT ASLI DAERA(PAD)	ANH	Persentase ketercapaian pelayanan penunjang urusan Pemerintahan Daerah	100 %	5,000,000

Kode					Urusan/ Bidang Urusan/ Program/ Kegiatan/ Sub Kegiatan	Indikator Kinerja			Rencana Tahun 2021										Catatan Penting	Prakiraan Maju Rencana Tahun 2022		
						Capaian Program	Keluaran Sub Kegiatan	Hasil Kegiatan	Lokasi Output Kegiatan	Target Capaian Kinerja						Pagu Indikatif (Rp.)		Sumber Dana		Target Capaian Kinerja		Kebutuhan Dana/ Pagu Indikatif (Rp.)
										Program		Keluaran Sub Kegiatan		Hasil Kegiatan						Tolok Ukur	Target	
										Sebelum	Sesudah	Sebelum	Sesudah	Sebelum	Sesudah	Sebelum	Sesudah					
6	0	0	2.0	0	Pemeliharaan Peralatan danMesin Lainnya	Persentase ketercapaian pelayanan penunjang urusan PemerintahanDaerah	Jumlah Pemeliharaan Peralatan dan Mesin Lainnya sesuai rencana kebutuhan	Persentase Ketercapaian PemeliharaanBarang Milik Daerah Penunjang Urusan PemerintahanDaerah	Kab. Pinrang, Watang Sawito, Maccoralaie	100 %	100 %	12 Unit	12 Unit	100 %	100 %	8,280,000	8,280,000	PENDAPAT ASLI DAERA(PAD)	ANH	Persentase ketercapaian pelayanan penunjang urusan Pemerintahan Daerah	100 %	5,000,000
6	0	0	2.0	1	Pemeliharaan/ Rehabilitasi Sarana dan Prasarana Gedung Kantor atau Bangunan Lainnya	Persentase ketercapaian pelayanan penunjang urusan PemerintahanDaerah	Jumlah Unit perlengkapan pemeliharaan rutin/berkala gedung kantor sesuai rencana kebutuhan	Persentase Ketercapaian PemeliharaanBarang Milik Daerah Penunjang Urusan PemerintahanDaerah	Kab. Pinrang, Watang Sawito, Maccoralaie	100 %	100 %	12 Unit	12 Unit	100 %	100 %	7,320,000	7,320,000	PENDAPAT ASLI DAERA(PAD)	ANH	Persentase ketercapaian pelayanan penunjang urusan Pemerintahan Daerah	100 %	7,500,000
6	0	0	2		PROGRAM PENYELENGGARAAN PENGAWASAN										4,505,505,000	4,433,080,000			3,656,938,200			
6	0	0	2	2.0	Penyelenggaraan Pengawasan Internal										4,067,205,000	3,994,780,000			3,186,438,200			
6	0	0	2.0	0	PengawasanKinerja Pemerintah Daerah	Persentase temuan hasil pemeriksaan BPKyang ditindaklanjuti	Jumlah Laporan Hasil Pengawasan Kinerja Pemerintah Daerah	Persentase HasilTemuan Yang Ditindak Lanjuti	Kab. Pinrang, Watang Sawito, Maccoralaie	85 %	85 %	71 LHP	71 LHP	85 %	85 %	1,649,865,000	1,625,265,000	Dana Transfer Umum-Dana Alokasi Umum		Persentase temuan hasil pemeriksaan BPK yang ditindaklanjuti	85 %	850,388,200
6	0	0	2.0	0	PengawasanKeuangan Pemerintah Daerah	Persentase temuan hasil pemeriksaan BPKyang	Jumlah Laporan Laporan Hasil	Persentase HasilTemuan	Kab. Pinrang, Watang Sawito,	85 %	85 %	46 LHP	46 LHP	85 %	85 %	1,195,050,000	1,195,050,000	Dana Transfer Umum-Dana Alokasi Umum		Persentase temuan hasil pemeriksaan BPK	85 %	790,000,000





LAPORAN PENYELENGGARAAN PEMERINTAHAN DAERAH
KABUPATEN PINRANG 2021

	1	2	1	2		ditindaklanjuti	Pengawasan Keuangan	Yang Ditindak Lanjuti	Maccoralaie									yang ditindaklanjuti			
6	0	0	2.0	0	Reviu LaporanKinerja	Persentase temuan hasil pemeriksaan BPKyang ditindaklanjuti	Jumlah Laporan Laporan Hasil Reviu Kinerja	Persentase HasilTemuan Yang Ditindak Lanjuti	Kab. Pinrang, Watang Sawito, Maccoralaie	85 %	85 %	13 LHR	13 LHR	85 %	85 %	240,325,000	240,325,000	Dana Transfer Umum-Dana Alokasi Umum	Persentase temuan hasil pemeriksaan BPK yang ditindaklanjuti	85 %	260,000,000
6	0	0	2.0	0	Reviu LaporanKeuangan	Persentase temuan hasil pemeriksaan BPKyang ditindaklanjuti	Jumlah Laporan Laporan Hasil Reviu Laporan Keuangan Pemeintah Daerah dan OPD	Persentase HasilTemuan Yang Ditindak Lanjuti	Kab. Pinrang, Watang Sawito, Maccoralaie	85 %	85 %	8 LHR	8 LHR	85 %	85 %	138,050,000	138,050,000	Dana Transfer Umum-Dana Alokasi Umum	Persentase temuan hasil pemeriksaan BPK yang ditindaklanjuti	85 %	384,000,000

Kode					Urusan/ Bidang Urusan/ Program/ Kegiatan/ Sub Kegiatan	Indikator Kinerja			Rencana Tahun 2021										Catatan Penting	Prakiraan Maju Rencana Tahun 2022		
						Capaian Program	Keluaran Sub Kegiatan	Hasil Kegiatan	Lokasi Output Kegiatan	Target Capaian Kinerja						Pagu Indikatif (Rp.)		Sumber Dana		Target Capaian Kinerja		Kebutuhan Dana/ Pagu Indikatif (Rp.)
										Program		Keluaran Sub Kegiatan		Hasil Kegiatan						Tolok Ukur	Target	
										Sebelum	Sesudah	Sebelum	Sesudah	Sebelum	Sesudah	Sebelum	Sesudah					
6	0	0	2.0	0	PengawasanDesa	Persentase temuan hasil pemeriksaan BPKyang ditindaklanjuti	Jumlah Laporan Hasil Pengawasan Dana Desa dan Kelurahan	Persentase HasilTemuan Yang Ditindak Lanjuti	Kab. Pinrang, Watang Sawito, Maccoralaie	85 %	85 %	18 LHP	18 LHP	85 %	85 %	441,925,000	514,100,000	Dana Transfer Umum-Dana Alokasi Umum		Persentase temuan hasil pemeriksaan BPK yang ditindaklanjuti	85 %	284,000,000
6	0	0	2.0	0	Kerjasama Pengawasan Internal	Persentase temuan hasil pemeriksaan BPKyang ditindaklanjuti	Jumlah Kerjasama Pengawasan Internal yang dilaksanakan	Persentase HasilTemuan Yang Ditindak Lanjuti	Kab. Pinrang, Watang Sawito, Maccoralaie	85 %	85 %	2 Kegiatan	2 Kegiatan	85 %	85 %	235,605,000	115,605,000	Dana Transfer Umum-Dana Alokasi Umum		Persentase temuan hasil pemeriksaan BPK yang ditindaklanjuti	85 %	321,250,000
6	0	0	2.0	0	Monitoring dan Evaluasi Tindak LanjutHasil Pemeriksaan BPK RI dan Tindak LanjutHasil Pemeriksaan APIP	Persentase temuan hasil pemeriksaan BPKyang ditindaklanjuti	Jumlah Pemantauan Tindak Lanjut Hasil Pemeriksaan BPK RI dan Tindak Lanjut Hasil Pemeriksaan APIP	Persentase HasilTemuan Yang Ditindak Lanjuti	Kab. Pinrang, Watang Sawito, Maccoralaie	85 %	85 %	9 Laporan	9 Laporan	85 %	85 %	166,385,000	166,385,000	Dana Transfer Umum-Dana Alokasi Umum		Persentase temuan hasil pemeriksaan BPK yang ditindaklanjuti	85 %	296,800,000
6	0	0	2.0		Penyelenggaraan Pengawasan dengan Tujuan Tertentu										438,300,000	438,300,000	470,500,000					
6	0	0	2.0	0	PengawasanDengan Tujuan Tertentu	Persentase temuan hasil pemeriksaan BPKyang ditindaklanjuti	Jumlah Penanganan Kasus dan Pengawasan Dengan Tujuan Tertentu yang ditindaklanjuti	Persentase HasilTemuan Kasus Pengaduan Yang Ditindak Lanjuti	Kab. Pinrang, Watang Sawito, Maccoralaie	85 %	85 %	24 LHP	24 LHP	100 %	100 %	438,300,000	438,300,000	Dana Transfer Umum-Dana Alokasi Umum		Persentase temuan hasil pemeriksaan BPK yang ditindaklanjuti	85 %	470,500,000
6	0	0			PROGRAM PERUMUSAN KEBIJAKAN, PENDAMPINGAN DAN ASISTENSI										378,190,000	378,190,000	979,000,000					



LAPORAN PENYELENGGARAAN PEMERINTAHAN DAERAH
KABUPATEN PINRANG 2021


6	0	0	2.0		Perumusan Kebijakan Teknis di Bidang Pengawasan dan Fasilitas Pengawasan										14,690,000	14,690,000					304,000,000	
6	0	0	2.0	0	Perumusan Kebijakan Teknis di Bidang Pengawasan	Persentase Penyelenggaraan Pengawasan yang memiliki standar dan SOP	Jumlah Kegiatan Gelar Pengawasan Yang Dilaksanakan	Persentase Jenis Pengawasan yang memiliki standar dan SOP	Kab. Pinrang, Watang Sawito, Maccoralaie	50 %	50 %	1 Kegiatan	1 Kegiatan	100 %	100 %	8,250,000	8,250,000	Dana Transfer Umum -Dana Bagi Hasil		Persentase Penyelenggaraan Pengawasan yang memiliki standar dan SOP	50 %	20,000,000
6	0	0	2.0	0	Perumusan Kebijakan Teknis di Bidang Fasilitas Pengawasan	Persentase Penyelenggaraan Pengawasan yang memiliki standar dan SOP	Jumlah Dokumen Perumusan Kebijakan Teknis Yang Disusun	Persentase Jenis Pengawasan yang memiliki standar dan SOP	Kab. Pinrang, Watang Sawito, Maccoralaie	50 %	50 %	3 Dokumen	3 Dokumen	100 %	100 %	6,440,000	6,440,000	PENDAPAT ASLI DAERA(PAD)	ANH	Persentase Penyelenggaraan Pengawasan yang memiliki standar dan SOP	50 %	284,000,000
6	0	0	2.0		Pendampingan dan Asistensi										363,500,000	363,500,000					675,000,000	

Kode					Urusan/ Bidang Urusan/ Program/ Kegiatan/ Sub Kegiatan	Indikator Kinerja			Rencana Tahun 2021										Catatan Penting	Prakiraan Maju Rencana Tahun 2022		
						Capaian Program	Keluaran Sub Kegiatan	Hasil Kegiatan	Lokasi Output Kegiatan	Target Capaian Kinerja						Pagu Indikatif (Rp.)		Sumber Dana		Target Capaian Kinerja		Kebutuhan Dana/ Pagu Indikatif (Rp.)
										Program		Keluaran Sub Kegiatan		Hasil Kegiatan						Tolok Ukur	Target	
										Sebelum	Sesudah	Sebelum	Sesudah	Sebelum	Sesudah	Sebelum	Sesudah					
6	0	0	2.0	0	Pendampingan, Asistensi, Verifikasi, dan Penilaian Reformasi Birokrasi	Persentase Penyelenggaraan Pengawasan yang memiliki standar dan SOP	Jumlah Kegiatan Pendampingan, Asistensi, Verifikasi, dan Penilaian Reformasi Birokrasi	Persentase Peningkatan NilaiKorsupgah, Survey Integritas dan Reformasi Birokrasi	Kab. Pinrang, Watang Sawito, Maccoralaie	50 %	50 %	2 Kegiatan	2 Kegiatan	95 %	95 %	74,800,000	74,800,000	Dana Transfer Umum-Dana Alokasi Umum		Persentase Penyelenggaraan Pengawasan yang memiliki standar dan SOP	50 %	250,000,000
6	0	0	2.0	0	Koordinasi, Monitoring dan Evaluasi serta VerifikasiPencegahan dan Pemberantasan Korupsi	Persentase Penyelenggaraan Pengawasan yang memiliki standar dan SOP	Jumlah Koordinasi, Monitoring dan Evaluasi serta Verifikasi Pencegahan dan Pemberantasan Korupsi	Persentase Peningkatan NilaiKorsupgah, Survey Integritas dan Reformasi Birokrasi	Kab. Pinrang, Watang Sawito, Maccoralaie	50 %	50 %	2 Kegiatan	2 Kegiatan	95 %	95 %	213,200,000	213,200,000	Dana Transfer Umum-Dana Alokasi Umum		Persentase Penyelenggaraan Pengawasan yang memiliki standar dan SOP	50 %	275,000,000
6	0	0	2.0	0	Pendampingan, Asistensi dan VerifikasiPenegakan Integritas	Persentase Penyelenggaraan Pengawasan yang memiliki standar dan SOP	Jumlah Pendampingan, Asistensi dan Verifikasi Penegakan Integritas	Persentase Peningkatan NilaiKorsupgah, Survey Integritas dan Reformasi Birokrasi	Kab. Pinrang, Watang Sawito, Maccoralaie	50 %	50 %	3 Kegiatan	3 Kegiatan	95 %	95 %	75,500,000	75,500,000	Dana Transfer Umum-Dana Alokasi Umum		Persentase Penyelenggaraan Pengawasan yang memiliki standar dan SOP	50 %	150,000,000

LAPORAN PENYELENGGARAAN PEMERINTAHAN DAERAH
KABUPATEN PINRANG 2021

TOTAL										11,389,873,862	11,726,045,232		10,594,373,862
-------	--	--	--	--	--	--	--	--	--	----------------	----------------	--	----------------

Kode					Urusan/ Bidang Urusan/ Program/ Kegiatan/ Sub Kegiatan	Indikator Kinerja			Rencana Tahun 2021										Catatan Penting	Prakiraan Maju Rencana Tahun 2022		
						Capaian Program	Keluaran Sub Kegiatan	Hasil Kegiatan	Lokasi Output Kegiatan	Target Capaian Kinerja						Pagu Indikatif (Rp.)		Sumber Dana		Target Capaian Kinerja		Kebutuhan Dana/ Pagu Indikatif (Rp.)
										Program		Keluaran Sub Kegiatan		Hasil Kegiatan						Tolok Ukur	Target	
										Sebelum	Sesudah	Sebelum	Sesudah	Sebelum	Sesudah	Sebelum	Sesudah					
7					UNSUR KEWILAYAHAN																	
7	0 1				KECAMATAN										9,049,156,788	9,228,028,771				3,010,500,000		
7	0 1	0 1			PROGRAM PENUNJANG URUSAN PEMERINTAHAN DAERAH KABUPATEN/KOTA										7,449,156,788	7,628,028,771				82,500,000		
7	0 1	0 1	2.0 1		Perencanaan, Penganggaran, dan Evaluasi Kinerja Perangkat Daerah										11,405,000	11,405,000				5,000,000		
7	0 1	0 1	2.0 1	0 1	Penyusunan Dokumen PerencanaanPerangkat Daerah	Persentase ketercapaian pelayanan penunjang urusan PemerintahanDaerah		Jumlah Dokumen Perencanaan yang Termutakhir	Kab. Pinrang, Watang Sawito, Maccoralaie	100 %	100 %			3 Kegiatan	3 Kegiatan	8,985,000	8,985,000	Dana Transfer Umum -Dana Alokasi Umum		Persentase ketercapaian pelayanan penunjang urusan Pemerintahan Daerah	100 %	0
7	0 1	0 1	2.0 1	0 6	Koordinasi dan Penyusunan Laporan Capaian Kinerja dan	Persentase ketercapaian pelayanan penunjang urusan PemerintahanDaerah	Laporan	Jumlah Dokumen Perencanaan yang Termutakhir	Kab. Pinrang, Watang Sawito, Maccoralaie	100 %	100 %	1 Tahun	1 Tahun	3 Kegiatan	3 Kegiatan	2,420,000	2,420,000	Dana Transfer Umum - Dana Bagi Hasil		Persentase ketercapaian pelayanan penunjang urusan Pemerintahan Daerah	100 %	5,000,000



LAPORAN PENYELENGGARAAN PEMERINTAHAN DAERAH
KABUPATEN PINRANG 2021

						Ikhtisar Realisasi Kinerja SKPD																
7	01	01	2.02			Administrasi Keuangan Perangkat Daerah										6,399,785,788	6,479,429,771					4,000,000
7	01	01	2.02	01	PenyediaanGaji dan Tunjangan ASN	Persentase ketercapaian pelayanan penunjang urusan PemerintahanDaerah		Persentase Pelayanan administrasi Perkantoran yangyang Terlaksana secara Efektif danEfisien	Kab. Pinrang, Watang Sawito, Maccoralaie	100 %	100 %			1 Tahun	1 Tahun	5,595,156,788	5,774,028,771	Dana Transfer Umum-Dana Alokasi Umum		Persentase ketercapaian pelayanan penunjang urusan Pemerintahan Daerah	100 %	0
7	01	01	2.02	02	Penyediaan Administrasi PelaksanaanTugas ASN	Persentase ketercapaian pelayanan penunjang urusan PemerintahanDaerah		Persentase Pelayanan administrasi Perkantoran yangyang Terlaksana secara Efektif danEfisien	Kab. Pinrang, Watang Sawito, Maccoralaie	100 %	100 %			1 Tahun	1 Tahun	166,702,500	210,154,500	Dana Transfer Umum-Dana Alokasi Umum		Persentase ketercapaian pelayanan penunjang urusan Pemerintahan Daerah	100 %	0
7	01	01	2.02	03	Pelaksanaan Penatausahaa n dan Pengujian/Verifikasi Keuangan SKPD	Persentase ketercapaian pelayanan penunjang urusan PemerintahanDaerah		Persentase Pelayanan administrasi Perkantoran yangyang Terlaksana secara Efektif danEfisien	Kab. Pinrang, Watang Sawito, Maccoralaie	100 %	100 %			1 Tahun	1 Tahun	629,386,500	486,706,500	Dana Transfer Umum-Dana Alokasi Umum		Persentase ketercapaian pelayanan penunjang urusan Pemerintahan Daerah	100 %	0


Kode					Urusan/ Bidang Urusan/ Program/ Kegiatan/ Sub Kegiatan	Indikator Kinerja			Rencana Tahun 2021										Catatan Penting	Prakiraan Maju Rencana Tahun 2022		
						Capaian Program	Keluaran Sub Kegiatan	Hasil Kegiatan	Lokasi Output Kegiatan	Target Capaian Kinerja						Pagu Indikatif (Rp.)		Sumber Dana		Target Capaian Kinerja		Kebutuhan Dana/ Pagu Indikatif (Rp.)
										Program		Keluaran Sub Kegiatan		Hasil Kegiatan						Tolok Ukur	Target	
										Sebelum	Sesudah	Sebelum	Sesudah	Sebelum	Sesudah	Sebelum	Sesudah					
7	01	01	2.02	05	Koordinasi dan PenyusunanLaporan Keuangan Akhir TahunSKPD	Persentase ketercapaian pelayanan penunjang urusan PemerintahanDaerah		Persentase Pelayanan administrasi Perkantoran yangyang Terlaksana secara Efektif danEfisien	Kab. Pinrang, Watang Sawito, Maccoralaie	100 %	100 %			1 Tahun	1 Tahun	4,070,000	4,070,000	Dana Transfer Umum-Dana Alokasi Umum		Persentase ketercapaian pelayanan penunjang urusan Pemerintahan Daerah	100 %	4,000,000
7	01	01	2.02	07	Koordinasi dan Penyusunan Laporan Keuangan Bulanan/Triwu lanan/Semest eran SKPD	Persentase ketercapaian pelayanan penunjang urusan PemerintahanDaerah	Laporan	Persentase Pelayanan administrasi Perkantoran yangyang Terlaksana secara Efektif danEfisien	Kab. Pinrang, Watang Sawito, Maccoralaie	100 %	100 %	1 Tahun	1 Tahun	1 Tahun	1 Tahun	4,470,000	4,470,000	PENDAPAT ASLI DAERA(PAD)	ANH	Persentase ketercapaian pelayanan penunjang urusan Pemerintahan Daerah	100 %	0
7	01	01	2.03		Administrasi Barang Milik Daerah pada Perangkat Daerah							7,800,000	7,800,000	6,500,000								
	0	0	2.0	0	Rekonsiliasi dan Penyusunan Laporan Barang MilikDaerah	Persentase ketercapaian pelayanan penunjang urusan PemerintahanDaerah		Jumlah Persentase Barang dan AsetDaerah yang terinventarisasi	Kab. Pinrang,									PENDAPAT ASLI	ANH	Persentase ketercapaian pelayanan		



LAPORAN PENYELENGGARAAN PEMERINTAHAN DAERAH
KABUPATEN PINRANG 2021

	7	1	1	3	5	padaSKPD		Laporan	sesuai aturan yang berlaku	Watang Sawito, Maccoralaie	100 %	100 %	1 Tahun	1 Tahun	12 Bulan	12 Bulan	7,800,000	7,800,000	DAERA(PAD)		penunjang urusan Pemerintahan Daerah	100 %	6,500,000		
	7	0	1	0	1	2.0	5	Administrasi Kepegawaian Perangkat Daerah										286,515,000	127,659,000					0	
	7	0	1	0	1	2.0	0	Pengadaan Pakaian DinasBeserta Atribut Kelengkapannya	Persentase ketercapaian pelayanan penunjang urusan PemerintahanDaerah		Jumlah Persentase Aparatur yangdisiplin Mengenakan Pakaian Olah Raga sesuai aturan yang Berlaku	Kab. Pinrang, Watang Sawito, Maccoralaie	100 %	100 %			80 %	80 %	51,375,000	66,075,000	Dana Transfer Umum-Dana Alokasi Umum		Persentase ketercapaian pelayanan penunjang urusan Pemerintahan Daerah	100 %	0
	7	0	1	0	1	2.0	1	Bimbingan Teknis Implementasi Peraturan Perundang-Undangan	Persentase ketercapaian pelayanan penunjang urusan PemerintahanDaerah		Jumlah Persentase Aparatur yangdisiplin Mengenakan Pakaian Olah Raga sesuai aturan yang Berlaku	Kab. Pinrang, Watang Sawito, Maccoralaie	100 %	100 %			80 %	80 %	235,140,000	61,584,000	Dana Transfer Umum-Dana Alokasi Umum		Persentase ketercapaian pelayanan penunjang urusan Pemerintahan Daerah	100 %	0
	7	0	1	0	1	2.0	6	Administrasi Umum Perangkat Daerah										25,784,000	34,230,000					0	

Kode					Urusan/ Bidang Urusan/ Program/ Kegiatan/ Sub Kegiatan	Indikator Kinerja			Rencana Tahun 2021								Catatan Penting	Prakiraan Maju Rencana Tahun 2022				
						Capaian Program	Keluaran Sub Kegiatan	Hasil Kegiatan	Lokasi Output Kegiatan	Target Capaian Kinerja						Pagu Indikatif (Rp.)		Sumber Dana	Target Capaian Kinerja		Kebutuhan Dana/ Pagu Indikatif (Rp.)	
										Program		Keluaran Sub Kegiatan		Hasil Kegiatan					Tolok Ukur	Target		
										Sebelum	Sesudah	Sebelum	Sesudah	Sebelum	Sesudah	Sebelum						Sesudah
7	0	0	2.0	0	Penyediaan Peralatan danPerlengkapanKantor	Persentase ketercapaian pelayanan penunjang urusan PemerintahanDaerah	Tersedianya peralatan kantor	Jumlah Kegiatan yang Terkoordinasikan sesuai analisa Kebutuhan secara efektif dan Efesien	Kab. Pinrang, Watang Sawito, Maccoralaie	100 %	100 %	1 Tahun	1 Tahun	1 Tahun	1 Tahun	2,500,000	5,341,000	PENDAPAT ASLI DAERA(PAD)	ANH	Persentase ketercapaian pelayanan penunjang urusan Pemerintahan Daerah	100 %	0
7	0	0	2.0	0	Penyediaan Bahan Bacaandan Peraturan Perundang- undangan	Persentase ketercapaian pelayanan penunjang urusan PemerintahanDaerah		Jumlah Kegiatan yang Terkoordinasikan sesuai analisa Kebutuhan secara efektif dan Efesien	Kab. Pinrang, Watang Sawito, Maccoralaie	100 %	100 %			1 Tahun	1 Tahun	5,160,000	5,100,000	Dana Transfer Umum-Dana Alokasi Umum		Persentase ketercapaian pelayanan penunjang urusan Pemerintahan Daerah	100 %	0
7	0	0	2.0	0	Penyelenggar aan Rapat Koordinasi dan KonsultasiSKPD	Persentase ketercapaian pelayanan penunjang urusan PemerintahanDaerah		Jumlah Kegiatan yang Terkoordinasikan sesuai analisa Kebutuhan secara efektif dan Efesien	Kab. Pinrang, Watang Sawito, Maccoralaie	100 %	100 %			1 Tahun	1 Tahun	18,124,000	23,789,000	Dana Transfer Umum-Dana Alokasi Umum		Persentase ketercapaian pelayanan penunjang urusan Pemerintahan Daerah	100 %	0
7	0	0	2.0		Pengadaan Barang Milik Daerah Penunjang Urusan Pemerintah Daerah											186,600,000	278,650,000				22,000,000	




LAPORAN PENYELENGGARAAN PEMERINTAHAN DAERAH
KABUPATEN PINRANG 2021

7	01	01	2.07	05	PengadaanMebel	Persentase ketercapaian pelayanan penunjang urusan PemerintahanDaerah		Jumlah Persentase PemenuhanPeralatan Gedung KantorSesuai Analisa Kebutuhan	Kab. Pinrang, Watang Sawito, Maccoralaie	100 %	100 %			95 %	95 %	52,550,000	69,350,000	Dana Transfer Umum-Dana Alokasi Umum		Persentase ketercapaian pelayanan penunjang urusan Pemerintahan Daerah	100 %	0
7	01	01	2.07	06	Pengadaan Peralatan danMesin Lainnya	Persentase ketercapaian pelayanan penunjang urusan PemerintahanDaerah	Tersedianya peralatan kantor yang memadai	Jumlah Persentase PemenuhanPeralatan Gedung KantorSesuai Analisa Kebutuhan	Kab. Pinrang, Watang Sawito, Maccoralaie	100 %	100 %	1 Tahun	1 Tahun	95 %	95 %	134,050,000	209,300,000	Dana Transfer Umum -Dana Bagi Hasil		Persentase ketercapaian pelayanan penunjang urusan Pemerintahan Daerah	100 %	22,000,000
7	01	01	2.08		Penyediaan Jasa Penunjang Urusan Pemerintahan Daerah											79,902,000	82,739,850				0	
7	01	01	2.08	02	Penyediaan Jasa Komunikasi, Sumber DayaAir dan Listrik	Persentase ketercapaian pelayanan penunjang urusan PemerintahanDaerah		Jumlah Bangunan Pemerintah yang Fasilitas Komunikasi Sumber Daya air dan Listriknya tersedia	Kab. Pinrang, Watang Sawito, Maccoralaie	100 %	100 %			12 Bulan	12 Bulan	37,830,000	39,257,850	Dana Transfer Umum-Dana Alokasi Umum		Persentase ketercapaian pelayanan penunjang urusan Pemerintahan Daerah	100 %	0

Kode					Urusan/ Bidang Urusan/ Program/ Kegiatan/ Sub Kegiatan	Indikator Kinerja			Rencana Tahun 2021								Catatan Penting	Prakiraan Maju Rencana Tahun 2022				
						Capaian Program	Keluaran Sub Kegiatan	Hasil Kegiatan	Lokasi Output Kegiatan	Target Capaian Kinerja						Pagu Indikatif (Rp.)		Sumber Dana	Target Capaian Kinerja		Kebutuhan Dana/ Pagu Indikatif (Rp.)	
										Program		Keluaran Sub Kegiatan		Hasil Kegiatan					Tolok Ukur	Target		
										Sebelum	Sesudah	Sebelum	Sesudah	Sebelum	Sesudah	Sebelum						Sesudah
7	01	01	2.08	04	Penyediaan Jasa Pelayanan Umum Kantor	Persentase ketercapaian pelayanan penunjang urusan PemerintahanDaerah		Jumlah Bangunan Pemerintah yang Fasilitas Komunikasi Sumber Daya air dan Listriknya tersedia	Kab. Pinrang, Watang Sawito, Maccoralaie	100 %	100 %			12 Bulan	12 Bulan	42,072,000	43,482,000	Dana Transfer Umum-Dana Alokasi Umum		Persentase ketercapaian pelayanan penunjang urusan Pemerintahan Daerah	100 %	0
7	01	01	2.09		Pemeliharaan Barang Milik Daerah Penunjang Urusan Pemerintahan Daerah								451,365,000	606,115,150	45,000,000							
7	01	01	2.09	02	Penyediaan Jasa Pemeliharaan,Biaya Pemeliharaan,Pajak, dan Perizinan Kendaraan Dinas Operasional atau Lapangan	Persentase ketercapaian pelayanan penunjang urusan PemerintahanDaerah	Tersedianya biaya perizinan kendaraan	Sarana dan Prasarana InfrastrukturKelurahan	Kab. Pinrang, Watang Sawito, Maccoralaie	100 %	100 %	1 Tahun	1 Tahun	50 %	50 %	41,509,000	39,011,000	PENDAPAT ASLI DAERA(PAD)	ANH	Persentase ketercapaian pelayanan penunjang urusan Pemerintahan Daerah	100 %	45,000,000
7	01	01	2.09	09	Pemeliharaan/ Rehabilitasi Gedung Kantor dan Bangunan Lainnya	Persentase ketercapaian pelayanan penunjang urusan PemerintahanDaerah		Sarana dan Prasarana InfrastrukturKelurahan	Semua Kab/Kota, Semua Kecamatan, Semua Kelurahan	100 %	100 %			50 %	50 %	409,856,000	567,104,150	Dana Transfer Umum-Dana Alokasi Umum		Persentase ketercapaian pelayanan penunjang urusan Pemerintahan Daerah	100 %	0






LAPORAN PENYELENGGARAAN PEMERINTAHAN DAERAH
KABUPATEN PINRANG 2021

7	0	0			PROGRAM PEMBERDAYAAN MASYARAKAT DESA DAN KELURAHAN										1,600,000,000	1,600,000,000					2,928,000,000	
7	0	0	2.0		Kegiatan Pemberdayaan Kelurahan										1,600,000,000	1,600,000,000					2,928,000,000	
7	0	0	2.0	0	Pembangunan Sarana dan Prasarana Kelurahan	Persentase Pemberdayaan Masyarakat Desadan Kelurahan dalam Pembangunan Fisik maupun pemberdayaan ekonomi		Kegiatan Pemberdayaan Kelurahan	Kab. Pinrang, Watang Sawito, Maccoralaie	55 %	55 %			100 Persen	100 Persen	1,472,000,000	1,472,000,000	Dana Transfer Umum-Dana Alokasi Umum		Persentase Pemberdayaan Masyarakat Desa dan Kelurahan dalam Pembangunan Fisik maupun pemberdayaan ekonomi	55 %	2,635,200,000
7	0	0	2.0	0	Pemberdayaaan Masyarakatdi Kelurahan	Persentase Pemberdayaan Masyarakat Desadan Kelurahan dalam Pembangunan Fisik maupun pemberdayaan ekonomi		Kegiatan Pemberdayaan Kelurahan	Kab. Pinrang, Watang Sawito, Maccoralaie	55 %	55 %			100 Persen	100 Persen	128,000,000	128,000,000	Dana Transfer Umum-Dana Alokasi Umum		Persentase Pemberdayaan Masyarakat Desa dan Kelurahan dalam Pembangunan Fisik maupun pemberdayaan ekonomi	55 %	292,800,000
TOTAL																9,049,156,788	9,228,028,771					3,010,500,000

Kode					Urusan/ Bidang Urusan/ Program/ Kegiatan/ Sub Kegiatan	Indikator Kinerja			Rencana Tahun 2021										Catatan Penting	Prakiraan Maju Rencana Tahun 2022		
						Capaian Program	Keluaran Sub Kegiatan	Hasil Kegiatan	Lokasi Output Kegiatan	Target Capaian Kinerja						Pagu Indikatif (Rp.)		Sumber Dana		Target Capaian Kinerja		Kebutuhan Dana/ Pagu Indikatif (Rp.)
										Program		Keluaran Sub Kegiatan		Hasil Kegiatan						Tolok Ukur	Target	
										Sebelum	Sesudah	Sebelum	Sesudah	Sebelum	Sesudah	Sebelum	Sesudah					
7					UNSUR KEWILAYAHAN																	
7	0 1				KECAMATAN										6,983,870,822	6,485,129,653			70,000,000			
7	0 1	0 1			PROGRAM PENUNJANG URUSAN PEMERINTAHAN DAERAH KABUPATEN/KOTA										5,776,370,822	5,277,629,653			70,000,000			
7	0 1	0 1	2.0 1		Perencanaan, Penganggaran, dan Evaluasi Kinerja Perangkat Daerah										16,600,000	16,600,000			0			
	0 7 1	0 1	2.0 1	0 1	Penyusunan Dokumen PerencanaanPerangkat Daerah	Persentase ketercapaian pelayanan penunjang urusan PemerintahanDaerah	Jumlah Laporan yang tersusun sesuai aturan dan tepat waktu	Nilai Laporan Perencanaan yang tersusun sesuai aturan dantepat waktu	Kab. Pinrang, Paleteang, Semua Kelurahan	100 %	100 %	4 Dokumen	4 Dokumen	90 Nilai	90 Nilai	2,800,000	2,800,000	Dana Transfer Umum-Dana Alokasi Umum		Persentase ketercapaian pelayanan penunjang urusan Pemerintahan Daerah	100 %	0
	0 7 1	0 1	2.0 1	0 2	Koordinasi dan PenyusunanDokumen RKA-SKPD	Persentase ketercapaian pelayanan penunjang urusan PemerintahanDaerah	Jumlah Dokumen rencana kerja anggaran yang tersusun sesuai aturan dan tepat waktu	Nilai Laporan Perencanaan yang tersusun sesuai aturan dantepat waktu	Kab. Pinrang, Paleteang, Semua Kelurahan	100 %	100 %	1 Dokumen	1 Dokumen	90 Nilai	90 Nilai	2,200,000	2,200,000	Dana Transfer Umum-Dana Alokasi Umum		Persentase ketercapaian pelayanan penunjang urusan Pemerintahan Daerah	100 %	0
					Koordinasi dan	Persentase ketercapaian	Jumlah Dokumen	Nilai Laporan										Dana Transfer		Persentase		






LAPORAN PENYELENGGARAAN PEMERINTAHAN DAERAH
KABUPATEN PINRANG 2021

7	0	0	2.0	0	PenyusunanDokumen Perubahan RKA-SKPD	pelayanan penunjang urusan PemerintahanDaerah	rencana kerja perubahan anggaran yang tersusun sesuai aturan dan tepat waktu	Perencanaan yang tersusun sesuai aturan dantepat waktu	Kab. Pinrang, Paleteang, Semua Kelurahan	100 %	100 %	1 Dokumen	1 Dokumen	90 Nilai	90 Nilai	2,200,000	2,200,000	Umum-Dana Alokasi Umum		ketercapaian pelayanan penunjang urusan Pemerintahan Daerah	100 %	0
7	0	0	2.0	0	Koordinasi dan PenyusunanDPA-SKPD	Persentase ketercapaian pelayanan penunjang urusan PemerintahanDaerah	Jumlah Dokumen Pelaksanaan Anggaran yang sesuai aturan dan tepat waktu	Nilai Laporan Perencanaan yang tersusun sesuai aturan dantepat waktu	Kab. Pinrang, Paleteang, Semua Kelurahan	100 %	100 %	1 Dokumen	1 Dokumen	90 Nilai	90 Nilai	2,200,000	2,200,000	Dana Transfer Umum-Dana Alokasi Umum		Persentase ketercapaian pelayanan penunjang urusan Pemerintahan Daerah	100 %	0
7	0	0	2.0	0	Koordinasi dan PenyusunanPerubahan DPA-SKPD	Persentase ketercapaian pelayanan penunjang urusan PemerintahanDaerah	Jumlah Dokumen Pelaksanaan Perubahan Anggaran yang sesuai aturan dan tepat waktu	Nilai Laporan Perencanaan yang tersusun sesuai aturan dantepat waktu	Kab. Pinrang, Paleteang, Semua Kelurahan	100 %	100 %	1 Dokumen	1 Dokumen	90 Nilai	90 Nilai	2,200,000	2,200,000	Dana Transfer Umum-Dana Alokasi Umum		Persentase ketercapaian pelayanan penunjang urusan Pemerintahan Daerah	100 %	0
7	0	0	2.0	0	Koordinasi dan Penyusunan Laporan Capaian Kinerja dan Ikhtisar Realisasi Kinerja SKPD	Persentase ketercapaian pelayanan penunjang urusan PemerintahanDaerah	Jumlah Laporan yang tersusun sesuai aturan dan tepat waktu	Nilai Laporan Perencanaan yang tersusun sesuai aturan dantepat waktu	Kab. Pinrang, Paleteang, Semua Kelurahan	100 %	100 %	4 Dokumen	4 Dokumen	90 Nilai	90 Nilai	2,800,000	2,800,000	Dana Transfer Umum-Dana Alokasi Umum		Persentase ketercapaian pelayanan penunjang urusan Pemerintahan Daerah	100 %	0

Kode					Urusan/ Bidang Urusan/ Program/ Kegiatan/ Sub Kegiatan	Indikator Kinerja			Rencana Tahun 2021								Catatan Penting	Prakiraan Maju Rencana Tahun 2022				
						Capaian Program	Keluaran Sub Kegiatan	Hasil Kegiatan	Lokasi Output Kegiatan	Target Capaian Kinerja						Pagu Indikatif (Rp.)		Sumber Dana	Target Capaian Kinerja		Kebutuhan Dana/ Pagu Indikatif (Rp.)	
										Program		Keluaran Sub Kegiatan		Hasil Kegiatan					Tolok Ukur	Target		
										Sebelum	Sesudah	Sebelum	Sesudah	Sebelum	Sesudah	Sebelum						Sesudah
7	0	0	2.0	0	Evaluasi Kinerja PerangkatDaerah	Persentase ketercapaian pelayanan penunjang urusan PemerintahanDaerah	Jumlah Laporan Evaluasi yang akuntabel dan tepat waktu	Nilai Laporan Perencanaan yang tersusun sesuai aturan dantepat waktu	Kab. Pinrang, Paleteang, Semua Kelurahan	100 %	100 %	1 Dokumen	1 Dokumen	90 Nilai	90 Nilai	2,200,000	2,200,000	Dana Transfer Umum-Dana Alokasi Umum		Persentase ketercapaian pelayanan penunjang urusan Pemerintahan Daerah	100 %	0
7	0	0	2		Administrasi Keuangan Perangkat Daerah										4,979,816,822	4,514,193,653				0		
7	0	0	2.0	0	PenyediaanGaji dan Tunjangan ASN	Persentase ketercapaian pelayanan penunjang urusan PemerintahanDaerah	Jumlah Gaji dan Tunjangan Aparatur yang terbayarkan sesuai aturan dantepat waktu	Opini AparaturPengawas Internal Pemerintah	Kab. Pinrang, Paleteang, Semua Kelurahan	100 %	100 %	56 Aparatur	56 Aparatur	0 Opini	0 Opini	4,565,870,822	4,127,454,653	Dana Transfer Umum-Dana Alokasi Umum		Persentase ketercapaian pelayanan penunjang urusan Pemerintahan Daerah	100 %	0
7	0	0	2.0	0	Penyediaan Administrasi PelaksanaanTugas ASN	Persentase ketercapaian pelayanan penunjang urusan PemerintahanDaerah	Jumlah jenis Alat Tulis Kantor yang tersedia sesuai analisa kebutuhan Jumlah makan minum rapat yang tersedia sesuai	Opini AparaturPengawas Internal Pemerintah	Kab. Pinrang, Paleteang, Semua Kelurahan	100 %	100 %	22 Alat Tulis Kantor 4010 Dos	22 Alat TulisKantor 4010 Dos	0 Opini	0 Opini	124,054,000	156,139,000	Dana Transfer Umum-Dana Alokasi Umum		Persentase ketercapaian pelayanan penunjang urusan Pemerintahan Daerah	100 %	0





LAPORAN PENYELENGGARAAN PEMERINTAHAN DAERAH
KABUPATEN PINRANG 2021


							analisa kebutuhan															
7	01	01	2.02	03	Pelaksanaan Penatausahaan dan Pengujian/Verifikasi Keuangan SKPD	Persentase ketercapaian pelayanan penunjang urusan PemerintahanDaerah	Jumlah jasa pelaksana penatausahaan dan pengujian/verifikasi laporan keuangan terbayarkan tepat waktu	Opini Aparatur PengawasInternal Pemerintah	Kab. Pinrang, Paletang, Semua Kelurahan	100 %	100 %	40 Jasa	40 Jasa	0 Opini	0 Opini	284,892,000	225,600,000	Dana Transfer Umum-Dana Alokasi Umum		Persentase ketercapaian pelayanan penunjang urusan Pemerintahan Daerah	100 %	0
7	01	01	2.02	05	Koordinasi dan PenyusunanLaporan Keuangan Akhir Tahun SKPD	Persentase ketercapaian pelayanan penunjang urusan PemerintahanDaerah	Jumlah Laporan Akhir Tahun yang Akuntabel dan tepat waktu	Opini AparaturPengawas Internal Pemerintah	Kab. Pinrang, Paletang, Semua Kelurahan	100 %	100 %	1 Dokumen	1 Dokumen	0 Opini	0 Opini	2,800,000	2,800,000	Dana Transfer Umum-Dana Alokasi Umum		Persentase ketercapaian pelayanan penunjang urusan Pemerintahan Daerah	100 %	0
7	01	01	2.02	07	Koordinasi dan Penyusunan Laporan Keuangan Bulanan/Triwulan/Semesteran SKPD	Persentase ketercapaian pelayanan penunjang urusan PemerintahanDaerah	Jumlah Laporan keuangan triwulan/semester yang akuntabel da tepat waktu	Opini Aparatur Pengawas Internal Pemerintah	Kab. Pinrang, Paletang, Semua Kelurahan	100 %	100 %	3 Dokumen	3 Dokumen	0 Opini	0 Opini	2,200,000	2,200,000	Dana Transfer Umum-Dana Alokasi Umum		Persentase ketercapaian pelayanan penunjang urusan Pemerintahan Daerah	100 %	0
7	01	01	2.03		Administrasi Barang Milik Daerah pada Perangkat Daerah											2,200,000	2,200,000	5,000,000				

Kode					Urusan/ Bidang Urusan/ Program/ Kegiatan/ Sub Kegiatan	Indikator Kinerja			Rencana Tahun 2021								Catatan Penting	Prakiraan Maju Rencana Tahun 2022				
						Capaian Program	Keluaran Sub Kegiatan	Hasil Kegiatan	Lokasi Output Kegiatan	Target Capaian Kinerja						Pagu Indikatif (Rp.)		Sumber Dana	Target Capaian Kinerja		Kebutuhan Dana/ Pagu Indikatif (Rp.)	
										Program		Keluaran Sub Kegiatan		Hasil Kegiatan					Tolak Ukur	Target		
										Sebelum	Sesudah	Sebelum	Sesudah	Sebelum	Sesudah	Sebelum						Sesudah
7	0	0	2.0	0	Rekonsiliasi dan Penyusunan Laporan Barang MilikDaerah padaSKPD	Persentase ketercapaian pelayanan penunjang urusan PemerintahanDaerah	Jumlah penyusunan laporan barang milik daerah yang akuntabel dan tepat waktu	Persentase barang milik daerah yang terinventarisisesuai aturanyang berlaku	Kab. Pinrang, Paleteang, Semua Kelurahan	100 %	100 %	2 Dokumen	2 Dokumen	100 %	100 %	2,200,000	2,200,000	PENDAPAT ASLI DAERA(PAD)	ANH	Persentase ketercapaian pelayanan penunjang urusan Pemerintahan Daerah	100 %	5,000,000
7	0	0	2.0		Administrasi Kepegawaian Perangkat Daerah								270,396,000	190,791,000				0				
7	0	0	2.0	0	Pengadaan Pakaian DinasBeserta Atribut Kelengkapannya	Persentase ketercapaian pelayanan penunjang urusan PemerintahanDaerah	Jumlah pengadaan pakaian dinas aparaturn sesuai dengan analisa kebutuhan	Persentase aparaturn yang meningkat kecakapan dan keterampilannya	Kab. Pinrang, Paleteang, Semua Kelurahan	100 %	100 %	154 Pasang	154 Pasang	50 %	50 %	60,450,000	66,425,000	Dana Transfer Umum-Dana Alokasi Umum		Persentase ketercapaian pelayanan penunjang urusan Pemerintahan Daerah	100 %	0
7	0	0	2.0	1	Bimbingan Teknis ImplementasiPeraturan Perundang- Undangan	Persentase ketercapaian pelayanan penunjang urusan PemerintahanDaerah	Jumlah Sumber daya manusia aparaturn yang mengikuti bimbingan teknis implementasi perundang- undangan sesuai	Persentase aparaturn yang meningkat kecakapan dan keterampilannya	Kab. Pinrang, Paleteang, Semua Kelurahan	100 %	100 %	22 ASN	22 ASN	50 %	50 %	209,946,000	124,366,000	Dana Transfer Umum-Dana Alokasi Umum		Persentase ketercapaian pelayanan penunjang urusan Pemerintahan Daerah	100 %	0



[illegible]

Kode						Urusan/ Bidang Urusan/ Program/ Kegiatan/ Sub Kegiatan	Indikator Kinerja			Rencana Tahun 2021								Catatan Penting	Prakiraan Maju Rencana Tahun 2022				
							Capaian Program	Keluaran Sub Kegiatan	Hasil Kegiatan	Lokasi Output Kegiatan	Target Capaian Kinerja						Pagu Indikatif (Rp.)		Sumber Dana	Target Capaian Kinerja		Kebutuhan Dana/ Pagu Indikatif (Rp.)	
											Program		Keluaran Sub Kegiatan		Hasil Kegiatan					Tolok Ukur	Target		
											Sebelum	Sesudah	Sebelum	Sesudah	Sebelum	Sesudah	Sebelum						Sesudah
7	0	0	2.0	0		Penyelenggara aan Rapat Koordinasi dan KonsultasiSKPD	Persentase ketercapaian pelayanan penunjang urusan PemerintahanDaerah	Jumlah perjalanan dinaske luar daerah yang terintegrasi dan terlaksanakan sesuai dengan analisa kebutuhan	Persentase Peningkatan Administrasi Umum PerangkatDaerah	Kab. Pinrang, Paleteang, Semua Kelurahan	100 %	100 %	13 Perjalanan Dinas	13 PerjalananDinas	100 %	100 %	55,795,000	55,795,000	Dana Transfer Umum-Dana Alokasi Umum		Persentase ketercapaian pelayanan penunjang urusan Pemerintahan Daerah	100 %	0
7	0	0	2.0		Pengadaan Barang Milik Daerah Penunjang Urusan Pemerintah Daerah										81,768,500	123,120,000			50,000,000				
7	0	0	2.0	0		PengadaanMebel	Persentase ketercapaian pelayanan penunjang urusan PemerintahanDaerah	Jumlah Mebel kantor yang diadakan sesuai dengan analisa kebutuhan	Persentase Pemenuhan Pengadaan Barang Milik Daerah Penunjang Urusan Pemerintah Daerah	Kab. Pinrang, Paleteang, Semua Kelurahan	100 %	100 %	9 Unit	9 Unit	100 %	100 %	31,228,500	19,450,000	Dana Transfer Umum -Dana Bagi Hasil		Persentase ketercapaian pelayanan penunjang urusan Pemerintahan Daerah	100 %	50,000,000
							Persentase ketercapaian pelayanan penunjang urusan	Jumlah Peralatan	Persentase Pemenuhan Pengadaan Barang Milik	Kab. Pinrang,								Dana Transfer		Persentase ketercapaian			




LAPORAN PENYELENGGARAAN PEMERINTAHAN DAERAH
KABUPATEN PINRANG 2021

7	0	0	2.0	0	Pengadaan Peralatan danMesin Lainnya	PemerintahanDaerah	Gedung Kantor yang diadakan sesuai Analisa Kebutuhan	Daerah Penunjang Urusan Pemerintah Daerah	Paletang, Semua Kelurahan	100 %	100 %	8 Unit	8 Unit	100 %	100 %	50,040,000	99,140,000	Umum-Dana Alokasi Umum		elayanan penunjang urusan Pemerintahan Daerah	100 %	0
7	0	0	2.0	1	PengadaanSarana dan Prasarana Pendukung Gedung Kantor atau Bangunan Lainnya	Persentase ketercapaian pelayanan penunjang urusan PemerintahanDaerah	Jumlah Perlengkapan Gedung Kantor yang diadakan sesuai Analisa Kebutuhan	Persentase Pemenuhan Pengadaan Barang Milik Daerah Penunjang Urusan Pemerintah Daerah	Kab. Pinrang, Paletang, Semua Kelurahan	100 %	100 %	1 Unit	1 Unit	100 %	100 %	500,000	4,530,000	Dana Transfer Umum-Dana Alokasi Umum		Persentase ketercapaian pelayanan penunjang urusan Pemerintahan Daerah	100 %	0
7	0	0	2.0		Penyediaan Jasa Penunjang Urusan Pemerintahan Daerah										311,490,000	309,592,500				0		
7	0	0	2.0	0	Penyediaan Jasa Komunikasi, Sumber DayaAir dan Listrik	Persentase ketercapaian pelayanan penunjang urusan PemerintahanDaerah	Jumlah Layanan Rekening Listrik yang terbayarkan Tepat Waktu	Persentase Penyediaan JasaPenunjang Urusan Pemerintahan Daerah	Kab. Pinrang, Paletang, Semua Kelurahan	100 %	100 %	12 Bulan	12 Bulan	100 %	100 %	27,990,000	26,092,500	Dana Transfer Umum-Dana Alokasi Umum		Persentase ketercapaian pelayanan penunjang urusan Pemerintahan Daerah	100 %	0

Kode					Urusan/ Bidang Urusan/ Program/ Kegiatan/ Sub Kegiatan	Indikator Kinerja			Rencana Tahun 2021										Catatan Penting	Prakiraan Maju Rencana Tahun 2022		
						Capaian Program	Keluaran Sub Kegiatan	Hasil Kegiatan	Lokasi Output Kegiatan	Target Capaian Kinerja						Pagu Indikatif (Rp.)		Sumber Dana		Target Capaian Kinerja		Kebutuhan Dana/ Pagu Indikatif (Rp.)
										Program		Keluaran Sub Kegiatan		Hasil Kegiatan						Tolok Ukur		
										Sebelum	Sesudah	Sebelum	Sesudah	Sebelum	Sesudah	Sebelum	Sesudah			Sebelum	Sesudah	
7	0	0	2.0	0	Penyediaan Jasa Pelayanan Umum Kantor	Persentase ketercapaian pelayanan penunjang urusan PemerintahanDaerah	Jumlah Jasa Pelayanan Umum Kantor yang terbayarkan Tepat Waktu	Persentase Penyediaan JasaPenunjang Urusan Pemerintahan Daerah	Kab. Pinrang, Paleteang, Semua Kelurahan	100 %	100 %	12 Bulan	12 Bulan	100 %	100 %	283,500,000	283,500,000	Dana Transfer Umum-Dana Alokasi Umum		Persentase ketercapaian pelayanan penunjang urusan Pemerintahan Daerah	100 %	0
7	0	0	2.0		Pemeliharaan Barang Milik Daerah Penunjang Urusan Pemerintahan Daerah										33,445,000	36,203,000					5,000,000	
7	0	0	2.0	0	Penyediaan Jasa Pemeliharaan,Biaya Pemeliharaan,Pajak, dan Perizinan Kendaraan Dinas Operasional atau Lapangan	Persentase ketercapaian pelayanan penunjang urusan PemerintahanDaerah	Jumlah Kendaraan Dinas/Operasional yang Terpelihara	Persentase Pemenuhan Sarana dan Prasarana dalamKondisi Baik	Kab. Pinrang, Paleteang, Semua Kelurahan	100 %	100 %	5 Unit	5 Unit	100 %	100 %	32,835,000	35,593,000	Dana Transfer Umum-Dana Alokasi Umum		Persentase ketercapaian pelayanan penunjang urusan Pemerintahan Daerah	100 %	0
7	0	0	2.0	1	Pemeliharaan/ Rehabilitasi Sarana dan Prasarana Pendukung Gedung Kantor atau Bangunan Lainnya	Persentase ketercapaian pelayanan penunjang urusan PemerintahanDaerah	Jumlah Peralatan dan Mesin Kantor yang Terpelihara	Persentase Pemenuhan Sarana dan Prasarana dalamKondisi Baik	Kab. Pinrang, Paleteang, Semua Kelurahan	100 %	100 %	1 Unit	1 Unit	100 %	100 %	610,000	610,000	PENDAPAT ASLI DAERA(PAD)	ANH	Persentase ketercapaian pelayanan penunjang urusan Pemerintahan Daerah	100 %	5,000,000
7	0	0			PROGRAM PENYELENGGARAAN PEMERINTAHAN DAN PELAYANAN PUBLIK										7,500,000	7,500,000					0	
7	0	0	2.0		Koordinasi Penyelenggaraan Kegiatan Pemerintahan di Tingkat Kecamatan										7,500,000	7,500,000					0	
7	0	0	2.0	0	Koordinasi/Sinergi Perencanaan dan Pelaksanaan Kegiatan Pemerintahan dengan Perangkat Daerah dan Instansi Vertikal Terkait	Jumlah Kegiatan PenyelenggaraanMusrembang di Kecamatan	Tersedianya Hasil Usulan Rapat Musrembang di Tingkat Kecamatan	Persentase PenyelenggaraanKegiatan Pemerintahan dan Pembangunan diTingkat Kecamatan	Kab. Pinrang, Paleteang, Semua Kelurahan	1 Kegiatan	1 Kegiatan	1 Kegiatan	1 Kegiatan	100 %	100 %	7,500,000	7,500,000	Dana Transfer Umum-Dana Alokasi Umum		Jumlah Kegiatan Penyelenggaraan Musrembang di Kecamatan	1 Kegiatan	





LAPORAN PENYELENGGARAAN PEMERINTAHAN DAERAH
KABUPATEN PINRANG 2021

7	0	0			PROGRAM PEMBERDAYAAN MASYARAKAT DESA DAN KELURAHAN											1,200,000,000	1,200,000,000				0
7	0	0	2.0		Kegiatan Pemberdayaan Kelurahan											1,200,000,000	1,200,000,000				0
	1	3	2		Pembangunan Sarana dan Prasarana Kelurahan	Persentase Pemberdayaan Masyarakat Desa dan Kelurahan dalam Pembangunan Fisik maupun pemberdayaan ekonomi	Jumlah Kegiatan Pembangunan Sarana dan Prasarana Kelurahan yang diadakan	Persentase Peningkatan Pembangunan dan Pemberdayaan Masyarakat Kelurahan	Kab. Pinrang, Paletang, Semua Kelurahan	55 %	55 %	14 Kegiatan	14 Kegiatan	100 %	100 %	1,080,000,000	1,080,000,000	Dana Transfer Umum-Dana Alokasi Umum	Persentase Pemberdayaan Masyarakat Desa dan Kelurahan dalam Pembangunan Fisik maupun pemberdayaan ekonomi	55 %	0
	1	3	2	0	Pemberdayaa n Masyarakat di Kelurahan	Persentase Pemberdayaan Masyarakat Desa dan Kelurahan dalam Pembangunan Fisik maupun pemberdayaan ekonomi	Jumlah Kegiatan Pemberdayaan Masyarakat di Kelurahan yang diadakan	Persentase Peningkatan Pembangunan dan Pemberdayaan Masyarakat Kelurahan	Kab. Pinrang, Paletang, Semua Kelurahan	55 %	55 %	12 Kegiatan	12 Kegiatan	100 %	100 %	120,000,000	120,000,000	Dana Transfer Umum-Dana Alokasi Umum	Persentase Pemberdayaan Masyarakat Desa dan Kelurahan dalam Pembangunan Fisik maupun pemberdayaan ekonomi	55 %	0
TOTAL																6,983,870,822	6,485,129,653				70,000,000


Kode					Urusan/ Bidang Urusan/ Program/ Kegiatan/ Sub Kegiatan	Indikator Kinerja			Rencana Tahun 2021										Catatan Penting	Prakiraan Maju Rencana Tahun 2022		
						Capaian Program	Keluaran Sub Kegiatan	Hasil Kegiatan	Lokasi Output Kegiatan	Target Capaian Kinerja						Pagu Indikatif (Rp.)		Sumber Dana		Target Capaian Kinerja		Kebutuhan Dana/ Pagu Indikatif (Rp.)
										Program		Keluaran Sub Kegiatan		Hasil Kegiatan						Tolok Ukur	Target	
										Sebelum	Sesudah	Sebelum	Sesudah	Sebelum	Sesudah	Sebelum	Sesudah			Sebelum	Sesudah	
7					UNSUR KEWILAYAHAN																	
7	0 1				KECAMATAN										5,898,679,322	6,074,512,314			247,000,000			
7	0 1	0 1			PROGRAM PENUNJANG URUSAN PEMERINTAHAN DAERAH KABUPATEN/KOTA										4,692,679,322	4,868,512,314			247,000,000			
7	0 1	0 1	2.0 1		Perencanaan, Penganggaran, dan Evaluasi Kinerja Perangkat Daerah										14,540,000	14,540,000			0			
7	0 1	0 1	2.0 1	0 1	Penyusunan Dokumen PerencanaanPerangkat Daerah	Persentase ketercapaian pelayanan penunjang urusan PemerintahanDaerah	Jumlah Dokumen RENJA dan RENSTRA yang Tersusun	Persentase Tersusunnya Dokumen Perencanaan, Penganggaran dan Evaluasi Kinerja Perangkat Daerah	Kab. Pinrang, Tiroang, Semua Kelurahan	100 %	100 %	2 Dokumen	2 Dokumen	100 %	100 %	2,560,000	2,560,000	Dana Transfer Umum-Dana Alokasi Umum	Persentase ketercapaian pelayanan penunjang urusan Pemerintahan Daerah	100 %	0	
7	0 1	0 1	2.0 1	0 2	Koordinasi dan PenyusunanDokumen	Persentase ketercapaian pelayanan penunjang urusan PemerintahanDaerah	Jumlah Dokumen RKA SKPD yang Tersusun	Persentase Tersusunnya Dokumen Perencanaan, Penganggaran dan Evaluasi Kinerja Perangkat	Kab. Pinrang, Tiroang, Semua	100 %	100 %	1 Dokumen	1 Dokumen	100 %	100 %	2,560,000	2,560,000	Dana Transfer Umum-Dana Alokasi Umum	Persentase ketercapaian pelayanan penunjang urusan Pemerintahan	100 %	0	



LAPORAN PENYELENGGARAAN PEMERINTAHAN DAERAH
KABUPATEN PINRANG 2021

						RKA-SKPD			Daerah	Kelurahan										Daerah		
7	0	0	2.0	0		Koordinasi dan PenyusunanDokumen Perubahan RKA-SKPD	Persentase ketercapaian pelayanan penunjang urusan PemerintahanDaerah	Jumlah Dokumen RKA Perubahan SKPD yang Tersusun	Persentase Tersusunnya Dokumen Perencanaan, Penganggaran dan Evaluasi Kinerja Perangkat Daerah	Kab. Pinrang, Tiroang, Semua Kelurahan	100 %	100 %	1 Dokumen	1 Dokumen	100 %	100 %	2,150,000	2,150,000	Dana Transfer Umum-Dana Alokasi Umum	Persentase ketercapaian pelayanan penunjang urusan Pemerintahan Daerah	100 %	0
7	0	0	2.0	0		Koordinasi dan PenyusunanDPA-SKPD	Persentase ketercapaian pelayanan penunjang urusan PemerintahanDaerah	Jumlah Dokumen DPA SKPD yang Tersusun	Persentase Tersusunnya Dokumen Perencanaan, Penganggaran dan Evaluasi Kinerja Perangkat Daerah	Kab. Pinrang, Tiroang, Semua Kelurahan	100 %	100 %	1 Dokumen	1 Dokumen	100 %	100 %	2,560,000	2,560,000	Dana Transfer Umum-Dana Alokasi Umum	Persentase ketercapaian pelayanan penunjang urusan Pemerintahan Daerah	100 %	0
7	0	0	2.0	0		Koordinasi dan PenyusunanPerubahan DPA-SKPD	Persentase ketercapaian pelayanan penunjang urusan PemerintahanDaerah	Jumlah Dokumen DPA Perubahan SKPD yang Tersusun	Persentase Tersusunnya Dokumen Perencanaan, Penganggaran dan Evaluasi Kinerja Perangkat Daerah	Kab. Pinrang, Tiroang, Semua Kelurahan	100 %	100 %	1 Dokumen	1 Dokumen	100 %	100 %	2,150,000	2,150,000	Dana Transfer Umum-Dana Alokasi Umum	Persentase ketercapaian pelayanan penunjang urusan Pemerintahan Daerah	100 %	0

Kode					Urusan/ Bidang Urusan/ Program/ Kegiatan/ Sub Kegiatan	Indikator Kinerja			Rencana Tahun 2021										Catatan Penting	Prakiraan Maju Rencana Tahun 2022		
						Capaian Program	Keluaran Sub Kegiatan	Hasil Kegiatan	Lokasi Output Kegiatan	Target Capaian Kinerja						Pagu Indikatif (Rp.)		Sumber Dana		Target Capaian Kinerja		Kebutuhan Dana/ Pagu Indikatif (Rp.)
										Program		Keluaran Sub Kegiatan		Hasil Kegiatan						Tolok Ukur	Target	
										Sebelum	Sesudah	Sebelum	Sesudah	Sebelum	Sesudah	Sebelum	Sesudah			Sebelum	Sesudah	
7	01	01	2.01	06	Koordinasi dan Penyusunan Laporan Capaian Kinerja dan Ikhtisar Realisasi Kinerja SKPD	Persentase ketercapaian pelayanan penunjang urusan PemerintahanDaerah	Jumlah DokumenLKjIP, LPPD, SIP dan Perjanjian Kinerja yang Tersusun	Persentase Tersusunnya Dokumen Perencanaan, Penganggaran dan Evaluasi Kinerja PerangkatDaerah	Kab. Pinrang, Tiroang, Semua Kelurahan	100 %	100 %	4 Dokumen	4 Dokumen	100 %	100 %	2,560,000	2,560,000	Dana Transfer Umum-Dana Alokasi Umum	Persentase ketercapaian pelayanan penunjang urusan Pemerintahan Daerah	100 %	0	
7	01	01	2.02		Administrasi Keuangan Perangkat Daerah										3,641,432,322	3,852,351,314			0			
7	01	01	2.02	01	PenyediaanGaji dan Tunjangan ASN	Persentase ketercapaian pelayanan penunjang urusan PemerintahanDaerah	Jumlah Gaji dan Tunjangan Aparatur Sipil Negara yang Terbayarkan	Persentase Pelayanan Administrasi Keuangan dan Perkantoran yang Terlaksana secaraEfektif dan Efisien	Kab. Pinrang, Tiroang, Semua Kelurahan	100 %	100 %	12 Bulan	12 Bulan	100 %	100 %	3,310,410,322	3,561,896,314	Dana Transfer Umum-Dana Alokasi Umum	Persentase ketercapaian pelayanan penunjang urusan Pemerintahan Daerah	100 %	0	
7	01	01	2.02	02	Penyediaan Administrasi PelaksanaanTugas ASN	Persentase ketercapaian pelayanan penunjang urusan PemerintahanDaerah	Tersedianya Administrasi Perkantoran Sesuai Analisa Kebutuhan	Persentase Pelayanan Administrasi Keuangan dan Perkantoran yang Terlaksana secaraEfektif dan Efisien	Kab. Pinrang, Tiroang, Semua Kelurahan	100 %	100 %	12 Bulan	12 Bulan	100 %	100 %	102,102,000	109,535,000	Dana Transfer Umum-Dana Alokasi Umum	Persentase ketercapaian pelayanan penunjang urusan Pemerintahan Daerah	100 %	0	




LAPORAN PENYELENGGARAAN PEMERINTAHAN DAERAH
KABUPATEN PINRANG 2021

7	01	01	202	03	Pelaksanaan Penatausahaa n dan Pengujian/Verifikasi Keuangan SKPD	Persentase ketercapaian pelayanan penunjang urusan PemerintahanDaerah	Jumlah Honorarium Pelaksanaan Penatausahaan Keuangan yang Terbayarkan	Persentase Pelayanan Administrasi Keuangan dan Perkantoran yang Terlaksana secaraEfektif dan Efisien	Kab. Pinrang, Tiroang, Semua Kelurahan	100 %	100 %	12 Bulan	12 Bulan	100 %	100 %	223,800,000	175,800,000	Dana Transfer Umum-Dana Alokasi Umum		Persentase ketercapaian pelayanan penunjang urusan Pemerintahan Daerah	100 %	0
7	01	01	202	05	Koordinasi dan PenyusunanLaporan Keuangan Akhir TahunSKPD	Persentase ketercapaian pelayanan penunjang urusan PemerintahanDaerah	Jumlah Dokumen Laporan Keuangan Akhir Tahun yang Akuntabel dan Tepat Waktu	Persentase Pelayanan Administrasi Keuangan dan Perkantoran yang Terlaksana secaraEfektif dan Efisien	Kab. Pinrang, Tiroang, Semua Kelurahan	100 %	100 %	1 Dokumen	1 Dokumen	100 %	100 %	2,560,000	2,560,000	Dana Transfer Umum-Dana Alokasi Umum		Persentase ketercapaian pelayanan penunjang urusan Pemerintahan Daerah	100 %	0
7	01	01	202	07	Koordinasi dan Penyusunan Laporan Keuangan Bulanan/Triwu lanan/Semest eran SKPD	Persentase ketercapaian pelayanan penunjang urusan PemerintahanDaerah	Jumlah Dokumen Keuangan Semesteran SKPDyang Akuntabel dan Tepat Waktu	Persentase Pelayanan Administrasi Keuangan dan Perkantoran yang Terlaksana secaraEfektif dan Efisien	Kab. Pinrang, Tiroang, Semua Kelurahan	100 %	100 %	2 Dokumen	2 Dokumen	100 %	100 %	2,560,000	2,560,000	Dana Transfer Umum-Dana Alokasi Umum		Persentase ketercapaian pelayanan penunjang urusan Pemerintahan Daerah	100 %	0
7	01	01	203		Administrasi Barang Milik Daerah pada Perangkat Daerah											49,200,000	43,200,000				60,000,000	

Kode					Urusan/ Bidang Urusan/ Program/ Kegiatan/ Sub Kegiatan	Indikator Kinerja			Rencana Tahun 2021								Catatan Penting	Prakiraan Maju Rencana Tahun 2022				
						Capaian Program	Keluaran Sub Kegiatan	Hasil Kegiatan	Lokasi Output Kegiatan	Target Capaian Kinerja						Pagu Indikatif (Rp.)		Sumber Dana	Target Capaian Kinerja		Kebutuhan Dana/ Pagu/ Indikatif (Rp.)	
										Program		Keluaran Sub Kegiatan		Hasil Kegiatan					Tolak Ukur	Target		
										Sebelum	Sesudah	Sebelum	Sesudah	Sebelum	Sesudah	Sebelum						Sesudah
7	01	01	203	05	Rekonsiliasi dan Penyusunan Laporan Barang MilikDaerah padaSKPD	Persentase ketercapaian pelayanan penunjang urusan PemerintahanDaerah	Jumlah Laporan Barang Milik Daerah yang Tersusun	Persentase Barang Milik Daerah yang Terinventarisisesuai Aturan yang Berlaku	Kab. Pinrang, Tiroang, Semua Kelurahan	100 %	100 %	1 Lapran	1 Lapran	100 %	100 %	49,200,000	43,200,000	PENDAPAT ASLI DAERA(PAD)	ANH	Persentase ketercapaian pelayanan penunjang urusan Pemerintahan Daerah	100 %	60,000,000
7	01	01	205		Administrasi Kepegawaian Perangkat Daerah									242,305,000	104,200,000	7,000,000						
7	01	01	205	02	Pengadaan Pakaian DinasBeserta Atribut Kelengkapannya	Persentase ketercapaian pelayanan penunjang urusan PemerintahanDaerah	Persentase Pemenuhan Perlengkapan Aparatur Sipil Negara sesuai Analisa Kebutuhan	Persentase Pemenuhan PerlengkapanAparatur SipilNegara sesuaiAnalisa Kebutuhan	Kab. Pinrang, Tiroang, Semua Kelurahan	100 %	100 %	100 %	100 %	100 %	100 %	61,600,000	68,500,000	Dana Transfer Umum-Dana Alokasi Umum		Persentase ketercapaian pelayanan penunjang urusan Pemerintahan Daerah	100 %	0
7	01	01	205	03	Pendataan dan Pengolahan Administrasi	Persentase ketercapaian pelayanan penunjang urusan PemerintahanDaerah	Jumlah Dokumen ANJAB dan EVIAB	Persentase Pemenuhan PerlengkapanAparatur SipilNegara sesuaiAnalisa Kebutuhan	Kab. Pinrang, Tiroang, Semua	100 %	100 %	2 Dokumen	2 Dokumen	100 %	100 %	4,840,000	4,840,000	Dana Transfer Umum -Dana Bagi Hasil		Persentase ketercapaian pelayanan penunjang urusan Pemerintahan	100 %	7,000,000






LAPORAN PENYELENGGARAAN PEMERINTAHAN DAERAH
KABUPATEN PINRANG 2021

						Kepegawaian		yang Tersusun dan Tepat Waktu		Kelurahan										Daerah		
7	0 1	0 1	2.0 5	1 1		Bimbingan Teknis Implementasi Peraturan Perundang- Undangan	Persentase ketercapaian pelayanan penunjang urusan Pemerintahan Daerah	Jumlah Bimbingan Teknis Implementasi Peraturan Perundang- Undangan yang dilaksanakan secara Efektif dan Efisien sesuai Analisa Kebutuhan	Persentase Pemenuhan Perlengkapan Aparatur Sipil Negara sesuai Analisa Kebutuhan	Kab. Pinrang, Tiroang, Semua Kelurahan	100 %	100 %	10 Kali	10 Kali	100 %	100 %	175,865,000	30,860,000	Dana Transfer Umum-Dana Alokasi Umum	Persentase ketercapaian pelayanan penunjang urusan Pemerintahan Daerah	100 %	0
7	0 1	0 1	2.0 6		Administrasi Umum Perangkat Daerah											99,337,000	104,311,000				0	
7	0 1	0 1	2.0 6	0 2	Penyediaan Peralatan dan Perlengkapan Kantor	Persentase ketercapaian pelayanan penunjang urusan Pemerintahan Daerah	Jumlah Peralatan dan Perlengkapan Kantor yang diadakan sesuai Analisa Kebutuhan	Persentase Peningkatan Administrasi Umum Perangkat Daerah	Kab. Pinrang, Tiroang, Semua Kelurahan	100 %	100 %	3 Unit	3 Unit	100 %	100 %	4,847,000	9,074,000	Dana Transfer Umum-Dana Alokasi Umum	Persentase ketercapaian pelayanan penunjang urusan Pemerintahan Daerah	100 %	0	
7	0 1	0 1	2.0 6	0 5	Penyediaan Barang Cetakan dan Penggandaan	Persentase ketercapaian pelayanan penunjang urusan Pemerintahan Daerah	Tersedianya Barang Cetakan dan Penggandaan Kantor	Persentase Peningkatan Administrasi Umum Perangkat Daerah	Kab. Pinrang, Tiroang, Semua Kelurahan	100 %	100 %	12 Bulan	12 Bulan	100 %	100 %	12,100,000	12,100,000	Dana Transfer Umum-Dana Alokasi Umum	Persentase ketercapaian pelayanan penunjang urusan Pemerintahan Daerah	100 %	0	

Kode					Urusan/ Bidang Urusan/ Program/ Kegiatan/ Sub Kegiatan	Indikator Kinerja			Rencana Tahun 2021								Catatan Penting	Prakiraan Maju Rencana Tahun 2022				
						Capaian Program	Keluaran Sub Kegiatan	Hasil Kegiatan	Lokasi Output Kegiatan	Target Capaian Kinerja						Pagu Indikatif (Rp.)		Sumber Dana	Target Capaian Kinerja		Kebutuhan Dana/ Pagu Indikatif (Rp.)	
										Program		Keluaran Sub Kegiatan		Hasil Kegiatan					Tolok Ukur	Target		
										Sebelum	Sesudah	Sebelum	Sesudah	Sebelum	Sesudah	Sebelum						Sesudah
7	0	0	2.0	0	Penyediaan Bahan pelayanan penunjang urusan Perundang- undangan	Persentase ketercapaian pelayanan penunjang urusan PemerintahanDaerah	Jumlah Aparatur SKPD yang meningkat Wawasan, Pengetahuan dan Minat Bacanya	Persentase Peningkatan Administrasi Umum PerangkatDaerah	Kab. Pinrang, Tiroang, Semua Kelurahan	100 %	100 %	12 Bulan	12 Bulan	100 %	100 %	7,440,000	8,040,000	Dana Transfer Umum-Dana Alokasi Umum	Persentase ketercapaian pelayanan penunjang urusan Pemerintahan Daerah	100 %	0	
7	0	0	2.0	0	Penyelenggar aan Rapat Koordinasi dan KonsultasiSKPD	Persentase ketercapaian pelayanan penunjang urusan PemerintahanDaerah	Jumlah Perjalanan Dinasyang Teregistrasidan Terlaksanansesuai Analisa Kebutuhan	Persentase Peningkatan Administrasi Umum PerangkatDaerah	Kab. Pinrang, Tiroang, Semua Kelurahan	100 %	100 %	12 Bulan	12 Bulan	100 %	100 %	74,950,000	75,097,000	Dana Transfer Umum-Dana Alokasi Umum	Persentase ketercapaian pelayanan penunjang urusan Pemerintahan Daerah	100 %	0	
7	0	0	2.0		Pengadaan Barang Milik Daerah Penunjang Urusan Pemerintah Daerah									160,700,000	251,850,000				0			
						Persentase ketercapaian pelayanan penunjang urusan	Jumlah	Persentase Pemenuhan Pengadaan Barang Milik Daerah Penunjang Urusan	Kab. Pinrang,									Dana Transfer	Persentase ketercapaian			






LAPORAN PENYELENGGARAAN PEMERINTAHAN DAERAH
KABUPATEN PINRANG 2021

7	0	0	2.0	0	PengadaanMebel	PemerintahanDaerah	PerlengkapanGedun Kantor yang diadakan sesuai Analisa Kebutuhan	Pemerintah Daerah	Tiroang, Semua Kelurahan	100 %	100 %	6 Unit	6 Unit	100 %	100 %	50,400,000	64,750,000	Umum-Dana Alokasi Umum		pelayanan penunjang urusan Pemerintahan Daerah	100 %	0
7	0	0	2.0	0	Pengadaan Peralatan danMesin Lainnya	Persentase ketercapaian pelayanan penunjang urusan PemerintahanDaerah	Jumlah Peralatan Gedung Kantor yang diadakan sesuai Analisa Kebutuhan	Persentase Pemenuhan Pengadaan Barang Milik Daerah Penunjang Urusan Pemerintah Daerah	Kab. Pinrang, Tiroang, Semua Kelurahan	100 %	100 %	11 Unit	11 Unit	100 %	100 %	110,300,000	187,100,000	Dana Transfer Umum-Dana Alokasi Umum		Persentase ketercapaian pelayanan penunjang urusan Pemerintahan Daerah	100 %	0
7	0	0	2.0		Penyediaan Jasa Penunjang Urusan Pemerintahan Daerah											295,485,000	307,310,000				0	
7	0	0	2.0	0	Penyediaan Jasa Komunikasi, Sumber DayaAir dan Listrik	Persentase ketercapaian pelayanan penunjang urusan PemerintahanDaerah	Jumlah Layanan Rekening Listrik yang terbayarkan Tepat Waktu	Persentase Penyediaan JasaPenunjang Urusan Pemerintahan Daerah	Kab. Pinrang, Tiroang, Semua Kelurahan	100 %	100 %	12 Bulan	12 Bulan	100 %	100 %	26,460,000	25,137,000	Dana Transfer Umum-Dana Alokasi Umum		Persentase ketercapaian pelayanan penunjang urusan Pemerintahan Daerah	100 %	0
7	0	0	2.0	0	Penyediaan Jasa Pelayanan Umum Kantor	Persentase ketercapaian pelayanan penunjang urusan PemerintahanDaerah	Jumlah Jasa Pelayanan Umum Kantor yang terbayarkan Tepat Waktu	Persentase Penyediaan JasaPenunjang Urusan Pemerintahan Daerah	Kab. Pinrang, Tiroang, Semua Kelurahan	100 %	100 %	12 Bulan	12 Bulan	100 %	100 %	269,025,000	282,173,000	Dana Transfer Umum-Dana Alokasi Umum		Persentase ketercapaian pelayanan penunjang urusan Pemerintahan Daerah	100 %	0

Kode				Usuran/ Bidang Usuran/ Program/ Kegiatan/ Sub Kegiatan	Indikator Kinerja			Rencana Tahun 2021										Catatan Penting	Prakiraan Maju Rencana Tahun 2022			
					Capaian Program	Keluaran Sub Kegiatan	Hasil Kegiatan	Lokasi Output Kegiatan	Target Capaian Kinerja						Pagu Indikatif (Rp.)		Sumber Dana		Target Capaian Kinerja		Kebutuhan Dana/ Pagu Indikatif (Rp.)	
									Program		Keluaran Sub Kegiatan		Hasil Kegiatan						Target Capaian Kinerja			
									Sebelum	Sesudah	Sebelum	Sesudah	Sebelum	Sesudah	Sebelum	Sesudah	Sebelum		Sesudah	Sebelum		Sesudah
7	0	0	2.0		Pemeliharaan Barang Milik Daerah Penunjang Urusan Pemerintahan Daerah										189,680,000	190,750,000			180,000,000			
7	0	0	2.0	0	Penyediaan Jasa Pemeliharaan,Biaya Pemeliharaan,Pajak, dan Perizinan Kendaraan Dinas Operasional atau Lapangan	Persentase ketercapaian pelayanan penunjang urusan Pemerintahan Daerah	Jumlah Kendaraan Dinas/Operasional yang Terpelihara	Persentase Pemenuhan Sarana dan Prasarana dalam Kondisi Baik	Kab. Pinrang, Tiroang, Semua Kelurahan	100 %	100 %	2 Unit	2 Unit	100 %	100 %	23,356,000	24,426,000	Dana Transfer Umum-Dana Alokasi Umum		Persentase ketercapaian pelayanan penunjang urusan Pemerintahan Daerah	100 %	0
7	0	0	2.0	0	Pemeliharaan Peralatan danMesin Lainnya	Persentase ketercapaian pelayanan penunjang urusan Pemerintahan Daerah	Jumlah Peralatan dan Mesin Kantor yang Terpelihara	Persentase Pemenuhan Sarana dan Prasarana dalam Kondisi Baik	Kab. Pinrang, Tiroang, Semua Kelurahan	100 %	100 %	1 Unit	1 Unit	100 %	100 %	730,000	730,000	Dana Transfer Umum-Dana Alokasi Umum		Persentase ketercapaian pelayanan penunjang urusan Pemerintahan Daerah	100 %	0
7	0	0	2.0	0	Pemeliharaan/ Rehabilitasi Gedung Kantor dan Bangunan Lainnya	Persentase ketercapaian pelayanan penunjang urusan Pemerintahan Daerah	Jumlah Gedung Kantor yang Terpeliharaan dengan Baik	Persentase Pemenuhan Sarana dan Prasarana dalam Kondisi Baik	Kab. Pinrang, Tiroang, Semua Kelurahan	100 %	100 %	1 Bangunan	1 Bangunan	100 %	100 %	165,594,000	165,594,000	Dana Transfer Umum -Dana Bagi Hasil		Persentase ketercapaian pelayanan penunjang urusan Pemerintahan Daerah	100 %	180,000,000
7	0	0			PROGRAM PENYELENGGARAAN PEMERINTAHAN DAN PELAYANAN PUBLIK										6,000,000	6,000,000			0			






LAPORAN PENYELENGGARAAN PEMERINTAHAN DAERAH
KABUPATEN PINRANG 2021

7	0	0	2.0	1	Koordinasi Penyelenggaraan Kegiatan Pemerintahan di Tingkat Kecamatan											6,000,000	6,000,000					0				
7	1	1	2	1	0	0	2.0	0	1	Koordinasi/Sinergi Perencanaan dan Pelaksanaan Kegiatan Pemerintahan dengan Perangkat Daerah dan Instansi Vertikal Terkait	Jumlah Kegiatan Penyelenggaraan Musrembang di Kecamatan	Tersediaya HasilUsulan Rapat Musrembang di Tingkat Kecamatan	Persentase Penyelenggaraan Kegiatan Pemerintahan dan Pembangunan di Tingkat Kecamatan	Kab. Pinrang, Tiroang, Semua Kelurahan	1 Kegiatan	1 Kegiatan	1 Kegiatan	1 Kegiatan	100 %	100 %	6,000,000	6,000,000	Dana Transfer Umum-Dana Alokasi Umum	Jumlah Kegiatan Penyelenggaraan Musrembang di Kecamatan	1 Kegiatan	0
7	0	0	3	1	PROGRAM PEMBERDAYAAN MASYARAKAT DESA DAN KELURAHAN											1,200,000,000	1,200,000,000					0				
7	0	0	2.0	1	1	3	2	Kegiatan Pemberdayaan Kelurahan											1,200,000,000	1,200,000,000					0	
7	0	0	2.0	1	1	3	2	0	2	PembangunanSarana dan Prasarana Kelurahan	Persentase Pemberdayaan Masyarakat Desadan Kelurahan dalam Pembangunan Fisik maupun pemberdayaan ekonomi	Jumlah Kegiatan Pembangunan Sarana dan Prasarana Kelurahan yang diadakan	Persentase Peningkatan Pembangunanandan Pemberdayaan Masyarakat Kelurahan	Kab. Pinrang, Tiroang, Semua Kelurahan	55 %	55 %	20 Kegiatan	20 Kegiatan	100 %	100 %	1,130,100,000	1,130,100,000	Dana Transfer Umum-Dana Alokasi Umum	Persentase Pemberdayaan Masyarakat Desa dan Kelurahan dalam PembangunanFisik maupun pemberdayaan ekonomi	55 %	0
7	0	0	2.0	1	1	3	2	0	3	Pemberdayaa n Masyarakatdi Kelurahan	Persentase Pemberdayaan Masyarakat Desadan Kelurahan dalam Pembangunan Fisik maupun pemberdayaan ekonomi	Jumlah Kegiatan Pemberdayaa n Masyarakat di Kelurahan yang diadakan	Persentase Peningkatan Pembangunanandan Pemberdayaan Masyarakat Kelurahan	Kab. Pinrang, Tiroang, Semua Kelurahan	55 %	55 %	9 Kegiatan	9 Kegiatan	100 %	100 %	69,900,000	69,900,000	Dana Transfer Umum-Dana Alokasi Umum	Persentase Pemberdayaan Masyarakat Desa dan Kelurahan dalam PembangunanFisik maupun pemberdayaan ekonomi	55 %	0
TOTAL													5,898,679,322	6,074,512,314					247,000,000							

Kode					Urusan/ Bidang Urusan/ Program/ Kegiatan/ Sub Kegiatan	Indikator Kinerja			Rencana Tahun 2021								Catatan Penting	Prakiraan Maju Rencana Tahun 2022				
						Capaian Program	Keluaran Sub Kegiatan	Hasil Kegiatan	Lokasi Output Kegiatan	Target Capaian Kinerja						Pagu Indikatif (Rp.)		Sumber Dana	Target Capaian Kinerja		Kebutuhan Dana/ Pagu Indikatif (Rp.)	
										Program		Keluaran Sub Kegiatan		Hasil Kegiatan					Tolok Ukur	Target		
										Sebelum	Sesudah	Sebelum	Sesudah	Sebelum	Sesudah	Sebelum						Sesudah
7					UNSUR KEWILAYAHAN																	
7	0 1				KECAMATAN										3,934,637,378	3,902,929,126			4,711,000,000			
7	0 1	0 1			PROGRAM PENUNJANG URUSAN PEMERINTAHAN DAERAH KABUPATEN/KOTA										3,498,571,378	3,466,863,126			3,606,000,000			
7	0 1	0 1	2.0 1		Perencanaan, Penganggaran, dan Evaluasi Kinerja Perangkat Daerah										13,485,000	13,485,000			25,000,000			
7	0 1	0 1	2.0 1	0 1	Penyusunan Dokumen PerencanaanPerangkat Daerah	Persentase ketercapaian pelayanan penunjang urusan PemerintahanDaerah	Jumlah Dokumen Renja Tersusun	Persentase Ketercapaian Perencanaan,Penga n Dan Evaluasi Kinerj Perangkat	Kab. Pinrang, Tiroang, Semua Kelurahan Manarang	100 %	100 %	1 Dokumen	1 Dokumen	100 %	100 %	2,410,000	2,410,000	Dana Transfer Umum-Dana Alokasi Umum	Persentase ketercapaian pelayanan penunjang urusan Pemerintahan Daerah	100 %	3,000,000	






LAPORAN PENYELENGGARAAN PEMERINTAHAN DAERAH
KABUPATEN PINRANG 2021

								Daerah.														
7	0 1	0 1	2.0 1	0 2	Koordinasi dan PenyusunanDokumen RKA-SKPD	Persentase ketercapaian pelayanan penunjang urusan PemerintahanDaerah	Jumlah Dokumen RKA Tersusun	Persentase Ketercapaian Perencanaan,Penga Dan Evaluasi Kinerj Perangkat Daerah.	Kab. Pinrang, Kab. Mattiro Bulu, Kab. Manarang	100 %	100 %	1 Dokumen	1 Dokumen	100 %	100 %	2,515,000	2,515,000	Dana Transfer Umum-Dana Alokasi Umum		Persentase ketercapaian pelayanan penunjang urusan Pemerintahan Daerah	100 %	7,000,000
7	0 1	0 1	2.0 1	0 3	Koordinasi dan PenyusunanDokumen Perubahan RKA-SKPD	Persentase ketercapaian pelayanan penunjang urusan PemerintahanDaerah	Jumlah Dokumen RKA Perubahan Tersusun	Persentase Ketercapaian Perencanaan,Penga Dan Evaluasi Kinerj Perangkat Daerah.	Kab. Pinrang, Kab. Mattiro Bulu, Kab. Manarang	100 %	100 %	1 Dokumen	1 Dokumen	100 %	100 %	2,900,000	2,900,000	Dana Transfer Umum-Dana Alokasi Umum		Persentase ketercapaian pelayanan penunjang urusan Pemerintahan Daerah	100 %	5,000,000
7	0 1	0 1	2.0 1	0 5	Koordinasi dan PenyusunanPerubahan DPA-SKPD	Persentase ketercapaian pelayanan penunjang urusan PemerintahanDaerah	Jumlah Dokumen DPA Perubahan Tersusun	Persentase Ketercapaian Perencanaan,Penga Dan Evaluasi Kinerj Perangkat Daerah.	Kab. Pinrang, Kab. Mattiro Bulu, Kab. Manarang	100 %	100 %	1 Dokumen	1 Dokumen	100 %	100 %	2,760,000	2,760,000	Dana Transfer Umum-Dana Alokasi Umum		Persentase ketercapaian pelayanan penunjang urusan Pemerintahan Daerah	100 %	5,000,000
7	0 1	0 1	2.0 1	0 6	Koordinasi dan Penyusunan Laporan Capaian Kinerja dan Ikhtisar Realisasi Kinerja SKPD	Persentase ketercapaian pelayanan penunjang urusan PemerintahanDaerah	Jumlah Dokumen LPPD Tersusun	Persentase Ketercapaian Perencanaan,Penga Dan Evaluasi Kinerj Perangkat Daerah.	Kab. Pinrang, Kab. Mattiro Bulu, Kab. Manarang	100 %	100 %	1 Dokumen	1 Dokumen	100 %	100 %	2,900,000	2,900,000	Dana Transfer Umum-Dana Alokasi Umum		Persentase ketercapaian pelayanan penunjang urusan Pemerintahan Daerah	100 %	5,000,000
7	0 1	0 1	2.0 2		Administrasi Keuangan Perangkat Daerah											3,009,697,278	2,944,733,426				3,203,000,000	

Kode						Urusan/ Bidang Urusan/ Program/ Kegiatan/ Sub Kegiatan	Indikator Kinerja			Rencana Tahun 2021								Catatan Penting	Prakiraan Maju Rencana Tahun 2022				
							Capaian Program	Keluaran Sub Kegiatan	Hasil Kegiatan	Lokasi Output Kegiatan	Target Capaian Kinerja						Pagu Indikatif (Rp.)		Sumber Dana	Target Capaian Kinerja		Kebutuhan Dana/ Pagu Indikatif (Rp.)	
											Program		Keluaran Sub Kegiatan		Hasil Kegiatan					Tolok Ukur	Target		
											Sebelum	Sesudah	Sebelum	Sesudah	Sebelum	Sesudah	Sebelum						Sesudah
7	0	0	2.0	0	PenyediaanGaji dan Tunjangan ASN	Persentase ketercapaian pelayanan penunjang urusan PemerintahanDaerah	Jumlah Aparatur Sipil Negara Terbayarkan Gaji Dan Tunjangan nya.	Persentase Pelayananan Administrasi Perkantoran YangTerlaksana Secara Efektif Dan Efesiens	Kab. Pinrang, Semua Kecamatan, Semua Kelurahan	100 %	100 %	12 Bulan	12 Bulan	1 Tahun	1 Tahun	2,812,637,378	2,780,929,126	Dana Transfer Umum-Dana Alokasi Umum		Persentase ketercapaian pelayanan penunjang urusan Pemerintahan Daerah	100 %	3,000,000,000	
7	0	0	2.0	0	Penyediaan Administrasi PelaksanaanTugas ASN	Persentase ketercapaian pelayanan penunjang urusan PemerintahanDaerah	Tersedianya Administrasi Perkantoran Sesuai Analisa Kebutuhan	Persentase Pelayananan Administrasi Perkantoran YangTerlaksana Secara Efektif Dan Efesiens	Kab. Pinrang, Semua Kecamatan, Semua Kelurahan	100 %	100 %	12 Bulan	12 Bulan	1 Tahun	1 Tahun	193,039,900	159,784,300	Dana Transfer Umum-Dana Alokasi Umum		Persentase ketercapaian pelayanan penunjang urusan Pemerintahan Daerah	100 %	200,000,000	






LAPORAN PENYELENGGARAAN PEMERINTAHAN DAERAH
KABUPATEN PINRANG 2021

7	01	01	202	05	Koordinasi dan Penyusunan Laporan Keuangan Akhir Tahun SKPD	Persentase ketercapaian pelayanan penunjang urusan Pemerintahan Daerah	Tersedianya Dokumen Laporan Akhir Tahun Yang Akuntabel Dan Tepat Waktu	Persentase Pelayanan Administrasi Perkantoran Yang Terlaksana Secara Efektif Dan Efesiens	Kab. Pinrang, Mattiro Bulu, Manarang	100 %	100 %	1 Dokumen	1 Dokumen	1 Tahun	1 Tahun	4,020,000	4,020,000	Dana Transfer Umum-Dana Alokasi Umum		Persentase ketercapaian pelayanan penunjang urusan Pemerintahan Daerah	100 %	3,000,000
7	01	01	203		Administrasi Barang Milik Daerah pada Perangkat Daerah											22,200,000	22,200,000					4,800,000
7	01	01	203	05	Rekonsiliasi dan Penyusunan Laporan Barang Milik Daerah pada SKPD	Persentase ketercapaian pelayanan penunjang urusan Pemerintahan Daerah	Jumlah Dokumen Laporan Barang Milik Daerah	Persentase Ketercapaian Penyusunan Dokumen Administrasi Barang Milik Daerah Pada Perangkat Daerah	Kab. Pinrang, Mattiro Bulu, Semua Kelurahan	100 %	100 %	3 Dokumen	3 Dokumen	100 %	100 %	22,200,000	22,200,000	PENDAPAT ASLI DAERA(PAD)	ANH	Persentase ketercapaian pelayanan penunjang urusan Pemerintahan Daerah	100 %	4,800,000
7	01	01	205		Administrasi Kepegawaian Perangkat Daerah											132,225,000	74,540,000					166,000,000
7	01	01	205	02	Pengadaan Pakaian Dinas Beserta Atribut Kelengkapannya	Persentase ketercapaian pelayanan penunjang urusan Pemerintahan Daerah	Persentase Pemenuhan Kebutuhan Perlengkapan Aparatur Sipil Negara Sesuai Analisa Kebutuhan	Persentase Pemenuhan Perlengkapan Aparatur Sipil Negara Sesuai Analisa Kebutuhan	Kab. Pinrang, Mattiro Bulu, Manarang	100 %	100 %	100 %	100 %	100 %	100 %	15,400,000	15,400,000	Dana Transfer Umum-Dana Alokasi Umum		Persentase ketercapaian pelayanan penunjang urusan Pemerintahan Daerah	100 %	16,000,000
7	01	01	205	03	Pendataan dan Pengolahan Administrasi Kepegawaian	Persentase ketercapaian pelayanan penunjang urusan Pemerintahan Daerah	Jumlah Dokumen ANJAB Tersusun	Persentase Pemenuhan Perlengkapan Aparatur Sipil Negara Sesuai Analisa Kebutuhan	Kab. Pinrang, Mattiro Bulu, Manarang	100 %	100 %	1 %	1 %	100 %	100 %	2,900,000	2,900,000	Dana Transfer Umum-Dana Alokasi Umum		Persentase ketercapaian pelayanan penunjang urusan Pemerintahan Daerah	100 %	0

Kode						Urusan/ Bidang Urusan/ Program/ Kegiatan/ Sub Kegiatan	Indikator Kinerja			Rencana Tahun 2021										Catatan Penting	Prakiraan Maju Rencana Tahun 2022		
							Capaian Program	Keluaran Sub Kegiatan	Hasil Kegiatan	Lokasi Output Kegiatan	Target Capaian Kinerja						Pagu Indikatif (Rp.)		Sumber Dana		Target Capaian Kinerja		Kebutuhan Dana/ Pagu Indikatif (Rp.)
											Program		Keluaran Sub Kegiatan		Hasil Kegiatan						Tolok Ukur	Target	
											Sebelum	Sesudah	Sebelum	Sesudah	Sebelum	Sesudah	Sebelum	Sesudah					
7	01	01	205	11	Bimbingan Teknis Implementasi Peraturan Perundang- Undangan	Persentase ketercapaian pelayanan penunjang urusan Pemerintahan Daerah	Jumlah Sumber Daya Aparatur Sipil Negara yang mengikuti Bimbingan Teknis Implementasi Peraturan Perundang Undangan Sesuai Analisa Kebutuhan	Persentase Pemenuhan Perlengkapan Aparatur Sipil Negara Sesuai Analisa Kebutuhan	Kab. Pinrang, Mattiro Bulu, Manarang	100 %	100 %	17 Orang	17 Orang	100 %	100 %	113,925,000	56,240,000	Dana Transfer Umum-Dana Alokasi Umum		Persentase ketercapaian pelayanan penunjang urusan Pemerintahan Daerah	100 %	150,000,000	
7	01	01	206		Administrasi Umum Perangkat Daerah										63,267,000	88,710,000	31,200,000						






LAPORAN PENYELENGGARAAN PEMERINTAHAN DAERAH
KABUPATEN PINRANG 2021

7	0	0	2.0	0	Penyediaan Bahan Bacaandan Peraturan Perundang- undangan	Persentase ketercapaian pelayanan penunjang urusan PemerintahanDaerah	Meningkatkan Wawasan Aparatur Sipil Negara	Persentase Peningkatan Administrasi Umum PerangkatDaerah	Kab. Pinrang, Mattiro Bulu, Manarang	100 %	100 %	12 Bulan	12 Bulan	100 %	100 %	660,000		Dana Transfer Umum-Dana Alokasi Umum		Persentase ketercapaian pelayanan penunjang urusan Pemerintahan Daerah	100 %	1,200,000
7	0	0	2.0	0	Penyelenggar aan Rapat Koordinasi dan KonsultasiSKPD	Persentase ketercapaian pelayanan penunjang urusan PemerintahanDaerah	Jumlah Perjalanan DinasYang TeregistrasiDan Terlaksana Sesuai Analisa Kebutuhan	Persentase Peningkatan Administrasi Umum PerangkatDaerah	Kab. Pinrang, Mattiro Bulu, Semua Kelurahan	100 %	100 %	12 Bulan	12 Bulan	100 %	100 %	62,607,000	88,710,000	Dana Transfer Umum-Dana Alokasi Umum		Persentase ketercapaian pelayanan penunjang urusan Pemerintahan Daerah	100 %	30,000,000
7	0	0	2.0		Pengadaan Barang Milik Daerah Penunjang Urusan Pemerintah Daerah											57,880,000	87,146,000					70,000,000
7	0	0	2.0	0	PengadaanMebel	Persentase ketercapaian pelayanan penunjang urusan PemerintahanDaerah	Jumlah Perlengkapan Gedung Kantor Diadakan Sesuai Analisa Kebutuhan	Persentase Pemenuhan PPengadaanBarang Milik Daerah Penunjang Urusan Pemerintah Daerah	Kab. Pinrang, Mattiro Bulu, Manarang	100 %	100 %	7 Unit	7 Unit	100 %	100 %	20,300,000	23,550,000	Dana Transfer Umum -Dana Bagi Hasil		Persentase ketercapaian pelayanan penunjang urusan Pemerintahan Daerah	100 %	50,000,000
7	0	0	2.0	0	Pengadaan Peralatan danMesin Lainnya	Persentase ketercapaian pelayanan penunjang urusan PemerintahanDaerah	Jumlah Pengadaan Peralatan Gedung kantor Sesuai Analisa Kebutuhan	Persentase Pemenuhan PPengadaanBarang Milik Daerah Penunjang Urusan Pemerintah Daerah	Kab. Pinrang, Mattiro Bulu, Semua Kelurahan	100 %	100 %	6 Unit	6 Unit	100 %	100 %	37,580,000	63,596,000	Dana Transfer Umum -Dana Bagi Hasil		Persentase ketercapaian pelayanan penunjang urusan Pemerintahan Daerah	100 %	20,000,000
7	0	0	2.0		Penyediaan Jasa Penunjang Urusan Pemerintahan Daerah											129,592,000	161,521,100					46,000,000

Kode					Urusan/ Bidang Urusan/ Program/ Kegiatan/ Sub Kegiatan	Indikator Kinerja			Rencana Tahun 2021								Catatan Penting	Prakiraan Maju Rencana Tahun 2022				
						Capaian Program	Keluaran Sub Kegiatan	Hasil Kegiatan	Lokasi Output Kegiatan	Target Capaian Kinerja						Pagu Indikatif (Rp.)		Sumber Dana	Target Capaian Kinerja		Kebutuhan Dana/ Pagu Indikatif (Rp.)	
										Program		Keluaran Sub Kegiatan		Hasil Kegiatan					Tolok Ukur	Target		
										Sebelum	Sesudah	Sebelum	Sesudah	Sebelum	Sesudah	Sebelum						Sesudah
7	0	0	2.0	0	Penyediaan Jasa Komunikasi, Sumber DayaAir dan Listrik	Persentase ketercapaian pelayanan penunjang urusan PemerintahanDaerah	Jumlah Rekening Listrik yang Terbayarkan Tepat Waktu	Persentase Penyediaan JasaPenunjang Urusan Pemerintah Daerah	Kab. Pinrang, Mattiro Bulu, Manarang	100 %	100 %	2 Rekening	2 Rekening	100 %	100 %	14,700,000	16,829,100	Dana Transfer Umum-Dana Alokasi Umum		Persentase ketercapaian pelayanan penunjang urusan Pemerintahan Daerah	100 %	20,000,000






LAPORAN PENYELENGGARAAN PEMERINTAHAN DAERAH
KABUPATEN PINRANG 2021

7	0	0	2.0	0	Penyediaan Jasa Peralatandan PerlengkapanKantor	Persentase ketercapaian pelayanan penunjang urusan PemerintahanDaerah	Jumlah Perlengkapan Dan Peralatan Gedung Kantor Yang Terpelihara Sesuai Dengan Analisa Kebutuhan	Persentase Penyediaan JasaPenunjang Urusan Pemerintah Daerah	Kab. Pinrang, Mattiro Bulu, Semua Kelurahan	100 %	100 %	11 Unit	11 Unit	100 %	100 %	3,750,000	3,550,000	Dana Transfer Umum-Dana Alokasi Umum		Persentase ketercapaian pelayanan penunjang urusan Pemerintahan Daerah	100 %	6,000,000
7	0	0	2.0	0	Penyediaan Jasa Pelayanan Umum Kantor	Persentase ketercapaian pelayanan penunjang urusan PemerintahanDaerah	Jumlah Jasa Pelayanan Umum Kantor Terbayarkan	Persentase Penyediaan JasaPenunjang Urusan Pemerintah Daerah	Kab. Pinrang, Mattiro Bulu, Manarang	100 %	100 %	12 Bulan	12 Bulan	100 %	100 %	111,142,000	141,142,000	Dana Transfer Umum-Dana Alokasi Umum		Persentase ketercapaian pelayanan penunjang urusan Pemerintahan Daerah	100 %	20,000,000
7	0	0	2.0		Pemeliharaan Barang Milik Daerah Penunjang Urusan Pemerintahan Daerah											70,225,100	74,527,600					60,000,000
7	0	0	2.0	0	Penyediaan Jasa Pemeliharaan,Biaya Pemeliharaan,Pajak, dan Perizinan Kendaraan Dinas Operasional atau Lapangan	Persentase ketercapaian pelayanan penunjang urusan PemerintahanDaerah		Persentase Pemenuhan sarana Dan Prasarana DalamKondisi Baik	Kab. Pinrang, Mattiro Bulu, Manarang	100 %	100 %			100 %	100 %	42,640,100	42,640,100	Dana Transfer Umum-Dana Alokasi Umum		Persentase ketercapaian pelayanan penunjang urusan Pemerintahan Daerah	100 %	35,000,000
7	0	0	2.0	0	Pemeliharaan/ Rehabilitasi Gedung Kantor dan Bangunan Lainnya	Persentase ketercapaian pelayanan penunjang urusan PemerintahanDaerah	Jumlah Gedung Kantor Yang Terpelihara	Persentase Pemenuhan sarana Dan Prasarana DalamKondisi Baik	Kab. Pinrang, Mattiro Bulu, Manarang	100 %	100 %	2 Bangunan	2 Bangunan	100 %	100 %	27,585,000	31,887,500	PENDAPAT ASLI DAERA(PAD)	ANH	Persentase ketercapaian pelayanan penunjang urusan Pemerintahan Daerah	100 %	25,000,000
7	0	0			PROGRAM PENYELENGGARAAN PEMERINTAHAN DAN PELAYANAN PUBLIK											9,300,000	9,300,000					25,000,000
7	0	0	2.0		Koordinasi Penyelenggaraan Kegiatan Pemerintahan di Tingkat Kecamatan											9,300,000	9,300,000					25,000,000

Kode					Urusan/ Bidang Urusan/ Program/ Kegiatan/ Sub Kegiatan	Indikator Kinerja			Rencana Tahun 2021								Catatan Penting	Prakiraan Maju Rencana Tahun 2022				
						Capaian Program	Keluaran Sub Kegiatan	Hasil Kegiatan	Lokasi Output Kegiatan	Target Capaian Kinerja						Pagu Indikatif (Rp.)		Sumber Dana	Target Capaian Kinerja		Kebutuhan Dana/ Pagu/ Indikatif (Rp.)	
										Program		Keluaran Sub Kegiatan		Hasil Kegiatan					Tolok Ukur	Target		
										Sebelum	Sesudah	Sebelum	Sesudah	Sebelum	Sesudah	Sebelum			Sesudah			
7	0	0	2.0	0	Koordinasi/Sinergi Perencanaan dan Pelaksanaan Kegiatan Pemerintahan dengan Perangkat Daerah dan Instansi Vertikal Terkait	persentase penyelenggaraan pelayanan pemerintahan	Tersedianya Usulan Hasi Rapat Musrenbang di	Persentase Penyelenggaraan Kegiatan Pemerintahan dan Pembangunan Di Tingkat Kecamatan	Kab. Pinrang, Mattiro Bulu, Manarang	100 %	100 %	1 Kegiatan	1 Kegiatan	100 %	100 %	9,300,000	9,300,000	Dana Transfer Umum-Dana Alokasi Umum		persentase penyelenggaraa pelayanan pemerintahan	100 %	25,000,000






LAPORAN PENYELENGGARAAN PEMERINTAHAN DAERAH
KABUPATEN PINRANG 2021

							Tingkat Kecamatan															
7	01	03			PROGRAM PEMBERDAYAAN MASYARAKAT DESA DAN KELURAHAN										400,000,000	400,000,000					1,040,000,000	
7	01	03	2.02		Kegiatan Pemberdayaan Kelurahan										400,000,000	400,000,000					1,040,000,000	
7	01	03	2.02	02	Pembangunan Sarana dan Prasarana Kelurahan	Persentase Pemberdayaan Masyarakat Desadan Kelurahan dalam Pembangunan Fisik maupun pemberdayaan ekonomi	Peningkatan Sarana Dan Prasarana Umum	Persentase Peningkatan PembangunanDan Pemberdayaan Masyarakat	Kab. Pinrang, Mattiro Bulu, Semua Kelurahan	55 %	55 %	2 Kelurahan	2 Kelurahan	2 Kelurahan	2 Kelurahan	370,696,000	370,696,000	Dana Transfer Umum-Dana Alokasi Umum		Persentase Pemberdayaan Masyarakat Desa dan Kelurahan dalam PembangunanFisik maupun pemberdayaan ekonomi	55 %	1,000,000,000
7	01	03	2.02	03	Pemberdayaa n Masyarakat Kelurahan	Persentase Pemberdayaan Masyarakat Desadan Kelurahan dalam Pembangunan Fisik maupun pemberdayaan ekonomi	Untuk Mencegah dan Mengurangi Penderita Stunting	Persentase Peningkatan PembangunanDan Pemberdayaan Masyarakat	Kab. Pinrang, Mattiro Bulu, Manarang	55 %	55 %	2 Kelurahan	2 Kelurahan	2 Kelurahan	2 Kelurahan	29,304,000	29,304,000	Dana Transfer Umum-Dana Alokasi Umum		Persentase Pemberdayaan Masyarakat Desa dan Kelurahan dalam PembangunanFisik maupun pemberdayaan ekonomi	55 %	40,000,000
7	01	06			PROGRAM PEMBINAAN DAN PENGAWASAN PEMERINTAHAN DESA										26,766,000	26,766,000					40,000,000	
7	01	06	2.01		Fasilitasi, Rekomendasi dan Koordinasi Pembinaan dan Pengawasan Pemerintahan Desa										26,766,000	26,766,000					40,000,000	
7	01	06	2.01	02	Fasilitasi Administrasi Tata PemerintahanDesa	Persentase Pengawasan Penggunaan Anggaran Desa	Meningkatkan Koordinasi Pembinaan Dan Pengawasan Pengelolaan Dana Desa Yang Transfaransi Dan Akuntabel	Persentase Ketercapaian Pembinaan Dan Pengawasan Pemerintahan Desa	Kab. Pinrang, Mattiro Bulu, Semua Kelurahan	100 %	100 %	7 Desa	7 Desa	7 Desa	7 Desa	26,766,000	26,766,000	Dana Transfer Umum-Dana Alokasi Umum		Persentase Pengawasan Penggunaan Anggaran Desa	100 %	40,000,000
TOTAL															3,934,637,378	3,902,929,126					4,711,000,000	

Kode					Urusan/ Bidang Urusan/ Program/ Kegiatan/ Sub Kegiatan	Indikator Kinerja			Rencana Tahun 2021								Catatan Penting	Prakiraan Maju Rencana Tahun 2022				
						Capaian Program	Keluaran Sub Kegiatan	Hasil Kegiatan	Lokasi Output Kegiatan	Target Capaian Kinerja						Pagu Indikatif (Rp.)		Sumber Dana	Target Capaian Kinerja		Kebutuhan Dana/ Pagu Indikatif (Rp.)	
										Program		Keluaran Sub Kegiatan		Hasil Kegiatan					Tolok Ukur	Target		
										Sebelum	Sesudah	Sebelum	Sesudah	Sebelum	Sesudah	Sebelum			Sesudah	Sebelum		Sesudah
7					UNSUR KEWILAYAHAN																	
7	0	1			KECAMATAN								3,514,575,237	3,563,927,485			3,766,968,200					






LAPORAN PENYELENGGARAAN PEMERINTAHAN DAERAH
KABUPATEN PINRANG 2021

7	0	0			PROGRAM PENUNJANG URUSAN PEMERINTAHAN DAERAH KABUPATEN/KOTA										3,073,050,437	3,109,882,685					3,654,793,000
7	0	0	2.0		Perencanaan, Penganggaran, dan Evaluasi Kinerja Perangkat Daerah										19,650,000	11,385,000					13,990,000
7	0	0	2.0	0	Penyusunan Dokumen PerencanaanPerangkat Daerah		Jumlah dokumen perencanaan perangkat daerah yang dimutakhirkan		Kab. Pinrang, Suppa, Semua Kelurahan			2 Dokumen	2 Dokumen			3,000,000	800,000	Dana Transfer Umum-Dana Alokasi Umum			3,000,000
7	0	0	2.0	0	Koordinasi dan PenyusunanDokumen RKA-SKPD		Jumlah Dokumen RKA yang Temutakhirkan		Kab. Pinrang, Suppa, Semua Kelurahan			1 Kegiatan	1 Kegiatan			2,760,000	4,750,000	Dana Transfer Umum-Dana Alokasi Umum			0
7	0	0	2.0	0	Koordinasi dan PenyusunanDokumen Perubahan RKA-SKPD		Jumlah Dokumen RKPA yang Temutakhirkan		Kab. Pinrang, Suppa, Semua Kelurahan			1 Kegiatan	1 Kegiatan			2,900,000	0	Dana Transfer Umum-Dana Alokasi Umum			0
7	0	0	2.0	0	Koordinasi dan PenyusunanDPA-SKPD		Jumlah Dokumen DPA yang Temutakhirkan		Kab. Pinrang, Suppa, Semua Kelurahan			1 Kegiatan	1 Kegiatan			2,960,000	2,960,000	Dana Transfer Umum-Dana Alokasi Umum			2,960,000
7	0	0	2.0	0	Koordinasi dan PenyusunanPerubahan DPA-SKPD		Jumlah Dokumen DPPA yang Temutakhirkan		Kab. Pinrang, Suppa, Semua Kelurahan			1 Kegiatan	1 Kegiatan			3,165,000	560,000	Dana Transfer Umum-Dana Alokasi Umum			3,165,000
7	0	0	2.0	0	Koordinasi dan Penyusunan Laporan Capaian Kinerja dan Ikhtisar Realisasi Kinerja SKPD		Jumlah rencana kerja yang tersusun sesuai aturan dan tepat waktu		Kab. Pinrang, Suppa, Semua Kelurahan			3 Dokumen	3 Dokumen			4,865,000	2,315,000	Dana Transfer Umum-Dana Alokasi Umum			4,865,000
7	0	0	2.0		Administrasi Keuangan Perangkat Daerah										2,587,287,237	2,622,469,485					3,180,670,000

Kode	Urusan/ Bidang Urusan/ Program/ Kegiatan/ Sub Kegiatan	Indikator Kinerja			Rencana Tahun 2021								Catatan Penting	Prakiraan Maju Rencana Tahun 2022		
		Capaian Program	Keluaran Sub Kegiatan	Hasil Kegiatan	Lokasi Output Kegiatan	Target Capaian Kinerja				Pagu Indikatif (Rp.)		SumberDana		Target Capaian Kinerja		Kebutuhan Dana/ Pagu Indikatif (Rp.)
						Program		Keluaran Sub Kegiatan						Hasil Kegiatan		
						Sebelum	Sesudah	Sebelum	Sesudah	Sebelum	Sesudah			Sebelum	Sesudah	






LAPORAN PENYELENGGARAAN PEMERINTAHAN DAERAH
KABUPATEN PINRANG 2021

7	0	0	2.0	0	PenyediaanGaji dan Tunjangan ASN		Terbayarnya Gaji dan Tunjangan ASN tepat waktu		Kab. Pinrang, Suppa, Semua Kelurahan			1 Ls	1 Ls			2,404,575,237	2,455,527,485	Dana Transfer Umum-Dana Alokasi Umum				3,000,000,000
7	0	0	2.0	0	Penyediaan Administrasi PelaksanaanTugas ASN		Meningkatnya Administrasi Pelaksanaan Tugas ASN		Kab. Pinrang, Suppa, Semua Kelurahan			3 Kegiatan	3 Kegiatan			176,572,000	160,802,000	Dana Transfer Umum-Dana Alokasi Umum				176,470,000
7	0	0	2.0	0	Koordinasi dan PenyusunanLaporan Keuangan Akhir Tahun SKPD		Pembuatan laporan akhir tahun		Kab. Pinrang, Suppa, Semua Kelurahan			1 Laporan	1 Laporan			6,140,000	6,140,000	Dana Transfer Umum-Dana Alokasi Umum				4,200,000
7	0	0	2.0		Administrasi Barang Milik Daerah pada Perangkat Daerah											25,800,000	28,800,000					15,000,000
7	0	0	2.0	0	Rekonsiliasi dan Penyusunan Laporan Barang MilikDaerah padaSKPD		Tersusunnya administrasi barang milik daerah		Kab. Pinrang, Suppa, Watang Suppa			12 Bulan	12 Bulan			25,800,000	28,800,000	PENDAPAT ASLI DAERA(PAD)	ANH			15,000,000
7	0	0	2.0		Administrasi Kepegawaian Perangkat Daerah											140,620,000	19,015,000					138,240,000
7	0	0	2.0	0	Pengadaan Pakaian DinasBeserta Atribut Kelengkapannya		Presentase pemenuhan sarana pakaian Olahraga ASN		Kab. Pinrang, Suppa, Semua Kelurahan			1 Ls	1 Ls			18,200,000	18,200,000	Dana Transfer Umum-Dana Alokasi Umum				20,000,000
7	0	0	2.0	0	Pendataan dan Pengolahan Administrasi Kepegawaian		Presentase pemenuhan sarana pakaian Olahraga ASN		Kab. Pinrang, Suppa, Semua Kelurahan			1 Ls	1 Ls			3,015,000	815,000	Dana Transfer Umum-Dana Alokasi Umum				3,015,000
7	0	0	2.0	1	Bimbingan Teknis ImplementasiPeraturan Perundang- Undangan		Presentase Aparatur Sipil Negara yang Meningkatkan Kecakapan dan Keterampilannya		Kab. Pinrang, Suppa, Semua Kelurahan			10 Kegiatan	10 Kegiatan			119,405,000		Dana Transfer Umum-Dana Alokasi Umum				115,225,000
7	0	0	2.0		Administrasi Umum Perangkat Daerah											62,597,000	138,396,800					65,515,000

Kode	Urusan/ Bidang Urusan/ Program/ Kegiatan/ Sub Kegiatan	Indikator Kinerja			Rencana Tahun 2021									Catatan Penting	Prakiraan Maju Rencana Tahun 2022			
		Capaian Program	Keluaran Sub Kegiatan	Hasil Kegiatan	Lokasi Output Kegiatan	Target Capaian Kinerja						Pagu Indikatif (Rp.)			SumberDana	Target Capaian Kinerja		Kebutuhan Dana/ Pagu Indikatif (Rp.)
						Program		Keluaran Sub Kegiatan		Hasil Kegiatan						Tolok Ukur	Target	
						Sebelum	Sesudah	Sebelum	Sesudah	Sebelum	Sesudah	Sebelum	Sesudah			Sebelum	Sesudah	





LAPORAN PENYELENGGARAAN PEMERINTAHAN DAERAH
KABUPATEN PINRANG 2021

7	01	01	2.06	01	Penyediaan Komponen Instalasi Listrik/Penerangan Bangunan Kantor		Persentase Komponen Instalasi Listrik/Penerangan Bangunan Kantor		Kab. Pinrang, Suppa, Semua Kelurahan			12 Bulan	12 Bulan			2,125,000	2,125,000	Dana Transfer Umum-Dana Alokasi Umum					2,125,000
7	01	01	2.06	02	Penyediaan Peralatan danPerlengkapan Kantor		Persentase peralatan dan Perlengkapan Kantor		Kab. Pinrang, Suppa, Semua Kelurahan			12 Bulan	12 Bulan			1,450,000	45,480,000	Dana Transfer Umum-Dana Alokasi Umum					1,450,000
7	01	01	2.06	05	Penyediaan Barang Cetakan dan Penggandaan		Jumlah paket cetakan dan penggandaan penunjang administrasi umum sesuai rencana kebutuhan		Kab. Pinrang, Suppa, Semua Kelurahan			5 paket	5 paket			2,250,000	2,250,000	Dana Transfer Umum-Dana Alokasi Umum					0
7	01	01	2.06	06	Penyediaan Bahan Bacaandan Peraturan Perundang- undangan		Jumlah bahan bacaan yang tersedia sesuai analisa kebutuhan		Kab. Pinrang, Suppa, Semua Kelurahan			12 Bulan	12 Bulan			3,960,000	5,160,000	Dana Transfer Umum-Dana Alokasi Umum					4,800,000
7	01	01	2.06	09	Penyelenggaran Rapat Koordinasi dan KonsultasiSKPD		Terlaksananya rapat koordinasi dan konsultasi		Kab. Pinrang, Suppa, Semua Kelurahan			12 Bulan	12 Bulan			52,812,000	83,381,800	Dana Transfer Umum-Dana Alokasi Umum					57,140,000
7	01	01	2.07		Pengadaan Barang Milik Daerah Penunjang Urusan Pemerintah Daerah										40,700,000	52,150,000						40,700,000	
7	01	01	2.07	05	PengadaanMebel		Jumlah Mebel yang diadakan Sesuai analisa kebutuhan		Kab. Pinrang, Suppa, Watang Suppa			3 Buah	3 Buah			40,700,000	52,150,000	Dana Transfer Umum -Dana Bagi Hasil					40,700,000
7	01	01	2.08		Penyediaan Jasa Penunjang Urusan Pemerintahan Daerah										131,381,000	136,121,000						127,029,000	
7	01	01	2.08	02	Penyediaan Jasa Komunikasi, Sumber DayaAir dan Listrik		Jumlah rekening layanan listrik yang terbayarkan tepat waktu		Kab. Pinrang, Suppa, Semua Kelurahan			12 Bulan	12 Bulan			26,286,000	30,786,000	Dana Transfer Umum-Dana Alokasi Umum					21,934,000

Kode	Urusan/ Bidang Urusan/ Program/	Indikator Kinerja			Rencana Tahun 2021				Catatan Penting	Prakiraan Maju Rencana Tahun 2022	
			Keluaran Sub		Lokasi Output	Target Capaian Kinerja		Pagu Indikatif (Rp.)	SumberDana	Target Capaian Kinerja	Kebutuhan



LAPORAN PENYELENGGARAAN PEMERINTAHAN DAERAH
KABUPATEN PINRANG 2021

					Kegiatan/ Sub Kegiatan	Capaian Program	Kegiatan	Hasil Kegiatan	Kegiatan	Program		Keluaran Sub Kegiatan		Hasil Kegiatan				Tolok Ukur	Target	Dana/ Pagu Indikatif (Rp.)
										Sebelum	Sesudah	Sebelum	Sesudah	Sebelum	Sesudah	Sebelum	Sesudah			
7	0	0	2.0	0	Penyediaan Jasa Pelayanan Umum Kantor		Terlaksananya jasa pelayanan umum kantor		Kab. Pinrang, Suppa, Semua Kelurahan			12 Bulan	12 Bulan			105,095,000	105,335,000	Dana Transfer Umum-Dana Alokasi Umum		105,095,000
7	0	0	2.0		Pemeliharaan Barang Milik Daerah Penunjang Urusan Pemerintahan Daerah											65,015,200	101,545,400			73,649,000
7	0	0	2.0	0	Penyediaan Jasa Pemeliharaan, Biaya Pemeliharaan, Pajak, dan Perizinan Kendaraan Dinas Operasional atau Lapangan		Terlaksananya jasa pelayanan umum kantor		Kab. Pinrang, Suppa, Semua Kelurahan			12 Bulan	12 Bulan			59,439,000	72,595,000	Dana Transfer Umum-Dana Alokasi Umum		59,439,000
7	0	0	2.0	0	Pemeliharaan Peralatan dan Mesin Lainnya		Terpeliharanya peralatan dan mesin lainnya		Kab. Pinrang, Suppa, Semua Kelurahan			12 Bulan	12 Bulan			1,330,000	18,558,000	Dana Transfer Umum-Dana Alokasi Umum		2,500,000
7	0	0	2.0	0	Pemeliharaan/ Rehabilitasi Gedung Kantor dan Bangunan Lainnya		Jumlah gedung kantor yang terpelihara secara rutin		Kab. Pinrang, Suppa, Semua Kelurahan			2 Gedung	2 Gedung			4,246,200	10,392,400	Dana Transfer Umum-Dana Alokasi Umum		11,710,000
7	0	0			PROGRAM PENYELENGGARAAN PEMERINTAHAN DAN PELAYANAN PUBLIK											6,875,000	6,875,000			45,000,000
7	0	0	2.0		Koordinasi Penyelenggaraan Kegiatan Pemerintahan di Tingkat Kecamatan											6,875,000	6,875,000			45,000,000
7	0	0	2.0	0	Koordinasi/Sinergi Perencanaan dan Pelaksanaan Kegiatan Pemerintahan dengan Perangkat Daerah dan Instansi Vertikal Terkait		Penyelenggaraan Musrenbang Kecamatan		Kab. Pinrang, Suppa, Watang Suppa			1 Kegiatan	1 Kegiatan			6,875,000	6,875,000	Dana Transfer Umum -Dana Bagi Hasil		45,000,000
7	0	0			PROGRAM PEMBERDAYAAN MASYARAKAT DESA DAN KELURAHAN											399,999,800	399,999,800			32,525,200
7	0	0	2.0		Kegiatan Pemberdayaan Kelurahan											399,999,800	399,999,800			32,525,200

	Urusan/ Bidang	Indikator Kinerja	Rencana Tahun 2021	Catatan	Prakiraan Maju Rencana Tahun 2022
--	----------------	-------------------	--------------------	---------	-----------------------------------

LAPORAN PENYELENGGARAAN PEMERINTAHAN DAERAH
KABUPATEN PINRANG 2021

Kode					Urusan/ Program/ Kegiatan/ Sub Kegiatan	Capaian Program	Keluaran Sub Kegiatan	Hasil Kegiatan	Lokasi Output Kegiatan	Target Capaian Kinerja						Pagu Indikatif (Rp.)		SumberDana	Penting	Target Capaian Kinerja		Kebutuhan Dana/ Pagu Indikatif (Rp.)
										Program		Keluaran Sub Kegiatan		Hasil Kegiatan						Tolok Ukur	Target	
										Sebelum	Sesudah	Sebelum	Sesudah	Sebelum	Sesudah	Sebelum	Sesudah					
7	0	0	2.0	0	PembangunanSarana dan Prasarana Kelurahan		Persentase Pembangunan Sarana Prasarana Kelurahan		Kab. Pinrang, Suppa, Semua Kelurahan			2 Kelurahan	2 Kelurahan			367,321,000	367,321,000	DAU Tambahan untuk Dukungan Pendanaan Kelurahan			0	
7	0	0	2.0	0	Pemberdayaa n Masyarakatdi Kelurahan		Jumlah Kegiatan Pemberdayaan Masyarakat di Kelurahan yang terlaksana		Kab. Pinrang, Suppa, Semua Kelurahan			1 Kegiatan	1 Kegiatan			32,678,800	32,678,800	Dana Transfer Umum-Dana Alokasi Umum			32,525,200	
7	0	0			PROGRAM PEMBINAAN DAN PENGAWASAN PEMERINTAHAN DESA											34,650,000	47,170,000				34,650,000	
7	0	0	2.0		Fasilitasi, Rekomendasi dan Koordinasi Pembinaan dan Pengawasan Pemerintahan Desa											34,650,000	47,170,000				34,650,000	
7	0	0	2.0	0	Fasilitasi Administrasi Tata PemerintahanDesa		Persentase Pengawasan PenggunaanDana Desa		Kab. Pinrang, Suppa, Semua Kelurahan			12 Bulan	12 Bulan			34,650,000	47,170,000	Dana Transfer Umum-Dana Alokasi Umum			34,650,000	
TOTAL																3,514,575,237	3,563,927,485				3,766,968,200	
7					UNSUR KEWILAYAHAN																	
7	0				KECAMATAN											0	4,000,000				4,000,000	
7	0	0			PROGRAM PENUNJANG URUSAN PEMERINTAHAN DAERAH KABUPATEN/KOTA											0	4,000,000				4,000,000	
7	0	0	2.0		Pemeliharaan Barang Milik Daerah Penunjang Urusan Pemerintahan Daerah											0	4,000,000				4,000,000	
7		0	2.0	1	Pemeliharaan/ Rehabilitasi Sarana dan Prasarana Gedung Kantor atau BangunanLainnya		Jumlah dan Jenis Peralatan Gedung Kantor yang terpelihara		Kab. Pinrang, Suppa, Watang Suppa			12 Bulan				0	4,000,000	Dana Transfer Umum-Dana Alokasi Umum			4,000,000	
TOTAL																0	4,000,000				4,000,000	

	Urusan/ Bidang	Indikator Kinerja	Rencana Tahun 2021	Catatan	Prakiraan Maju Rencana Tahun 2022
--	----------------	-------------------	--------------------	---------	-----------------------------------

LAPORAN PENYELENGGARAAN PEMERINTAHAN DAERAH
KABUPATEN PINRANG 2021

Kode					Urusan/ Program/ Kegiatan/ Sub Kegiatan	Capaian Program	Keluaran Sub Kegiatan	Hasil Kegiatan	Lokasi Output Kegiatan	Target Capaian Kinerja						Pagu Indikatif (Rp.)		SumberDana	Penting	Target Capaian Kinerja		Kebutuhan Dana/ Pagu Indikatif (Rp.)				
										Program		Keluaran Sub Kegiatan		Hasil Kegiatan						Tolok Ukur	Target					
										Sebelum	Sesudah	Sebelum	Sesudah	Sebelum	Sesudah	Sebelum	Sesudah									
7					UNSUR KEWILAYAHAN																					
7	0				KECAMATAN																	3,785,000,984	3,276,099,245			125,000,000
7	0	0			PROGRAM PENUNJANG URUSAN PEMERINTAHAN DAERAH KABUPATEN/KOTA																	3,385,000,984	2,876,099,245			125,000,000
7	0	0	2.0		Perencanaan, Penganggaran, dan Evaluasi Kinerja Perangkat Daerah																	25,645,000	27,865,000			30,000,000
	1	1	1	1	Penyusunan Dokumen PerencanaanPerangkat Daerah	Persentase ketercapaian pelayanan penunjang urusan PemerintahanDaerah	Jumlah dokumen renja dan renstra yang tersusun	Persentase tercapainya dokumen perencanaan , penganggaran dan evaluasi kinerja perangkat daerah	Kab. Pinrang, Matirro Sompe, Langnga	100 %	100 %	2 dokumen	2 dokumen	100 %	100 %	3,780,000	0	Dana Transfer Umum-Dana Alokasi Umum		Persentase ketercapaian pelayanan penunjang urusan Pemerintahan Daerah	100 %	30,000,000				
7	0	0	2.0	0	Koordinasi dan PenyusunanDokumen RKA-SKPD	Persentase ketercapaian pelayanan penunjang urusan PemerintahanDaerah	Jumlah dokumen RKA SKPD	Persentase tercapainya dokumen perencanaan , penganggaran dan evaluasi kinerja perangkat daerah	Kab. Pinrang, Matirro Sompe, Langnga	100 %	100 %	1 Dokumen	1 Dokumen	100 %	100 %	3,110,000	3,110,000	Dana Transfer Umum-Dana Alokasi Umum		Persentase ketercapaian pelayanan penunjang urusan Pemerintahan Daerah	100 %	0				
7	0	0	2.0	0	Koordinasi dan PenyusunanDokumen Perubahan RKA-SKPD	Persentase ketercapaian pelayanan penunjang urusan PemerintahanDaerah	Jumlah dokumen RKPA yang tersusun	Persentase tercapainya dokumen perencanaan , penganggaran dan evaluasi kinerja perangkat daerah	Kab. Pinrang, Matirro Sompe, Langnga	100 %	100 %	1 Dokumen	1 Dokumen	100 %	100 %	3,225,000	3,225,000	Dana Transfer Umum-Dana Alokasi Umum		Persentase ketercapaian pelayanan penunjang urusan Pemerintahan Daerah	100 %	0				
7	0	0	2.0	0	Koordinasi dan PenyusunanDPA-SKPD	Persentase ketercapaian pelayanan penunjang urusan PemerintahanDaerah	Jumlah dokumen DPA SKPD yang tersusun	Persentase tercapainya dokumen perencanaan , penganggaran dan evaluasi kinerja perangkat daerah	Kab. Pinrang, Matirro Sompe, Langnga	100 %	100 %	1 Dokumen	1 Dokumen	100 %	100 %	3,344,000	3,344,000	Dana Transfer Umum-Dana Alokasi Umum		Persentase ketercapaian pelayanan penunjang urusan Pemerintahan Daerah	100 %	0				
7	0	0	2.0	0	Koordinasi dan PenyusunanPerubahan DPA-SKPD	Persentase ketercapaian pelayanan penunjang urusan PemerintahanDaerah	Dokumen perubahan DPA SKPD yang tersusun	Persentase tercapainya dokumen perencanaan , penganggaran dan evaluasi kinerja perangkat daerah	Kab. Pinrang, Matirro Sompe, Langnga	100 %	100 %	1 Dokumen	1 Dokumen	100 %	100 %	3,409,000	3,409,000	Dana Transfer Umum-Dana Alokasi Umum		Persentase ketercapaian pelayanan penunjang urusan Pemerintahan Daerah	100 %	0				
	1	1	1	5																						

LAPORAN PENYELENGGARAAN PEMERINTAHAN DAERAH
KABUPATEN PINRANG 2021

Kode						Urusan/ Bidang Urusan/ Program/ Kegiatan/ Sub Kegiatan	Indikator Kinerja			Rencana Tahun 2021										Catatan Penting	Prakiraan Maju Rencana Tahun 2022		
							Capaian Program	Keluaran Sub Kegiatan	Hasil Kegiatan	Lokasi Output Kegiatan	Target Capaian Kinerja						Pagu Indikatif (Rp.)		SumberDana		Target Capaian Kinerja		Kebutuhan Dana/ Pagu Indikatif(Rp.)
											Program		Keluaran Sub Kegiatan		Hasil Kegiatan						Tolok Ukur	Target	
											Sebelum	Sesudah	Sebelum	Sesudah	Sebelum	Sesudah	Sebelum	Sesudah			Sebelum	Sesudah	
7	0	0	2.0	0	Koordinasi dan Penyusunan Laporan Capaian Kinerja dan Khtisar Realisasi Kinerja KPD	Persentase ketercapaian pelayanan penunjang urusan PemerintahanDaerah	Dokumen LAKIP KPD yang tersusun	Persentase tercapainya dokumen perencanaan , penganggaran dan valuasi kinerja perangkatdaerah	Lab. Pinrang, Matirro Sompe, angnga	00 %	00 %	Dokumen	Dokumen	00 %	00 %	5,527,000	5,527,000	Dana Transfer Jmum-Dana Alokasi Jmum		Persentase etercapaian pelayanan penunjang urusan Pemerintahan Daerah	100 %	0	
7	0	0	2.0	0	valuasi Kinerja PerangkatDaerah	Persentase ketercapaian pelayanan penunjang urusan PemerintahanDaerah	umlah dokumen valuasi kinerja perangkat daerah yang dihasilkan	Persentase tercapainya dokumen perencanaan , penganggaran dan valuasi kinerja perangkatdaerah	Lab. Pinrang, Matirro Sompe, angnga	00 %	00 %	2 Dokumen	Dokumen	00 %	00 %	3,250,000	9,250,000	Dana Transfer Jmum-Dana Alokasi Jmum		Persentase etercapaian pelayanan penunjang urusan Pemerintahan Daerah	100 %	0	
7	0	0	2.0		Administrasi Keuangan Perangkat Daerah										2,825,721,084	2,288,880,345			0				
7	0	0	2.0	0	PenyediaanGaji dan unjangan ASN	Persentase ketercapaian pelayanan penunjang urusan PemerintahanDaerah	umlah bulan etersediaan gaji an tunjangan	Persentase tercapainya dokumen administrasi perangkat daerah	Lab. Pinrang, Matirro Sompe, emua Kelurahan	00 %	00 %	2 bulan	2 bulan	00 %	00 %	2,537,010,584	2,028,108,845	Dana Transfer Jmum-Dana Alokasi Jmum		Persentase etercapaian pelayanan penunjang urusan Pemerintahan Daerah	100 %	0	
7	0	0	2.0	0	Penyediaan Administrasi PelaksanaanTugas ASN	Persentase ketercapaian pelayanan penunjang urusan PemerintahanDaerah	umlah bulan ersedianya dministrasi elaksanaan tugas ASN	Persentase tercapainya dokumen administrasi perangkat daerah	Lab. Pinrang, Matirro Sompe, emua Kelurahan	00 %	00 %	2 Bulan	2 Bulan	00 %	00 %	47,320,500	50,125,500	Dana Transfer Jmum-Dana Alokasi Jmum		Persentase etercapaian pelayanan penunjang urusan Pemerintahan Daerah	100 %	0	
7	0	0	2.0	0	Pelaksanaan Penatausahaa n dan Pengujian/Verifikasi Keuangan SKPD	Persentase ketercapaian pelayanan penunjang urusan PemerintahanDaerah	umlah bulan erlaksananya enatausahaan an pengujian / erifikasi euangan SKPD	Persentase tercapainya dokumen administrasi perangkat daerah	Lab. Pinrang, Matirro Sompe, angnga	00 %	00 %	2 Bulan	2 Bulan	00 %	00 %	233,044,000	202,300,000	Dana Transfer Jmum-Dana Alokasi Jmum		Persentase etercapaian pelayanan penunjang urusan Pemerintahan Daerah	100 %	0	
7	0	0	2.0	0	Koordinasi dan PenyusunanLaporan Keuangan Akhir Tahun KPD	Persentase ketercapaian pelayanan penunjang urusan PemerintahanDaerah	umlah laporan euangan akhir ahun SKPD	Persentase tercapainya dokumen administrasi perangkat daerah	Lab. Pinrang, Matirro Sompe, angnga	00 %	00 %	Laporan	Laporan	00 %	00 %	4,221,000	4,221,000	Dana Transfer Jmum-Dana Alokasi Jmum		Persentase etercapaian pelayanan penunjang urusan Pemerintahan Daerah	100 %	0	

LAPORAN PENYELENGGARAAN PEMERINTAHAN DAERAH
KABUPATEN PINRANG 2021

Kode					Urusan/ Bidang Urusan/ Program/ Kegiatan/ Sub Kegiatan	Indikator Kinerja			Rencana Tahun 2021										Catatan Penting	Prakiraan Maju Rencana Tahun 2022		
						Capaian Program	Keluaran Sub Kegiatan	Hasil Kegiatan	Lokasi Output Kegiatan	Target Capaian Kinerja						Pagu Indikatif (Rp.)		SumberDana		Target Capaian Kinerja		Kebutuhan Dana/ Pagu Indikatif(Rp.)
										Program		Keluaran Sub Kegiatan		Hasil Kegiatan						Tolok Ukur	Target	
										Sebelum	Sesudah	Sebelum	Sesudah	Sebelum	Sesudah	Sebelum	Sesudah					
701	01	202	07	Koordinasi dan Penyusunan Laporan Keuangan Bulanan/Triwulan/Semesteran SKPD	Persentase ketercapaian pelayanan penunjang urusan PemerintahanDaerah	jumlah laporan bulanan dan semesteran SKPD	Persentase tercapainya dokumen administrasi perangkat daerah	Kab. Pinrang, Matirro Sompe, Semua Kelurahan	100 %	100 %	12 Laporan	12 Laporan	100 %	100 %	4,125,000	4,125,000	Dana Transfer Umum-Dana Alokasi Umum		Persentase ketercapaian pelayanan penunjang urusan Pemerintahan Daerah	100 %	0	
707	01	01	205	Administrasi Kepegawaian Perangkat Daerah										163,011,000	102,190,000			0				
707	01	01	205	Pengadaan Pakaian DinasBeserta Atribut Kelengkapannya	Persentase ketercapaian pelayanan penunjang urusan PemerintahanDaerah	jumlah ketersediaan pakaian dinas pegawai	Persentase terlaksananya administrasi kepegawaian daerah	Kab. Pinrang, Matirro Sompe, Langnga	100 %	100 %	27 Pegawai	27 Pegawai	100 %	100 %	25,200,000	25,200,000	Dana Transfer Umum-Dana Alokasi Umum		Persentase ketercapaian pelayanan penunjang urusan Pemerintahan Daerah	100 %	0	
707	01	01	205	Pendataan dan Pengolahan Administrasi Kepegawaian	Persentase ketercapaian pelayanan penunjang urusan PemerintahanDaerah	Jumlah dokumen pendataan dan pengolahan administrasi kepegawaian	Persentase terlaksananya administrasi kepegawaian daerah	Kab. Pinrang, Matirro Sompe, Langnga	100 %	100 %	4 Dokumen	4 Dokumen	100 %	100 %	5,500,000	0	Dana Transfer Umum-Dana Alokasi Umum		Persentase ketercapaian pelayanan penunjang urusan Pemerintahan Daerah	100 %	0	
707	01	01	205	Bimbingan Teknis Implementasi Peraturan Perundang-Undangan	Persentase ketercapaian pelayanan penunjang urusan PemerintahanDaerah	Jumlah bimbingan teknisyang diikuti ASN	Persentase terlaksananya administrasi kepegawaian daerah	Kab. Pinrang, Matirro Sompe, Langnga	100 %	100 %	10 Kegiatan	10 Kegiatan	100 %	100 %	132,311,000	76,990,000	Dana Transfer Umum-Dana Alokasi Umum		Persentase ketercapaian pelayanan penunjang urusan Pemerintahan Daerah	100 %	0	
707	01	01	206	Administrasi Umum Perangkat Daerah										65,312,000	80,253,000			0				
707	01	01	206	Penyediaan Peralatan danPerlengkapan Kantor	Persentase ketercapaian pelayanan penunjang urusan PemerintahanDaerah	Jumlah ketersediaan peralatan dan perlengkapan kantor	Persentase tercapainya administrasi umum perangkatdaerah	Kab. Pinrang, Matirro Sompe, Langnga	100 %	100 %	12 Bulan	12 Bulan	100 %	100 %	4,713,000	6,213,000	Dana Transfer Umum-Dana Alokasi Umum		Persentase ketercapaian pelayanan penunjang urusan Pemerintahan Daerah	100 %	0	
707	01	01	206	Penyediaan Barang Cetakan dan Penggandaan	Persentase ketercapaian pelayanan penunjang urusan PemerintahanDaerah	jumlah bulan ketersediaan barang cetakan dan penggandaan	Persentase tercapainya administrasi umum perangkatdaerah	Kab. Pinrang, Matirro Sompe, Langnga	100 %	100 %	12 Bulan	12 Bulan	100 %	100 %	14,100,000	15,100,000	Dana Transfer Umum-Dana Alokasi Umum		Persentase ketercapaian pelayanan penunjang urusan Pemerintahan Daerah	100 %	0	

LAPORAN PENYELENGGARAAN PEMERINTAHAN DAERAH
KABUPATEN PINRANG 2021


Kode					Urusan/ Bidang Urusan/ Program/ Kegiatan/ Sub Kegiatan	Indikator Kinerja			Rencana Tahun 2021								Catatan Penting	Prakiraan Maju Rencana Tahun 2022				
						Capaian Program	Keluaran Sub Kegiatan	Hasil Kegiatan	Lokasi Output Kegiatan	Target Capaian Kinerja						Pagu Indikatif (Rp.)		SumberDana	Target Capaian Kinerja		Kebutuhan Dana/ Pagu Indikatif(Rp.)	
										Program		Keluaran Sub Kegiatan		Hasil Kegiatan					Tolok Ukur	Target		
										Sebelum	Sesudah	Sebelum	Sesudah	Sebelum	Sesudah	Sebelum		Sesudah				
7	0	0	2.0	0	Penyelenggar aan Rapat Koordinasi dan KonsultasiSKPD	Persentase ketercapaian pelayanan penunjang urusan PemerintahanDaerah	Jumlah bulan penyelenggaraan rapat koordinasi dan konsultasi	Persentase tercapainya administrasi umum perangkatdaerah	Semua Kab/Kota, Semua Kecamatan, Semua Kelurahan	100 %	100 %	12 Bulan	12 Bulan	100 %	100 %	46,499,000	58,940,000	Dana Transfer Umum-Dana Alokasi Umum	Persentase ketercapaian pelayanan penunjang urusan PemerintahanDaerah	100 %	0	
7	0	0	2.0		Pengadaan Barang Milik Daerah Penunjang Urusan Pemerintah Daerah									75,300,000	149,300,000			80,000,000				
7	0	0	2.0	0	PengadaanMebel	Persentase ketercapaian pelayanan penunjang urusan PemerintahanDaerah	Jumlah pengadaan mebel	Persentase ketersediaan barang milikdaerah	Kab. Pinrang, Matirro Sompe, Langnga	100 %	100 %	4 Unit	4 Unit	100 %	100 %	22,900,000	26,900,000	Dana TransferUmum-Dana Bagi Hasil	Persentase ketercapaian pelayanan penunjang urusan PemerintahanDaerah	100 %	25,000,000	
7	0	0	2.0	0	Pengadaan Peralatan danMesin Lainnya	Persentase ketercapaian pelayanan penunjang urusan PemerintahanDaerah	jumlah pengadaan peralatan danmesin	Persentase ketersediaan barang milikdaerah	Kab. Pinrang, Matirro Sompe, Langnga	100 %	100 %	4 Jenis	4 Jenis	100 %	100 %	52,400,000	122,400,000	Dana TransferUmum-Dana Bagi Hasil	Persentase ketercapaian pelayanan penunjang urusan PemerintahanDaerah	100 %	55,000,000	
7	0	0	2.0		Penyediaan Jasa Penunjang Urusan Pemerintahan Daerah									33,024,000	32,689,000			0				
7	0	0	2.0	0	Penyediaan Jasa Komunikasi, Sumber DayaAir dan Listrik	Persentase ketercapaian pelayanan penunjang urusan PemerintahanDaerah	Jumlah bulan terbayarnya jasa komunikasi dan listrik	Jumlah bulan tercapainya jasapenunjang urusan pemerintah daerah	Kab. Pinrang, Matirro Sompe, Langnga	100 %	100 %	12 Bulan	12 Bulan	12 Bulan	12 Bulan	14,379,000	14,379,000	Dana Transfer Umum-Dana Alokasi Umum	Persentase ketercapaian pelayanan penunjang urusan PemerintahanDaerah	100 %	0	
7	0	0	2.0	0	Penyediaan Jasa Pelayanan Umum Kantor	Persentase ketercapaian pelayanan penunjang urusan Pemerintahan Daerah	Jumlah bulan tersedianya jasa pelayanan umumkantor	Jumlah bulan tercapainya jasa penunjang urusan pemerintah daerah	Kab. Pinrang, Matirro Sompe, Langnga	100 %	100 %	12 Bulan	12 Bulan	12 Bulan	12 Bulan	18,645,000	18,310,000	Dana Transfer Umum-Dana Alokasi Umum	Persentase ketercapaian pelayanan penunjang urusan Pemerintahan Daerah	100 %	0	
7	0	0	2.0		Pemeliharaan Barang Milik Daerah Penunjang Urusan Pemerintahan Daerah									196,987,900	194,921,900			15,000,000				

LAPORAN PENYELENGGARAAN PEMERINTAHAN DAERAH
KABUPATEN PINRANG 2021

Kode					Urusan/ Bidang Urusan/ Program/ Kegiatan/ Sub Kegiatan	Indikator Kinerja			Rencana Tahun 2021										Catatan Penting	Prakiraan Maju Rencana Tahun 2022		
						Capaian Program	Keluaran Sub Kegiatan	Hasil Kegiatan	Lokasi Output Kegiatan	Target Capaian Kinerja						Pagu Indikatif (Rp.)		SumberDana		Target Capaian Kinerja		Kebutuhan Dana/ Pagu Indikatif (Rp.)
										Program		Keluaran Sub Kegiatan		Hasil Kegiatan						Tolok Ukur	Target	
										Sebelum	Sesudah	Sebelum	Sesudah	Sebelum	Sesudah	Sebelum	Sesudah					
7	0	0	2.0	0	Penyediaan Jasa Pemeliharaan,Biaya Pemeliharaan,Pajak, dan Perizinan Kendaraan Dinas Operasional atau Lapangan	Persentase ketercapaian pelayanan penunjang urusan PemerintahanDaerah	Jumlah kendaraan dinas yang terpelihara	Persentase terlaksananya pemeliharaanbarang milik daerah penunjang urusan pemerintahan daerah	Kab. Pinrang, Matirro Sompe, Langnga	100 %	100 %	2 Unit	2 Unit	100 %	100 %	41,872,500	39,056,500	Dana Transfer Umum-Dana Alokasi Umum		Persentase ketercapaian pelayanan penunjang urusan Pemerintahan Daerah	100 %	0
7	0	0	2.0	0	Pemeliharaan Peralatan dan Mesin Lainnya	Persentase ketercapaian pelayanan penunjang urusan PemerintahanDaerah	Jumlah bulan pemeliharaan peralatan dan mesin	Persentase terlaksananya pemeliharaanbarang milik daerah penunjang urusan pemerintahan daerah	Kab. Pinrang, Matirro Sompe, Langnga	100 %	100 %	12 Bulan	12 Bulan	100 %	100 %	5,125,000	5,875,000	PENDAPAT ASLI DAERA(PAD)	ANH	Persentase ketercapaian pelayanan penunjang urusan Pemerintahan Daerah	100 %	15,000,000
7	0	0	2.0	0	Pemeliharaan/ Rehabilitasi Gedung Kantor dan Bangunan Lainnya	Persentase ketercapaian pelayanan penunjang urusan PemerintahanDaerah	Jumlah bangunan gedung yang terpelihara	Persentase terlaksananya pemeliharaanbarang milik daerah penunjang urusan pemerintahan daerah	Kab. Pinrang, Matirro Sompe, Langnga	100 %	100 %	1 Unit	1 Unit	100 %	100 %	149,990,400	149,990,400	Dana Transfer Umum-Dana Alokasi Umum		Persentase ketercapaian pelayanan penunjang urusan Pemerintahan Daerah	100 %	0
7	0	0			PROGRAM PEMBERDAYAAN MASYARAKAT DESA DAN KELURAHAN										400,000,000	400,000,000	0					
7	0	0	2.0		Kegiatan Pemberdayaan Kelurahan										400,000,000	400,000,000	0					
7	0	0	2.0	0	PembangunanSarana dan Prasarana Kelurahan	Persentase Pemberdayaan Masyarakat Desadan Kelurahan dalam Pembangunan Fisik maupun pemberdayaan ekonomi	Jumlah pekerjaanfisik kelurahan	Persentase terlaksananya kegiatan pemberdayaan kelurahan	Kab. Pinrang, Matirro Sompe, Langnga	55 %	55 %	4 Paket	4 Paket	100 %	100 %	360,000,000	360,000,000	Dana Transfer Umum-Dana Alokasi Umum		Persentase Pemberdayaan Masyarakat Desa dan Kelurahan dalam PembangunanFisik maupun pemberdayaan ekonomi	55 %	0

LAPORAN PENYELENGGARAAN PEMERINTAHAN DAERAH
KABUPATEN PINRANG 2021

Kode						Urusan/ Bidang Urusan/ Program/ Kegiatan/ Sub Kegiatan	Indikator Kinerja			Rencana Tahun 2021								Catatan Penting	Prakiraan Maju Rencana Tahun 2022				
							Capaian Program	Keluaran Sub Kegiatan	Hasil Kegiatan	Lokasi Output Kegiatan	Target Capaian Kinerja						Pagu Indikatif (Rp.)		SumberDana	Target Capaian Kinerja		Kebutuhan Dana/ Pagu Indikatif (Rp.)	
											Program		Keluaran Sub Kegiatan		Hasil Kegiatan					Tolok Ukur	Target		
											Sebelum	Sesudah	Sebelum	Sesudah	Sebelum	Sesudah	Sebelum		Sesudah				
7	0	0	2.0	0	Pemberdayaa Masyarakatdi Kelurahan	Persentase Pemberdayaan Masyarakat Desadan Kelurahan dalam Pembangunan Fisik maupun pemberdayaan ekonomi	Jumlah kegiatan pemberdayaan masyarakat kelurahan	Persentase terlaksananya kegiatan pemberdayaan kelurahan	Kab. Pinrang, Matirro Sompe, Langnga	55 %	55 %	2 Kegiatan	2 Kegiatan	100 %	100 %	40,000,000	40,000,000	Dana Transfer Umum-Dana Alokasi Umum		Persentase Pemberdayaan Masyarakat Desa dan Kelurahan dalam PembangunanFisik maupun pemberdayaan ekonomi	55 %	0	
TOTAL																	3,785,000,984	3,276,099,245				125,000,000	



LAPORAN PENYELENGGARAAN PEMERINTAHAN DAERAH
KABUPATEN PINRANG 2021

Kode					Urusan/ Bidang Urusan/ Program/ Kegiatan/ Sub Kegiatan	Indikator Kinerja			Rencana Tahun 2021										Catatan Penting	Prakiraan Maju Rencana Tahun 2022			
						Capaian Program	Keluaran Sub Kegiatan	Hasil Kegiatan	Lokasi Output Kegiatan	Target Capaian Kinerja						Pagu Indikatif (Rp.)		SumberDana		Target Capaian Kinerja		Kebutuhan Dana/ Pagu Indikatif (Rp.)	
										Program		Keluaran Sub Kegiatan		Hasil Kegiatan						Tolok Ukur	Target		
										Sebelum	Sesudah	Sebelum	Sesudah	Sebelum	Sesudah	Sebelum	Sesudah						
7					UNSUR KEWILAYAHAN																		
7	0 1				KECAMATAN														2,833,215,194	2,781,179,731			976,405,100
7	0 1	0 1			PROGRAM PENUNJANG URUSAN PEMERINTAHAN DAERAH KABUPATEN/KOTA														2,610,865,194	2,575,129,731			589,712,000
7	0 1	0 1	2.0 1		Perencanaan, Penganggaran, dan Evaluasi Kinerja Perangkat Daerah														15,545,000	12,645,000			20,470,000
7	0 1	0 1	2.0 1	0 1	Penyusunan Dokumen PerencanaanPerangkat Daerah	Persentase ketercapaian pelayanan penunjang urusan PemerintahanDaerah	Tersedianya Dokumen Renja	Penyampaian Laporan Perencanaan,Pengadan Evaluasi Kinerja Perangkat Daerah ytepat waktu	an 														



LAPORAN PENYELENGGARAAN PEMERINTAHAN DAERAH
KABUPATEN PINRANG 2021

Kode					Urusan/ Bidang Urusan/ Program/ Kegiatan/ Sub Kegiatan	Indikator Kinerja			Rencana Tahun 2021											Catatan Penting	Prakiraan Maju Rencana Tahun 2022		
						Capaian Program	Keluaran Sub Kegiatan	Hasil Kegiatan	Lokasi Output Kegiatan	Target Capaian Kinerja						Pagu Indikatif (Rp.)		SumberDana	Target Capaian Kinerja		Kebutuhan Dana/ Pagu Indikatif (Rp.)		
										Program		Keluaran Sub Kegiatan		Hasil Kegiatan					Tolok Ukur			Target	
										Sebelum	Sesudah	Sebelum	Sesudah	Sebelum	Sesudah	Sebelum	Sesudah						
7	0 1	0 1	2.0 2		Administrasi Keuangan Perangkat Daerah											2,118,361,694	2,055,552,431			126,770,000			
7	1	1	2	0 1	PenyediaanGaji dan Tunjangan ASN	Persentase ketercapaian pelayanan penunjang urusan PemerintahanDaerah	Jumlah bulan tersedianya gaji dan tunjangan	Persentase tercapainya administrasi keuangan perangkat daerah	Kab. Pinrang, Lansirang, Lansirang	100 %	100 %	14 bulan	14 bulan	100 %	100 %	1,900,620,694	1,848,585,231	Dana Transfer Umum-Dana Alokasi Umum		Persentase ketercapaian pelayanan penunjang urusan Pemerintahan Daerah	100 %	0	
7	1	1	2	0 2	Penyediaan Administراس PelaksanaanTugas ASN	Persentase ketercapaian pelayanan penunjang urusan PemerintahanDaerah	Jumlah bulan tersedianya administrasi pelaksanaan tugas ASN	Persentase tercapainya administrasi keuangan perangkat daerah	Kab. Pinrang, Lansirang, Lansirang	100 %	100 %	12 bulan	12 bulan	100 %	100 %	34,921,000	36,957,200	Dana Transfer Umum-Dana Alokasi Umum		Persentase ketercapaian pelayanan penunjang urusan Pemerintahan Daerah	100 %	0	
7	1	1	2	0 3	Pelaksanaan Penatausahaa n dan Pengujian/Verifikasi Keuangan SKPD	Persentase ketercapaian pelayanan penunjang urusan PemerintahanDaerah	Jumlah bulan terlaksananya penatausahaan dan pengujian verifikasi keuangan SKPD	Persentase tercapainya administrasi keuangan perangkat daerah	Kab. Pinrang, Lansirang, Lansirang	100 %	100 %	12 Bulan	12 Bulan	100 %	100 %	177,600,000	167,400,000	Dana Transfer Umum-Dana Alokasi Umum		Persentase ketercapaian pelayanan penunjang urusan Pemerintahan Daerah	100 %	114,380,000	
7	1	1	2	0 5	Koordinasi dan PenyusunanLaporan Keuangan Akhir Tahun SKPD	Persentase ketercapaian pelayanan penunjang urusan PemerintahanDaerah	Jumlah laporan keuangan akhir tahun SKPD	Persentase tercapainya administrasi keuangan perangkat daerah	Kab. Pinrang, Lansirang, Semua Kelurahan	100 %	100 %	1 laporan	1 laporan	100 %	100 %	2,610,000	2,610,000	Dana Transfer Umum-Dana Alokasi Umum		Persentase ketercapaian pelayanan penunjang urusan Pemerintahan Daerah	100 %	1,302,000	
7	1	1	2	0 7	Koordinasi dan Penyusunan Laporan Keuangan Bulanan/Triwu lanan/Semest eran SKPD	Persentase ketercapaian pelayanan penunjang urusan PemerintahanDaerah	Jumlah laporan bulanan dan semesteran	Persentase tercapainya administrasi keuangan perangkat daerah	Kab. Pinrang, Lansirang, Semua Kelurahan	100 %	100 %	12 laporan	12 laporan	100 %	100 %	2,610,000	0	Dana Transfer Umum-Dana Alokasi Umum		Persentase ketercapaian pelayanan penunjang urusan Pemerintahan Daerah	100 %	11,088,000	
7	0 1	0 1	2.0 3		Administrasi Barang Milik Daerah pada Perangkat Daerah											23,520,000	23,520,000			25,000,000			
7	1	1	3	0 5	Rekonsiliasi dan Penyusunan Laporan Barang MilikDaerah padaSKPD	Persentase ketercapaian pelayanan penunjang urusan PemerintahanDaerah	Laporan	Jumlah tercapainya laporan BarangMilik Daerah yang di susun	Kab. Pinrang, Lansirang, Lansirang	100 %	100 %	1 Tahun	1 Tahun	3 laporan	3 laporan	23,520,000	23,520,000	PENDAPAT ASLI DAERA(PAD)	ANH	Persentase ketercapaian pelayanan penunjang urusan Pemerintahan Daerah	100 %	25,000,000	
7	0 1	0 1	2.0 5		Administrasi Kepegawaian Perangkat Daerah											141,139,000	76,015,000			157,722,000			

LAPORAN PENYELENGGARAAN PEMERINTAHAN DAERAH
KABUPATEN PINRANG 2021

Kode					Urusan/ Bidang Urusan/ Program/ Kegiatan/ Sub Kegiatan	Indikator Kinerja			Rencana Tahun 2021										Catatan Penting	Prakiraan Maju Rencana Tahun 2022		
						Capaian Program	Keluaran Sub Kegiatan	Hasil Kegiatan	Lokasi Output Kegiatan	Target Capaian Kinerja						Pagu Indikatif (Rp.)		SumberDana		Target Capaian Kinerja		Kebutuhan Dana/ Pagu Indikatif (Rp.)
										Program		Keluaran Sub Kegiatan		Hasil Kegiatan						Tolok Ukur	Target	
										Sebelum	Sesudah	Sebelum	Sesudah	Sebelum	Sesudah	Sebelum	Sesudah					
7	0	0	2.0	0	Pengadaan Pakaian DinasBeserta Atribut Kelengkapannya	Persentase ketercapaian pelayanan penunjang urusan PemerintahanDaerah		Jumlah terpenuhinya pakaian aparatur	Kab. Pinrang, Lansirang, Lansirang	100 %	100 %			20 orang	20 orang	11,200,000	12,600,000	Dana Transfer Umum-Dana Alokasi Umum		Persentase ketercapaian pelayanan penunjang urusan Pemerintahan Daerah	100 %	7,000,000
7	0	0	2.0	0	Pendataan dan Pengolahan Administrasi Kepegawaian	Persentase ketercapaian pelayanan penunjang urusan PemerintahanDaerah		Jumlah laporan kepegawaian SKPD	Kab. Pinrang, Lansirang, Lansirang	100 %	100 %	4 laporan	4 laporan	20 orang	20 orang	3,245,000	3,245,000	Dana Transfer Umum-Dana Alokasi Umum		Persentase ketercapaian pelayanan penunjang urusan Pemerintahan Daerah	100 %	3,150,000
7	0	0	2.0	1	Bimbingan Teknis ImplementasiPeraturan Perundang- Undangan	Persentase ketercapaian pelayanan penunjang urusan PemerintahanDaerah		Jumlah ASN yang mengikuti Bimbingan Teknis Implementasi Peraturan Perundang- undangan sesuai analisa kebutuhan	Kab. Pinrang, Lansirang, Lansirang	100 %	100 %	12 orang	12 orang	20 orang	20 orang	126,694,000	60,170,000	Dana Transfer Umum-Dana Alokasi Umum		Persentase ketercapaian pelayanan penunjang urusan Pemerintahan Daerah	100 %	147,572,000
7	0	0	2.0		Administrasi Umum Perangkat Daerah										53,596,500	92,454,300			60,300,000			
7	0	0	2.0	0	Penyediaan Komponen Instalasi Listrik/Penerangan Bangunan Kantor	Persentase ketercapaian pelayanan penunjang urusan PemerintahanDaerah		Jumlah gedung kantor yang memiliki instalasi listrik yang memadai	Kab. Pinrang, Lansirang, Lansirang	100 %	100 %	2 Bangunan	2 Bangunan	100 %	100 %	385,600	385,600	Dana Transfer Umum-Dana Alokasi Umum		Persentase ketercapaian pelayanan penunjang urusan Pemerintahan Daerah	100 %	4,300,000
7	0	0	2.0	0	Penyediaan Peralatan danPerlengkapanKantor	Persentase ketercapaian pelayanan penunjang urusan PemerintahanDaerah		Jumlah Paket penyediaan peralatan dan perlengkapan kantor sesuai rencana kebutuhan	Kab. Pinrang, Lansirang, Lansirang	100 %	100 %	3 buah	3 buah	100 %	100 %	1,950,000	1,950,000	Dana Transfer Umum-Dana Alokasi Umum		Persentase ketercapaian pelayanan penunjang urusan Pemerintahan Daerah	100 %	27,000,000
7	0	0	2.0	0	Penyediaan Barang Cetakan dan Penggandaan	Persentase ketercapaian pelayanan penunjang urusan PemerintahanDaerah		Jumlah paket cetakan dan penggandaan penunjang administrasi umum sesuai rencana kebutuhan	Kab. Pinrang, Lansirang, Lansirang	100 %	100 %	5 paket	5 paket	100 %	100 %	6,612,900	7,941,900	Dana Transfer Umum-Dana Alokasi Umum		Persentase ketercapaian pelayanan penunjang urusan Pemerintahan Daerah	100 %	4,000,000

LAPORAN PENYELENGGARAAN PEMERINTAHAN DAERAH
KABUPATEN PINRANG 2021

Kode					Urusan/ Bidang Urusan/ Program/ Kegiatan/ Sub Kegiatan	Indikator Kinerja			Rencana Tahun 2021								Catatan Penting	Prakiraan Maju Rencana Tahun 2022				
						Capaian Program	Keluaran Sub Kegiatan	Hasil Kegiatan	Lokasi Output Kegiatan	Target Capaian Kinerja						Pagu Indikatif (Rp.)		SumberDana	Target Capaian Kinerja		Kebutuhan Dana/ Pagu Indikatif (Rp.)	
										Program		Keluaran Sub Kegiatan		Hasil Kegiatan					Tolok Ukur	Target		
										Sebelum	Sesudah	Sebelum	Sesudah	Sebelum	Sesudah	Sebelum		Sesudah				
7	0	0	2.0	0	Penyelenggar aan Rapat Koordinasi dan KonsultasiSKPD	Persentase ketercapaian pelayanan penunjang urusan PemerintahanDaerah	Jumlah Keikutsertaan Aparat Kecamatan dalamkegiatan rutin pelaksanaan koordinasi dan konsultasi keluar daerah	Persentase tercapainya administrasi umum perangkatdaerah	Kab. Pinrang, Lansirang, Lansirang	100 %	100 %	25 kegiatan	25 kegiatan	100 %	100 %	44,648,000	82,176,800	Dana Transfer Umum-Dana Alokasi Umum		Persentase ketercapaian pelayanan penunjang urusan Pemerintahan Daerah	100 %	25,000,000
7	0	0	2.0	7	Pengadaan Barang Milik Daerah Penunjang Urusan Pemerintah Daerah									30,050,000	91,250,000	8,000,000						
7	0	0	2.0	5	PengadaanMebel	Persentase ketercapaian pelayanan penunjang urusan PemerintahanDaerah	Jumlah mebel yang diadakan sesuai analisa kebutuhan	Jumlah tercapainya pengadaan barang milik daerah penunjang urusan pemerintah daerah	Kab. Pinrang, Lansirang, Lansirang	100 %	100 %	4 buah	12 bulan	12 bulan	0	7,200,000	Dana Transfer Umum-Dana Alokasi Umum Dana Transfer Umum-Dana Alokasi Umum		Persentase ketercapaian pelayanan penunjang urusan Pemerintahan Daerah	100 %	0	
7	0	0	2.0	6	Pengadaan Peralatan danMesin Lainnya	Persentase ketercapaian pelayanan penunjang urusan PemerintahanDaerah	Jumlah pengadaan printer sesuaikebutuhan	Jumlah tercapainya pengadaan barang milik daerah penunjang urusan pemerintah daerah	Kab. Pinrang, Lansirang, Lansirang	100 %	100 %	2 unit	2 unit	12 bulan	12 bulan	30,050,000	84,050,000	Dana Transfer Umum -Dana Bagi Hasil		Persentase ketercapaian pelayanan penunjang urusan Pemerintahan Daerah	100 %	8,000,000
7	0	0	2.0	8	Penyediaan Jasa Penunjang Urusan Pemerintahan Daerah									36,673,000	31,713,000	18,400,000						
7	0	0	2.0	2	Penyediaan Jasa Komunikasi, Sumber DayaAir dan Listrik	Persentase ketercapaian pelayanan penunjang urusan PemerintahanDaerah	Jumlah rekening listrik yang terbayarkan tepat waktu	Jumlah terbayarnya listrik	Kab. Pinrang, Lansirang, Lansirang	100 %	100 %	12 bulan	12 bulan	12 Bulan	12 Bulan	17,346,000	17,346,000	Dana Transfer Umum-Dana Alokasi Umum		Persentase ketercapaian pelayanan penunjang urusan Pemerintahan Daerah	100 %	8,400,000
7	0	0	2.0	4	Penyediaan Jasa Pelayanan Umum Kantor	Persentase ketercapaian pelayanan penunjang urusan PemerintahanDaerah	Jumlah paket pembayaran jasa pelayanan umum kantor sesuai kebutuhan	Jumlah terbayarnya listrik	Kab. Pinrang, Lansirang, Lansirang	100 %	100 %	12 bulan	12 bulan	12 Bulan	12 Bulan	19,327,000	14,367,000	Dana Transfer Umum -Dana Alokasi Umum		Persentase ketercapaian pelayanan penunjang urusan Pemerintahan Daerah	100 %	10,000,000
7	0	0	2.0	9	Pemeliharaan Barang Milik Daerah Penunjang Urusan Pemerintahan Daerah									191,980,000	191,980,000	173,050,000						

LAPORAN PENYELENGGARAAN PEMERINTAHAN DAERAH
KABUPATEN PINRANG 2021

Kode					Urusan/ Bidang Urusan/ Program/ Kegiatan/ Sub Kegiatan	Indikator Kinerja			Rencana Tahun 2021										Catatan Penting	Prakiraan Maju Rencana Tahun 2022		
						Capaian Program	Keluaran Sub Kegiatan	Hasil Kegiatan	Lokasi Output Kegiatan	Target Capaian Kinerja						Pagu Indikatif (Rp.)		SumberDana		Target Capaian Kinerja		Kebutuhan Dana/ Pagu Indikatif (Rp.)
										Program		Keluaran Sub Kegiatan		Hasil Kegiatan						Tolok Ukur	Target	
										Sebelum	Sesudah	Sebelum	Sesudah	Sebelum	Sesudah	Sebelum	Sesudah					
7	0	0	2.0	0	Penyediaan Jasa Pemeliharaan,Biaya Pemeliharaan,Pajak, dan Perizinan Kendaraan Dinas Operasional atau Lapangan	Persentase ketercapaian pelayanan penunjang urusan PemerintahanDaerah	Jumlah paket pemeliharaan kendaraan dinas secara rutin dan berkala sesuai rencana kebutuhan	Jumlah tercapainya pemeliharaan,biaya pemeliharaan,pajakdan perizinan kendaraan dinas operasional atau lapangan	Kab. Pinrang, Lansirang, Lansirang	100 %	100 %	2 Kendaraan dinas	2 Kendaraandinas	12 bulan	12 bulan	41,980,000	41,980,000	Dana Transfer Umum-Dana Alokasi Umum		Persentase ketercapaian pelayanan penunjang urusan Pemerintahan Daerah	100 %	25,050,000
7	0	0	2.0	0	Pemeliharaan/ Rehabilitasi Gedung Kantor dan Bangunan Lainnya	Persentase ketercapaian pelayanan penunjang urusan PemerintahanDaerah	Jumlah paket pekerjaan pemeliharaan rutin/berkala gedung kantor sesuai rencana kebutuhan	Jumlah tercapainya pemeliharaan,biaya pemeliharaan,pajakdan perizinan kendaraan dinas operasional atau lapangan	Kab. Pinrang, Lansirang, Lansirang	100 %	100 %	2 Bangunan	2 Bangunan	12 bulan	12 bulan	150,000,000	150,000,000	Dana Transfer Umum -Dana Bagi Hasil		Persentase ketercapaian pelayanan penunjang urusan Pemerintahan Daerah	100 %	148,000,000
7	0	0			PROGRAM PENYELENGGARAAN PEMERINTAHAN DAN PELAYANAN PUBLIK										6,050,000	6,050,000			9,000,000			
7	0	0	2.0		Koordinasi Penyelenggaraan Kegiatan Pemerintahan di Tingkat Kecamatan										6,050,000	6,050,000			9,000,000			
7	0	0	2.0	0	Koordinasi/Sinergi Perencanaan dan Pelaksanaan Kegiatan Pemerintahan dengan Perangkat Daerah dan Instansi Vertikal Terkait	persentase penyelenggaraan pelayanan pemerintahan		Terpenuhinya kegiatan pemerintah di tingkat kecamatan tan	Kab. Pinrang, Lansirang, Lansirang	100 %	100 %			1 kegiatan	1 kegiatan	6,050,000	6,050,000	Dana Transfer Umum-Dana Alokasi Umum		persentase penyelenggaraa pelayanan pemerintahan	100 %	9,000,000
7	0	0			PROGRAM PEMBERDAYAAN MASYARAKAT DESA DAN KELURAHAN										200,000,000	200,000,000			337,693,100			
7	0	0	2.0		Kegiatan Pemberdayaan Kelurahan										200,000,000	200,000,000			337,693,100			
7	0	0	2.0	0	PembangunanSarana dan Prasarana Kelurahan	Persentase Pemberdayaan Masyarakat Desadan Kelurahan dalam Pembangunan Fisik maupun pemberdayaan ekonomi	Jumlah sarana prasarana infrastruktur yang dilaksanakan	Jumlah tercapainya pekerjaan fisik kelurahan	Kab. Pinrang, Lansirang, Lansirang	55 %	55 %	4 paket	4 paket	4 paket	4 paket	187,150,000	187,150,000	DAU Tambahan untuk Dukungan Pendanaan Kelurahan		Persentase Pemberdayaan Masyarakat Desa dan Kelurahan dalam PembangunanFisik maupun pemberdayaan ekonomi	55 %	337,693,100

LAPORAN PENYELENGGARAAN PEMERINTAHAN DAERAH
KABUPATEN PINRANG 2021

Kode					Urusan/ Bidang Urusan/ Program/ Kegiatan/ Sub Kegiatan	Indikator Kinerja			Rencana Tahun 2021										Catatan Penting	Prakiraan Maju Rencana Tahun 2022		
						Capaian Program	Keluaran Sub Kegiatan	Hasil Kegiatan	Lokasi Output Kegiatan	Target Capaian Kinerja						Pagu Indikatif (Rp.)		SumberDana		Target Capaian Kinerja		Kebutuhan Dana/ Pagu Indikatif (Rp.)
										Program		Keluaran Sub Kegiatan		Hasil Kegiatan						Tolok Ukur	Target	
										Sebelum	Sesudah	Sebelum	Sesudah	Sebelum	Sesudah	Sebelum	Sesudah			Sebelum	Sesudah	
7	0	0	2.0	0	Pemberdayaa n Masyarakat Kelurahan	Persentase Pemberdayaan Masyarakat Desadan Kelurahan dalam Pembangunan Fisik maupun pemberdayaan ekonomi	Jumlah kegiatan pemberdayaan masyarakat di kelurahan yang terlaksana	Jumlah tercapainya pekerjaan fisikkelurahan	Kab. Pinrang, Lansirang, Lansirang	55 %	55 %	1 kegiatan	1 kegiatan	4 paket	4 paket	12,850,000	12,850,000	PENDAPAT ASLI DAERA(PAD)	NNH	Persentase Pemberdayaan Masyarakat Desa dan Kelurahan dalam Pembangunan Fisik maupun pemberdayaan ekonomi	55 %	0
7	0	0			PROGRAM PEMBINAAN DAN PENGAWASAN PEMERINTAHAN DESA										16,300,000	0	40,000,000					
7	0	0	2.0		Fasilitasi, Rekomendasi dan Koordinasi Pembinaan dan Pengawasan Pemerintahan Desa										16,300,000	0	40,000,000					
7	0	0	2.0	0	Fasilitasi Administrasi Tata Pemerintahan Desa		Perdsentase Kegiatan Pembinaan dan Pengawasan terhadap penggunaan desa		Kab. Pinrang, Lansirang, Lansirang			100 %	100 %			16,300,000	0					40,000,000
TOTAL																2,833,215,194	2,781,179,731	976,405,100				

LAPORAN PENYELENGGARAAN PEMERINTAHAN DAERAH
KABUPATEN PINRANG 2021

Kode					Urusan/ Bidang Urusan/ Program/ Kegiatan/ Sub Kegiatan	Indikator Kinerja			Rencana Tahun 2021										Catatan Penting	Prakiraan Maju Rencana Tahun 2022		
						Capaian Program	Keluaran Sub Kegiatan	Hasil Kegiatan	Lokasi Output Kegiatan	Target Capaian Kinerja						Pagu Indikatif (Rp.)		SumberDana		Target Capaian Kinerja		Kebutuhan Dana/ Pagu Indikatif (Rp.)
										Program		Keluaran Sub Kegiatan		Hasil Kegiatan						Tolok Ukur	Targ et	
										Sebelum	Sesudah	Sebelum	Sesudah	Sebelum	Sesudah	Sebelum	Sesudah					
7					UNSUR KEWILAYAHAN																	
7	0 1				KECAMATAN										5,727,006,508	5,651,569,252			4,153,635,508			
7	0 1	0 1			PROGRAM PENUNJANG URUSAN PEMERINTAHAN DAERAH KABUPATEN/KOTA										4,919,761,508	4,845,749,252			4,153,635,508			
7	0 1	0 1	2.0 1		Perencanaan, Penganggaran, dan Evaluasi Kinerja Perangkat Daerah										20,650,000	22,850,000			18,600,000			
7	0 1	0 1	2.0 1	0 1	Penyusunan Dokumen PerencanaanPerangkat Daerah	Persentase ketercapaian pelayanan penunjang urusan PemerintahanDaerah	Jumlah Dokumen Perencanaan yang tersusun sesuai aturan dantepat waktu	Presentase Laporan/Dokumenyang tersusun tepat waktu	Kab. Pinrang, Patampanua, Semua Kelurahan	100 %	100 %	1 Dokumen	1 Dokumen	7 Laporan	7 Laporan	2,200,000	4,400,000	Dana Transfer Umum-Dana Alokasi Umum		Persentase ketercapaian pelayanan penunjang urusan Pemerintahan Daerah	100 %	0
7	0 1	0 1	2.0 1	0 2	Koordinasi dan PenyusunanDokumen RKA-SKPD	Persentase ketercapaian pelayanan penunjang urusan PemerintahanDaerah	Jumlah Dokumen yang tersusun sesuai aturan dan tepat waktu	Presentase Laporan/Dokumenyang tersusun tepat waktu	Kab. Pinrang, Patampanua, Semua Kelurahan	100 %	100 %	1 Dokumen	1 Dokumen	7 Laporan	7 Laporan	3,150,000	3,150,000	Dana Transfer Umum-Dana Alokasi Umum		Persentase ketercapaian pelayanan penunjang urusan Pemerintahan Daerah	100 %	3,600,000
7	0 1	0 1	2.0 1	0 4	Koordinasi dan PenyusunanDPA-SKPD	Persentase ketercapaian pelayanan penunjang urusan PemerintahanDaerah	Jumlah Dokumen yang tersusun sesuai aturan dan tepat waktu	Presentase Laporan/Dokumenyang tersusun tepat waktu	Kab. Pinrang, Patampanua, Semua Kelurahan	100 %	100 %	1 Dokumen	1 Dokumen	7 Laporan	7 Laporan	2,200,000	2,200,000	Dana Transfer Umum-Dana Alokasi Umum		Persentase ketercapaian pelayanan penunjang urusan Pemerintahan Daerah	100 %	0
7	0 1	0 1	2.0 1	0 6	Koordinasi dan Penyusunan Laporan Capaian Kinerja dan Ikhtisar Realisasi Kinerja SKPD	Persentase ketercapaian pelayanan penunjang urusan PemerintahanDaerah	Jumlah Dokumen yang tersusun sesuai aturan dan tepat waktu	Presentase Laporan/Dokumenyang tersusun tepat waktu	Kab. Pinrang, Patampanua, Semua Kelurahan	100 %	100 %	5 Dokumen	5 Dokumen	7 Laporan	7 Laporan	13,100,000	13,100,000	Dana Transfer Umum-Dana Alokasi Umum		Persentase ketercapaian pelayanan penunjang urusan Pemerintahan Daerah	100 %	15,000,000
7	0 1	0 1	2.0 2		Administrasi Keuangan Perangkat Daerah										4,066,549,408	3,924,882,152			3,761,435,508			
7	0 1	0 1	2.0 2	0 1	PenyediaanGaji dan Tunjangan ASN	Persentase ketercapaian pelayanan penunjang urusan PemerintahanDaerah	Terbayarnya Gaji dan Tunjangan ASN	Presentase Anggaran yang terealisasi tepat waktu dan kinerja administrasi keuangan terarah	Kab. Pinrang, Patampanua, Semua Kelurahan	100 %	100 %	12 Bulan	12 Bulan	12 Bulan	12 Bulan	3,756,435,508	3,680,998,252	Dana Transfer Umum-Dana Alokasi Umum		Persentase ketercapaian pelayanan penunjang urusan Pemerintahan Daerah	100 %	3,756,435,508

LAPORAN PENYELENGGARAAN PEMERINTAHAN DAERAH
KABUPATEN PINRANG 2021

Kode					Urusan/ Bidang Urusan/ Program/ Kegiatan/ Sub Kegiatan	Indikator Kinerja			Rencana Tahun 2021										Catatan Penting	Prakiraan Maju Rencana Tahun 2022		
						Capaian Program	Keluaran Sub Kegiatan	Hasil Kegiatan	Lokasi Output Kegiatan	Target Capaian Kinerja						Pagu Indikatif (Rp.)		SumberDana		Target Capaian Kinerja		Kebutuhan Dana/ Pagu Indikatif (Rp.)
										Program		Keluaran Sub Kegiatan		Hasil Kegiatan						Tolok Ukur	Target	
										Sebelum	Sesudah	Sebelum	Sesudah	Sebelum	Sesudah	Sebelum	Sesudah					
7	0	0	2.0	0	Penyediaan Administrasi Pelaksanaan Tugas ASN	Persentase ketercapaian pelayanan penunjang urusan Pemerintahan Daerah	Terbayarnya biaya jasa tenaga administrasi pelaksanaan tugas ASN	Persentase Anggaran yang terealisasi tepat waktu dan kinerja administrasi keuangan terarah	Kab. Pinrang, Patampanua, Semua Kelurahan	100 %	100 %	12 Bulan	12 Bulan	12 Bulan	12 Bulan	77,528,900	91,798,900		Persentase ketercapaian pelayanan penunjang urusan Pemerintahan Daerah	100 %	0	
7	0	0	2.0	0	Pelaksanaan Penatausahaan dan Pengujian/Verifikasi Keuangan SKPD	Persentase ketercapaian pelayanan penunjang urusan Pemerintahan Daerah	Jasa administrasi keuangan yang terbayarkan tepat waktu	Persentase Anggaran yang terealisasi tepat waktu dan kinerja administrasi keuangan terarah	Kab. Pinrang, Patampanua, Semua Kelurahan	100 %	100 %	12 Bulan	12 Bulan	12 Bulan	12 Bulan	229,185,000	148,685,000	Dana Transfer Umum-Dana Alokasi Umum	Persentase ketercapaian pelayanan penunjang urusan Pemerintahan Daerah	100 %	0	
7	0	0	2.0	0	Koordinasi dan Penyusunan Laporan Keuangan Akhir Tahun SKPD	Persentase ketercapaian pelayanan penunjang urusan Pemerintahan Daerah	Jumlah Dokumen yang tersusun sesuai aturan dan tepat waktu	Persentase Anggaran yang terealisasi tepat waktu dan kinerja administrasi keuangan terarah	Semua Kab/Kota, Semua Kecamatan, Semua Kelurahan	100 %	100 %	1 Dokumen	1 Dokumen	12 Bulan	12 Bulan	3,400,000	3,400,000	Dana Transfer Umum-Dana Alokasi Umum	Persentase ketercapaian pelayanan penunjang urusan Pemerintahan Daerah	100 %	5,000,000	
7	0	0	2.0		Administrasi Barang Milik Daerah pada Perangkat Daerah										0	18,600,000	8,600,000					
7	0	0	2.0	0	Rekonsiliasi dan Penyusunan Laporan Barang Milik Daerah pada SKPD										0	18,600,000	Dana Transfer Umum-Dana Alokasi Umum			8,600,000		
7	0	0	2.0		Administrasi Kepegawaian Perangkat Daerah										219,019,000	71,495,000	0					
7	0	0	2.0	0	Pengadaan Pakaian Dinas Beserta Atribut Kelengkapannya	Persentase ketercapaian pelayanan penunjang urusan Pemerintahan Daerah	Jumlah Pakaian Batik yang diadakan sesuai analisa kebutuhan Jumlah Pakaian Olahraga yang diadakan sesuai analisa kebutuhan	Persentase Pelayanan Administrasi Kepegawaian Daerah yang terlaksana secara efektif dan efisien	Kab. Pinrang, Patampanua, Semua Kelurahan	100 %	100 %	23 Lembar 63 stel	23 Lembar 63 stel	12 Bulan	12 Bulan	26,775,000	20,825,000	Dana Transfer Umum-Dana Alokasi Umum	Persentase ketercapaian pelayanan penunjang urusan Pemerintahan Daerah	100 %	0	
7	0	0	2.0	0	Pendataan dan Pengolahan Administrasi Kepegawaian	Persentase ketercapaian pelayanan penunjang urusan Pemerintahan Daerah	Jumlah Dokumen yang tersusun sesuai aturan dan tepat waktu	Persentase Pelayanan Administrasi Kepegawaian Daerah yang terlaksana secara efektif dan efisien	Kab. Pinrang, Patampanua, Semua Kelurahan	100 %	100 %	4 Dokumen	4 Dokumen	12 Bulan	12 Bulan	8,800,000	13,200,000	Dana Transfer Umum-Dana Alokasi Umum	Persentase ketercapaian pelayanan penunjang urusan Pemerintahan Daerah	100 %	0	

LAPORAN PENYELENGGARAAN PEMERINTAHAN DAERAH
KABUPATEN PINRANG 2021

Kode					Urusan/ Bidang Urusan/ Program/ Kegiatan/ Sub Kegiatan	Indikator Kinerja			Rencana Tahun 2021										Catatan Penting	Prakiraan Maju Rencana Tahun 2022			
						Capaian Program	Keluaran Sub Kegiatan	Hasil Kegiatan	Lokasi Output Kegiatan	Target Capaian Kinerja						Pagu Indikatif (Rp.)		SumberDana		Target Capaian Kinerja		Kebutuhan Dana/ Pagu Indikatif (Rp.)	
										Program		Keluaran Sub Kegiatan		Hasil Kegiatan						Tolok Ukur	Target		
										Sebelum	Sesudah	Sebelum	Sesudah	Sebelum	Sesudah	Sebelum	Sesudah						
	7	0 1	0 1	2.0 5	1 1	Bimbingan Teknis ImplementasiPeraturan Perundang- Undangan	Persentase ketercapaian pelayanan penunjang urusan PemerintahanDaerah	Jumlah Bimbingan Teknis Implementasi Peraturan Perundang undangan yang dilaksanakan secara efektif dan efesien sesuai analisa kebutuhan Jumlah SDM Aparatur yang mengikuti Bimtek sesuai analisa kebutuhan	Presentase Pelayanan Administrasi Kepegawaian Daerah yang terlaksana secara efektif dan efesien	Kab. Pinrang, Patampanua, Semua Kelurahan	100 %	100 %	12 Kali 17 Orang	12 Kali 17 Orang	12 Bulan	12 Bulan	183,444,000	37,470,000	Dana Transfer Umum-Dana Alokasi Umum		Persentase ketercapaian pelayanan penunjang urusan Pemerintahan Daerah	100 %	0
7	0 1	0 1	2.0 6			Administrasi Umum Perangkat Daerah										95,456,600	146,901,600			5,000,000			
	7	0 1	0 1	2.0 6	0 1	Penyediaan Komponen Instalasi Listrik/Penera ngan Bangunan Kantor	Persentase ketercapaian pelayanan penunjang urusan PemerintahanDaerah	Jumlah komponen instalasi Listrik/penerangan bangunan kantor yang diadakan sesuai analisa kebutuhan	Presentase Pemenuhan pelayanan administrasi publik sesuaianalisa kebutuhan	Kab. Pinrang, Patampanua, Semua Kelurahan	100 %	100 %	1 paket	1 paket	12 Bulan	12 Bulan	2,285,000	3,056,000	Dana Transfer Umum-Dana Alokasi Umum		Persentase ketercapaian pelayanan penunjang urusan Pemerintahan Daerah	100 %	0
	7	0 1	0 1	2.0 6	0 2	Penyediaan Peralatan danPerlengkapanKantor	Persentase ketercapaian pelayanan penunjang urusan PemerintahanDaerah	tersedianya alat kelengkapan komputer sesuai kebutuhan	Presentase Pemenuhan pelayanan administrasi publik sesuaianalisa kebutuhan	Kab. Pinrang, Patampanua, Benteng	100 %	100 %	1 paket	1 paket	12 Bulan	12 Bulan	2,667,000	14,322,000	PENDAPAT ASLI DAERA(PAD)	ANH	Persentase ketercapaian pelayanan penunjang urusan Pemerintahan Daerah	100 %	5,000,000
	7	0 1	0 1	2.0 6	0 5	Penyediaan Barang Bacaandan Peraturan Penggandaan	Persentase ketercapaian pelayanan penunjang urusan PemerintahanDaerah	terpenuhinya bahan cetak dan penggandaan sesuai analisa kebutuhan	Presentase Pemenuhan pelayanan administrasi publik sesuaianalisa kebutuhan	Kab. Pinrang, Patampanua, Semua Kelurahan	100 %	100 %	22180 Lembar	22180 Lembar	12 Bulan	12 Bulan	7,665,600	11,846,800	Dana Transfer Umum-Dana Alokasi Umum		Persentase ketercapaian pelayanan penunjang urusan Pemerintahan Daerah	100 %	0
	7	0 1	0 1	2.0 6	0 6	Penyediaan Bahan Bacaandan Peraturan Perundang- undangan	Persentase ketercapaian pelayanan penunjang urusan PemerintahanDaerah	tersedianya bahan bacaandan peraturan perundang- undangan	Presentase Pemenuhan pelayanan administrasi publik sesuaianalisa kebutuhan	Kab. Pinrang, Patampanua, Semua Kelurahan	100 %	100 %	12 Eksemplar	12 Eksemplar	12 Bulan	12 Bulan	540,000	540,000	Dana Transfer Umum-Dana Alokasi Umum		Persentase ketercapaian pelayanan penunjang urusan Pemerintahan Daerah	100 %	0

LAPORAN PENYELENGGARAAN PEMERINTAHAN DAERAH
KABUPATEN PINRANG 2021

Kode					Urusan/ Bidang Urusan/ Program/ Kegiatan/ Sub Kegiatan	Indikator Kinerja			Rencana Tahun 2021										Catatan Penting	Prakiraan Maju Rencana Tahun 2022		
						Capaian Program	Keluaran Sub Kegiatan	Hasil Kegiatan	Lokasi Output Kegiatan	Target Capaian Kinerja						Pagu Indikatif (Rp.)		SumberDana		Target Capaian Kinerja		Kebutuhan Dana/ Pagu Indikatif (Rp.)
										Program		Keluaran Sub Kegiatan		Hasil Kegiatan						Tolok Ukur	Target	
										Sebelum	Sesudah	Sebelum	Sesudah	Sebelum	Sesudah	Sebelum	Sesudah					
7	0	0	2.0	0	Penyelenggar aan Rapat Koordinasi dan KonsultasiSKPD	Persentase ketercapaian pelayanan penunjang urusan PemerintahanDaerah	jumlah perjalanan dinas yang terlaksana sesuai kebutuhan	Presentase Pemenuhan pelayanan administrasi publik sesuaianalisa kebutuhan	Kab. Pinrang, Patampanua, Semua Kelurahan	100 %	100 %	169 kali	169 kali	12 Bulan	12 Bulan	82,299,000	117,136,800		Persentase ketercapaian pelayanan penunjang urusan Pemerintahan Daerah	100 %	0	
7	0	0	2.0		Pengadaan Barang Milik Daerah Penunjang Urusan Pemerintah Daerah										69,550,000	154,350,000		85,000,000				
7	0	0	2.0	0	PengadaanMebel	Persentase ketercapaian pelayanan penunjang urusan PemerintahanDaerah	jumlah meubeler yang diadakan sesuai analisa kebutuhan	PemenuhanPeralatan Gedung Kantorsesuai analisa kebutuhan	Kab. Pinrang, Patampanua, Benteng	100 %	100 %	172 buah	172 buah	5 Unit	5 Unit	25,400,000	48,700,000	Dana Transfer Umum -Dana Bagi Hasil	Persentase ketercapaian pelayanan penunjang urusan Pemerintahan Daerah	100 %	35,000,000	
7	0	0	2.0	0	Pengadaan Peralatan danMesin Lainnya	Persentase ketercapaian pelayanan penunjang urusan PemerintahanDaerah	Jumlah peralatan dan mesin yang diadakan sesuai analisa kebutuhan	PemenuhanPeralatan Gedung Kantorsesuai analisa kebutuhan	Kab. Pinrang, Patampanua, Semua Kelurahan	100 %	100 %	8 unit	8 unit	5 Unit	5 Unit	44,150,000	105,650,000	Dana Transfer Umum -Dana Bagi Hasil	Persentase ketercapaian pelayanan penunjang urusan Pemerintahan Daerah	100 %	50,000,000	
7	0	0	2.0		Penyediaan Jasa Penunjang Urusan Pemerintahan Daerah										249,374,200	292,101,200		275,000,000				
7	0	0	2.0	0	Penyediaan Jasa Komunikasi, Sumber DayaAir dan Listrik	Persentase ketercapaian pelayanan penunjang urusan PemerintahanDaerah	Jumlah Rekening Layanan Internet yang terbayarkan tepat waktu Jumlah Rekening Layanan Listrik yang terbayarkan tepat waktu	Fasilitas Penyediaan jasa Komunikasi, Sumber Daya Airdan Listrik serta Jasa Pelayanan Umu Kantor tersedia secara optimal	Kab. Pinrang, Patampanua, Semua Kelurahan	100 %	100 %	12 Bulan 12 Bulan	12 Bulan 12 Bulan	12 Bulan	12 Bulan	21,229,200	24,316,200	Dana Transfer Umum-Dana Alokasi Umum	Persentase ketercapaian pelayanan penunjang urusan Pemerintahan Daerah	100 %	25,000,000	
7	0	0	2.0	0	Penyediaan Jasa Pelayanan Umum Kantor	Persentase ketercapaian pelayanan penunjang urusan PemerintahanDaerah	Jumlah alat kebersihan dan bahan pembersih yang diadakan sesuai analisa kebutuhan Jumlah Jasa Petugas Administrasi, Operator Komputer, Jasa Tenaga Pembersih dan Honor Kepala Lingkungan terbayarkan tepat waktu	Fasilitas Penyediaan jasa Komunikasi, Sumber Daya Airdan Listrik serta Jasa Pelayanan Umu Kantor tersedia secara optimal	Kab. Pinrang, Patampanua, Semua Kelurahan	100 %	100 %	1 paket 12 Bulan	1 paket 12 Bulan	12 Bulan	12 Bulan	228,145,000	267,785,000	Dana Transfer Umum-Dana Alokasi Umum	Persentase ketercapaian pelayanan penunjang urusan Pemerintahan Daerah	100 %	250,000,000	

LAPORAN PENYELENGGARAAN PEMERINTAHAN DAERAH
KABUPATEN PINRANG 2021

Kode					Urusan/ Bidang Urusan/ Program/ Kegiatan/ Sub Kegiatan	Indikator Kinerja			Rencana Tahun 2021												Catatan Penting	Prakiraan Maju Rencana Tahun 2022		
						Capaian Program	Keluaran Sub Kegiatan	Hasil Kegiatan	Lokasi Output Kegiatan	Target Capaian Kinerja						Pagu Indikatif (Rp.)		SumberDana	Target Capaian Kinerja			Kebutuhan Dana/ Pagu Indikatif (Rp.)		
										Program		Keluaran Sub Kegiatan		Hasil Kegiatan										
										Sebelum	Sesudah	Sebelum	Sesudah	Sebelum	Sesudah	Sebelum	Sesudah							
7	0	0	2.0		Pemeliharaan Barang Milik Daerah Penunjang Urusan Pemerintahan Daerah										199,162,300	214,569,300					0			
7	0	0	2.0	0	Penyediaan Jasa Pemeliharaan,Biaya Pemeliharaan,Pajak, dan Perizinan Kendaraan Dinas Operasional atau Lapangan	Persentase ketercapaian pelayanan penunjang urusan PemerintahanDaerah	tersedia dan terpeliharanya kendaraan dinas operasional yangbaik	Fasilitas Umum kantor tersediasecara optimal	Kab. Pinrang, Patampanua, Semua Kelurahan	100 %	100 %	2 unit	2 unit	12 Bulan	12 Bulan	22,591,300	31,132,300	Dana Transfer Umum-Dana Alokasi Umum		Persentase ketercapaian pelayanan penunjang urusan Pemerintahan Daerah	100 %	0		
7	0	0	2.0	0	Pemeliharaan/ Rehabilitasi Gedung Kantor dan Bangunan Lainnya	Persentase ketercapaian pelayanan penunjang urusan PemerintahanDaerah	tersedia dan terpeliharanya gedung kantor yang baik	Fasilitas Umum kantor tersediasecara optimal	Kab. Pinrang, Patampanua, Semua Kelurahan	100 %	100 %	1 unit	1 unit	12 Bulan	12 Bulan	176,571,000	183,437,000	Dana Transfer Umum-Dana Alokasi Umum		Persentase ketercapaian pelayanan penunjang urusan Pemerintahan Daerah	100 %	0		
7	0	0			PROGRAM PENYELENGGARAAN PEMERINTAHAN DAN PELAYANAN PUBLIK										7,245,000	5,820,000				0				
7	0	0	2.0		Koordinasi Penyelenggaraan Kegiatan Pemerintahan di Tingkat Kecamatan										7,245,000	5,820,000				0				
7	0	0	2.0	0	Koordinasi/Sinergi Perencanaan dan Pelaksanaan Kegiatan Pemerintahan dengan Perangkat Daerah dan Instansi Vertikal Terkait	Presentase Ketercapaian penyelenggaraan pemerintahan dan pelayanan publik	jumlah kegiatan yang terkoordinasi sesuai analisa kebutuhan	koordinas penyelenggaraan kegiatan tingkat kecamatan terlaksana secaraoptimal	Kab. Pinrang, Patampanua, Semua Kelurahan	100 %	100 %	1 Kegiatan	1 Kegiatan	12 Bulan	12 Bulan	7,245,000	5,820,000	Dana Transfer Umum-Dana Alokasi Umum		Presentase Ketercapaian penyelenggaraa pemerintahan dan pelayanan publik	100 %	0		
7	0	0			PROGRAM PEMBERDAYAAN MASYARAKAT DESA DAN KELURAHAN										800,000,000	800,000,000				0				
7	0	0	2.0		Kegiatan Pemberdayaan Kelurahan										800,000,000	800,000,000				0				
7	0	0	2.0	0	PembangunanSarana dan Prasarana Kelurahan	Persentase Pemberdayaan Masyarakat Desadan Kelurahan dalam Pembangunan Fisik maupun pemberdayaan ekonomi	Jumlah Sarana dan Prasarana Umum yang tersedia sesuai analisa kebutuhan	Tersedianya Sarana dan Prasarana Umumserta SDM	Kab. Pinrang, Patampanua, Semua Kelurahan	55 %	55 %	12 Bulan	12 Bulan	12 Bulan	12 Bulan	736,450,000	736,450,000	Dana Transfer Umum-Dana Alokasi Umum		Persentase Pemberdayaan Masyarakat Desa dan Kelurahan dalam PembangunanFisik maupun pemberdayaan ekonomi	55 %	0		

LAPORAN PENYELENGGARAAN PEMERINTAHAN DAERAH
KABUPATEN PINRANG 2021

Kode						Urusan/ Bidang Urusan/ Program/ Kegiatan/ Sub Kegiatan	Indikator Kinerja			Rencana Tahun 2021										Catatan Penting	Prakiraan Maju Rencana Tahun 2022		
							Capaian Program	Keluaran Sub Kegiatan	Hasil Kegiatan	Lokasi Output Kegiatan	Target Capaian Kinerja						Pagu Indikatif (Rp.)		SumberDana		Target Capaian Kinerja		Kebutuhan Dana/ Pagu Indikatif (Rp.)
											Program		Keluaran Sub Kegiatan		Hasil Kegiatan						Tolok Ukur	Target	
											Sebelum	Sesudah	Sebelum	Sesudah	Sebelum	Sesudah	Sebelum	Sesudah					
7	0	0	2.0	0	Pemberdayaa Masyarakatdi Kelurahan	Persentase Pemberdayaan Masyarakat Desadan Kelurahan dalam Pembangunan Fisik maupun pemberdayaan ekonomi	Jumlah peningkatan SDM kelurahan	Tersedianya Sarana dan Prasarana Umumserta SDM	Kab. Pinrang, Patampantau, Semua Kelurahan	55 %	55 %	4 Kelurahan	4 Kelurahan	12 Bulan	12 Bulan	63,550,000	63,550,000			Persentase Pemberdayaan Masyarakat Desa dan Kelurahan dalam PembangunanFisik maupun pemberdayaan ekonomi	55 %	0	
										TOTAL						5,727,006,508	5,651,569,252				4,153,635,508		

LAPORAN PENYELENGGARAAN PEMERINTAHAN DAERAH
KABUPATEN PINRANG 2021

Kode					Urusan/ Bidang Urusan/ Program/ Kegiatan/ Sub Kegiatan	Indikator Kinerja			Rencana Tahun 2021										Catatan Penting	Prakiraan Maju Rencana Tahun 2022			
						Capaian Program	Keluaran Sub Kegiatan	Hasil Kegiatan	Lokasi Output Kegiatan	Target Capaian Kinerja						Pagu Indikatif (Rp.)		SumberDana		Target Capaian Kinerja		Kebutuhan Dana/ Pagu Indikatif (Rp.)	
										Program		Keluaran Sub Kegiatan		Hasil Kegiatan						Tolok Ukur	Target		
										Sebelum	Sesudah	Sebelum	Sesudah	Sebelum	Sesudah	Sebelum	Sesudah						
7					UNSUR KEWILAYAHAN																		
7	0 1				KECAMATAN										5,796,764,241	5,803,941,414	6,986,377,241						
7	0 1	0 1			PROGRAM PENUNJANG URUSAN PEMERINTAHAN DAERAH KABUPATEN/KOTA										4,797,472,241	4,804,649,414	5,036,377,241						
7	0 1	0 1	2.0 1		Perencanaan, Penganggaran, dan Evaluasi Kinerja Perangkat Daerah										10,950,000	8,950,000	30,000,000						
7	0 1	0 1	2.0 1	0 1	Penyusunan Dokumen PerencanaanPerangkat Daerah		Tersedianya Dokumen Perencanaan Perangkat Daerah		Kab. Pinrang, Duampanua, Lampa			2 Dokumen	2 Dokumen		2,200,000	2,200,000	Dana Transfer Umum-Dana Alokasi Umum				5,000,000		
7	0 1	0 1	2.0 1	0 2	Koordinasi dan PenyusunanDokumen RKA-SKPD		Tersedianya Dokumen RKA SKPD		Kab. Pinrang, Duampanua, Lampa			1 Dokumen	1 Dokumen		2,900,000	2,900,000	Dana Transfer Umum-Dana Alokasi Umum				5,000,000		
7	0 1	0 1	2.0 1	0 3	Koordinasi dan PenyusunanDokumen Perubahan RKA-SKPD		Tersedianya Dokumen RKPA SKPD		Kab. Pinrang, Duampanua, Lampa			1 Dokumen	1 Dokumen		2,900,000	2,900,000	Dana Transfer Umum-Dana Alokasi Umum				5,000,000		
7	0 1	0 1	2.0 1	0 4	Koordinasi dan PenyusunanDPA-SKPD		Tersedianya Dokumen DPA SKPD		Kab. Pinrang, Duampanua, Semua Kelurahan			1 Dokumen	1 Dokumen		350,000	350,000	Dana Transfer Umum-Dana Alokasi Umum				5,000,000		
7	0 1	0 1	2.0 1	0 5	Koordinasi dan PenyusunanPerubahan DPA-SKPD		Tersedianya Dokumen DPPA SKPD		Kab. Pinrang, Duampanua, Semua Kelurahan			1 Dokumen	1 Dokumen		600,000	600,000	Dana Transfer Umum-Dana Alokasi Umum				5,000,000		
7	0 1	0 1	2.0 1	0 6	Koordinasi dan Penyusunan Laporan Capaian Kinerja dan Ikhtisar Realisasi Kinerja SKPD		Tersedianya Laporan LPPDdan LKJIP		Kab. Pinrang, Duampanua, Lampa			2 Dokumen	2 Dokumen		2,000,000	0	Dana Transfer Umum-Dana Alokasi Umum				5,000,000		
7	0 1	0 1	2.0 2		Administrasi Keuangan Perangkat Daerah										4,026,976,141	3,944,366,814	4,285,427,241						

LAPORAN PENYELENGGARAAN PEMERINTAHAN DAERAH
KABUPATEN PINRANG 2021

Kode					Urusan/ Bidang Urusan/ Program/ Kegiatan/ Sub Kegiatan	Indikator Kinerja			Rencana Tahun 2021										Catatan Penting	Prakiraan Maju Rencana Tahun 2022		
						Capaian Program	Keluaran Sub Kegiatan	Hasil Kegiatan	Lokasi Output Kegiatan	Target Capaian Kinerja						Pagu Indikatif (Rp.)		SumberDana		Target Capaian Kinerja		Kebutuhan Dana/ Pagu Indikatif (Rp.)
										Program		Keluaran Sub Kegiatan		Hasil Kegiatan						Tolok Ukur	Target	
										Sebelum	Sesudah	Sebelum	Sesudah	Sebelum	Sesudah	Sebelum	Sesudah					
7	0	0	2.0	0	PenyediaanGaji dan Tunjangan ASN		terbayarnya gaji dan tunjangan ASN di Lingkup SKPD		Kab. Pinrang, Duampanua, Semua Kelurahan			1 tahun	1 tahun			3,730,427,241	3,744,138,414	Dana Transfer Umum-Dana Alokasi Umum				3,730,427,241
7	0	0	2.0	0	Penyediaan Administrasi PelaksanaanTugas ASN		Tersedianya ATK, dan Makan Minum Rapat sesuai kebutuhan		Kab. Pinrang, Duampanua, Semua Kelurahan			1 ls	1 ls			93,698,900	105,378,400	Dana Transfer Umum-Dana Alokasi Umum				300,000,000
7	0	0	2.0	0	Pelaksanaan Penatausahaan dan Pengujian/Verifikasi Keuangan SKPD		Terbayarnya Honor Panitia pelaksana kegiatan		Kab. Pinrang, Duampanua, Semua Kelurahan			1 ls	1 ls			198,600,000	90,600,000	Dana Transfer Umum-Dana Alokasi Umum				250,000,000
7	0	0	2.0	0	Koordinasi dan PenyusunanLaporan Keuangan Akhir Tahun SKPD		Tersedianya laporan akhir tahun		Kab. Pinrang, Duampanua, Lampa			1 Dokumen	1 Dokumen			4,250,000	4,250,000	Dana Transfer Umum-Dana Alokasi Umum				5,000,000
7	0	0	2.0		Administrasi Barang Milik Daerah pada Perangkat Daerah										28,875,000	34,275,000				36,000,000		
7	0	0	2.0	0	Rekonsiliasi dan Penyusunan Laporan Barang MilikDaerah padaSKPD		Tersediaanya laporan barang Milik daerah		Kab. Pinrang, Duampanua, Semua Kelurahan			1 tahun	1 tahun			28,875,000	34,275,000	Dana Transfer Umum-Dana Alokasi Umum				36,000,000
7	0	0	2.0		Administrasi Kepegawaian Perangkat Daerah										264,583,000	118,000,000				260,000,000		
7	0	0	2.0	0	Pengadaan Pakaian DinasBeserta Atribut Kelengkapannya		Tersedianya Pakaian hari hari tertentu sesuai kebutuhan		Kab. Pinrang, Duampanua, Semua Kelurahan			1 ls	1 ls			60,000,000	61,300,000	Dana Transfer Umum-Dana Alokasi Umum				60,000,000
7	0	0	2.0	0	Pendataan dan Pengolahan Administrasi Kepegawaian		Tersedianya Laporan ANJAB dan EVJAB		Kab. Pinrang, Duampanua, Lampa			2 Dokumen	2 Dokumen			6,300,000	6,300,000	Dana Transfer Umum-Dana Alokasi Umum				10,000,000

LAPORAN PENYELENGGARAAN PEMERINTAHAN DAERAH
KABUPATEN PINRANG 2021

Kode					Urusan/ Bidang Urusan/ Program/ Kegiatan/ Sub Kegiatan	Indikator Kinerja			Rencana Tahun 2021										Catatan Penting	Prakiraan Maju Rencana Tahun 2022		
						Capaian Program	Keluaran Sub Kegiatan	Hasil Kegiatan	Lokasi Output Kegiatan	Target Capaian Kinerja						Pagu Indikatif (Rp.)		SumberDana		Target Capaian Kinerja		Kebutuhan Dana/ Pagu/ Indikatif (Rp.)
										Program		Keluaran Sub Kegiatan		Hasil Kegiatan								
										Sebelum	Sesudah	Sebelum	Sesudah	Sebelum	Sesudah	Sebelum	Sesudah			Tolok Ukur	Target	
701	01	01	2.05	11	Bimbingan Teknis ImplementasiPeraturan Perundang- Undangan		Tersedianya aparatur sipil negara yg memiliki kecakapan dan keterampilan		Kab. Pinrang, Duampanua, Semua Kelurahan			1 ls	1 ls			198,283,000	50,400,000					190,000,000
707	01	01	2.06		Administrasi Umum Perangkat Daerah											14,832,500	111,899,000				64,950,000	
707	01	01	2.06	01	Penyediaan Komponen Instalasi Listrik/Penerangan Bangunan Kantor		tersedianya alat Penerangan kantor sesuai kebutuhan		Kab. Pinrang, Duampanua, Lampa			1 ls	1 ls			2,500,000	2,500,000	Dana Transfer Umum-Dana Alokasi Umum				2,000,000
707	01	01	2.06	06	Penyediaan Bahan Bacaandan Peraturan Perundang- undangan		Tersedianya Bahan bacaan yg sesuai kebutuhan		Kab. Pinrang, Duampanua, Semua Kelurahan			1 ls	1 ls			1,440,000	1,440,000	Dana Transfer Umum-Dana Alokasi Umum				5,000,000
707	01	01	2.06	07	Penyediaan Bahan/Material		terpeliharanya bangunan gedung kantor dan Rujab yg memadai		Kab. Pinrang, Semua Kecamatan, Semua Kelurahan			1 Tahun	1 Tahun			10,892,500	69,337,000	PENDAPAT ASLI DAERA(PAD)	NNH			20,000,000
707	01	01	2.06	09	Penyelenggaran Rapat Koordinasi dan KonsultasiSKPD				Kab. Pinrang, Duampanua, Semua Kelurahan							0	38,622,000	Dana Transfer Umum-Dana Alokasi Umum				37,950,000
707	01	01	2.07		Pengadaan Barang Milik Daerah Penunjang Urusan Pemerintah Daerah											135,250,000	259,390,000				150,000,000	
707	01	01	2.07	05	PengadaanMebel		tersedianya mebeleur yg memadai		Kab. Pinrang, Duampanua, Pekkabata			1 Tahun	1 Tahun			20,250,000	54,800,000	PENDAPAT ASLI DAERA(PAD)	NNH			50,000,000
707	01	01	2.07	06	Pengadaan Peralatan danMesin Lainnya		tersedianya Peralatan dan Mesin yg memadai		Kab. Pinrang, Duampanua, Pekkabata			1 Tahun	1 Tahun			115,000,000	204,590,000	Dana Transfer Umum -Dana Bagi Hasil				100,000,000
707	01	01	2.08		Penyediaan Jasa Penunjang Urusan Pemerintahan Daerah											283,296,300	295,059,300				160,000,000	

LAPORAN PENYELENGGARAAN PEMERINTAHAN DAERAH
KABUPATEN PINRANG 2021

Kode					Urusan/ Bidang Urusan/ Program/ Kegiatan/ Sub Kegiatan	Indikator Kinerja			Rencana Tahun 2021										Catatan Penting	Prakiraan Maju Rencana Tahun 2022		
						Capaian Program	Keluaran Sub Kegiatan	Hasil Kegiatan	Lokasi Output Kegiatan	Target Capaian Kinerja						Pagu Indikatif (Rp.)		SumberDana		Target Capaian Kinerja		Kebutuhan Dana/ Pagu Indikatif (Rp.)
										Program		Keluaran Sub Kegiatan		Hasil Kegiatan						Tolok Ukur	Target	
										Sebelum	Sesudah	Sebelum	Sesudah	Sebelum	Sesudah	Sebelum	Sesudah					
7	0	0	2.0	0	Penyediaan Jasa Komunikasi, Sumber DayaAir dan Listrik		Tersedianya Jasa Komunikasi (internet) dan Listrik		Kab. Pinrang, Duampanua, Semua Kelurahan			13 rekening	13 rekening			63,975,300	70,353,300	Dana Transfer Umum-Dana Alokasi Umum				60,000,000
7	0	0	2.0	0	Penyediaan Jasa Pelayanan Umum Kantor		terciptanya lingkungan kantor yg bersih dan terpelihara		Kab. Pinrang, Duampanua, Semua Kelurahan			1 ls	1 ls			219,321,000	224,706,000	Dana Transfer Umum -Dana Alokasi Umum				100,000,000
7	0	0	2.0		Pemeliharaan Barang Milik Daerah Penunjang Urusan Pemerintahan Daerah										32,709,300	32,709,300				50,000,000		
7	0	0	2.0	0	Penyediaan Jasa Pemeliharaan,Biaya Pemeliharaanandan Pajak Kendaraan Perorangan Dinas atau Kendaraan Dinas Jabatan		Tersedianya BiayaPajak Perizinan kendaraan, honor,sopi, biayaservicer, oli, bbm dan suku cadang kendaraan dinas operasional		Kab. Pinrang, Duampanua, Semua Kelurahan			1 ls	1 ls			32,709,300	32,709,300	Dana Transfer Umum-Dana Alokasi Umum				50,000,000
7	0	0			PROGRAM PEMBERDAYAAN MASYARAKAT DESA DAN KELURAHAN										999,292,000	999,292,000				1,950,000,000		
7	0	0	2.0		Kegiatan Pemberdayaan Kelurahan										999,292,000	999,292,000				1,950,000,000		
7	0	0	2.0	0	PembangunanSarana dan Prasarana Kelurahan		tersedianya sarana dan Prasarana yang memadai		Kab. Pinrang, Duampanua, Semua Kelurahan			1 tahun	1 tahun			913,030,000	913,030,000	Dana Transfer Umum-Dana Alokasi Umum				1,850,000,000
7	0	0	2.0	0	Pemberdayaa n Masyarakatdi Kelurahan		kursus pelatihan yg dilaksanakan		Kab. Pinrang, Duampanua, Semua Kelurahan			1 tahun	1 tahun			86,262,000	86,262,000	Dana Transfer Umum-Dana Alokasi Umum				100,000,000
TOTAL																5,796,764,241	5,803,941,414				6,986,377,241	

LAPORAN PENYELENGGARAAN PEMERINTAHAN DAERAH
KABUPATEN PINRANG 2021

Kode						Urusan/ Bidang Urusan/ Program/ Kegiatan/ Sub Kegiatan	Indikator Kinerja			Rencana Tahun 2021										Catatan Penting	Prakiraan Maju Rencana Tahun 2022		
							Capaian Program	Keluaran Sub Kegiatan	Hasil Kegiatan	Lokasi Output Kegiatan	Target Capaian Kinerja						Pagu Indikatif (Rp.)		SumberDana		Target Capaian Kinerja		Kebutuhan Dana/ Pagu Indikatif (Rp.)
											Program		Keluaran Sub Kegiatan		Hasil Kegiatan						Tolok Ukur	Target	
											Sebelum	Sesudah	Sebelum	Sesudah	Sebelum	Sesudah	Sebelum	Sesudah					
7						UNSUR KEWILAYAHAN																	
7	0					KECAMATAN										2,754,290,129	2,384,031,806				2,613,211,129		
7	0	0				PROGRAM PENUNJANG URUSAN PEMERINTAHAN DAERAH KABUPATEN/KOTA										2,549,790,129	2,179,531,806				2,408,711,129		
7	0	0	2.0			Perencanaan, Penganggaran, dan Evaluasi Kinerja Perangkat Daerah										27,815,000	30,795,000				27,815,000		
7	0	0	2.0	0	1	Penyusunan Dokumen PerencanaanPerangkat Daerah	Persentase ketercapaian pelayanan penunjang urusan PemerintahanDaerah	Jumlah Penyusunan Dokumen Perencanaan Perangkat Daerah terselesaikan dengan baik dan Tepat Waktu	Persentase Kebutuhan Layanan Administrasi Perkantoran yang terpenuhi	Kab. Pinrang,Batu Lappa, Semua Kelurahan	100 %	100 %	2 Dokumen	2 Dokumen	100 Persen	100 Persen	6,240,000	6,240,000	Dana Transfer Umum-Dana Alokasi Umum		Persentase ketercapaian pelayanan penunjang urusan Pemerintahan Daerah	100 %	6,240,000
7	0	0	2.0	0	2	Koordinasi dan PenyusunanDokumen RKA-SKPD	Persentase ketercapaian pelayanan penunjang urusan PemerintahanDaerah	Jumlah Dokumen RKA Tersusun dengan baik dan tepat waktu	Persentase Kebutuhan Layanan Administrasi Perkantoran yang terpenuhi	Kab. Pinrang,Batu Lappa, Semua Kelurahan	100 %	100 %	1 Dokumen	1 Dokumen	100 Persen	100 Persen	2,970,000	2,970,000	Dana Transfer Umum-Dana Alokasi Umum		Persentase ketercapaian pelayanan penunjang urusan Pemerintahan Daerah	100 %	2,970,000
7	0	0	2.0	0	3	Koordinasi dan PenyusunanDokumen Perubahan RKA-SKPD	Persentase ketercapaian pelayanan penunjang urusan PemerintahanDaerah	Jumlah Dokumen Perubahan RKA yang tersusun dengan baik dan Tepat Waktu	Persentase Kebutuhan Layanan Administrasi Perkantoran yang terpenuhi	Kab. Pinrang,Batu Lappa, Semua Kelurahan	100 %	100 %	1 Dokumen	1 Dokumen	100 Persen	100 Persen	3,070,000	3,070,000	Dana Transfer Umum-Dana Alokasi Umum		Persentase ketercapaian pelayanan penunjang urusan Pemerintahan Daerah	100 %	3,070,000
7	0	0	2.0	0	4	Koordinasi dan PenyusunanDPA-SKPD	Persentase ketercapaian pelayanan penunjang urusan PemerintahanDaerah	Jumlah Dokumen DPA yang tersusun sesuai aturan dan tepat waktu	Persentase Kebutuhan Layanan Administrasi Perkantoran yang terpenuhi	Kab. Pinrang,Batu Lappa, Semua Kelurahan	100 %	100 %	1 Dokumen	1 Dokumen	100 Persen	100 Persen	3,120,000	3,120,000	Dana Transfer Umum-Dana Alokasi Umum		Persentase ketercapaian pelayanan penunjang urusan Pemerintahan Daerah	100 %	3,120,000
7	0	0	2.0	0	5	Koordinasi dan PenyusunanPerubahan DPA-SKPD	Persentase ketercapaian pelayanan penunjang urusan PemerintahanDaerah	Jumlah Dokumen Perubahan DPA yang tersusun sesuai aturan dan tepat waktu	Persentase Kebutuhan Layanan Administrasi Perkantoran yang terpenuhi	Kab. Pinrang,Batu Lappa, Semua Kelurahan	100 %	100 %	1 Dokumen	1 Dokumen	100 Persen	100 Persen	3,295,000	3,295,000	Dana Transfer Umum-Dana Alokasi Umum		Persentase ketercapaian pelayanan penunjang urusan Pemerintahan Daerah	100 %	3,295,000

LAPORAN PENYELENGGARAAN PEMERINTAHAN DAERAH
KABUPATEN PINRANG 2021

Kode					Urusan/ Bidang Urusan/ Program/ Kegiatan/ Sub Kegiatan	Indikator Kinerja			Rencana Tahun 2021										Catatan Penting	Prakiraan Maju Rencana Tahun 2022		
						Capaian Program	Keluaran Sub Kegiatan	Hasil Kegiatan	Lokasi Output Kegiatan	Target Capaian Kinerja						Pagu Indikatif (Rp.)		SumberDana		Target Capaian Kinerja		Kebutuhan Dana/ Pagu Indikatif (Rp.)
										Program		Keluaran Sub Kegiatan		Hasil Kegiatan						Tolok Ukur	Target	
										Sebelum	Sesudah	Sebelum	Sesudah	Sebelum	Sesudah	Sebelum	Sesudah					
7	0	0	2.0	0	Koordinasi dan Penyusunan Laporan Capaian Kinerja dan Ikhtisar Realisasi Kinerja SKPD	Persentase ketercapaian pelayanan penunjang urusan PemerintahanDaerah	Jumlah Laporan Kinerja dan Iktisar Realisasi Kinerja tersusun sesuai aturan dan tepatwaktu	Persentase Kebutuhan Layanan Administrasi Perkantoran yang terpenuhi	Kab. Pinrang, Batu Lappa, Semua Kelurahan	100 %	100 %	3 laporan	3 laporan	100 Persen	100 Persen	9,120,000	12,100,000	Dana Transfer Umum-Dana Alokasi Umum		Persentase ketercapaian pelayanan penunjang urusan Pemerintahan Daerah	100 %	9,120,000
7	0	0	2.0		Administrasi Keuangan Perangkat Daerah										2,121,942,129	1,763,336,306			2,121,802,129			
7	0	0	2.0	0	PenyediaanGaji dan Tunjangan ASN	Persentase ketercapaian pelayanan penunjang urusan PemerintahanDaerah	Jumlah Penyediaan GAji dan Tunjangan ASN Terbayarkan Tepat Waktu	Persentase Pelayanan Administrasi Keuangan Perangkat Daerah terlaksana sesuai aturan dan tepat waktu	Kab. Pinrang, Batu Lappa, Semua Kelurahan	100 %	100 %	12 bulan	12 bulan	100 Persen	100 Persen	1,956,290,129	1,586,031,806	Dana Transfer Umum-Dana Alokasi Umum		Persentase ketercapaian pelayanan penunjang urusan Pemerintahan Daerah	100 %	1,956,290,129
7	0	0	2.0	0	Penyediaan Administrasi PelaksanaanTugas ASN	Persentase ketercapaian pelayanan penunjang urusan PemerintahanDaerah	Jumlah Penyediaan Administrasi Pelaksanaan Tugas ASN terpenuhi sesuaiaturan dan tepatwaktu	Persentase Pelayanan Administrasi Keuangan Perangkat Daerah terlaksana sesuai aturan dan tepat waktu	Kab. Pinrang, Batu Lappa, Semua Kelurahan	100 %	100 %	12 bulan	12 bulan	100 Persen	100 Persen	41,208,000	57,971,000	Dana Transfer Umum-Dana Alokasi Umum		Persentase ketercapaian pelayanan penunjang urusan Pemerintahan Daerah	100 %	41,068,000
7	0	0	2.0	0	Pelaksanaan Penatausahaa n dan Pengujian/Verifikasi Keuangan SKPD	Persentase ketercapaian pelayanan penunjang urusan PemerintahanDaerah	Jumlah Pelaksana Penatausahaan Keuangan terbayarkan dan tepat waktu	Persentase Pelayanan Administrasi Keuangan Perangkat Daerah terlaksana sesuai aturan dan tepat waktu	Kab. Pinrang, Batu Lappa, Semua Kelurahan	100 %	100 %	12 bulan	12 bulan	100 Persen	100 Persen	104,800,000	88,000,000	Dana Transfer Umum-Dana Alokasi Umum		Persentase ketercapaian pelayanan penunjang urusan Pemerintahan Daerah	100 %	104,800,000
7	0	0	2.0	0	Koordinasi dan PenyusunanLaporan Keuangan Akhir TahunSKPD	Persentase ketercapaian pelayanan penunjang urusan PemerintahanDaerah	Jumlah Laporan Akhir Tahun yangtersusun sesuai aturan dan tepat waktu	Persentase Pelayanan Administrasi Keuangan Perangkat Daerah terlaksana sesuai aturan dan tepat waktu	Kab. Pinrang, Batu Lappa, Semua Kelurahan	100 %	100 %	1 laporan	1 laporan	100 Persen	100 Persen	3,170,000	3,170,000	Dana Transfer Umum-Dana Alokasi Umum		Persentase ketercapaian pelayanan penunjang urusan Pemerintahan Daerah	100 %	3,170,000
7	0	0	2.0	0	Koordinasi dan Penyusunan Laporan Keuangan Bulanan/Triwu lanan/Semest eran SKPD	Persentase ketercapaian pelayanan penunjang urusan PemerintahanDaerah	Jumlah Laporan Keuangan tersusun sesuai aturan dan tepatwaktu	Persentase Pelayanan Administrasi Keuangan Perangkat Daerah terlaksana sesuai aturan dan tepat waktu	Kab. Pinrang, Batu Lappa, Semua Kelurahan	100 %	100 %	12 bulan	12 bulan	100 Persen	100 Persen	16,474,000	28,163,500	Dana Transfer Umum-Dana Alokasi Umum		Persentase ketercapaian pelayanan penunjang urusan Pemerintahan Daerah	100 %	16,474,000

LAPORAN PENYELENGGARAAN PEMERINTAHAN DAERAH
KABUPATEN PINRANG 2021

Kode					Urusan/ Bidang Urusan/ Program/ Kegiatan/ Sub Kegiatan	Indikator Kinerja			Rencana Tahun 2021										Catatan Penting	Prakiraan Maju Rencana Tahun 2022		
						Capaian Program	Keluaran Sub Kegiatan	Hasil Kegiatan	Lokasi Output Kegiatan	Target Capaian Kinerja						Pagu Indikatif (Rp.)		SumberDana		Target Capaian Kinerja		Kebutuhan Dana/ Pagu Indikatif (Rp.)
										Program		Keluaran Sub Kegiatan		Hasil Kegiatan						Tolok Ukur	Target	
										Sebelum	Sesudah	Sebelum	Sesudah	Sebelum	Sesudah	Sebelum	Sesudah					
7	0	0	2.0		Administrasi Barang Milik Daerah pada Perangkat Daerah										16,139,000	26,671,000				21,539,000		
7	0	0	2.0	0	Penyusunan PerencanaanKebutuhan Barang Milik Daerah SKPD	Persentase ketercapaian pelayanan penunjang urusan PemerintahanDaerah	Jumlah Laporan Perencanaan Kebutuhan Milik Daerah yang tersusun sesuai kebutuhan	Persentase Kebutuhan Layanan Administrasi Barang Milik Daerah Perkantoran yang terpenuhi	Kab. Pinrang,Batu Lappa, Semua Kelurahan	100 %	100 %	1 laporan	1 laporan	100 Persen	100 Persen	268,000	0	Dana Transfer Umum-Dana Alokasi Umum		Persentase ketercapaian pelayanan penunjang urusan Pemerintahan Daerah	100 %	268,000
7	0	0	2.0	0	Rekonsiliasi dan Penyusunan Laporan Barang MilikDaerah padaSKPD	Persentase ketercapaian pelayanan penunjang urusan PemerintahanDaerah	Jumlah Rekonsiliasi dan Penyusunan Barang Milik Daerah terpenuhi sesuai kebutuhan terbayarkan dan tepat waktu	Persentase Kebutuhan Layanan Administrasi Barang Milik Daerah Perkantoran yang terpenuhi	Kab. Pinrang,Batu Lappa, Semua Kelurahan	100 %	100 %	12 bulan	12 bulan	100 Persen	100 Persen	15,871,000	26,671,000	Dana Transfer Umum-Dana Alokasi Umum		Persentase ketercapaian pelayanan penunjang urusan Pemerintahan Daerah	100 %	21,271,000
7	0	0	2.0		Administrasi Kepegawaian Perangkat Daerah										150,690,000	74,740,000				20,950,000		
7	0	0	2.0	0	Pengadaan Pakaian DinasBeserta Atribut Kelengkapannya	Persentase ketercapaian pelayanan penunjang urusan PemerintahanDaerah	Jumlah Pakaian Dinas yang terpenuhi sesuai kebutuhan	Persentase Layanan Administrasi Kepegawaian Perangkat Daerahterpenuhi sesuai kebutuhan	Kab. Pinrang,Batu Lappa, Semua Kelurahan	100 %	100 %	3 kegiatan	3 kegiatan	100 Persen	100 Persen	20,950,000	13,800,000	Dana Transfer Umum-Dana Alokasi Umum		Persentase ketercapaian pelayanan penunjang urusan Pemerintahan Daerah	100 %	20,950,000
7	0	0	2.0	0	Pendataan dan Pengolahan Administراس Kepegawaian	Persentase ketercapaian pelayanan penunjang urusan PemerintahanDaerah	Jumlah Pendataan danPengelolaan Administrasi Kepegawaian tersusun tepat waktu	Persentase Layanan Administrasi Kepegawaian Perangkat Daerahterpenuhi sesuai kebutuhan	Kab. Pinrang,Batu Lappa, Semua Kelurahan	100 %	100 %	12 bulan	12 bulan	100 Persen	100 Persen	750,000	750,000	Dana Transfer Umum-Dana Alokasi Umum		Persentase ketercapaian pelayanan penunjang urusan Pemerintahan Daerah	100 %	0
7	0	0	2.0	1	Bimbingan Teknis ImplementasiPeraturan Perundang- Undangan	Persentase ketercapaian pelayanan penunjang urusan PemerintahanDaerah	Jumlah Sumber Daya Manusia Aparatur yang mengikuti Bimbingan Teknis Implementasi Peraturan Perundang- undangan sesuai analisa kebutuhan	Persentase Layanan Administrasi Kepegawaian Perangkat Daerahterpenuhi sesuai kebutuhan	Kab. Pinrang,Batu Lappa, Semua Kelurahan	100 %	100 %	19 orang	19 orang	100 Persen	100 Persen	128,990,000	60,190,000	Dana Transfer Umum-Dana Alokasi Umum		Persentase ketercapaian pelayanan penunjang urusan Pemerintahan Daerah	100 %	0
7	0	0	2.0		Administrasi Umum Perangkat Daerah										55,445,300	91,743,800				35,506,300		

LAPORAN PENYELENGGARAAN PEMERINTAHAN DAERAH
KABUPATEN PINRANG 2021

Kode					Urusan/ Bidang Urusan/ Program/ Kegiatan/ Sub Kegiatan	Indikator Kinerja			Rencana Tahun 2021										Catatan Penting	Prakiraan Maju Rencana Tahun 2022		
						Capaian Program	Keluaran Sub Kegiatan	Hasil Kegiatan	Lokasi Output Kegiatan	Target Capaian Kinerja						Pagu Indikatif (Rp.)		SumberDana		Target Capaian Kinerja		Kebutuhan Dana/ Pagu Indikatif (Rp.)
										Program		Keluaran Sub Kegiatan		Hasil Kegiatan						Tolok Ukur	Target	
										Sebelum	Sesudah	Sebelum	Sesudah	Sebelum	Sesudah	Sebelum	Sesudah					
7	0	0	2.0	0	Penyediaan Peralatan danPerlengkapanKantor	Persentase ketercapaian pelayanan penunjang urusan PemerintahanDaerah	Jumlah alat kelengkapan kantor yang tersedia sesuai analisa kebutuhan	Persentase Penyediaan Kebutuhan Layanan Administrasi Umum PerangkatDaerah sesuai analisa kebutuhan	Kab. Pinrang,Batu Lappa, Semua Kelurahan	100 %	100 %	10 buah	10 buah	100 Persen	100 Persen	2,576,000	3,826,000	Dana Transfer Umum-Dana Alokasi Umum	Persentase ketercapaian pelayanan penunjang urusan Pemerintahan Daerah	100 %	2,576,000	
7	0	0	2.0	0	Penyediaan Barang Cetakan dan Penggandaan	Persentase ketercapaian pelayanan penunjang urusan PemerintahanDaerah	Jumlah Penggandaan/Fotocopy yang tersedia sesu analisa kebutuhan	Persentase Penyediaan Kebutuhan Layanan Administrasi Umum Perangkat Daerah sesuaianalisa kebutuhan	Kab. Pinrang,Batu Lappa, Semua Kelurahan	100 %	100 %	12 bulan	12 bulan	100 Persen	100 Persen	5,379,300	6,723,000	Dana Transfer Umum-Dana Alokasi Umum	Persentase ketercapaian pelayanan penunjang urusan Pemerintahan Daerah	100 %	5,370,300	
7	0	0	2.0	0	Penyediaan Bahan Bacaandan Peraturan Perundang- undangan	Persentase ketercapaian pelayanan penunjang urusan PemerintahanDaerah	Jumlah Bahan Bacaan (surat kabar / majalah) yang tersedia sesuai analisa kebutuhan dan terbayarkan tepat waktu	Persentase Penyediaan Kebutuhan Layanan Administrasi Umum PerangkatDaerah sesuai analisa kebutuhan	Kab. Pinrang,Batu Lappa, Semua Kelurahan	100 %	100 %	1 Jenis	1 Jenis	100 Persen	100 Persen	660,000	660,000	Dana Transfer Umum-Dana Alokasi Umum	Persentase ketercapaian pelayanan penunjang urusan Pemerintahan Daerah	100 %	660,000	
7	0	0	2.0	0	Penyelenggara aan Rapat Koordinasi dan KonsultasiSKPD	Persentase ketercapaian pelayanan penunjang urusan PemerintahanDaerah	Jumlah Perjalanan Dinasyang teregistrasi dan terlaksana sesuai analisa kebutuhan	Persentase Penyediaan Kebutuhan Layanan Administrasi Umum PerangkatDaerah sesuai analisa kebutuhan	Kab. Pinrang,Batu Lappa, Semua Kelurahan	100 %	100 %	12 bulan	12 bulan	100 Persen	100 Persen	46,830,000	80,534,800	Dana Transfer Umum-Dana Alokasi Umum	Persentase ketercapaian pelayanan penunjang urusan Pemerintahan Daerah	100 %	26,900,000	
7	0	0	2.0		Pengadaan Barang Milik Daerah Penunjang Urusan Pemerintah Daerah										61,500,000	65,900,000	65,500,000					
7	0	0	2.0	0	PengadaanMebel	Persentase ketercapaian pelayanan penunjang urusan PemerintahanDaerah	Jumlah Meubelur Rumah Jabatan/dinas dan Kantor yang diadakan sesuai analisa kebutuhan	Persentase Pemenuhan Barang Milik daerah sesuaianalisa kebutuhan	Kab. Pinrang,Batu Lappa, Batu Lappa	100 %	100 %	4 kegiatan	4 kegiatan	100 %	100 %	23,700,000	20,600,000	Dana Transfer Umum -Dana Bagi Hasil	Persentase ketercapaian pelayanan penunjang urusan Pemerintahan Daerah	100 %	23,700,000	

LAPORAN PENYELENGGARAAN PEMERINTAHAN DAERAH
KABUPATEN PINRANG 2021

Kode						Urusan/ Bidang Urusan/ Program/ Kegiatan/ Sub Kegiatan	Indikator Kinerja			Rencana Tahun 2021								Catatan Penting	Prakiraan Maju Rencana Tahun 2022				
							Capaian Program	Keluaran Sub Kegiatan	Hasil Kegiatan	Lokasi Output Kegiatan	Target Capaian Kinerja						Pagu Indikatif (Rp.)		SumberDana	Target Capaian Kinerja		Kebutuhan Dana/ Pagu Indikatif (Rp.)	
											Program		Keluaran Sub Kegiatan		Hasil Kegiatan					Tolok Ukur	Target		
											Sebelum	Sesudah	Sebelum	Sesudah	Sebelum	Sesudah	Sebelum						Sesudah
7	0	0	2.0	0	Pengadaan Peralatan danMesin Lainnya	Persentase ketercapaian pelayanan penunjang urusan PemerintahanDaerah	Jumlah Pengadaan Peralatan dan Mesin lainnya diadakan sesuai analisa kebutuhan	Persentase Pemenuhan Barang Milik daerah sesuaianalisa kebutuhan	Kab. Pinrang,Batu Lappa, Batu Lappa	100 %	100 %	1 unit	1 unit	100 %	100 %	11,000,000	22,000,000	PENDAPAT ASLI DAERA(PAD)	ANH	Persentase ketercapaian pelayanan penunjang urusan Pemerintahan Daerah	100 %	15,000,000	
7	0	0	2.0	1	PengadaanSarana dan Prasarana Pendukung Gedung Kantor atau Bangunan Lainnya	Persentase ketercapaian pelayanan penunjang urusan PemerintahanDaerah	Jumlah PengadaanSarana danPrasarana Pendukung Gedung Kantor yang diadakan sesuai analisa kebutuhan	Persentase Pemenuhan Barang Milik daerah sesuaianalisa kebutuhan	Kab. Pinrang,Batu Lappa, Semua Kelurahan	100 %	100 %	4 unit	4 unit	100 %	100 %	26,800,000	23,300,000	Dana Transfer Umum -Dana Bagi Hasil		Persentase ketercapaian pelayanan penunjang urusan Pemerintahan Daerah	100 %	26,800,000	
7	0	0	2.0	8	Penyediaan Jasa Penunjang Urusan Pemerintahan Daerah									76,701,600	87,110,600	76,701,600							
7	0	0	2.0	0	Penyediaan Jasa Komunikasi, Sumber DayaAir dan Listrik	Persentase ketercapaian pelayanan penunjang urusan PemerintahanDaerah	Jumlah rekening Layanan Listrik yang terbayarkan tepat waktu	Persentase Penyedia Jasa Penunjang Urusan Pemerintah Daerah terpenuhitepat waktu	Kab. Pinrang,Batu Lappa, Semua Kelurahan	100 %	100 %	3 rekening	3 rekening	100 %	100 %	7,761,600	6,585,600	Dana Transfer Umum-Dana Alokasi Umum		Persentase ketercapaian pelayanan penunjang urusan Pemerintahan Daerah	100 %	7,761,600	
7	0	0	2.0	0	Penyediaan Jasa Pelayanan Umum Kantor	Persentase ketercapaian pelayanan penunjang urusan PemerintahanDaerah	Jumlah Penyediaan Jasa Pelayanan Umum Kantor tersedia dan terbayarkan tepat waktu	Persentase Penyedia Jasa Penunjang Urusan Pemerintah Daerah terpenuhitepat waktu	Kab. Pinrang,Batu Lappa, Semua Kelurahan	100 %	100 %	12 bulan	12 bulan	100 %	100 %	68,940,000	80,525,000	Dana Transfer Umum-Dana Alokasi Umum		Persentase ketercapaian pelayanan penunjang urusan Pemerintahan Daerah	100 %	68,940,000	
7	0	0	2.0	9	Pemeliharaan Barang Milik Daerah Penunjang Urusan Pemerintahan Daerah									39,557,100	39,235,100	38,897,100							
7	0	0	2.0	0	Penyediaan Jasa Pemeliharaan,Biaya Pemeliharaan,Pajak, dan Perizinan Kendaraan Dinas Operasional atau Lapangan	Persentase ketercapaian pelayanan penunjang urusan PemerintahanDaerah	Jumlah Penyediaan Jasa Pemeliharaan tersedia dan Terbayarkan tepat waktu	Persentase Pemeliharaan Barang Milik Daerah Penunjang Urusan Pemerintah Daerah yang terpenuhi	Kab. Pinrang,Batu Lappa, Semua Kelurahan	100 %	100 %	12 bulan	12 bulan	100 %	100 %	27,264,700	24,887,700	Dana Transfer Umum-Dana Alokasi Umum		Persentase ketercapaian pelayanan penunjang urusan Pemerintahan Daerah	100 %	27,264,700	

LAPORAN PENYELENGGARAAN PEMERINTAHAN DAERAH
KABUPATEN PINRANG 2021

Kode					Urusan/ Bidang Urusan/ Program/ Kegiatan/ Sub Kegiatan	Indikator Kinerja			Rencana Tahun 2021								Catatan Penting	Prakiraan Maju Rencana Tahun 2022				
						Capaian Program	Keluaran Sub Kegiatan	Hasil Kegiatan	Lokasi Output Kegiatan	Target Capaian Kinerja						Pagu Indikatif (Rp.)		SumberDana	Target Capaian Kinerja		Kebutuhan Dana/ Pagu Indikatif (Rp.)	
										Program		Keluaran Sub Kegiatan		Hasil Kegiatan					Tolok Ukur	Target		
										Sebelum	Sesudah	Sebelum	Sesudah	Sebelum	Sesudah	Sebelum						Sesudah
7	0	0	2.0	0	Pemeliharaan/ Rehabilitasi Gedung Kantor dan Bangunan Lainnya	Persentase ketercapaian pelayanan penunjang urusan PemerintahanDaerah	Jumlah Gedung Kantor terpelihara dengan baik secara rutin	Persentase Pemeliharaan Barang Milik Daerah Penunjang Urusan Pemerintah Daerah yang terpenuhi	Kab. Pinrang,Batu Lappa, Semua Kelurahan	100 %	100 %	3 gedung	3 gedung	100 %	100 %	12,292,400	14,347,400	PENDAPAT ASLI DAERA(PAD)	ANH	Persentase ketercapaian pelayanan penunjang urusan Pemerintahan Daerah	100 %	11,632,400
7	0	0	2		PROGRAM PENYELENGGARAAN PEMERINTAHAN DAN PELAYANAN PUBLIK									4,500,000	4,500,000	4,500,000						
7	0	0	2	2.0	Koordinasi Penyelenggaraan Kegiatan Pemerintahan di Tingkat Kecamatan									4,500,000	4,500,000	4,500,000						
7	0	0	2.0	0	Koordinasi/Sinergi Perencanaan dan Pelaksanaan Kegiatan Pemerintahan dengan Perangkat Daerah dan Instansi Vertikal Terkait	Persentase Penyelenggaraan Pemerintahan dan Pelayanan Publik dengan baik	Jumlah Musyawarah Perencanaan Pembangunan terlaksana dengan baik dantepat waktu	Persentase Terlaksana Perencanaan Pembangunandengan baik	Kab. Pinrang,Batu Lappa, Semua Kelurahan	100 %	100 %	1 kegiatan	1 kegiatan	100 %	100 %	4,500,000	4,500,000	Dana Transfer Umum-Dana Alokasi Umum		Persentase Penyelenggaraan Pemerintahan dan Pelayanan Publik dengan baik	100 %	4,500,000
7	0	0	3		PROGRAM PEMBERDAYAAN MASYARAKAT DESA DAN KELURAHAN									200,000,000	200,000,000	200,000,000						
7	0	0	3	2.0	Kegiatan Pemberdayaan Kelurahan									200,000,000	200,000,000	200,000,000						
7	0	0	2.0	0	PembangunanSarana dan Prasarana Kelurahan maupun pemberdayaan ekonomi	Persentase Pemberdayaan Masyarakat Desadan Kelurahan dalam Pembangunan Fisik maupun pemberdayaan ekonomi	Jumlah kegiatan Pembangunan Sarana dan Prasarana Kelurahan Kassa terselesaikan dengan baik dan tepat waktu	persentase pemenuhan kkegiatan pemberdayaan kelurahan kassaterlaksana dengan baik	Kab. Pinrang,Batu Lappa, Kassa	55 %	55 %	4 kegiatan	4 kegiatan	100 %	100 %	189,870,000	189,870,000	Dana Transfer Khusus -Dana Alokasi Khusus Fisik		Persentase Pemberdayaan Masyarakat Desa dan Kelurahan dalam PembangunanFisik maupun pemberdayaan ekonomi	55 %	189,995,500
7	0	0	2.0	0	Pemberdayaa Masyarakatdi Kelurahan	Persentase Pemberdayaan Masyarakat Desadan Kelurahan dalam Pembangunan Fisik maupun pemberdayaan ekonomi	Jumlah Kegiatan Pemberdayaan dilaksanakan dengan baik dan tepat waktu	persentase pemenuhan kegiatan pemberdayaan kelurahan kassaterlaksana dengan baik	Kab. Pinrang,Batu Lappa, Kassa	55 %	55 %	1 kegiatan	1 kegiatan	100 %	100 %	10,130,000	10,130,000	Dana Transfer Umum-Dana Alokasi Umum		Persentase Pemberdayaan Masyarakat Desa dan Kelurahan dalam PembangunanFisik maupun pemberdayaan ekonomi	55 %	10,004,500
TOTAL																2,754,290,129	2,384,031,806	2,613,211,129				

LAPORAN PENYELENGGARAAN PEMERINTAHAN DAERAH
KABUPATEN PINRANG 2021

Kode					Urusan/ Bidang Urusan/ Program/ Kegiatan/ Sub Kegiatan	Indikator Kinerja			Rencana Tahun 2021										Catatan Penting	Prakiraan Maju Rencana Tahun 2022			
						Capaian Program	Keluaran Sub Kegiatan	Hasil Kegiatan	Lokasi Output Kegiatan	Target Capaian Kinerja						Pagu Indikatif (Rp.)		SumberDana		Target Capaian Kinerja		Kebutuhan Dana/ Pagu Indikatif (Rp.)	
										Program		Keluaran Sub Kegiatan		Hasil Kegiatan						Tolok Ukur	Target		
										Sebelum	Sesudah	Sebelum	Sesudah	Sebelum	Sesudah	Sebelum	Sesudah						
7					UNSUR KEWILAYAHAN																		
7	0 1				KECAMATAN												3,227,566,008	3,128,009,274			3,123,749,274		
7	0 1	0 1			PROGRAM PENUNJANG URUSAN PEMERINTAHAN DAERAH KABUPATEN/KOTA												3,027,566,008	2,928,009,274			2,923,749,274		
7	0 1	0 1	2.0 1		Perencanaan, Penganggaran, dan Evaluasi Kinerja Perangkat Daerah												8,000,000	8,000,000			8,000,000		
	0 1	0 1	2.0 1	0 2	Koordinasi dan PenyusunanDokumen RKA-SKPD	Persentase ketercapaian pelayanan penunjang urusan PemerintahanDaerah		Tersedianya Dokumen Perencanaan dan Penganggaran Kecamatan Cempa	Kab. Pinrang, Cempa, Semua Kelurahan	100 %	100 %			2 Dokumen	2 Dokumen	4,000,000	4,000,000	Dana Transfer Umum-Dana Alokasi Umum		Persentase ketercapaian pelayanan penunjang urusan Pemerintahan Daerah	100 %	4,000,000	
	0 1	0 1	2.0 1	0 3	Koordinasi dan PenyusunanDokumen Perubahan RKA-SKPD	Persentase ketercapaian pelayanan penunjang urusan PemerintahanDaerah		Tersedianya Dokumen Perencanaan dan Penganggaran Kecamatan Cempa	Kab. Pinrang, Cempa, Semua Kelurahan	100 %	100 %			2 Dokumen	2 Dokumen	4,000,000	4,000,000	Dana Transfer Umum-Dana Alokasi Umum		Persentase ketercapaian pelayanan penunjang urusan Pemerintahan Daerah	100 %	4,000,000	
7	0 1	0 1	2.0 2		Administrasi Keuangan Perangkat Daerah												2,387,138,008	2,315,007,474			2,315,007,474		
	0 1	0 1	2.0 2	0 1	PenyediaanGaji dan Tunjangan ASN	Persentase ketercapaian pelayanan penunjang urusan PemerintahanDaerah	Terbayarnya Gaji dan Tunjangan ASN Kecamatan Cempa	Terbayarnya Gajidan Jasa Administrasi Keuangan Kecamatan Cempa	Kab. Pinrang, Cempa, Semua Kelurahan	100 %	100 %		12 Bulan	7 Kegiatan	7 Kegiatan	2,253,566,008	2,154,009,274	Dana Transfer Umum-Dana Alokasi Umum		Persentase ketercapaian pelayanan penunjang urusan Pemerintahan Daerah	100 %	2,154,009,274	
	0 1	0 1	2.0 2	0 2	Penyediaan Administrasi PelaksanaanTugas ASN	Persentase ketercapaian pelayanan penunjang urusan PemerintahanDaerah	Meningkatan Pelayanan Administrasi Kantor	Terbayarnya Gajidan Jasa Administrasi Keuangan Kecamatan Cempa	Kab. Pinrang, Cempa, Semua Kelurahan	100 %	100 %		3 Kegiatan	3 Kegiatan	7 Kegiatan	7 Kegiatan	38,872,000	64,498,200	Dana Transfer Umum-Dana Alokasi Umum		Persentase ketercapaian pelayanan penunjang urusan Pemerintahan Daerah	100 %	64,498,200
	0 1	0 1	2.0 2	0 3	Pelaksanaan Penatausahaa n dan Pengujian/Verifikasi Keuangan SKPD	Persentase ketercapaian pelayanan penunjang urusan PemerintahanDaerah	Tersedianya Pelayanan Administrasi Keuangan di Kecamatan Cempa	Terbayarnya Gajidan Jasa Administrasi Keuangan Kecamatan Cempa	Kab. Pinrang, Cempa, Semua Kelurahan	100 %	100 %		12 Bulan	7 Kegiatan	7 Kegiatan	90,700,000	92,500,000	Dana Transfer Umum-Dana Alokasi Umum		Persentase ketercapaian pelayanan penunjang urusan Pemerintahan Daerah	100 %	92,500,000	
	0 1	0 1	2.0 2	0 5	Koordinasi dan PenyusunanLaporan Keuangan Akhir Tahun SKPD	Persentase ketercapaian pelayanan penunjang urusan PemerintahanDaerah		Terbayarnya Gajidan Jasa Administrasi Keuangan Kecamatan Cempa	Kab. Pinrang, Cempa, Semua Kelurahan	100 %	100 %			7 Kegiatan	7 Kegiatan	4,000,000	4,000,000	Dana Transfer Umum-Dana Alokasi Umum		Persentase ketercapaian pelayanan penunjang urusan Pemerintahan Daerah	100 %	4,000,000	

LAPORAN PENYELENGGARAAN PEMERINTAHAN DAERAH
KABUPATEN PINRANG 2021

Kode					Urusan/ Bidang Urusan/ Program/ Kegiatan/ Sub Kegiatan	Indikator Kinerja			Rencana Tahun 2021										Catatan Penting	Prakiraan Maju Rencana Tahun 2022		
						Capaian Program	Keluaran Sub Kegiatan	Hasil Kegiatan	Lokasi Output Kegiatan	Target Capaian Kinerja						Pagu Indikatif (Rp.)		SumberDana		Target Capaian Kinerja		Kebutuhan Dana/ Pagu Indikatif (Rp.)
										Program		Keluaran Sub Kegiatan		Hasil Kegiatan						Tolok Ukur	Target	
										Sebelum	Sesudah	Sebelum	Sesudah	Sebelum	Sesudah	Sebelum	Sesudah					
7	0	0	2.0		Administrasi Kepegawaian Perangkat Daerah										183,780,000	91,910,000	91,910,000					
7	0	0	2.0	0	Pengadaan Pakaian DinasBeserta Atribut Kelengkapannya	Persentase ketercapaian pelayanan penunjang urusan PemerintahanDaerah	Tersedianya Pakaian Dinas dan Atribut ASN Kecamatan Cempa	Tersedianya ASNYang Terampil dan Rapi	Kab. Pinrang, Cempa, Semua Kelurahan	100 %	100 %		2 Kegiatan	2 Kegiatan	2 Kegiatan	40,300,000	26,300,000	Dana Transfer Umum-Dana Alokasi Umum		Persentase ketercapaian pelayanan penunjang urusan Pemerintahan Daerah	100 %	26,300,000
7	0	0	2.0	1	Bimbingan Teknis ImplementasiPeraturan Perundang- Undangan	Persentase ketercapaian pelayanan penunjang urusan PemerintahanDaerah	Peningkatan SDM	Tersedianya ASNYang Terampil dan Rapi	Kab. Pinrang, Cempa, Semua Kelurahan	100 %	100 %	1 Kegiatan	1 Kegiatan	2 Kegiatan	2 Kegiatan	143,480,000	65,610,000	Dana Transfer Umum-Dana Alokasi Umum		Persentase ketercapaian pelayanan penunjang urusan Pemerintahan Daerah	100 %	65,610,000
7	0	0	2.0		Administrasi Umum Perangkat Daerah										57,713,000	104,595,800	104,595,800					
7	0	0	2.0	0	Penyediaan Bahan Bacaandan Peraturan Perundang- undangan	Persentase ketercapaian pelayanan penunjang urusan PemerintahanDaerah		Tersedianya ASNYang Terampil	Kab. Pinrang, Cempa, Semua Kelurahan	100 %	100 %		2 Kegiatan	2 Kegiatan		1,080,000	1,080,000	Dana Transfer Umum-Dana Alokasi Umum		Persentase ketercapaian pelayanan penunjang urusan Pemerintahan Daerah	100 %	1,080,000
7	0	0	2.0	0	Penyelenggar aan Rapat Koordinasi dan KonsultasiSKPD	Persentase ketercapaian pelayanan penunjang urusan PemerintahanDaerah	Peningkatan SDM	Tersedianya ASNYang Terampil	Kab. Pinrang, Cempa, Semua Kelurahan	100 %	100 %	1 Kegiatan	1 Kegiatan	2 Kegiatan	2 Kegiatan	56,633,000	103,515,800	Dana Transfer Umum-Dana Alokasi Umum		Persentase ketercapaian pelayanan penunjang urusan Pemerintahan Daerah	100 %	103,515,800
7	0	0	2.0		Pengadaan Barang Milik Daerah Penunjang Urusan Pemerintah Daerah										62,550,000	72,450,000	72,450,000					
7	0	0	2.0	0	PengadaanMebel	Persentase ketercapaian pelayanan penunjang urusan PemerintahanDaerah	Pengadaan Kursi	Tersedianya Perlengkapan dan PeralatanKantor Kecamatan Cempa	Kab. Pinrang, Cempa, Semua Kelurahan	100 %	100 %	1 Buah	1 Buah	3 Kegiatan	3 Kegiatan	3,000,000	3,000,000	PENDAPAT ASLI DAERA(PAD)	ANH	Persentase ketercapaian pelayanan penunjang urusan Pemerintahan Daerah	100 %	3,000,000
7	0	0	2.0	0	Pengadaan Peralatan danMesin Lainnya	Persentase ketercapaian pelayanan penunjang urusan PemerintahanDaerah	Tersedianya pengadaan	Tersedianya Perlengkapan dan PeralatanKantor Kecamatan Cempa	Kab. Pinrang, Cempa, Cempa	100 %	100 %	1 Tahun	1 Tahun	3 Kegiatan	3 Kegiatan	50,500,000	60,400,000	Dana Transfer Umum -Dana Bagi Hasil		Persentase ketercapaian pelayanan penunjang urusan Pemerintahan Daerah	100 %	60,400,000

LAPORAN PENYELENGGARAAN PEMERINTAHAN DAERAH
KABUPATEN PINRANG 2021


Kode					Urusan/ Bidang Urusan/ Program/ Kegiatan/ Sub Kegiatan	Indikator Kinerja			Rencana Tahun 2021										Catatan Penting	Prakiraan Maju Rencana Tahun 2022		
						Capaian Program	Keluaran Sub Kegiatan	Hasil Kegiatan	Lokasi Output Kegiatan	Target Capaian Kinerja						Pagu Indikatif (Rp.)		SumberDana		Target Capaian Kinerja		Kebutuhan Dana/ Pagu Indikatif (Rp.)
										Program		Keluaran Sub Kegiatan		Hasil Kegiatan								
										Sebelum	Sesudah	Sebelum	Sesudah	Sebelum	Sesudah	Sebelum	Sesudah					
7	0	0	2.0	1	PengadaanSarana dan Prasarana Pendukung Gedung Kantor atau Bangunan Lainnya	Persentase ketercapaian pelayanan penunjang urusan PemerintahanDaerah	Terpeliharanya Kantor	Tersedianya Perlengkapandan PeralatanKantor Kecamatan Cempa	Kab. Pinrang, Cempa, Semua Kelurahan	100 %	100 %	1 Tahun	1 Tahun	3 Kegiatan	3 Kegiatan	9,050,000	9,050,000	PENDAPAT ASLI DAERA(PAD)	ANH	Persentase ketercapaian pelayanan penunjang urusan Pemerintahan Daerah	100 %	9,050,000
7	0	0	2.0		Penyediaan Jasa Penunjang Urusan Pemerintahan Daerah										90,770,000	93,631,000	94,171,000					
7	0	0	2.0	0	Penyediaan Jasa Komunikasi, Sumber DayaAir dan Listrik	Persentase ketercapaian pelayanan penunjang urusan PemerintahanDaerah		Tersedianya Jasadi Kantor Kecamatan Cempa	Kab. Pinrang, Cempa, Semua Kelurahan	100 %	100 %			7 Kegiatan	7 Kegiatan	19,170,000	19,170,000	Dana Transfer Umum-Dana Alokasi Umum		Persentase ketercapaian pelayanan penunjang urusan Pemerintahan Daerah	100 %	19,710,000
7	0	0	2.0	0	Penyediaan Jasa Pelayanan Umum Kantor	Persentase ketercapaian pelayanan penunjang urusan PemerintahanDaerah	Tersedianya Pelayanan UmumKantor Kecamatan Cempa	Tersedianya Jasadi Kantor Kecamatan Cempa	Kab. Pinrang, Cempa, Semua Kelurahan	100 %	100 %		12 Bulan	7 Kegiatan	7 Kegiatan	71,600,000	74,461,000	Dana Transfer Umum-Dana Alokasi Umum		Persentase ketercapaian pelayanan penunjang urusan Pemerintahan Daerah	100 %	74,461,000
7	0	0	2.0		Pemeliharaan Barang Milik Daerah Penunjang Urusan Pemerintahan Daerah										237,615,000	242,415,000	237,615,000					
7	0	0	2.0	0	Penyediaan Jasa Pemeliharaan,Biaya Pemeliharaan,Pajak, dan Perizinan Kendaraan Dinas Operasional atau Lapangan	Persentase ketercapaian pelayanan penunjang urusan PemerintahanDaerah	Peningkatan Stabilitas Kendaraan DinasRoda 4 Kecamatan Cempa	TerpeliharanyaBarang Milik Daerah Kecamatan Cempa	Kab. Pinrang, Cempa, Semua Kelurahan	100 %	100 %	2 Kegiatan	2 Kegiatan	4 Kegiatan	4 Kegiatan	33,415,000	33,415,000	PENDAPAT ASLI DAERA(PAD)	ANH	Persentase ketercapaian pelayanan penunjang urusan Pemerintahan Daerah	100 %	33,415,000
7	0	0	2.0	0	Pemeliharaan/ Rehabilitasi Gedung Kantor dan Bangunan Lainnya	Persentase ketercapaian pelayanan penunjang urusan PemerintahanDaerah		TerpeliharanyaBarang Milik Daerah Kecamatan Cempa	Kab. Pinrang, Cempa, Cempa	100 %	100 %			4 Kegiatan	4 Kegiatan	204,200,000	209,000,000	Dana Transfer Umum-Dana Alokasi Umum		Persentase ketercapaian pelayanan penunjang urusan Pemerintahan Daerah	100 %	204,200,000
7	0	0			PROGRAM PEMBERDAYAAN MASYARAKAT DESA DAN KELURAHAN										200,000,000	200,000,000	200,000,000					
7	0	0	2.0		Kegiatan Pemberdayaan Kelurahan										200,000,000	200,000,000	200,000,000					

LAPORAN PENYELENGGARAAN PEMERINTAHAN DAERAH
KABUPATEN PINRANG 2021

Kode						Urusan/ Bidang Urusan/ Program/ Kegiatan/ Sub Kegiatan	Indikator Kinerja			Rencana Tahun 2021								Catatan Penting	Prakiraan Maju Rencana Tahun 2022				
							Capaian Program	Keluaran Sub Kegiatan	Hasil Kegiatan	Lokasi Output Kegiatan	Target Capaian Kinerja						Pagu Indikatif (Rp.)		SumberDana	Target Capaian Kinerja		Kebutuhan Dana/ Pagu Indikatif (Rp.)	
											Program		Keluaran Sub Kegiatan		Hasil Kegiatan					Tolok Ukur	Targ et		
											Sebelum	Sesudah	Sebelum	Sesudah	Sebelum	Sesudah	Sebelum		Sesudah				
7	0	0	2.0	0	PembangunanSarana dan Prasarana Kelurahan	Persentase Pemberdayaan Masyarakat Desadan Kelurahan dalam Pembangunan Fisik maupun pemberdayaan ekonomi		Tersedianya Infrastruktur danMasyarakat yang Terampil	Kab. Pinrang, Cempa, Cempa	55 %	55 %			2 Kegiatan	2 Kegiatan	184,000,000	184,000,000	Dana Transfer Umum-Dana Alokasi Umum	Persentase Pemberdayaan Masyarakat Desa dan Kelurahan dalam PembangunanFisik maupun pemberdayaan ekonomi	55 %	184,000,000		
7	0	0	2.0	0	Pemberdayaa n Masyarakatdi Kelurahan	Persentase Pemberdayaan Masyarakat Desadan Kelurahan dalam Pembangunan Fisik maupun pemberdayaan ekonomi		Tersedianya Infrastruktur danMasyarakat yang Terampil	Kab. Pinrang, Cempa, Cempa	55 %	55 %			2 Kegiatan	2 Kegiatan	16,000,000	16,000,000	Dana Transfer Umum-Dana Alokasi Umum	Persentase Pemberdayaan Masyarakat Desa dan Kelurahan dalam PembangunanFisik maupun pemberdayaan ekonomi	55 %	16,000,000		
TOTAL																3,227,566,008	3,128,009,274				3,123,749,274		

LAPORAN PENYELENGGARAAN PEMERINTAHAN DAERAH
KABUPATEN PINRANG 2021

Kode					Urusan/ Bidang Urusan/ Program/ Kegiatan/ Sub Kegiatan	Indikator Kinerja			Rencana Tahun 2021										Catatan Penting	Prakiraan Maju Rencana Tahun 2022		
						Capaian Program	Keluaran Sub Kegiatan	Hasil Kegiatan	Lokasi Output Kegiatan	Target Capaian Kinerja						Pagu Indikatif (Rp.)		SumberDana		Target Capaian Kinerja		Kebutuhan Dana/ Pagu Indikatif (Rp.)
										Program		Keluaran Sub Kegiatan		Hasil Kegiatan						Tolok Ukur	Target	
										Sebelum	Sesudah	Sebelum	Sesudah	Sebelum	Sesudah	Sebelum	Sesudah					
7					UNSUR KEWILAYAHAN																	
7	0 1				KECAMATAN										4,001,260,269	4,101,413,023			2,870,810,269			
7	0 1	0 1			PROGRAM PENUNJANG URUSAN PEMERINTAHAN DAERAH KABUPATEN/KOTA										3,595,310,269	3,698,613,023			2,864,860,269			
7	0 1	0 1	2.0 1		Perencanaan, Penganggaran, dan Evaluasi Kinerja Perangkat Daerah										2,925,000	2,925,000			3,000,000			
7	0 1	0 1	2.0 1	0 6	Koordinasi dan Penyusunan Laporan Capaian Kinerja dan Ikhtisar Realisasi Kinerja SKPD	Persentase ketercapaian pelayanan penunjang urusan PemerintahanDaerah	Tersusunnya Laporan Capaian Kinerja SKPD	Persentase Pencapaian dan Evaluasi Kinerja Perangkat Daerah	Kab. Pinrang, Lembang, Semua Kelurahan	100 %	100 %	5 Dokumen	5 Dokumen	5 Dokumen	5 Dokumen	2,925,000	2,925,000	Dana Transfer Umum-Dana Alokasi Umum		Persentase ketercapaian pelayanan penunjang urusan PemerintahanDaerah	100 %	3,000,000
7	0 1	0 1	2.0 2		Administrasi Keuangan Perangkat Daerah										2,962,520,269	3,064,755,723			2,721,260,269			
7	0 1	0 1	2.0 2	0 1	PenyediaanGaji dan Tunjangan ASN	Persentase ketercapaian pelayanan penunjang urusan PemerintahanDaerah	Terpenuhinya Gaji dan Tunjangan ASN	Persentase administrasi keuangan yangbaik	Kab. Pinrang, Lembang, Semua Kelurahan	100 %	100 %	1 Tahun	1 Tahun	1 tahun	1 tahun	2,721,260,269	2,821,413,023	Dana Transfer Umum-Dana Alokasi Umum		Persentase ketercapaian pelayanan penunjang urusan PemerintahanDaerah	100 %	2,721,260,269
7	0 1	0 1	2.0 2	0 2	Penyediaan Administrasi PelaksanaanTugas ASN	Persentase ketercapaian pelayanan penunjang urusan PemerintahanDaerah	persentase ketercapaian administrasi pelaksanaantugas	Persentase administrasi keuangan yangbaik	Kab. Pinrang, Lembang, Semua Kelurahan	100 %	100 %	1 Tahun	1 Tahun	1 tahun	1 tahun	49,570,000	62,352,700	Dana Transfer Umum-Dana Alokasi Umum		Persentase ketercapaian pelayanan penunjang urusan PemerintahanDaerah	100 %	0
7	0 1	0 1	2.0 2	0 3	Pelaksanaan Penatausahaa n dan Pengujian/Verifikasi Keuangan SKPD	Persentase ketercapaian pelayanan penunjang urusan PemerintahanDaerah	Terpenuhinya Jasa Administrasi Keuangan yang baik	Persentase administrasi keuangan yangbaik	Kab. Pinrang, Lembang, Semua Kelurahan	100 %	100 %	1 Tahun	1 Tahun	1 tahun	1 tahun	188,640,000	177,940,000	Dana Transfer Umum-Dana Alokasi Umum		Persentase ketercapaian pelayanan penunjang urusan PemerintahanDaerah	100 %	0
7	0 1	0 1	2.0 2	0 5	Koordinasi dan PenyusunanLaporan Keuangan Akhir Tahun SKPD	Persentase ketercapaian pelayanan penunjang urusan PemerintahanDaerah	Tersusunnya Laporan Akhir Tahun SKPD	Persentase administrasi keuangan yangbaik	Kab. Pinrang, Lembang, Semua Kelurahan	100 %	100 %	1 Laporan	1 Laporan	1 tahun	1 tahun	3,050,000	3,050,000	Dana Transfer Umum-Dana Alokasi Umum		Persentase ketercapaian pelayanan penunjang urusan PemerintahanDaerah	100 %	0



LAPORAN PENYELENGGARAAN PEMERINTAHAN DAERAH
KABUPATEN PINRANG 2021

7	01	01	2.03		Administrasi Barang Milik Daerah pada Perangkat Daerah	12,900,000	17,700,000		0
---	----	----	------	--	--	------------	------------	--	---

Kode					Urusan/ Bidang Urusan/ Program/ Kegiatan/ Sub Kegiatan	Indikator Kinerja			Rencana Tahun 2021										Catatan Penting	Prakiraan Maju Rencana Tahun 2022		
						Capaian Program	Keluaran Sub Kegiatan	Hasil Kegiatan	Lokasi Output Kegiatan	Target Capaian Kinerja						Pagu Indikatif (Rp.)		SumberDana		Target Capaian Kinerja		Kebutuhan Dana/ Pagu Indikatif (Rp.)
										Program		Keluaran Sub Kegiatan		Hasil Kegiatan						Tolok Ukur	Target	
										Sebelum	Sesudah	Sebelum	Sesudah	Sebelum	Sesudah	Sebelum	Sesudah					
7	01	01	2.03	05	Rekonsiliasi dan Penyusunan Laporan Barang MilikDaerah padaSKPD	Persentase ketercapaian pelayanan penunjang urusan PemerintahanDaerah	Terpenuhinya Jasa Pengurus dan Penyimpan Barang	Terlaksananya pengelolaan asetdengan baik	Kab. Pinrang, Lembang, Semua Kelurahan	100 %	100 %	12 Bulan	12 Bulan	12 bulan	12 bulan	12,900,000	17,700,000	Dana Transfer Umum-Dana Alokasi Umum		Persentase ketercapaian pelayanan penunjang urusan PemerintahanDaerah	100 %	0
7	01	01	2.05		Administrasi Kepegawaian Perangkat Daerah										99,450,000	56,500,000				0		
7	01	01	2.05	02	Pengadaan Pakaian DinasBeserta Atribut Kelengkapannya	Persentase ketercapaian pelayanan penunjang urusan PemerintahanDaerah	tercapainya kebutuhan pakaian khusus pegawai yang seragam	terpenuhinya kebutuhan dan kegiatan pegawai	Kab. Pinrang, Lembang, Semua Kelurahan	100 %	100 %	54 Orang	54 Orang	1 Tahun	1 Tahun	18,900,000	18,900,000	Dana Transfer Umum-Dana Alokasi Umum		Persentase ketercapaian pelayanan penunjang urusan PemerintahanDaerah	100 %	0
7	01	01	2.05	11	Bimbingan Teknis ImplementasiPeraturan Perundang- Undangan	Persentase ketercapaian pelayanan penunjang urusan PemerintahanDaerah	Terlaksananya Bimtek demi Peningkatan Sumber Daya Aparatur	terpenuhinya kebutuhan dan kegiatan pegawai	Kab. Pinrang, Lembang, Semua Kelurahan	100 %	100 %	5 Kegiatan	5 Kegiatan	1 Tahun	1 Tahun	80,550,000	37,600,000	Dana Transfer Umum-Dana Alokasi Umum		Persentase ketercapaian pelayanan penunjang urusan PemerintahanDaerah	100 %	0
7	01	01	2.06		Administrasi Umum Perangkat Daerah										74,529,000	85,198,200				0		
7	01	01	2.06	01	Penyediaan Komponen Instalasi Listrik/Penera ngan Bangunan Kantor	Persentase ketercapaian pelayanan penunjang urusan PemerintahanDaerah	Penyediaan komponen Alat Listrik	terpenuhinyakebutuhan pelayanan administrasi umum	Kab. Pinrang, Lembang, Semua Kelurahan	100 %	100 %	1 kegiatan	1 kegiatan	1 Tahun	1 Tahun	1,800,000	1,800,000	Dana Transfer Umum-Dana Alokasi Umum		Persentase ketercapaian pelayanan penunjang urusan PemerintahanDaerah	100 %	0
7	01	01	2.06	03	PenyediaanPeralatan Rumah Tangga	Persentase ketercapaian pelayanan penunjang urusan PemerintahanDaerah	penyediaan peralatan Alat RT	terpenuhinyakebutuhan pelayanan administrasi umum	Kab. Pinrang, Lembang, Semua Kelurahan	100 %	100 %	1 kegiatan	1 kegiatan	1 Tahun	1 Tahun	17,325,000	17,325,000	Dana Transfer Umum-Dana Alokasi Umum		Persentase ketercapaian pelayanan penunjang urusan PemerintahanDaerah	100 %	0
7	01	01	2.06	05	Penyediaan Barang Cetakan dan Penggandaan	Persentase ketercapaian pelayanan penunjang urusan PemerintahanDaerah	tercapainya pengadaan Barang Cetakan dan	terpenuhinyakebutuhan pelayanan administrasi umum	Kab. Pinrang, Lembang, Semua	100 %	100 %	1 Kegiatan	1 Kegiatan	1 Tahun	1 Tahun	7,740,000	9,929,400	Dana Transfer Umum-Dana Alokasi Umum		Persentase ketercapaian pelayanan penunjang urusan PemerintahanDaerah	100 %	0



LAPORAN PENYELENGGARAAN PEMERINTAHAN DAERAH
KABUPATEN PINRANG 2021

7	0	0	2.0		Pemeliharaan Barang Milik Daerah Penunjang Urusan Pemerintahan Daerah	268,310,000	270,535,000		5,000,000
---	---	---	-----	--	---	-------------	-------------	--	-----------

Kode					Urusan/ Bidang Urusan/ Program/ Kegiatan/ Sub Kegiatan	Indikator Kinerja			Rencana Tahun 2021										Catatan Penting	Prakiraan Maju Rencana Tahun 2022		
						Capaian Program	Keluaran Sub Kegiatan	Hasil Kegiatan	Lokasi Output Kegiatan	Target Capaian Kinerja						Pagu Indikatif (Rp.)		SumberDana		Target Capaian Kinerja		Kebutuhan Dana/ Pagu Indikatif (Rp.)
										Program		Keluaran Sub Kegiatan		Hasil Kegiatan								
										Sebelum	Sesudah	Sebelum	Sesudah	Sebelum	Sesudah	Sebelum	Sesudah					
7	01	01	2.09	02	Penyediaan Jasa Pemeliharaan,Biaya Pemeliharaan,Pajak, dan Perizinan Kendaraan Dinas Operasional atau Lapangan	Persentase ketercapaian pelayanan penunjang urusan PemerintahanDaerah	tercapainya pemeliharaan kendaraan Dinas/Operasio nal	Terpenuhinya pemeliharaanbarang Milik Daerah	Kab. Pinrang, Lembang, Semua Kelurahan	100 %	100 %	12 Bulan	12 Bulan	1 Tahun	1 Tahun	75,550,000	79,155,000	Dana Transfer Umum-Dana Alokasi Umum		Persentase ketercapaian pelayanan penunjang urusan Pemerintahan Daerah	100 %	0
7	01	01	2.09	06	Pemeliharaan Peralatan dan Mesin Lainnya	Persentase ketercapaian pelayanan penunjang urusan PemerintahanDaerah	tercapainya pemeliharaan peralatan dan mesin lainnya	Terpenuhinya pemeliharaanbarang Milik Daerah	Kab. Pinrang, Lembang, Semua Kelurahan	100 %	100 %	3 Kegiatan	3 Kegiatan	1 Tahun	1 Tahun	2,760,000	1,380,000	PENDAPAT ASLI DAERA(PAD)	ANH	Persentase ketercapaian pelayanan penunjang urusan Pemerintahan Daerah	100 %	5,000,000
7	01	01	2.09	09	Pemeliharaan/ Rehabilitasi Gedung Kantor dan Bangunan Lainnya	Persentase ketercapaian pelayanan penunjang urusan PemerintahanDaerah	tercapainya pemeliharaan/R ehaGedung	Terpenuhinya pemeliharaan b ilitasi bang Milik Daerah	Kab. Pinrang, Semua Kecamatan, Semua Kelurahan	100 %	100 %	1 Kegiatan	1 Kegiatan	1 Tahun	1 Tahun	170,000,000	170,000,000	Dana Transfer Umum-Dana Alokasi Umum		Persentase ketercapaian pelayanan penunjang urusan Pemerintahan Daerah	100 %	0
7	01	01	2.09	10	Pemeliharaan/ Rehabilitasi Sarana dan Prasarana Gedung Kantor atau BangunanLainnya	Persentase ketercapaian pelayanan penunjang urusan PemerintahanDaerah	tercapainya pemeliharaan sarana dan prasarana gedung kantor	Terpenuhinya pemeliharaanbarang Milik Daerah	Kab. Pinrang, Lembang, Semua Kelurahan	100 %	100 %	1 kegiatan	1 kegiatan	1 Tahun	1 Tahun	20,000,000	20,000,000	Dana Transfer Umum-Dana Alokasi Umum		Persentase ketercapaian pelayanan penunjang urusan Pemerintahan Daerah	100 %	0
7	01	02			PROGRAM PENYELENGGARAAN PEMERINTAHAN DAN PELAYANAN PUBLIK										5,950,000	2,800,000			5,950,000			
7	01	02	2.01		Koordinasi Penyelenggaraan Kegiatan Pemerintahan di Tingkat Kecamatan										5,950,000	2,800,000			5,950,000			
7	01	02	2.01	01	Koordinasi/Sinergi Perencanaan dan Pelaksanaan Kegiatan Pemerintahan dengan Perangkat Daerah dan Instansi Vertikal Terkait	persentase penyelenggaraan pelayanan pemerintahan	terlaksananya Musrembang Kecamatan	tercapainya pelaksanaan Musrembang kecamatan	Kab. Pinrang, Lembang, Semua Kelurahan	100 %	100 %	1 kegiatan	1 kegiatan	1 kegiatan	1 kegiatan	5,950,000	2,800,000	Dana Transfer Umum-Dana Alokasi Umum		persentase penyelenggaraa pelayanan pemerintahan	100 %	5,950,000

LAPORAN PENYELENGGARAAN PEMERINTAHAN DAERAH
KABUPATEN PINRANG 2021

7	0	0			PROGRAM PEMBERDAYAAN MASYARAKAT DESA DAN KELURAHAN	400,000,000	400,000,000		0
---	---	---	--	--	--	-------------	-------------	--	---

Kode					Urusan/ Bidang Urusan/ Program/ Kegiatan/ Sub Kegiatan	Indikator Kinerja			Rencana Tahun 2021										Catatan Penting	Prakiraan Maju Rencana Tahun 2022		
						Capaian Program	Keluaran Sub Kegiatan	Hasil Kegiatan	Lokasi Output Kegiatan	Target Capaian Kinerja						Pagu Indikatif (Rp.)		SumberDana		Target Capaian Kinerja		Kebutuhan Dana/ Pagu Indikatif (Rp.)
										Program		Keluaran Sub Kegiatan		Hasil Kegiatan						Tolok Ukur	Targ et	
										Sebelum	Sesudah	Sebelum	Sesudah	Sebelum	Sesudah	Sebelum	Sesudah			Sebelum	Sesudah	
7	0	0	2.0		Kegiatan Pemberdayaan Kelurahan										400,000,000	400,000,000				0		
7	0	0	2.0	0	Pembangunan Sarana dan Prasarana Kelurahan	Persentase Pemberdayaan Masyarakat Desadan Kelurahan dalam Pembangunan Fisik maupun pemberdayaan ekonomi	Pembangunan Sarana dan Prasarana Kelurahan	persentase tercapainya pemberdayaan Masyarakat	Kab. Pinrang, Lembang, Semua Kelurahan	55 %	55 %	2 Kelurahan	2 Kelurahan	2 Kelurahan	2 Kelurahan	400,000,000	302,500,000	Dana Transfer Umum -Dana Alokasi Umum		Persentase Pemberdayaan Masyarakat Desa dan Kelurahan dalam Pembangunan Fisik maupun pemberdayaan ekonomi	55 %	0
7	0	0	2.0	0	Pemberdayaa n Masyarakatdi Kelurahan	Persentase Pemberdayaan Masyarakat Desadan Kelurahan dalam Pembangunan Fisik maupun pemberdayaan ekonomi	Terlaksananya pemberdayaan masyarakat	persentase tercapainya pemberdayaan Masyarakat	Kab. Pinrang, Lembang, Semua Kelurahan Kab. Pinrang, Lembang, Betteng	55 %	55 %		1 kegiatan	2 Kelurahan	2 Kelurahan	0	97,500,000	Dana Transfer Umum-Dana Alokasi Umum Dana Transfer Umum-Dana Alokasi Umum		Persentase Pemberdayaan Masyarakat Desa dan Kelurahan dalam Pembangunan Fisik maupun pemberdayaan ekonomi	55 %	0
TOTAL																4,001,260,269	4,101,413,023				2,870,810,269	

1.1.3 PENERAPAN STANDAR PELAYANAN MINIMAL

- **Latar Belakang Masalah**

Dengan berlakunya Undang-Undang Nomor 23 Tahun 2014 tentang Pemerintahan Daerah dijelaskan bahwa urusan pemerintahan terdiri atas urusan pemerintahan yang sepenuhnya menjadi kewenangan pemerintah pusat, urusan pemerintahan yang dibagi antara pemerintah pusat dan daerah provinsi dan daerah Kabupaten/Kota dan urusan pemerintahan yang menjadi kewenangan Presiden sebagai kepala pemerintah.

Urusan pemerintah yang dibagi antara pemerintah pusat dan pemerintah daerah provinsi dan Kabupaten/Kota terdiri atas (2) dua jenis urusan yaitu urusan pemerintahan wajib dan urusan pemerintahan pilihan.

Urusan Pemerintahan wajib terdiri dari atas urusan pemerintahan yang berkaitan dengan pelayanan dasar dan urusan pemerintahan yang tidak berkaitan dengan pelayanan dasar yang wajib diselenggarakan oleh semua daerah. Sedangkan urusan pemerintahan pilihan adalah urusan pemerintahan yang wajib diselenggarakan oleh daerah sesuai potensi yang di miliki oleh daerah.

Kebijakan terkait dengan pelaksanaan standar pelayanan minimal yang tertuang dalam Undang-Undang Nomor 23 Tahun 2014 tentang Pemerintahan Daerah pasal 9 ayat (1) bahwa urusan pemerintahan terdiri atas urusan pemerintahan absolute, urusan pemerintahan konkuren dan urusan pemerintahan umum. Kemudian dalam pasal 9 ayat (3) menyebutkan urusan pemerintahan konkuren sebagaimana dimaksud pada ayat (1) adalah urusan pemerintahan yang dibagi antara Pemerintah Pusat dan Daerah Provinsi dan Kabupaten/Kota.

Urusan Pemerintahan konkuren terdiri atas urusan pemerintahan wajib dan urusan pemerintahan pilihan. Dalam pasal 11 ayat (2) disebutkan bahwa urusan pemerintahan wajib terdiri atas urusan pemerintahan yang berkaitan dengan pelayanan dasar dan urusan pemerintahan yang tidak berkaitan dengan pelayanan dasar.

Dalam pasal 18 ayat (1) disebutkan bahwa penyelenggaraan pemerintahan daerah memprioritaskan pelaksanaan urusan pemerintahan wajib yang berkaitan dengan pelayanan dasar. Dalam ayat (2) disebutkan bahwa pelaksanaan pelayanan dasar pada urusan pemerintahan wajib yang berkaitan dengan pelayanan dasar berpedoman pada standar pelayanan minimal yang ditetapkan oleh pemerintah pusat.

Cakupan pelayanan dasar sebagaimana urusan wajib yang menjadi kewenangan daerah yang meliputi urusan pendidikan, kesehatan, pekerjaan umum dan penataan

ruang, perumahan rakyat dan kawasan pemukiman, ketentraman, ketertiban umum dan perlindungan masyarakat serta sosial.

Pengaturan Standar Pelayanan dalam kategori minimal dengan berpedoman pada standar yang ditetapkan sesuai yang diatur dalam peraturan Pemerintah Republik Indonesia Nomor 2 Tahun 2018 tentang Penerapan Standar Pelayanan Minimal yang kemudian secara teknis diatur dalam peraturan Menteri Dalam Negeri Republik Indonesia nomor 100 Tahun 2018 tentang Penerapan Standar pelayanan Minimal.

Tujuannya adalah untuk mengukur tingkat kualitas pelayanan yang diberikan oleh pemerintah daerah dalam meningkatkan kesejahteraan masyarakat. SPM merupakan tolak ukur untuk menilai kinerja penyelenggaraan pelayanan dasar kepada masyarakat.

Sebagaimana dijelaskan dalam Peraturan Pemerintah Republik Indonesia Nomor 2 Tahun 2018 tentang Standar Pelayanan Minimal, Standar Pelayan Minimal yang selanjutnya disingkat SPM adalah ketentuan mengenai jenis dan mutu pelayanan dasar yang merupakan urusan pemerintahan wajib yang berhak diperoleh setiap warga negara minimal dan harus mampu dicapai oleh setiap daerah sesuai dengan batas waktu capaian yang ditentukan. Ketentuan ketentuan tersebut menjadi dasar bagi pemerintah kabupaten Pinrang untuk menerapkan Standar Pelayanan Minimal.

- **Kebijakan Umum**

Dalam upaya pelaksanaan Standar Pelayanan Minimal, Pemerintah melalui Kementerian terkait telah mengeluarkan Kebijakan Umum yang menyangkut pelaksanaan Standar Pelayanan Minimal sesuai dengan bidangnya masing-masing. Kebijakn ini selanjutnya digunakan sebagai dasar acuan pelaksanaan SPM di daerah Provinsi dan Kabupaten/Kota. Adapun kebijakan tersebut terdiri dari jenis pelayanan, indikator kinerja dan target yang harus dipenuhi oleh Pemerintah Kabupaten Pinrang.

Terkait dengan Kebijakan Umum Anggaran Pendapatan Belanja Daerah (APBD) Kabupaten Pinrang yang merupakan kesepakatan antar Pemerintah Daerah dan Dewan Perwakilan Rakyat Daerah Kabupaten Pinrang, sebagai Penjabaran Rencana Pembangunan Jangka Menengah Daerah (RPJMD) Kabupaten Pinrang 2019-2024.

KUA APBD juga disusun berdasarkan hasil evaluasi pelaksanaan APBD tahun 2021 baik pada aspek pendapatan, belanja dan pembiayaan. Ketersediaan dana dalam Anggaran Pendapatan dan Belanja Daerah Tahun 2021, diprioritaskan dalam pencapaian target-target pembangunan Kabupaten Pinrang Tahun 2021, serta akan digunakan dalam mendukung jalannya pemerintahan dan pemberian pelayanan kepada masyarakat.

Harapan dari hal tersebut adalah agar pelaksanaan pembangunan pada tahun 2021 dapat semakin mengarah pada meningkatnya kesejahteraan masyarakat Kabupaten Pinrang serta pada pencapaian visi Kabupaten Pinrang yaitu terwujudnya Masyarakat Sejahtera Secara Dinamis Melalui Harmonisasi Kehidupan, Akselerasi Produktivitas Kawasan, dan Revitalisasi Peran Poros Utama Pemenuhan Pangan Nasional.

Kebijakan umum daerah kabupaten Pinrang dalam rencana penerapan dan pencapaian SPM telah dituangkan dalam RPJMD yang digambarkan sebagai berikut:

1. Kebijakan Umum dibidang pendidikan yaitu peningkatan sarana dan prasarana layanan pendidikan berkualitas serta kemudahan dalam memperoleh ilmu pengetahuan dan informasi.
 2. Kebijakan umum dibidang kesehatan yaitu terwujudnya sarana dan prasarana layanan kesehatan yang berkualitas kepada masyarakat beserta sarana penunjang kesehatan.
 3. Kebijakan umum dibidang pekerjaan umum dan pemanfaatan ruang serta perumahan rakyat dan kawasan pemukiman yaitu peningkatan penataan infrastruktur perkotaan yang didukung dengan peningkatan system jaringan prasarana perkotaan dan pengendalian lingkungan hidup.
 4. Kebijakan umum dibidang ketentraman, ketertiban umum dan perlindungan masyarakat yaitu pengembangan dan memelihara nilai-nilai budaya lokal masyarakat, pembinaan mental spiritual masyarakat serta penyebarluasan informasi produk-produk hukum kepada masyarakat.
 5. Kebijakan umum dibidang sosial yaitu pemberian bantuan pada penyandang masalah kesejahteraan sosial.
- **Gambaran Orientasi dan komitmen yang ditetapkan Pemerintah Daerah di tahun 2021 dalam rangka penerapan dan pencapaian standar pelayanan minimal yang ditungkan dalam kebijakan umum anggaran**

Untuk tahun 2021, arah kebijakan pembangunan Kabupaten Pinrang difokuskan pada aspek-aspek pelayanan dasar dan akselerasi pencapaian pada kebijakan-kebijakan yang target kinerjanya masih belum mencapai target yang telah ditetapkan. Arah kebijakan tersebut difokuskan pada beberapa hal diantaranya:

- a. Penyelenggaraan layanan pendidikan yang berkualitas secara gratis SD sampai dengan SMP, dan pembinaan kepada anak usia sekolah serta anak usia dini.
- b. Peningkatan dan fasilitas layanan perguruan tinggi negeri bagi masyarakat Kabupaten Pinrang.
- c. Penyelenggaraan layanan kesehatan yang berkualitas bagi semua lapisan masyarakat.

- d. Penguatan persamaan Gender, serta perlindungan perempuan dan anak.
- e. Peningkatan sistem jaringan dan prasarana perkotaan.
- f. Pengembangan ruang terbuka hijau.
- g. Pengembangan produk unggulan daerah.
- h. Pengembangan produk-produk Agrikultur.
- i. Pengembangan investasi dikawasan industri.
- j. Penelitian dan pengembangan ilmu pengetahuan, teknologi dan inovasi daerah.
- k. Layanan sosial.
- l. Perlindungan sosial, budaya, keamanan dan keagamaan bagi masyarakat.

Ada empat fokus arah kebijakan pembangunan yang menunjang pencapaian SPM di Kabupaten Pinrang, yaitu penyelenggaraan layanan pendidikan yang berkualitas secara gratis SD sampai dengan SMP, dan pembinaan kepada anak usia sekolah dan anak usia dini, penyelenggaraan layanan kesehatan yang berkualitas bagi semua lapisan masyarakat, peningkatan sistem jaringan dan prasarana perkotaan, layanan sosial serta perlindungan sosial, budaya, keamanan dan keagamaan bagi masyarakat. Komitmen yang ditetapkan oleh Pemerintah Kabupaten Pinrang dalam rangka penerapan dan pencapaian SPM telah dituangkan dalam Anggaran Pendapatan dan Belanja Daerah Tahun Anggaran 2021. Hal ini menunjukkan komitmen yang tinggi dari Pemerintah Kabupaten Pinrang dalam kebutuhan dasar masyarakat.

BAB II

CAPAIAN KINERJA PENYELENGGARAAN PEMERINTAHAN DAERAH

2.1 CAPAIAN KINERJA MAKRO

Secara umum keberhasilan penyelenggaraan pemerintahan daerah digambarkan dalam capaian kinerja makro. Capaian kinerja makro dihasilkan dari berbagai program yang diselenggarakan oleh pemerintah daerah, pemerintah pusat, pihak swasta dan pihak terkait lainnya.

Capaian kinerja makro menggunakan indikator kinerja makro, antara lain :

a. Indeks Pembangunan Manusia

Pengukuran capaian kualitas pembangunan dengan hanya berpatokan pada pertumbuhan ekonomi sudah pasti tidak cukup untuk menggambarkan kondisi kesejahteraan seutuhnya.

Indeks Pembangunan manusia merupakan alat untuk mengukur pencapaian pembangunan manusia yang dilaksanakan oleh Kabupaten Pinrang yang terdiri dari 3 (tiga) dimensi dasar yaitu umur panjang dan hidup sehat, pengetahuan dan standar hidup layak. Hasil perhitungan IPM ini menggambarkan secara umum pembangunan manusia di Kabupaten Pinrang.

Indeks Pembangunan Manusia (IPM) Kabupaten Pinrang pada tahun 2021 mencapai 71,45, meningkat 0,19 poin (0,26 persen) dibandingkan capaian tahun 2020 yaitu 71,26. Peningkatan IPM 2021 didukung oleh peningkatan pada semua komponen penyusunnya. Hal ini berbeda dengan kondisi tahun sebelumnya. Pada tahun 2020, pandemi COVID-19 telah menyebabkan perlambatan pertumbuhan IPM yang disebabkan oleh penurunan pengeluaran per kapita yang disesuaikan. Pada tahun 2021, pengeluaran per kapita telah merangkak naik 0,95 persen dibanding tahun 2020.

b. Angka Kemiskinan

Untuk mengetahui proporsi dan jumlah penduduk miskin, tersedia dua sumber, yaitu persen penduduk miskin dari Survei Sosial Ekonomi Nasional (SUSENAS), dan jumlah rumah tangga miskin yang pendataannya dilaksanakan oleh Tim Kordinasi Penanggulangan Kemiskinan Daerah Kabupaten Pinrang secara Nasional dalam rangka penyaluran bantuan langsung tunai (BLT) oleh pemerintah pusat.

Jumlah penduduk miskin di Kabupaten Pinrang pada tahun 2021 mengalami penurunan jika dibandingkan tahun 2020. Pada tahun 2021, jumlah penduduk miskin di Kabupaten Pinrang sebanyak 33,51 ribu jiwa atau 8,81 persen dari total penduduk Pinrang, sedangkan pada tahun 2020, jumlah penduduk miskin sebesar 33,56 ribu jiwa 8,86 persen.

c. Angka Pengangguran

Tingkat Pengangguran Terbuka (TPT) merupakan indikator yang digunakan untuk mengukur tenaga kerja yang tidak terserap oleh pasar kerja dan menggambarkan kurang termanfaatkannya pasokan tenaga kerja. TPT hasil Sakernas Agustus 2021 sebesar 4,06 persen. Hal ini berarti dari 100 orang angkatan kerja, terdapat sekitar empat orang penganggur. Pada Agustus 2021, TPT mengalami peningkatan sebesar 1,15 persen poin dibandingkan Agustus 2019, namun mengalami penurunan sebesar 0,13 persen poin dibandingkan dengan Agustus 2020.

Adanya pandemi COVID-19 juga mempengaruhi kondisi ketenagakerjaan di Kabupaten Pinrang. Komposisi angkatan kerja pada Agustus 2021 terdiri dari 158.714 orang penduduk yang bekerja dan 6.717 orang pengangguran. Apabila dibandingkan Agustus 2019 yaitu kondisi dimana belum terjadi pandemi COVID-19 di Kabupaten Pinrang, terjadi penurunan jumlah angkatan kerja sebanyak 529 orang. Penduduk bekerja mengalami penurunan sebanyak 2.412 orang dan pengangguran meningkat sebanyak 1.883 orang. Sementara itu, apabila dibandingkan kondisi Agustus 2020 (tahun awal pandemi COVID-19), jumlah angkatan kerja menurun sebanyak 2.270 orang. Penduduk bekerja mengalami penurunan sebanyak 1.967 orang dan pengangguran turun sebanyak 303 orang.

Penduduk usia kerja yang terdampak COVID-19 pada Agustus 2021 sebanyak 15.235 orang, mengalami penurunan sebanyak 9.427 orang atau sebesar 38,22 persen dibandingkan dengan Agustus 2020. Komposisi penduduk usia kerja yang terdampak COVID-19 terdiri dari 2.165 orang pengangguran karena COVID-19; 172 orang Bukan Angkatan Kerja (BAK) karena COVID-19; 315 orang sementara tidak bekerja karena COVID-19; dan 12.583 orang penduduk bekerja yang mengalami pengurangan jam kerja karena COVID-19. Keempat komponen tersebut mengalami penurunan dibandingkan Agustus 2020. Penurunan terbesar adalah komponen penduduk bekerja yang mengalami pengurangan jam kerja karena COVID-19 sebanyak 7.536 orang.

d. Pertumbuhan Ekonomi

Ekonomi Kabupaten Pinrang tahun 2021 dibanding tahun 2020 (y-to-y) mengalami pertumbuhan sebesar 5,04 persen. Perekonomian Kabupaten Pinrang masih didominasi oleh Lapangan Usaha oleh Pertanian, Kehutanan, dan Perikanan sebesar 45,90 persen; Perdagangan Besar-Eceran, Reparasi Mobil dan Sepeda Motor sebesar 14,48 persen; Konstruksi sebesar 10,29 persen, dan Industri Pengolahan sebesar 6,09 persen. Peranan keempat lapangan usaha tersebut dalam perekonomian Kabupaten Pinrang mencapai 76,76 persen.

e. **Pendapatan Per Kapita**

Salah satu indikator tingkat kemakmuran penduduk di suatu daerah/wilayah dapat dilihat dari nilai PDRB per kapita, yang merupakan hasil bagi antara nilai tambah yang dihasilkan oleh seluruh kegiatan ekonomi dengan jumlah penduduk. Oleh karena itu, besar kecilnya jumlah penduduk akan mempengaruhi nilai PDRB per kapita, sedangkan besar kecilnya nilai PDRB sangat tergantung pada potensi sumber daya alam dan faktor-faktor produksi yang terdapat di daerah tersebut. PDRB per kapita atas dasar harga berlaku menunjukkan nilai PDRB per kepala atau per satu orang penduduk. Pada tahun 2021 PDRB per kapita tercatat sebesar 53,41 juta rupiah. Kenaikan angka PDRB per kapita tahun 2021 dibandingkan tahun 2020 (52,93 juta rupiah per orang per tahun) yang cukup tinggi ini disebabkan karena masih dipengaruhi oleh faktor inflasi.

f. **Ketimpangan Pendapatan (Ratio Gini)**

Gini Ratio merupakan angka yang digunakan untuk mengukur ketimpangan pendapatan daerah secara menyeluruh. Sebagaimana disebutkan dalam Peraturan Menteri Dalam Negeri Nomor 86 tahun 2017 bahwa tentang gini ratio dikelompokkan kedalam ketimpangan rendah apabila gini ratio tinggi lebih kecil dari 0,3 dikategorikan ketimpangan sedang apabila gini rasionya lebih besar dari 0,3 dan lebih kecil dari 0,5, selanjutnya di kategorikan ketimpangan tinggi apabila gini rasionya lebih besar dari 0,5.

Gini Ratio Kabupaten Pinrang tahun 2020 sebesar 0,375 dan tahun 2021 sebesar 0.367 termasuk kategori ketimpangan sedang. Kondisi tersebut mencerminkan tingkat pendapatan masyarakat di Kabupaten Pinrang cenderung merata atau gap antara rumah tangga kaya dan rumah tangga miskin cenderung seimbang. Indikator kinerja makro tersebut di atas,dapat digambarkan dalam tabel berikut :

Tabel. 2.1
Indikator Kinerja Makro

NO	Indikator Kinerja Makro	Capaian Kinerja Tahun N-1	Capaian Kinerja Tahun N	Perubahan (%)
1.	Indeks Pembangunan Manusia	71,26	71,45	0,19
2.	Angka Kemiskinan	8,86	8,81	-0,05
3.	Angka Pengangguran	4,19	4,06	-0,13
4.	Pertumbuhan Ekonomi	0.44	5,04	4,6
5.	Pendapatan Perkapita	49.84	53.41	3,57
6.	Ketimpangan Pendapatan /Gini Ratio	0,375	0,367	-0,008

Sumber Data : Badan Perencanaan Daerah Tahun 2021

2. 2 CAPAIAN KINERJA PENYELENGGARAAN URUSAN PEMERINTAHAN

LAPORAN PENYELENGGARAAN PEMERINTAHAN DAERAH
KABUPATEN PINRANG 2021

2.2.1 Indikator Kinerja Kunci Keluaran (Output)

Tabel. 2.2

Indikator Kinerja Kunci Keluaran (Output)

NO	URUSAN PEMERINTAHAN	NO	INDIKATOR KINERJA KUNCI HASIL (OUTCOME)	NO	INDIKATOR KINERJA KUNCI KELUARAN (OUTPUT)	CAPAIAN KINERJA	KETERANGAN (SUMBER DATA)
1	2	3	4	5	6	11	13
1	PENDIDIKAN	1	Tingkat partisipasi warga negara usia 5-6 tahun yang berpartisipasi dalam PAUD	1	Jumlah Satuan Pendidikan Anak Usia Dini Terakreditasi (Negeri dan Swasta)	194	Dinas Pendidikan & Kebudayaan
				2	Jumlah peserta didik PAUD (Negeri dan Swasta) yang menerima perlengkapan dasar peserta didik dari Pemerintah Daerah	13732	Dinas Pendidikan & Kebudayaan
				3	Jumlah peserta didik PAUD (Negeri dan Swasta) yang menerima pembebasan biaya pendidikan	13732	Dinas Pendidikan & Kebudayaan
				4	Jumlah kebutuhan minimal pendidik PAUD (Negeri dan Swasta)	497	Dinas Pendidikan & Kebudayaan
				5	Jumlah pendidik pada PAUD (Negeri dan Swasta)	603	Dinas Pendidikan & Kebudayaan
				6	Jumlah pendidik PAUD (Negeri dan Swasta) yang memiliki ijazah diploma empat (D-IV) atau sarjana (S1) bidang pendidikan anak usia dini, kependidikan lain atau psikologi dan sertifikat profesi guru pendidikan anak usia dini	485	Dinas Pendidikan & Kebudayaan
				7	Jumlah kepala sekolah PAUD (Negeri dan Swasta) yang memiliki ijazah D-IV atau S1, sertifikat pendidik dan surat tanda tamat pendidikan dan pelatihan calon kepala sekolah untuk PAUD formal atau sertifikat pendidikan dan pelatihan kepala satuan PAUD nonformal dari lembaga pemerintah	153	Dinas Pendidikan & Kebudayaan
		2	Tingkat partisipasi warga negara usia 7-12 tahun yang berpartisipasi dalam pendidikan dasar	1	Jumlah SD dan SMP Negeri Terakreditasi	377	Dinas Pendidikan & Kebudayaan
				2	Jumlah peserta didik jenjang sekolah dasar (Negeri dan Swasta) yang menerima perlengkapan dasar peserta didik dari Pemerintah Daerah	44033	Dinas Pendidikan & Kebudayaan
				3	Jumlah peserta didik jenjang sekolah menengah pertama (Negeri dan Swasta) yang menerima perlengkapan dasar peserta didik dari Pemerintah Daerah	22860	Dinas Pendidikan & Kebudayaan
				4	Jumlah peserta didik pada jenjang sekolah dasar (Negeri dan Swasta) yang menerima pembebasan biaya pendidikan	44033	Dinas Pendidikan & Kebudayaan
				5	Jumlah peserta didik pada jenjang sekolah menengah pertama (Negeri dan Swasta) yang menerima pembebasan biaya pendidikan	22860	Dinas Pendidikan & Kebudayaan
				6	Jumlah kebutuhan minimal pendidik pada jenjang sekolah dasar (Negeri dan Swasta)	2592	Dinas Pendidikan & Kebudayaan
				7	Jumlah kebutuhan minimal pendidik pada jenjang sekolah menengah pertama (Negeri dan Swasta)	70	Dinas Pendidikan & Kebudayaan

LAPORAN PENYELENGGARAAN PEMERINTAHAN DAERAH KABUPATEN PINRANG 2021

NO	URUSAN PEMERINTAHAN	NO	INDIKATOR KINERJA KUNCI HASIL (OUTCOME)	NO	INDIKATOR KINERJA KUNCI KELUARAN (OUTPUT)	CAPAIAN KINERJA	KETERANGAN (SUMBER DATA)
				8	Jumlah pendidik pada jenjang sekolah dasar	2888	Dinas Pendidikan & Kebudayaan
				9	Jumlah pendidik pada jenjang sekolah menengah pertama (Negeri dan Swasta)	1287	Dinas Pendidikan & Kebudayaan
				10	Jumlah kebutuhan minimal tenaga kependidikan pada jenjang sekolah dasar (Negeri dan Swasta)	608	Dinas Pendidikan & Kebudayaan
				11	Jumlah kebutuhan minimal tenaga kependidikan pada jenjang sekolah menengah pertama (Negeri dan Swasta)	300	Dinas Pendidikan & Kebudayaan
				12	Jumlah tenaga kependidikan pada jenjang sekolah dasar (Negeri dan Swasta)	608	Dinas Pendidikan & Kebudayaan
				13	Jumlah tenaga kependidikan pada jenjang sekolah menengah pertama (Negeri dan Swasta)	300	Dinas Pendidikan & Kebudayaan
				14	Jumlah pendidik pada jenjang sekolah dasar (Negeri dan Swasta) yang memiliki ijazah diploma empat (D-IV) atau sarjana (S1) dan sertifikat pendidik	1219	Dinas Pendidikan & Kebudayaan
				15	Jumlah pendidik pada jenjang sekolah menengah pertama (Negeri dan Swasta) yang memiliki ijazah diploma empat (D-IV) atau sarjana (S1) dan sertifikat pendidik	556	Dinas Pendidikan & Kebudayaan
				16	Jumlah kepala sekolah pada jenjang sekolah dasar (Negeri dan Swasta) yang memiliki ijazah D-IV atau S1, sertifikat pendidik dan surat tanda tamat pendidikan dan pelatihan calon kepala sekolah	323	Dinas Pendidikan & Kebudayaan
				17	Jumlah kepala sekolah pada jenjang sekolah menengah pertama (Negeri dan Swasta) yang memiliki ijazah D-IV atau S1, sertifikat pendidik dan surat tanda tamat pendidikan dan pelatihan calon kepala sekolah	56	Dinas Pendidikan & Kebudayaan
				18	Jumlah tenaga penunjang lainnya pada jenjang sekolah dasar (Negeri dan Swasta) yang memiliki ijazah SMA/ sederajat	83	Dinas Pendidikan & Kebudayaan
				19	Jumlah tenaga penunjang lainnya pada jenjang sekolah menengah pertama (Negeri dan Swasta) yang memiliki ijazah SMA/ sederajat	20	Dinas Pendidikan & Kebudayaan
		3	Tingkat partisipasi warga negara usia 13-15 tahun yang berpartisipasi dalam pendidikan menengah pertama	1	Jumlah SD dan SMP Negeri Terakreditasi	377	Dinas Pendidikan & Kebudayaan
				2	Jumlah peserta didik jenjang sekolah dasar (Negeri dan Swasta) yang menerima perlengkapan dasar peserta didik dari Pemerintah Daerah	44033	Dinas Pendidikan & Kebudayaan
				3	Jumlah peserta didik jenjang sekolah menengah pertama (Negeri dan Swasta) yang menerima perlengkapan dasar peserta didik dari Pemerintah Daerah	22860	Dinas Pendidikan & Kebudayaan
				4	Jumlah peserta didik pada jenjang sekolah dasar (Negeri dan Swasta) yang menerima pembebasan biaya pendidikan	44033	Dinas Pendidikan & Kebudayaan

LAPORAN PENYELENGGARAAN PEMERINTAHAN DAERAH
KABUPATEN PINRANG 2021

NO	URUSAN PEMERINTAHAN	NO	INDIKATOR KINERJA KUNCI HASIL (OUTCOME)	NO	INDIKATOR KINERJA KUNCI KELUARAN (OUTPUT)	CAPAIAN KINERJA	KETERANGAN (SUMBER DATA)
				5	Jumlah peserta didik pada jenjang sekolah menengah pertama (Negeri dan Swasta) yang menerima pembebasan biaya pendidikan	22860	Dinas Pendidikan & Kebudayaan
				6	Jumlah kebutuhan minimal pendidik pada jenjang sekolah dasar (Negeri dan Swasta)	2592	Dinas Pendidikan & Kebudayaan
				7	Jumlah kebutuhan minimal pendidik pada jenjang sekolah menengah pertama (Negeri dan Swasta)	70	Dinas Pendidikan & Kebudayaan
				8	Jumlah pendidik pada jenjang sekolah dasar	2888	Dinas Pendidikan & Kebudayaan
				9	Jumlah pendidik pada jenjang sekolah menengah pertama (Negeri dan Swasta)	1287	Dinas Pendidikan & Kebudayaan
				10	Jumlah kebutuhan minimal tenaga kependidikan pada jenjang sekolah dasar (Negeri dan Swasta)	608	Dinas Pendidikan & Kebudayaan
				11	Jumlah kebutuhan minimal tenaga kependidikan pada jenjang sekolah menengah pertama (Negeri dan Swasta)	300	Dinas Pendidikan & Kebudayaan
				12	Jumlah tenaga kependidikan pada jenjang sekolah dasar (Negeri dan Swasta)	608	Dinas Pendidikan & Kebudayaan
				13	Jumlah tenaga kependidikan pada jenjang sekolah menengah pertama (Negeri dan Swasta)	300	Dinas Pendidikan & Kebudayaan
				14	Jumlah pendidik pada jenjang sekolah dasar (Negeri dan Swasta) yang memiliki ijazah diploma empat (D-IV) atau sarjana (S1) dan sertifikat pendidik	1297	Dinas Pendidikan & Kebudayaan
				15	Jumlah pendidik pada jenjang sekolah menengah pertama (Negeri dan Swasta) yang memiliki ijazah diploma empat (D-IV) atau sarjana (S1) dan sertifikat pendidik	556	Dinas Pendidikan & Kebudayaan
				16	Jumlah kepala sekolah pada jenjang sekolah dasar (Negeri dan Swasta) yang memiliki ijazah D-IV atau S1, sertifikat pendidik dan surat tanda tamat pendidikan dan pelatihan calon kepala sekolah	323	Dinas Pendidikan & Kebudayaan
				17	Jumlah kepala sekolah pada jenjang sekolah menengah pertama (Negeri dan Swasta) yang memiliki ijazah D-IV atau S1, sertifikat pendidik dan surat tanda tamat pendidikan dan pelatihan calon kepala sekolah	56	Dinas Pendidikan & Kebudayaan
				18	Jumlah tenaga penunjang lainnya pada jenjang sekolah dasar (Negeri dan Swasta) yang memiliki ijazah SMA/ sederajat	83	Dinas Pendidikan & Kebudayaan
				19	Jumlah tenaga penunjang lainnya pada jenjang sekolah menengah pertama (Negeri dan Swasta) yang memiliki ijazah SMA/ sederajat	20	Dinas Pendidikan & Kebudayaan
		4	Tingkat partisipasi warga negara usia 7-18 tahun yang belum menyelesaikan	1	Jumlah satuan pendidikan kesetaraan terakreditasi (Negeri dan Swasta)	12	Dinas Pendidikan & Kebudayaan

LAPORAN PENYELENGGARAAN PEMERINTAHAN DAERAH
KABUPATEN PINRANG 2021

NO	URUSAN PEMERINTAHAN	NO	INDIKATOR KINERJA KUNCI HASIL (OUTCOME)	NO	INDIKATOR KINERJA KUNCI KELUARAN (OUTPUT)	CAPAIAN KINERJA	KETERANGAN (SUMBER DATA)
			pendidikan dasar dan menengah yang berpartisipasi dalam pendidikan kesetaraan				
				2	Jumlah peserta didik pendidikan kesetaraan (Negeri dan Swasta) yang menerima perlengkapan dasar peserta didik dari Pemerintah Daerah	1138	Dinas Pendidikan & Kebudayaan
				3	Jumlah peserta didik pendidikan kesetaraan (Negeri dan Swasta) yang menerima pembebasan biaya pendidikan	1138	Dinas Pendidikan & Kebudayaan
				4	Jumlah kebutuhan minimal pendidik pada satuan pendidikan kesetaraan (Negeri dan Swasta)	245	Dinas Pendidikan & Kebudayaan
				5	Jumlah pendidik pada satuan pendidikan kesetaraan (Negeri dan Swasta)	305	Dinas Pendidikan & Kebudayaan
				6	Jumlah pendidik pada satuan pendidikan kesetaraan (Negeri dan Swasta) yang memiliki ijazah diploma empat (D-IV) atau sarjana (S1)	286	Dinas Pendidikan & Kebudayaan
				7	Jumlah kepala sekolah pada jenjang sekolah dasar yang memiliki ijazah D-IV atau S1, sertifikat pendidik dan surat tanda tamat pendidikan dan pelatihan calon kepala sekolah	18	Dinas Pendidikan & Kebudayaan
				8	Jumlah kepala sekolah pada satuan pendidikan kesetaraan (Negeri dan Swasta) yang memiliki ijazah D-IV atau S1	15	Dinas Pendidikan & Kebudayaan
2	KESEHATAN	1	Rasio Daya Tampung Rumah Sakit Rujukan	1	Jumlah RS Rujukan kabupaten/kota yang memenuhi sarana, prasarana dan alat kesehatan (SPA) sesuai standar	3 Rumah Sakit	Dinas Kesehatan
		2	Persentase RS Rujukan Tingkat kabupaten/kota yang terakreditasi	1	Jumlah RS dibina dan dipersiapkan akreditasinya	2 Rumah Sakit	Dinas Kesehatan
		3	Persentase ibu hamil mendapatkan pelayanan kesehatan ibu hamil	1	Jumlah dukungan logistik kesehatan yang tersedia	Ada	Dinas Kesehatan
				2	Jumlah SDM kesehatan untuk pelayanan antenatal	161 Bidan	Dinas Kesehatan
		4	Persentase ibu bersalin mendapatkan pelayanan persalinan	1	Jumlah dukungan logistik kesehatan yang tersedia	Ada	Dinas Kesehatan
				2	Jumlah SDM kesehatan untuk pelayanan persalinan sesuai standar	K4 =7093 K1 = 7215	Dinas Kesehatan
		5	Persentase bayi baru lahir mendapatkan pelayanan kesehatan bayi baru lahir	1	Jumlah dukungan logistik kesehatan yang tersedia	161 Bidan	Dinas Kesehatan
				2	Jumlah SDM kesehatan untuk pelayanan neonatal esensial sesuai standar	Vit A 6727	Dinas Kesehatan
		6	Cakupan pelayanan kesehatan balita sesuai standar	1	Jumlah dukungan logistik kesehatan yang tersedia	161 Bidan	Dinas Kesehatan
				2	Jumlah SDM kesehatan untuk pelayanan kesehatan balita sesuai standar	ADS 5 MI =801 ADS 0,5 ml = 28057	Dinas Kesehatan
		7	Persentase anak usia pendidikan dasar yang mendapatkan pelayanan kesehatan sesuai standar	1	Jumlah dukungan logistik kesehatan yang tersedia	34	Dinas Kesehatan
				2	Jumlah SDM kesehatan untuk pelayanan kesehatan anak usia pendidikan dasar sesuai standar	Tidak ada	Dinas Kesehatan
		8	Persentase orang usia 15-59 tahun mendapatkan	1	Jumlah dukungan logistik kesehatan yang tersedia	Tidak Ada	Dinas Kesehatan

LAPORAN PENYELENGGARAAN PEMERINTAHAN DAERAH
KABUPATEN PINRANG 2021

NO	URUSAN PEMERINTAHAN	NO	INDIKATOR KINERJA KUNCI HASIL (OUTCOME)	NO	INDIKATOR KINERJA KUNCI KELUARAN (OUTPUT)	CAPAIAN KINERJA	KETERANGAN (SUMBER DATA)
			skrining kesehatan sesuai standar	2	Jumlah SDM kesehatan untuk pelayanan kesehatan sesuai standar	17	Dinas Kesehatan
			9	1	Jumlah dukungan logistik kesehatan yang tersedia	Tidak ada	Dinas Kesehatan
				2	Jumlah SDM kesehatan untuk pelayanan kesehatan sesuai standar	34	Dinas Kesehatan
		10	Persentase penderita hipertensi yang mendapatkan pelayanan kesehatan sesuai standar	1	Jumlah dukungan logistik kesehatan yang tersedia	Ada	Dinas Kesehatan
				2	Jumlah SDM kesehatan untuk pelayanan kesehatan sesuai standar	38	Dinas Kesehatan
		11	Persentase penderita DM yang mendapatkan pelayanan kesehatan sesuai standar	1	Jumlah dukungan logistik kesehatan yang tersedia	Tidak ada	Dinas Kesehatan
				2	Jumlah SDM kesehatan untuk pelayanan kesehatan sesuai standar	34	Dinas Kesehatan
		12	Persentase ODGJ berat yang mendapatkan pelayanan kesehatan jiwa sesuai standar	1	Jumlah dukungan logistik kesehatan yang tersedia	Tidak ada	Dinas Kesehatan
				2	Jumlah SDM kesehatan untuk pelayanan kesehatan sesuai standar	5	Dinas Kesehatan
		13	Persentase orang terduga TBC mendapatkan pelayanan TBC sesuai standar	1	Jumlah dukungan logistik kesehatan yang tersedia	Pot Spesimen : 12.180 Objek Glass : 138 Reagen Ziehi Nielsen : 136 Catridge TCM (Tes) : 2.173	Dinas Kesehatan
				2	Jumlah SDM kesehatan untuk pelayanan kesehatan sesuai standar	35	Dinas Kesehatan
		14	Persentase orang dengan resiko terinfeksi HIV mendapatkan pelayanan deteksi dini HIV sesuai standar	1	Jumlah dukungan logistik kesehatan yang tersedia	Strip (R.1) : 8.000 Strip (R.2) : 0 Strip (3) : 0 Strip siphilys : 8.000	Dinas Kesehatan
				2	Jumlah SDM kesehatan untuk pelayanan kesehatan sesuai standar	34	Dinas Kesehatan
3	PEKERJAAN UMUM	1	Rasio luas kawasan permukiman rawan banjir yang terlindungi oleh infrastruktur pengendalian banjir di WS Kewenagan Kab/Kota	1	Luas kawasan permukiman rawan banjir di WS kewenangan kabupaten/kota (ha)	Kewenangan Balai Besar	DINAS PENGELOLA SUMBER DAYA AIR
				2	Panjang sungai di kawasan permukiman yang rawan banjir di WS kewenangan kabupaten/kota (m)	Kewenangan Balai Besar	DINAS PENGELOLA SUMBER DAYA AIR
				3	Luas kawasan permukiman sepanjang pantai yang rawan abrasi erosi dan akresi di WS kewenangan kabupaten/kota (ha)	Kewenangan Balai Besar	DINAS PENGELOLA SUMBER DAYA AIR
				4	Panjang pantai di kawasan permukiman yg rawan abrasi, erosi, akresi di WS kewenangan kabupaten/ kota (m)	Kewenangan Balai Besar	DINAS PENGELOLA SUMBER DAYA AIR
				5	Rencana Tata Pengaturan air dan tata pengairan/rencana	1	DINAS PENGELOLA

LAPORAN PENYELENGGARAAN PEMERINTAHAN DAERAH
KABUPATEN PINRANG 2021

NO	URUSAN PEMERINTAHAN	NO	INDIKATOR KINERJA KUNCI HASIL (OUTCOME)	NO	INDIKATOR KINERJA KUNCI KELUARAN (OUTPUT)	CAPAIAN KINERJA	KETERANGAN (SUMBER DATA)
					pengelolaan sumber daya air		SUMBER DAYA
				6	Rencana Teknis tata pengaturan air dan tata pengairan/rencana pengelolaan sumber daya air kewenangan kabupaten/kota	1	DINAS PENGELOLA SUMBER DAYA AIR
				7	Data prasarana dan sarana pengaman pantai dan sungai milik pemerintah kabupaten/kota	1	DINAS PENGELOLA SUMBER DAYA AIR
		2	Rasio luas kawasan permukiman sepanjang pantai rawan abrasi, erosi, dan akresi yang terlindungi oleh infrastruktur pengaman pantai di WS Kewenangan Kab/Kota	1	Luas kawasan permukiman rawan banjir di WS kewenangan kabupaten/kota (ha)	Kewenangan Balai Besar	DINAS PENGELOLA SUMBER DAYA AIR
				2	Panjang sungai di kawasan permukiman yang rawan banjir di WS kewenangan kabupaten/kota (m)	Kewenangan Balai Besar	DINAS PENGELOLA SUMBER DAYA AIR
				3	Luas kawasan permukiman sepanjang pantai yang rawan abrasi erosi dan akresi di WS kewenangan kabupaten/kota (ha)	Kewenangan Balai Besar	DINAS PENGELOLA SUMBER DAYA AIR
				4	Panjang pantai di kawasan permukiman yg rawan abrasi, erosi, akresi di WS kewenangan kabupaten/ kota (m)	Kewenangan Balai Besar	DINAS PENGELOLA SUMBER DAYA AIR
				5	Rencana Tata Pengaturan air dan tata pengairan/rencana pengelolaan sumber daya air WS Kewenangan kabupaten/kota	Kewenangan Balai Besar	DINAS PENGELOLA SUMBER DAYA AIR
				6	Rencana Teknis tata pengaturan air dan tata pengairan/rencana pengelolaan sumber daya air kewenangan kabupaten/kota	Kewenangan Balai Besar	DINAS PENGELOLA SUMBER DAYA AIR
				7	Data prasarana dan sarana pengaman pantai dan sungai milik pemerintah kabupaten/kota	Kewenangan Balai Besar	DINAS PENGELOLA SUMBER DAYA AIR
		3	Rasio luas daerah irigasi kewenangan kabupaten/kota yang dilayani oleh jaringan irigasi	1	Persentase panjang jaringan irigasi primer dalam kondisi baik	92,99 %	DINAS PENGELOLA SUMBER DAYA AIR
				2	Persentase panjang jaringan irigasi sekunder dalam kondisi baik	92,99%	DINAS PENGELOLA SUMBER DAYA AIR
				3	Persentase panjang jaringan irigasi tersier dalam kondisi baik	80,50 %	DINAS PENGELOLA SUMBER DAYA AIR
		4	Persentase jumlah rumah tangga yang mendapatkan akses terhadap air minum melalui SPAM jaringan perpipaan dan bukan jaringan perpipaan terlindungi terhadap rumah tangga di seluruh kabupaten/kota	1	Pemenuhan dokumen RISPAM kabupaten/kota	Ada	DINAS PEKERJAAN UMUM DAN PENATAAN RUANG
				2	Tersusun dan ditetapkannya JAKSTRADA Kab/Kota	Tidak Ada	DINAS PEKERJAAN UMUM DAN PENATAAN RUANG
				3	Jumlah BUMD dan atau UPTD Kab/Kota penyelenggaraan SPAM	81	DINAS PEKERJAAN UMUM DAN PENATAAN RUANG
				4	Jumlah izin yang diberikan kepada Badan Usaha untuk melakukan penyelenggaraan SPAM	Tidak Ada	DINAS PEKERJAAN UMUM DAN PENATAAN RUANG

LAPORAN PENYELENGGARAAN PEMERINTAHAN DAERAH
KABUPATEN PINRANG 2021

NO	URUSAN PEMERINTAHAN	NO	INDIKATOR KINERJA KUNCI HASIL (OUTCOME)	NO	INDIKATOR KINERJA KUNCI KELUARAN (OUTPUT)	CAPAIAN KINERJA	KETERANGAN (SUMBER DATA)
				5	Jumlah kerja sama penyelenggaraan SPAM dengan pemerintah Pusat dan Pemerintah daerah lain	8	DINAS PEKERJAAN UMUM DAN PENATAAN RUANG
		5	Persentase jumlah rumah tangga yang memperoleh layanan pengolahan air limbah domestik	1	Jumlah rumah dengan akses unit pengolahan setempat untuk kegiatan pemenuhan pelayanan dasar menggunakan SPALD S	848 Unit	DINAS PEKERJAAN UMUM DAN PENATAAN RUANG
				2	Jumlah rumah dengan akses sambungan rumah untuk kegiatan pemenuhan pelayanan dasar menggunakan SPALD-T	700 Unit	DINAS PEKERJAAN UMUM DAN PENATAAN RUANG
				3	Jumlah rumah dengan akses unit pengolahan setempat dan data jumlah rumah dengan akses sambungan rumah untuk kegiatan pemenuhan pelayanan dasar menggunakan SPALD S dan SPALD T	848 Unit	DINAS PEKERJAAN UMUM DAN PENATAAN RUANG
				4	Jumlah rumah yang sudah menerima pelayanan jasa penyedotan lumpur tinja	3648 Unit	DINAS PEKERJAAN UMUM DAN PENATAAN RUANG
				5	Jumlah rumah yang sudah menerima pelayanan jasa pengolahan lumpur tinja	3648 Unit	DINAS PEKERJAAN UMUM DAN PENATAAN RUANG
				6	Jumlah rumah yang sudah menerima pelayanan jasa pengolahan air limbah domestik	3648 Unit	DINAS PEKERJAAN UMUM DAN PENATAAN RUANG
				7	Kinerja penyediaan pelayanan SPALD S akses dasar	0 %	DINAS PEKERJAAN UMUM DAN PENATAAN RUANG
				8	Kinerja penyediaan pelayanan SPALD S akses aman	0 %	DINAS PEKERJAAN UMUM DAN PENATAAN RUANG
				9	Kinerja penyediaan pelayanan SPALD T akses aman	0 %	DINAS PEKERJAAN UMUM DAN PENATAAN RUANG
				10	Kinerja penyediaan unit pengolahan setempat	0 %	DINAS PEKERJAAN UMUM DAN PENATAAN RUANG
				11	Kinerja penyediaan sarana pengangkutan lumpur tinja	67%	DINAS PEKERJAAN UMUM DAN PENATAAN RUANG
				12	Kinerja penyediaan prasarana pengolahan lumpur tinja	30%	DINAS PEKERJAAN UMUM DAN PENATAAN RUANG
				13	Kinerja penyediaan sambungan rumah yang tersambung ke IPALD	95%	DINAS PEKERJAAN UMUM DAN PENATAAN RUANG

LAPORAN PENYELENGGARAAN PEMERINTAHAN DAERAH
KABUPATEN PINRANG 2021

NO	URUSAN PEMERINTAHAN	NO	INDIKATOR KINERJA KUNCI HASIL (OUTCOME)	NO	INDIKATOR KINERJA KUNCI KELUARAN (OUTPUT)	CAPAIAN KINERJA	KETERANGAN (SUMBER DATA)
		6	Rasio kepatuhan IMB kab/ kota	14	Kinerja penyediaan jasa penyedotan lumpur tinja	0%	DINAS PEKERJAAN UMUM DAN PENATAAN RUANG
				1	Rasio bangunan gedung (kecuali rumah tinggal tunggal dan rumah deret sederhana) yang laik fungsi	0%	DINAS PEKERJAAN UMUM DAN PENATAAN RUANG
				2	Jumlah IMB yang diberikan oleh Pemerintah Kab/Kota dalam tahun eksisting	328 Unit	DINAS PEKERJAAN UMUM DAN PENATAAN RUANG
				3	Penetapan Peraturan Daerah tentang Bangunan/Gedung	Ada	DINAS PEKERJAAN UMUM DAN PENATAAN RUANG
				4	Penetapan Keputusan Bupati/Walikota tentang Tim Ahli Bangunan/Gedung	Ada	DINAS PEKERJAAN UMUM DAN PENATAAN RUANG
				5	Jumlah bangunan gedung yang ditetapkan oleh Bupati/Walikota untuk dilindungi dan dilestarikan	9 Unit	DINAS PEKERJAAN UMUM DAN PENATAAN RUANG
				6	Jumlah bangunan gedung yang ditetapkan oleh Bupati/Walikota untuk kepentingan strategis daerah provinsi	Tidak Ada	DINAS PEKERJAAN UMUM DAN PENATAAN RUANG
				7	Jumlah bangunan gedung negara milik Pemerintah Kab/Kota	267	DINAS PEKERJAAN UMUM DAN PENATAAN RUANG
				8	Jumlah bangunan gedung negara milik pemerintah kabupaten/kota yang dipelihara/dirawat	267	DINAS PEKERJAAN UMUM DAN PENATAAN RUANG
		7	Tingkat Kemantapan Jalan kabupaten/kota	1	Panjang jalan berdasarkan yang ditetapkan kepala daerah dalam SK jalan kewenangan Kab/Kota	861,70 km	DINAS PEKERJAAN UMUM DAN PENATAAN RUANG
				2	Panjang jalan yang dibangun	8,767 Km	DINAS PEKERJAAN UMUM DAN PENATAAN RUANG
				3	Panjang jembatan yang dibangun	0,169 Km	DINAS PEKERJAAN UMUM DAN PENATAAN RUANG
				4	Panjang jalan yang ditingkatkan (struktur/fungsi)	11,156 Km	DINAS PEKERJAAN UMUM DAN PENATAAN RUANG
				5	Panjang jembatan yang diganti/dilebarkan	0,0415 Km	DINAS PEKERJAAN UMUM DAN PENATAAN RUANG
				6	Panjang jalan yang direkonstruksi atau direhabilitasi	5,663 Km	DINAS PEKERJAAN

LAPORAN PENYELENGGARAAN PEMERINTAHAN DAERAH
KABUPATEN PINRANG 2021

NO	URUSAN PEMERINTAHAN	NO	INDIKATOR KINERJA KUNCI HASIL (OUTCOME)	NO	INDIKATOR KINERJA KUNCI KELUARAN (OUTPUT)	CAPAIAN KINERJA	KETERANGAN (SUMBER DATA)
							UMUM DAN PENATAAN RUANG
				7	Panjang jembatan yang direhabilitasi	0,0176 Km	DINAS PEKERJAAN UMUM DAN PENATAAN RUANG
				8	Panjang jalan yang dipelihara	3,705 Km	DINAS PEKERJAAN UMUM DAN PENATAAN RUANG
		8	Rasio tenaga operator/teknisi/analisyang memiliki sertifikat kompetensi	9	Panjang jembatan yang dipelihara	Tidak Ada	DINAS PEKERJAAN UMUM DAN PENATAAN RUANG
				1	Jumlah Pelatihan Tenaga operator/teknisi/analis di wilayah kabupaten/kota	Tidak ada	DINAS PEKERJAAN UMUM DAN PENATAAN RUANG
				2	Jumlah tenaga kerja operator/teknisi/analis yang terlatih di wilayah kabupaten/kota	410 Orang	DINAS PEKERJAAN UMUM DAN PENATAAN RUANG
				3	Jumlah tenaga kerja konstruksi terlatih yang tersertifikasi operator/teknisi/analis di wilayah kabupaten/kota	433 Orang	DINAS PEKERJAAN UMUM DAN PENATAAN RUANG
				4	Terselenggaranya Sistem Informasi Pembina Jasa Konstruksi Cakupan kabupaten/kota yang aktif dengan data termutakhir	181	DINAS PEKERJAAN UMUM DAN PENATAAN RUANG
				5	Tersedianya data dan informasi potensi pasar jasa konstruksi di wilayah kabupaten/kota untuk tahun berjalan yang bersumber dari APBD Kab/Kota	606	DINAS PEKERJAAN UMUM DAN PENATAAN RUANG
				6	Tersedianya data dan informasi potensi pasar jasa konstruksi di wilayah kabupaten/kota untuk tahun berjalan yang bersumber dari APBN	Tidak Ada	DINAS PEKERJAAN UMUM DAN PENATAAN RUANG
				7	Tersedianya data dan informasi potensi pasar jasa konstruksi di wilayah kabupaten/kota untuk tahun berjalan yang bersumber dari pendanaan lainnya	ada	DINAS PEKERJAAN UMUM DAN PENATAAN RUANG
				8	Tersedianya data dan informasi paket pekerjaan jasa konstruksi sesuai kewenangannya yang sudah dan sedang dilaskanakan oleh badan usaha jasa konstruksi yang termutakhir secara berkala	606 Pekerjaan	DINAS PEKERJAAN UMUM DAN PENATAAN RUANG
				9	Tersedianya data dan profil OPD sub-urusan jasa konstruksi kabupaten/kota	Ada	DINAS PEKERJAAN UMUM DAN PENATAAN RUANG
				10	Tersedianya data dan informasi pelatihan tenaga operator dan teknisi/analis konstruksi di wilayah kabuapten/kota yang dilaksanakan sendiri atau	Tidak ada Pelatihan	DINAS PEKERJAAN UMUM DAN PENATAAN RUANG

LAPORAN PENYELENGGARAAN PEMERINTAHAN DAERAH
KABUPATEN PINRANG 2021

NO	URUSAN PEMERINTAHAN	NO	INDIKATOR KINERJA KUNCI HASIL (OUTCOME)	NO	INDIKATOR KINERJA KUNCI KELUARAN (OUTPUT)	CAPAIAN KINERJA	KETERANGAN (SUMBER DATA)
					melalui kerjasama dengan		
				11	Tersedianya data dan informasi tenaga kerja konstruksi yang terlatih di wilayah kabupaten/kota yang dibuktikan dengan sertifikat pelatihan operator dan teknisi/analisis	383	DINAS PEKERJAAN UMUM DAN PENATAAN RUANG
				12	Tersedianya data dan informasi tenaga kerja konstruksi terlatih yang tersertifikasi operator/teknisi/analisis di wilayah kab/kota	383	DINAS PEKERJAAN UMUM DAN PENATAAN RUANG
				13	Tersedianya data dan informasi badan usaha yang mendapatkan pembinaan di wilayah kabupaten/kota	181	DINAS PEKERJAAN UMUM DAN PENATAAN RUANG
				14	Tersedianya data dan informasi pemenuhan komitmen permohonan IUJK badan usaha dan TDUP yang disetujui	181	DINAS PEKERJAAN UMUM DAN PENATAAN RUANG
				15	Tersedianya data dan informasi hasil pengawasan ketidaksesuaian jenis, sifat, klasifikasi, layanan usaha, bentuk dan/atau kualifikasi usaha dengan kegiatan usaha jasa konstruksi yang menjadi kewenangan pengawasannya	Tidak Ada	DINAS PEKERJAAN UMUM DAN PENATAAN RUANG
				16	Tersedianya data dan informasi kecelakaan konstruksi pada proyek yang menjadi kewenangan pengawasannya	Tidak Ada	DINAS PEKERJAAN UMUM DAN PENATAAN RUANG
				17	Tersedianya data dan informasi hasil pengawasan ketidaksesuaian jenis, sifat, klasifikasi, layanan usaha, bentuk dan/atau kualifikasi usaha dengan segmentasi pasar jasa konstruksi yang menjadi kewenangan pengawasannya	Tidak Ada	DINAS PEKERJAAN UMUM DAN PENATAAN RUANG
				18	Jumlah badan usaha yang memiliki IUJKN di wilayah kab/kota	181	DINAS PEKERJAAN UMUM DAN PENATAAN RUANG
				19	Jumlah usaha perseorangan yang memiliki TDUP di wilayah kabupaten/kota	181	DINAS PEKERJAAN UMUM DAN PENATAAN RUANG
				20	Jumlah badan usaha yang memiliki IUJKN yang terlibat dalam proyek di wilayah Kab/Kota	181	DINAS PEKERJAAN UMUM DAN PENATAAN RUANG
				21	Jumlah badan usaha yang mendapatkan pembinaan di wilayah Kab/Kota	Tidak ada	DINAS PEKERJAAN UMUM DAN PENATAAN RUANG
				22	Jumlah pemenuhan komitmen permohonan IUJK badan usaha dan TDUP yang disetujui	181	DINAS PEKERJAAN UMUM DAN

LAPORAN PENYELENGGARAAN PEMERINTAHAN DAERAH KABUPATEN PINRANG 2021

NO	URUSAN PEMERINTAHAN	NO	INDIKATOR KINERJA KUNCI HASIL (OUTCOME)	NO	INDIKATOR KINERJA KUNCI KELUARAN (OUTPUT)	CAPAIAN KINERJA	KETERANGAN (SUMBER DATA)
							PENATAAN
				23	Jumlah pengawasan terkait ketidaksesuaian jenis, sifat, klasifikasi, layanan usaha, bentuk dan/atau kualifikasi usaha dengan kegiatan usaha jasa konstruksi yang menjadi kewenangan pengawasannya	Tidak Ada	DINAS PEKERJAAN UMUM DAN PENATAAN RUANG
				24	Jumlah kecelakaan konstruksi pada proyek yang menjadi kewenangan pengawasannya	Tidak Ada	DINAS PEKERJAAN UMUM DAN PENATAAN RUANG
				25	Jumlah pengawasan terkait ketidaksesuaian jenis, sifat, klasifikasi, layanan usaha, bentuk dan/atau kualifikasi usaha dengan segmentasi pasar jasa konstruksi yang menjadi kewenangan pengawasannya	Tidak Ada	DINAS PEKERJAAN UMUM DAN PENATAAN RUANG
		9	Rasio proyek yang menjadi kewenangan pengawasannya tanpa kecelakaan konstruksi		-	100%	DINAS PEKERJAAN UMUM DAN PENATAAN RUANG
4	PERUMAHAN RAKYAT	1	Penyediaan dan rehabilitasi rumah layak huni bagi korban bencana kabupaten/kota	1	Jumlah rumah yang berada pada kawasan rawan bencana dan rencana penanganannya	2465	DINAS PEKERJAAN UMUM DAN PENATAAN RUANG
				2	Jumlah rumah yang terkena bencana alam	292	DINAS PEKERJAAN UMUM DAN PENATAAN RUANG
				3	Jumlah RT, KK dan Jiwa korban yang rumahnya terkena bencana alam	292	DINAS PEKERJAAN UMUM DAN PENATAAN RUANG
				4	Jumlah unit rumah korban bencana yang direhabilitasi sesuai dengan rencana aksi	292	DINAS PEKERJAAN UMUM DAN PENATAAN RUANG
				5	Jumlah unit rumah korban bencana yang dibangun kembali sesuai dengan rencana aksi	Tidak ada	DINAS PEKERJAAN UMUM DAN PENATAAN RUANG
				6	Jumlah unit rumah korban bencana yang dibangun baru/relokasi sesuai dengan rencana aksi	Tidak ada	DINAS PEKERJAAN UMUM DAN PENATAAN RUANG
				7	Jumlah unit dan lokasi rumah sewa yang akan menjadi tempat tinggal sementara korban bencana	Tidak ada	DINAS PEKERJAAN UMUM DAN PENATAAN RUANG
				8	Jumlah RT, KK dan Jiwa korban bencana yang terfasilitasi	Tidak ada	DINAS PEKERJAAN UMUM DAN PENATAAN RUANG
				9	Jumlah, luasan dan lokasi pencadangan lahan	Tidak ada	DINAS PEKERJAAN UMUM DAN PENATAAN RUANG

LAPORAN PENYELENGGARAAN PEMERINTAHAN DAERAH
KABUPATEN PINRANG 2021

NO	URUSAN PEMERINTAHAN	NO	INDIKATOR KINERJA KUNCI HASIL (OUTCOME)	NO	INDIKATOR KINERJA KUNCI KELUARAN (OUTPUT)	CAPAIAN KINERJA	KETERANGAN (SUMBER DATA)
		2	Fasilitasi penyediaan rumah layak huni bagi masyarakat terdampak relokasi program pemerintah kabupaten/kota	1	Jumlah rumah tangga penerima layanan yang telah mendapatkan fasilitasi ganti kerugian aset properti berdasarkan rencana pemenuhan SPM	Tidak ada	DINAS PEKERJAAN UMUM DAN PENATAAN RUANG
				2	Jumlah rumah tangga penerima kegiatan layanan yang belum mendapatkan fasilitasi penggantian hak atas tanah dan/atau bangunan berdasarkan rencana pemenuhan SPM	Tidak ada	DINAS PEKERJAAN UMUM DAN PENATAAN RUANG
				3	Jumlah rumah tangga penerima kegiatan layanan subsidi uang sewa berdasarkan rencana pemenuhan SPM	Tidak ada	DINAS PEKERJAAN UMUM DAN PENATAAN RUANG
				4	Jumlah rumah tangga penerima kegiatan layanan yang telah mendapatkan penyediaan rumah layak huni berdasarkan rencana pemenuhan SPM	Tidak ada	DINAS PEKERJAAN UMUM DAN PENATAAN RUANG
				5	Jumlah rumah tangga penerima layanan yang belum mendapatkan penyediaan rumah layak huni berdasarkan rencana pemenuhan SPM	Tidak ada	DINAS PEKERJAAN UMUM DAN PENATAAN RUANG
				6	Jumlah total luasan (Ha) pengadaan tanah	Tidak ada	DINAS PEKERJAAN UMUM DAN PENATAAN RUANG
		3	Persentase kawasan permukiman kumuh dibawah 10 ha di kab/ kota yang ditangani	1	Jumlah luasan (Ha) kawasan permukiman kumuh < 10 Ha	3,08 Ha	DINAS PEKERJAAN UMUM DAN PENATAAN RUANG
				2	Jumlah unit peningkatan kualitas RTLH	103	DINAS PEKERJAAN UMUM DAN PENATAAN RUANG
				3	Jumlah luasan (ha) penanganan infrastruktur kawasan kumuh	0,14 Ha	DINAS PEKERJAAN UMUM DAN PENATAAN RUANG
		4	Berkurangnya jumlah unit RTLH (Rumah Tidak Layak Huni)	1	Jumlah rumah di kab/kota	120021	DINAS PEKERJAAN UMUM DAN PENATAAN RUANG
				2	Jumlah unit PK RTLH	103	DINAS PEKERJAAN UMUM DAN PENATAAN RUANG
				3	Jumlah rumah tidak layak huni	5434 Unit	DINAS PEKERJAAN UMUM DAN PENATAAN RUANG
				4	Jumlah rumah yang tidak dihuni	5434 Unit	DINAS PEKERJAAN UMUM DAN PENATAAN RUANG
				5	Rasio rumah dan KK	108,60%	DINAS PEKERJAAN UMUM DAN PENATAAN RUANG

LAPORAN PENYELENGGARAAN PEMERINTAHAN DAERAH
KABUPATEN PINRANG 2021

NO	URUSAN PEMERINTAHAN	NO	INDIKATOR KINERJA KUNCI HASIL (OUTCOME)	NO	INDIKATOR KINERJA KUNCI KELUARAN (OUTPUT)	CAPAIAN KINERJA	KETERANGAN (SUMBER DATA)
		5	Jumlah perumahan yang sudah dilengkapi PSU (Prasarana, Sarana dan Utilitas Umum)	6	Jumlah rumah pembangunan baru	153 Unit	DINAS PEKERJAAN UMUM DAN PENATAAN RUANG
				1	Jumlah perumahan yang terfasilitasi PSU	7579 Unit	DINAS PEKERJAAN UMUM DAN PENATAAN RUANG
				2	Jumlah unit rumah yang sudah difasilitasi air minum	7579 Unit	DINAS PEKERJAAN UMUM DAN PENATAAN RUANG
				3	Jumlah unit rumah yang terfasilitasi jalan lingkungan	7579 Unit	DINAS PEKERJAAN UMUM DAN PENATAAN RUANG
				4	Jumlah unit rumah yang terfasilitasi akses sanitasi (on site / off site)	7579 Unit	DINAS PEKERJAAN UMUM DAN PENATAAN RUANG
				5	Jumlah perumahan yang terfasilitasi RTNH	45	DINAS PEKERJAAN UMUM DAN PENATAAN RUANG
				6	Jumlah unit rumah yang terfasilitasi akses PJU	7579 Unit	DINAS PEKERJAAN UMUM DAN PENATAAN RUANG
				7	Jumlah pengembang yang tersertifikasi	42	DINAS PEKERJAAN UMUM DAN PENATAAN RUANG
				8	Jumlah pengembang yang teregistrasi	34 Orang	DINAS PEKERJAAN UMUM DAN PENATAAN RUANG
				9	Jumlah pengembang yang mendapat penyuluhan atau pelatihan	Tidak ada	DINAS PEKERJAAN UMUM DAN PENATAAN RUANG
5	KETENTRAMAN, KETERTIBAN UMUM DAN PERLINDUNGAN MASYARAKAT	1	Persentase Gangguan Trantibum yang dapat diselesaikan	1	Jumlah pelanggaran dan pengaduan trantibum dalam Kab/Kota yang ditangani	8	SATUAN POLISI PAMONG PRAJA DAN PEMADAM KEBAKARAN
				2	Jumlah Satlinmas yang terlatih dan dikukuhkan	98,23%	SATUAN POLISI PAMONG PRAJA DAN PEMADAM KEBAKARAN
				3	Jumlah Perda dan Perkada yang ditegakkan	33	SATUAN POLISI PAMONG PRAJA DAN PEMADAM KEBAKARAN
				4	Jumlah Polisi Pamong Praja yang memiliki kualitas sebagai PPNS	2 Orang	SATUAN POLISI PAMONG PRAJA DAN PEMADAM KEBAKARAN
				5	Tersedianya SOP dalam penegakan Perda dan Perkada serta penanganan gangguan trantibum	13 SOP	SATUAN POLISI PAMONG PRAJA DAN

LAPORAN PENYELENGGARAAN PEMERINTAHAN DAERAH
KABUPATEN PINRANG 2021

NO	URUSAN PEMERINTAHAN	NO	INDIKATOR KINERJA KUNCI HASIL (OUTCOME)	NO	INDIKATOR KINERJA KUNCI KELUARAN (OUTPUT)	CAPAIAN KINERJA	KETERANGAN (SUMBER DATA)
							PEMADAM KEBAKARAN
				6	Tersedianya sarana prasarana minimal	6 Unit	SATUAN POLISI PAMONG PRAJA DAN PEMADAM KEBAKARAN
		2	Persentase Perda dan Perkada yang ditegakkan	-	-	100 %	SATUAN POLISI PAMONG PRAJA DAN PEMADAM KEBAKARAN
		3	Jumlah warga negara yang memperoleh layanan informasi rawan bencana	1	Persentase penyelesaian dokumen KRB sampai dengan dinyatakan sah/legal	Tidak Ada	BADAN PENANGGULA NGAN BENCANA DAERAH
				2	Persentase jumlah penduduk di kawasan rawan bencana yang memperoleh informasi rawan bencana sesuai jenis ancaman bencana	0,173%	BADAN PENANGGULA NGAN BENCANA DAERAH
		4	Jumlah warga negara yang memperoleh layanan pencegahan dan kesiapsiagaan terhadap bencana	1	Persentase penyelesaian dokumen RPB sampai dinyatakan sah/legal	0%	BADAN PENANGGULA NGAN BENCANA DAERAH
				2	Persentase penyelesaian dokumen Renkon sampai dinyatakan sah/legal	0%	BADAN PENANGGULA NGAN BENCANA DAERAH
				3	Persentase jumlah aparatur dan warga negara yang ikut pelatihan	0%	BADAN PENANGGULA NGAN BENCANA DAERAH
				4	Persentase warga negara yang ikut pelatihan	0%	BADAN PENANGGULA NGAN BENCANA DAERAH
				5	Persentase warga negara yang mendapat layanan pusdalops penanggulangan bencana dan sarana prasarana penanggulangan bencana	100,00%	BADAN PENANGGULA NGAN BENCANA DAERAH
				6	Persentase warga negara yang mendapat peralatan perlindungan	100,00%	BADAN PENANGGULA NGAN BENCANA DAERAH
		5	Jumlah warga negara yang memperoleh layanan penyelamatan dan evakuasi korban bencana	1	Persentase kecepatan respon kurang dari 24 jam untuk setiap status KLB	0%	BADAN PENANGGULA NGAN BENCANA DAERAH
				2	Persentase kecepatan respon kurang dari 24 jam untuk setiap status darurat bencana	0%	BADAN PENANGGULA NGAN BENCANA DAERAH
				3	Persentase jumlah petugas yang aktif dalam penanganan darurat bencana	100,00%	BADAN PENANGGULA NGAN BENCANA DAERAH
				4	Persentase jumlah korban berhasil dicari, ditolong dan	100,00%	BADAN PENANGGULA

LAPORAN PENYELENGGARAAN PEMERINTAHAN DAERAH
KABUPATEN PINRANG 2021

NO	URUSAN PEMERINTAHAN	NO	INDIKATOR KINERJA KUNCI HASIL (OUTCOME)	NO	INDIKATOR KINERJA KUNCI KELUARAN (OUTPUT)	CAPAIAN KINERJA	KETERANGAN (SUMBER DATA)
					dievakuasi terhadap kejadian		NGAN
		6	Persentase pelayanan penyelamatan dan evakuasi korban kebakaran	1	Jumlah dan jenis layanan penyelamatan dan evakuasi pada kondisi membahayakan manusia (operasi darurat non kebakaran) oleh Dinas Pemadam Kebakaran dan Penyelamatan di kabupaten/kota	29	SATUAN POLISI PAMONG PRAJA DAN PEMADAM KEBAKARAN
				2	Tersedianya pos sektor damkar yang dilengkapi sarana prasarana damkar, sarana prasarana penyelamatan di kantor kecamatan	Ada 3 Pos	SATUAN POLISI PAMONG PRAJA DAN PEMADAM KEBAKARAN
				3	Tersedianya aparatur selama 24 (jam) yang dilaksanakan secara bergantian (shift) di kantor kecamatan	12 Aparatur	SATUAN POLISI PAMONG PRAJA DAN PEMADAM KEBAKARAN
				4	Pos Damkar yang dilengkapi dengan sarana/prasarana damkar, sarana prasarana penyelamatan dan evakuasi di setiap keluarahan/desa	Ada 3 Pos	SATUAN POLISI PAMONG PRAJA DAN PEMADAM KEBAKARAN
				5	Jumlah dan jenis sarana prasarana pemadaman, penyelamatan dan evakuasi	11 unit	SATUAN POLISI PAMONG PRAJA DAN PEMADAM KEBAKARAN
				6	Jumlah aparatur pemadam kebakaran yang memenuhi Standar Kualifikasi Pemadam sebagaimana dimaksud Peraturan Menteri Dalam Negeri Nomor 16 Tahun 2009 tentang Standar Kualifikasi Aparatur Pemadam Kebakaran	belum ada yg memenuhi standar kualifikasi	SATUAN POLISI PAMONG PRAJA DAN PEMADAM KEBAKARAN
				7	Jumlah relawan kebakaran di bawah binaan Dimas Pemadam Kebakaran dan Penyelamatan atau perangkat daerah yang menyelenggarakan sub urusan kebakaran	belum ada yg dibentuk karena anggaran operasional belum ada	SATUAN POLISI PAMONG PRAJA DAN PEMADAM KEBAKARAN
				8	Jumlah peningkatan kapasitas aparatur pemadam kebakaran	Tidak Ada	SATUAN POLISI PAMONG PRAJA DAN PEMADAM KEBAKARAN
		7	Waktu tanggap (response time) penanganan kebakaran	-	-	6,37 Menit	SATUAN POLISI PAMONG PRAJA DAN PEMADAM KEBAKARAN
6	SOSIAL	1	Persentase penyandang	1	Jumlah layanan data dan pengaduan yang dimiliki	12	DINAS SOSIAL

LAPORAN PENYELENGGARAAN PEMERINTAHAN DAERAH
KABUPATEN PINRANG 2021

NO	URUSAN PEMERINTAHAN	NO	INDIKATOR KINERJA KUNCI HASIL (OUTCOME)	NO	INDIKATOR KINERJA KUNCI KELUARAN (OUTPUT)	CAPAIAN KINERJA	KETERANGAN (SUMBER DATA)
			disabilitas				
				2	Jumlah data penyandang disabilitas terlantar, anak terlantar, lanjut usia terlantar dan gepeng yang masuk dalam data terpadu FM dan OTM	62	DINAS SOSIAL
				3	Jumlah Tim Reaksi Cepat yang dibentuk	21	DINAS SOSIAL
				4	Jumlah penyandang disabilitas terlantar, anak terlantar, lanjut usia terlantar dan gepeng yang dijangkau	10	DINAS SOSIAL
				5	Jumlah kendaraan roda empat yang akses khusus layanan kedaruratan yang dimiliki	2 Unit	DINAS SOSIAL
				6	Jumlah penyandang disabilitas terlantar, anak terlantar, lanjut usia terlantar dan gepeng yang menerima paket permakanan sesuai standar gizi	20 Orang	DINAS SOSIAL
				7	Jumlah rumah singgah/shelter/tempat tinggal sementara yang dimiliki sesuai standar	1	DINAS SOSIAL
				8	Jumlah penyandang disabilitas terlantar, anak terlantar, lanjut usia terlantar dan gepeng yang menerima paket sandang	20 Orang	DINAS SOSIAL
				9	Jumlah penyandang disabilitas terlantar, anak terlantar, lanjut usia terlantar dan gepeng yang memanfaatkan alat bantu	12 Orang	DINAS SOSIAL
				10	Jumlah alat bantu yang tersedia di rumah singgah/ shelter	4 Buah	DINAS SOSIAL
				11	Jumlah paket perbekalan Kesehatan yang tersedia	Tidak Ada	DINAS SOSIAL
				12	Jumlah penyandang disabilitas terlantar, anak terlantar, lanjut usia terlantar dan gepeng yang memanfaatkan paket perbekalan kesehatan	Tidak Ada	DINAS SOSIAL
				13	Jumlah tenaga Kesehatan yang disediakan di rumah singgah	2	DINAS SOSIAL
				14	Jumlah pekerja sosial profesional dan/atau TKS dan/atau relawan sosial yang disediakan	94 orang	DINAS SOSIAL
				15	Jumlah penyandang disabilitas terlantar, anak terlantar, lanjut usia terlantar dan gepeng yang mendapatkan bimbingan fisik, mental dan sosial sesuai standar di keluarga, masyarakat, Dinas Sosial, Rumah Singgah/Shelter dan/atau pusat kesejahteraan sosial	72 Orang	DINAS SOSIAL
				16	Jumlah bimbingan sosial yang dilaksanakan kepada keluarga dan masyarakat	4 Kegiatan	DINAS SOSIAL
				17	Jumlah penyandang disabilitas terlantar, anak terlantar, lanjut	7 Orang	DINAS SOSIAL

LAPORAN PENYELENGGARAAN PEMERINTAHAN DAERAH KABUPATEN PINRANG 2021

NO	URUSAN PEMERINTAHAN	NO	INDIKATOR KINERJA KUNCI HASIL (OUTCOME)	NO	INDIKATOR KINERJA KUNCI KELUARAN (OUTPUT)	CAPAIAN KINERJA	KETERANGAN (SUMBER DATA)
					usia terlanter dan gepeng yang		
				18	Jumlah penyandang disabilitas terlanter, anak terlanter, lanjut usia terlanter dan gepeng yang mendapatkan akses layanan pendidikan dan Kesehatan dasar	91 Orang	DINAS SOSIAL
				19	Jumlah penyandang disabilitas terlanter, anak terlanter, lanjut usia terlanter dan gepeng yang mendapatkan layanan penelusuran keluarga	1 Orang	DINAS SOSIAL
				20	Jumlah penyandang disabilitas terlanter, anak terlanter, lanjut usia terlanter dan gepeng yang direunifikasi dengan keluarga	1 Orang	DINAS SOSIAL
				21	Jumlah penyandang disabilitas terlanter, anak terlanter, lanjut usia terlanter dan gepeng yang dirujuk	3 Orang	DINAS SOSIAL
		2	Persentase korban bencana alam dan sosial yang terpenuhi kebutuhan dasarnya pada saat dan setelah tanggap darurat bencana daerah kabupaten/kota	1	Jumlah korban bencana yang mendapatkan makanan	200 Orang	DINAS SOSIAL
				2	Jumlah korban bencana yang menerima paket sandang	24 Orang	DINAS SOSIAL
				3	Jumlah tempat penampungan pengungsi yang dimiliki	Tidak Ada	DINAS SOSIAL
				4	Jumlah paket permakanan khusus bagi kelompok rentan	Tidak Ada	DINAS SOSIAL
				5	Jumlah korban bencana yang menerima pelayanan dukungan psikososial	Tidak Ada	DINAS SOSIAL
				6	Jumlah pekerja sosial professional/tenaga kesejahteraan sosial dan/atau relawan sosial yang tersedia	94 Orang	DINAS SOSIAL
7	TENAGA KERJA	1	Persentase kegiatan yang dilaksanakan yang mengacu ke rencana tenaga kerja	1	Dokumen perencanaan tenaga kerja kabupaten/kota.	1 Dokumen	Disnakertrans
				2	Persentase akurasi proyeksi indikator dalam rencana tenaga kerja	-12,50 %	Disnakertrans
				3	Jumlah perusahaan yang menyusun rencana tenaga kerja di kabupaten/kota	Tidak ada	Disnakertrans
		2	Persentase Tenaga Kerja Bersertifikat Kompetensi	1	Persentase penerapan Program PBK dengan kualifikasi klaster	100,00%	Disnakertrans
				2	Persentase instruktur bersertifikat kompetensi	100,00%	Disnakertrans
				3	Rasio jumlah instruktur terhadap peserta pelatihan	3,57 %	Disnakertrans
				4	Persentase LPK yang terakreditasi	2,78 %	Disnakertrans

LAPORAN PENYELENGGARAAN PEMERINTAHAN DAERAH
KABUPATEN PINRANG 2021

NO	URUSAN PEMERINTAHAN	NO	INDIKATOR KINERJA KUNCI HASIL (OUTCOME)	NO	INDIKATOR KINERJA KUNCI KELUARAN (OUTPUT)	CAPAIAN KINERJA	KETERANGAN (SUMBER DATA)
				5	Persentase LPK yang memiliki perizinan	5,56 %	Disnakertrans
				6	Jumlah penganggur yang dilatih	224 Orang	Disnakertrans
				7	Persentase lulusan bersertifikat pelatihan	100,00%	Disnakertrans
				8	Persentase penyerapan lulusan	28,13%	Disnakertrans
				9	Lulusan bersertifikat kompetensi	100,00%	Disnakertrans
				10	Jumlah Calon Pekerja Migran Indonesia (CPMI)/Calon Tenaga Kerja Indonesia (CTKI) yang diberikan pelatihan	0.00%	Disnakertrans
				11	Jumlah pelatihan Calon Pekerja Migran Indonesia (CPMI)/ Calon Tenaga Kerja Indonesia (CTKI)	Tidak Ada	Disnakertrans
		3	Tingkat Produktivitas Tenaga Kerja	1	Persentase Perusahaan yang menerapkan program peningkatan produktivitas	0,00%	Disnakertrans
				2	Data Tingkat Produktivitas Total	Tidak Ada	Disnakertrans
		4	Persentase Perusahaan yang menerapkan tata kelola kerja yang layak (PP/PKB, LKS Bipartit, Struktur Skala Upah, dan terdaftar peserta BPJS Ketenagakerjaan)	1	Persentase perusahaan yang telah memiliki Peraturan Perusahaan (PP)	34,75 %	Disnakertrans
				2	Persentase perusahaan yang telah memiliki Perjanjian Kerja Bersama (PKB)	266,67 %	Disnakertrans
				3	Rekapitulasi tahunan jumlah konfederasi SP/SB yang tercatat, federasi SP/SB yang tercatat, SP/SB di perusahaan yang tercatat, SP/SB di luar perusahaan yang tercatat dan anggota SP/SB di perusahaan	4	Disnakertrans
				4	Persentase perusahaan yang sudah menyusun struktur skala upah	0,00%	Disnakertrans
				5	Persentase perusahaan yang telah terdaftar sebagai pesertaBPJS Ketenagakerjaan	73,49 %	Disnakertrans
				6	Persentase jumlah perusahaan yang berselisih	0,24%	Disnakertrans
				7	Jumlah mogok kerja	1	Disnakertrans
				8	Jumlah penutupan perusahaan	Tidak Ada	Disnakertrans
				9	Jumlah perselisihan kepentingan	Tidak Ada	Disnakertrans

LAPORAN PENYELENGGARAAN PEMERINTAHAN DAERAH
KABUPATEN PINRANG 2021

NO	URUSAN PEMERINTAHAN	NO	INDIKATOR KINERJA KUNCI HASIL (OUTCOME)	NO	INDIKATOR KINERJA KUNCI KELUARAN (OUTPUT)	CAPAIAN KINERJA	KETERANGAN (SUMBER DATA)
				10	Jumlah perselisihan antar Serikat Pekerja/Serikat Buruh (SP/SB) dalam 1 (satu) perusahaan	Tidak Ada	Disnakertrans
				11	Jumlah perselisihan PHK	1	Disnakertrans
				12	Jumlah pekerja/buruh yang ter-PHK	2 Orang	Disnakertrans
				13	Jumlah perselisihan yang diselesaikan melalui perundingan bipartite	o perselisihan	Disnakertrans
				14	Lembaga Kerja Sama (LKS) Tripartit kabupaten/kota yang diberdayakan	Tidak ada	Disnakertrans
				15	Persentase perselisihan hubungan industrial yang diselesaikan melalui Perjanjian Bersama oleh Mediator Hubungan Industrial	100,00%	Disnakertrans
		5	Persentase Tenaga kerja yang ditempatkan (dalam dan luar negeri) melalui mekanisme layanan Antar Kerja	1	Jumlah lowongan kerja yang tersedia di wilayah kabupaten/kota	3 Lowongan	Disnakertrans
				2	Jumlah pencari kerja yang terdaftar di kab/kota	2128	Disnakertrans
				3	JumlahBursa Kerja Khusus(BKK) wilayah kab/kota	1 BKK	Disnakertrans
				4	Jumlah Tenaga Kerja Khusus terdaftar dalam satu kabupaten/kota	2	Disnakertrans
				5	Jumlah Pejabat Fungsional Pengantar Kerja	Tidak ada	Disnakertrans
				6	JumlahLembaga Penempatan Tenaga Kerja Swasta (LPTKS) antarkerja lokal dalam satu wilayah kab/kota	4 Lembaga	Disnakertrans
				7	Jumlah perjanjian kerja yang disahkan oleh dinas bidang ketenagakerjaan Kab/Kota	4 Perjanjian	Disnakertrans
				8	Jumlah penempatan tenaga kerja melalui Informasi Pasar Kerja (IPK) Online (SISNAKER)	Tidak ada	Disnakertrans
				9	Jumlah Calon Pekerja Migran Indonesia (CPMI)/Calon Tenaga Kerja Indonesia (CTKI)yang mendapatkan sosialisasi	100,00%	Disnakertrans
				10	Jumlah Calon Pekerja Migran Indonesia (CPMI)/Calon Tenaga Kerja Indonesia (CTKI)yang terdata	28 ctki	Disnakertrans
				11	Jumlah Pekerja Migran Indonesia (PMI)/ Tenaga Kerja Indonesia (TKI) yang mendapatkan fasilitasi kepulangan	100,00%	Disnakertrans
				12	Jumlah Pekerja Migran Indonesia (PMI)/ Tenaga Kerja Indonesia (TKI) yang mendapatkan pendidikan dan pelatihan kerja	100,00%	Disnakertrans
				13	Data pemberdayaan Pekerja Migran Indonesia (PMI)/Tenaga Kerja Indonesia (TKI) purna dan keluarganya	0,00%	Disnakertrans
				14	Jumlah Layanan Terpadu Satu Atap (LTSA) yang dibentuk	75%	Disnakertrans
8	PEMBERDAYAAN PEREMPUAN DAN PERLINDUNGAN ANAK	1	Persentase ARG pada belanja langsung	1	Jumlah lembaga pemerintah tingkat daerah kabupaten/kota yang telah dilatih PUG	44	DINAS PEMBERDAYAAN PEREMPUAN DAN PERLINDUNGAN

LAPORAN PENYELENGGARAAN PEMERINTAHAN DAERAH KABUPATEN PINRANG 2021

NO	URUSAN PEMERINTAHAN	NO	INDIKATOR KINERJA KUNCI HASIL (OUTCOME)	NO	INDIKATOR KINERJA KUNCI KELUARAN (OUTPUT)	CAPAIAN KINERJA	KETERANGAN (SUMBER DATA)
				2	Jumlah program/kegiatan PUG pada perangkat daerah yang sudah dievaluasi melalui analisis gender di tingkat kabupaten/kota	22 Program	DINAS PEMBERDAYAAN PEREMPUAN DAN PERLINDUNGAN ANAK
				1	Jumlah media massa (cetak, elektronik) yang bekerja sama dengan pemkab/kota (dinas pppa) untuk melakukan KIE pencegahan kekerasan terhadap anak	Ada, 2 Lembaga, yaitu Website : Pinrang Marcusuar Nusantara dan Media Ayu Andira Production	DINAS PEMBERDAYAAN PEREMPUAN DAN PERLINDUNGAN ANAK
		2	Persentase anak korban kekerasan yang ditangani instansi terkait Kabupaten/Kota	2	Jumlah lembaga layanan anak yang telah memiliki standar pelayanan minimal	3 Lembaga	DINAS PEMBERDAYAAN PEREMPUAN DAN PERLINDUNGAN ANAK
				3	Persentase korban kekerasan anak yang terlayani	100.00%	DINAS PEMBERDAYAAN PEREMPUAN DAN PERLINDUNGAN ANAK
				4	Jumlah lembaga layanan anak yang mendapat pelatihan	Tidak ada	DINAS PEMBERDAYAAN PEREMPUAN DAN PERLINDUNGAN ANAK
				5	Jumlah lembaga layanan anak yang mendapatkan bantuan keuangan/fasilitas oleh pemkab/kota (APBD kab/kota)	1 Lembaga (P2TP2A)	DINAS PEMBERDAYAAN PEREMPUAN DAN PERLINDUNGAN ANAK
		3	Rasio kekerasan terhadap perempuan, termasuk TPPO (per 100.000 penduduk perempuan)	1	Jumlah organisasi kemasyarakatan yang bergerak dlm bidang perempuan tingkat kabupaten/kota yang mendapatkan pelatihan	Tidak ada	DINAS PEMBERDAYAAN PEREMPUAN DAN PERLINDUNGAN ANAK
				2	Jumlah kader perempuan tingkat kabupaten/kota yang sudah dilatih	Tidak ada	DINAS PEMBERDAYAAN PEREMPUAN DAN PERLINDUNGAN ANAK
				3	Jumlah lembaga layanan pemberdayaan perempuan yang mendapat pelatihan	Tidak ada	DINAS PEMBERDAYAAN PEREMPUAN DAN PERLINDUNGAN ANAK
				4	Jumlah lembaga layanan pemberdayaan perempuan yang mendapatkan bantuan keuangan oleh pemerintah kabupaten/kota	1 Lembaga (P2TP2A)	DINAS PEMBERDAYAAN PEREMPUAN DAN PERLINDUNGAN ANAK
				5	Jumlah kebijakan/program pencegahan kekerasan terhadap perempuan termasuk TPPO pada perangkat daerah yang sudah dievaluasi	Belum Ada	DINAS PEMBERDAYAAN PEREMPUAN DAN PERLINDUNGAN ANAK
				6	Jumlah lembaga penyediaan layanan perlindungan hak perempuan yg telah terstandardisasi	Tidak ada	DINAS PEMBERDAYAAN PEREMPUAN DAN PERLINDUNGAN ANAK
				7	Persentase korban kekerasan perempuan yang terlayani	100.00%	DINAS PEMBERDAYAAN PEREMPUAN DAN PERLINDUNGAN ANAK
9	PANGAN	1	Persentase ketersediaan pangan (Tersedianya cadangan beras/jagung sesuai kebutuhan)	1	Tersedianya infrastruktur pergudangan dan sarana pendukung lainnya untuk penyimpanan cadangan pangan	"Ada Infrastruktur pergudangan. Ada 2 Pembangunan di Tahun 2021. "	DINAS KETAHANAN PANGAN
				2	Tersalurkannya pangan pokok dan pangan lainnya	Ada Penyaluran pangan	DINAS KETAHANAN PANGAN

LAPORAN PENYELENGGARAAN PEMERINTAHAN DAERAH
KABUPATEN PINRANG 2021

NO	URUSAN PEMERINTAHAN	NO	INDIKATOR KINERJA KUNCI HASIL (OUTCOME)	NO	INDIKATOR KINERJA KUNCI KELUARAN (OUTPUT)	CAPAIAN KINERJA	KETERANGAN (SUMBER DATA)
				3	Tersedianya regulasi harga minimum daerah untuk pangan lokal	Ada regulasi terkait standarisasi harga	DINAS KETAHANAN PANGAN
				4	Terlaksananya kegiatan pemberdayaan masyarakat dalam rangka pemenuhan konsumsi pangan yangberagam dan bergizi seimbang	Ada kegiatan pemberdayaan masyarakat	DINAS KETAHANAN PANGAN
				5	Tersedianya peta ketahanan dan kerentanan pangan	Ada peta	DINAS KETAHANAN PANGAN
				6	Tertanganinya kerawanan pangan	Ada penanganan	DINAS KETAHANAN PANGAN
				7	Tersalurkannya cadangan pangan pada daerah rentan rawan pangan	Ada Penyaluran pangan	DINAS KETAHANAN PANGAN
				8	Terlaksananya pengawasan keamanan pangan segar	Ada kegiatan pengawasan	DINAS KETAHANAN PANGAN
10	PERTANAHAN	1	Persentase pemanfaatan tanah yang sesuai dengan peruntukkan tanahnya diatas izin lokasi dibandingkan dengan luas izin lokasi yang diterbitkan	1	SK Izin Lokasi Yang Diterbitkan Oleh Bupati/Wali kota	100,00%	DINAS PERHUBUNGAN DAN PERTANAHAN
				2	SK Bupati/Wali kota tentang Penetapan Tanah Obyek Landreform yang bersumber dari Tanah Kelebihan Maksimum/ Absentee dan Daftar Subyek	100,00%	DINAS PERHUBUNGAN DAN PERTANAHAN
				3	SK Bupati/Wali kota tentang Penetapan Besarnya Ganti Rugi Kepada Bekas Pemilik Tanah Kelebihan Maksimum/Absentee	Tidak ada	DINAS PERHUBUNGAN DAN PERTANAHAN
				4	Dokumen Izin membuka tanah	100,00%	DINAS PERHUBUNGAN DAN PERTANAHAN
				5	Dokumen Perencanaan Penggunaan Tanah Kabupaten/Kota	75,00%	DINAS PERHUBUNGAN DAN PERTANAHAN
		2	Persentase Penetapan Tanah Untuk Pembangunan Fasilitas Umum		-	59,5%	DINAS PERHUBUNGAN DAN PERTANAHAN
		3	Tersedianya Lokasi Pembangunan Dalam Rangka Penanaman Modal		-	100%	DINAS PERHUBUNGAN DAN PERTANAHAN
		4	Tersedianya Tanah Obyek Landreform (TOL) yang siap didistribusikan yang berasal dari Tanah Kelebihan Maksimum dan Tanah Absentee		-	40,78%	DINAS PERHUBUNGAN DAN PERTANAHAN
		5	Tersedianya tanah untuk masyarakat		-	100%	DINAS PERHUBUNGAN DAN PERTANAHAN
		6	Penanganan sengketa tanah garapan yang dilakukan melalui mediasi		-	75%	DINAS PERHUBUNGAN DAN PERTANAHAN

LAPORAN PENYELENGGARAAN PEMERINTAHAN DAERAH
KABUPATEN PINRANG 2021

NO	URUSAN PEMERINTAHAN	NO	INDIKATOR KINERJA KUNCI HASIL (OUTCOME)	NO	INDIKATOR KINERJA KUNCI KELUARAN (OUTPUT)	CAPAIAN KINERJA	KETERANGAN (SUMBER DATA)
11	LINGKUNGAN HIDUP	1	Indeks Kualitas Lingkungan Hidup (IKLH) Kabupaten/Kota	1	Hasil perhitungan kabupaten/kota terhadap : a. Indeks kualitas air (IKA) b. Indeks Kualitas Udara (IKU) c. Indeks tutupan hutan (ITH)	IKA = 52.2	DINAS LINGKUNGAN HIDUP
						IKU = 95,5	DINAS LINGKUNGAN HIDUP
						ITH = 42.16	DINAS LINGKUNGAN HIDUP
		2	Terlaksananya Pengelolaan Sampah di Wilayah Kab/Kota	1	Tersedianya data dan informasi penanganan sampah di wilayah kabupaten/kota	Ada	DINAS LINGKUNGAN HIDUP
		3	Ketaatan penanggung jawab usaha dan/atau kegiatan terhadap izin lingkungan, izin PPLH dan PUU LH yang diterbitkan oleh Pemerintah Daerah Kab/Kota	1	Data izin PPLH dan PUU LH yang diterbitkan oleh pemerintah daerah kabupaten/kota	100%	DINAS LINGKUNGAN HIDUP
				2	Rasio pejabat pengawas LH di daerah (PPLHD) di Kabupaten/Kota terhadap usaha yang izin lingkungan, izin PPLH dan PUULH yang diterbitkan oleh pemerintah kabupaten/kota	0%	DINAS LINGKUNGAN HIDUP
				3	Penetapan hak MHA terkait dengan PPLH yang berada di Daerah kabupaten/ kota	0%	DINAS LINGKUNGAN HIDUP
				4	Terfasilitasinya kegiatan peningkatan pengetahuan dan ketrampilan masyarakat hukum adat terkait PPLH	0%	DINAS LINGKUNGAN HIDUP
				5	Jumlah lembaga kemasyarakatan yang diberikan diklat	0%	DINAS LINGKUNGAN HIDUP
				6	Penanganan Pengaduan masyarakat terkait izin lingkungan, izin PPLH dan PUU LH yang diterbitkan oleh Pemerintah daerah kabupaten/kota, lokasi usaha dan dampaknya di Daerah kabupaten / kota yang ditangani	100%	DINAS LINGKUNGAN HIDUP
12	ADMINISTRASI KEPENDUDUKAN DAN PENCATATAN SIPIL	1	Perekaman KTP Elektronik	1	Penerbitan akta perkawinan	100,00%	DINAS KEPENDUDUKAN DAN PENCATATAN SIPIL
				2	Penerbitan akta perceraian	100,00%	DINAS KEPENDUDUKAN DAN PENCATATAN SIPIL
				3	Penerbitan akta kematian	63,73%	DINAS KEPENDUDUKAN DAN PENCATATAN SIPIL
				4	Penyajian data kependudukan	100,00%	DINAS KEPENDUDUKAN DAN PENCATATAN SIPIL
		2	Persentase anak usia 0-17 tahun kurang 1 (satu) hari yang memiliki KIA	-	-	51%	DINAS KEPENDUDUKAN DAN PENCATATAN SIPIL
		3	Kepemilikan akta kelahiran	-	-	98%	DINAS KEPENDUDUKAN DAN PENCATATAN SIPIL
		4	Jumlah OPD yang telah	-	-	73%	DINAS KEPENDUDUKAN

LAPORAN PENYELENGGARAAN PEMERINTAHAN DAERAH
KABUPATEN PINRANG 2021

NO	URUSAN PEMERINTAHAN	NO	INDIKATOR KINERJA KUNCI HASIL (OUTCOME)	NO	INDIKATOR KINERJA KUNCI KELUARAN (OUTPUT)	CAPAIAN KINERJA	KETERANGAN (SUMBER DATA)
			memanfaatkan				DAN
13	PEMBERDAYAAN MASYARAKAT DAN DESA	1	Persentase Pengentasan Desa Tertinggal	1	Jumlah desa yang terfasilitasi dalam kerja sama antar desa	Tidak ada	DINAS PEMBERDAYAAN MASYARAKAT DAN DESA
				2	Jumlah desa yang melakukan kerja sama antar desa tahun berjalan dikurangi jumlah desa yang melakukan kerja sama antar desa tahun sebelumnya	Tidak ada	DINAS PEMBERDAYAAN MASYARAKAT DAN DESA
				3	Jumlah lembaga kemasyarakatan dan lembaga adat di desa yang terfasilitasi dalam peningkatan kapasitas dan diberdayakan	6 Lembaga, yaitu : PKK, KPM, Kader Posyandu, Lembaga Adat Desa, RT, RW dan Linmas	DINAS PEMBERDAYAAN MASYARAKAT DAN DESA
				4	Jumlah peningkatan desa yang lembaga kemasyarakatan dan lembaga adatnya melaksanakan kegiatan ekonomi produktif dan pemberdayaan	10 Desa	DINAS PEMBERDAYAAN MASYARAKAT DAN DESA
		2	Persentase Peningkatan Status Desa Mandiri	1	Jumlah desa yang terfasilitasi dalam kerja sama antar desa	Tidak ada	DINAS PEMBERDAYAAN MASYARAKAT DAN DESA
				2	Jumlah desa yang melakukan kerja sama antar desa tahun berjalan dikurangi jumlah desa yang melakukan kerja sama antar desa tahun sebelumnya	Tidak ada	DINAS PEMBERDAYAAN MASYARAKAT DAN DESA
				3	Jumlah lembaga kemasyarakatan dan lembaga adat di desa yang terfasilitasi dalam peningkatan kapasitas dan diberdayakan	Tidak ada	DINAS PEMBERDAYAAN MASYARAKAT DAN DESA
				4	Jumlah peningkatan desa yang lembaga kemasyarakatan dan lembaga adatnya melaksanakan kegiatan ekonomi produktif dan pemberdayaan	Tidak ada	DINAS PEMBERDAYAAN MASYARAKAT DAN DESA
14	PENGENDALIAN PENDUDUK DAN KELUARGA BERENCANA	1	TFR (Angka Kelahiran Total)	1	Tersedianya dokumen Grand Design Pembangunan Kependudukan (GDPK) yang di-Perdakan	Ada Grand Desain, Namun belum diperdakan	DINAS PENGENDALIAN PENDUDUK DAN KELUARGA BERENCANA
				2	Median Usia Kawin Pertama Perempuan (MUKP) seluruh wanita umur 25-49 tahun	20	DINAS PENGENDALIAN PENDUDUK DAN KELUARGA BERENCANA
				3	Angka Kelahiran Remaja umur 15-19 tahun (Age Specific Fertility Rate/ASFR 15-19)	43	DINAS PENGENDALIAN PENDUDUK DAN KELUARGA BERENCANA
				4	Persentase masyarakat yang terpapar isi pesan Program KKBPK (advokasi dan KIE)	157,91%	DINAS PENGENDALIAN PENDUDUK DAN KELUARGA BERENCANA
				5	Jumlah stakeholders/pemangku kepentingan dan mitra kerja (termasuk organisasi kemasyarakatan) yang berperan serta aktif dalam pengelolaan program KKBPK	Tokoh Agama 1.867 Tokoh Masyarakat 306	DINAS PENGENDALIAN PENDUDUK DAN KELUARGA BERENCANA
		2	Persentase pemakaian kontrasepsi Modern (Modern Contraceptive	1	Persentase Fasilitas Kesehatan (Faskes) yang siap melayani KB MKJP	100,00%	DINAS PENGENDALIAN PENDUDUK DAN KELUARGA BERENCANA

LAPORAN PENYELENGGARAAN PEMERINTAHAN DAERAH
KABUPATEN PINRANG 2021

NO	URUSAN PEMERINTAHAN	NO	INDIKATOR KINERJA KUNCI HASIL (OUTCOME)	NO	INDIKATOR KINERJA KUNCI KELUARAN (OUTPUT)	CAPAIAN KINERJA	KETERANGAN (SUMBER DATA)
			Prevalence Rate/mCPR)				
				2	Persentase Peserta KB Aktif (PA) Metode Kontrasepsi Jangka Panjang (MKJP)	124.690%	DINAS PENGENDALIAN PENDUDUK DAN KELUARGA BERENCANA
				3	Pemerintah Daerah Kabupaten/Kota yang memiliki Kelompok Kerja KKBPK yang efektif	484 Kelompok	DINAS PENGENDALIAN PENDUDUK DAN KELUARGA BERENCANA
				4	Persentase pelayanan KB Pasca Persalinan	54.07%	DINAS PENGENDALIAN PENDUDUK DAN KELUARGA BERENCANA
		3	Persentase kebutuhan ber-KB yang tidak terpenuhi (unmet need)	1	Persentase kesertaan KB di Kabupaten dan Kota dengan kesertaan rendah	54 desa/kelurahan	DINAS PENGENDALIAN PENDUDUK DAN KELUARGA BERENCANA
				2	Persentase kesertaan KB keluarga Penerima Bantuan Iuran (PBI)	50.29%	DINAS PENGENDALIAN PENDUDUK DAN KELUARGA BERENCANA
15	PERHUBUNGAN	1	Rasio konektivitas Kabupaten/Kota	1	Persentase tersedianya fasilitas penyelenggaraan terminal penumpang angkutan tipe C	100,00%	DINAS PERHUBUNGAN
				2	Terlaksananya pelayanan uji berkala	114%	DINAS PERHUBUNGAN
				3	Penetapan tarif angkutan orang antar kota dalam Kabupaten, serta angkutan perkotaan dan pedesaan kelas ekonomi	100,00%	DINAS PERHUBUNGAN
				4	Persentase pelaksanaan manajemen dan rekayasa lalu lintas untuk jaringan jalan Kabupaten atau Kota	76.00%	DINAS PERHUBUNGAN
		2	V/C ratio di jalan Kabupaten/Kota	1	Persentase pelaksanaan manajemen dan rekayasa lalu lintas untu jaringan jalan Kabupaten/Kota	76.00%	DINAS PERHUBUNGAN
16	KOMUNIKASI DAN INFORMATIKA	1	Persentase Organisasi Perangkat Daerah (OPD) yang terhubung dengan akses internet yang disediakan oleh Dinas Kominfo	1	Persentase perangkat daerah yang terkoneksi di Jaringan Intra Pemerintah atau menggunakan akses internet yang diamankan yang disediakan oleh Dinas Kominfo	100,00%	DINAS KOMUNIKASI DAN INFORMATIKA
				2	Persentase perangkat daerah yang menggunakan akses internet yang berkualitas yang disediakan Dinas Kominfo	100,00%	DINAS KOMUNIKASI DAN INFORMATIKA
				3	Tersedianya sistem elektronik komunikasi intra pemerintah yang disediakan Dinas Kominfo (berbasis suara, video, teks, data dan sinyal lainnya) dengan memanfaatkan jaringan intra pemerintah	16	DINAS KOMUNIKASI DAN INFORMATIKA
		2	Persentase Layanan Publik yang diselenggarakan secara online dan terintegrasi	1	Persentase kegiatan (event), perangkat daerah dan pelayanan publik pada Pemerintah Daerah yang dimanfaatkan secara daring dengan memanfaatkan	100,00%	DINAS KOMUNIKASI DAN INFORMATIKA

LAPORAN PENYELENGGARAAN PEMERINTAHAN DAERAH
KABUPATEN PINRANG 2021

NO	URUSAN PEMERINTAHAN	NO	INDIKATOR KINERJA KUNCI HASIL (OUTCOME)	NO	INDIKATOR KINERJA KUNCI KELUARAN (OUTPUT)	CAPAIAN KINERJA	KETERANGAN (SUMBER DATA)
					domain dan sub domain Instansi Penyelenggara Negara sesuai dengan Peraturan Menteri Kominfo Nomor 5 Tahun 2015		
				2	Persentase perangkat daerah yang memiliki portal dan situs web yang sesuai standar	100,00%	DINAS KOMUNIKASI DAN INFORMATIKA
				3	Persentase perangkat daerah yang mengimplementasikan layanan aplikasi umum dan aplikasi khusus yang ditetapkan sesuai dengan ketentuan perundang-undangan	100,00%	DINAS KOMUNIKASI DAN INFORMATIKA
				4	Persentase layanan SPBE (layanan publik dan layanan administrasi pemerintahan) yang tercantum dalam dokumen proses bisnis yang telah diimplementasikan secara elektronik	100,00%	DINAS KOMUNIKASI DAN INFORMATIKA
				5	Persentase layanan SPBE (layanan publik dan layanan administrasi pemerintahan) yang memanfaatkan sertifikat elektronik	6,25%	DINAS KOMUNIKASI DAN INFORMATIKA
				6	Persentase sistem elektronik yang terdaftar sesuai ketentuan peraturan perundang-undangan	100,00%	DINAS KOMUNIKASI DAN INFORMATIKA
				7	Persentase layanan publik dan layanan administrasi yang terintegrasi dengan sistem penghubung layanan pemerintah	0,00%	DINAS KOMUNIKASI DAN INFORMATIKA
				8	Persentase perangkat daerah yang menggunakan layanan pusat data pemerintah	100,00%	DINAS KOMUNIKASI DAN INFORMATIKA
				9	Persentase perangkat daerah yang menyimpan data di pusat data pemerintah	100,00%	DINAS KOMUNIKASI DAN INFORMATIKA
				10	Persentase perangkat daerah yang memperbaharui datanya sesuai siklus jenis data (sesuai renstra kominfo)	100,00%	DINAS KOMUNIKASI DAN INFORMATIKA
				11	Persentase data yang dapat berbagi pakai	100,00%	DINAS KOMUNIKASI DAN INFORMATIKA
				12	Persentase perangkat daerah yang mengimplementasi inovasi yang mendukung smart city	100,00%	DINAS KOMUNIKASI DAN INFORMATIKA
				13	Persentase ASN pengelola TIK yang tersertifikasi kompetensi di bawah pengelolaan Dinas Kominfo	100,00%	DINAS KOMUNIKASI DAN INFORMATIKA
				14	Tersedianya peraturan daerah atau peraturan kepala daerah terkait implementasi e-government	Ada	DINAS KOMUNIKASI DAN INFORMATIKA

LAPORAN PENYELENGGARAAN PEMERINTAHAN DAERAH KABUPATEN PINRANG 2021

NO	URUSAN PEMERINTAHAN	NO	INDIKATOR KINERJA KUNCI HASIL (OUTCOME)	NO	INDIKATOR KINERJA KUNCI KELUARAN (OUTPUT)	CAPAIAN KINERJA	KETERANGAN (SUMBER DATA)
		3	Persentase Masyarakat Yang Menjadi Sasaran Penyebaran Informasi Publik, Mengetahui Kebijakan Dan Program Prioritas Pemerintah Dan Pemerintah Daerah Kabupaten/Kota	1	Persentase komunitas masyarakat/mitra strategis pemerintah daerah kabupaten/kota yang menyebarkan informasi dan kebijakan pemerintah dan pemerintah kabupaten/kota	100,00%	DINAS KOMUNIKASI DAN INFORMATIKA
				2	Persentase konten informasi terkait program dan kebijakan pemerintah dan pemerintah provinsi sesuai dengan strategi komunikasi (STRAKOM)	100,00%	DINAS KOMUNIKASI DAN INFORMATIKA
				3	Persentase diseminasi dan layanan informasi publik yang dilaksanakan sesuai dengan strategi komunikasi (STARKOM) dan SOP yang telah ditetapkan	100,00%	DINAS KOMUNIKASI DAN INFORMATIKA
17	KOPERASI, USAHA KECIL DAN MENENGAH	1	Meningkatnya Koperasi yang berkualitas	1	Persentase fasilitasi penerbitan ijin usaha simpan pinjam untuk koperasi dengan wilayah keanggotaan dalam daerah kabupaten/kota	100,00%	DINAS KOPERASI, DAN UKM
				2	Persentase fasilitasi penerbitan izin pembukaan kantor cabang, cabang pembantu dan kantor kas usaha simpan pinjam oleh koperasi untuk koperasi dengan wilayah keanggotaan dalam daerah kabupaten/kota	0%	DINAS KOPERASI, DAN UKM
				3	Persentase pemeriksaan dan pengawasan yang dilakukan untuk koperasi dengan wilayah keanggotaan dalam daerah kabupaten/kota	16%	DINAS KOPERASI, DAN UKM
				4	Persentase usaha simpan pinjam oleh koperasi yang dinilai kesehatannya untuk koperasi dengan wilayah keanggotaan dalam daerah kabupaten/kota	37%	DINAS KOPERASI, DAN UKM
				5	Persentase koperasi yang mengikuti pelatihan untuk koperasi dengan wilayah keanggotaan dalam daerah kabupaten/kota	12%	DINAS KOPERASI, DAN UKM
				6	Persentase jumlah anggota operasi yang telah mengikuti pelatihan perkoperasian untuk koperasi dengan wilayah keanggotaan dalam daerah kabupaten/kota	0,171%	DINAS KOPERASI, DAN UKM
				7	Persentase koperasi yang telah menyelenggarakan pendidikan dan pelatihan perkoperasian untuk koperasi dengan wilayah keanggotaan dalam daerah kabupaten/kota	0,8%	DINAS KOPERASI, DAN UKM
				8	Persentase koperasi yang diberikan dukungan fasilitasi pembiayaan	Tidak Ada	DINAS KOPERASI, DAN UKM
				9	Persentase fasilitasi penerbitan sertifikat Nomor Induk Koperasi (NIK) untuk koperasi dengan wilayah keanggotaan dalam daerah kabupaten/kota	25%	DINAS KOPERASI, DAN UKM
				10	Persentase koperasi yang diberikan dukungan fasilitasi pembiayaan untuk koperasi dengan wilayah keanggotaan dalam daerah kabupaten/kota	0%	DINAS KOPERASI, DAN UKM
				11	Persentase koperasi yang diberikan dukungan fasilitasi pemasaran untuk koperasi dengan wilayah keanggotaan dalam daerah kabupaten/kota	0%	DINAS KOPERASI, DAN UKM

LAPORAN PENYELENGGARAAN PEMERINTAHAN DAERAH KABUPATEN PINRANG 2021

NO	URUSAN PEMERINTAHAN	NO	INDIKATOR KINERJA KUNCI HASIL (OUTCOME)	NO	INDIKATOR KINERJA KUNCI KELUARAN (OUTPUT)	CAPAIAN KINERJA	KETERANGAN (SUMBER DATA)
				12	Persentase koperasi yang diberikan dukungan fasilitasi pendampingan kelembagaan dan usaha untuk koperasi dengan wilayah keanggotaan dalam daerah kabupaten/kota	1,17%	DINAS KOPERASI, DAN UKM
				13	Persentase koperasi yang diberikan dukungan fasilitasi kemitraan untuk koperasi dengan wilayah keanggotaan dalam daerah kabupaten/kota	0%	DINAS KOPERASI, DAN UKM
		2	Meningkatnya Usaha Mikro yang menjadi wirausaha	1	Rasio pertumbuhan wirausaha baru yang berskala mikro	0,36%	DINAS KOPERASI, DAN UKM
				2	Persentase jumlah usaha mikro yang diinput ke dalam sistem online data system (ODS)	24,23%	DINAS KOPERASI, DAN UKM
				3	Persentase jumlah usaha mikro yang bermitra	92,19%	DINAS KOPERASI, DAN UKM
				4	Persentase jumlah usaha mikro yang diberikan dukungan fasilitasi standarisasi dan sertifikasi produk usaha	18.31%	DINAS KOPERASI, DAN UKM
				5	Persentase jumlah usaha mikro yang dberikan dukungan fasilitasi pemasaran	47%	DINAS KOPERASI, DAN UKM
				6	Rasio usaha mikro yang diberikan dukungan fasilitasi pelatihan	0.36%	DINAS KOPERASI, DAN UKM
				7	Persentase usaha mikro yang diberikan pendampingan melalui Lembaga pendampingan	0.72%	DINAS KOPERASI, DAN UKM
18	PENANAMAN MODAL	1	Persentase peningkatan investasi di Kabupaten /Kota	1	PERDA mengenai pemberian fasilitas/intensif penanaman modal yang menjadi kewenangan daerah kabupaten/kota	Perda No 11 thn 2012 Penanaman Modal	DINAS PENANAMAN MODAL DAN PTSP
				2	Standar operasional prosedur pelaksanaan pemberian fasilitas/insentif penanaman modal	SK PMTSP NO 503/08/SK/DPMTSP/20 21 SOP Fasilitas Penanaman Modal	DINAS PENANAMAN MODAL DAN PTSP
				3	Laporan evaluasi pelaksanaan pemberian fasilitas/insentif penanaman modal	9 Laporan	DINAS PENANAMAN MODAL DAN PTSP
				4	Kegiatan seminar bisnis, forum, one on one meeting	13 Kegiatan Studi banding	DINAS PENANAMAN MODAL DAN PTSP
				5	Kegiatan pameran penanaman modal	2 Kegiatan Pameran UMKM	DINAS PENANAMAN MODAL DAN PTSP
				6	Kegiatan penerimaan misi penanaman modal	2 Kegiatan	DINAS PENANAMAN MODAL DAN PTSP
				7	Konsultasi perizinan dan non perizinan penanaman modal	139 Konsultasi	DINAS PENANAMAN MODAL DAN

LAPORAN PENYELENGGARAAN PEMERINTAHAN DAERAH
KABUPATEN PINRANG 2021

NO	URUSAN PEMERINTAHAN	NO	INDIKATOR KINERJA KUNCI HASIL (OUTCOME)	NO	INDIKATOR KINERJA KUNCI KELUARAN (OUTPUT)	CAPAIAN KINERJA	KETERANGAN (SUMBER DATA)
				8	Penerbitan perizinan dan non perizinan penanaman modal	6857	DINAS PENANAMAN MODAL DAN PTSP
				9	Laporan realisasi penanaman modal	Rp.502.741.512.614	DINAS PENANAMAN MODAL DAN PTSP
				10	Pembinaan aparatur penanaman modal tingkat kabupaten/kota	8	DINAS PENANAMAN MODAL DAN PTSP
				11	Pembinaan penanaman modal PMA dan PMDN	215	DINAS PENANAMAN MODAL DAN PTSP
				12	Tersedianya data dan informasi perizinan dan non peizinan kabupaten/kota	6 Jenis data dan Informasi	DINAS PENANAMAN MODAL DAN PTSP
19	KEPEMUDAAN DAN OLAHRAGA	1	Tingkat partisipasi pemuda dalam kegiatan ekonomi mandiri	1	Jumlah pemuda yang mendapat pelatihan kewirausahaan	35 wirausaha muda	DINAS PARIWISATA PEMUDA & OLAHRAGA
				2	Jumlah pemuda yang mendapat bantuan kewirausahaan	20 Pemuda	DINAS PARIWISATA PEMUDA & OLAHRAGA
		2	Tingkat partisipasi pemuda dalam organisasi kepemudaan dan organisasi sosial kemasyarakatan	1	Jumlah pemuda yang mendapat pelatihan kader pengembangan kepemimpinan, kepedulian, kesukarelawanan dan kepeloporan pemuda	61 Pemuda	DINAS PARIWISATA PEMUDA & OLAHRAGA
				2	Jumlah pengelola organisasi kepemudaan yang mendapat pelatihan manajemen organisasi kepemudaan	30 pengelola organisasi kepemudaan	DINAS PARIWISATA PEMUDA & OLAHRAGA
		3	Peningkatan Prestasi Olahraga	1	Jumlah pelatih olah raga yang memiliki kompetensi di satuan-satuan pendidikan	28 Pelatih	DINAS PARIWISATA PEMUDA & OLAHRAGA
				2	Jumlah penyelenggaraan event OR prestasi tingkat daerah	4	DINAS PARIWISATA PEMUDA & OLAHRAGA
20	STATISTIK	1	Persentase Organisasi Perangkat Daerah (OPD) yang menggunakan data statistik dalam menyusun perencanaan pembangunan daerah	1	Tersedianya buku profil daerah	Ada	DINAS KOMUNIKASI DAN INFORMATIKA
				2	Jumlah survey statistik sektoral yang dilakukan	3	DINAS KOMUNIKASI DAN INFORMATIKA
				3	Jumlah kompilasi statistik sektoral yang dilakukan	1	DINAS KOMUNIKASI DAN INFORMATIKA
				4	Jumlah survey statistik sektoral yang mendapat rekomendasi BPS	2	DINAS KOMUNIKASI DAN INFORMATIKA
				5	Jumlah kompilasi statistik sektoral yang mendapat rekomendasi dari BPS	Tidak ada	DINAS KOMUNIKASI DAN INFORMATIKA
				6	Persentase kelengkapan metadata kegiatan statistik	100%	DINAS KOMUNIKASI

LAPORAN PENYELENGGARAAN PEMERINTAHAN DAERAH
KABUPATEN PINRANG 2021

NO	URUSAN PEMERINTAHAN	NO	INDIKATOR KINERJA KUNCI HASIL (OUTCOME)	NO	INDIKATOR KINERJA KUNCI KELUARAN (OUTPUT)	CAPAIAN KINERJA	KETERANGAN (SUMBER DATA)
					sektoral		DAN INFORMATIKA
				7	Persentase kelengkapan metadata variabel sektoral	100%	DINAS KOMUNIKASI DAN INFORMATIKA
		2	Persentase OPD yang menggunakan data statistik dalam melakukan evaluasi pembangunan daerah	-	-	100%	DINAS KOMUNIKASI DAN INFORMATIKA
21	PERSANDIAN	1	Tingkat keamanan informasi pemerintah	1	Persentase kegiatan strategis yang telah diamankan melalui kegiatan pengamanan sinyal dibanding banyaknya jumlah kegiatan strategis yang harus diamankan	100%	DINAS KOMUNIKASI DAN INFORMATIKA
				2	Persentase sistem elektronik yang telah menerapkan prinsip sistem manajemen yang telah menerapkan prinsip-prinsip manajemen keamanan informasi (SMKI) dan atau aplikasi persandian dibanding jumlah sistem elektronik yang ada pada pemerintah daerah	100,00%	DINAS KOMUNIKASI DAN INFORMATIKA
				3	Persentase sistem elektronik/asset informasi yang telah diaudit dengan resiko kategori rendah	0%	DINAS KOMUNIKASI DAN INFORMATIKA
				4	Persentase titik yang diamankan dibanding dengan jumlah seluruh titik pada pemerintah (PHKS) yang ditetapkan	100,00%	DINAS KOMUNIKASI DAN INFORMATIKA
22	KEBUDAYAAN	1	Terlestarikannya Cagar Budaya	1	Jumlah obyek pemajuan kebudayaan yang dilindungi (inventarisasi, pengamanan pemeliharaan, penyelamatan dan publikasi)	44	Dinas Pendidikan & Kebudayaan
				2	Jumlah obyek pemajuan kebudayaan yang dikembangkan (penyebarluasan, pengkajian, penayaan keberagaman)	44	Dinas Pendidikan & Kebudayaan
				3	Jumlah obyek pemajuan kebudayaan yang dimanfaatkan (membangun karakter bangsa, meningkatkan ketahanan budaya, dan meningkatkan kesejahteraan masyarakat)	44	Dinas Pendidikan & Kebudayaan
				4	Jumlah SDM, lembaga dan pranata yang dibina (peningkatan kompetensi, standarisasi dan sertifikasi, serta peningkatan kapasitas tata kelola)	220	Dinas Pendidikan & Kebudayaan
				5	Register cagar budaya (pendaftaran, pengjasian, penetapan, pencatatan, pemeringkatan, penghapusan)	44	Dinas Pendidikan & Kebudayaan
				6	Perlindungan cagar budaya kabupaten/kota (penyelamatan, zonasi, pemeliharaan dan pemugaran)	44	Dinas Pendidikan & Kebudayaan
				7	Layanan perijzinan membawa cagar budaya kabupaten ke luar kabupaten dengan dukungan	10	Dinas Pendidikan & Kebudayaan

LAPORAN PENYELENGGARAAN PEMERINTAHAN DAERAH
KABUPATEN PINRANG 2021

NO	URUSAN PEMERINTAHAN	NO	INDIKATOR KINERJA KUNCI HASIL (OUTCOME)	NO	INDIKATOR KINERJA KUNCI KELUARAN (OUTPUT)	CAPAIAN KINERJA	KETERANGAN (SUMBER DATA)
					data		
				8	Pengembangan cagar budaya kabupaten (penelitian, revitalisasi, adaptasi)	44	Dinas Pendidikan & Kebudayaan
				9	Pemanfaatan cagar budaya kabupaten (dalam hal agama, sosial, pendidikan, ilmu pengetahuan, teknologi, kebudayaan, dan pariwisata)	44	Dinas Pendidikan & Kebudayaan
				10	Pengelolaan, pengamanan, pengembangan dan pemanfaatan koleksi museum	10	Dinas Pendidikan & Kebudayaan
				11	Peningkatan akses masyarakat dalam penyelenggaraan dan pelaksanaan kegiatan museum	Tidak ada	Dinas Pendidikan & Kebudayaan
					Peningkatan akses masyarakat dalam pengelolaan sarana dan prasarana museum	tidak ada	Dinas Pendidikan & Kebudayaan
				12	Pengelolaan, pengamanan, pengembangan dan pemanfaatan koleksi museum	10	Dinas Pendidikan & Kebudayaan
				13	Pembentukan tim pendaftaran cagar budaya	8	Dinas Pendidikan & Kebudayaan
				14	Pembentukan tim ahli cagar budaya kabupaten	Tidak ada	Dinas Pendidikan & Kebudayaan
				15	Fasilitas sertifikasi tim ahli cagar budaya	Tidak ada	Dinas Pendidikan & Kebudayaan
				16	Pemetaan sdm cagar budaya dan permuseuman	20	Dinas Pendidikan & Kebudayaan
				17	Peningkatan kompetensi sdm cagar budaya dan permuseuman	20	Dinas Pendidikan & Kebudayaan
				18	Penyediaan sarana dan prasarana pendaftaran cagar budaya dan permuseuman	Tidak ada	Dinas Pendidikan & Kebudayaan
				19	Penyelenggaraan kegiatan museum yang melibatkan masyarakat	Tidak ada	Dinas Pendidikan & Kebudayaan
23	PERPUSTAKAAN	1	Nilai tingkat kegemaran membaca masyarakat	1	Rasio ketercukupan koleksi perpustakaan dengan penduduk	66.36%	DINAS PERPUSTAKAAN DAN KEARSIPAN
				2	Persentase kemanfaatan perpustakaan oleh masyarakat	71,61%	DINAS PERPUSTAKAAN DAN KEARSIPAN
				3	Rasio ketercukupan tenaga perpustakaan dengan penduduk	0,09%	DINAS PERPUSTAKAAN DAN KEARSIPAN
				4	Persentase perpustakaan sesuai standar nasional perpustakaan	0,25%	DINAS PERPUSTAKAAN DAN KEARSIPAN
				5	Jumlah pemasyarakatan gemar membaca di masyarakat	19 Kegiatan	DINAS PERPUSTAKAAN DAN KEARSIPAN

LAPORAN PENYELENGGARAAN PEMERINTAHAN DAERAH KABUPATEN PINRANG 2021

NO	URUSAN PEMERINTAHAN	NO	INDIKATOR KINERJA KUNCI HASIL (OUTCOME)	NO	INDIKATOR KINERJA KUNCI KELUARAN (OUTPUT)	CAPAIAN KINERJA	KETERANGAN (SUMBER DATA)
		2	Indeks Pembangunan Literasi Masyarakat	1	Jumlah naskah kuno yang diakuisisi/dialih media (digitalisasi)/ terdaftar yang ada di wilayahnya	12 eksemplar	DINAS PERPUSTAKAAN DAN KEARSIPAN
				2	Jumlah naskah kuno yang dialih aksara dan dialih bahasa	12 eksemplar	DINAS PERPUSTAKAAN DAN KEARSIPAN
				3	Jumlah koleksi budaya etnis nusantara yang tersimpan dan/atau terdaftar yang ada di wilayahnya (item)	615 eksemplar	DINAS PERPUSTAKAAN DAN KEARSIPAN
24	KEARSIPAN	1	Tingkat ketersediaan arsip sebagai bahan akuntabilitas kinerja, alat bukti yang sah dan pertanggungjawaban nasional) Pasal 40 dan Pasal 59 Undang-Undang Nomor 43 Tahun 2009 tentang Kearsipan	1	Persentase arsip aktif yang telah dibuatkan daftar arsip	100,00%	DINAS PERPUSTAKAAN DAN KEARSIPAN
				2	Persentase arsip in-aktif yang telah dibuatkan daftar arsip	100,00%	DINAS PERPUSTAKAAN DAN KEARSIPAN
				3	Persentase arsip statis yang telah dibuatkan sarana bantu temu balik	100,00%	DINAS PERPUSTAKAAN DAN KEARSIPAN
				4	Persentase jumlah arsip yang dimasukkan dalam SIKN melalui JIKN	0,07%	DINAS PERPUSTAKAAN DAN KEARSIPAN
		2	Tingkat keberadaan dan keutuhan arsip sebagai bahan pertanggungjawaban setiap aspek kehidupan berbangsa dan bernegara untuk kepentingan negara, pemerintahan, pelayanan publik dan kesejahteraan rakyat	1	Pemusnahan arsip yang sesuai NSPK	100,00 %	DINAS PERPUSTAKAAN DAN KEARSIPAN
				2	Perlindungan dan penyelamatan arsip akibat bencana yang sesuai NSPK	Tidak Ada	DINAS PERPUSTAKAAN DAN KEARSIPAN
				3	Penyelamatan arsip perangkat daerah Kabupaten/Kota yang digabung dan atau dibubarkan dan pemekaran daerah kecamatan/kelurahan yang sesuai NSPK di Kabupaten/Kota	Tidak Ada	DINAS PERPUSTAKAAN DAN KEARSIPAN
				4	Autentifikasi arsip statis dan arsip hasil alih media yang dikelola oleh lembaga kearsipan kabupaten/kota yang sesuai NSPK	27366 arsip	DINAS PERPUSTAKAAN DAN KEARSIPAN
				5	Pencarian arsip statis yang pengelolaannya menjadi kewenangan daerah Kabupaten/ Kota yang dinyatakan hilang dalam bentuk daftar pencarian arsip yang sesuai NSPK	26655 arsip	DINAS PERPUSTAKAAN DAN KEARSIPAN
				6	Penerbitan izin penggunaan arsip yang bersifat tertutup yang disimpan di lembaga kearsipan daerah Kabupaten/ Kota yang sesuai NSPK	133544	DINAS PERPUSTAKAAN DAN KEARSIPAN
25	PERIKANAN	1	Jumlah Total Produksi Perikanan	1	Jumlah rumah tangga nelayan yang melakukan diversifikasi usaha (RTP)	131 Rumah Tangga	DINAS PERIKANAN

LAPORAN PENYELENGGARAAN PEMERINTAHAN DAERAH
KABUPATEN PINRANG 2021

NO	URUSAN PEMERINTAHAN	NO	INDIKATOR KINERJA KUNCI HASIL (OUTCOME)	NO	INDIKATOR KINERJA KUNCI KELUARAN (OUTPUT)	CAPAIAN KINERJA	KETERANGAN (SUMBER DATA)
			(Tangkap dan				
				2	Persentase Tempat Pelelangan Ikan yang operasional	100,00%	DINAS PERIKANAN
				3	Jumlah Izin Usaha Perikanan (IUP) di bidang pembudidayaan ikan yang usahanya dalam1 (satu) Daerah kabupaten/ kota yang diterbitkan	15 IUP	DINAS PERIKANAN
				4	Jumlah pembudidaya ikan yang memperoleh kegiatan pemberdayaan (pendidikan dan pelatihan/ penyuluhan dan pendampingan/ kemitraan usaha/ kemudahan akses iptek dan informasi/ dan penguatan kelembagaan)	743 orang	DINAS PERIKANAN
				5	Jumlah benih budidaya air tawar dan air payau yang di produksi	241.055.000	DINAS PERIKANAN
26	PARIWISATA	1	Persentase pertumbuhan jumlah wisatawan mancanegara per kebangsaan	1	Jumlah entitas pengelolaan destinasi	5 entitas	DINAS PARIWISATA PEMUDA & OLAHRAGA
				2	Jumlah kelengkapan infrastruktur dasar, fasilitas umum, dan fasilitas pariwisata	332 Fasilitas	DINAS PARIWISATA PEMUDA & OLAHRAGA
				3	Jumlah tanda daftar usaha pariwisata per sub jenis usaha di kabupaten/ kota	23 TDUP	DINAS PARIWISATA PEMUDA & OLAHRAGA
				4	Jumlah wisatawan mancanegara per kebangsaan	19	DINAS PARIWISATA PEMUDA & OLAHRAGA
				5	Jumlah promosi event daerah yang terlaksana di dalam negeri	2	DINAS PARIWISATA PEMUDA & OLAHRAGA
				6	Jumlah event luar negeri yang diikuti kabupaten/ kota	1	DINAS PARIWISATA PEMUDA & OLAHRAGA
				7	Jumlah industri pariwisata daerah yang berpartisipasi pada even promosi pariwisata di dalam negeri	11	DINAS PARIWISATA PEMUDA & OLAHRAGA
				8	Persentase tenaga kerja di sektor pariwisata yang disertifikasi	7,40%	DINAS PARIWISATA PEMUDA & OLAHRAGA
				9	Persentase SDM peserta pembekalan sektor kepariwisataan	100,00%	DINAS PARIWISATA PEMUDA & OLAHRAGA
				10	Jumlah lokasi yang memperoleh pemberdayaan masyarakat dan pembinaan kemitraan usaha masyarakat	21 Lokasi	DINAS PARIWISATA PEMUDA & OLAHRAGA
		2	Persentase peningkatan perjalanan wisatawan nusantara yang datang ke Kabupaten/Kota	-	-	88,01%	DINAS PARIWISATA PEMUDA & OLAHRAGA
		3	Tingkat Hunian Akomodasi	-	-	12,24%	DINAS PARIWISATA PEMUDA & OLAHRAGA

LAPORAN PENYELENGGARAAN PEMERINTAHAN DAERAH KABUPATEN PINRANG 2021

NO	URUSAN PEMERINTAHAN	NO	INDIKATOR KINERJA KUNCI HASIL (OUTCOME)	NO	INDIKATOR KINERJA KUNCI KELUARAN (OUTPUT)	CAPAIAN KINERJA	KETERANGAN (SUMBER DATA)
		4	Kontribusi sektor pariwisata terhadap PDRB harga berlaku	-	-	Rp.310.858,82	DINAS PARIWISATA PEMUDA & OLAHRAGA
		5	Kontribusi sektor pariwisata terhadap PAD	-	-	Rp.1.911.204.357	DINAS PARIWISATA PEMUDA & OLAHRAGA
27	PERTANIAN	1	Produktivitas pertanian per hektar per tahun	1	Jumlah Sarana dan prasarana pertanian yang diberikan	311 Unit	DINAS PERTANIAN
				2	Prasarana pertanian yang digunakan	311 Unit	DINAS PERTANIAN
				3	Penerbitan izin usaha pertanian	19 Izin	DINAS PERTANIAN
				4	Persentase prasarana yang digunakan	100%	DINAS PERTANIAN
				5	Persentase jumlah usulan izin usaha pertanian kab/kota	100%	DINAS PERTANIAN
		2	Persentase Penurunan Kejadian dan Jumlah Kasus Penyakit Hewan Menular	1	Persentase fasilitasi penanggulangan bencana	Tidak ada	DINAS PETERNAKAN & PERKEBUNAN
28	KEHUTANAN			1	Tersedianya dokumen rencana pengelolaan Tahura	Tidak Ada	UPT Kesatuan Pengelolaan Hutan Sawitto Dinas Kehutanan Prov. Sulawesi Selatan
				2	Pemberdayaan masyarakat di daerah penyangga	Tidak Ada	
				3	Pemulihan ekosistem pada Tahura	Tidak Ada	
				4	Menurunnya gangguan kawasan TAHURA	Tidak Ada	
29	ENERGI DAN SUMBER DAYA MINERAL KABUPATEN/KOTA	1	Persentase perusahaan pemanfaatan panas bumi yang memiliki ijin di kab/kota	1	Penerbitan izin pemanfaatan langsung panas bumi dalam daerah kab/kota	Tidak Ada	DINAS PERINDUSTRIAN, PERDAGANGAN & ESDM
30	PERDAGANGAN	1	Persentase pelaku usaha yang memperoleh izin sesuai dengan ketentuan (IUPP/SIUP Pusat Perbelanjaan dan IUTM/IUTS/SIUP Toko Swalayan)	1	Persentase perizinan yang diterbitkan sesuai dengan ketentuan untuk izin : a. Pusat perbelanjaan b. Toko swalayan	0%	DINAS PERINDUSTRIAN, PERDAGANGAN & ESDM
						100%	DINAS PERINDUSTRIAN, PERDAGANGAN & ESDM
				2	Persentase penerbitan TDG	0%	DINAS PERINDUSTRIAN, PERDAGANGAN & ESDM
				3	Persentase gudang yang tidak mempunyai TDG	0%	DINAS PERINDUSTRIAN, PERDAGANGAN & ESDM
				4	Persentase penerbitan STPW yang tepat waktu untuk : a) Penerima waralaba dari waralaba dalam negeri	0%	DINAS PERINDUSTRIAN, PERDAGANGAN & ESDM
					b) Penerima waralaba lanjutan dari waralaba dalam negeri	0%	DINAS PERINDUSTRIAN,

LAPORAN PENYELENGGARAAN PEMERINTAHAN DAERAH
KABUPATEN PINRANG 2021

NO	URUSAN PEMERINTAHAN	NO	INDIKATOR KINERJA KUNCI HASIL (OUTCOME)	NO	INDIKATOR KINERJA KUNCI KELUARAN (OUTPUT)	CAPAIAN KINERJA	KETERANGAN (SUMBER DATA)
							PERDAGANGAN & DINAS PERINDUSTRIAN, PERDAGANGAN & ESDM
					c) Penerima waralaba lanjutan dari waralaba luar negeri	0%	
				5	Persentase pemeriksaan fasilitas penyimpanan bahan berbahaya dan pengawasan distribusi, pengemasan dan pelabelan bahan berbahaya di tingkat daerah Kab/Kota	0%	DINAS PERINDUSTRIAN, PERDAGANGAN & ESDM
				6	Persentase penerbitan SKA yang tepat waktu	0%	DINAS PERINDUSTRIAN, PERDAGANGAN & ESDM
				7	Persentase pengembangan dan pengelolaan sarana distribusi perdagangan di wilayah kerjanya	100,00%	DINAS PERINDUSTRIAN, PERDAGANGAN & ESDM
				8	Persentase koefisien variasi harga antar waktu	8,47%	DINAS PERINDUSTRIAN, PERDAGANGAN & ESDM
		2	Persentase kinerja realisasi pupuk	1	Jumlah pupuk dan pestisida yang tersalurkan	39,20%	DINAS PERINDUSTRIAN, PERDAGANGAN & ESDM
		3	Persentase alat-alat ukur, takar, timbang dan perlengkapannya (UTTP) bertanda terasah yang berlaku	1	Persentase alat-alat ukur, takar, timbang dan perlengkapannya (UTTP) yang ditera/tera ulang dalam tahun berjalan	91%	DINAS PERINDUSTRIAN, PERDAGANGAN & ESDM
				2	Persentase kesesuaian BDKT yang diawasi terhadap ketentuan yang berlaku	100%	DINAS PERINDUSTRIAN, PERDAGANGAN & ESDM
31	PERINDUSTRIAN	1	Pertambahan jumlah industri kecil dan menengah di Kabupaten/Kota	1	Persentase jumlah penetapan izin usaha kawasan industri (IUKI) dan izin perluasan kawasan industri (IPKI) yang lokasinya di daerah kabupaten/kota	0%	DINAS PERINDUSTRIAN, PERDAGANGAN & ESDM
		2	Persentase pencapaian sasaran pembangunan industri termasuk turunan indikator pembangunan industri dalam RIPIN yang ditetapkan dalam RPIK	1	Persentase terselesaikannya dokumen RPIK sampai dengan ditetapkannya menjadi PERDA	50% Tersusunnya Naskah Akademik dan draft Raperda RPIK	DINAS PERINDUSTRIAN, PERDAGANGAN & ESDM
		3	Persentase jumlah hasil pemantauan dan pengawasan dengan jumlah Izin Usaha Industri (IUI) Kecil dan Industri Menengah yang dikeluarkan oleh instansi terkait	1	Persentase Jumlah izin yang diterbitkan usaha industri (IUI) kecil dan IUI menengah yang diterbitkan	100,00%	DINAS PERINDUSTRIAN, PERDAGANGAN & ESDM

LAPORAN PENYELENGGARAAN PEMERINTAHAN DAERAH
KABUPATEN PINRANG 2021

NO	URUSAN PEMERINTAHAN	NO	INDIKATOR KINERJA KUNCI HASIL (OUTCOME)	NO	INDIKATOR KINERJA KUNCI KELUARAN (OUTPUT)	CAPAIAN KINERJA	KETERANGAN (SUMBER DATA)
		4	Persentase jumlah hasil pemantauan dan pengawasan dengan jumlah Izin Perluasan Industri (IPUI) Kecil dan Industri Menengah yang dikeluarkan oleh instansi terkait	1	Persentase jumlah izin perluasan industri (IPUI) bagi industri Kecil dan menengah yang diterbitkan	0%	DINAS PERINDUSTRIAN, PERDAGANGAN & ESDM
		5	Persentase jumlah hasil pemantauan dan pengawasan dengan jumlah Izin Usaha Kawasan Industri (IUKI) dan Izin Perluasan Kawasan Industri (IPKI) yang lokasinya di Daerah Kabupaten/Kota			0%	DINAS PERINDUSTRIAN, PERDAGANGAN & ESDM
		6	Tersedianya informasi industri secara lengkap dan terkini	1	Persentase data perusahaan industri kecil, menengah dan perusahaan kawasan industri di Kabupaten/ Kota yang masuk dalam SIINas terhadap total populasi perusahaan industri kecil, menengah dan perusahaan kawasan industri di Kabupaten/ Kota	0,012%	DINAS PERINDUSTRIAN, PERDAGANGAN & ESDM
32	TRANSMIGRASI			1	Jumlah kawasan transmigrasi yang difasilitasi penempatannya	0 Kawasan	DINAS TENAGA KERJA DAN TRANSMIGRASI
				2	Jumlah satuan pemukiman transmigrasi yang difasilitasi pembangunannya	Tidak Ada	DINAS TENAGA KERJA DAN TRANSMIGRASI
				3	Jumlah satuan pemukiman yang dibina	2 Pemukiman	DINAS TENAGA KERJA DAN TRANSMIGRASI

2. 2. 2 Indikator Kinerja Kunci Hasil (Outcome)

Tabel. 2.3
Indikator Kinerja Kunci Hasil (Outcome)

NO	URUSAN PEMERINTAHAN	NO	INDIKATOR KINERJA KUNCI HASIL (OUTCOME)	CAPAIAN KINERJA	KETERANGAN (SUMBER DATA)
1	PENDIDIKAN	1	Tingkat partisipasi warga negara usia 5-6 tahun yang berpartisipasi dalam PAUD	96%	Dinas Pendidikan & Kebudayaan
		2	Tingkat partisipasi warga negara usia 7-12 tahun yang berpartisipasi dalam pendidikan dasar	96%	Dinas Pendidikan & Kebudayaan
		3	Tingkat partisipasi warga negara usia 13-15 tahun yang berpartisipasi dalam pendidikan menengah pertama	98.58%	Dinas Pendidikan & Kebudayaan
		4	Tingkat partisipasi warga negara usia 7-18 tahun yang belum menyelesaikan pendidikan dasar dan menengah yang berpartisipasi dalam pendidikan kesetaraan	97.02%	Dinas Pendidikan & Kebudayaan

LAPORAN PENYELENGGARAAN PEMERINTAHAN DAERAH
KABUPATEN PINRANG 2021

NO	URUSAN PEMERINTAHAN	N0	INDIKATOR KINERJA KUNCI HASIL (OUTCOME)	CAPAIAN KINERJA	KETERANGAN (SUMBER DATA)
2	KESEHATAN	1	Rasio Daya Tampung Rumah Sakit Rujukan	0.078%	DINAS KESEHATAN
		2	Persentase RS Rujukan Tingkat kabupaten/kota yang terakreditasi	67%	DINAS KESEHATAN
		3	Persentase ibu hamil mendapatkan pelayanan kesehatan ibu hamil	100%	DINAS KESEHATAN
		4	Persentase ibu bersalin mendapatkan pelayanan persalinan	100%	DINAS KESEHATAN
		5	Persentase bayi baru lahir mendapatkan pelayanan kesehatan bayi baru lahir	100%	DINAS KESEHATAN
		6	Cakupan pelayanan kesehatan balita sesuai standar	100%	DINAS KESEHATAN
		7	Persentase anak usia pendidikan dasar yang mendapatkan pelayanan kesehatan sesuai standar	100%	DINAS KESEHATAN
		8	Persentase orang usia 15-59 tahun mendapatkan skrining kesehatan sesuai standar	100%	DINAS KESEHATAN
		9	Persentase warga negara usia 60 tahun ke atas mendapatkan skrining kesehatan sesuai standar	100%	DINAS KESEHATAN
		10	Persentase penderita hipertensi yang mendapatkan pelayanan kesehatan sesuai standar	100%	DINAS KESEHATAN
		11	Persentase penderita DM yang mendapatkan pelayanan kesehatan sesuai standar	100%	DINAS KESEHATAN
		12	Persentase ODGJ berat yang mendapatkan pelayanan kesehatan jiwa sesuai standar	100%	DINAS KESEHATAN
		13	Persentase orang terduga TBC mendapatkan pelayanan TBC sesuai standar	100%	DINAS KESEHATAN
		14	Persentase orang dengan resiko terinfeksi HIV mendapatkan pelayanan deteksi dini HIV sesuai standar	100%	DINAS KESEHATAN
3	PEKERJAAN UMUM	1	Rasio luas kawasan permukiman rawan banjir yang terlindungi oleh infrastruktur pengendalian banjir di WS Kewenangan Kab/Kota	KEWENANGAN BALAI BESAR	DINAS PENGELOLA SUMBER DAYA AIR
		2	Rasio luas kawasan permukiman sepanjang pantai rawan abrasi, erosi, dan akresi yang terlindungi oleh infrastruktur pengaman pantai di WS Kewenangan Kab/Kota	KEWENANGAN BALAI BESAR	DINAS PENGELOLA SUMBER DAYA AIR
		3	Rasio luas daerah irigasi kewenangan kabupaten/kota yang dilayani oleh jaringan irigasi	93,08%	DINAS PENGELOLA SUMBER DAYA AIR
		4	Persentase jumlah rumah tangga yang mendapatkan akses terhadap air minum melalui SPAM jaringan perpipaan dan bukan jaringan perpipaan terlindungi terhadap rumah tangga di seluruh kabupaten/kota	95,05%	DINAS PEKERJAAN UMUM, PERUMAHAN DAN PENATAAN RUANG
		5	Persentase jumlah rumah tangga yang memperoleh layanan pengolahan air limbah domestik	97,78%	DINAS PEKERJAAN UMUM, PERUMAHAN DAN PENATAAN RUANG
		6	Rasio kepatuhan IMB kab/ kota	99,80%	DINAS PEKERJAAN UMUM, PERUMAHAN DAN PENATAAN RUANG
		7	Tingkat Kemantapan Jalan kabupaten/kota	61,35%	DINAS PEKERJAAN

LAPORAN PENYELENGGARAAN PEMERINTAHAN DAERAH
KABUPATEN PINRANG 2021

NO	URUSAN PEMERINTAHAN	N0	INDIKATOR KINERJA KUNCI HASIL (OUTCOME)	CAPAIAN KINERJA	KETERANGAN (SUMBER DATA)
					UMUM,
		8	Rasio tenaga operator/teknisi/analisis yang memiliki sertifikat kompetensi	94,13	DINAS PEKERJAAN UMUM, PERUMAHAN DAN PENATAAN RUANG
		9	Rasio proyek yang menjadi kewenangan pengawasannya tanpa kecelakaan konstruksi	100,00%	DINAS PEKERJAAN UMUM, PERUMAHAN DAN PENATAAN RUANG
4	PERUMAHAN RAKYAT	1	Penyediaan dan rehabilitasi rumah layak huni bagi korban bencana kabupaten/kota	100%	DINAS PEKERJAAN UMUM, PERUMAHAN DAN PENATAAN RUANG
		2	Fasilitasi penyediaan rumah layak huni bagi masyarakat terdampak relokasi program pemerintah kabupaten/kota	100%	DINAS PEKERJAAN UMUM, PERUMAHAN DAN PENATAAN RUANG
		3	Persentase kawasan permukiman kumuh dibawah 10 ha di kab/ kota yang ditangani	4,55%	DINAS PEKERJAAN UMUM, PERUMAHAN DAN PENATAAN RUANG
		4	Berkurangnya jumlah unit RTLH (Rumah Tidak Layak Huni)	4,53%	DINAS PEKERJAAN UMUM, PERUMAHAN DAN PENATAAN RUANG
		5	Jumlah perumahan yang sudah dilengkapi PSU (Prasarana, Sarana dan Utilitas Umum)	100%	DINAS PEKERJAAN UMUM, PERUMAHAN DAN PENATAAN RUANG
5	KETENTRAMAN, KETERTIBAN UMUM DAN PERLINDUNGAN MASYARAKAT	1	Persentase Gangguan Trantibum yang dapat diselesaikan	100,00%	SATUAN POLISI PAMONG PRAJA DAN PEMADAM KEBAKARAN
		2	Persentase Perda dan Perkada yang ditegakkan	100,00%	SATUAN POLISI PAMONG PRAJA DAN PEMADAM KEBAKARAN
		3	Jumlah warga negara yang memperoleh layanan informasi rawan bencana	"262.685 jiwa 12 kecamatan"	BADAN PENANGGULANG AN BENCANA DAERAH
		4	Jumlah warga negara yang memperoleh layanan pencegahan dan kesiapsiagaan terhadap bencana	"79.108 jiwa 12 kecamatan"	BADAN PENANGGULANG AN BENCANA DAERAH
		5	Jumlah warga negara yang memperoleh layanan penyelamatan dan evakuasi korban bencana	292 jiwa 12 kecamatan	BADAN PENANGGULANG AN BENCANA DAERAH
		6	Persentase pelayanan penyelamatan dan evakuasi korban kebakaran	96.12%	SATUAN POLISI PAMONG PRAJA DAN PEMADAM KEBAKARAN
		7	Waktu tanggap (response time) penanganan kebakaran	6,37 menit	SATUAN POLISI PAMONG PRAJA DAN PEMADAM KEBAKARAN
6	SOSIAL	1	Persentase penyandang disabilitas terlantar, anak terlantar, lanjut usia terlantar dan gelandangan pengemis yang terpenuhi kebutuhan dasarnya di luar panti (indikator SPM)	100%	DINAS SOSIAL
		2	Persentase korban bencana alam dan sosial yang terpenuhi kebutuhan dasarnya pada saat dan setelah tanggap darurat bencana daerah kabupaten/kota	100%	DINAS SOSIAL
7	TENAGA KERJA	1	Persentase kegiatan yang dilaksanakan yang mengacu ke rencana tenaga kerja	80.00%	Disnakertrans
		2	Persentase Tenaga Kerja Bersertifikat Kompetensi	87.49%	Disnakertrans

LAPORAN PENYELENGGARAAN PEMERINTAHAN DAERAH KABUPATEN PINRANG 2021

NO	URUSAN PEMERINTAHAN	N0	INDIKATOR KINERJA KUNCI HASIL (OUTCOME)	CAPAIAN KINERJA	KETERANGAN (SUMBER DATA)
		3	Tingkat Produktivitas Tenaga Kerja	1555087,98 %	Disnakertrans
		4	Persentase Perusahaan yang menerapkan tata kelola kerja yang layak (PP/PKB, LKS Bipartit, Struktur Skala Upah, dan terdaftar peserta BPJS Ketenagakerjaan).	74,16%	Disnakertrans
		5	Persentase Tenaga kerja yang ditempatkan (dalam dan luar negeri) melalui mekanisme layanan Antar Kerja dalam wilayah Kabupaten	63,017%	Disnakertrans
8	PEMBERDAYAAN PEREMPUAN DAN PERLINDUNGAN PEREMPUAN	1	Persentase ARG pada belanja langsung APBD	22,51%	DINAS PEMBERDAYAAN PEREMPUAN DAN PERLINDUNGAN ANAK
		2	Persentase anak korban kekerasan yang ditangani instansi terkait Kabupaten/Kota	0,067%	DINAS PEMBERDAYAAN PEREMPUAN DAN PERLINDUNGAN ANAK
		3	Rasio kekerasan terhadap perempuan, termasuk TPPO (per 100.000 penduduk perempuan	56 Per 100000 penduduk	DINAS PEMBERDAYAAN PEREMPUAN DAN PERLINDUNGAN ANAK
9	PANGAN	1	Persentase ketersediaan pangan (Tersedianya cadangan beras/ jagung sesuai kebutuhan)	749,782%	DINAS KETAHANAN PANGAN
10	PERTANAHAN	1	Persentase pemanfaatan tanah yang sesuai dengan peruntukkan tanahnya diatas izin lokasi dibandingkan dengan luas izin lokasi yang diterbitkan	100%	DINAS PERUMAHAN, KAWASAN PERMUKIMAN DAN PERTANAHAN
		2	Persentase Penetapan Tanah Untuk Pembangunan Fasilitas Umum	59,6%	DINAS PERUMAHAN, KAWASAN PERMUKIMAN DAN PERTANAHAN
		3	Tersedianya Lokasi Pembangunan Dalam Rangka Penanaman Modal	100%	DINAS PERUMAHAN, KAWASAN PERMUKIMAN DAN PERTANAHAN
		4	Tersedianya Tanah Obyek Landreform (TOL) yang siap didistribusikan yang berasal dari Tanah Kelebihan Maksimum dan Tanah Absentee	40,78%	DINAS PERUMAHAN, KAWASAN PERMUKIMAN DAN PERTANAHAN
		5	Tersedianya tanah untuk masyarakat	100%	DINAS PERUMAHAN, KAWASAN PERMUKIMAN DAN PERTANAHAN
		6	Penanganan sengketa tanah garapan yang dilakukan melalui mediasi	75%	DINAS PERUMAHAN, KAWASAN PERMUKIMAN DAN PERTANAHAN
11	LINGKUNGAN HIDUP	1	Indeks Kualitas Lingkungan Hidup (IKLH) Kabupaten/Kota	IKA = 52,22	DINAS LINGKUNGAN HIDUP
				IKU = 95,52	DINAS LINGKUNGAN HIDUP
				ITH = Belum Ada data dari provinsi	DINAS LINGKUNGAN HIDUP
		2	Terlaksananya Pengelolaan Sampah di Wilayah Kab/Kota	44,87%	DINAS LINGKUNGAN HIDUP
		3	Ketaatan penanggung jawab usaha dan/atau	100,00%	DINAS

LAPORAN PENYELENGGARAAN PEMERINTAHAN DAERAH KABUPATEN PINRANG 2021

NO	URUSAN PEMERINTAHAN	N0	INDIKATOR KINERJA KUNCI HASIL (OUTCOME)	CAPAIAN KINERJA	KETERANGAN (SUMBER DATA)
			kegiatan terhadap izin lingkungan, izin PPLH		LINGKUNGAN
12	ADMINISTRASI KEPENDUDUKAN DAN PENCATATAN SIPIL	1	Perekaman KTP Elektronik	99%	DINAS KEPENDUDUKAN DAN PENCATATAN SIPIL
		2	Persentase anak usia 0-17 tahun kurang 1 (satu) hari yang memiliki KIA	51%	DINAS KEPENDUDUKAN DAN PENCATATAN SIPIL
		3	Kepemilikan akta kelahiran	97%	DINAS KEPENDUDUKAN DAN PENCATATAN SIPIL
		4	Jumlah OPD yang telah memanfaatkan data kependudukan berdasarkan perjanjian kerja sama	73%	DINAS KEPENDUDUKAN DAN PENCATATAN SIPIL
13	PEMBERDAYAAN MASYARAKAT DAN DESA	1	Persentase Pengentasan Desa Tertinggal	8,33%	DINAS PEMBERDAYAAN MASYARAKAT DAN DESA
		2	Persentase Peningkatan Status Desa Mandiri	38,46%	DINAS PEMBERDAYAAN MASYARAKAT DAN DESA
14	PENGENDALIAN PENDUDUK DAN KELUARGA BERENCANA	1	TFR (Angka Kelahiran Total)	2,61	DINAS PENGENDALIAN PENDUDUK DAN KELUARGA BERENCANA
		2	Persentase pemakaian kontrasepsi Modern (Modern Contraceptive Prevalence Rate/mCPR)	68,056%	DINAS PENGENDALIAN PENDUDUK DAN KELUARGA BERENCANA
15	PERHUBUNGAN	1	Rasio konektivitas Kabupaten/Kota	1,50	DINAS PERHUBUNGAN
		2	V/C Ratio di Jalan Kabupaten/Kota	0,41	DINAS PERHUBUNGAN
16	KOMUNIKASI DAN INFORMATIKA	1	Persentase Organisasi Perangkat Daerah (OPD) yang terhubung dengan akses internet yang disediakan oleh Dinas Kominfo	100,00%	DINAS KOMUNIKASI DAN INFORMATIKA
		2	Persentase Layanan Publik yang diselenggarakan secara online dan terintegrasi	85,7%	DINAS KOMUNIKASI DAN INFORMATIKA
		3	Persentase Masyarakat Yang Menjadi SasaranPenyebaran Informasi Publik, Mengetahui Kebijakan Dan Program Prioritas Pemerintah Dan Pemerintah Daerah Kabupaten/Kota	98,7%	DINAS KOMUNIKASI DAN INFORMATIKA
17	KOPERASI, USAHA KECIL DAN MENENGAH	1	Meningkatnya Koperasi yang berkualitas	28,40%	DINAS KOPERASI, DAN UKM
		2	Meningkatnya Usaha Mikro yang menjadi wirausaha	13,957%	DINAS KOPERASI, DAN UKM
18	PENANAMAN MODAL	1	Persentase peningkatan investasi di Kabupaten /Kota	217.601%	DINAS PENANAMAN MODAL DAN PTSP
19	KEPEMUDAAN DAN OLAH RAGA	1	Tingkat partisipasi pemuda dalam kegiatan ekonomi mandiri	5506%	DINAS PARIWISATA PEMUDA & OLAHRAGA
		2	Tingkat partisipasi pemuda dalam organisasi kepemudaan dan organisasi sosial kemasyarakatan	20,749%	DINAS PARIWISATA PEMUDA & OLAHRAGA
		3	Peningkatan Prestasi Olahraga	2 Prestasi Olahraga	DINAS PARIWISATA PEMUDA & OLAHRAGA
20	STATISTIK	1	Persentase Organisasi Perangkat Daerah (OPD) yang menggunakan data statistik dalam menyusun perencanaan pembangunan daerah	100,00%	DINAS KOMUNIKASI DAN INFORMATIKA

LAPORAN PENYELENGGARAAN PEMERINTAHAN DAERAH
KABUPATEN PINRANG 2021

NO	URUSAN PEMERINTAHAN	N0	INDIKATOR KINERJA KUNCI HASIL (OUTCOME)	CAPAIAN KINERJA	KETERANGAN (SUMBER DATA)
		2	Persentase OPD yang menggunakan data statistik dalam melakukan evaluasi pembangunan daerah	100,00%	DINAS KOMUNIKASI DAN INFORMATIKA
21	PERSANDIAN	1	Tingkat keamanan informasi pemerintah	100%	DINAS KOMUNIKASI DAN INFORMATIKA
22	KEBUDAYAAN	1	Terlestarikannya Cagar Budaya	100,00%	DINAS PENDIDIKAN DAN KEBUDAYAAN
23	PERPUSTAKAAN	1	Nilai tingkat kegemaran membaca masyarakat	42,06	DINAS PERPUSTAKAAN DAN KEARSIPAN
		2	Indeks Pembangunan Literasi Masyarakat	26.96	DINAS PERPUSTAKAAN DAN KEARSIPAN
24	KEARSIPAN	1	Tingkat ketersediaan arsip sebagai bahan akuntabilitas kinerja, alat bukti yang sah dan pertanggungjawaban nasional) Pasal 40 dan Pasal 59 Undang-Undang Nomor 43 Tahun 2009 tentang Kearsipan	75,18%	DINAS PERPUSTAKAAN DAN KEARSIPAN
		2	Tingkat keberadaan dan keutuhan arsip sebagai bahan pertanggungjawaban setiap aspek kehidupan berbangsa dan bernegara untuk kepentingan negara, pemerintahan, pelayanan publik dan kesejahteraan rakyat	66,67%	DINAS PERPUSTAKAAN DAN KEARSIPAN
25	PERIKANAN	1	Jumlah Total Produksi Perikanan (Tangkap dan Budidaya) dari seluruh kabupaten/kota di wilayah kabupaten (sumber data: one data KKP)	80.516,58 Ton	DINAS PERIKANAN
26	PARIWISATA	1	Persentase pertumbuhan jumlah wisatawan mancanegara per kebangsaan	11,76%	DINAS PARIWISATA PEMUDA & OLAHRAGA
		2	Persentase peningkatan perjalanan wisatawan nusantara yang datang ke Kabupaten/Kota	82,518%	DINAS PARIWISATA PEMUDA & OLAHRAGA
		3	Tingkat Hunian Akomodasi	12,897%	DINAS PARIWISATA PEMUDA & OLAHRAGA
		4	Kontribusi sektor pariwisata terhadap PDRB harga berlaku	Rp310.06 (JutaRupiah)	DINAS PARIWISATA PEMUDA & OLAHRAGA
		5	Kontribusi sektor pariwisata terhadap PAD	Rp 2,093,106,223,-	DINAS PARIWISATA PEMUDA & OLAHRAGA
27	PERTANIAN	1	Produktivitas pertanian per hektar per tahun	608,00%	DINAS PERTANIAN
		2	Persentase Penurunan Kejadian dan Jumlah Kasus Penyakit Hewan Menular	6,658%	DINAS PETERNAKAN & PERKEBUNAN
28	KEHUTANAN	-	-	0%	-
29	ENERGI DAN SUMBER DAYA MINERAL	1	Mengukur persentase perusahaan pemanfaatan panas bumi yang memiliki Ijin di di Kabupaten / Kota	0%	DINAS PERINDUSTRIAN, PERDAGANGAN & ESDM
30	PERDAGANGAN	1	Persentase pelaku usaha yang memperoleh izin sesuai dengan ketentuan (IUPP/SIUP Pusat Perbelanjaan dan IUTM/IUTS/SIUP Toko Swalayan)	100,00%	DINAS PERINDUSTRIAN, PERDAGANGAN & ESDM
		2	Persentase kinerja realisasi pupuk	37,49%	DINAS PERINDUSTRIAN, PERDAGANGAN & ESDM
		3	Persentase alat-alat ukur, takar, timbang dan perlengkapannya (UTTP) bertanda tera sah yang berlaku	91,05%	DINAS PERINDUSTRIAN, PERDAGANGAN & ESDM
31	PERINDUSTRIAN	1	Pertambahan jumlah industri kecil dan menengah di Kabupaten/Kota	558,11%	DINAS PERINDUSTRIAN, PERDAGANGAN & ESDM

LAPORAN PENYELENGGARAAN PEMERINTAHAN DAERAH
KABUPATEN PINRANG 2021

NO	URUSAN PEMERINTAHAN	N0	INDIKATOR KINERJA KUNCI HASIL (OUTCOME)	CAPAIAN KINERJA	KETERANGAN (SUMBER DATA)
		2	Persentase pencapaian sasaran pembangunan industri termasuk turunan indikator pembangunan industri dalam RIPIN yang ditetapkan dalam RPIK	71,44%	DINAS PERINDUSTRIAN, PERDAGANGAN & ESDM
		3	Persentase jumlah hasil pemantauan dan pengawasan dengan jumlah Izin Usaha Industri (IUI) Kecil dan Industri Menengah yang dikeluarkan oleh instansi terkait	100,00%	DINAS PERINDUSTRIAN, PERDAGANGAN & ESDM
		4	Persentase jumlah hasil pemantauan dan pengawasan dengan jumlah Izin Perluasan Industri (IPUI) Kecil dan Industri Menengah yang dikeluarkan oleh instansi terkait	0%	DINAS PERINDUSTRIAN, PERDAGANGAN & ESDM
		5	Persentase jumlah hasil pemantauan dan pengawasan dengan jumlah Izin Usaha Kawasan Industri (IUKI) dan Izin Perluasan Kawasan Industri (IPKI) yang lokasinya di Daerah Kabupaten/Kota	0%	DINAS PERINDUSTRIAN, PERDAGANGAN & ESDM
		6	Tersedianya informasi industri secara lengkap dan terkini	100,00ss%	DINAS PERINDUSTRIAN, PERDAGANGAN & ESDM
32	TRANSMIGRASI			0	DINAS TENAGA KERJA DAN TRANSMIGRASI

2. 2. 3 Indikator Kinerja Kunci Untuk Fungsi Penunjang Urusan Pemerintahan

Tabel 2.4
Indikator Kinerja Kunci Untuk Fungsi Penunjang Urusan Pemerintahan

NO	URUSAN PEMERINTAHAN	N0	INDIKATOR KINERJA KUNCI HASIL (OUTCOME)	CAPAIAN KINERJA	KETERANGAN (SUMBER DATA)
1	FUNGSI PENUNJANG URUSAN PEMERINTAHAN (PERENCANAAN DAN KEUANGAN)	1	Rasio Belanja Pegawai di Luar Guru dan Tenaga Kesehatan	31,64%%	BPKPD
		2	Rasio PAD	643,217%	BPKPD
		3	Maturitas Sistem Pengendalian Intern Pemerintah (SPIP)	3 Level	INSPEKTORAT
		4	Peningkatan Kapabilitas Aparat Pengawasan Intern Pemerintah (APIP)	3 Level	INSPEKTORAT
		5	Rasio Belanja Urusan Pemerintahan Umum (dikurangi transfer expenditures)	73,89%	BPKPD
		6	Opini Laporan Keuangan	WTP	INSPEKTORAT
2	FUNGSI PENUNJANG URUSAN PEMERINTAHAN (PENGADAAN)	1	Persentase jumlah total proyek konstruksi yang dibawa ke tahun berikutnya. Yang ditandatangani pada kuartal pertama	0%	BPKPD
		2	Persentase Jumlah Pengadaan yang Dilakukan Dengan Metode Kompetitif	8,657%	BPKPD / BPBJ
3	FUNGSI PENUNJANG URUSAN PEMERINTAHAN (KEPEGAWAIAN)	3	Rasio nilai belanja yang dilakukan melalui pengadaan	52,628%	BPKPD / BPBJ
		1	Rasio Pegawai Pendidikan Tinggi dan Menengah/Dasar (%) (PNS tidak termasuk guru dan tenaga kesehatan)	74,58%	BKPSDM
		2	Rasio pegawai Fungsional (%) (PNS tidak termasuk guru dan tenaga kesehatan)	27,92%	BKPSDM
		3	Rasio Jabatan Fungsional bersertifikat Kompetensi (%) (PNS tidak termasuk guru dan tenaga kesehatan)	100,00%	BKPSDM
4	FUNGSI PENUNJANG	1		-5,87%	BPKPD

LAPORAN PENYELENGGARAAN PEMERINTAHAN DAERAH
KABUPATEN PINRANG 2021

NO	URUSAN PEMERINTAHAN	N0	INDIKATOR KINERJA KUNCI HASIL (OUTCOME)	CAPAIAN KINERJA	KETERANGAN (SUMBER DATA)
	URUSAN PEMERINTAHAN (MANAJEMEN KEUANGAN)		Deviasi realisasi belanja terhadap belanja total dalam APBD		
		2	Deviasi realisasi PAD terhadap anggaran PAD dalam APBD	-4,17%	BPKPD
		3	Assets Management	1. Ya 2. Ya 3. Ya 4. Ya	BPKPD
		4	Rasio Anggaran Sisa Terhadap Total Belanja Dalam APBD Tahun Sebelumnya	4,302%	BPKPD
5	FUNGSI PENUNJANG URUSAN PEMERINTAHAN (TRANSPARANSI DAN PARTISIPASI PUBLIK)	1	Informasi tentang sumber daya yang tersedia untuk pelayanan	97,64%	BPKPD / KOMINFO
		2	Akses publik terhadap informasi keuangan daerah	83,00%	BPKPD / KOMINFO

2. 3 AKUNTABILITAS KINERJA PEMERINTAH DAERAH

Akuntabilitas kinerja adalah perwujudan kewajiban suatu instansi pemerintah untuk mempertanggungjawabkan keberhasilan atau kegagalan pelaksanaan tugas dan fungsi organisasi secara terukur sesuai sasaran yang telah ditetapkan dan target kinerja yang diperjanjikan. Pertanggungjawaban ini dilakukan melalui laporan kinerja instansi pemerintah (LKjIP) yang disusun secara periodik.

No	Interval Nilai Realisasi Kinerja	Kriteria Realisasi (Predikat)	Penilaian Kinerja
1	$91\% \leq 100\%$	Sangat Tinggi	
2	$76\% \leq 90\%$	Tinggi	
3	$66\% \leq 75\%$	Sedang	
4	$51\% \leq 65\%$	Rendah	
5	$\leq 50\%$	Sangat Rendah	

Tingkat keberhasilan dan kegagalan pelaksanaan tugas dan fungsi organisasi dalam menca pai sasaran yang ditetapkan tersebut (predikat capaian/nilai kinerja) dikelompokkan dalam skala pengukuran ordinal sebagai berikut:

Tabel. 2.5
Predikat Capaian Kinerja

Persentase Capaian	Predikat
< 100 %	Tidak Tercapai
= 100 %	Tercapai / Sesuai Target
>100%	Melebihi Target

Adapun predikat nilai kinerja untuk realisasi kinerja dengan pendekatan Peraturan Menteri Dalam Negeri nomor 54 Tahun 2010, sebagai berikut:

Tabel 2.6
Predikat Nilai Kinerja

	Interval Nilai Realisasi	Kriteria Penilaian Realisasi Kinerja
1	$91\% \leq 100\%$	Sangat Tinggi
2	$76\% \leq 90\%$	Tinggi
3	$66\% \leq 75\%$	Sedang
4	$51\% \leq 65\%$	Rendah
5	$\leq 50\%$	Sangat Rendah

LAPORAN PENYELENGGARAAN PEMERINTAHAN DAERAH
KABUPATEN PINRANG 2021

Peraturan Menteri Pendayagunaan Aparatur Negara dan reformasi Birokrasi
Republik Indonesia Nomor 12 Tahun 2015 tentang Pedoman Evaluasi atas Implementasi
Sistem Akuntabilitas Kinerja Instansi Pemerintah

Tabel 2.7
Predikat Nilai AKIP

No	Kategori	Nilai Angka	Interpretasi
1	AA	>90 -100	Sangat Memuaskan,
2	A	>80 – 90	Memuaskan, Memimpin perubahan, berkinerja tinggi, dan sangat akuntabel
3	BB	>70 – 80	Sangat Baik, Akuntabel, berkinerja baik, memiliki sistem manajemen kinerja yang andal.
4	B	>60 – 70	Baik, Akuntabilitas kinerjanya sudah baik, memiliki sistem yang dapat digunakan untuk manajemen kinerja, dan perlu sedikit perbaikan.
5	CC	>50 – 60	Cukup (Memadai), Akuntabilitas kinerjanya cukup baik, taat kebijakan, memiliki sistem yang dapat digunakan untuk memproduksi informasi kinerja untuk pertanggung jawaban, perlu banyak perbaikan tidak mendasar.
6	C	>30 - 50	Kurang, Sistem dan tatanan kurang dapat diandalkan, memiliki sistem untuk manajemen kinerja tapi perlu banyak perbaikan minor dan perbaikan yang mendasar.
7	D	0 - 30	Sangat Kurang, Sistem dan tatanan tidak dapat diandalkan untuk penerapan manajemen kinerja. Perlu banyak perbaikan sebagian perubahan yang sangat mendasar

2.3.1 PERJANJIAN KINERJA KABUPATEN PINRANG TAHUN 2021

Perjanjian kinerja pemerintah daerah adalah lembaran atau dokumen yang berisikan janji Kepala Daerah untuk mewujudkan target kinerja dalam rangka mencapai terget kinerja jangka menengah seperti yang telah ditetapkan dalam dokumen perencanaan yang disertai dengan indikator kinerja. Adapun perjanjian kinerja Pemerintah Kabupaten Pinrang Tahun 2021 adalah sebagai berikut:

LAPORAN PENYELENGGARAAN PEMERINTAHAN DAERAH
KABUPATEN PINRANG 2021
PERNYATAAN PERJANJIAN KINERJA
PEMERINTAH KABUPATEN PINRANG



PERJANJIAN KINERJA TAHUN 2021

Dalam rangka mewujudkan manajemen pemerintahan yang efektif, transparan dan akuntabel serta berorientasi pada hasil, kami yang bertanda tangan di bawah ini :


Nama : IRWAN HAMID

Jabatan : Bupati Pinrang

Berjanji akan mewujudkan target kinerja yang seharusnya sesuai lampiran perjanjian ini dalam rangka mencapai target kinerja jangka menengah seperti yang telah ditetapkan dalam dokumen perencanaan.

Keberhasilan dan kegagalan pencapaian target kinerja tersebut menjadi tanggung jawab kami.

Pinrang, 09 Agustus 2021

Bupati Pinrang

IRWAN HAMID

LAPORAN PENYELENGGARAAN PEMERINTAHAN DAERAH
 KABUPATEN PINRANG 2021
PERJANJIAN KINERJA KABUPATEN PINRANG TAHUN 2021

NO	SASARAN	INDIKATOR		SATUAN	TARGET
1	Meningkatnya akuntabilitas kinerja birokrasi berbasis elektronik	1	Nilai SAKIP Kab. Pinrang	Nilai	63,35
2	Meningkatnya kualitas pelayanan publik	2	Indeks Kepuasan Masyarakat atas Pelayanan Publik	Nilai	85,99
3	Meningkatnya derajat pendidikan dan kesehatan masyarakat	3	Indeks Pendidikan	Angka	63,15
		4	Indeks Kesehatan	Angka	76,88
4	Meningkatnya partisipasi lembaga social kemasyarakatan dalam pembangunan	5	Persentase Lembaga Sosial Kemasyarakatan Yang Aktif	Persen	77
5	Berkembangnya karakter kehidupan masyarakat yang tertib dan harmonis	6	Persentase Angka Kriminalitas yang Tertangani	Persen	88
6	Pemberdayaan perempuan dalam pelaksanaan pembangunan	7	Indeks Pemberdayaan Gender	Nilai	69,81 (IDG)
7	Meningkatnya produktivitas komoditas unggulan	8	Pertumbuhan Ekonomi		4,5
8	Meningkatnya lapangan kerja/usaha	9	Tingkat Pengangguran	Persen	3,85
	Meningkatnya Kualitas dan Kuantitas	10	Indeks Layanan Infrastruktur	Persen	78,6
		11	Indeks Layanan Infrastruktur bagian Utara (Kecamatan Batulappa, Duampanua dan Lembang)	Persen	40
10	Terpeliharanya kualitas lingkungan hidup serta kemampuan adaptasi dan migitasi perubahan iklim	12	Persentase Luas Ruang Terbuka hijau (RTH)	Persen	36,84
11	Meningkatnya Ketangguhan Menghadapi Bencana	13	Indeks Resiko Bencana	Persen	190

LAPORAN PENYELENGGARAAN PEMERINTAHAN DAERAH
KABUPATEN PINRANG 2021

NO	SASARAN	INDIKATOR		SATUAN	TARGET
12	Meningkatnya aplikasi teknologi terapan spesifik lokasi dalam pembangunan pertanian	14	Persentase Kelompok Tani	Persen	4,43%
13	Tersedianya cadangan pangan secara berkelanjutan	15	Penguatan Cadangan Pangan	Persen	183,06%

2.3.2 PENGUKURAN KINERJA

Pengukuran capaian kinerja Pemerintah Kabupaten Pinrang tahun 2021 dilakukan dengan cara membandingkan antara target (rencana) dan realisasi indikator yang masing- masing pencapaiannya ditabulasikan dalam tabel berikut :

Tabel 2.9
Pengukuran Kinerja Sasaran Strategis


NO	SASARAN	INDIKATOR KINERJA		SATUAN	INDIKATOR KINERJA		%	PREDIKAT
					TAHUN 2021			
					TARGET	REALISASI	CAPAIAN INDIKATOR	
1	Meningkatnya akuntabilitas kinerja birokrasi berbasis elektronik	1	Nilai hasil evaluasi Akuntabilitas Kinerja Instansi Pemerintahan (SAKIP) Kabupaten Pinrang	Nilai dan Predikat	63,35 Predikat BB	Masih menunggu Hasil oleh KemenPan RB	Belum dapat diukur	Belum dapat diukur
2	Meningkatnya kualitas pelayanan publik	2	Indeks Kepuasan Masyarakat atas Pelayanan	Nilai dan Predikat	Nilai :85,99 Predikat B	86,45 Predikat B	100,53	Sangat Tinggi
3	Meningkatnya derajat pendidikan dan kesehatan masyarakat	3	Indeks Pendidikan	Angka	63,15	63,01	99,77	Sangat Tinggi
		4	Indeks Kesehatan	Angka	76,88	76,75	99,60	Sangat Tinggi
4	Meningkatnya partisipasi lembaga sosial kemasyarakatan dalam pembangunan	5	Persentase Lembaga Sosial Kemasyarakatan Yang Aktif	Persen	77	77	100	Sangat Tinggi
5	Berkembangnya karakter kehidupan masyarakat yang tertib dan harmonis	6	Persentase Angka Kriminalitas yang Tertangani	Persen	88	80,61	91,6	Sangat Tinggi

LAPORAN PENYELENGGARAAN PEMERINTAHAN DAERAH
KABUPATEN PINRANG 2021

NO	SASARAN	INDIKATOR KINERJA		SATUAN	INDIKATOR KINERJA		%	PREDIKAT
					TAHUN 2021			
					TARGET	REALISASI	CAPAIAN INDIKATOR	
6	Pemberdayaan perempuan dalam pelaksanaan pembangunan	7	Indeks Pemberdayaa n Gender (IDG)	Nilai	69,81 (IDG)	Menunggu Hasil Perhitungan BPS	Belum dapat diukur	Belum dapat diukur
7	Meningkatnya produktivitas komoditas unggulan	8	Pertumbuhan Ekonomi	Nilai	4,5	5,04	112	Sangat tinggi
8	Meningkatnya lapangan kerja/usaha	9	Tingkat pengangguran terbuka	Persen	3,85	4,06	94,54	Sangat Tinggi
9	Meningkatkan Kualitas dan Kuantitas Layanan Infrastruktur wilayah	10	Indeks Layanan Infrastruktur	Persen	78,6	79,26	100,84	Sangat Tinggi
		11	Indeks Layanan Infrastruktur bagian Utara (Kecamatan	Persen	40	74,50	186,25	Sangat Tinggi
10	Terpeliharanya Kualitas Lingkungan Hidup serta Kemampuan	12	Persentase Luas Ruang Terbuka hijau (RTH)	Persen	36,84	2,77	7,52	Sangat Rendah
11	Meningkatnya Ketangguhan Menghadapi Bencana	13	Indeks Resiko Bencana	Persen	190	161,57	114,96	Sangat Tinggi
12	Meningkatnya Aplikasi Teknologi Terapan Spesifik lokasi	14	Persentase Kelompok Tani	Persen	4,43	3,69	83,35	Tinggi
13	Tersedianya Cadangan Pangan secara Berkelanjutan	15	Penguatan Cadangan Pangan	Persen	183,06	269,88	147,42	Sangat Tinggi

2.3.3 ANALISIS KINERJA

Sasaran 1: Meningkatkan Akuntabilitas Kinerja Birokrasi berbasis elektronik



LAPORAN PENYELENGGARAAN PEMERINTAHAN DAERAH KABUPATEN PINRANG 2021

Meningkatnya akuntabilitas kinerja birokrasi berbasis elektronik adalah bertambahnya kualitas pertanggungjawaban pelaksanaan tugas dan fungsi organisasi dalam mencapai tujuan dan sasaran yang telah ditetapkan dengan memanfaatkan teknologi informasi. Sasaran ini diukur dengan satu indikator yaitu nilai sistem akuntabilitas kinerja instansi pemerintah (SAKIP).

SAKIP didefinisikan sebagai rangkaian sistematis dari berbagai aktivitas, alat dan prosedur yang dirancang untuk tujuan penetapan dan pengukuran, pengumpulan data, pengklasifikasian, pengikhtisaran dan pelaporan kinerja pada instansi Pemerintah dalam rangka pertanggungjawaban dan peningkatan kinerja instansi pemerintah.

Nilai SAKIP adalah nilai evaluasi implementasi SAKIP yang diberikan oleh Tim Evaluator Kementerian Pendayagunaan Aparatur Negara dan Reformasi Birokrasi (Kemenpan-RB) setiap tahun. Indikator ini diukur berdasarkan Peraturan Menpan-RB Nomor 88 Tahun 2021 tentang evaluasi atas implementasi akuntabilitas kinerja instansi pemerintah. Nilai SAKIP memiliki kategori sebagai berikut:

Tabel 2.3.4.
Kategori Nilai SAKIP

No	Kategori	Nilai Angka	Interpretasi
1	AA	>90 -100	Sangat Memuaskan,
2	A	>80 – 90	Memuaskan, Memimpin perubahan, berkinerja tinggi, dan sangat akuntabel
3	BB	>70 – 80	Sangat Baik, Akuntabel, berkinerja baik, memiliki sistem manajemen kinerja yang andal.
4	B	>60 – 70	Baik, Akuntabilitas kinerjanya sudah baik, memiliki sistem yang dapat digunakan untuk manajemen kinerja, dan perlu sedikit perbaikan.
5	CC	>50 – 60	Cukup (Memadai), Akuntabilitas kinerjanya cukup baik, taat kebijakan, memiliki sistem yang dapat digunakan untuk memproduksi informasi kinerja untuk pertanggung jawaban, perlu banyak perbaikan tidak mendasar.
6	C	>30 - 50	Kurang, Sistem dan tatanan kurang dapat diandalkan, memiliki sistem untuk manajemen kinerja tapi perlu banyak perbaikan minor dan perbaikan yang mendasar.
7	D	0 – 30	Sangat Kurang, Sistem dan tatanan tidak dapat diandalkan untuk penerapan manajemen kinerja.Perlu banyak perbaikan sebagian perubahan yang sangat mendasar

LAPORAN PENYELENGGARAAN PEMERINTAHAN DAERAH
KABUPATEN PINRANG 2021

Adapun capaian indikator sasaran ke-1 disajikan dalam tabel 2.3.5. berikut ini:

Tabel. 2.3.5.
Capaian Sasaran Ke-1

INDIKATOR KINERJA		CAPAIAN INDIKATOR KINERJA SASARAN					% CAPAIAN INDIKATOR 2021	TARGET AKHIR RPJMD 2024	% CAPAIAN RPJMD S/D 2024
		SATUAN	2 TAHUN TERAKHIR		TAHUN 2021				
			2019	2020	TARGET	REALISASI			
1	Nilai SAKIP Kab. Pinrang	Nilai	B (61,54)	B (62,86)	B (63,35)	Menunggu Hasil Evaluasi Kemenpan-RB	Belum dapat diukur	70	Belum dapat diukur

Sumber data: Bagian Organisasi, Sekretariat Daerah, 2022

Berdasarkan tabel 2.3.5. diketahui bahwa nilai SAKIP Kabupaten Pinrang untuk tahun 2021 masih menunggu hasil evaluasi dari Kemenpan-RB. Namun demikian bila melihat data dua tahun terakhir diketahui bahwa realisasi kinerja indikator ini menunjukkan trend peningkatan setiap tahunnya. Beberapa upaya yang dilakukan untuk mencapai target nilai SAKIP yang diperjanjikan adalah:

1. Meningkatkan keselarasan perencanaan dan evaluasi pembangunan. Hal ini dimulai dengan menyempurnakan indikator kinerja RPJMD dan Renstra melalui perubahan RPJMD dan perubahan Renstra 2019-2024. Sebagai konsekuensinya, Pemkab. Pinrang selanjutnya menyempurnakan kembali pohon kinerja dan menyelaraskan kembali dokumen IKU daerah dan dokumen IKU OPD.

Gambar 2.3.1.
Dokumen dan Rapat Paripurna DPRD Kab. Pinrang dalam rangka Penerimaan Perubahan RPJMD 2019-2024



Dalam rangka meningkatkan kualitas pelaporan kinerja, Pemkab. Pinrang menyelenggarakan Bimbingan Teknis terkait pelaporan kinerja dan melakukan pendampingan terkait tindak lanjut LHE Sakip OPD.

Gambar 2.3.2.
Penyelenggaraan Bimtek Internalisasi LkjIP dalam LPPD



Selain itu juga dilakukan penyelarasan program yang ditandai dengan capaian tingkat konsistensi program RPJMD ke dalam program RKPD sebesar 98,98 % dan tingkat Konsistensi Program RKPD kedalam APBD sebesar 100 %.

2. Meningkatkan kapasitas APIP dan kualitas penyelenggaraan pemerintahan serta pelayanan publik yang responsif dan akuntabel. Hal ini dilakukan melalui penyusunan dan review laporan akuntabilitas Kabupaten dan OPD yang tepat waktu. Selain itu juga dilakukan pendampingan perbaikan Pelaporan Kinerja dimana laporan Kinerja OPD juga telah memuat analisa keberhasilan dan kegagalan pencapaian kinerja.
3. Meningkatkan layanan pembinaan dan pengawasan serta kepatuhan unit kerja terhadap penyelesaian tindak lanjut hasil pemeriksaan
4. Mewujudkan integrasi data
5. Meningkatnya kualitas dan pembinaan kepegawaian dan layanan administrasi kepegawaian. Salah satunya dengan menyusun sasaran kinerja pegawai (SKP) berdasarkan Peraturan Menteri PANRB nomor 8 tahun 2021 tentang Sistem Manajemen Pegawai Negeri Sipil. Dengan demikian diharapkan tercipta keselarasan kinerja antara atasan dan bawahan dalam mencapai target indikator kinerja yang ditetapkan dalam perjanjian kinerja (PK).

Gambar 2.3.3.
Penyelenggaraan Bimtek Penilaian Kinerja PNS



6. Meningkatkan transparansi pengelolaan keuangan daerah melalui sistem berbasis elektronik. Hal ini ditunjukkan dengan penetapan Peraturan Daerah APBD yang tepat waktu (30 November 2021), kemudian penyusunan Laporan Keuangan yang tepat waktu (17 Maret 2021) dan pencapaian opini WTP terhadap laporan keuangan Pemerintah Kabupaten Pinrang dari Badan Pemeriksa Keuangan (BPK).

Dalam melaksanakan upaya-upaya di atas, Pemerintah Kabupaten Pinrang masih menemui kendala terkait pengintegrasian aplikasi SAKIP dengan aplikasi Sistem Informasi Pembangunan Daerah (SIPD). Hal ini dikarenakan aplikasi SAKIP dan aplikasi pengelolaan keuangan daerah dibangun oleh Pemerintah Kabupaten Pinrang sementara aplikasi SIPD dibangun oleh Kementerian Dalam Negeri dalam rangka memfasilitasi seluruh Instansi Pemerintah sehingga diperlukan kesepakatan antara dua pihak terkait kebijakan dan syarat teknis pengintegrasian aplikasi. Sehubungan dengan permasalahan tersebut, pada tahun 2022, Pemerintah Kabupaten Pinrang berencana untuk mengoptimalkan koordinasi dengan Kementerian Dalam Negeri dan Kementerian terkait lainnya untuk percepatan pengintegrasian aplikasi.

Upaya pencapaian target indikator ini dilakukan melalui 19 program dengan biaya mencapai Rp. 838.224.533.207. Adapun rinciannya dapat dilihat pada tabel 2.3.6.

LAPORAN PENYELENGGARAAN PEMERINTAHAN DAERAH
KABUPATEN PINRANG 2021

Tabel 2.3.6.
Program dan Anggaran untuk Pencapaian Target Indikator Sasaran 1

NO	SASARAN STRATEGIS	INDIKATOR KINERJA	PROGRAM	ANGGARAN	REALISASI
				Rp.	Rp.
1	Meningkatnya akuntabilitas kinerja birokrasi berbasis elektronik	Nilai SAKIP Kabupaten Pinrang	Program penyelenggaraan pengawasan	4.519.000.000	4.511.550.000
			Program perumusan kebijakan, pendampingan dan asistensi	307.685.000	300.680.000
			Program perencanaan, pengendalian dan evaluasi pembangunan daerah	838.000.320	777.979.600
			Program aplikasi informatika	3.599.091.000	3.580.792.708
			Program kepegawaian daerah	1.882.825.500	1.107.048.997
			Program penunjang urusan pemerintahan daerah kabupaten/kota	765.662.766.632	729.075.454.158
			Program Pemerintahan dan Kesejahteraan Rakyat	7.537.457.600	7.015.782.062
			Program perekonomian dan pembangunan	1.697.639.354	1.520.385.647
			Program penyelenggaraan persandian untuk pengamanan informasi	55.551.000	55.546.000
			Program informasi dan komunikasi publik	1.394.418.000	1.371.722.320
			Program penyelenggaraan statistik sektoral	123.195.000	122.489.000
			Program pengembangan sumber daya manusia	971.240.000	820.593.800
			Program koordinasi dan sinkronisasi perencanaan pembangunan daerah	2.506.414.500	2.232.564.920
			Program penelitian dan pengembangan daerah	901.386.800	823.981.679
			Program dukungan pelaksanaan tugas dan fungsi dprd	10.270.452.100	9.544.603.940
			Program pengelolaan keuangan daerah	77.768.005.905	72.411.006.872

LAPORAN PENYELENGGARAAN PEMERINTAHAN DAERAH
KABUPATEN PINRANG 2021

NO	SASARAN STRATEGIS	INDIKATOR KINERJA	PROGRAM	ANGGARAN	REALISASI
				Rp.	Rp.
			Program pengelolaan pendapatan daerah	1.911.880.100	1.807.465.700
			Program pengelolaan barang milik daerah	996.460.000	990.768.054
			Program pengelolaan arsip	101.126.750	100.276.750
			Program perlindungan dan penyelamatan arsip	54.691.000	53.841.000
TOTAL				883.098.286.561	838.224.533.207

Sasaran 2: Meningkatnya Kualitas Pelayanan Publik

Meningkatnya kualitas pelayanan publik adalah meningkatnya pemenuhan pelayanan kepada masyarakat melalui serangkaian aktivitas yang dilakukan pemerintah beserta aparaturnya dimana pemenuhan tersebut sesuai atau melebihi dari apa yang menjadi harapan masyarakat. Sasaran ini dimaksudkan untuk menjamin pemenuhan kebutuhan masyarakat secara tepat dan cepat. Sasaran meningkatnya kualitas pelayanan publik diukur dengan 1 (satu) indikator yaitu nilai dan predikat indeks kepuasan masyarakat (IKM).

Indeks Kepuasan Masyarakat (IKM) adalah data dan informasi tentang tingkat kepuasan masyarakat yang diperoleh dari hasil pengukuran secara kuantitatif dan kualitatif atas pendapat masyarakat dalam memperoleh pelayanan dari aparatur penyelenggara pelayanan publik dengan membandingkan antara harapan dan kebutuhannya. Survey kepuasan Masyarakat dimaksudkan untuk mengetahui tingkat kinerja unit pelayanan secara berkala sebagai bahan untuk menetapkan kebijakan dalam rangka peningkatan kualitas pelayanan publik selanjutnya.

IKM diukur dengan Peraturan Menteri PANRB Nomor 14 tahun 2017 tentang Pedoman Penyusunan Survei Kepuasan Masyarakat Unit Penyelenggara Pelayanan Publik. Adapun nilai persepsi, nilai interval, nilai interval konversi, mutu pelayanan dan kinerja dapat dilihat pada tabel 2.3.7 Berikut:

Tabel 2.3.7.

Nilai Persepsi, Nilai Interval, Nilai Interval Konversi, Mutu Pelayanan dan Kinerja Unit Pelayanan				
NILAI PERSEPSI	NILAI INTERVAL (NI)	NILAI INTERVAL KONVERSI (NIK)	MUTU PELAYANAN (x)	KINERJA UNIT PELAYANAN (y)
1	1,00 – 2,5996	25,00 – 64,99	D	Tidak baik
2	2,60 – 3,064	65,00 – 76,60	C	Kurang baik
3	3,0644 – 3,532	76,61 – 88,30	B	Baik
4	3,5324 – 4,00	88,31 – 100,00	A	Sangat baik

Capaian indikator Sasaran ke-2 ini di tahun 2021 disajikan dalam tabel 2.3.8 berikut ini:

Tabel 2.3.8.
Capaian Sasaran ke-2

INDIKATOR KINERJA		CAPAIAN INDIKATOR KINERJA SASARAN					% CAPAIAN INDIKATOR 2021	TARGET AKHIR RPJMD 2024	% CAPAIAN RPJMD S/D 2024
		SATUAN	2 TAHUN TERAKHIR		TAHUN 2021				
			2019	2020	TARGET	REALISASI			
2	Nilai dan Predikat Indeks Kepuasan Masyarakat	Indeks	83.75 Predikat B	85,99 Predikat B	85,99 Predikat B	86,45 Predikat B	100,53	88,9 Predikat B	97,24

Sumber data: Bagian Organisasi Setda Tahun 2022

Tabel 2.3.8 menunjukkan bahwa realisasi indeks kepuasan masyarakat di tahun 2021 sebesar 86,99 (predikat B) sehingga persentase kinerja indikator ini mencapai 100,53 atau melampaui target. Nilai realisasi ini juga meningkat dari nilai realisasi tahun 2020. Adapun rincian Indeks Kepuasan Masyarakat (IKM) masing-masing OPD dapat dilihat pada tabel 2.3.9.

Tabel 2.3.9.
Rekapitulasi Indeks Kepuasan Masyarakat (IKM) di Lingkup Pemerintah Kabupaten
Pinrang Tahun 2021

No	Organisasi Perangkat Daerah (OPD)	Nilai Ikm	Mutu Pelayanan
1	Sekretariat Daerah	93,66	A
2	Sekretariat DPRD	87,87	B
3	Inspektorat	89,66	A
4	Badan Pengelolaan Keuangan Dan Pendapatan Daerah	86,27	B
5	Badan Perencanaan Pembangunan, Penelitian Dan Pengembangan Daerah	82,42	B
6	Badan Kepegawaian Dan Pengembangan Sumber Daya Manusia	89,02	A
7	Badan Penanggulangan Bencana Daerah	80,03	B
8	Badan Kesatuan Bangsa Dan Politik	87,34	B
9	Dinas Pendidikan Dan Kebudayaan	89,66	A
10	Dinas Kesehatan	85,39	B
11	Dinas Bina Marga Cipta Karya Dan Tata Ruang	86,5	B
12	Dinas Sumber Daya Air Dan Bina Konstruksi	82,98	B
13	Dinas Perumahan, Kawasan Pemukiman Dan Lingkungan Hidup	84,4	B
14	Satuan Polisi Pamong Praja Pemadam Kebakaran Dan Penyelamatan	83,81	B
15	Dinas Sosial	87,53	B
16	Dinas Tenaga Kerja Dan Transmigrasi	87,01	A
17	Dinas Ketahanan Pangan	83,92	B
18	Dinas Kependudukan Dan Catatan Sipil	84,28	B
19	Dinas Pemberdayaan Masyarakat Dan Desa	78,15	B
20	Dinas Pengendalian Penduduk Keluarga Berencana Pemberdayaan Perempuan Dan Perlindungan Anak	83,7	B
21	Dinas Perhubungan Dan Pertanahan	93,8	A
22	Dinas Komunikasi Informatika Dan Persandian	89	A
23	Dinas Koperasi Usaha Kecil Dan Menengah	89,87	A

LAPORAN PENYELENGGARAAN PEMERINTAHAN DAERAH
KABUPATEN PINRANG 2021

No	Organisasi Perangkat Daerah (OPD)	Nilai Ikm	Mutu Pelayanan
24	Dinas Penanaman Modal Dan Pelayanan Terpadu Satu Pintu	94,86	A
25	Dinas Perpustakaan Dan Kearsipan	89,33	B
26	Dinas Perikanan	84,33	B
27	Dinas Pariwisata Pemuda Dan Olahraga	84,7	B
28	Dinas Tanaman Pangan Dan Holtikultura	85,34	B
29	Dinas Peternakan Dan Perkebunan	87,01	B
30	Dinas Perindustrian Perdagangan Energi Dan Sumber Daya Mineral	81,79	B
31	Kecamatan Watang Sawitto	92,37	A
32	Kecamatan Paleteang	87,08	B
33	Kecamatan Cempa	89,98	A
34	Kecamatan Mattiro Bulu	90,52	A
35	Kecamatan Lembang	88,53	A
36	Kecamatan Batulappa	86,4	B
37	Kecamatan Duampanua	88,41	A
38	Kecamatan Patampanua	92,09	A
39	Kecamatan Mattiro Sompe	85,52	B
40	Kecamatan Suppa	82,41	B
41	Kecamatan Lanrisang	86,05	B
42	Kecamatan Tiroang	88,57	B
43	Rumah Sakit Umum Daerah Lasinrang	85,09	B
44	Rumah Sakit Umum Madising	85,47	B
45	Puskesmas Lampa	87,64	B
46	Puskesmas Sulili	96,06	A
47	Puskesmas Salo	88,1	B

LAPORAN PENYELENGGARAAN PEMERINTAHAN DAERAH KABUPATEN PINRANG 2021

No	Organisasi Perangkat Daerah (OPD)	Nilai Ikm	Mutu Pelayanan
48	Puskesmas Batulappa	86,03	B
49	Puskesmas Bungi	85,01	B
50	Puskesmas Teppo	85,4	B
51	Puskesmas Mattiro Deceng	87,64	B
52	Puskesmas Cempa	80,33	B
53	Puskesmas Tuppu	87,82	B
54	Puskesmas Lanrisang	90,38	A
55	Puskesmas Mattiro Bulu	86,53	B
56	Puskesmas Leppangang	81,16	B
57	Puskesmas Tadang Palie	79,9	B
58	Puskesmas Ujung Lero	83,69	B
59	Puskesmas Suppa	78,32	B
60	Puskesmas Mattombong	82,84	B
61	Puskesmas Salimbongan	85,83	B
Nilai IKM Kabupaten		86,45	B

Pengukuran nilai IKM ini dilakukan melalui survei kepuasan masyarakat (SKM) online dengan memanfaatkan teknologi informasi yakni website <https://skm.pinrangkab.go.id>. Teknologi informasi ini terintegrasi dengan seluruh OPD

lingkup Kabupaten Pinrang. Pada Tahun 2021, survei kepuasan masyarakat dilakukan di bulan Januari-Oktober dan melibatkan 26.453 responden. Selain peningkatan jumlah responden, pemanfaatan teknologi informasi ini juga dapat menunjukkan hasil IKM secara *realtime*.

Upaya yang dilakukan dalam meningkatkan pencapaian target indikator indeks kepuasan masyarakat di tahun 2021 adalah:

LAPORAN PENYELENGGARAAN PEMERINTAHAN DAERAH KABUPATEN PINRANG 2021

1. Melaksanakan Kompetensi Pelayanan Publik yaitu Citra Pelayanan Prima.

Gambar 2.3.4.

Penyerahan Penghargaan Citra Pelayanan Prima (CPP) Tahun 2021



2. Membentuk Mall Pelayanan Publik

Gambar 2.3.5.

Mal Pelayanan Publik Kab. Pinrang



3. Menerapkan kebijakan satu OPD satu Inovasi
4. Melaksanakan Forum Konsultasi Publik untuk pembahasan tindak lanjut Hasil SKM.
5. Monitoring dan Evaluasi tindak lanjut hasil SKM
6. Melaksanakan Evaluasi Standar Pelayanan (SP) dan Standar Operasional Publik (SOP) sebagai penunjang pelaksanaan SKM per Jenis Layanan.
7. Melaksanakan Rapat Koordinasi Pelayanan Publik

Berbagai upaya Pencapaian target indikator ini dilakukan melalui 9 program dengan biaya mencapai Rp. 10.229.453.146. Adapun rinciannya dapat dilihat pada tabel 2.3.10.

Tabel 2.3.10.
Program dan Anggaran untuk Pencapaian Target Indikator Sasaran ke-2

NO	SASARAN STRATEGIS	INDIKATOR KINERJA	PROGRAM	ANGGARAN	REALISASI
				Rp.	Rp.
2	Meningkatnya kualitas pelayanan Publik	Indeks Kepuasan Masyarakat atas Pelayanan Publik	Program pendaftaran penduduk	1.468.059.000	1.452.269.269
			Program pencatatan sipil	145.289.500	145.193.500
			Program pengelolaan informasi administrasi kependudukan	184.175.000	172.925.000
			Program pelayanan penanaman modal	181.182.000	176.684.100
			Program penyelenggaraan pemerintahan dan pelayanan publik	48.845.000	48.845.000
			Program pemberdayaan masyarakat desa dan kelurahan	7.998.899.400	7.994.343.981
			Program pembinaan dan pengawasan pemerintahan desa	52.736.000	35.996.000
			Program pengelolaan data dan sistem informasi penanaman modal	15.675.000	15.675.000
			Program pengelolaan perbatasan	218.143.000	187.521.296
			TOTAL	10.313.003.900	10.229.453.146

Adapun rencana Pemerintah Kabupaten Pinrang untuk mengoptimalkan pencapaian target indikator adalah:

1. Membuat POJOK SKM di masing-masing OPD.
2. Melakukan pengembangan dan pemeliharaan aplikasi pelayanan publik.
3. Menyediakan fasilitas pelayanan perizinan berbasis Teknologi Informasi dan membuat inovasi pelayanan publik.
4. Mengadakan Pelayanan di hari-hari libur tertentu dan pelayanan system jemput bola.
5. Mengoptimalkan Kinerja Tim SKM yang telah dibentuk dengan memberikan pemahaman pentingnya pelaksanaan SKM.

Sasaran 3: Meningkatnya Derajat Pendidikan dan Kesehatan Masyarakat

Meningkatnya derajat pendidikan dan kesehatan masyarakat didefinisikan sebagai bertambahnya nilai indeks pendidikan dan indeks kesehatan yang menjelaskan bagaimana hasil pembangunan dalam memperoleh pendidikan dan kesehatan. Sasaran ini diukur dengan 2 (dua) indikator yaitu indeks pendidikan dan indeks kesehatan.

Indikator 1: Indeks Pendidikan

Indeks pendidikan adalah ukuran yang memberikan gambaran atau indikasi awal mengenai tingkat pengetahuan masyarakat yang diukur dengan indeks harapan lama sekolah (HLS) penduduk usia 7 tahun ke atas dan indeks rata-rata lama sekolah (RLS) penduduk usia 25 tahun ke atas. HLS adalah lamanya sekolah (dalam tahun) yang diharapkan akan dirasakan oleh anak pada umur tertentu di masa mendatang sedangkan RLS didefinisikan sebagai jumlah tahun yang digunakan penduduk dalam menjalani pendidikan formal. Indikator ini dihitung dengan rumus:

$$I_{HLS} = \frac{HLS - HLS_{min}}{HLS_{maks} - HLS_{min}}$$

$$I_{RLS} = \frac{RLS - RLS_{min}}{RLS_{maks} - RLS_{min}}$$

$$I_{pendidikan} = \frac{I_{HLS} + I_{RLS}}{2}$$

Dimana :

HLS = Harapan Lama Sekolah

HLSmin = Harapan Lama Sekolah Minimum 0 Tahun

HLSmaks = Harapan Lama Sekolah Maksimum 18 Tahun

RLS = Rata-Rata Lama Sekolah

RLSmin = Rata-Rata Lama Sekolah Minimum 0 Tahun

RLSmaks = Rata-Rata Lama Sekolah Maksimum 15 Tahun

Tabel 2.3.11.
Capaian Kinerja Sasaran 3

INDIKATOR KINERJA		CAPAIAN INDIKATOR KINERJA SASARAN					% CAPAIAN INDIKATOR 2021	TARGET AKHIR RPJMD 2024	% CAPAIAN RPJMD S/D 2024
		SATUAN	2 TAHUN TERAKHIR		TAHUN 2021				
			2019	2020	TARGET	REALISASI			
3	Indeks Pendidikan	Angka	62,89	62,95	63,15	63,01	99,77	64	98,45

Sumber data: Dinas Pendidikan dan Kebudayaan Pemkab. Pinrang, 2022

Tabel 2.3.11. menunjukkan bahwa capaian indikator indeks kependidikan di Tahun 2021 sebesar 99,77%. Meski tidak mencapai target yang diperjanjikan, bila dibandingkan dengan data 2 (dua) tahun terakhir, realisasi indeks pendidikan pada tahun 2021 mengalami peningkatan. Hal ini menggambarkan bahwa tingkat pendidikan masyarakat di Kabupaten Pinrang menunjukkan perbaikan ke arah yang lebih baik. Bila melihat data pada tabel 2.3.12. Komponen Penyusun Indeks Pendidikan, diketahui bahwa HLS masyarakat Kab. Pinrang meningkat dari 13,23 di tahun 2020 menjadi 13,24 di tahun 2021. Demikian juga RLS sekolah meningkat dari 7,86 di tahun 2020 menjadi 7,89 di tahun 2021. Kedua komponen ini terus meningkat dari tahun ke tahun. Selama periode 2011 hingga 2021, rata-rata pertumbuhan HLS Kabupaten Pinrang sebesar 1,31 persen per tahun, sementara RLS tumbuh 0,89persen per tahun.

Tabel. 2.3.12.
Komponen Penyusun Indeks Pendidikan

No.	Komponen Penyusun Indeks Pendidikan	Satuan	Realisasi Capaian		
			Tahun 2019	Tahun 2020	Tahun 2021
1	Angka Harapan Lama Sekolah (HLS)	Tahun	13,22	13,23	13,24
2	Angka Rata-rata Lama sekolah (RLS)	Tahun	7,85	7,86	7,87

Sumber Data: Dinas Pendidikan dan Kebudayaan Pemkab. Pinrang, 2022


Adapun upaya yang dilakukan untuk mencapai target yang diperjanjikan yaitu:

1. Meningkatkan pemenuhan standar pelayanan minimal (SPM) untuk pelayanan dasar bidang pendidikan. Hal ini dilakukan melalui:
 - Pembangunan Ruang Guru pada 2 SD
 - Pembangunan Perpustakaan Sekolah pada 2 SD
 - Pembangunan Laboratorium Sekolah pada 5 SD dan 3 SMP (berupa Laboratorium

LAPORAN PENYELENGGARAAN PEMERINTAHAN DAERAH KABUPATEN PINRANG 2021

IPA dan Komputer)

- Pembangunan Sarana, Prasarana dan Utilitas Sekolah pada 8 SD (berupa Laboratorium Komputer, pagar) dan 2 SMP (berupa Jamban, Ruang Tata Usaha)
 - Rehabilitasi Sedang / Berat Ruang Kelas pada 36 SD, 7 SMP,
 - Rehabilitasi Sedang / Berat Sarana, Prasarana dan Utilitas Sekolah pada 6 SD (berupa perpustakaan dan jamban),
 - Pengadaan Meubelair pada 16 SD (berupa Meubelair sekolah, perpustakaan, ruang guru, laboratorium computer), 4 SMP (berupa meubelair laboratorium IPA, Laboratorium ruang computer, Ruang tata usaha)
 - Pengadaan Perlengkapan Sekolah pada 9 SMP (berupa media pendidikan)
 - Pembangunan Gedung /Ruang Kelas/
 - Pembangunan Rumah Dinas Kepala Sekolah / Guru / Penjaga Sekolah,
 - Pengadaan Alat Praktik dan Peraga Siswa
 - Penyelenggaraan Proses Belajar dan Ujian bagi Peserta Didik,
 - Penyiapan dan Tindak Lanjut Evaluasi Satuan pendidikan,
 - Pembinaan Minat, Bakat dan Kreativitas Siswa,
 - Penyediaan Pendidik dan Tenaga Kependidikan,
 - Pengembangan Karir Pendidik dan Tenaga Kependidikan
 - Pembinaan Kelembagaan dan Manajemen Sekolah,
 - Pengelolaan Dana BOS,
 - Peningkatan Kapasitas Pengelolaan Dana BOS
2. Meningkatkan kualitas Sumber Daya Manusia Guru dan Tenaga Kependidikan yang setara melalui peningkatan Kualitas dan Kompetensi. Hal ini dilakukan melalui Perhitungan dan Pemetaan Pendidik dan Tenaga Kependidikan Satuan Pendidikan dan Penataan Pendistribusian Pendidik dan Tenaga Kependidikan bagi Satuan Pendidikan
3. Meningkatkan Kunjungan Perpustakaan sebagai sarana dalam meningkatkan kecerdasan masyarakat. Hal ini dilakukan melalui:
- Membudayakan gemar membaca kepada masyarakat
 - Peningkatan sarana dan prasarana perpustakaan;
 - Menambah koleksi judul buku dan bahan pustaka secara up to date;
 - Melaksanakan lomba bercerita bagi anak SD tingkat Kabupaten Pinrang;
 - Menyelenggarakan layanan perpustakaan keliling dan motor pintar kesekolah dan daerah terpencil yang ada di Kabupaten Pinrang;
 - Melaksanakan layanan gratis pembuatan KTA (Kartu Anggota);



LAPORAN PENYELENGGARAAN PEMERINTAHAN DAERAH KABUPATEN PINRANG 2021

- Menyelenggarakan Pameran /Expo perpustakaan;
- Melakukan layanan perpustakaan diluar jam kerja(sabtu-minggu) dititik layanan (taman pintar dan lasinrang park).

Adapun rencana tindak lanjut atas upaya-upaya yang telah dilakukan tersebut di tahun 2022 adalah:

- Pembangunan Ruang Guru pada 1 SD
- Pembangunan Perpustakaan Sekolah pada 3 SD
- Pembangunan Sarana, Prasarana dan Utilitas Sekolah pada 21 SD (Lab. Komputer, Jamban dan Pagar) dan 2 SMP (Pagar)
- Rehabilitasi Sedang/Berat Ruang Kelas pada 17 SD dan 9 SMP
- Rehabilitasi Sedang/Berat Perpustakaan 5 SD dan 3 SMP
- Rehabilitasi Sedang/Berat Laboratorium 3 SMP (Lab. Komputer, Lap IPA)
- Rehabilitasi Sedang/Berat Sarana, Prasarana dan Utilitas Sekolah pada 2 SD (jamban, paving Blok Halaman Sekolah) dan 1 SMP (jamban)
- Pengadaan Meubeleur pada 27 SD dan 9 SMP
- Pengadaan Perlengkapan Sekolah pada 48 SD (TIK dan Media Pendidikan)
- Pembangunan Gedung sekolah/Ruang Kelas Baru
- Rehabilitasi Sedang/Berat Gedung/ Ruang Guru
- Rehabilitasi Sedang/Berat Rumah Dinas Kepala Sekolah/Guru/Penjaga Sekolah
- Pengadaan Alat Praktik dan Peraga Siswa
- Penyediaan Biaya Personil Peserta Didik
- Penyelenggaraan Proses Belajar dan Ujian bagi Peserta Didik
- Penyiapan dan Tindak Lanjut Evaluasi Satuan
- Pembinaan Minat, Bakat dan Kreativitas Siswa
- Penyediaan Pendidik dan Tenaga Kependidikan
- Pengembangan Karir Pendidik dan Tenaga Kependidikan
- Pembinaan Kelembagaan dan Manajemen Sekolah
- Pengelolaan Dana BOS
- Peningkatan Kapasitas Pengelolaan Dana BOS
- Perhitungan dan Pemetaan Pendidik dan Tenaga Kependidikan
- Penataan Pendistribusian Pendidik dan Tenaga
- Mengoptimalkan layanan perpustakaan secara efektif dengan menerapkan protokeler

Indikator 2: Indeks Kesehatan

Indeks kesehatan adalah ukuran yang memberikan gambaran atau indikasi awal mengenai tingkat kesehatan masyarakat yang diukur dengan angka harapan hidup (AHH). AHH merupakan rata-rata perkiraan banyak tahun yang dapat ditempuh oleh seseorang sejak lahir. Indikator ini dihitung dengan rumus:

$$I_{KESEHATAN} = \frac{AHH - AHH_{min}}{AHH_{maks} - AHH_{min}}$$

Dimana:

- AHH = Angka Harapan Hidup
- AHH min = Angka Harapan Hidup Minimum 20 Tahun
- AHH maks = Angka Harapan Hidup Maksimum 85 Tahun

Tabel 2.3.13.
Capaian Kinerja Sasaran Ke-3

INDIKATOR KINERJA		CAPAIAN INDIKATOR KINERJA SASARAN					% CAPAIAN INDIKATOR 2021	TARGET AKHIR RPJMD 2024	% CAPAIAN RPJMD S/D 2024
		SATUAN	2 TAHUN TERAKHIR		TAHUN 2021				
			2019	2020	TARGET	REALISASI			
4	Indeks Kesehatan	Angka	75,98	76,32	76,88	76,57	99,60	78,23	97,88

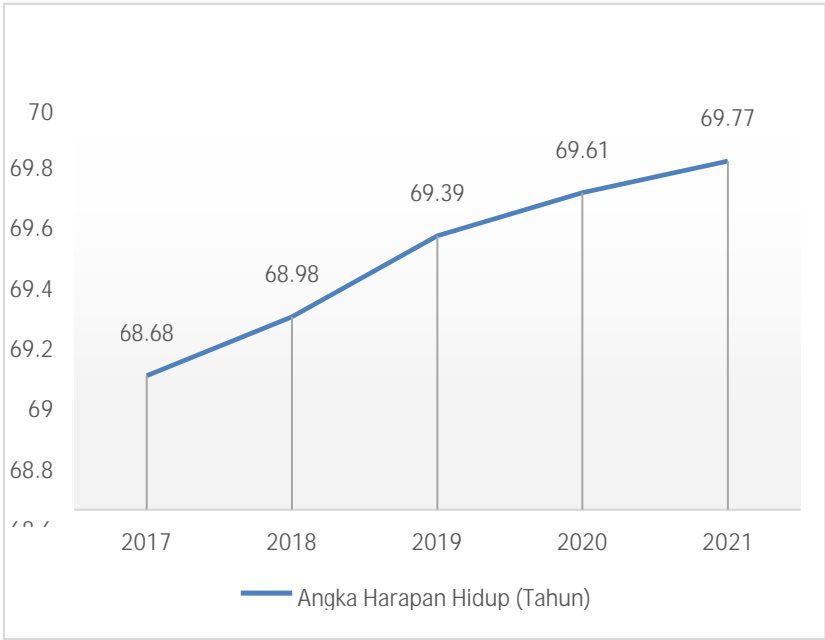
Sumber: BPS Kab. Pinrang, 2022

Data pada tabel 2.3.13. menunjukkan bahwa indeks kesehatan masyarakat Pinrang di Tahun 2021 sebesar 76,57 dengan capaian kinerja mencapai 99,60%. Meski tidak mencapai target yang diperjanjikan, realisasi indeks kesehatan di tahun 2021 menunjukkan peningkatan dari realisasi tahun-tahun sebelumnya seiring dengan meningkatnya AHH yang menjadi komponen penghitungannya (lihat gambar 2.3.6).

Gambar 2.3.6.

LAPORAN PENYELENGGARAAN PEMERINTAHAN DAERAH
KABUPATEN PINRANG 2021

Perkembangan Angka Harapan Hidup (AHH) Masyarakat
Kabupaten Pinrang Tahun 2017-2021



AHH Kabupaten Pinrang di Tahun 2021 sebesar 69,77. Artinya penduduk Kabupaten Pinrang ketika lahir diharapkan akan mampu bertahan hidup hingga 69- 70 tahun ke depan. Kondisi AHH ini tidak berdiri sendiri melainkan memiliki keterkaitan dengan variabel kesehatan lainnya. Sebagai gambaran, bila membandingkan dengan data-data tahun sebelumnya (gambar 2.3.6) terlihat bahwa pada tahun 2020 dan 2021, AHH Kabupaten Pinrang mengalami perlambatan. Kondisi ini terjadi seiring dengan adanya pandemi COVID-19 yang tentunya mempengaruhi angka kesakitan. Variabel yang memiliki keterkaitan terhadap AHH dan menjadi perhatian di Kabupaten Pinrang antara lain angka kesakitan, angka kematian ibu, angka kematian bayi, prevelensi Gizi Buruk dan Angka Stunting. Perkembangan capaian variabel- variabel ini dapat dilihat pada tabel 2.3.14.

Tabel 2.3.14.
Capaian Kinerja Variabel pendukung AHH

NO	VARIABEL PENDUKUNG AHH	SATUAN	CAPAIAN KINERJA		
			TAHUN 2019	TAHUN 2020	TAHUN 2021
1	Angka Kesakitan	Persen	30	29,5	25
2	Angka Kematian Ibu (AKI) per 100.000	Per 100.000	57,25	56	54
3	Angka Kematian Bayi (AKB) per 1000	Per 1000	0,7	0,68	0,56
4	Prevalensi Gizi Buruk	Persen	9,5	8,1	6,7
5	Angka Stunting	Persen	33,6	24,1	24,5

Sumber: Dinas Kesehatan Pemkab. Pinrang, 2022

Adapun upaya yang dilakukan dalam memenuhi target sasaran antara lain:

LAPORAN PENYELENGGARAAN PEMERINTAHAN DAERAH KABUPATEN PINRANG 2021

- Menyelenggarakan pelayanan kesehatan ibu hamil, ibu bersalin, bayi baru lahir dan balita antara lain dengan menyelenggarakan orientasi kesehatan reproduksi calon pengantin, penyaluran dukungan biaya persalinan bagi ibu hamil miskin yang tidak mempunyai jaminan kesehatan, penyediaan rumah tunggu kelahiran, pelaksanaan Bimtek Pencatatan dan Pelaporan Audit Maternal Perinatal (AMP), pembelajaran hasil audit surveilans dan respon maternal perinatal (AMP) Surveilans dan Respon, Diseminasi hasil supervise fasilitatif penyelia maternal perinatal, pengkajian audit maternal perinatal, Workshop pelayanan darah untuk menurunkan Angka kematian Ibu (AKI), membangun kemitraan dukun dan bidan, Pertemuan evaluasi pelayanan KIA dan KB dan Penyelenggaraan pelayanan posyandu balita.
- Menyelenggarakan pelayanan pada usia pendidikan dasar diantaranya dengan melaksanakan orientasi pembinaan posyandu remaja, pelayanan imunisasi anak (BIAS), Pembentukan duta sanitasi di sekolah, Pemberian obat cacing di sekolah, penjarangan peserta didik dan demonstari sikat gigi massal, penyuluhan HIV.AID di Sekolah, penyuluhan Kesehatan reproduksi remaja di sekolah, Pemeriksaan HB dan Golongan Darah Anak Sekolah, Pembinaan apoteker cilik (Apocil) /dokter cilik/UKS, Pemberian FE dan pemeriksaan HB bagi remaja putri, melaksanakan bulan imunisasi anak sekolah (BIAS), Deteksi dini kecacatan fisik pada anak usia sekolah, Penyuluhan gizi, rokok dan Napza, Tes Visus, buta warna dan skreaning katarak/GIF serta pemeriksaan pendengaran anak sekolah, edukasi pemenuhan gizi seimbang (isi piringku) di sekolah, sosialisasi pembentukan kelompok kancil (kelompok instruktur cilik).
- Menyelenggarakan pelayanan Kesehatan pada usia produktif, diantaranya dengan Penyuluhan dan pelayanan KB, Penyuluhan Kesehatan Reproduksi, Sweeping PUS Resti dan PUS ALKI yang belum ber-KB, Pelacakan PUS yang belum berKB atau Drop out, Penyuluhan tentang Miras/Sex Bebas/Komplikasi/efek samping KB/penyakit menular seksual dan napsa, pelayanan Kesehatan reproduksi calon pengantin,
- Menyelenggarakan pelayanan Kesehatan pada usia lanjut, diantaranya dengan penguatan pengkajian paripurna pasien Geriatri (P3G) Lansia, Pertemuan rutin pengelola USILA Puskesmas, Posyandu Lansia, Pemantauan Lansia resiko tinggi dan Penyuluhan Lansia, Senam Lansia.
- Menyelenggarakan pelayanan Kesehatan penderita hipertensi (HP) dan Diabetes Melitus (DM) dengan menyelenggarakan sosialisasi dan pemeriksaan pospindu khusus instansi dan jejaring, Intervensi pada keluarga penderita hipertensi tidak berobat teratur, penyuluhan penyakit tidak menular hipertensi dan diabetes melitus, Deteksi dini pada keluarga resiko tinggi hipertensi dan DM.

LAPORAN PENYELENGGARAAN PEMERINTAHAN DAERAH KABUPATEN PINRANG 2021

- Menyelenggarakan pelayanan Kesehatan orang dengan gangguan jiwa berat melalui Edukasi kepada keluarga atau pendamping ODGJ mengenai Kesehatan jiwa, Deteksi dini masalah Kesehatan jiwa, kunjungan rumah ODGJ dan NAPZA, intervensi pada keluarga dengan gangguan jiwa berat ditelantarkan, konseling Kesehatan jiwa, pemantauan obat pencegah kekambuhan, pendampingan dan pendataan penderita gangguan jiwa, Sosialisasi Kesehatan jiwa di masyarakat,
- Menyelenggarakan pelayanan Kesehatan orang terduga tuberkulosis dan orang dengan resiko terinfeksi HIV, diantara dengan intervensi pada keluarga penderita TB paru yang tidak berobat sesuai standar, kunjungan rumah untuk follow up tata laksana kasus TB, Pemberian obat TB, Pemeriksaan Sputum, Penemuan dan Pelacakan Kasus Kontak TB, Deteksi Dini TB, Edukasi Penularan TB di Masyarakat, Pendampingan Kader TB, Deteksi Dini penyakit HIV/AIDS pada pasien TB dan ibu hamil, Penyuluhan HIV/AIDS pada kelompok masyarakat.
- Menyelenggarakan pelayanan Kesehatan bagi penduduk pada kondisi kejadian luar biasa (KLB) dalam hal ini, pada tahun 2021 adalah pandemik Covid-19, diantaranya dengan pertemuan koordinasi lintas sektor dalam pelaksanaan pencegahan dan pengendalian penyakit Covid-19, penyelidikan epidemiologi, kontak tracking covid-19, penyemprotan disinfektan di rumah masyarakat, Workshop monitoring dan evaluasi dalam pencegahan dan pengendalian penyakit Covid-19, Menyediakan media komunikasi, informasi dan edukasi tentang covid- 19 dalam bentuk baliho, leaflet, stiker, banner, spanduk. Selain itu menyediakan insentif tenaga kesehatan daerah penanganan covid-19, tenaga vaksinator, tenaga pengaman covid-19 dan tim penanganan jenazah covid-19 meliputi operasional exscavator, pengaman jenazah, penggalian/penutupan makam/penyemprotan air dan pemakaman, pengusung jenazah, penyemprotan disinfektan, upacara keagamaan. Pemkab. Pinrang juga menyelenggarakan edukasi protokol Kesehatan pencegahan penularan covid-19 di masyarakat melalui penyuluhan keliling, mendirikan posko penyekatan dan pos pantau operasional idul adha dalam rangka pencegahan penyebaran wabah covid-19, sosialisasi peraturan bupati nomo 34 tahun 2020 tentang penerapan protokol Kesehatan, mengadakan Alkes penanganan covid-19 dan memantau penggunaan perbekalan Kesehatan dalam penanggulangan covid-19, Pembinaan pemberdayaan masyarakat dalam pemotretan kasus ODGJ dampak Covid-19, pengantaran sampel specimen kasus covid-19

LAPORAN PENYELENGGARAAN PEMERINTAHAN DAERAH KABUPATEN PINRANG 2021



Gambar 2.3.7. Beberapa Kegiatan Terkait Penanganan Pandemi Covid-19 di Kab. Pinrang

- Menyelenggarakan pelayanan Kesehatan gizi masyarakat diantaranya dengan Bimtek EPPBGM, Diseminasi hasil pengukuran dan publikasi stunting, Pelatihan manajemen surveilans gizi puskesmas, pelatihan motivator asi eksklusif, penguatan 1.000 HPK dalam pencegahan dan penurunan stunting, Pertemuan monitoring dan evaluasi kolase pro insting (konvergensi lintas sektor dan program untuk intevensi stunting), Melaksanakan pertemuan penguatan sistem manajemen data, pertemuan reviu kinerja tahunan pencegahan dan penurunan stunting terintegrasi, sosialisasi regulasi stunting, Workshop penguatan pemberdayaan kader pembangunan manusia, pelacakan gizi buruk dan kunjungan rumah balita stunting, pemberian vitamin A dan pemantauan Kesehatan balita di posyandu.

Gambar 2.3.8. Beberapa Kegiatan Terkait Penanganan Gizi Buruk /Stunting di Kab. Pinrang

Adapun upaya-upaya pencapaian target sasaran tersebut diatas akan dilanjutkan dan dioptimalkan di tahun 2022 dengan:

- Meningkatkan akses dan kualitas pelayanan kesehatan masyarakat
- Meningkatkan pemberdayaan masyarakat
- Melakukan pendekatan preventif dan kuratif melalui peningkatan kesehatan masyarakat dan lingkungannya
- Mengendalikan penyakit tidak menular dan penyakit menular.

Berbagai upaya pencapaian target sasaran ini dilakukan melalui 10 Program dengan realisasi anggaran mencapai Rp. 186.479.246.377. Adapun rinciannya dapat dilihat pada tabel 2.3.15. berikut:

**Tabel 2.3.15.
Program dan Anggaran untuk Pencapaian Target Indikator Sasaran 3**

LAPORAN PENYELENGGARAAN PEMERINTAHAN DAERAH
KABUPATEN PINRANG 2021

NO	SASARAN STRATEGIS	INDIKATOR KINERJA	PROGRAM	ANGGARAN	REALISASI
				Rp.	Rp.
3	Meningkatnya derajat pendidikan dan kesehatan masyarakat	Indeks Pendidikan	Program pengelolaan pendidikan	86.213.770.051	81.601.856.814
		Indeks Kesehatan	Program pendidik dan tenaga kependidikan	134.249.500	32.500.000
			Program pemenuhan upaya kesehatan perorangan dan upaya kesehatan masyarakat	102.075.683.482	87.298.107.809
			Program peningkatan kapasitas sumber daya manusia kesehatan	3.022.170.000	2.840.200.000
			Program pemberdayaan masyarakat bidang kesehatan	9.273.571.422	8.757.334.074
			Program pengendalian penduduk	101.473.000	101.133.000
			Program pembinaan keluarga berencana (kb)	4.995.741.000	4.782.180.250
			Program pemberdayaan dan peningkatan keluarga sejahtera (ks)	16.437.700	16.087.700
			Program sediaan farmasi, alat kesehatan dan makanan minuman	253.170.000	229.302.000
			Program Pembinaan Sejarah	48.875.000	31.985.000
			Program pembinaan perpustakaan	860.806.100	792.559.730
			TOTAL	202.706.624.193	131.562.508.148

Sasaran 4: Meningkatnya partisipasi lembaga sosial kemasyarakatan dalam pembangunan

Lembaga sosial kemasyarakatan atau disebut juga organisasi kemasyarakatan (ormas) adalah organisasi yang didirikan dan dibentuk oleh masyarakat secara sukarela berdasarkan kesamaan aspirasi, kehendak, kebutuhan,

kepentingan, kegiatan dan tujuan untuk berpartisipasi dalam pembangunan demi tercapainya tujuan negara kesatuan Republik Indonesia yang berdasarkan Pancasila.

Meningkatnya partisipasi lembaga sosial kemasyarakatan dalam pembangunan didefinisikan sebagai bertambahnya jumlah lembaga sosial kemasyarakatan yang mengambil peran dalam perencanaan, implementasi, pemanfaatan hasil dan evaluasi proses pembangunan. Sasaran ini diukur dengan satu indikator yaitu persentase lembaga sosial kemasyarakatan yang aktif.

Lembaga sosial kemasyarakatan yang aktif adalah lembaga sosial kemasyarakatan yang baru mendaftarkan organisasinya di tahun berjalan dan lembaga sosial kemasyarakatan yang memperpanjang masa berlaku surat keterangan terdaftar organisasinya pada Badan Kesatuan Bangsa dan Politik Pemkab. Pinrang. Indikator ini diukur dengan rumus:

$$h$$

$$h$$

Tabel 2.3.16.
Capaian Kinerja Sasaran ke-4

INDIKATOR KINERJA		CAPAIAN INDIKATOR KINERJA SASARAN					% CAPAIAN INDIKATOR 2021	TARGET AKHIR RPJMD 2024	% CAPAIAN RPJMD S/D 2024
		SATUAN	2 TAHUN TERAKHIR		TAHUN 2021				
			2019	2020	TARGET	REALISASI			
5	Persentase lembaga sosial kemasyarakatan yang aktif	Persen	81	73	77	77	100	85	90,58

Sumber Data: Badan Kesatuan Bangsa dan Politik Pemkab. Pinrang, 2022

LAPORAN PENYELENGGARAAN PEMERINTAHAN DAERAH KABUPATEN PINRANG 2021

Berdasarkan tabel 2.3.16. diketahui bahwa persentase lembaga sosial kemasyarakatan yang aktif pada tahun 2021 sebesar 77% atau terdapat 191 yang aktif dari 248 lembaga sosial kemasyarakatan yang terdaftar. Adapun upaya yang dilakukan dalam mencapai target indikator adalah:

1. Meningkatkan partisipasi politik masyarakat dan lembaga sosial kemasyarakatan dalam pembangunan. Hal ini dilakukan dengan menyelenggarakan forum koordinasi organisasi masyarakat, penyaluran bantuan hibah bagi organisasi masyarakat sebesar Rp.985.000.000,- dan penyaluran bantuan keuangan bagi partai politik sebesar Rp.754.638.200.
2. Peningkatkan peran lembaga sosial masyarakat dalam pengelolaan situs dan keragaman budaya. Hal ini dilakukan melalui pembinaan 18 sanggar seni dan budaya di Kabupaten Pinrang. Pembinaan ini diharapkan dapat menjaga keaktifan sanggar seni dan budaya tersebut.
3. Meningkatkan partisipasi lembaga sosial masyarakat dalam upaya peningkatan kerukunan beragama dan solidaritas sosial masyarakat. Hal ini dilakukan melalui fasilitasi forum kerukunan beragama, fasilitasi forum kebangsaan, fasilitasi forum kewaspadaan dini, fasilitasi pemberantasan penyalahgunaan narkoba, penyelenggaraan pelatihan bela negara dan penyelenggaraan pendidikan politik

Gambar 2.3.9.
Monitoring ke Sanggar-Sanggar Seni dan Budaya



4. Meningkatkan partisipasi lembaga sosial masyarakat dalam upaya meningkatkan capaian prestasi olahraga. Hal ini antara lain dilakukan melalui penyaluran dana hibah bagi KONI. Adanya dana hibah ini diharapkan dapat mendorong aktifnya club-club olahraga yang ada dibawah cabang olahraga (cabor) KONI. Selain itu, Pemkab. Pinrang mendorong keaktifan lembaga kepemudaan dengan mendukung kegiatan -kegiatan lembaga kepemudaan tersebut di bidang olahraga, diantaranya dengan menyiapkan sarana dan prasana olahraga seperti rehabilitasi Gedung Olahraga Makkulau dan pemeliharaan beberapa sarana olahraga seperti kolam renang Olahraga Sulili, Gelanggang Olahraga Mattiro Bulu dan Stadion Bau Massepe.
5. Mendorong keaktifan organisasi-organisasi kepemudaan melalui pembinaan seperti pembinaan wirausaha pemula, pembinaan pemuda pelopor, pembinaan organisasi kepramukaan, penyelenggaraan pelatihan kader pemimpin muda, pelatihan advokasi serta pendidikan dan pelatihan kepemimpinan.

Berbagai upaya ini dilakukan melalui pelaksanaan 13 Program dengan realisasi anggaran mencapai Rp. 5.250.791.850. Adapun rinciannya dapat dilihat pada tabel 2.3.17. berikut:

Tabel 2.3.17.
Program dan Anggaran untuk Pencapaian Target Indikator Sasaran 4

NO	SASARAN STRATEGIS	INDIKATOR KINERJA	PROGRAM	ANGGARAN	REALISASI
				Rp.	Rp.
4	Meningkatnya partisipasi lembaga sosial kemasyarakatan dalam pembangunan	Persentase Lembaga Sosial Kemasyarakatan Yang Aktif	Program pemberdayaan dan pengawasan organisasi kemasyarakatan	1.033.950.000	931.251.000
			Program pengembangan kebudayaan	508.423.850	450.587.500
			Program pemberdayaan lembaga kemasyarakatan, lembaga adat dan masyarakat hukum adat	901.979.500	841.674.700
			Program pengembangan kapasitas daya saing Kepemudaan	1.638.603.000	1.608.603.000

LAPORAN PENYELENGGARAAN PEMERINTAHAN DAERAH
KABUPATEN PINRANG 2021

NO	SASARAN STRATEGIS	INDIKATOR KINERJA	PROGRAM	ANGGARAN	REALISASI
				Rp.	Rp.
			Program pengembangan kapasitas daya saing keolahragaan	170.589.950	170.582.450
			Program pengembangan kesenian tradisional	254.499.000	61.770.000
			Program pengelolaan permuseuman	64.500.000	54.500.000
			Program ideologi pancasila dan karakter kebangsaan	39.380.000	33.110.000
			Program pembinaan dan pengembangan ketahanan ekonomi sosial dan budaya	26.250.000	26.160.000
			Program peningkatan peran partai politik dan lembaga pendidikan melalui pendidikan politik dan pengembangan etika serta budaya politik	897.853.200	897.553.200
			Program pemberdayaan sosial	102.470.000	101.120.000
			Program penanganan warga negara migran korban tindak kekerasan	3.620.000	720.000
			Program pengelolaan taman makam pahlawan	73.160.000	73.160.000
TOTAL				5.715.278.500	5.250.791.850

Adapun Rencana tindak lanjut di tahun 2022 adalah:

1. Memberikan pemahaman kepada ormas tentang pentingnya melakukan pendaftaran organisasinya di Kementerian Dalam Negeri atau di Kementrian Hukum dan HAM
2. Melakukan pendataan ulang terhadap organisasi kemasyarakatan yang ada di Kabupaten Pinrang.



**LAPORAN PENYELENGGARAAN PEMERINTAHAN DAERAH
KABUPATEN PINRANG 2021**

3. Mengoptimalkan pemanfaatan Dana Hibah KONI untuk mengaktifkan organisasi kepemudaan melalui kegiatan pembinaan cabang cabang olahraga.

**Sasaran 5: Berkembangnya karakter kehidupan masyarakat
yang tertib dan harmonis**

Berkembangnya karakter kehidupan masyarakat yang tertib dan harmonis didefinisikan sebagai suatu kondisi dimana hubungan sosial berjalan secara teratur dan tertib menurut nilai, norma, maupun peraturan perundang-undangan yang berlaku. Sasaran ini diukur dengan satu indikator yaitu angka kriminalitas yang tertangani.

Angka kriminalitas yang tertangani adalah data registrasi kepolisian resor Pinrang yang menggambarkan situasi keamanan berdasarkan pencatatan kejadian kejahatan yang dilaporkan masyarakat atau kejadian yang pelakunya tertangkap tangan oleh polisi dan diselesaikan sesuai aturan yang berlaku. Indikator ini diukur dengan rumus:

$$\frac{h}{h} \times 100\%$$

Adapun angka kriminalitas yang tertangani pada tahun 2021 dapat dilihat pada tabel 2.3.18. sebagai berikut:

Tabel 2.3.18.
Capaian Kinerja Sasaran ke -5

INDIKATOR KINERJA		CAPAIAN INDIKATOR KINERJA SASARAN					% CAPAIAN INDIKATOR 2021	TARGET AKHIR RPJMD 2024	% CAPAIAN RPJMD S/D 2024
		SATUAN	2 TAHUN TERAKHIR		TAHUN 2021				
			2019	2020	TARGET	REALISASI			
6	Persentase Angka Kriminalitas yang Tertangani	Persen	71,5	85,9	88	80,61	91,6	95	84,85

Sumber data: Kepolisian Resort Pinrang Tahun 2022

Dari tabel 2.3.18. diketahui bahwa realisasi kinerja indikator angka kriminalitas yang tertangani pada tahun 2021 sebesar 80,61 %. artinya dari 521 kasus kriminalitas yang terdaftar, hanya 420 kasus yang dapat diselesaikan. Dengan demikian, kineja indikator sasaran ini sebesar 91,60%.

LAPORAN PENYELENGGARAAN PEMERINTAHAN DAERAH
KABUPATEN PINRANG 2021

Dalam rangka mendukung pencapaian target indikator ini, Pemerintah Kabupaten Pinrang melakukan beberapa upaya sebagai berikut:

1. Mengoptimalkan tindakan pencegahan gangguan ketertiban umum dan ketentraman masyarakat (trantibum) dengan memberikan layanan pengaduan, melakukan patroli wilayah dan melakukan operasi pencegahan gangguan trantibum dan pelanggaran terhadap perda dan perkada. Selain itu juga dilakukan sosialisasi terkait perda dan perkada serta melakukan koordinasi dengan instansi terkait gangguan trantibum.
2. Meningkatkan antisipasi dan pencegahan terhadap potensi yang dapat mengganggu ketertiban dan ketentraman rakyat. Hal ini dilakukan dengan meningkatkan deteksi dini dan melakukan tindakan pencegahan terhadap berbagai ancaman, tantangan, hambatan dan rintangan yang berpengaruh terhadap keamanan daerah. Selain itu Pemerintah Kabupaten Pinrang juga membentuk Tim Terpadu Penanganan Konflik Sosial di tingkat Kabupaten/Kota berdasarkan Peraturan Menteri Dalam Negeri Nomor 42 Tahun 2015 tentang Pelaksanaan Koordinasi Penanganan Konflik Sosial.

Pencapaian target ini diupayakan melalui pelaksanaan 2 program dengan biaya mencapai 1.756.815.000. Adapun rinciannya dapat dilihat pada tabel 2.3.19:

Tabel 2.3.19.
Program dan Anggaran untuk Pencapaian Target Indikator Sasaran 5

NO	SASARAN STRATEGIS	INDIKATOR KINERJA	PROGRAM	ANGGARAN	REALISASI
				Rp.	Rp.
5	Berkembangnya karakter kehidupan masyarakat yang tertib dan harmonis	Persentase angka kriminalitas yang tertangani	Program peningkatan ketentraman dan ketertiban umum	1.463.165.000	1.442.465.000
			Program peningkatan kewaspadaan nasional dan peningkatan kualitas dan fasilitasi penanganan konflik sosial	327.600.000	314.350.000
			TOTAL	1.790.765.000	1.756.815.000

Dalam rangka mengoptimalkan pencapaian target indikator ini di Tahun 2022, Pemerintah Kabupaten Pinrang berencana untuk mengintensifkan kegiatan patroli wilayah dan operasi gangguan trantibum serta penegakan perka dan perkada. Selanjutnya Pemerintah Kabupaten Pinrang juga akan mengoptimalkan Forum Koordinasi Pimpinan Daerah dan Forum Kerukunan Umat Beragama.

Sasaran 6: Pemberdayaan perempuan dalam pelaksanaan pembangunan

Pemberdayaan perempuan dalam pelaksanaan pembangunan didefenisikan sebagai peningkatan peran aktif perempuan dan posisi perempuan dalam proses pembangunan yang lebih adil bagi laki-laki dan perempuan. Peran perempuan dalam pembangunan dilakukan dengan mengoptimalkan potensi perempuan dalam pemenuhan kebutuhan hidup yang layak sebagai subjek pembangunan. Sasaran ini diukur dengan 1 (satu) indikator yaitu indeks pemberdayaan gender (IDG).

Indeks Pemberdayaan Gender (IDG) adalah indeks komposit yang mengukur peran aktif perempuan dalam kehidupan ekonomi, politik. Peran aktif perempuan dalam kehidupan ekonomi dan politik mencakup partisipasi berpolitik, partisipasi ekonomi dan berpartisipasi pengambilan keputusan serta penguasaan sumber daya ekonomi. Indikator ini dihitung dengan rumus:

Indeks Pemberdayaan Gender

$$IDG = \frac{(I_{(par)} + I_{(DM)} + I_{(inc-dis)})}{3}$$

dimana:

I par = Indeks keterwakilan di parlemen

I DM = Indeks pengambilan keputusan

I (inc-dis) = Indeks distribusi pendapatan

Tabel 2.3.20.
Capaian Indikator Kinerja Sasaran 6

INDIKATOR KINERJA		CAPAIAN INDIKATOR KINERJA SASARAN					% CAPAIAN INDIKATOR 2021	TARGET AKHIR RPJMD 2024	% CAPAIAN RPJMD S/D 2024
		SATUAN	2 TAHUN TERAKHIR		TAHUN 2021				
			2019	2020	TARGET	REALISASI			
7	Indeks Pemberdayaan Gender	Nilai	67,92 (IDG)	68,11 (IDG)	69,81 (IDG)	Menunggu Hasil Penghitungan BPS	Belum Dapat Diukur	79,61 (IDG)	Belum Dapat Diukur

Sumber: BPS Kabupaten Pinrang, 2022

Data pada tabel 2.3.20 menunjukkan bahwa capaian indikator kinerja sasaran 6 belum dapat diukur karena menunggu hasil penghitungan BPS. Namun demikian, bila merujuk pada data IDG 2 (dua) tahun terakhir, 2019-2020, yang mengalami peningkatan, maka IDG Kabupaten Pinrang di tahun 2021 berpeluang besar juga mengalami peningkatan. Kecenderungan ini diperkuat dengan data partisipasi perempuan di lembaga pemerintah yang menunjukkan kenaikan dari 70,26 % di tahun 2020 menjadi 70,27% di tahun 2021.

LAPORAN PENYELENGGARAAN PEMERINTAHAN DAERAH
KABUPATEN PINRANG 2021

Demikian pula untuk data partisipasi angkatan kerja perempuan yang juga mengalami kenaikan dari 75,27% di tahun 2020 menjadi 77,18% di tahun 2021. Adanya peningkatan nilai komponen penyusun IDG ini menandakan bahwa upaya pemberdayaan perempuan di Kabupaten Pinrang mengalami perkembangan yang cukup signifikan pada kurun waktu 3 tahun terakhir.

Tabel.2.3.21.
Komponen Penyusun IDG Kabupaten Pinrang 2019-2020

Komponen Pembentuk IDG	2019	2020	2021
1. Keterlibatan Perempuan di Parlemen (%)	15	15	Belum Release
2. Perempuan sebagai Tenaga Profesional (%)	55,6	53,51	Belum Release
3. Sumbangan Pendapatan Perempuan (%)	35,41	35,31	Belum Release

Sumber: BPS Kab. Pinrang

Bila kembali merujuk data IDG 2019- 2020, juga diketahui bahwa komponen perempuan sebagai tenaga profesional memiliki capaian tertinggi dibandingkan dua komponen lainnya. Artinya daya serap tenaga kerja profesional perempuan di Kab. Pinrang lebih baik dibandingkan laki-laki.

Upaya-upaya yang dilakukan untuk mencapai target indikator sasaran ini di tahun 2021 adalah melaksanakan sosialisasi pelaksanaan perencanaan penganggaran *responsive gender* (PPRG) bagi 44 OPD pada tanggal 17 Maret 2021 dan sosialisasi kebijakan pengarusutamaan gender (PUG) pada tanggal 19 Maret 2021. Selain itu juga menyediakan Vokal point PUG di seluruh OPD yang secara kualitas memang masih perlu ditingkatkan dan terus diasah dengan pelatihan dan penambahan wawasan tentang gender.



Gambar 2.3.10. Sosialisasi PPRG



Gambar 2.3.11. Sosialisasi PUG Tahun

Upaya pencapaian target indikator sasaran ini dilakukan melalui 2 program dengan biaya mencapai Rp. 175.100.000. Adapun rinciannya dapat dilihat pada tabel 2.3.22.

Tabel 2.3.22.

Program dan Anggaran untuk Pencapaian Target Indikator Sasaran 6

NO	SASARAN STRATEGIS	INDIKATOR KINERJA	PROGRAM	ANGGARAN	REALISASI
				Rp.	Rp.
6	Pemberdayaan perempuan dalam pelaksanaan pembangunan	Indeks Pemberdayaan Gender (IDG)	Program pengarusutamaan gender dan pemberdayaan perempuan	108.260.000	108.260.000
			Program perlindungan perempuan	66.840.000	66.840.000
			TOTAL	175.100.000	175.100.000

Adapun rencana tindak lanjut upaya-upaya pencapaian target indikator pada tahun 2022 adalah:

1. Mengoptimalkan sosialisasi pelaksanaan perencanaan penganggaran *responsive gender* (PPRG) dan sosialisasi kebijakan pengarusutamaan gender (PUG).
2. Meningkatkan kualitas Vokal point PUG di seluruh OPD.

Sasaran 7: Meningkatnya produktivitas komoditas unggulan

Meningkatnya produktivitas komoditas unggulan adalah bertambahnya daya produksi komoditas yang memiliki nilai strategis berdasarkan pertimbangan fisik (kondisi tanah dan iklim) maupun sosial ekonomi dan kelembagaan (penguasaan teknologi, kemampuan sumber daya manusia, infrastruktur, kondisi sosial budaya) untuk dikembangkan di wilayah Kabupaten Pinrang. Adapun komoditas unggulan di Kabupaten Pinrang adalah komoditas pertanian, hortikultura, peternakan, perkebunan, perikanan dan pariwisata. Sasaran ini diukur dengan satu indikator yaitu pertumbuhan ekonomi.

Pertumbuhan ekonomi adalah proses perubahan kondisi perekonomian secara berkesinambungan di suatu daerah menuju pada keadaan yang lebih baik dalam kurun waktu tertentu. Pertumbuhan ekonomi juga dapat diartikan sebagai perkembangan produksi barang dan jasa di suatu wilayah perekonomian pada tahun tertentu terhadap nilai tahun sebelumnya yang dihitung berdasarkan PDB/PDRB atas dasar harga konstan. Indikator ini diukur menggunakan laju pertumbuhan ekonomi dengan rumus

LAPORAN PENYELENGGARAAN PEMERINTAHAN DAERAH
KABUPATEN PINRANG 2021

$$j e h = \frac{\text{---} - \text{---} - \text{---}}{\text{---} - 1} \times 100\%$$

Dimana:
PDRB _t = PDRB tahun pengamatan
PDRB _{t-1} = PDRB tahun pengamatan sebelumnya

Tabel. 2.3.23.
Capaian Kinerja Sasaran 7

INDIKATOR KINERJA		CAPAIAN INDIKATOR KINERJA SASARAN					% CAPAIAN INDIKATOR 2021	TARGET AKHIR RPJMD 2024	% CAPAIAN RPJMD S/D 2024
		SATUAN	2 TAHUN TERAKHIR		TAHUN 2021				
			2019	2020	TARGET	REALISASI			
8	Pertumbuhan Ekonomi	Nilai	6,53	0,44	4,5	5,04	112	5,45	92,48

Sumber : Pinrang Dalam Angka, 2022

Dari tabel 2.3.23 diketahui bahwa kinerja indikator pertumbuhan ekonomi tahun 2021 mencapai 112% atau melampaui target. Laju pertumbuhan ekonomi mengalami peningkatan yang cukup signifikan dari 0,44 di tahun 2021 menjadi 5,04 di tahun 2022. Data pada tabel 2.3.24 menunjukkan bahwa sektor pertanian masih menjadi sektor yang berkontribusi dominan dalam peningkatan PDRB Kabupaten Pinrang yaitu sekitar 45,90 % dengan nilai mencapai 6.009.179,18 (juta rupiah).

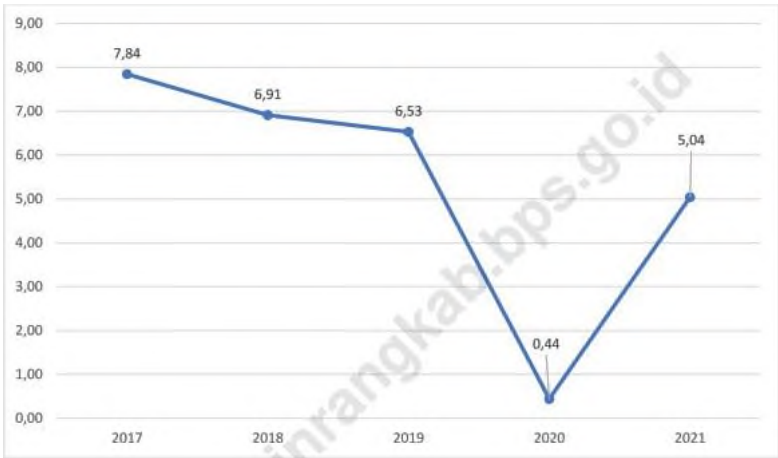
LAPORAN PENYELENGGARAAN PEMERINTAHAN DAERAH
KABUPATEN PINRANG 2021

Tabel. 2.3.24.
Distribusi Persentase PDRB atas Dasar Harga Berlaku Menurut Lapangan Usaha di
Kabupaten Pinrang, 2017-2021

Lapangan Usaha/Industry		2017	2018	2019	2020	2021
(1)		(2)	(3)	(4)	(5)	(6)
A	Pertanian, Kehutanan, dan Perikanan/ <i>Agriculture, Forestry, and Fishing</i>	48,51	47,03	45,03	45,22	45,90
B	Pertambangan dan Penggalian/ <i>Mining and Quarrying</i>	2,63	2,71	2,75	2,80	2,78
C	Industri Pengolahan/ <i>Manufacturing</i>	6,37	6,10	6,28	6,14	6,09
D	Pengadaan Listrik dan Gas/ <i>Electricity and Gas</i>	0,08	0,08	0,08	0,08	0,08
E	Pengadaan Air; Pengelolaan Sampah, Limbah, dan Daur Ulang/ <i>Water Supply; Sewerage, Waste Management, and Remediation Activities</i>	0,00	0,00	0,00	0,00	0,00
F	Konstruksi/ <i>Construction</i>	9,67	10,08	10,85	10,78	10,29
G	Perdagangan Besar dan Eceran; Reparasi Mobil dan Sepeda Motor/ <i>Wholesale and Retail Trade; Repair of Motor Vehicles and Motorcycles</i>	13,13	13,89	14,63	14,42	14,48
H	Transportasi dan Pergudangan/ <i>Transportation and Storage</i>	2,54	2,58	2,65	2,31	2,42
I	Penyediaan Akomodasi dan Makan Minum/ <i>Accommodation and Food Service Activities</i>	0,89	0,93	0,97	0,87	0,89
J	Informasi dan Komunikasi/ <i>Information and Communication</i>	2,20	2,28	2,36	2,59	2,57
K	Jasa Keuangan dan Asuransi/ <i>Financial and Insurance Activities</i>	2,12	2,11	2,05	2,01	2,02
L	Real Estat/ <i>Real Estate Activities</i>	3,28	3,21	3,17	3,32	3,17
M,N	Jasa Perusahaan/ <i>Business Activities</i>	0,11	0,11	0,11	0,10	0,10
O	Administrasi Pemerintahan, Pertahanan, dan Jaminan Sosial Wajib/ <i>Public Administration and Defence; Compulsory Social Security</i>	3,71	3,99	4,05	4,08	4,07
P	Jasa Pendidikan/ <i>Education</i>	2,79	2,85	2,94	3,09	2,93
Q	Jasa Kesehatan dan Kegiatan Sosial/ <i>Human Health and Social Work Activities</i>	1,26	1,28	1,33	1,49	1,53
R,S,T,U	Jasa Lainnya/ <i>Other Services Activities</i>	0,72	0,75	0,76	0,67	0,68
Produk Domestik Regional Bruto/ Gross Regional Domestic Product		100,00	100,00	100,00	100,00	100,00

Sumber: Pinrang Dalam Angka, BPS, 2022

Gambar.2.3.12.
Laju pertumbuhan PDRB atas Dasar Harga Konstan 2010 menurut Lapangan Usaha di Kab. Pinrang (Persen), 2017-2021.



Adapun upaya yang dilakukan dalam meningkatkan pertumbuhan ekonomi Kabupaten Pinrang di tahun 2021 yaitu :

1. Meningkatkan sumber daya pertanian tanaman pangan dan hortikultura. Upaya ini dilakukan dengan meningkatkan produksi 14 produk unggulan sebagaimana ditunjukkan pada tabel 2.3.25 berikut:

Tabel 2.3. 25.
Jumlah Produksi komoditas Tanaman Pangan dan Hortikultura tahun 2021

No.	Komoditas	Target	Realisasi	Capaian
		(Ton)	(Ton)	(%)
1.	Jumlah Produksi Padi	640.974	660.252	103,01
2.	Jumlah Produksi Jagung	99.883	93.080	93,19
3.	Jumlah Produksi Kedelai	55	201,38	366,15
4.	Jumlah Produksi Kacang tanah	20	7	35,00
5.	Jumlah Produksi Kacang Hijau	11	16	145,45
6.	Jumlah Produksi Ubi kayu	2.340	4.739	202,52
7.	Jumlah Produksi Ubi Jalar	178	313	175,84
8.	Jumlah Produksi Cabe Besar	1.369	1.350	98,61
9.	Jumlah Produksi Cabe Rawit	647	951	146,99
10.	Jumlah Produksi Bawang Merah	428	165	38,55
11.	Jumlah Produksi Tomat	827	232	28,05
12.	Jumlah Produksi Rambutan	4.448	2.127	47,82
13.	Jumlah Produksi Durian	3.085	2.154	69,82
14.	Jumlah Produksi Mangga	8.009	13.763	171,84

Sumber data: Dinas Tanaman Pangan dan Hortikultura Pemkab. Pinrang, 2022

- Pencapaian target produksi komoditas pertanian dan hortikultura dapat terwujud karena adanya kerjasama yang baik antara OPD lingkup Pertanian, dukungan masyarakat khususnya para *stakeholder* bidang pertanian (Kelompok tani, GP3A/P3A, Penyuluh) sebagai ujung tombak pertanian, Komitmen tinggi segenap aparat dinas tanaman pangan dan hortikultura dalam melaksanakan fungsi secara maksimal, sinergitas program dan kegiatan lintas OPD dibawah arahan dan petunjuk Bapak Bupati serta dukungan Anggaran dan kegiatan APBD Tingkat Provinsi dan APBN.
2. Meningkatkan produksi peternakan dan produksi perkebunan. Hal ini dilakukan dengan meningkatkan hasil produksi kakao dan kopi dari komoditi perkebunan dan meningkatkan populasi sapi, kambing, ayam ras telur, ayam, itik, serta produksi daging dan telur dari komoditi peternakan. sebagaimana dapat dilihat pada Tabel 2.3.26.

Tabel 2.3.26.
Jumlah produksi komoditas peternakan dan perkebunan Tahun 2021

No.	Komoditas	Satuan	Target	Realisasi	Capaian
1	Jumlah produksi kakao	Ton	12.493,96	9.237,00	73,93
2	Jumlah produksi kopi	Ton	3.275,26	2.672,46	81,60
3	Jumlah populasi sapi	Ekor	29.187,99	31.800,00	108,95
4	Jumlah populasi kambing	Ekor	45.500,30	39.194,00	86,14
5	Jumlah populasi ayam ras petelur	Ekor	1.198.264,70	1.381.264,10	115,27
6	Jumlah populasi ayam	Ekor	388.542,34	4.586.587,00	1180,46
7	Jumlah populas itik	Ekor	1.427.526,83	1.316.150,00	92,20
8	Jumlah produksi daging	Ton	1.465,72	1.772,72	120,95
9	Jumlah produksi telur	Ton	28.932.080,00	20.266.813,00	70,05

Sumber Data: Dinas Peternakan dan Perkebunan Pemkab. Pinrang, 2022

3. Meningkatkan produktivitas komoditas unggulan sektor perikanan, baik perikanan tangkap maupun perikanan budidaya. Pada perikanan tangkap melalui pelatihan penggunaan teknologi penangkapan ikan dan pengembangan kelembagaan nelayan kecil, penyediaan prasarana usaha perikanan tangkap dan penjaminan ketersediaan sarana usaha penangkapan, Pengelolaan dan penyelenggaraan TPI. Sementara pada

LAPORAN PENYELENGGARAAN PEMERINTAHAN DAERAH
KABUPATEN PINRANG 2021

perikanan budidaya melalui pembangunan/ rehabilitasai jalan dan jembatan tani, pemberian bantuan barang diserahkan kemasyarakat berupa benur/bibit, pompa alcon, bubu naga, bioflok, pakan dan obatobatan, pemantauan kualitas air pada budidaya air payau, Pembinaan dan pemantauan pembudidaya ikan di darat, normalisasi saluran yang mengalami pendakalan serta pengembangan Kawasan pandawa 1000 Ha di Kecamatan lanrisang yang dilakukan oleh Dinas KP provinsi Sulawesi Selatan. Hasil dari berbagai upaya yang dilakukan tersebut terlihat dari volume produksi perikanan sebagaimana ditunjukkan pada tabel 2.3.27.

Tabel 2.3.27. Jumlah produksi komoditas perikanan tahun 2021

No.	Komoditas	Jumlah Produksi (ton)
1.	Volume Produksi Perikanan	80.516,68*
	- Perikanan Tangkap	15.363,40*
	- Perikanan Budidaya	65.153,18*

Sumber Data: Dinas Perikanan Pemkab. Pinrang (*Data Sementara)

4. Meningkatkan kualitas dan daya saing sektor pariwisata. Upaya ini dilakukan melalui promosi objek pariwisata Kabupaten Pinrang pada *event* pariwisata, pameran, media massa, media sosial dan penggunaan teknologi informasi dengan menampilkan objek-objek wisata lama maupun yang baru dikembangkan. Selain itu diselenggarakan pelatihan dan pembinaan bagi SDM Pariwisata, baik itu melalui peningkatan kapasitas pengelola tempat wisata maupun para kelompok Pokdarwis. Pemkab. Pinrang juga melaksanakan kegiatan aksi sapta pesona di lokasi objek wisata dalam mendukung pembangunan kepariwisataan dan meningkatkan kualitas dan kuantitas fasilitas sarana dan prasarana objek wisata untuk meningkatkan daya tarik bagi wisatawan.


Adapun pencapaian target indikator sasaran ini dilakukan melalui 10 program dengan realisasi anggaran mencapai Rp.40.625.735.564, adapun rinciannya dapat dilihat pada tabel 2.3.28.

LAPORAN PENYELENGGARAAN PEMERINTAHAN DAERAH
KABUPATEN PINRANG 2021

Tabel 2.3.28.

Program dan Anggaran untuk Pencapaian Target Indikator Sasaran 13

NO	SASARAN STRATEGIS	INDIKATOR KINERJA	PROGRAM	ANGGARAN	REALISASI
				Rp.	Rp.
7	Meningkatnya produktivitas komoditas unggulan	Pertumbuhan Ekonomi	Program penyediaan dan pengembangan sarana pertanian	4.186.762.750	3.841.894.849
			Program penyediaan dan pengembangan prasarana pertanian	29.927.534.687	28.685.231.997
			Program pengelolaan perikanan tangkap	2.917.437.000	2.836.007.700
			Program pengelolaan perikanan budidaya	3.425.934.900	3.341.932.150
			Program pengolahan dan pemasaran hasil perikanan	397.650.000	346.542.468
			Program peningkatan daya tarik destinasi pariwisata	428.338.750	466.089.400
			Program pemasaran pariwisata	75.890.000	75.761.000
			Program pengembangan sumber daya pariwisata dan ekonomi kreatif	34.995.000	39.365.000
			Program perizinan usaha pertanian	120.842.000	32.610.000
			Program pengendalian kesehatan hewan dan kesehatan masyarakat veteriner	964.087.000	960.301.000
			TOTAL	42.537.892.087	40.625.735.564



LAPORAN PENYELENGGARAAN PEMERINTAHAN DAERAH KABUPATEN PINRANG 2021

Adapun rencana tindak lanjut upaya pencapaian target indikator pertumbuhan ekonomi pada tahun 2022 melalui sektor pertanian adalah meningkatkan kegiatan penyuluhan untuk memberikan pemahaman kepada masyarakat agar dapat memanfaatkan penggunaan pupuk organik maupun pupuk hayati, memberikan pemahaman akan kualitas penggunaan pupuk non subsidi guna mengantisipasi kelangkaan pupuk bersubsidi kembali, pembangunan infrastruktur pertanian khususnya jaringan irigasi yang mengalami kerusakan, pembangunan sumber-sumber air baru, meningkatkan pengawasan peredaran pupuk bersubsidi, meningkatkan kualitas penyusunan e-RDKK pupuk bersubsidi yang dimulai dari tingkat desa/kel, kecamatan dan kabupaten, memberdayakan kelompok-kelompok penangkar benih disetiap kecamatan dan meningkatkan kinerja Penyuluh Pertanian, Tim Buser OPT dalam melakukan pengamatan dan pengendalian OPT.

Pada sektor perikanan, tahun 2022, Pemerintah Kabupaten Pinrang berencana untuk melakukan Pemberdayaan nelayan kecil dan meningkatkan pembinaan Pengelolaan penangkapan ikan di wilayah sungai, danau, waduk, rawa dan genangan air lainnya yang dapat diusahakan dalam daerah Kab/kota. Selain itu direncanakan pula penyediaan prasarana pembudidaya ikan, penjaminan ketersediaan sarana pembudidaya ikan, meningkatkan Pengelolaan kesehatan ikan dan lingkungan budidaya, Meningkatkan Pembinaan dan pemantauan pembudidaya ikan di darat, merencanakan pengembangan pemanfaatan dan perlindungan lahan untuk pembudidya ikan di darat, serta melanjutkan pengembangan Kawasan pandawa 1000 Ha di Kecamatan lanrisang.

Selanjutnya pada sektor peternakan dan perkebunan, di tahun 2022, Pemerintah Kabupaten Pinrang berencana melakukan pengawalan, pembinaan dan pendampingan kepada petani kebun melalui rehabilitasi dan intensifikasi, menyediakan sarana dan prasarana kebun berupa pupuk dan pestisida. Perbaikan infrastruktur kebun berupa jalan produksi, pembuatan embung dan sumur resapan juga sangat diperlukan serta koordinasi dengan stakeholder lainnya

Sasaran 8 : Meningkatnya Lapangan Kerja/Usaha

Pengangguran terbuka adalah penduduk yang termasuk angkatan kerja usia 15 sampai 65 Tahun (ketentuan Pemerintah Indonesia) yang merasa tidak mungkin mendapat pekerjaan, sedang mencari pekerjaan atau sedang mempersiapkan usaha karena tak punya pekerjaan termasuk didalamnya yang sudah punya pekerjaan namun belum mulai bekerja. Sedangkan angkatan kerja adalah penduduk yang sudah memasuki usia kerja, baik yang sudah bekerja, belum bekerja, atau sedang mencari pekerjaan.

TPT adalah tingkat tenaga kerja yang tidak terserap oleh pasar kerja. TPT menggambarkan kurang termanfaatkannya pasokan kerja. TPT juga menunjukkan kemampuan ekonomi untuk menciptakan lapangan kerja yang mampu menyerap persediaan (supply) tenaga kerja yang ada. Semakin tinggi nilai indikator ini, semakin banyak persediaan tenaga kerja yang tidak termanfaatkan. Indikator ini dapat memberikan sinyal tentang kinerja pasar kerja dan berlangsungnya kondisi ekonomi tertentu, seperti resesi, perubahan siklus bisnis dan teknologi, dan lain-lain. Perbedaan menurut jenis kelamin, kelompok umur, dan tingkat pendidikan dapat menggambarkan kesenjangan keterserapan di lapangan kerja antar kelompok tersebut. TPT diukur dengan rumus:

h	e	e	i	e	j	(o)	100	
<hr/>								
h	e	e					j	(o)

Adapun hasil penghitungan TPT di tahun 2021 dapat dilihat pada tabel 2.3.29. berikut:

Tabel. 2.3.29.
Capaian Target Indikator Sasaran 8

INDIKATOR KINERJA		CAPAIAN INDIKATOR KINERJA SASARAN					% CAPAIAN INDIKATOR 2021	TARGET AKHIR RPJMD 2024	% CAPAIAN RPJMD S/D 2024
		SATUAN	2 TAHUN TERAKHIR		TAHUN 2021				
			2019	2020	TARGET	REALISASI			
9	Tingkat Pengangguran Terbuka	Persen	2,91	4,19	3,85	4,06	94,54	3,15	71,11

Sumber data Badan Pusat Statistik Kab. Pinrang, 2021

LAPORAN PENYELENGGARAAN PEMERINTAHAN DAERAH KABUPATEN PINRANG 2021

Data pada tabel 2.3.29 menunjukkan bahwa TPT Kabupaten Pinrang mencapai 4,06 persen. Hal ini berarti per 31 Agustus 2021 terdapat 6.717 pengangguran dari 165.431 angkatan kerja di Kabupaten Pinrang atau terdapat 4 (empat) orang pengangguran dari 100 orang angkatan kerja. Kinerja indikator ini di tahun 2021 mencapai 94,54 %. Meski tidak mencapai target yang ditetapkan, bila dibandingkan dengan data tahun 2020, tingkat pengangguran terbuka di tahun 2021 mengalami penurunan sebesar -0,13 persen poin. Hal ini dilakukan melalui berbagai upaya sebagai berikut:

1. Meningkatkan penyerapan tenaga kerja siap pakai.

Hal ini dilakukan melalui penyebaran informasi lowongan kerja baik secara langsung maupun secara online, melaksanakan sosialisasi bimbingan jabatan kepada angkatan kerja serta melakukan monitoring terhadap pencari kerja terdaftar yang ditempatkan. Selain itu, Pemkab. Pinrang juga menyelenggarakan pelatihan kompetensi teknik bagi para pencari kerja dimana pada tahun 2021 dilaksanakan sebanyak 13 paket pelatihan dengan jumlah peserta mencapai 224 peserta. 62 dari 224 peserta tersebut telah bekerja dan mandiri di tahun 2021.

Gambar 2.3.13. Pelatihan Perbengkelan dan Menjahit di Balai Latihan Kerja



Gambar 2.3.14. Penyebaran lowongan pekerjaan secara online



LAPORAN PENYELENGGARAAN PEMERINTAHAN DAERAH KABUPATEN PINRANG 2021


2. Menurunkan tingkat perselisihan hubungan Industrial dan meningkatkan jaminan Sosial untuk mencegah terjadinya pemutusan hubungan kerja yang akan berakibat pada penambahan jumlah pengangguran.

Upaya ini dilakukan dalam bentuk sosialisasi tentang pencegahan dan penyelesaian perselisihan hubungan industrial perusahaan, Upaya lainnya adalah menyelesaikan kasus/perselisihan ketenagakerjaan yang masuk dan tercatat di Dinas Tenaga kerja dan Transmigrasi. Pada tahun 2021, Pemerintah Kabupaten Pinrang berhasil memediasi satu kasus ketenagakerjaan dengan bekerjasama dengan Dinas Tenaga Kerja dan Transmigrasi Provinsi Sulawesi Selatan. Selanjutnya, Pemkab. Pinrang juga melaksanakan sosialisasi program BPJS Ketenagakerjaan di setiap Kecamatan bekerjasama dengan BPJS Ketenagakerjaan dan membina serta memutakhirkan data hubungan industrial perusahaan.

Gambar. 2.3.15.
Sosialisasi Per-UU LPTKS



Gambar 2.3.16.
Perjanjian Bersama terkait
Perselisihan Ketenagakerjaan



3. Meningkatkan Kewirausahaan yang berkualitas & terampil melalui pemberdayaan SDM.

Upaya ini dilakukan dengan meningkatkan persentase pertumbuhan wirausaha baru, diantaranya melalui sosialisasi program pengembangan UMKM dengan topik pengemasan produk asam cuka mangga, sosialisasi dalam memfasilitasi UMKM dalam pemberian Kredit Usaha Rakyat dan Sosialisasi dalam memfasilitasi UMKM mengakses permodalan. Pada tahun 2021 peningkatan pertumbuhan wirausaha baru mencapai 0,36%.

Gambar 2.3.17
Sosialisasi Program Pengembangan UMKM dengan topik pengemasan
produk asam cuka mangga



LAPORAN PENYELENGGARAAN PEMERINTAHAN DAERAH KABUPATEN PINRANG 2021

Upaya lain yang dilakukan adalah dengan meningkatkan persentase usaha mikro yang memiliki nomor induk berusaha (NIB). NIB adalah identitas pelaku usaha dalam rangka pelaksanaan kegiatan berusaha sesuai dengan bidang usahanya. NIB wajib dimiliki pelaku usaha yang ingin mengurus perizinan berusaha melalui OSS. Pada tahun 2021, Persentase Usaha Mikro yang memiliki NIB mencapai 10 %,



Gambar 2.3.18.

Kegiatan pemberdayaan melalui kemitraan usaha mikro yang dilaksanakan di Kecamatan Cempa

4. Meningkatkan koperasi yang berstandar dalam kelembagaan.

Upaya ini dilakukan dengan meningkatkan persentase koperasi aktif, meningkatkan persentase koperasi dengan kategori cukup sehat dan meningkatkan pertumbuhan nilai usaha koperasi. Peningkatan persentase koperasi aktif dilakukan melalui penyuluhan pembentukan koperasi yang ditindaklanjuti dengan pembentukan koperasi baru sebanyak 3 koperasi yaitu KSP Benteng Berkah Sejahtera, KSP Cahaya Ainun Tanaya dan KSP Asas Cahaya Surya. Selain itu juga dilakukan upaya merevitalisasi/mengaktifkan kembali koperasi yang tidak aktif. Hasilnya pada tahun 2021 terdapat 257 koperasi aktif dari 377 koperasi yang ada di Kabupaten Pinrang.



Gambar 2.3.19.
Dokumentasi Kadis Koperasi Saat memberikan penyuluhan pembentukan koperasi di kab. Pinrang

Gambar 2.3.20.

LAPORAN PENYELENGGARAAN PEMERINTAHAN DAERAH KABUPATEN PINRANG 2021

**Dokumentasi Kadis Koperasi Merevitalisasi / Mengaktifkan
kembali Kopwan Rezeki Anugerah dan KSU Resota Tahun 2021**



Peningkatan persentase koperasi cukup sehat dilakukan dengan monitoring dan evaluasi untuk menghimbau, menegur dan membina koperasi-koperasi yang mangkir melakukan rapat anggota tahunan. Selain itu juga dilakukan pemberian penghargaan Kesehatan KSP/USP Koperasi.

Gambar 2.3.21.

Dokumentasi Penyerahan Penghargaan kesehatan koperasi



LAPORAN PENYELENGGARAAN PEMERINTAHAN DAERAH KABUPATEN PINRANG 2021

Peningkatan persentase pertumbuhan nilai usaha koperasi dilakukan antara lain dengan melaksanakan sosialisasi perkoperasian dalam rangka peningkatan nilai usaha koperasi. Hasilnya, pada tahun 2021, Persentase pertumbuhan nilai usaha koperasi mencapai 0,7% atau ada peningkatan nilai usaha koperasi sebesar Rp. 217.778.744 dari 4 jenis koperasi. Realisasi pertumbuhan nilai koperasi mengalami peningkatan 0,1% dari tahun 2020. Berikut Data Perkembangan Perkoperasian Kabupaten Pinrang Tahun 2021.

Tabel. 2.3.30.
Data Perkembangan Koperasi di Kabupaten Pinrang

No.	Uraian	Tahun 2019	Tahun 2020	Tahun 2021
1	Jumlah Koperasi	374	377	377
2	Jumlah Koperasi Aktif	260	251	257
3	Jumlah koperasi yang melaksanakan RAT	50	49	73
4	Jumlah Koperasi yang memiliki Nomor Induk Koperasi (NIK)	260	251	257
5	Jumlah Koperasi yang memiliki Sertifikat Nomor Induk Koperasi (NIK)	8	45	64

Sumber Data : Dinas Koperasi dan UKM Kab. Pinrang, 2022

5. Meningkatkan Sektor Perdagangan Yang Tumbuh dan Berkualitas.

Upaya ini dilakukan melalui penerbitan izin toko swalayan/ toko modern baru sebanyak 4 izin dan penerbitan izin usaha perdagangan baru sebanyak 1.087 izin. Selain itu, juga dilakukan penambahan sarana pasar rakyat diantaranya dengan penambahan losd pasar rakyat Lanrisang sebagai tempat usaha baru.



Gambar 2.3.22.
Penambahan Losd Pasar Rakyat Lanrisang di Tahun 2021

LAPORAN PENYELENGGARAAN PEMERINTAHAN DAERAH KABUPATEN PINRANG 2021

6. Meningkatkan Industri Kecil dan Menengah Yang Mandiri, Berdaya Saing, Maju dan Berwawasan Lingkungan.

Upaya ini dilakukan melalui penerbitan izin usaha industri baru sebanyak 487 izin. Selain itu, juga dilakukan Pelatihan bagi 179 Industri Kecil Menengah (IKM), Pemberian Bantuan Peralatan Usaha bagi 72 IKM, Bantuan Sertifikasi Halal bagi 3 IKM yang diharapkan dapat meningkatkan volume usaha IKM.



**Gambar 2.3.23. Penyerahan Bantuan Peralatan
Usaha Tahun 2021**

7. Meningkatkan Keterampilan Angkatan Kerja Bidang Konstruksi.

Hal ini dilakukan dengan memfasilitasi 50 orang angkatan kerja (konsultan, kontraktor, ASN, Mahasiswa) bidang konstruksi mengikuti bimtek sistem manajemen keselamatan kerja konstruksi (K3).

8. Meningkatkan Penanaman Modal.

Hal ini dilakukan dengan melakukan pemetaan lokasi pengembangan investasi atau penyusunan prospectus investasi yang dilanjutkan dengan penyediaan buku dan brosur investasi. Pemkab. Pinrang juga melaksanakan promosi penanaman modal daerah dengan menyelenggarakan Pinrang Investment Forum (PIF), mengikuti Pameran Investasi Pekan Raya Sulawesi Selatan, Sul-Sel Expo dan Pinrang Expo. Upaya ini menghasilkan proyek Penanaman Modal Dalam Negeri (PMDN) Gambar 2.3.24. Sebanyak 2.133 PMDN dan Proyek Penanaman Modal Asing (PMA) sebanyak 5 PMA.

**Gambar.2.3.24
Pinrang Investment Forum (PIF) Di Hotel Fourt Point Maksassar**



9. Meningkatkan Realisasi Penanaman Modal.

Hal ini dilakukan antara lain melalui Pelaksanaan Bimbingan Teknis Pengisian LKPM Online, Bimbingan Teknis Gerai Perizinan (RAJIN) Desa/Kelurahan, Sosialisasi Pinrang Investment Forum (FIP) dan Kebijakan Penanaman Modal.

LAPORAN PENYELENGGARAAN PEMERINTAHAN DAERAH KABUPATEN PINRANG 2021

Selanjutnya menyelenggarakan perizinan bangunan gedung dan sosialisasi perizinan usaha terintegrasi secara elektronik dan membentuk satgas percepatan investasi, pembuatan video wilayah bebas korupsi, pendampingan pengawalan kebijakan penanaman modal dan peraturan daerah CSR. Pemkab. Pinrang juga mengembangkan aplikasi penanaman modal serta pemberian penghargaan untuk pengusaha yang berprestasi (Pinrang Investment Award - PIA). Upaya ini berhasil meningkatkan nilai investasi penanaman modal dalam negeri (PMDN) dari Rp. 1.764.011.673.880 di tahun 2020 menjadi Rp. 1.852.212.257.574 di tahun 2021 dan penanaman modal asing dari \$131.212.088 di tahun 2020 menjadi \$. 137.772.692 di tahun 2021.

Berbagai upaya menurunkan tingkat pengangguran terbuka (TPT) di Kabupaten Pinrang ini dilakukan melalui 25 Program dengan anggaran mencapai Rp.3.621.339.400 dengan rincian sebagai berikut:

Tabel 2.3.31.

Program dan Anggaran untuk Pencapaian Target Indikator Sasaran 8


NO	SASARAN STRATEGIS	INDIKATOR KINERJA	PROGRAM	ANGGARAN	REALISASI
				Rp.	Rp.
8	Meningkatnya lapangan kerja/usaha	Tingkat pengangguran terbuka	Program pelatihan kerja dan produktivitas tenaga kerja	287.819.500	287.784.500
			Program penempatan tenaga kerja	54.655.000	45.685.000
			Program pemberdayaan usaha menengah, usaha kecil dan usaha mikro (umkm)	75.780.000	75.705.000
			Program rehabilitasi sosial	139.105.000	121.482.200
			Program peningkatan sarana distribusi perdagangan	954.000.100	933.152.600
			Program pengembangan iklim penanaman modal	50.000.000	50.000.000
			Program promosi penanaman modal	198.192.000	197.271.000
			Program perizinan dan pendaftaran perusahaan	26.203.300	26.203.300
			Program stabilisasi harga barang kebutuhan pokok dan barang penting	65.320.000	64.130.000

LAPORAN PENYELENGGARAAN PEMERINTAHAN DAERAH
KABUPATEN PINRANG 2021

			Program pengembangan ekspor	6.550.000	6.040.000
			Program standarisasi dan perlindungan konsumen	80.895.500	79.894.700
			Program pengelolaan energi baru terbarukan	4.440.900	3.590.900
			Program perencanaan dan pembangunan industri	495.964.000	460.738.000
			Program pengendalian izin usaha industri kabupaten/kota	20.080.000	20.080.000
			Program pengelolaan sistem informasi industri nasional	10.370.000	10.370.000
			Program pengembangan jasa konstruksi	215.057.200	212.727.200
			Program hubungan industrial	76.045.000	65.000.000
			Program perencanaan kawasan transmigrasi	56.820.000	55.595.000
			Program pengawasan dan pemeriksaan koperasi	57.006.000	56.931.000
			Program penilaian kesehatan ksp/usp koperasi	58.360.000	58.265.0000
			Program pendidikan dan latihan perkoperasian	70.533.000	70.033.000
			Program pemberdayaan dan perlindungan koperasi	29.529.000	28.849.000
			Program pengembangan usaha menengah, usaha kecil dan usaha mikro (umkm)	41.676.000	41.676.000
			Program pengendalian pelaksanaan penanaman modal	379.093.000	359.062.000
			Program perlindungan dan jaminan sosial	346.693.000	291.074.000
			TOTAL	3.790.681.500	3.621.339.400

Adapun rencana tindak lanjut berbagai upaya ini di tahun 2022 adalah:

1. Melaksanakan pelatihan berbasis kompetensi bagi 100 pencari kerja, membina 40 lembaga pelatihan kerja swasta (LPKS) dan 3 lembaga penempatan tenaga kerja swasta (LPTKS), mengukur produktivitas 40 UKM, menyediakan unit layanan disabilitas ketenagakerjaan, melaksanakan penyuluhan bimbingan jabatan, melanjutkan upaya penyebarluasan informasi pasar secara online serta memberdayakan 20 pekerja migran purna penempatan.



LAPORAN PENYELENGGARAAN PEMERINTAHAN DAERAH KABUPATEN PINRANG 2021

2. Mengupayakan pengesahan peraturan perusahaan dan pendaftaran perjanjian kerjasama bagi 5 perusahaan yang ada di Kab. Pinrang, memfasilitasi sosialisasi tentang perselisihan hubungan industrial bagi 50 perusahaan, mengupayakan pembentukan organisasi serikat buruh pada 5 perusahaan, memediasi perselisihan hubungan industrial yang terjadi, melaksanakan sosialisasi BPJS ketenagakerjaan dan mengupayakan 250 pekerja terdaftar pada jaminan sosial ketenagakerjaan dalam satu tahun
3. Mengoptimalkan sosialisasi program pengembangan UMKM maupun sosialisasi dalam memfasilitasi UMKM mendapatkan kredit usaha rakyat dan mengakses permodalan.
4. Mengoptimalkan upaya pengaktifan kembali/revitalisasi koperasi dan mengintensifkan monitoring evaluasi untuk menghimbau, menegur dan membina koperasi-koperasi yang mangkir melakukan rapat anggota tahunan.
5. Meningkatkan pengawasan terhadap usaha perdagangan dan prindustrian yang telah diterbitkan izinnya dan melanjutkan penambahan sarana atau rehabilitasi pasar rakyat di lokasi yang berbeda (Desa Pananrang, Desa Mattiro Ade).
6. Melanjutkan pelaksanaan Pelatihan bagi industri kecil menengah (IKM) yang belum mengikuti pelatihan dan Pemberian Bantuan Peralatan Usaha, Bantuan Sertifikasi Halal bagi IKM- IKM yang belum mendapatkan bantuan.
7. Mengoptimalkan fasilitasi angkatan kerja bidang konstruksi dalam mengikuti bimbingan teknis bidang konstruksi
8. Memutakhirkan data pemetaan lokasi pengembangan investasi, mengoptimalkan promosi penanaman modal melalui berbagai media seperti buku, video, brosur, pameran, dan Pinrang Investment Forum (FIP) dan mengoptimalkan pemanfaatan teknologi informasi.
9. Memfasilitasi penyelesaian permasalahan perusahaan PMA dan PMDN dan mengoptimalkan kinerja satgas percepatan investasi.
10. Mengoptimalkan pengawasan, pengendalian dan pembinaan penanaman modal terhadap pelaku usaha di daerah melalui sosialisasi Implementasi Pengawasan Perizinan Berusaha Berbasis Resiko dan Pendampingan pengawalan kebijakan Penanaman Modal.
11. Mengoptimalkan percepatan waktu proses penyelesaian pelayanan sesuai Standar Operasional Prosedur (SOP) dan Standar Pelayanan (SP).

Wilayah

Meningkatnya kualitas dan kuantitas layanan infrastruktur wilayah diartikan meningkatnya jumlah infrastruktur wilayah dalam kondisi baik. Sasaran ini diukur dengan 2 (dua) indikator yaitu indeks layanan infrastruktur dan Indeks Layanan Infrastruktur bagian Utara (Kecamatan Batulappa, Duampanua dan Lembang.)

Indikator 1: Indeks Layanan Infrastruktur

Indeks layanan infrastruktur adalah ukuran yang digunakan untuk mengetahui tingkat ketersediaan infrastruktur jalan, irigasi, sarana olahraga, sarana air bersih dan permukiman yang berkualitas baik di Kabupaten Pinrang. Indikator ini dihitung dengan rumus:

= + + + +

Dimana:

- a = Infrastruktur jalan
- b = Infrastruktur irigasi
- c = Infrastruktur sarana olahraga
- d = Sarana air bersih
- e = Permukiman

Jenis infrastruktur yang menjadi tolak ukur masing-masing komponen dan rumus penghitungannya pada tahun 2019 -2024 adalah:

= %
= %
h = %
h = % h
= % h h

Penetapan bobot untuk masing-masing infrastruktur pada tahun 2019-2024 adalah

- Infrastruktur jalan sebesar 30 %
- Infrastruktur irigasi sebesar 20 %
- Infrastruktur sarana olahraga sebesar 10%
- Sarana air bersih sebesar 20% ; dan
- Permukiman sebesar 20%

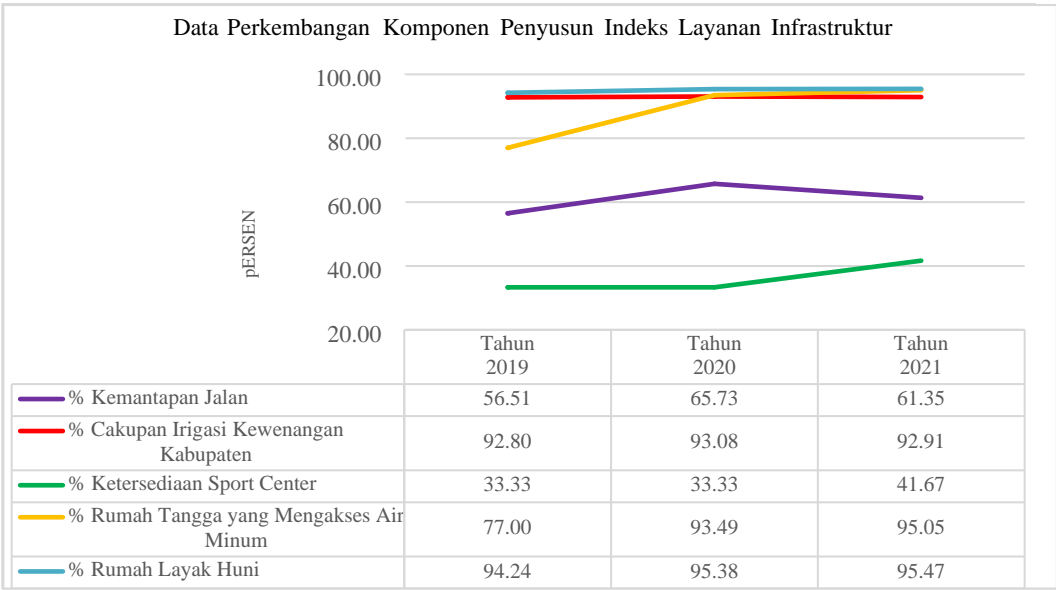
LAPORAN PENYELENGGARAAN PEMERINTAHAN DAERAH
KABUPATEN PINRANG 2021

Tabel. 2.3.32. Capaian Indikator Sasaran 9

INDIKATOR KINERJA		CAPAIAN INDIKATOR KINERJA SASARAN					% CAPAIAN INDIKATOR 2021	TARGET AKHIR RPJMD 2024	% CAPAIAN RPJMD S/D 2024
		SATUAN	2 TAHUN TERAKHIR		TAHUN 2021				
			2019	2020	TARGET	REALISASI			
10	Indeks Layanan Infrastruktur	Persen	73,10	79,44	78,6	79,26	100,84	86,5	91,63
11	Indeks Layanan Infrastruktur bagian Utara (Kecamatan Batulappa, Duampanua dan Lembang	Persen	28,1	31,6	40	74,50	186,25	58	128,4
	Capaian Rata-Rata Kinerja						143,54		110,04

Dari tabel 2.3.32. diketahui bahwa realisasi indeks layanan infrastruktur di tahun 2021 adalah 79,26 dengan capaian sebesar 100,84%. Artinya, realisasi indikator ini belum mencapai target yang diperjanjikan. Hal ini dikarenakan persentase kemantapan jalan, cakupan irigasi kewenangan kabupaten dalam kondisi baik dan rumah layak huni yang menjadi komponen penghitungan indekas layanan infrastruktur mengalami penurunan di tahun 2021 (lihat gambar 2.3.25)

Gambar 2.3.25.
Data Perkembangan Komponen Penyusun Indeks Layanan Infrastruktur



Dari Gambar terlihat bahwa persentase cakupan irigasi kewenangan kabupaten dalam kondisi baik menjadi komponen penyusun yang menurun secara signifikan. Hal ini dikarenakan adanya cara penghitungan baru terkait luas jaringan irigasi kewenangan kabupaten. Bila pada tahun 2019 dan 2020 luas jaringan irigasi kewenangan kabupaten hanya 5.404 Ha maka pada tahun 2021 menjadi 8,294 Ha (lihat Tabel 2.3.33)

Tabel.2.3.33.
Data Perkembangan Komponen Penyusun Indeks Layanan Infrastruktur Kabupaten Pinrang Tahun 2019-2021

NO	KOMPONEN PENYUSUN INDEKS LAYANAN INFRASTRUKTUR	TAHUN 2019	TAHUN 2020	TAHUN 2021
1	Jumlah Panjang Jalan Dalam Kondisi Mantap	486,93	566,38	508,80
	Jumlah Total Panjang Jalan Kabupaten	861,70	861,70	861,70
	% Kemantapan Jalan	56,51	65,73	61,35
2	Luas Jaringan Irigasi Kewenangan Kabupaten Dalam Kondisi Baik	5.015,00	5.030,00	7,706,00
	Luas Jaringan Irigasi Kewenangan Kabupaten	5.404,00	5.404,0	8.294,00
	% Cakupan Irigasi Kewenangan Kabupaten	92,80	93,08	92,91
3	Jumlah Kecamatan yang Memiliki Sport Center	4,00	4,00	5,00
	Jumlah Kecamatan	12,00	12,00	12,00
	% Ketersediaan Sport Center	33,33	33,33	41,67
4	Jum. Rumah Tangga yang Mendapat Akses Air Minum	75.612,00	93.014,00	123,892,00
	Jumlah Rumah Tangga	98.197,00	99.490,00	130,339,00

LAPORAN PENYELENGGARAAN PEMERINTAHAN DAERAH
KABUPATEN PINRANG 2021

	% Rumah Tangga yang Mengakses Air Minum	77,00	93,49	95,05
5	Jumlah Rumah Layak Huni	112.780,00	114.331,00	114.587,00
	Jumlah Seluruh Rumah	119.667,00	119.868,00	120,021,00
	% Rumah Layak Huni	94,24	95,38	95,47

Adapun upaya-upaya yang dilakukan untuk mencapai target indikator adalah:

1. Meningkatkan pembangunan infrastruktur jalan Kabupaten dan sarana/prasarana publik lainnya. Hal ini dilakukan melalui pemutakhiran SK panjang jalan kewenangan Kabupaten dan pemutakhiran data kondisi jalan/jembatan tersebut. Selanjutnya, pembangunan jalan sepanjang 85,62 Km, merekonstruksi/merehabilitasi jalan sepanjang 70 Km, melakukan pemeliharaan rutin jalan (meningkatkan struktur/fungsi jalan) sepanjang 73,91 Km serta pemeliharaan berkala jalan sepanjang 30 Km. Selain itu juga dilakukan pembangunan jembatan sepanjang 0,85 Km, mengganti/melebarkan jembatan sepanjang 0,4 Km dan merehabilitasi jembatan sepanjang 0,5 Km. Pemkab. Pinrang juga meningkatkan persentase jalan yang memiliki trotoar dan drainase dari 33,61% di tahun 2020 menjadi 39,82% di tahun 2021, menurunkan persentase sempadan jalan yang dipakai pedagang kaki lima atau bangunan rumah liar dari 0,75% di tahun 2020 menjadi 0,70% di tahun 2021. Hasilnya dapat dilihat pada tabel 2.3.34.

Gambar 2.3.26

Pemkab. Pinrang menurunkan alat berat benahi jalan penghubung Kabupaten



Tabel 2.3.34.

Data Panjang Jalan Dalam Kondisi Mantap Tahun 2021

NO	KONDISI JALAN	PANJANG (Km)
1	Mantap	528,69
2	Rusak Ringan	208,86
3	Rusak Berat	124,16
	JUMLAH	861,7

Sumber Data: Dinas Bina Marga dan Cipta Karya Kab. Pinrang, 2022

Selain pembangunan jalan, juga dilakukan pembangunan unit distribusi SPAM/ jaringan perpipaan di 4 Kawasan Perdesaan yang dilanjutkan dengan pendampingan pembentukan SPAM Perdesaan di 4 desa tersebut. Upaya lainnya adalah meningkatkan pembangunan

LAPORAN PENYELENGGARAAN PEMERINTAHAN DAERAH
KABUPATEN PINRANG 2021

jumlah sambungan rumah SPAM/ jaringan perpipaan sebanyak 1.245 rumah, Adapun hasilnya dapat dilihat pada tabel berikut:

Tabel. 2.3.35.

Jumlah Rumah Tangga Yang Mendapatkan Akses Terhadap Air Minum Melalui SPAM Jaringan Perpipaan Dan Bukan Jaringan Perpipaan Terlindungi Terhadap Rumah Tangga Di Seluruh Kab. Pinrang Tahun 2021

No	Kecamatan	Jumlah Total Rumah Tangga	Rumah Tangga Mendapatkan Akses Terhadap Air Minum Melalui Spam Jaringan Perpipaan(Kk)	Rumah Tangga Mendapatkan Akses Terhadap Air Minum Melalui Spam Bukan Jaringan Perpipaan(Kk)	Rumah Tangga Mendapatkan Akses Terhadap Air Minum Melalui Spam Jaringan Perpipaan(Kk) Dan Bukan Jaringan Perpipaan (Kk)
1	SUPPA	11.324	4.134	5.663	9.797
2	MATTIRO BULU	10.477	4.480	4.789	9.609
3	LANRISANG	6.715	1.953	4.032	5.985
4	WATANC SAWITTO	18.272	796	17.013	17.809
5	CEMPA	6.488	3.081	3.395	6.476
6	MATTIRO SOMPE	10.117	3.809	6.267	10.076
7	DUAMPANUA	15.846	4.845	10.400	15.245
8	PATAMPANUA	12.169	4.019	7.675	11.694
9	LEMBANG	14.139	4.179	9.828	14.007
10	BATULAPPA	3.386	1.057	1.943	3.000
11	TIROANG	7.907	745	6.990	7.735
12	PALETEANG	13.499	220	12.239	12.459
JUMLAH		130.339	33.658	90.234	123.892

Sumber Data: Dinas Bina Marga dan Cipta Karya Kab. Pinrang, 2022

1. Meningkatkan luas areal yang terairi. Hal ini dilakukan melalui pembangunan jaringan irigasi permukaan sebanyak 20 Paket, merehabilitasi jaringan irigasi permukaan sebanyak 31 paket, membangun jaringan irigasi tambak sebanyak 4 unit, merehabilitasi jaringan bendung irigasi sebanyak 2 paket, rehabilitasi jaringan irigasi rawa sebanyak 19 paket dan meningkatkan pengelolaan dan pengawasan alokasi air irigasi menjadi 95%.
2. Meningkatkan sarana dan prasarana pemukiman. Hal ini dilakukan dengan melakukan pendataan rumah, Melakukan perbaikan 103 Rumah Tidak Layak Huni (RTLH) dengan alokasi dana Rp. 20.000.000/RTLH, menyusun dokumen data kota kumuh dan menyusun draft Peraturan Bupati Pinrang tentang Pengelolaan Rusunawa.

LAPORAN PENYELENGGARAAN PEMERINTAHAN DAERAH
KABUPATEN PINRANG 2021

3. Meningkatnya Pelayanan dan Pengelolaan Transportasi. Hal ini dilakukan dengan membangun prasarana dan fasilitas perhubungan, melakukan rehabilitasi dan pemeliharaan prasarana dan fasilitas LLAJ.

Adapun rencana tindak lanjut upaya-upaya ini di tahun 2022 adalah menyusun dokumen teknis sistem pengembangan jalan dan jembatan, melakukan Pemutakhiran data kondisi jalan/jembatan Pembangunan jalan sepanjang 85,53 Km, merekonstruksi/merehabilitasi jalan sepanjang 70 Km, melakukan pemeliharaan rutin jalan (meningkatkan struktur/fungsi jalan) sepanjang 35,39 Km serta pemeliharaan berkala jalan sepanjang 25 Km. Selain itu juga dilakukan pembangunan jembatan sepanjang 0,7 Km, mengganti/melebarkan jembatan sepanjang 0,4 Km dan merehabilitasi jembatan sepanjang 0,3 Km, meningkatkan persentase jalan yang memiliki trotoar dan drainase menjadi 46,22%, menurunkan persentase sempadan jalan yang dipakai pedagang kaki lima atau bangunan rumah liar menjadi 0,64%, menyusun dokumen teknis leger jalan, Menyusun dan menetapkan dokumen JAKSTRADA, RISPAM dan Perencanaan Teknis SPAM. Selanjutnya menjalin kerjasama penyelenggaraan SPAM dengan Pemerintah Pusat dan Pemerintah Daerah lain, Melanjutkan pembangunan unit distribusi SPAM/ jaringan perpipaan di 17 Kawasan Perdesaan dan pendampingan pembentukan SPAM Perdesaan di 17 desa tersebut, Meningkatkan pembangunan jumlah sambungan rumah sebanyak 1.743 rumah,

Indikator 2: Indeks Layanan Infrastruktur Bagian Utara Pinrang (Kecamatan Batulappa, Duampanua, dan Lembang

Indeks Layanan Infrastruktur Bagian Utara Pinrang (Kecamatan Batulappa, Duampanua, dan Lembang) adalah ukuran yang digunakan untuk mengetahui tingkat ketersediaan infrastruktur jalan, irigasi, sarana olahraga, sarana air bersih dan permukiman yang berkualitas baik di bagian utara Kabupaten Pinrang, meliputi Kecamatan Batulappa, Duampanua dan Lembang. Indikator ini diukur dengan rumus:

$$\frac{a + b + c + d + e}{5}$$

Dimana:

- a = Infrastruktur jalan di Kecamatan Batulappa, Duampanua dan Lembang
- b = Infrastruktur irigasi di Kecamatan Batulappa, Duampanua dan Lembang
- c = Infrastruktur sarana olahraga di Kecamatan Batulappa, Duampanua dan Lembang
- d = Sarana air bersih di Kecamatan Batulappa, Duampanua dan Lembang
- e = Permukiman di Kecamatan Batulappa, Duampanua dan Lembang

LAPORAN PENYELENGGARAAN PEMERINTAHAN DAERAH
KABUPATEN PINRANG 2021

Jenis infrastruktur yang menjadi tolak ukur masing-masing komponen dan rumus penghitungannya pada tahun 2019 -2024 adalah:

$$= (\frac{ \text{Jumlah Panjang Jalan Dalam Kondisi Mantap} }{ \text{Jumlah Total Panjang Jalan Kabupaten} }) \times 100$$

$$= (\frac{ 187,60 }{ 352,27 }) \times 100$$

$$h = (\frac{ 187,60 }{ 352,27 }) \times 100$$

$$h = (\frac{ 187,60 }{ 352,27 }) \times 100$$

$$= (\frac{ 187,60 }{ 352,27 }) \times 100$$

Penetapan bobot untuk masing-masing infrastruktur pada tahun 2019-2024 adalah

- Infrastruktur jalan sebesar 30 %
- Infrastruktur irigasi sebesar 20 %
- Infrastruktur sarana olahraga sebesar 10%
- Sarana air bersih sebesar 20%; dan
- Permukiman sebesar 20%

Data pada tabel 2.3.36. menunjukkan bahwa realisasi Indeks Layanan Infrastruktur bagian Utara (Kecamatan Batulappa, Duampanua dan Lembang) di tahun 2021 adalah 71,57 dengan capaian indikator ini adalah 178,93% atau melampaui target yang diperjanjikan. Adapun perkembangan komponen penyusunnya dapat dilihat pada tabel berikut:

Tabel.2.3.36. Data Perkembangan Komponen Penyusun Indeks Layanan Infrastruktur Bagian Utara Kabupaten Pinrang Tahun 2019-2021

NO	KOMPONEN PENYUSUN INDEKS LAYANAN INFRASTRUKTUR BAGIAN UTARA	TAHUN 2021
1	Jumlah Panjang Jalan Dalam Kondisi Mantap	187,60
	Jumlah Total Panjang Jalan Kabupaten	352,27
	% Kemantapan Jalan	5,22
2	Luas Jaringan Irigasi Kewenangan Kabupaten Dalam Kondisi Baik	5.070,88
	Luas Jaringan Irigasi Kewenangan Kabupaten	7.730,00
	% Cakupan Irigasi Kewenangan Kabupaten	65,60
3	Jumlah Kecamatan yang Memiliki Sport Center	2,00
	Jumlah Kecamatan	3,00
	% Ketersediaan Sport Center	66,67
4	Jum. Rumah Tangga yang Mendapat Akses Air Minum	32,252,00
	Jumlah Rumah Tangga	33,371,00
	% Rumah Tangga yang Mengakses Air Minum	96,65
5	Jumlah Rumah Layak Huni	30,789,00
	Jumlah Seluruh Rumah	31,726,00
	% Rumah Layak Huni	97,05

LAPORAN PENYELENGGARAAN PEMERINTAHAN DAERAH
KABUPATEN PINRANG 2021

Adapun Upaya yang dilakukan untuk mencapai target indikator antara lain:

1. Meningkatkan pembangunan infrastruktur jalan pada wilayah kecamatan Batulappa, Duampanua, dan Lembang serta sarana dan prasarana lainnya. Adapun hasilnya dapat dilihat pada tabel 2.3.37 dan tabel 2.3.38 berikut:

Tabel. 2.3. 37.
Panjang Jalan Kondisi Mantap Wilayah Batulappa, Duampanua Dan Lembang Tahun 2021

NO	KECAMATAN	KONDISI			TOTAL
		MANTAP	RUSAK RINGAN	RUSAK BERAT	
1	BATULAPPA	24,44	15,84	6,03	46,31
2	DUAMPANUA	42,29	33,87	20,31	96,93
3	LEMBANG	120,24	46,42	42,40	209,06
	JUMLAH	187,60	96,13	68,74	352,47

Sumber Data: Dinas Bina Marga dan Cipta Karya Kab. Pinrang, 2022

Tabel. 2.3.38.
Jumlah Rumah Tangga Yang Mendapatkan Akses Terhadap Air Minum Melalui SPAM Jaringan Perpipaan Dan Bukan Jaringan Perpipaan Terlindungi Terhadap Rumah Tangga Di Seluruh Kab. Pinrang Tahun2021

No	Kecamatan	Jumlah Total Rumah Tangga	Rumah Tangga Mendapatkan Akses Terhadap Air Minum Melalui Spam Jaringan Perpipaan(Kk)	Rumah Tangga Mendapatkan Akses Terhadap Air Minum Melalui Spam Bukan Jaringan Perpipaan(Kk)	Rumah Tangga Mendapatkan Akses Terhadap Air Minum Melalui Spam Jaringan Perpipaan(Kk) Dan Bukan Jaringan Perpipaan (Kk)
1	DUAMPANUA	15.846	4.845	10.400	15.245
2	LEMBANG	14.139	4.179	9.828	14.007
3	BATULAPPA	3.386	1.057	1.943	3.000
	JUMLAH	33.371	10.081	22.171	32.252

Sumber Data: Dinas Bina Marga dan Cipta Karya Kab. Pinrang, 2022

2. Meningkatkan luas areal yang terairi pada wilayah kecamatan Batulappa, Duampanua dan Lembang.
3. Meningkatkan sarana dan prasarana pemukiman.

Berbagai upaya yang dilakukan untuk mencapai target indikator sasaran ini dilakukan melalui 15 program dengan realisasi anggaran mencapai Rp. 188.092.909.351. Adapun rinciannya dapat dilihat pada tabel 2.3.39. berikut:

Tabel 2.3.39

LAPORAN PENYELENGGARAAN PEMERINTAHAN DAERAH
KABUPATEN PINRANG 2021

Program dan Anggaran untuk Pencapaian Sasaran 9

NO	SASARAN STRATEGIS	INDIKATOR KINERJA	PROGRAM	ANGGARAN	REALISASI
				Rp	Rp.
9	Meningkatnya Kualitas dan Kuantitas Layanan Infrastruktur Wilayah	Indeks Layanan Infrastruktur	Program pengelolaan sumber daya air (sda)	23.237.759.935	21.283.984.402
		Indeks Layanan Infrastruktur wilayah Pinrang bagian utara (Kecamatan Batulappa, Duampanua dan Lembang)	Program pengelolaan dan pengembangan sistem penyediaan air minum	5.401.848.733	5.246.786.500
			Program pengelolaan dan pengembangan sistem air limbah	5.011.908.800	4.971.870.050
			Program pengelolaan dan pengembangan sistem drainase	76.615.696.811	7.274.817.916
			Program penyelenggaraan jalan	76.503.872.660	68.577.895.320
			Program penyelesaian ganti kerugian dan santunan tanah untuk pembangunan	695.610.000	650.708.985
			Program penatagunaan tanah	306.110.000	299.934.100
			Program pengembangan sistem dan pengelolaan persampahan regional	999.948.400	942.203.350
			Program pengembangan permukiman	476.049.969	218.638.500
			Program penataan bangunan gedung	122.000.000	119.990.000
			Program penataan bangunan dan lingkungannya	4.540.965.621	4.435.271.300
			Program penyelenggaraan penataan ruang	716.039.000	534.905.245
			Program administrasi pemerintahan desa	72.778.374.072	72.155.790.193
			Program penyelenggaraan lalu lintas dan angkutan jalan (llaj)	1.384.390.990	1.286.888.490
			Program pengelolaan pelayaran	112.065.000	93.215.000
			TOTAL	199.902.639.991	188.092.889.351

**Sasaran 10: Terpeliharanya kualitas lingkungan hidup serta kemampuan adaptasi
dan mitigasi perubahan iklim**

Terpeliharanya kualitas lingkungan hidup serta kemampuan adaptasi dan mitigasi perubahan iklim adalah terjaganya dengan baik keadaan lingkungan, kemampuan menyesuaikan diri dan kemampuan mengurangi resiko atau dampak dari perubahan iklim sehingga dapat memberikan daya dukung yang optimal bagi kelangsungan hidup masyarakat Kabupaten Pinrang. Sasaran ini diukur dengan satu indikator yaitu persentase luas ruang terbuka hijau.

Berdasarkan Peraturan Menteri Pekerjaan Umum Nomor : 05/PRT/M/2008 Tentang Pedoman Penyediaan dan Pemanfaatan Ruang Terbuka Hijau di Kawasan Perkotaan, Ruang Terbuka Hijau (RTH) adalah area memanjang/jalur dan atau mengelompok yang penggunaannya lebih bersifat terbuka, tempat tumbuh tanaman, baik yang tumbuh tanaman ‘secara alamiah maupun yang sengaja ditanam. Proporsi RTH di Kabupaten Pinrang ditentukan berdasarkan luas wilayah.

Bila merujuk pada Peraturan Menteri Pekerjaan Umum Nomor: 05/PRT/M/2008 ini, proporsi RTH pada wilayah perkotaan adalah sebesar minimal 30% yang terdiri dari 20% ruang terbuka hijau publik dan 10% terdiri dari ruang terbuka hijau privat. Proporsi 30% merupakan ukuran minimal untuk menjamin keseimbangan ekosistem kota baik keseimbangan sistem hidrologi dan keseimbangan iklim mikro maupun sistem ekologis lain yang dapat meningkatkan ketersediaan udara bersih yang diperlukan masyarakat serta sekaligus dapat meningkatkan nilai estetika kota. Meski peraturan atau perundangan yang berlaku hanya mempersyaratkan keberadaan 20% ruang terbuka hijau publik dari 30% ruang terbuka hijau. Pemerintah Kabupaten Pinrang menetapkan target 36, 84% ruang terbuka hijau publik yang harus tersedia di wilayah kota Kabupaten Pinrang.

Adapun indikator persentase luas ruang terbuka hijau diukur dengan rumus:

$$\frac{\text{Luasan RTH publik yang tersedia di akhir tahun pencapaian SPM}}{\text{Luasan RTH publik yang seharusnya tersedia di wilayah kota/kawasan perkotaan}} \times 100\%$$

Dimana: Luasan RTH publik yang seharusnya tersedia di wilayah kota/Kawasan perkotaan adalah sebesar 6.409,79 Ha (36,84% dari keseluruhan luas Kecamatan Watang Sawitto, Paleteang dan Tiroang)

LAPORAN PENYELENGGARAAN PEMERINTAHAN DAERAH
KABUPATEN PINRANG 2021

Tabel.2.3.40.
Luas wilayah Kota/Kawasan Perkotaan Kabupaten Kota Pinrang

No	Wilayah Kota	Luas Area (km²)	Luas Area (Ha)
1	Kec. Watang Sawitto	58,97	5.897
2	Kec. Paleteang	37,29	3.729
3	Kec. Tiroang	77,73	7.773
Total Luas Wilayah Kota			17.399
36,84% dari Total Luas Wilayah Kota			6.409,79

Data pada tabel 2.3. 41. menunjukkan bahwa realisasi indikator ini pada tahun 2021 sebesar 2,77 % atau hanya mencapai 7,52%. Hal Ini berarti hanya terdapat 177,53 Ha ruang terbuka hijau (RTH) publik dari 6.409,79 Ha RTH yang seharusnya tersedia.

Tabel 2.3.41. Capaian Indikator Sasaran 10

INDIKATOR KINERJA		CAPAIAN INDIKATOR KINERJA SASARAN					% CAPAIAN INDIKATOR (2021)	TARGET AKHIR RPJMD (2024)	% CAPAIAN RPJMD S/D 2021
		SATU AN	REALISASI 2 TAHUN TERAKHIR		TAHUN 2021				
			2019	2020	TARGET	REALISASI			
12	Persentase Luas Ruang Terbuka Hijau	%	36,84	36,84	36,84	2,77	7,52 %	36,84	7,52%

Sumber : Dinas Permukiman dan Lingkungan Hidup, 2022.

Adapun rincian ruang terbuka hijau (RTH) publik tersebut dapat dilihat pada tabel 2.3.42. berikut:

Tabel 2.3. 42. Inventarisasi Data Kawasan RTH

No	Jenis RTH	Kecamatan			Jumlah (Ha)	%
		Watang Sawitto	Paleteang	Tiroang		
1	Taman Kota	1,7331	1,8138	-	3,547	2
2	Hutan Kota		141,1497		141,1497	79,51
3	Jalur hijau jalan dan Sempadan Sungai	3,5034	6,3555	0,1264	9,9854	5,62
4	Lapangan Olahraga	-	2,2505	0,7984	3,0489	1,72
5	Pekarangan Kantor/Mesjid/Sekolah	8,9429	4,5447	-	13,4876	7,6
6	Pemukaman	0,8654	5,4424	-	6,3079	3,55
Total (Ha)		15,0448	161,5566	0,9244	177,5265	100

Sumber: Dinas Perumahan,Permukiman & Lingk. Hidup Pemkab. Pinrang, 2022

LAPORAN PENYELENGGARAAN PEMERINTAHAN DAERAH KABUPATEN PINRANG 2021

Bila dibandingkan dengan data dua tahun terakhir, terlihat bahwa terjadi penurunan yang sangat signifikan terkait realisasi indikator persentase luas RTH. Hal ini dikarenakan adanya perubahan kriteria RTH yang ditetapkan sebagai RTH publik. Pada tahun 2021 yang ditetapkan sebagai RTH publik hanya RTH yang berada di wilayah kota/kawasan perkotaan dan memiliki sertifikat (merupakan asset Pemerintah Daerah). Adanya perubahan kriteria ini mengakibatkan beberapa titik yang semula dikategorikan sebagai RTH publik, tidak dihitung/didata lagi sebagai RTH publik sehingga terjadi penurunan luas RTH yang sangat signifikan.

Adapun upaya yang dilakukan untuk pencapaian indikator ini di tahun 2021 antara lain melakukan pemeliharaan RTH yang sudah ada seperti taman-taman kota. Pencapaian indikator sasaran ini diupayakan melalui 8 program dengan anggaran mencapai Rp. 13.040.871.900,00. Adapun rinciannya dapat dilihat pada tabel 2.3.43.

Tabel 2.3.43.
Program dan Anggaran untuk Pencapaian Target Indikator Sasaran 10

NO	SASARAN STRATEGIS	INDIKATOR KINERJA	PROGRAM	ANGGARAN	REALISASI
				Rp.	Rp.
10	Terpeliharanya kualitas lingkungan hidup serta kemampuan adaptasi dan mitigasi perubahan iklim	Persentase Luas Ruang Terbuka Hijau (RTH)	Program pengelolaan persampahan	11.128.669.300	10.471.573.600
			Program pengendalian pencemaran dan/atau kerusakan lingkungan hidup	82.870.000	72.750.000
			Program perencanaan lingkungan hidup	11.900.000	11.560.000
			Program pembinaan dan pengawasan terhadap izin lingkungan dan izin perlindungan dan pengelolaan lingkungan hidup (pplh)	161.900.000	160.140.000
			Program pengakuan keberadaan masyarakat hukum adat (mha), kearifan lokal dan hak mha yang terkait dengan pplh	4.250.000	4.080.000
			Program peningkatan pendidikan, pelatihan dan penyuluhan lingkungan hidup	14.590.000	7.115.000

LAPORAN PENYELENGGARAAN PEMERINTAHAN DAERAH
KABUPATEN PINRANG 2021

			untuk masyarakat		
			Program kawasan permukiman	130.000.000	129.370.500
			Program perumahan dan kawasan permukiman kumuh	2.185.843.100	2.184.282.800
			TOTAL	13.720.022.400	13.040.871.900

Dalam rangka meningkatkan capaian indikator ini, maka di tahun 2022 Pemerintah Kabupaten Pinrang berencana untuk melakukan pembebasan lahan untuk pengadaan RTH publik serta mengoptimalkan pemeliharaan RTH yang telah ada.

Sasaran 11: Meningkatnya Ketangguhan Menghadapi Bencana.

Meningkatnya ketangguhan menghadapi bencana adalah bertambahnya kemampuan Kabupaten Pinrang untuk beradaptasi dan menghadapi potensi ancaman bencana serta memulihkan diri dengan segera dari dampak-dampak bencana yang merugikan. Sasaran ini diukur dengan 1 (satu) indikator yaitu indeks resiko bencana.

Indeks resiko bencana (IRB) adalah tingkat kebencanaan yang dinilai berdasarkan komponen bahaya, keterpaparan dan kapasitas pemerintah serta komunitas dalam menghadapi bencana. Bencana yang diukur pada IRB dibatasi pada bahaya- bahaya yang ditimbulkan oleh faktor alam yang mencakup sembilan jenis ancaman yaitu: gempa bumi, tsunami, letusan gunung api, tanah longsor, banjir bandang, kekeringan, kebakaran hutan dan lahan serta gelombang ekstrim dan abrasi. Indikator ini diukur dengan rumus:

=

LAPORAN PENYELENGGARAAN PEMERINTAHAN DAERAH
KABUPATEN PINRANG 2021

Dimana:

- Hazard (bahaya) dihitung berdasarkan probabilitas spasial, frekuensi dan kekuatan (magnitude) dari suatu fenomena alam seperti gempa bumi, banjir, letusan gunung api, dan lainnya.
- Vulnerability (kerentanan) dihitung berdasarkan parameter sosial budaya, ekonomi, fisik dan lingkungan.
- Capacity (kapasitas) dinilai dengan menggunakan pendekatan tingkat ketahanan daerah berdasarkan tujuh prioritas yaitu: (1) Perkuatan kebijakan dan kelembagaan; (2) Pengkajian risiko dan perencanaan terpadu; (3) Pengembangan sistem informasi, diklat dan logistik; (4) Penanganan tematik kawasan rawan bencana; (5) Peningkatan efektivitas pencegahan dan mitigasi bencana; (6) Perkuatan kesiapsiagaan dan penanganan darurat bencana; dan (7) Pengembangan sistem pemulihan bencana.

Tabel 2.3.44.
Capaian Kinerja Sasaran 11

INDIKATOR KINERJA		CAPAIAN INDIKATOR KINERJA SASARAN					% CAPAIAN INDIKATOR 2021	TARGET AKHIR RPJMD 2024	% CAPAIAN RPJMD S/D 2021
		SATUAN	2 TAHUN TERAKHIR		TAHUN 2021				
			2019	2020	TARGET	REALISASI			
13	Indeks Resiko Bencana	Nilai	179,2	179,20	190	161,57	114,96	170	104,96

Sumber Data: Badan Penanggulangan Bencana Daerah Pemkab. Pinrang, 2022

Tabel 2.3.44. menunjukkan bahwa indeks resiko bencana untuk tahun 2021 belum dapat diukur karena masih menunggu hasil perhitungan dari Badan Nasional Penanggulangan Bencana (BPBN). Namun demikian, berbagai upaya telah dilakukan oleh Pemkab. Pinrang untuk mencapai target yang diperjanjikan. Upaya yang dimaksud antara lain:

1. Meningkatkan ketangguhan menghadapi bencana. Upaya ini dilakukan dengan mengoptimalkan kinerja tim reaksi cepat (TRC) Bencana Kabupaten, memantau daerah yang terkena bencana, mendata jumlah kerusakan dan kerugian yang terjadi akibat bencana, menangani korban bencana, menyediakan dan menyalurkan logistik bagi korban bencana.
2. Meningkatkan perlindungan masyarakat dari ancaman bencana. Upaya ini dilakukan melalui pemberian bahan makanan dan sandang bagi 224 korban bencana alam dan bencana sosial. Selain itu juga membentuk dan menyediakan dana operasional bagi 44 orang taruna siaga bencana.
3. Meningkatkan penanganan dan pencegahan kebakaran. Upaya ini dilakukan antara lain dengan meningkatkan persentase pelayanan penyelamatan dan evakuasi korban kebakaran

LAPORAN PENYELENGGARAAN PEMERINTAHAN DAERAH KABUPATEN PINRANG 2021

dari 83,51% di tahun 2020 menjadi 96,12 % (99 dari 103 kejadian kebakaran) di tahun 2021. Selain itu juga dilakukan percepatan waktu tanggap (*respon time*) penanganan kebakaran yang dihitung dari pelaporan, penyiapan tim dan peralatan, jarak tempuh hingga kesiapan pemadaman kebakaran

dari 7,10 menit per-kejadian kebakaran di tahun 2020 menjadi 6,37 menit per- kejadian kebakaran di tahun 2021.

Berbagai upaya pencapaian target indikator sasaran 11 ini dilakukan melalui 4 (empat) program dengan realisasi anggaran mencapai Rp. 2.361.879.000. Adapun rinciannya dapat dilihat pada tabel berikut:

Tabel 2.3.45.
Program dan Anggaran untuk Pencapaian Target Indikator Sasaran 11

NO	SASARAN STRATEGIS	INDIKATOR KINERJA	PROGRAM	ANGGARAN	REALISASI
				Rp.	Rp.
11	Meningkatnya Ketangguhan Menghadapi Bencana	Indeks Resiko Bencana	Program pencegahan, penanggulangan, penyelamatan kebakaran dan penyelamatan non kebakaran	2.029.925.000	2.021.422.000
			Program pengembangan perumahan	21.550.000	20.350.000
			Program penanggulangan bencana	131.452.000	129.377.000
			Program penanganan bencana	191.065.000	190.730.000
			TOTAL	2.373.992.000	2.361.879.000

- Adapun rencana tindak lanjut upaya-upaya ini di tahun 2022 adalah:
1. Meningkatkan kuantitas dan kualitas pemberian bahan makanan dan sandang bagi korban bencana serta meningkatkan kinerja tim reaksi cepat (TRC) Bencana Kabupaten dan Taruna Siaga Bencana.
 2. Meningkatkan persentase pelayanan penyelamatan dan evakuasi korban kebakaran, mengoptimalkan sosialisasi pencegahan dan penanganan kebakaran, mengikutsertakan anggota pemadam kebakaran pada pelatihan-pelatihan penanggulangan kebakaran, meningkatkan kuantitas dan kualitas sarana parasarana penanggulangan kebakaran dan alat pelindung diri.

Sasaran 12: Meningkatnya aplikasi teknologi terapan spesifik lokasi

dalam pembangunan Pertanian

Meningkatnya aplikasi teknologi terapan spesifik lokasi dalam pembangunan pertanian adalah bertambahnya jumlah penerapan suatu hasil kegiatan pengkajian pertanian yang memenuhi kesesuaian lahan dan agroklimat Kabupaten Pinrang dan mempunyai potensi untuk diuji lebih lanjut menjadi paket teknologi pertanian wilayah. Hal ini diharapkan dapat memenuhi kebutuhan petani atau kelompok tani serta dapat memecahkan masalah yang mereka hadapi serta secara ekonomis menguntungkan. Sasaran ini diukur dengan satu indikator yaitu persentase kelompok tani kelas madya (%).

Kelompok tani kelas madya menurut Peraturan Kepala BPPSDMP Kementerian Pertanian Nomor 25/kpts/SM.061/1/02/18 adalah kelompok tani yang memiliki nilai 456-700 dalam penilaian kelas kemampuan kelompok yang meliputi 5 (lima) aspek kemampuan yaitu:

1. Perencanaan, meliputi rencana kegiatan belajar dan rencana usaha kelompok tani
2. Pengorganisasian meliputi struktur organisasi, aturan dan norma, serta kelengkapan administrasi pembukuan
3. Pelaksanaan meliputi pertemuan rutin, belajar, usaha, pemupukan modal, dan pelayanan informasi dan teknologi
4. Pengendalian dan pelaporan meliputi evaluasi perencanaan dan pelaksanaan usaha yang melibatkan unsur dari dalam dan luar kelompok tani serta lembaga/instansi terkait.
5. Pengembangan kepemimpinan kelompok tani meliputi pengembangan kapasitas dan pengkaderan pengurus, periode tertentu untuk pemilihan dan penggantian pengurus, serta penggantian pengurus dengan mengutamakan kemampuan manajerial,

Persentase kelompok tani kelas madya adalah jumlah kelompok petani kelas madya dibandingkan dengan jumlah keseluruhan kelompok tani yang terdaftar. Indikator ini dihitung dengan rumus:

$$= \frac{h}{h} \times 100\%$$

Tabel 2.3.46.
Capaian Sasaran 12

INDIKATOR KINERJA		CAPAIAN INDIKATOR KINERJA SASARAN					% CAPAIAN INDIKATOR 2021	TARGET AKHIR RPJMD 2024	% CAPAIAN RPJMD S/D 2021
		SATUA N	2 TAHUN TERAKHIR		TAHUN 2021				
			2019	2020	TARGET	REALISASI			
14	Persentase Kelompok Tani Kelas Madya	Persen	2,43	3,73	4,43	3,69	83,35	7	52,71

Sumber Data: Dinas Tanaman Pangan dan Hortikultura Kab. Pinrang, 2022 (Angka Sementara)

Berdasarkan tabel 2.3.46. diketahui bahwa capaian kinerja indikator sasaran 12 sebesar 83,35% atau belum sesuai target yang diperjanjikan. Adapun pencapaian target indikator ini di tahun 2021 dilakukan melalui:

1. Pemberian bantuan bagi 311 kelompok tani, diantaranya, dalam bentuk jembatan tani, saluran irigasi, jalan tani dan sanggar tani. Berbagai bantuan ini diharapkan dapat meningkatkan kapasitas kelompok tani sehingga menunjang upaya kelompok tani untuk meningkatkan kelasnya.

Gambar 2.3.27.
Bantuan bagi Kelompok Tani di Tahun 2021.



LAPORAN PENYELENGGARAAN PEMERINTAHAN DAERAH
KABUPATEN PINRANG 2021

2. Pemkab. Pinrang juga meningkatkan kapasitas lembaga penyuluhan pertanian selaku pendamping kelompok tani. Hal ini dilakukan dengan menyediakan anggaran dan sarana prasarana untuk operasional 12 Balai penyuluhan pertanian (BPP) Kecamatan. Selain itu, juga disediakan anggaran operasional bagi 83 penyuluh pertanian untuk melakukan perjalanan dan pertemuan dalam rangka pendampingan dan pembinaan kelompok tani.

Gambar 2.3.28.
Sarana dan Prasarana di Balai Penyuluhan Kecamatan



Gambar 2.3.29.
Sarana Klinik Pertanian Keliling



LAPORAN PENYELENGGARAAN PEMERINTAHAN DAERAH KABUPATEN PINRANG 2021

3. Mendukung kelancaran usaha kelompok tani dengan melakukan pengendalian dan penanggulangan bencana (Organisme Pengganggu Tumbuhan (OPT), Banjir dan Kekeringan). Pada tahun 2021 dilaksanakan pada 2 musim tanam (2 MT) seluas 108.594 Hekto are (Ha). Dengan adanya upaya pengendalian dan penanggulangan bencana ini diharapkan dapat mengurangi beban kelompok tani dalam hal pemeliharaan tanaman dan dapat meningkatkan produksi pertaniannya. Selain itu Pemkab. Pinrang juga menyediakan data curah hujan sebagai dasar prediksi curah hujan dan Bencana Alam (12 Titik). Data curah hujan dikumpulkan melalui pengamatan setiap hari. Hasil pencatatan curah hujan digunakan dalam melakukan prediksi cuaca/iklim terkait jadwal tanam yang tepat bagi kelompok tani.

Gambar 2.3.30.
Kegiatan Pengendalian Hama Tikus di persawahan



Gambar 2.3.31.
Kegiatan pencatatan data curah hujan harian



LAPORAN PENYELENGGARAAN PEMERINTAHAN DAERAH KABUPATEN PINRANG 2021

Kendala yang dihadapi dalam melaksanakan berbagai upaya pencapaian target indikator adalah adanya refocusing anggaran akibat dampak pandemik Covid-19 yang menyebabkan pengadaan bantuan bagi kelompok tani terbatas. Selain itu, masih tingginya ketergantungan kelompok tani terhadap bantuan Pemerintah untuk mendorong meningkatnya kelas kemampuan kelompoknya.

Adapun pencapai target indikator ini dilakukan melalui 2 (dua) program dengan anggaran mencapai Rp. 1.851.653.900. Adapun rinciannya dapat dilihat pada tabel 2.3.47 berikut:

Tabel 2.3.47.

Program dan Anggaran untuk Pencapaian Target Indikator Sasaran 12

NO	SASARAN STRATEGIS	INDIKATOR KINERJA	PROGRAM	ANGGARAN	REALISASI
				Rp.	Rp.
12	Meningkatnya aplikasi teknologi terapan spesifik lokasi dalam pembangunan pertanian	Persentase Kelompok tani kelas Madya	Program penyuluhan pertanian	1.375.073.350	1.309.068.700
			Program pengendalian dan penanggulangan bencana pertanian	548.962.600	542.585.200
			TOTAL	1.924.035.950	1.851.653.900

Dalam rangka meningkatkan capaian indikator sasaran ini, pada tahun 2022 Pemkab. Pinrang merencanakan mengoptimalkan upaya-upaya di tahun 2021, diantaranya memberikan 300 unit bantuan kepada kelompok tani dan melakukan pengendalian serta penanggulangan bencana untuk 107.313 Ha lahan (sesuai analisis kebutuhan).

LAPORAN PENYELENGGARAAN PEMERINTAHAN DAERAH
KABUPATEN PINRANG 2021

Sasaran 13: Meningkatkan cadangan pangan

Tersedianya cadangan pangan ssecara berkelanjutan adalah kondisi tersedianya beras dari hasil produksi local atau dalam negeri dan cadangan beras pemerintah serta impor apabila kedua sumber utama tidak dapat memenuhi kebutuhan. Sasaran ini diukur dengan satu indicator yaitu penguatan cadangan pangan

Penguatan cadangan pangan adalah upaya untuk menjaga ketersediaan beras yang dikuasai oleh Pemerintah Kabupaten Pinrang berupa persediaan beras yang disimpan di gudang cadangan pangan Pemkab Pinrang, gudang cadangan pangan pihak ketiga (misalnya Gudang Bulog yang menjadi mitra kabupaten) dan/atau lumbung pangan masyarakat untuk dikonsumsi masyarakat dalam menghadapi kekurangan pangan, gejolak harga pangan dan/atau keadaan darurat berupa bencana alam, bencana non alam tau bencana sosial. Indikator ini diukur berdasarkan Peraturan Menteri Dalam Negeri Nomor 86 Tahun 2017 dengan rumus :

$$= \frac{h}{100} \times 100\%$$

Dimana:
Jumlah cadangan pangan kabupaten adalah jumlah cadangan beras pada lumbung Kabupaten dan gudang bulog yang tersedia pada suatu kabupaten.

Tabel 2.3.48.
Capaian Kinerja sasaran ke 13

INDIKATOR KINERJA		CAPAIAN INDIKATOR KINERJA SASARAN					% CAPAIAN INDIKATOR (2021)	TARGE T AKHIR RPJMD (2024)	% CAPAIAN RPJMD S/D 2024
		SATUAN	2 TAHUN TERAKHIR		TAHUN 2021				
			2019	2020	TARGET	REALISASI			
1	Penguatan Cadangan Pangan	Persen	156,064	173,062	183,062	269,88	147,42	203,252	132,78

Sumber: Dinas Ketahanan Pangan Pemkab. Pinrang, 2022

Berdasarkan tabel 2.3.48. diketahui bahwa pencapaian indikator sasaran mencapai 147,42 % atau melampaui target. Hal ini tercapai karena jumlah cadangan beras pada lumbung-lumbung kabupaten di tahun 2021 mencapai 10, 99 Ton dan pada gudang bulog mencapai 26.977, 25 Ton, sehingga jumlah cadangan pangan Kabupaten pada tahun 2021 sebesar 26.988, 24 Ton.

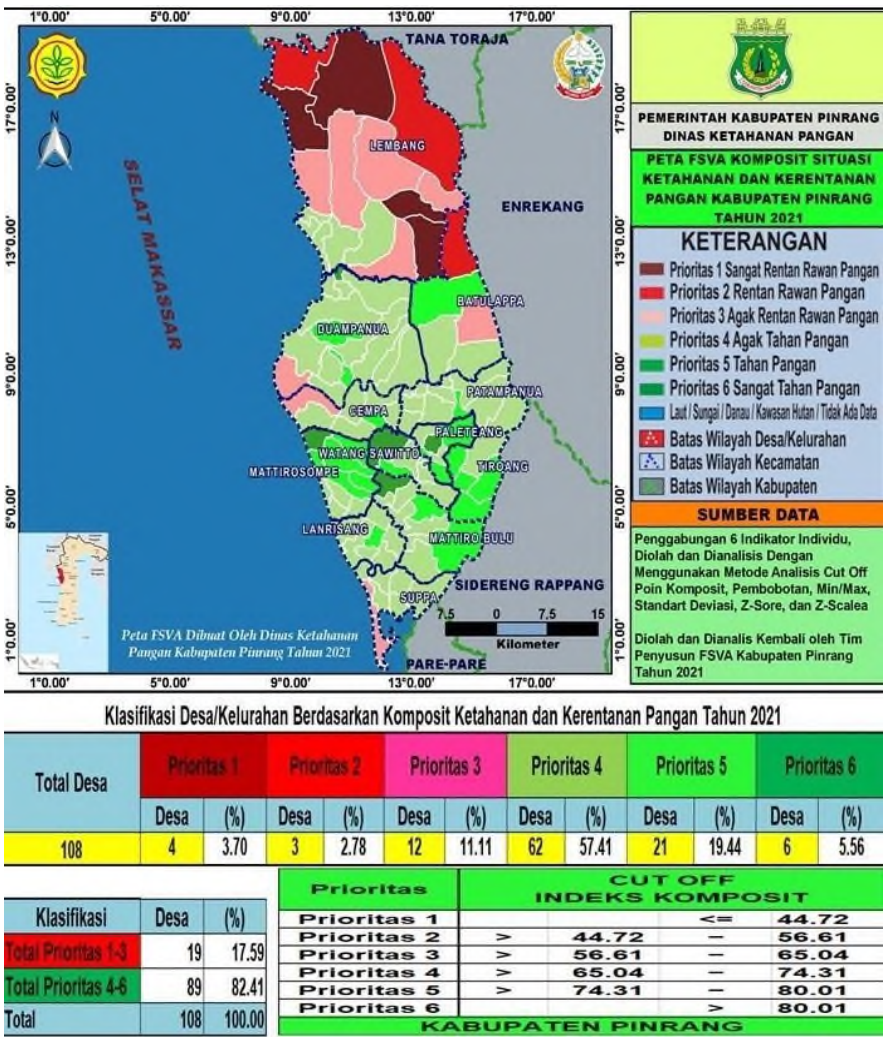
Adapun upaya-upaya yang dilakukan dalam pencapaian target yaitu:

- 1. Membangun lumbung pangan desa di 2 (dua) desa yaitu Desa Tanra Tuo Kecamatan Cempa

LAPORAN PENYELENGGARAAN PEMERINTAHAN DAERAH
KABUPATEN PINRANG 2021
dan Desa Kaliang Kecamatan Duampanua.

- 2. Membangun rumah penggilingan padi atau Rice Milling Unit (RMU).
- 3. Mengadakan penggilingan padi atau Rice Milling Unit (RMU).
- 4. Membangun lantai jemur.
- 5. Mengadakan pasar murah dengan bekerjasama dengan Bulog menjelang hari-hari besar keagamaan untuk menstabilkan harga pangan pokok (beras)
- 6. Membuat Peta Kerentanan Pangan, ditunjukan pada gambar dibawah ini

Gambar 2.3. 32.
Peta Ketahanan dan Kerentanan Pangan Kabupaten Pinrang



Pencapaian target indikator sasaran ini diupayakan melalui 4 program dengan anggaran mencapai Rp. 2.109.827.400,00. Adapun rinciannya dapat dilihat pada tabel 2.3.49. berikut ini :

Tabel 2.3.49.
Program dan Anggaran untuk Pencapaian Target Indikator Sasaran 13

NO	SASARAN STRATEGIS	INDIKATOR KINERJA	PROGRAM	ANGGARAN	REALISASI
				Rp.	Rp.
13	Tersedianya cadangan pangan secara berkelanjutan	Penguatan cadangan pangan (Ton)	Program pengelolaan sumber daya ekonomi untuk kedaulatan dan kemandirian Pangan	1.107.548.990	1.104.423.200
			Program peningkatan diversifikasi dan ketahanan pangan masyarakat	962.108.400	954.958.400
			Program penanganan kerawanan pangan	20.469.800	17.409.800
			Program pengawasan keamanan pangan	33.036.000	33.036.000

Adapun rencana tindak lanjut dari berbagai upaya ini di tahun 2022 ini adalah:

1. Membangun lumbung pangan desa, rumah penggilingan padi, lantai jemur dan mengadakan penggilingan padi di 5 (lima) desa lainnya.
2. Melanjutkan kerjasama dengan Bulog dalam menstabilkan harga pangan pokok (beras).
3. Memutakhirkan peta kerentanan pangan.
4. Mengadakan gabah untuk pengisian lumbung pangan desa.

2.3.4. ANALISIS EFESIENSI ATAS PENGGUNAAN SUMBER DAYA

Adapun bentuk efesiensi penggunaan sumber daya organisasi dalam mendukung pencapaian sasaran oleh Pemkab Pinrang, antara lain :

1. Penyederhanaan Birokrasi

Dalam rangka menindaklanjuti perkembangan kebijakan nasional, pada tahun 2021 Pemkab. Pinrang melaksanakan penyederhanaan birokrasi yang bertujuan untuk meningkatkan efesiensi proses bisnis (probis) pelaksanaan tupoksi, pelayanan dan penilaian kinerja Pemerintah serta untuk meningkatkan profesionalisme pegawai. Penyederhanaan birokrasi ini dilakukan dengan menghilangkan 301 jabatan eselon IV dari sebelumnya

LAPORAN PENYELENGGARAAN PEMERINTAHAN DAERAH
KABUPATEN PINRANG 2021

sebanyak 976 jabatan menjadi 675 Jabatan. Sebagai tindaklanjutnya , sebanyak 301 orang eks eselon IV (Kepala Sub. Bagian, Kepala Sub Bidang) bertransformasi menjadi pejabat fungsional dengan jenjang Muda. Penyederhaan Birokrasi Pemkab. Pinrang ini yang telah mendapat persetujuan dari Menteri Dalam Negeri dengan nomor 800/8164/Otda tertanggal 10 Desember 2021 tentang persetujuan penyetaraan jabatan di Lingkungan Pemerintah Daerah Kabupaten/Kota Provinsi Sulawesi Selatan.

2. Efisiensi Anggaran

Pemkab. Pinrang telah mengalokasikan anggaran berdasarkan skala manfaat dan prioritas untuk mencapai target kinerja yang telah diperjanjikan di Tahun 2021, Dalam proses pelaksanaan anggaran tersebut, Pemkab. Pinrang melakukan berbagai upaya agar penghematan anggaran dapat terwujud tanpa mengurangi kualitas kinerja. Adapun efisiensi anggaran yang berhasil dilakukan dalam upaya pencapaian target kineja untuk setiap sasaran strategis Kab. Pinrang dilihat pada table 2.3.50 berikut:

Tabel.2.3.50
Tingkat Efisiensi Anggaran terhadap capaian kinerja
untuk setiap sasaran strategis Kab. Pinrang pada tahun 2021

NO	SASARAN	CAPAIAN KINERJA TAHUN 2021	ANGGARAN TAHUN 2021	REALISASI ANGGARAN TAHUN 2021	SISA ANGGARAN TAHUN 2021	EFISIENSI ANGGARAN (%)
1	Meningkatnya akuntabilitas kinerja birokrasi berbasis elektronik	Belum dapat diukur	883.098.286.561	838.224.533.207	44.873.753.354	5,08
2	Meningkatnya kualitas pelayanan publik	100,53	10.313.003.900	10.229.453.146	83.550.754	0,81
3	Meningkatnya derajat pendidikan dan kesehatan masyarakat	99,685	206.995.947.255	186.479.246.377	20.516.700.878	9,91
4	Meningkatnya partisipasi lembaga sosial kemasyarakatan dalam pembangunan	100	5.715.278.500	5.250.791.850	464.486.650	8,13
5	Berkembangnya karakter kehidupan masyarakat yang tertib dan harmonis	91,6	1.790.765.000	1.756.815.000	33.950.000	1,90
6	Pemberdayaan perempuan dalam pelaksanaan pembangunan	Belum dapat diukur	175.100.000	175.100.000	-	0,00
7	Meningkatnya produktivitas komoditas unggulan	112	42.537.892.087	40.625.735.564	1.912.156.523	4,50
8	Meningkatnya lapangan kerja/usaha	94,54	3.790.681.500	3.621.339.400	169.342.100	4,47
9	Meningkatkan Kualitas dan Kuantitas Layanan Infrastruktur wilayah	143,545	199.902.639.991	188.092.899.351	11.809.740.640	5,91
10	Terpeliharanya kualitas lingkungan hidup serta kemampuan adaptasi dan mitigasi perubahan iklim	7,52	13.720.022.400	13.040.871.900	679.150.500	4,95
11	Meningkatnya Ketangguhan Menghadapi Bencana	114,96	2.373.992.000	2.361.879.000	12.113.000	0,51

LAPORAN PENYELENGGARAAN PEMERINTAHAN DAERAH KABUPATEN PINRANG 2021

NO	SASARAN	CAPAIAN KINERJA TAHUN 2021	ANGGARAN TAHUN 2021	REALISASI ANGGARAN TAHUN 2021	SISA ANGGARAN TAHUN 2021	EFISIENSI ANGGARAN (%)
12	Meningkatnya aplikasi teknologi terapan spesifik lokasi dalam pembangunan pertanian	83,35	1.924.035.950	1.851.653.900	72.382.050	3,76
13	Tersedianya cadangan pangan secara berkelanjutan	147,42	2.123.163.190	2.109.827.400	13.335.790	0,63
JUMLAH			1.374.460.808.334	1.293.820.146.095	80.640.662.239	5,87
RATA-RATA		99,56 *				3,89

Keterangan: * Data sementara karena masih ada sasaran yang belum dapat diukur capaian kinerjanya

Data pada tabel.2.3.50 menunjukkan bahwa rata-rata capaian kinerja Pemkab. Pinrang di tahun 2021 sebesar 99,56%. Hasil ini diperoleh hanya dengan menggunakan 94,13 % anggaran yang telah dialokasikan. Artinya Pemkab. Pinrang telah mengefisienkan (menghemat) penggunaan anggaran sebesar 5,87% (Rp.80.640.662.239). Data pada tabel.2.3.50 juga menunjukkan bahwa rata-rata efisiensi anggaran untuk setiap sasaran sebesar 3,89%.

3. Efisiensi Pengadaan Barang/Jasa

Pelaksanaan Pemilihan penyedia khususnya untuk tender/seleksi telah dilaksanakan secara sentralisasi di unit kerja pengadaan Barang/Jasa (UKPBJ) Pemkab. Pinrang. Pada Tahun 2021 jumlah paket pengadaan barang/jasa yang telah dilaksanakan hingga 31 Desember 2021 sejumlah 78 paket dengan total pagu Rp 95.773.015.450 dan total nilai kontrak / jumlah nilai terkoreksi/negosiasi sebesar Rp. 90.066.229.788,47 Sehingga diperoleh nilai efisiensi kontrak dibandingkan pagu sebesar Rp. 5.706.785.663,53 atau sebesar 5,96 %.

4. Optimalisasi Barang Milik Daerah

Pada tahun 2021, Pemkab. Pinrang melakukan optimalisasi BMN melalui mekanisme penggunaan dan pemanfaatan BMD oleh pihak lain. Optimalisasi ini telah menghasilkan penerimaan daerah sebesar Rp. 70.900.000 dari mekanisme sewa BMD dan Rp. 784.861.962 dari mekanisme kerjasama pemanfaatan BMD.



**LAPORAN PENYELENGGARAAN PEMERINTAHAN DAERAH
KABUPATEN PINRANG 2021**

BAB III

CAPAIAN KINERJA PELAKSANAAN TUGAS PEMBANTUAN

Peraturan Pemerintah Nomor 13 Tahun 2019 tentang Laporan dan Evaluasi Penyelenggaraan Pemerintahan Daerah menjelaskan bahwa, Tugas Pembantuan adalah Penugasan dari Pemerintah Kepada Daerah dan/atau Desa, dari Pemerintah Propinsi kepada Kabupaten/Kota dan/atau Desa, serta dari Pemerintah Kabupaten/Kota kepada Desa untuk melaksanakan tugas tertentu.

Pemberian Tugas Pembantuan ini dimaksudkan untuk meningkatkan efisiensi dan efektivitas penyelenggaraan pemerintahan, pengelolaan pembangunan, dan pelayanan umum. Tujuannya adalah memperlancar pelaksanaan tugas dan penyelesaian permasalahan serta membantu pengembangan pembangunan bagi daerah.

- **Urusan Pemerintahan yang Ditugas Pembantuan**

Tugas Pembantuan yang diberikan oleh Pemerintah kepada Daerah antara lain:

1. Sebagian tugas bidang politik luar negeri,
2. Pertahanan keamanan,
3. Peradilan,
4. Moneter dan fiskal,
5. Agama

Sedangkan kewenangan bidang lain yakni:

1. Kebijakan tentang perencanaan nasional dan pengendalian pembangunan secara makro,
2. Dana perimbangan keuangan,
3. Sistem administrasi Negara dan lembaga perekonomian negara,
4. Pembinaan dan pemberdayaan sumber daya manusia,
5. Pendayagunaan sumberdaya alam serta
6. Teknologi tinggi yang strategis, konservasi, dan standarisasi nasional.

Sementara Dana tugas pembantuan bertujuan untuk meningkatkan efisiensi dan efektifitas dalam penyelenggaraan Pemerintah, pelayanan publik dan pembangunan di daerah serta menciptakan keselarasan dan sinergi secara Nasional antara program dan kegiatan yang didanai dari Anggaran Pendapatan dan Belanja Daerah melalui program dan kegiatan yang didanai dari Anggaran Pendapatan dan Belanja Daerah.

Tugas pembantuan yang diberikan oleh Pemerintah Provinsi sebagai Daerah Otonom kepada Daerah meliputi sebagian tugas dalam bidang Pemerintahan yang bersifat lintas Kabupaten dan Kota, serta sebagian tugas Pemerintahan dalam bidang tertentu lainnya, termasuk juga sebagian tugas Pemerintahan yang tidak atau belum dapat dilaksanakan oleh

Daerah Kabupaten dan Kota, sedangkan sebagai wilayah administrasi mencakup sebagian tugas dalam bidang pemerintahan yang dilimpahkan kepada Gubernur sebagai Wakil Pemerintah.

Setiap Penugasan dari Kementerian dan Lembaga Negara yang dilaksanakan oleh Lembaga Vertikal dan penugasan kepada Kepala Daerah beserta dengan dananya yang berasal dari Anggaran Pendapatan Belanja Negara yang dilaksanakan oleh instansi vertikal dan Kepala Daerah yang mencakup semua penerimaan dan pengeluaran dalam rangka pelaksanaan tugas sektoral dan tugas pembantuan sesuai dengan beban dan jenis penugasan yang diberikan dengan kewajiban melaporkan dan mempertanggungjawabkan kepada yang memberi penugasan.

- **Capaian Kinerja Pelaksanaan Tugas Pembantuan Meliputi :**

- 1. Dasar Hukum Penyelenggaraan Tugas Pembantuan**

Penyelenggaraan tugas pembantuan di Kabupaten Pinrang didasarkan atas dasar hukum sebagaimana yang diatur dalam perundang-undangan antara lain :

1. Undang-Undang Nomor 17 Tahun 2003 tentang Keuangan Negara.
2. Undang-Undang Nomor 1 Tahun 2004 Perbendaharaan Negara.
3. Undang-Undang Nomor 15 Tahun 2004 tentang Pemeriksaan Pengelolaan dan Tanggung Jawab Keuangan Daerah.
4. Undang-Undang Nomor 33 Tahun 2004 tentang Perimbangan Keuangan Antara Pemerintah Pusat dan Pemerintah Daerah.
5. Undang-Undang Nomor 23 Tahun 2014 tentang Pemerintahan Daerah.
6. Peraturan Pemerintah Nomor 25 Tahun 2000 tentang Kewenangan Pemerintah dan kewenangan Provinsi sebagai Daerah Otonom.
7. Peraturan Pemerintah Nomor 39 Tahun 2001 tentang Penyelenggaraan Dekonsentrasi.
8. Peraturan Pemerintah Nomor 8 Tahun 2006 tentang Pelaporan Keuangan dan Kinerja Instansi Pemerintah.
9. Peraturan Pemerintah Nomor 7 Tahun 2008 tentang Dekonsentrasi dan Tugas Pembantuan
10. Peraturan Pemerintah Nomor 13 Tahun 2019 tentang Laporan dan Evaluasi Penyelenggaraan Pemerintahan Daerah
11. Peraturan Menteri Dalam Negeri RI Nomor 12 Tahun 2019 tentang Pengelolaan Keuangan Daerah.

- 2. Gambaran Umum Pelaksanaan Tugas Pembantuan di Provinsi**

Penyelenggaraan atas tugas pembantuan merupakan implementasi dari sistem dan prosedur penugasan pemerintah kepada Daerah, dan Pemerintah Provinsi kepada Kabupaten/Kota dan/atau Desa untuk menyelenggarakan urusan Pemerintahan dan

Pembangunan yang disertai dengan kewajiban melaporkan pelaksanaannya dan melaporkan dan mempertanggungjawabkan kepada pemberi tugas pembantuan.

Anggaran tugas pembantuan yang diterima Pemerintah Kabupaten Pinrang melalui Organisasi Perangkat Daerah (OPD) Kabupaten Pinrang Tahun 2021 bersumber dari Kementerian Pertanian/Dirjen Hortikultura dan Kementerian Perindustrian Perdagangan, Energi dan Sumber Daya Mineral

3. Capaian Kinerja Pelaksanaan Tugas Pembantuan

3.1 Tugas Pembantuan Pusat yang Dilaksanakan oleh Daerah Kabupaten/Kota

Tugas Pembantuan dari Kementerian/Lembaga yang ditugaskan kepada Daerah Kabupaten/Kota

3.1.1 Target Kinerja

- Dinas Tanaman Pangan Dan Hortikultura

Target kinerja penyelenggaraan tugas pembantuan yang dilaksanakan Dinas Tanaman Pangan dan Hortikultura Kabupaten Pinrang adalah Program Peningkatan Produksi Nilai Pertanian dan Hortikultura, sebagai instansi penerima tugas pembantuan dengan surat pengesahan daftar isian pelaksanaan Anggaran Petikan Tahun 2021 No. DIPA-018.04.4.190140/2021, dengan anggaran sebesar Rp. 374.250.000,00 uraian kegiatan sebagai berikut :

1. Peningkatan usaha dukungan manajemen dan teknis lainnya pada Ditjen Hortikultura dengan anggaran Rp. 105.000.000,- dengan realisasi anggaran sebesar 68,81%.
2. Peningkatan produksi buah dan florikultura dengan anggaran Rp.60.000.000,- dengan realisasi anggaran sebesar 98,31%.
3. Pengolahan dan Pemasaran Hasil Hortikultura dengan jumlah anggaran Rp.209.250.000,- dengan realisasi anggaran sebesar 98,92%.

- Dinas Perindustrian, Perdagangan, Energi dan Sumber Daya Mineral

Target kinerja penyelenggaraan tugas pembantuan yang dilaksanakan Dinas Perindustrian, Perdagangan, Energi dan Sumber Daya Mineral Kabupaten Pinrang adalah Program Perdagangan Dalam Negeri, sebagai instansi penerima tugas pembantuan dengan Peraturan Menteri Perdagangan RI No.98 Tahun 2021 dengan Anggaran Tugas Pembantuan sebesar Rp. 4.000.000.000,- uraian kegiatan sebagai berikut :

- Pengembangan sarana distribusi perdagangan dan kapasitas logistik perdagangan dengan anggaran Rp. 4.000.000.000,- dengan realisasi anggaran sebesar 99,97%.

3.1.2 Realisasi

Adapun realisasi target kinerja dan penyerapan anggaran untuk tugas pembantuan melalui Program dan Kegiatan yang dilaksanakan oleh Dinas Tanaman Pangan dan Hortikultura dan Dinas Perindustrian, Perdagangan, Energi dan Sumber Daya Mineral Kabupaten Pinrang Tahun 2021 dapat dilihat pada tabel di bawah ini :

Tabel. 3.1
Matriks Capaian Kinerja Pelaksanaan Tugas Pembantuan Pusat yang Dilaksanakan oleh Daerah Kabupaten/Kota

NO	K/LPNK	DASAR PELAKSANAAN PENUGASAN (TP)	PROGRAM, KEGIATAN, OUTPUT, DAN RINCIAN KEGIATAN	LOKASI	SKPD PELAKSANA TP	ALOKASI ANGGARAN	REALISASI ANGGARAN	%	REALISASI CAPAIAN KEGIATAN
1	2	3	4	5	6	7	8	9	10
1.	Dirjen Hortikultura	DIPA No.SP DIPA-081.04.4.19014 0/2021	Program Nilai Tambah dan Daya Saing Industri	Kecamatan Tiroang	Dinas tanaman Pangan dan Hortikultura	Rp. 374.250.000,-	Rp. 338.227.000	90,37%	3 Kegiatan
			Kegiatan Peningkatan Usaha Dukungan manajemen dan teknis lainnya pada Ditjen Hortikultura			Rp. 105.000.000,-	Rp. 72.251.000,-	68,81%	
			Kegiatan Peningkatan Produksi Buah dan Florikultura			Rp.60.000.000,-	Rp.58.987.000,-	98,31%	
			Kegiatan Pengolahan dan Pemasaran Hasil Hortikultura			Rp.209.250.000,-	Rp.206.989.000,-	98,92%	
2.	Kementerian Perindustrian ,Perdagangan, Energi dan Sumber Daya Mineral	Peraturan Menteri Perdagangan RI No. 98 Tahun 2021	Program Perdagangan Dalam Negeri	Kecamatan	Dinas Perindustrian , Perdagangan, Energi dan Sumber Daya Mineral	Rp. 4.000.000.000,-	Rp.3.934.773.850 ,	99,97%	1 Kegiatan
			Kegiatan Pengembangan Sarana Distribusi Perdagangan dan Kapasitas Logistik Perdagangan			Rp. 4.000.000.000,-	Rp.3.934.773.850,	99,97%	

• **Instansi Pelaksanam Tugas Pembantuan**

Pemberian anggaran Tugas Pembantuan dimaksudkan untuk meningkatkan efesiensi dan efektivitas penyelenggaraan pemerintahan, pembangunan dan pelayanan umum. Adapun tujuan pemberian Tugas Pembantuan tersebut adalah untuk memperlancar pelaksanaan tugas dan penyelesaian permasalahan, membantu penyelenggaraan pemerintah dan pembangunan daerah.

Urusan pemerintah yang dapat ditugas pembantuankan merupakan urusan pemerintahan di luar enam urusan bersifat mutlak, yang berdasarkan Peraturan Perundang-undangan ditetapkan sebagai Urusan Pemerintah, yaitu Politik Luar Negeri, Pertahanan,

Keamanan, Yustisi, Moneter dan Fiskal Nasional, serta Agama. Adapun Organisasi Perangkat Daerah Kabupaten Pinrang yang melaksanakan Tugas Pembantuan Pusat Tahun Anggaran 2021 yaitu:

• **Dinas Tanaman Pangan dan Hortikultura**

Untuk menjalankan tugas pembantuan, Dinas Tanaman Pangan dan Hortikultura Kabupaten Pinrang didukung personil Aparatur Sipil Negara sebanyak 115 orang, Strata Dua (S2) 27 Orang, Strata Satu (S1) 71 Orang, Diploma Empat (D.IV) 2 orang, Diploma dua (D.II) 4 orang, SMA 11 orang.

Sedangkan berdasarkan pangkat dan golongan, Pembina Utama Muda (IV/c) 4 orang, Pembina Tk.I (IV/b) 18 orang, Pembina (IV/a) 28 orang, Penata Tk.I (III/d) 26 orang, Penata (III/c) 13 orang, Penata Muda Tk.I (III/b) 13 orang, Penata Muda (III/a) 3 orang, Pengatur Tk.I (II/d) 6 orang, Pengatur (II/c) 3 orang, Pengatur Muda Tk.I (II/b) 1 Orang.

• **Dinas Perindustrian, Perdagangan, Energi dan Sumber Daya Mineral**

Untuk menjalankan tugas pembantuan Dinas Perindustrian, Perdagangan, Energi dan Sumber Daya Mineral Kabupaten Pinrang didukung personil Aparatur Sipil Negara sebanyak 53 orang, Strata Dua (S2) 6 Orang, Strata Satu (S1) 24 Orang, Diploma Tiga (D.III) 1 orang, SMA 22 orang.

Sedangkan berdasarkan pangkat dan golongan, Pembina Utama Muda (IV/c) 1 orang, Pembina Tk.I (IV/b) 1 orang, Pembina (IV/a) 4 orang, Penata Tk.I (III/d) 13 orang, Penata (III/c) 9 orang, Penata Muda Tk.I (III/b) 6 orang, Penata Muda (III/a) 1 orang, Pengatur Tk.I (II/d) 9 orang, Pengatur (II/c) 7 orang, Pengatur Muda Tk.I (II/b) 2 Orang.

Salah satu faktor yang mendukung keberhasilan program penyelenggaraan kegiatan tugas pembantuan dalam proses pembangunan di Kabupaten Pinrang adalah sarana dan prasarana. Sarana dan prasarana merupakan salah satu sumber daya yang menjadi tolak ukur dalam penyelenggaraan tugas pembantuan.

Karena itu, diperlukan peningkatan terus menerus seiring dengan laju pertumbuhan pembangunan di Kabupaten Pinrang. Sarana dan prasarana juga merupakan salah satu bagian input, sedangkan input merupakan salah satu subsistem dalam penyelenggaraan kegiatan tugas pembantuan. Oleh karena itu, sarana dan prasarana merupakan bagian penting yang perlu disiapkan secara cermat dan berkesinambungan sehingga dapat dijamin terjadinya kesepahaman dalam penyelenggaraan tugas pembantuan.

3.2 Tugas Pembantuan Provinsi Yang Dilaksanakan Oleh Daerah Kabupaten/Kota **Tugas Pembantuan dari Daerah Provinsi yang ditugaskan kepada** **Daerah Kabupaten/Kota.**

3.2.1 Target Kinerja

○ Dinas Ketahanan Pangan

Untuk penyelenggaraan tugas pembantuan yang dilaksanakan Dinas Ketahanan Pangan Kabupaten Pinrang melalui Program Ketersediaan, Akses dan Konsumsi Pangan Berkualitas dengan anggaran sebesar Rp. 325.020.000,- dengan uraian kegiatan sebagai berikut :

- a. Pemantapan ketersediaan dan penanganan rawan pangan, anggaran sebesar Rp. 28.460.000,-
- b. Pemantapan panganekaragaman konsumsi dan keamanan pangan , anggaran sebesar Rp. 276.140.000,-
- c. Dukungan manajemen dan teknis lainnya, anggaran sebesar Rp. 20.420.000,-

○ Dinas Tenaga Kerja Dan Transmigrasi

Untuk penyelenggaraan tugas pembantuan yang dilaksanakan Dinas Tenaga Kerja dan Transmigrasi Kabupaten Pinrang melalui Program Pendidikan dan Pelatihan Vokasi dengan anggaran sebesar Rp. 906.107.000,- dengan uraian kegiatan sebagai berikut :

- a. Pengembangan standarisasi kompetensi kerja dan pelatihan kerja binalattas, anggaran sebesar Rp. 906.107.000,-

3.2.2 Realisasi

Adapun capaian target kinerja dan penyerapan anggaran untuk tugas pembantuan dari Provinsi ke Daerah melalui Program dan Kegiatan yang dilaksanakan oleh Dinas Ketahanan Pangan Kabupaten Pinrang tahun 2021 dapat dilihat pada tabel di bawah ini :

Tabel 3.2
Matriks Capaian Kinerja Pelaksanaan Tugas Pembantuan Provinsi
yang dilaksanakan oleh Daerah Kabupaten / Kota

NO	BIDANG URS	DASAR PELAKSANAAN PENUGASAN (TP)	PROGRAM, KEGIATAN, OUTPUT, DAN RINCIAN KEGIATAN	KAB/ KOTA	SKPD PELAKSANA TP	ALOKASI ANGGARAN	REALISASI ANGGARAN	%	REALISASI CAPAIAN KEGIATAN	%
1	2	3	4	5	6	7	8	9	10	11
1.	Ketahanan Pangan	SP.DIPA 018.11.3.199374/20 221	Program Ketersediaan, Akses dan Konsumsi Pangan Berkualitas	Kabupaten Pinrang	Dinas Ketahanan Pangan	Rp.325.020.000,-	Rp.325.020.000,-	100	3 Kegiatan	100
		Revisi ke-4 Tanggal 2 Mei 2021	Kegiatan Pemantapan Ketersediaan dan Penanganan Rawan Pangan			Rp.28.460.000,-	Rp.28.460.000,-	100		
			Kegiatan Pemantapan Keanekaragaman Konsumsi dan Keamanan Pangan			Rp.276.140.000,-	Rp. 276.140.000,-	100		
			Kegiatan Dukungan Manajemen dan Teknis Lainnya Badan Ketahanan Pangan			Rp. 20.420.000,-	Rp. 20.420.000,-	100		
2.	Kementerian Ketenagakerjaan		Program Pendidikan dan Pelatihan Vokasi		Dinas Tenaga Kerja	Rp. 906.107.000	Rp. 906.107.000	100	1 Kegiatan	100
			Kegiatan Pengembangan Standarisasi Kompetensi Kerja dan Pelatihan Kerja Binalattas			Rp.906.107.000	Rp.906.107.000	100		

• **Instansi Pemberi Tugas Pembantuan.**

Pemberian anggaran Tugas Pembantuan dimaksudkan untuk meningkatkan efesiensi dan efektivitas penyelenggaraan pemerintahan, pembangunan dan pelayanan umum. Adapun tujuan pemberian Tugas Pembantuan tersebut adalah untuk memperlancar pelaksanaan tugas dan penyelesaian permasalahan, membantu penyelenggaraan pemerintah dan pembangunan daerah.

Urusan pemerintah yang dapat ditugas pembantuankan merupakan urusan pemerintahan di luar enam urusan bersifat mutlak, yang berdasarkan Peraturan Perundang-undangan ditetapkan sebagai Urusan Pemerintah, yaitu Politik Luar Negeri, Pertahanan, Keamanan, Yustisi, Moneter dan Fiskal Nasional, serta Agama. Adapun Organisasi Perangkat Daerah Kabupaten Pinrang yang melaksanakan Tugas Pembantuan Provinsi Tahun Anggaran 2021 yaitu:

- **Dinas Ketahanan Pangan**

Untuk menjalankan tugas pembantuan, Dinas Ketahanan Pangan Kabupaten Pinrang didukung personil Aparatur Sipil Negara sebanyak 28 orang, Strata Dua (S2) 11 Orang, Strata Satu (S1) 10 Orang, Diploma Tiga (D.III) 1 orang, SMA 6 orang.

Sedangkan berdasarkan pangkat dan golongan, Pembina Utama Muda (IV/c) 1 orang, Pembina Tk.I (IV/b) 1 orang, Pembina (IV/a) 6 orang, Penata Tk.I (III/d) 9 orang, Penata (III/c) 2 orang, Penata Muda Tk.I (III/b) 2 orang, Penata Muda (III/a) 2 orang, Pengatur Tk.I (II/d) 2 orang, Pengatur (II/c) 2 orang, Pengatur Muda Tk.I (II/b) 1 Orang.

1. **Permasalahan**

- a. Masih rendahnya pemahaman kelompok tani wanita tentang budidaya tanaman pekarangan
- b. Produktifitas tanaman relatif rendah
- c. Belum dilakukan pengolahan hasil panen untuk memperoleh nilai tambah

2. **Saran**

- a. Melakukan pendampingan secara aktif dan saling berkoordinasi antara pendamping, ketua, dan anggota kelompok dalam pengembangan P2L
- b. Adanya pembinaan dan pemantauan secara berkala dari Tim Dinas Ketahanan Pangan untuk memberi semangat dan dukungan kepada kelompok wanita tani.
- c. Aktif mengikuti kegiatan/lomba dan sosialisasi yang dilaksanakan oleh Dinas Ketahanan Pangan terkait pekarangan pangan lestari sehingga dapat memberi inspirasi dan mengembangkan wawasan kelompok wanita tani.

- **Dinas Tenaga Kerja Dan Transmigrasi**

Untuk menjalankan tugas pembantuan, Dinas Ketahanan Pangan Kabupaten Pinrang didukung personil Aparatur Sipil Negara sebanyak 43 orang, Strata Dua (S2) 6 Orang, Strata Satu (S1) 29 Orang, Diploma Tiga (D.III) 3 orang, SMA 5 orang.

Sedangkan berdasarkan pangkat dan golongan, Pembina Utama Muda (IV/c) 0 orang, Pembina Tk.I (IV/b) 2 orang, Pembina (IV/a) 4 orang, Penata Tk.I (III/d) 12 orang, Penata (III/c) 4 orang, Penata Muda Tk.I (III/b) 10 orang, Penata Muda (III/a) 8 orang, Pengatur Tk.I (II/d) 0 orang, Pengatur (II/c) 2 orang, Pengatur Muda (II/a) 1 Orang.

- **Permasalahan**

Dinas Tenaga Kerja dan Transmigrasi dalam melaksanakan tugas pembantuan tidak mendapatkan permasalahan ataupun kendala dilapangan.

BAB IV

PENERAPAN DAN PENCAPAIAN STANDAR PELAYANAN MINIMAL

4.1 Urusan Pendidikan

4.1.1 Jenis Pelayanan Dasar

Terdapat tiga jenis pelayanan dasar bidang urusan pendidikan yang diselenggarakan oleh Pemerintah Kabupaten Pinrang sesuai yang ditetapkan dalam Permendagri Nomor 100 Tahun 2018 Tentang Pencapaian Standar Pelayanan Minimal. Layanan dasar bidang urusan pendidikan yang dimaksud meliputi layanan pendidikan dasar, pendidikan kesetaraan dan pendidikan anak usia dini.

4.1.2 Target pencapaian Standar Pelayanan Minimal Pemerintah Kabupaten Pinrang

Dari tiga jenis layanan dasar yang dilaksanakan Pemerintah Kabupaten Pinrang telah menetapkan target pencapaian SPM yang telah dituangkan kedalam dokumen RPJMD tahun 2019-2024. Untuk lebih jelasnya target pencapaian SPM sesuai RPJMD digambarkan pada tabel berikut:

Tabel. 4.1
Target Pencapaian SPM Bidang Urusan Pendidikan sesuai RPJMD
Kab. Pinrang 2019-2024

NO	Jenis Pelayanan	Indikator Pencapaian	Target RPJMD						Target SPM 2024 (%)
			2019 (%)	2020 (%)	2021 (%)	2022 (%)	2023 (%)	2024 (%)	
1	2	3	4	5	6	7	8	9	10
1.	Pendidikan Dasar	Jumlah Penduduk Usia 7-15 yang dalam Pendidikan Dasar / Jumlah Penduduk usia 7-15	83.6	86.72	89.09	92.81	96.66	96.66	100
2.	Pendidikan Kesetaraan	Jumlah pendudu usia 7-18 tahun yang belum menyelesaikan pendidikan dasar dan atau menengah yang berpartisipasi dalam pendidikan kesetaraan /jumlah penduduk usia 7-18 tahun yang belum menyelesaikan pendidikan dasar dan menengah	91.50	94.00	96.2	98.25	99,5	101,5	100

LAPORAN PENYELENGGARAAN PEMERINTAHAN DAERAH
KABUPATEN PINRANG 2021

1	2	3	4	5	6	7	8	9	10
3.	Pendidikan Anak Usia Dini	Jumlah Penduduk usia 5-6 tahun yang berpartisipasi dalam PAUD/Jumlah penduduk usia 5-6 tahun	71,21	73,50	77,85	83,50	89,50	94,50	100

4.1.3 Realisasi

Realisasi pencapaian SPM urusan Pendidikan yang dilaksanakan Pemerintah Kabupaten Pinrang dapat dilihat pada tabel berikut di bawah ini:

Tabel. 4.2
Realisasi pencapaian SPM Bidang Pendidikan sesuai RPJMD
Kabupaten Pinrang tahun 2021

NO	Jenis Pelayanan	Indikator Pencapaian	Target RPJMD 2021 (%)	Target SPM (%)	Capaian (%)
1.	Pendidikan dasar	Jumlah Penduduk Usia 7-15 yang dalam Pendidikan Dasar/ Jumlah Penduduk usia 7-15 $\frac{66.049}{68.895} \times 100$	89,09	100	95,72 %
2.	Pendidikan Kesetaraan	Jumlah penduduk usia 7-18 tahun yang belum menyelesaikan pendidikan dasar dan atau menengah yang berpartisipasi dalam pendidikan kesetaraan /jumlah penduduk usia 7-18 tahun yang belum menyelesaikan pendidikan dasar dan menengah $\frac{1.138}{1.173} \times 100$	96,25	100	97,01 %
3.	Pendidikan Anak Usia Dini	Jumlah penduduk usia 5-6 tahun yang berpartisipasi dalam PAUD/Jumlah penduduk usia 5-6 tahun $\frac{13.525}{14.336} \times 100$	77,85	100	94,34 %

Sumber data : Dinas Pendidikan dan Kebudayaan Kabupaten Pinrang 2021

4.1.4 Alokasi Anggaran

Alokasi anggaran yang digunakan untuk membiayai program dan kegiatan yang berkaitan dengan pendidikan dasar, pendidikan kesetaraan dan pendidikan anak usia dini sebesar Rp. 86.213.770.051,- dengan realisasi anggaran sebesar Rp. 82.047.673.232,-

4.1.5 Dukungan Personil

Untuk pelaksanaan SPM di Bidang pendidikan didukung oleh Jumlah Aparatur Sipil Negara pada Dinas Pendidikan dan Kebudayaan Kabupaten Pinrang yang terlibat dalam proses penerapan pencapaian SPM sebanyak 159 orang yang terdiri dari:

a. Pejabat struktural 15 orang, dengan perincian sebagai berikut:

- o Eselon II : 1 orang
- o Eselon III : 5 orang
- o Eselon IV : 9 orang

b. Pejabat Fungsional tertentu : 84 orang

c. Pejabat Fungsional umum : 60 orang

d. Kualifikasi Pendidikan

- o Strata 2 (S2) : 14 orang
- o Strata 1 : 94 orang
- o Diploma : 1
- o SMA/ Sederajat : 50 Orang
- o SMP/SD : - orang

a. Kualifikasi Pangkat/Golongan

- o Golongan IV : 23 orang
- o Golongan III : 106 orang
- o Golongan II : 29 orang
- o Golongan I : 1 orang

4.1.6 Permasalahan dan Solusi

a. Permasalahan

Dalam rangka percepatan pelaksanaan dan pencapaian SPM di Kabupaten Pinrang terdapat permasalahan antara lain:

1. Belum terdokumentasinya data-data dengan baik pada bidang Pendidikan sehingga tidak terdapat data pendukung yang akurat.
2. Terdapat data tapi terkendala dalam proses pengumpulan data khususnya bidang pendidikan
3. Terdapat data tetapi mentah dan belum siap dianggarkan sehingga dibutuhkan proses pengolahan data menjadi data yang siap digunakan.

4. Tidak adanya informasi admintrasi berbasis IT, sehingga masyarakat kurang mengetahui informasi terbaru mengenai pendidikan

b. Solusi

1. Lebih mengoptimalkan penyajian data, sehingga terdapat data pendukung akurat dengan cara menghimpun dan mengolah data terlebih dahulu.
2. Perlunya penyediaan system adminstrasi berbasis IT agar informasi tentang pendidikan mudah dan cepat tersebar ke masyarakat melalui website

4.2 Urusan Kesehatan

4.2.1 Jenis Layanan Dasar

Sebanyak dua belas layanan dasar bidang urusan kesehatan yang diselenggarakan oleh Pemerintah kabupaten Pinrang sebagaimana ditetapkan dalam Peraturan Menteri Dalam Negeri Nomor 100 Tahun 2018 Tentang Penerapan Standar Pelayanan Minimal.

Layanan dasar bidang urusan kesehatan yang dimaksud meliputi layanan kesehatan ibu hamil, kesehatan ibu bersalin, kesehatan bayi baru lahir, kesehatan balita, kesehatan pada usia pendidikan dasar, kesehatan pada usia produktif, kesehatan pada usia lanjut, kesehatan penderita hipertensi, kesehatan diabetes mellitus, Kesehatan dengan orang gangguan jiwa berat, kesehatan orang terduga *tubercoulosis*, dan kesehatan orang dengan resiko terinfeksi virus yang melemahkan daya tahan tubuh.

4.2.2 Target Pencapaian Standar Pelayanan Minimal di Kabupaten Pinrang

Dari dua belas jenis layanan dasar yang dilaksanakan, Pemerintah Kabupaten Pinrang telah menetapkan target pencapaian SPM yang telah dituangkan dalam dokumen RPJMD 2019-2024. Untuk lebih jelasnya target capaian SPM sesuai RPJMD digambarkan pada tabel berikut ini:

Tabel. 4.3
Target Pencapaian SPM Bidang Kesehatan Sesuai RPJMD
Kabupaten Pinrang 2019-2024

NO	Jenis Pelayanan	Indikator Pencapaian	Target RPJMD						Target SPM (%)
			2019 (%)	2020 (%)	2021 (%)	2022 (%)	2023 (%)	2024 (%)	
1	2	3	4	5	6	7	8	9	10
1	Kesehatan Ibu Hamil	Jumlah ibu hamil yang mendapatkan pelayanan antenatal sesuai standar di wilayah kerja kabupaten/kota tersebut dalam kurun waktu satu tahun (Nominator) / Jumlah sasaran ibu hamil di wilayah kerja kabupaten/kota tersebut dalam kurun waktu satu tahun yang sama (denominator)	100	100	100	100	100	100	100

LAPORAN PENYELENGGARAAN PEMERINTAHAN DAERAH
KABUPATEN PINRANG 2021

1	2	3	4	5	6	7	8	9	10
2	Kesehatan Ibu bersalin	Jumlah ibu bersalin yang mendapatkan pelayanan persalinan sesuai standar di fasilitas pelayanan kesehatan di wilayah kerja kabupaten/kota tersebut dalam kurun waktu satu tahun / Jumlah sasaran ibu bersalin di wilayah kerja kabupaten/kota tersebut dalam kurun waktu satu tahun yang sama	100	100	100	100	100	100	100
3	Kesehatan bayi baru lahir	Jumlah bayi baru lahir usia lebih dari 28 hari yang mendapatkan pelayanan kesehatan bayi baru lahir sesuai dengan standar dalam kurun waktu satu tahun/ jumlah sasaran bayi baru lahir di wilayah kerja kabupaten/kota tersebut dalam kurun waktu satu tahun yang sama	100	100	100	100	100	100	100
4	Kesehatan Balita	Jumlah balita usia 12-23 bulan yang mendapat pelayanan kesehatan sesuai standar 1+ Jumlah Balita usia 24-35 bulan mendapatkan pelayanan kesehatan sesuai standar 2+ Balita usia 36-59 bulan mendapatkan pelayanan sesuai standar / jumlah Balita usia 12-59 bulan di wilayah kerja kabupaten/kota tersebut pada kurun waktu satu tahun yang sama	100	100	100	100	100	100	100
5	Kesehatan pada usia pendidikan dasar	Jumlah anak usia pendidikan dasar yang mendapat pelayanan kesehatan sesuai standar yang ada di wilayah kerja kabupaten/kota dalam kurun waktu satu tahun ajaran/Jumlah semua anak usia pendidikan dasar yang ada di wilayah kerja kabupaten/kota tersebut dalam kurun waktu satu tahun ajaran yang sama	100	100	100	100	100	100	100
6	Kesehatan pada usia produktif	Jumlah orang usia 15-59 tahun di kab/kota yang mendapat pelayanan skrining kesehatan sesuai standar dalam kurun waktu satu tahun/Jumlah orang usia 15-59 tahun di kab/kota dalam kurun waktu satu tahun yang sama	100	100	100	100	100	100	100

LAPORAN PENYELENGGARAAN PEMERINTAHAN DAERAH
KABUPATEN PINRANG 2021

1	2	3	4	5	6	7	8	9	10
7	Kesehatan pada usia lanjut	Jumlah warga negara berusia 60 tahun ke atas yang mendapat skrining kesehatan sesuai standar minimal 1 kali yang ada di suatu wilayah kerja kabupaten/kota dalam kurun waktu satu tahun	100	100	100	100	100	100	100
8	Kesehatan penderita hipertensi	Jumlah penderita hipertensi usia ≥ 15 tahun yang mendapatkan pelayanan kesehatan sesuai standar dalam kurun waktu satu tahun/Jumlah estimasi penderita hipertensi usia ≥ 15 tahun berdasarkan angka prevalensi kab/kota	100	100	100	100	100	100	100
9	Kesehatan diabetes melitus	Jumlah penderita DM yang mendapatkan pelayanan kesehatan sesuai standar dalam kurun waktu satu tahun/Jumlah penderita DM berdasarkan angka prevalensi Kabupaten/kota	100	100	100	100	100	100	100
10	Kesehatan orang dengan gangguan jiwa	Jumlah ODGJ berat di wilayah kerja Kabupaten /kota yang mendapat pelayanan jiwa sesuai Standar dalam kurun waktu satu tahun/jumlah ODGJ berat berdasarkan pendataan riil di wilayah kerja Kabupaten/kota dalam kurun waktu satu tahun yang sama	100	100	100	100	100	100	100
11	Kesehatan orang terduga tuberkulosis	Jumlah orang terduga TBC yang mendapatkan pelayanan TBC sesuai standar di fasyankes dalam kurun waktu satu tahun/Jumlah orang terduga TBC yang ada di wilayah kerja pada kurun waktu satu tahun yang sama	100	100	100	100	100	100	100
12	Kesehatan orang dengan resiko terinfeksi virus yang melemahkan daya tahan tubuh	Jumlah orang dengan resiko terinfeksi HIV yang mendapatkan pelayanan sesuai standar di fasyankes dalam kurun waktu satu tahun/ Jumlah estimasi orang dengan resiko terinfeksi HIV dikab/kota dalam kurun waktu satu tahun yang sama	100	100	100	100	100	100	100

4.2.3 Realisasi

Realisasi Pencapaian Standar Pelayanan Minimal urusan Kesehatan Pemerintah Kabupaten Pinrang dapat dilihat pada tabel di bawah ini:

Tabel. 4.4
Realisasi Pencapaian SPM Bidang Kesehatan sesuai RPJMD
Kabupaten Pinrang Tahun 2021

NO	Jenis Pelayanan	Indikator Pencapaian	Target RPJMD 2021 (%)	Target SPM (%)	Capaian (%)
1	2	3	4	5	6
1	Kesehatan Ibu Hamil	Jumlah Ibu Hamil yang mendapat pelayanan antenatal sesuai standar di wilayah kerja kabupaten/kota tersebut dalam kurun waktu satu tahun (nominator)/jumlah sasaran ibu hamil diwilayah kerja kabupaten/kota tersebut dalam kurun waktu satu tahun yang sama (denominator) $\frac{7.215}{7.215} \times 100 \%$	100	100	100
2	Kesehatan Ibu Bersalin	Jumlah ibu bersalin yang mendapat pelayanan persalinan sesuai standar difasilitasi pelayanan kesehatan di wilayah kerja kabupaten/kota tersbut dalam kurung waktu satu tahun /jumlah sasaran ibu bersalin di wilayah kerja kabupaten/kota tersebut dalam kurung waktu satu tahun yang sama $\frac{6.726}{6.726} \times 100 \%$	100	100	100
3	Kesehatan Bayi Baru Lahir	Jumlah bayi baru lahir usia lebih dari 28 hari yang mendapat pelayanan kesehatan bayi baru lahir sesuai dengan standar dalam kurung waktu satu tahun/jumlah sasaran bayi baru lahir di wilayah kerja kabupaten/kota tersebut dalam kurung waktu satu tahun yang sama $\frac{6.740}{6.740} \times 100 \%$	100	100	100
4	Kesehatan Balita	Jumlah balita usia 12-23 bulan yang mendapat pelayanan kesehatan sesuai satndar 1+ jumlah balita usia 24-35 bulan mendapat pelayanan kesehatan standar/jumlah balita usia 12-59 bulan di wilayah kerja kabupaten/kota tersebut pada kurung waktu satu tahun yang sama $\frac{12.587}{12.587} \times 100 \%$	100	100	100

LAPORAN PENYELENGGARAAN PEMERINTAHAN DAERAH
KABUPATEN PINRANG 2021

1	2	3	4	5	6
5	Kesehatan pada usia pendidikan dasar	<p>Jumlah anak usia pendidikan dasar yang mendapat pelayanan kesehatan sesuai standar yang ada di wilayah kerja kabupaten/kota dalam kurung waktu satu tahun ajaran/jumlah semua anak usia pendidikan dasar yang ada di wilayah kerja kabupaten/kota tersebut dalam kurung waktu satu tahun ajaran yang sama</p> $\frac{69.404}{69.404} \times 100 \%$	100	100	100
6	Kesehatan pada usia produktif	<p>Jumlah orang usia 15-59 tahun di Kabupaten/kota yang mendapat pelayanan skrining kesehatan sesuai standar dalam kurung waktu satu tahun/jumlah jumlah orang usia 15-59 tahun di kabupaten/kota dalam kurung waktu satu tahun yang sama</p> $\frac{232.011}{232.011} \times 100 \%$	100	100	100
7	Kesehatan pada usia lanjut	<p>Jumlah warga Negara berusia 60 tahun ke atas yang mendapat skrining kesehatan sesuai standar minimal 1 kali yang ada di suatu wilayah kerja di kabupaten/kota dalam kurung waktu satu tahun yang sama</p> $\frac{54.247}{54.247} \times 100 \%$	100	100	100
8	Kesehatan penderita hipertensi	<p>Jumlah penderita hipertensi usia ≥ 15 tahun yang mendapatkan pelayanan kesehatan sesuai standar dalam kurung waktu satu tahun/jumlah estimasi penderita hipertensi usia ≥ 15 di kabupaten/kota dalam kurung waktu satu tahun yang sama berdasarkan angka prevalensi kabupaten/kota</p> $\frac{69.870}{69.870} \times 100 \%$	100	100	100
9	Kesehatan Diabetes Melitus	<p>Jumlah penderita DM yang mendapat pelayanan kesehatan sesuai standar dalam kurung waktu satu tahun/jumlah penderita DM berdasarkan angka prevalensi kabupaten/kota</p> $\frac{9.078}{9.078} \times 100$	100	100	100

LAPORAN PENYELENGGARAAN PEMERINTAHAN DAERAH
KABUPATEN PINRANG 2021

1	2	3	4	5	6
10	Kesehatan orang dengan gangguan jiwa berat	Jumlah ODG berat di wilayah kerja Kabupaten/kota yang mendapat pelayanan kesehatan jiwa sesuai standar dalam kurung waktu satu tahun/jumlah ODG berat berdasarkan pendataan riil di wilayah kerja kabupaten/kota dalam kurung waktu satu tahun yang sama $\frac{1.037}{1.037} \times 100 \%$	100	100	100
11	Kesehatan Orang terduga tuberkolosis	Jumlah orang terduga TBC yang mendapatkan pelayanan TBC sesuai standar difasyankes dalam kurung waktu satu tahun/jumlah orang terduga TBC yang ada di wilayah pada kurung waktu satu tahun yang sama $\frac{629}{629} \times 100 \%$	100	100	100
12	Kesehatan orang dengan resiko terinfeksi virus yang melemahkan daya tahan tubuh	Jumlah orang dengan resiko terinfeksi HIV yang mendapat pelayanan sesuai standar di fasyankes dalam kurung waktu satu tahun/jumlah estimasi orang dengan resiko terinfeksi HIV di Kabupaten/kota dalam kurung satu tahun yang sama $\frac{7.531}{7.531} \times 100 \%$	100	100	100

Sumber : Dinas Kesehatan Kabupaten Pinrang Tahun 2021

4.2.4 Alokasi Anggaran

Anggaran Dinas Kesehatan Kab. Pinrang Rp. 179.881.620.490,- dengan realisasi Rp. 136.518.532.843,- Sedangkan Anggaran untuk membiayai Program Kegiatan yang berkaitan dengan Layanan Standar Pelayanan Minimal (SPM) Bidang Kesehatan Rp. 7.430.821.300,- realisasi Rp. 7.310.380.800,-.Program kegiatan terlampir

4.2.5 Dukungan Personil

Jumlah Aparatur Sipil Negara pada Dinas Kesehatan Kabupaten Pinrang yang terlibat dalam proses penerapan pencapaian SPM sebanyak 645 orang yang terdiri dari:

- a. Pejabat struktural sebanyak 18 orang, dengan perincian sebagai berikut:
 - o Eseloa II : 1 orang
 - o Eselon III : 5 orang
 - o Eselon IV : 14 orang
- b. Pejabat Fungsional tertentu : 587 orang

- c. Pejabat Fungsional umum : 38 orang
- d. Kualifikasi Pendidikan :
 - o Strata 2 (S2) : 77 orang
 - o Strata1 : 298 orang
 - o Diploma IV : 102 orang
 - o Diploma III : 146 orang
 - o Diploma I : 10 orang
 - o SMA/ Sederajat : 11 orang
 - o SMP/SD : 1 orang
- e. Kualifikasi Pangkat/Golongan
 - o Golongan IV : 166 orang
 - o Golongan III : 406 orang
 - o Golongan II : 72 orang
 - o Golongan I : 1 orang

4.2.6 Permasalahan dan Solusi

a. Permasalahan

Dalam rangka percepatan pelaksanaan dan pencapaian SPM bidang kesehatan di Kabupaten Pinrang terdapat permasalahan antara lain:

- a. Adanya pandemi Covid 19 sehingga anggaran yg di lakukan *Refocusing* anggaran untuk penanganan Covid 19.
- b. Masih sulitnya menggerakkan partisipasi masyarakat melalui proses pemberdayaan tanpa adanya sumber pembiayaan.

b. Solusi

- a. Perlunya mengoptimalkan kegiatan penyuluhan masyarakat.
- b. Pembiayaan dan penganggaran SPM Bidang Kesehatan minimal 10% dari Anggaran Dasar .
- c. Perlunya Peningkatan SDM bagi tenaga Kesehatan.

4.3 Urusan Pekerjaan umum dan Penataan Ruang

4.3.1 Jenis Pelayanan Dasar

Bidang Urusan Pekerjaan Umum dan Penataan Ruang terdapat dua jenis layanan dasar yang dilaksanakan, sesuai tertuang dalam Peraturan Menteri Dalam Negeri Nomor 100 Tahun 2018 tentang Penerapan Standar Pelayanan Minimal.

Layanan dasar urusan Pekerjaan Umum dan penataan Ruang yang dimaksud meliputi penyediaan kebutuhan pokok air minum sehari-hari dan penyediaan pelayanan pengelolaan air limbah domestik.

4.3.2 Target pencapaian Standar Pelayanan Minimal di Kabupan Pinrang

Dari dua jenis layanan dasar pada urusan Pekerjaan Umum dan Penataan Ruang yang dilaksanakan Pemerintah Kabupaten Pinrang telah menetapkan target capaian SPM yang telah dituangkan dalam dokumen RPJMD Tahun 2019-2024. Untuk lebih jelasnya target pencapaian SPM sesuai RPJMD digambarkan pada tabel berikut ini:

Tabel. 4.5
Target Pencapaian SPM Urusan Pekerjaan Umum dan Penataan Ruang
sesuai RPJMD Kab. Pinrang 2019-2024

No.	Jenis Pelayanan	Indikator Pencapaian	Target RPJMD					
			2019 (%)	2020 (%)	2021 (%)	2022 (%)	2023 (%)	Target SPM
1.	Penyediaan kebutuhan pokok air minum sehari-hari	Jumlah warga negara yang memperoleh kebutuhan pokok air minum sehari-hari	84	100	100	100	100	100
2.	Penyediaan Pelayanan pengolahan air limbah domestik	Jumlah warga negara yang memperoleh layanan pengolahan air limbah domestik	84	100	100	100	100	100

Sumber : Dinas Bina Marga Cipta Karya dan Tata Ruang Kab. Pinrang

4.3.3 Realisasi

Realisasi pencapaian SPM urusan pekerjaan umum oleh pemerintah Kabupaten Pinrang dapat dilihat pada tabel berikut:

Tabel. 4.6
Realisasi pencapaian SPM Bidang Pekerjan Umum
Kabupaten Pinrang Tahun 2021

No.	Jenis Pelayanan	Indikator Pencapaian	Target RPJMD 2021(%)	Target SPM (%)	Capaian (%)
1.	Penyediaan kebutuhan pokok air minum sehari-hari	Jumlah warga negara yang memperoleh kebutuhan pokok air minum sehari-hari	100	100	97,76
		Jumlah penduduk yang mendapat akses air minum $\frac{387.727}{407.882} \times 100\%$			
2.	Penyediaan Pelayanan pengolahan air limbah domestik	Jumlah warga negara yang memperoleh layanan pengolahan air limbah domestik Jumlah penduduk yang bersanitasi $\frac{396.882}{408.109} \times 100$	100	100	96,62

Sumber : Dinas Bina Marga Cipta Karya dan Tata Ruang Kab. Pinrang Tahun 2021

4.3.4 Alokasi Anggaran

Anggaran penyediaan kebutuhan pokok air minum sehari-hari dan penyediaan pelayanan pengolahan air limbah domestik sebesar Rp.10.426.756.733 dengan realisasi sebesar Rp.10.218.656.550 yang dapat dirinci sebagai berikut:

- a. Penyediaan kebutuhan pokok air minum sehari-hari dengan alokasi anggaran sebesar Rp. 5.414,848.733,00,- realisasi Rp. 5.246.786.500,-,
- b. Pengolahan air limbah domestik dengan alokasi anggaran sebesar Rp. 5.011,908.000,- realisasi Rp. 4.971.870.050,-,

4.3.5 Dukungan Personil

Jumlah Aparatur Sipil Negara (ASN) pada Dinas Pekerjaan Umum dan Penataan Ruang Kabupaten Pinrang yang terlibat dalam proses dalam proses penyusunan penerapan pencapaian SPM urusan Pekerjaan Umum sebanyak 71 orang yang terdiri dari

- a. Pejabat struktural sebanyak 23 orang, dengan perincian sebagai berikut:
 - o Eselon II : 1 orang
 - o Eselon III : 4 orang
 - o Eselon IV : 18 orang
- b. Pejabat Fungsional tertentu : 0 orang
- c. Pejabat Fungsional umum : 48 orang
- d. Kualifikasi Pendidikan
 - o Strata 3 : 2 orang
 - o Strata 2 : 17 orang
 - o Strata 1/ Diploma : 38 orang
 - o SMA/SMP/SD : 14 orang
- e. Kualifikasi Pangkat/Golongan
 - o Golongan IV : 13 orang
 - o Golongan III : 44 orang
 - o Golongan II : 13 orang
 - o Golongan I : 1 orang

4.3.6 Permasalahan dan Solusi

1. Permasalahan
 - a. Beberapa sumber air baku memiliki kualitas yang masih rendah.
 - b. Perilaku atau kesadaran masyarakat masih rendah terkait perilaku hidup bersih.
 - c. Kebutuhan infrastruktur atau sarana sangat besar namun tidak sebanding ketersediaan anggaran.
 - d. Pipa jaringan sudah banyak yang lapuk karena usia yang sudah tua.

2. Solusi

- a. Perlunya peningkatan kualitas air baku.
- b. Perlunya sosialisasi di masyarakat terkait perilaku hidup bersih/sehat.
- c. Menyediakan/mengupayakan ketersediaan anggaran.
- d. Perlunya perbaikan atau pergantian jaringan distribusi.

4.4 Urusan Perumahan Rakyat

4.4.1 Jenis Pelayanan Dasar

Pada bidang Perumahan Rakyat telah ditetapkan dua jenis pelayanan dasar yaitu,penyediaan dan rehabilitasi rumah yang layak huni bagi korban bencana,dan fasilitasi penyediaan rumah yang layak huni bagi masyarakat yang terkena relokasi program pemerintah.

Jenis pelayanan dasar penyediaan dan rehabilitasi rumah yang layak huni bagi korban bencana dilaksanakan bidang perumahan rakyat Kabupaten Pinrang, dan untuk fasilitasi penyediaan rumah yang yang layak huni bagi masyarakat yang terkena relokasi program pemerintah.

4.4.2 Target Pencapaian Standar Pelayanan Minimal

Pelayanan dasar yang dilaksanakan sesuai Peraturan Pemerintah Republik Indonesia Nomor 2 Tahun 2018 dan Peraturan Menteri Dalam Negeri Nomor 100 tahun 2018, dituangkan dalam Dokumen RPJMD Tahun 2019-2024. Untuk lebih jelasnya target pencapaian SPM digambarkan pada tabel di bawah ini:

Tabel. 4.7
Target Pencapaian SPM Urusan Perumahan Rakyat sesuai RPJMD
Kabupaten Pinrang 2019-2024

No.	Jenis Pelayanan	Indikator Pencapaian	Target RPJMD					
			2019 (%)	2020 (%)	2021 (%)	2022 (%)	2023 (%)	Target SPM (%)
1.	Penyediaan dan rehabilitasi rumah layak huni bagi korban bencana	Cakupan ketersediaan rumah layak huni bagi korban bencana	-	100	100	100	100	100

LAPORAN PENYELENGGARAAN PEMERINTAHAN DAERAH
KABUPATEN PINRANG 2021

2.	Fasilitasi penyediaan rumah yang layak huni bagi masyarakat yang terkena relokasi program pemerintah	Cakupan ketersediaan rumah layak huni bagi masyarakat yang terkena lokasi program pemerintah	-	100	100	100	100	100
----	--	--	---	-----	-----	-----	-----	-----

Sumber : Dinas Perumahan , Kawasan Pemukiman dan Lingkungan Hidup Tahun 2021

4.4.3 Realisasi

Realisasi pencapaian pelayanan dasar yang dilaksanakan Urusan Perumahan Kawasan Permukiman Kab. Pinrang dapat dilihat pada tabel berikut :

Tabel. 4.8
Realisasi pencapaian SPM Bidang Perumahan Rakyat Kab. Pinrang Tahun 2021

No.	Jenis Pelayanan	Indikator Pencapaian	Target RPJMD 2020 (%)	Target SPM (%)	Capaian (%)
1.	Penyediaan dan rehabilitasi rumah layak huni bagi korban bencana	Cakupan ketersediaan rumah layak huni bagi korban bencana Jumlah penanganan ----- Jumlah rumah layak huni yang terkena bencana ----- X 100% = 100%	-	100	0 %
2.	Fasilitasi penyediaan rumah yang layak huni bagi masyarakat yang terkena relokasi program pemerintah	Cakupan ketersediaan rumah layak huni bagi masyarakat yang terkena relokasi program pemerintah	-	100	0 %

Sumber : Dinas Pemukiman,Perumahan Rakyat dan Lingkungan Hidup Tahun 2021

Penyediaan rumah layak huni bagi masyarakat tidak dilaksanakan oleh Pemerintah kabupaten Pinrang karena berdasarkan data yang ada tidak ada program Pemerintah kabupaten Pinrang yang memungkinkan rumah masyarakat direlokasi.

4.4.4 Alokasi Anggaran

Jumlah alokasi anggaran Dinas Perumahan ,Pemukiman Rakyat dan Lingkungan Hidup Rp. 19.551.668.087 sedangkan alokasi anggaran yang digunakan untuk membiayai program dan kegiatan yang berkaitan dengan jenis

pelayanan dasar bidang urusan Perumahan didukung dengan Anggaran Rp. 2.337.393,10,- . Akan tetapi penganggaran untuk alokasi Standar Pelayanan Minimal (SPM) baru hanya sebatas pendataan saja.

4.4.5 Dukungan personil

Jumlah Aparatur Sipil Negara pada Dinas Pekerjaan Umum dan Perumahan Rakyat Kabupaten Pinrang sebanyak 56 orang, terdiri :

- a. Pejabat Struktural 29 orang dengan rincian :
 - o Eselon II : 1 orang
 - o Eselon III : 6 orang
 - o Eselon IV : 22 orang
- b. Pejabat Fungsional tertentu : 0 orang
- c. Pejabat Fungsional Umum : 27 orang
- d. Kualifikasi Pendidikan:
 - o Strata 2 : 9 orang
 - o Strata 1/ Diploma : 33 orang
 - o SMA/SMP/SD : 14 orang
- e. Kualifikasi Pangkat/Golongan
 - o Golongan IV : 7 orang
 - o Golongan III : 35 orang
 - o Golongan II : 14 orang
 - o Golongan I : 0 orang

4.4.6 Permasalahan dan Solusi

1. Permasalahan:
 - a. Tidak maksimalnya koordinasi dan penganggaran baik dari APBN / APBD terhadap penanganan penanggulangan indicator SPM
2. Solusi:
 - a. Perlunya penetapan untuk kawasan rawan bencana secara spasial dan terukur sehingga memudahkan dalam mengalokasikan anggaran penanganan relokasi kawasan bencana.
 - b. Diperlukan integrasi dalam kolaborasi antar OPD yang memiliki tugas sebagai penanggung jawab relokasi kawasan agar pelaksanaan kegiatan dapat berjalan optimal dan tepat sasaran.

4.5 Urusan Ketentraman, Ketertiban Umum dan Perlindungan Masyarakat

4.5.1 Jenis Pelayanan Dasar

Terdapat lima jenis pelayanan dasar pada Bidang Ketentraman, Ketertiban Umum dan Perlindungan Masyarakat yang diselenggarakan oleh Pemerintah Kabupaten Pinrang sebagaimana ditetapkan dalam Peraturan Menteri Dalam Negeri

Nomor 100 Tahun 2018 Tentang Penerapan Standar Pelayanan Minimal, yaitu pelayanan ketentraman dan ketertiban umum, pelayanan informasi rawan bencana, pelayanan pencegahan dan kesiapsiagaan terhadap bencana, pelayanan penyelamatan dan evakuasi korban bencana dan pelayanan penyelamatan dan evakuasi korban kebakaran.

4.5.2 Target pencapaian Standar pelayanan Minimal Pemerintah Kabupaten Pinrang pada Urusan Ketentraman, Ketertiban Umum dan Perlindungan Masyarakat

Dari lima jenis layanan dasar yang dilaksanakan, Pemerintah Kabupaten Pinrang telah menetapkan target pencapaian SPM yang telah dituangkan dalam dokumen RPJMD Tahun 2019-2024. Untuk lebih jelasnya target pencapaian SPM sesuai RPJMD dapat digambarkan pada tabel di bawah ini:

Tabel. 4.9
Target Pencapaian SPM sesuai RPJMD Bidang Ketentraman, Ketertiban Umum dan Perlindungan Masyarakat Kabupaten Pinrang 2019-2024

No	Jenis Pelayanan	Indikator Pencapaian	Target RPJMD					Target SPM (%)
			2019 (%)	2020 (%)	2021 (%)	2022 (%)	2023 (%)	
1	Pelayanan Ketentraman & Ketertiban Umum	Jumlah warga Negara yang memperoleh layanan akibat dari penegakan Hukum Perda dan Perkada	100	100	100	100	100	100
2	Pelayanan Informasi Rawan Bencana	Jumlah warga negara yang memperoleh layanan informasi rawan bencana	100	100	100	100	100	100
3	Pelayanan Pencegahan dan Kesiapsiagaan terhadap bencana	Jumlah warga negara yang memperoleh layanan pencegahan dan kesiapsiagaan terhadap bencana	100	100	100	100	100	100
4	Pelayanan Penyelamatan dan evakuasi korban bencana	Jumlah warga negara yang memperoleh layanan penyelamatan dan evakuasi korban bencana	100	100	100	100	100	100
5	Pelayanan penyelamatan dan evakuasi korban kebakaran	Jumlah laporan dan pengaduan masyarakat akan bencana kebakaran	100	100	100	100	100	100

Sumber: Satpol PP, Damkar dan BPBD Kabupaten Pinrang Tahun 2021

4.5.3 Realisasi

Realisasi pencapaian SPM Tahun 2021 pada urusan Ketentraman, Ketertiban Umum dan Perlindungan Masyarakat digambarkan pada tabel berikut dibawah ini:

Tabel. 4.10
Realisasi Pencapaian SPM Bidan Ketentraman, Ketertiban Umum dan Perlindungan Masyarakat Kabupaten Pinrang Tahun 2021

No	Jenis Pelayanan	Indikator Pencapaian	Target RPJMD 20201(%)	Target SPM (%)	Capaian (%)
1	Pelayanan ketentraman dan ketertiban umum	Jumlah warga Negara yang memperoleh layanan akibat dari penegakkan hukum Perda dan Perkada Jumlah layanan terhadap Penyelesaian pelanggaran Jumlah layanan masyarakat akibat dari penegakkan Perda $\frac{27}{27} \times 100 : 100 \%$	100	95	100
2	Pelayanan Informasi rawan bencana	Jumlah warga Negara yang memperoleh layanan informasi rawan bencana $\frac{329.039}{329.039} \times 100$	100	100	100
3	Pelayanan Pencegahan dan kesiapsiagaan terhadap bencana	Jumlah warga Negara yang memperoleh layanan Pencegahan dan kesiapsiagaan terhadap bencana $\frac{79.108}{79.108} \times 100$	100	100	100
4	Pelayanan penyelamatan dan evakuasi korban bencana	Jumlah warga Negara yang memperoleh layanan penyelamatan dan evakuasi korban bencana $\frac{136}{136} \times$	100	95	100
5	Pelayanan penyelamatan dan evakuasi korban kebakaran	Jumlah warga Negara yang memperoleh layanan penyelamatan dan evakuasi korban kebakaran $\frac{103}{103} \times 100$	100	100	100

Sumber: Satuan Polisi Pamong Praja, Damkar, & Badan Penanggulangan Bencana Daerah Kabupaten Pinrang Tahun 2021

4.5.4 Alokasi Anggaran

Jumlah Anggaran Satuan Polisi Pamong Praja Rp. 11.718.979.894,- realisasi Rp. 11.220.093.230,- dan alokasi anggaran yang digunakan untuk membiayai program dan kegiatan yang berkaitan dengan layanan Standar Pelayanan Minimal (SPM) Bidang

Ketentraman, Ketertiban Umum dan Perlindungan Masyarakat Rp. 3.493.090.000,-
realisasi Rp. 3.463.887.000,- Program Kegiatan terlampir.

4.5.5 Dukungan personil

Jumlah Aparatur Sipil Negara pada Satuan Polisi Pamon Praja Kabupaten Pinrang sebanyak 86 orang, dengan kualifikasi sebagai berikut:

- a. Pejabat Struktural 22 orang dengan rincian sebagai berikut :
 - o Eselon II : 1 orang
 - o Eselon III : 5 orang
 - o Eselon IV : 16 orang
- b. Pejabat Fungsional tertentu : 1 orang
- c. Pejabat Fungsional Umum : 64 orang
- d. Kualifikasi Pendidikan:
 - o Strata 2 : 2 orang
 - o Strata 1 : 42 orang
 - o Diploma 3 : 1 orang
 - o SMA : 40 orang
 - o SMP : 1 Orang
- e. Kualifikasi Pangkat/Golongan
 - o Golongan IV : 6 orang
 - o Golongan III : 43 orang
 - o Golongan II : 36 orang
 - o Golongnan I : 1 orang

4.5.6 Permasalahan dan Solusi

1. Permasalahan:
 - a. Terbatasnya sarana dan prasarana yang ada sehingga tidak memungkinkan pelaksanaan tugas yang maksimal
 - b. Jumlah pos pemadam masih kurang
 - c. Terbatasnya aparatur pemadam yang memiliki standar kualifikasi
 - d. Minimnya Anggaran yang menunjang program ketentraman dan ketertiban
 - e. Terbatasnya personil yang pernah mengikuti pendidikan dan pelatihan teknis terkait penegakkan Perda (Diklat PPNS)
 - f. OPD mengalami *refocusing* akibat akibat pandemi covid 19
2. Solusi:
 - a. Sebaiknya penambahan sarana/fasilitas peralatan kantor
 - b. Penambahan alat transportasi roda 2 dan 4 yang memadai

4.6 Urusan Sosial

4.6.1 Jenis Pelayanan Dasar

Terdapat lima jenis layanan dasar bidang urusan sosial yang diselenggarakan oleh Pemerintah Kabupaten Pinrang sesuai yang ditetapkan dalam Peraturan Menteri Dalam Negeri Nomor 100 Tahun 2018 tentang Penerapan Standar Pelayanan Minimal, yaitu Rehabilitasi sosial dasar penyandang disabilitas telantar di luar panti, rehabilitasi sosial dasar anak telantar di luar panti, rehabilitasi sosial dasar lanjut usia telantar diluar panti, rehabilitasi sosial dasar tuna sosial khususnya gelandangan dan pengemis di luar panti, Perlindungan dan jaminan sosial pada saat dan setelah tanggap darurat bencana bagi korban bencana kabupaten/kota.

4.6.2 Target pencapaian SPM Urusan Sosial Kab.Pinrang

Target pencapaian SPM pada urusan sosial telah dituangkan dalam dokumen RPJMD Tahun 2019-2024. Untuk lebih jelasnya target pencapaian SPM sesuai RPJMD dapat digambarkan pada tabel di bawah ini:

Tabel. 11
Target Pencapaian SPM Urusan Bidang Sosial Kab. Pinrang 2019-2024

No.	Jenis Pelayanan	Indikator Pencapaian	Target RPJMD					Target SPM (%)
			2019 (%)	2020 (%)	2021 (%)	2022 (%)	2023 (%)	
1	2	3	5	6	7	8	9	10
1.	Rehabilitasi sosial dasar penyandang disabilitas telantar di luar panti	Persentase penyandang disabilitas telantar diluar panti yang terpenuhi kebutan dasarnya	-	75	100	100	100	100
2.	Rehabilitasi sosial dasar anak telantar di luar panti	Persentase (%) Anak Terlantar yang Terpenuhi Kebutuhan Dasarnya di Luar Panti	-	50	50	100	100	100
3.	Rehabilitasi sosial dasar lanjut usia telantar diluar panti	Persentase (%) Lanjut Usia Terlantar yang Terpenuhi Kebutuhan Dasarnya di Luar Panti	-	30	60	80	100	100
4.	Rehabilitasi sosial dasar tuna sosial khususnya gelandangan dan pengemis di luar panti	Persentase (%) tuna sosial khususnya gelandangan dan pengemis yang Terpenuhi Kebutuhan Dasarnya di Luar Panti	-	-	50	50	100	100

LAPORAN PENYELENGGARAAN PEMERINTAHAN DAERAH
KABUPATEN PINRANG 2021

1	2	3	4	5	6	7	8	9
5.	Perlindungan dan jaminan sosial pada saat dan setelah tanggap darurat bencana bagi korban bencana kabupaten/kota	Persentase (%) Korban Bencana Alam dan Sosial yang Terpenuhi Kebutuhan Dasarnya Pada Saat dan Setelah Tanggap Darurat Bencana daerah kabupaten/ kota	50	50	100	100	100	100

4.6.3 Realisasi

Realisasi dan pencapaian SPM bidang Sosial dapat digambarkan pada tabel di bawah ini:

Tabel. 12
Realisasi pencapaian SPM Bidang Sosial Tahun 2021

No.	Jenis Pelayanan	Indikator Pencapaian	Target RPJMD 2020 (%)	Target SPM (%)	Capaian (%)
1.	Rehabilitasi sosial dasar penyandang disabilitas telantar di luar panti	Jumlah penyandang disabilitas <u>telantar di luar panti</u> penyandang disabilitas telantar di luar panti yang telah mndapatkan bantuan sosial $\frac{12}{12} \times 100$	100	100	100
2.	Rehabilitasi sosial dasar anak telantar di luar panti	Jumlah anak telantar yang memperoleh rehabilitasi social diluar panti/jumlah anak telantar yang seharusnya memperoleh rehabilitasi social diluar panti $\frac{20}{20} \times 100$	100	100	100
3.	Rehabilitasi sosial dasar lanjut usia telantar diluar panti	Jumlah warga negara lanjut usia telantar yang memperoleh rehabilitasi sosial diluar panti/ jumlah warga negara lanjut usia telantar yang seharusnya memperoleh rehabilitasi diluar panti $\frac{20}{20} \times 100$	100	100	100

1	2	3	4	5	6
4.	Rehabilitasi sosial dasar tuna sosial khususnya gelandangan dan pengemis di luar panti	Jumlah warga negara /gelandangan dan pengemis yang memperoleh rehabilitasi social dasar tuna Sosial diluar panti/Jumlah warga negara /gelandangan dan pengemis yang seharusnya memperoleh rehabilitasi sosial dasar tuna sosial diluar panti $\frac{20 \times 100}{20}$	100	100	100
5.	Perlindungan dan jaminan sosial pada saat tanggap dan paska darurat bencana bagi korban bencana kabupaten/kota	Jumlah warga Negara korban bencana Kab/Kota yang memperoleh perlindungan dan jaminan sosial/ Jumlah warga Negara korban bencana Kab/Kota yang memperoleh perlindungan dan jaminan sosial $\frac{224 \times 100}{224}$	100	100	100

4.6.4 Alokasi Anggaran

Jumlah Alokasi anggaran Dinas Sosial Kabupaten Pinrang sebesar Rp. 4.426.844.333 dengan realisasi Anggaran Rp. 4.276.903.912,- sedangkan Alokasi Anggaran yang digunakan untuk membiayai program dan kegiatan yang berkaitan dengan jenis layanan Standar Pelayanan Minimal (SPM) bidang Sosial sebesar Rp. 221.570.000,- Dengan realisasi Anggaran Rp. 203.612.200,- Program Kegiatan terlampir

4.6.5 Dukungan Personil

Jumlah Aparatur Sipil Negara (ASN) pada Dinas Sosial Kab. Pinrang yang terlibat dalam proses penerapan pencapaian SPM urusan Bidang Sosial sebanyak 30 orang yang terdiri dari:

- a. Pejabat struktual 15 orang dengan perincian :
 - o Eselon II : 1 orang
 - o Eselon III : 4 orang
 - o Eselon IV : 10 orang
- b. Pejabat fungsional tertentu : 0 orang
- c. Pejabat fungsional umum : 15 orang
- d. Kualifikasi pendidikan :
 - o Strata 3: : 0 orang

LAPORAN PENYELENGGARAAN PEMERINTAHAN DAERAH KABUPATEN PINRANG 2021

- Strata 2 : 2 orang
- strata 1 : 21 orang
- D3 : 1 orang
- SMA/SMP/SD : 6 orang
- e. Kualifikasi Pangkat/Golongan
 - Golongan IV : 4 orang
 - Golongan III : 22 orang
 - Golongan II : 4 orang
 - Golongan I : 0 orang

4.6.6 Permasalahan dan Solusi

1. Permasalahan

Masih kurangnya data dari Desa dan Kelurahan sehingga dirasakan adanya kesulitan dalam pembinaan dan rehabilitasi sosial terutama anak terlantar, gelandangan terlantar, dan pengemis serta masalah sosial lainnya

2. Solusi

Diprogramkan untuk melaksanakan study banding ke Daerah/Kabupaten yang mempunyai Rumah singgah SLRT dan LKS (disabilitas LU) sebagai persiapan pembentukan SLRT di Kabupaten Pinrang.

4.7 PROGRAM DAN KEGIATAN

4.7.1 Urusan Pendidikan

Urusan Pendidikan yang dilaksanakan Dinas Pendidikan dan Kebudayaan Kabupaten Pinrang memiliki alokasi anggaran sebesar *Rp. 388.821.503.397.00,-* dengan realisasi sebesar *Rp.318.063.810.170.00,-*. Sedangkan Alokasi anggaran untuk membiayai Program kegiatan yang berkaitan dengan Standar Pelayanan Minimal (SPM) Bidang Pendidikan *Rp. 86.213.770.051.00,-* realisasi *Rp. 82.074.673.232.00,-* dengan program dan kegiatan sebagai berikut:

a) Program Pengelolaan Pendidikan Anak Usia Dini (PAUD) dengan kegiatan :

- Pembangunan Gedung/Ruang Kelas/Ruang Guru PAUD
Masukan : *Rp. 390,887,400,-realisasi Rp. 377,869,000,-atau 96,67,-%*
Keluaran : Jumlah Bangunan ruang kelas yang tersedia
Hasil : Angka Partisipasi Murni Usia 5-6 Tahun
- Pembangunan Sarana,Prasarana dan Utilitas PAUD
Masukan : *Rp. 155,763,200,- realisasi Rp. 155,167,000,- atau 99,62,- %*
Keluaran : Jumlah Area bermain tersedia
Hasil : Angka Partisipasi Murni Usia 5-6 Tahun
- Pengadaan Alat Praktik dan Peraga Siswa PAUD
Masukan : *Rp. 210,242,200,- realisasi Rp. 199,950,000,- atau 95,10,-%*
Keluaran : Jumlah Pengadaan alat peraga edukatif dalam ruangan

LAPORAN PENYELENGGARAAN PEMERINTAHAN DAERAH
KABUPATEN PINRANG 2021

Hasil : Angka Partisipasi Murni Usia 5-6 Tahun

o Pengelolaan Dana BOP PAUD

Masukan : Rp. 4,630,470,500,- realisasi Rp. 4,447,810,500,- atau 96,06,-%

Keluaran : Jumlah penyaluran BOP (Bantuan Operasional Pendidikan) sesuai
Analisa kebutuhan

Hasil : Angka Partisipasi Murni Usia 5-6 Tahun

a) Program Pengelolaan Pendidikan Sekolah dasar dengan kegiatan :

o Pembangunan ruang Guru / Kepala Sekolah / TU

Masukan : Rp. Rp. 212.638.400,- realisasi Rp. 211.157.000,- atau 99,30 %

Keluaran : Jumlah Ruang Guru/Kepala Sekolah/TU yang dibangun

Hasil : Angka Partisipasi Murni Usia 7—12 Tahun

o Pengembangan Perpustakaan Sekolah

Masukan : Rp. 398.052.800,- realisasi Rp. 395.977.600,- atau 99,48 %

Keluaran : Jumlah Ruang Perpustakaan yang dibangun

Hasil : Angka Partisipasi Murni Usia 7—12 Tahun

o Pembangunan Sarana Prasarana dan Utilitas Sekolah

Masukan : Rp. 1.539.191.100- realisasi Rp. 1.490.692.900,- atau 96,85 %

Keluaran : Jumlah Sarana dan prasarana utilitas sekolah yang dibangun

Hasil : Angka Partisipasi murni usia 7-12 tahun

o Pembangunan Rumah Dinas Kepala Sekolah/Guru/Penjaga Sekolah Data

Masukan : Rp. 190,450,000- realisasi Rp. 189,948,000,- atau 99,74,-%

Keluaran : Jumlah rumah dinas yang direhab sesuai Analisa Kebutuhan

Hasil : Angka Partisipasi Murni Usia 7-12 Tahun

o Rehabilitas Sedang/Berat Ruang Kelas

Masukan : Rp. 9,980,611,673,- realisasi Rp. 9,421,802,630.- atau 94,40 %

Keluaran : Jumlah Ruang Kelas SD yang direhabilitasi

Hasil :Angka Partisipasi Murni Usia 7-12 Tahun

o Rehabilitasi Rehabilitasi Sedang/Berat Sarana,Prasarana dan Utilitas Sekolah

Masukan : Rp. 676,918,492,- realisasi Rp. 605,965,800,-atau 89,52,-%

Keluaran : Jumlah sarana dan prasana,utilitas sekolah yang direhabilitasi

Hasil : Angka Partisipasi Murni Usia 7-12 Tahun

o Pengadaan Mebel Sekolah

Masukan : Rp. 899,500,000,- realisasi Rp. 801,873,690,-atau 89,15,-%

Keluaran : Jumlah mebel sekolah yang tersedia

Hasil : Angka Partisipasi Murni Usia 7-12 Tahun

o Penyelenggaraan Proses Belajar dan Ujian bagi peserta didik

Masukan : Rp. 122,953,000,-realisasi Rp 113,483,000,-atau 92,30,-%

Keluaran : Terlaksananya Asesmen Kompetensi Siswa Indonesia (AKSI)

Hasil : Angka Partisipasi Murni Usia 7-12 Tahun

- Penyiapan dan Tindak Lanjut Evaluasi Satuan Pendidikan Dasar
Masukan : *Rp.55,637,000,-realisasi Rp 30,262,000,- atau 54,39,-%*
Keluaran : Terlaksananya Bimtek SPMI Sekolah Dasar
Hasil : Angka Partisipasi Murni Usia 7-12 Tahun
 - Pembinaan Minat,Bakat dan Kreativitas Siswa
Masukan : *Rp. 149,011,000,-realisasi Rp 128,911,000,- atau 86,51,-%*
Keluaran : Jumlah Peserta Lomba O2SN,FLS2N Tingkat SD sesuai Analisa kebutuhan
Hasil : Angka Partisipasi Murni Usia 7-12 Tahun
 - Pengembangan Karir Pendidik dan Tenaga Kependidikan pada Satuan Pendidikan Sekolah Dasar
Masukan : *Rp. 18,117,000,-realisasi Rp 13,500,000,-atau 74,52,-%*
Keluaran : Jumlah Guru yang mengikuti lomba berpartisipasi dan OGN
Hasil : Angka Partisipasi Murni Usia 7-12 Tahun
 - Pembinaan Kelembagaan dan Manajemen Sekolah
Masukan : *Rp. 613,990,000,-realisasi Rp 601,440,000,-atau 97,96,-%*
Keluaran : Jumlah sekolah yang memenuhi SNP
Hasil : Angka Partisipasi Murni Usia 7-12 Tahun
 - Peningkatan Kapasitas Pengelolaan Dana BOS Sekolah Dasar
Masukan : *Rp. 304,640,000,-realisasi Rp 260,300,000,-atau 85,45,-%*
Keluaran : Jumlah satuan pendidikan yang memperoleh BOS dan melaporkan tepat waktu
Hasil : Angka Partisipasi Murni Usia 7-12 Tahun
- c.) Program Pengelolaan Pendidikan Sekolah Menengah Pertama dengan kegiatan :
- Pembangunan Laboratorium
Masukan : *Rp. 1.284.983.200,- realisasi Rp. 1.121.442.850,- atau 87,27%*
Keluaran : Jumlah Laboratorium yang dibangun
Hasil : Angka Partisipasi Murni Usia 13-15 Tahun (SMP)
 - Pembangunan sarana,prasarana dan utilitas sekolah
Masukan : *Rp. 501,081,600,-realisasi Rp. 478,806,800,-atau 95,55,-%*
Keluaran : Jumlah Sarana,Prasarana dan utilitas sekolah yang dibangun
Hasil : Angka Partisipasi Murni Usia 13-15 Tahun (SMP)
 - Rehabilitasi Sedang/Berat Ruang Kelas Sekolah
Masukan : *Rp. 1,048,212,000,- realisasi Rp. 1,022,090,500,- atau 97,51,-%*
Keluaran : Jumlah ruang kelas sekolah yang direhabilitasi
Hasil : Angka partisipasi Murni Usia 13-15 Tahun (SMP)
 - Pengadaan Mebel Sekolah
Masukan : *Rp. 277,500,000,- realisasi Rp. 231,265,990,- atau 83,34,- %*
Keluaran :Jumlah Mebel yang tersedia

LAPORAN PENYELENGGARAAN PEMERINTAHAN DAERAH
KABUPATEN PINRANG 2021

Hasil : Angka Partisipasi Murni Usia 13-15 Tahun (SMP)

- o Pengadaan pengadaan Perlengkapan Sekolah

Masukan : Rp. 450,000,000,- realisasi Rp. 450,000,000,- atau 100,00,- %

Keluaran : Jumlah pengadaan media pendidikan dan perlengkapan sekolah lainnya

Hasil : Angka Partisipasi Murni Usia 13-15 Tahun (SMP)

- o Penyelenggaraan Proses Belajar dan ujian bagi peserta didik

Masukan : Rp. 59,042,000,- realisasi Rp. 46,567,000,- atau 78,87,- %

Keluaran : Terlaksananya Asessmen Kompetensi Siswa Indonesia (AKSI)

Hasil : Angka partisipasi Murni usia 13-15 Tahun (SMP)

- o Penyiapan dan Tindak lanjut Evaluasi satuan pendidikan Sekolah Menengah pertama

Masukan : Rp. 87,204,000,- realisasi Rp. 20,814,000,- atau 23,87,- %

Keluaran : Jumlah peserta sosialisasi SPMI

Hasil : Angka Partisipasi Murni Usia 13-15 Tahun (SMP)

- o Pembinaan Kelembagaan dan Manajemen Sekolah

Masukan : Rp. 176,895,000,- realisasi Rp. 171,970,000,- atau 97,22,- %

Keluaran : Jumlah sekolah SMP yang memenuhi SNP

Hasil : Angka Partisipasi Murni Usia 13-15 Tahun (SMP)

d.) Pengelolaan Pendidikan Nonformal/Kesetaraan dengan kegiatan :

- o Penyiapan dan Tindak Lanjut Evaluasi Satuan Pendidikan di pendidikan Nonformal/Kesetaraan

Masukan : Rp. 520,646,924,- realisasi Rp. 124,515,725,- atau 23,92,- %

Keluaran : Jumlah Mahasiswa yang mendapatkan bantuan beasiswa

Hasil : Angka Partisipasi Murni Usia 7-18 Tahun

- o Pengelolaan Dana BOP Sekolah Nonformal/Kesetaraan

Masukan : Rp. 4,168,077,000,- realisasi Rp. 3,598,867,000,- atau 86,34,- %

Keluaran : Tersenggaranya Pendampingan, Pelatihan dan Pembinaan kelompok pendidikan non formal

Hasil : Angka Partisipasi Murni Usia 7-18 Tahun

4.7.2 Urusan Kesehatan

Urusan kesehatan yang dilaksanakan Dinas Kesehatan Kabupaten Pinrang memiliki alokasi anggaran sebesar Rp. 179.881.620.490,- dengan realisasi sebesar Rp. 136.518.532.843,- Sedangkan anggaran yang membiayai Program kegiatan yang berkaitan dengan Layanan Standar Pelayanan Minimal (SPM) Bidan Kesehatan Rp. 7.430.821.300,- realisasi Rp. 7.310.380.800,- dengan program dan kegiatan sebagai berikut:

a) Program Pengelolaan Pelayanan Kesehatan Ibu Hamil dengan kegiatan :

- o Belanja Alat/Bahan untuk Kegiatan Kantor/Alat tulis Kantor

Masukan : Rp. 14.971.000,- realisasi Rp. 14.971.000,- atau 100 %

Keluaran : Terpenuhinya ATK di Kantor

Hasil : Terlaksananya Pelayanan Ibu Hamil

LAPORAN PENYELENGGARAAN PEMERINTAHAN DAERAH
KABUPATEN PINRANG 2021

- Belanja Alat/Bahan untuk kegiatan Kantor/Bahan cetak
Masukan : Rp. 2.185.400,- *realisasi Rp. 1.858.400,- atau 85,04 %*
Keluaran : Monitorin, Evaluasi dan penilaian Kinerja Pegawai
Hasil : Terlaksananya Pelayanan Ibu Hamil
- Belanja makanan dan Minuman Rapat
Masukan : Rp. 7.000.000,- *realisasi Rp. 700.000,- atau 100 %*
Keluaran : Penyediaan Rapat Koordinasi dan Konsultasi SKPD
Hasil : Terlaksananya Pelayanan Ibu Hamil
- Honorarium Narasumber atau Pembahas, Moderator, Pembawa acara dan Panitia
Masukan : Rp. 9.700.00,- *realisasi Rp. 9.700.000,- atau 100 %*
Masukan : Jumlah Jasa Dalam Kegiatan Ibu Hamil
Hasil : Terbayarnya Jasa Dalam Kegiatan Ibu Hamil
- Belanja Sewa Kendaraan Bermotor Penumpang
Masukan : Rp. 33.000.000,- *realisasi Rp. 26.550.000,- atau 80,45 %*
Masukan : Penyediaan Jasa Transportasi
Hasil : Terbayarnya Jasa Transportasi Kegiatan Ibu Hamil
- Belanja Sewa Hotel
Masukan : Rp. 1.700.000,- *realisasi Rp. 350.000,- atau 20,59 %*
Keluaran : Penyediaan Sewa Hotel Kegiatan Ibu Hamil
Hasil : Terbayarnya Sewa Hotel Kegiatan Ibu Hamil
- Belanja Sewa Audio Visual
Masukan : Rp. 90.000.000,- *realisasi Rp. 90.000.000,- atau 100 %*
Keluaran : Penyediaan Sewa Audio Visual Kegiatan Ibu Hamil
Hasil : Terbayarnya Sewa Audio Visual Kegiatan Ibu Hamil
- Belanja Perjalanan Dinas Biasa
Masukan : Rp. 499.970.000,- *realisasi Rp. 499.970.000,- atau 100 %*
Keluaran : Jumlah Perjalanan Dinas Biasa
Hasil : Terlaksananya Koordinasi dan Konsultasi antar SKPD
- Belanja Perjalanan Dinas Paket Meeting Dalam Kota
Masukan : Rp. 15.000.000,- *realisasi Rp. 15.000.000,- atau 100 %*
Keluaran : Jumlah Perjalanan Dinas Meeting Dalam Kota
Hasil : Terlaksananya Acara Meeting antar SKPD
- Belanja Perjalanan Dinas Paket Meeting Luar Kota
Masukan : Rp. 230.000,- *realisasi Rp. 230.000,- atau 100 %*
Keluaran : Penyediaan Koordinasi / Konsultasi
Hasil : Terlaksananya Acara Meeting antar SKPD

b) Program Pengelolaan Pelayanan Kesehatan Ibu Bersalin dengan kegiatan :

- Belanja Alat/Bahan untuk Kegiatan Kantor/Alat tulis Kantor
Masukan : Rp. 804.000,- *realisasi Rp. 804.000,- atau 100 %*
Masukan : Tersedianya Bahan ATK Kegiatan Ibu Bersalin

LAPORAN PENYELENGGARAAN PEMERINTAHAN DAERAH
KABUPATEN PINRANG 2021

Hasil : Jumlah Bahan ATK Kegiatan Ibu Bersalin Terbayarkan tepat waktu

- o Belanja Alat/Bahan untuk kegiatan Kantor/Bahan cetak

Masukan : Rp. 1.069.000,- realisasi Rp. 1.069.000,- atau 100 %

Masukan : Tersedianya Bahan Cetak Kegiatan Ibu Bersalin

Hasil : Jumlah Bahan Cetak Kegiatan Ibu Bersalin Terbayarkan tepat waktu

- o Belanja makanan dan Minuman Rapat

Masukan : Rp. 3.185.000,- realisasi Rp. 2.135.000,- atau 67,03 %

Keluaran : Penyediaan Makan/Minum Kegiatan Ibu Bersalin

Hasil : Jumlah Makan/Minum Rapat yang Terbayarkan

- o Honorarium Narasumber atau Pembahas,Moderator,Pembawa acara dan Panitia

Masukan : Rp. 1.300.000,- realisasi Rp. 1.300.000,- atau 100 %

Keluaran : Penyediaan Jasa Honorarium Dalam acara Kegiatan Ibu Bersalin

Hasil : Jumlah Jasa Narasumber,Moderator,Panitia Kegiatan Ibu Bersalin

- o Belanja Jasa Tenaga Kesehatan

Masukan : Rp. 1.179.031.900,- realisasi Rp. 703.211.500,- atau 59,64 %

Keluaran : Penyediaan Jasa Tenaga Kesehatan Kegiatan Ibu Bersalin

Hasil : Jumlah Jasa Tenaga Kesehatan Kegiatan Ibu Bersalin yang Terbayarkan

- o Belanja Sewa Kendaraan Bermotor Penumpang

Masukan : Rp. 80.714.000,- realisasi Rp. 78.264.000,- atau 96,96 %

Keluaran : Penyediaan Sewa Kendaraan Bermotor Penumpang dalam Kegiatan Ibu Bersalin

Hasil : Jumlah Sewa Kendaraan Bermotor terbayarkan

- o Belanja Sewa Hotel

Masukan : Rp. 2.000.000,- realisasi Rp. 1.500.000,- atau 75 %

Keluaran : Penyediaan Sewa Hotel dalam Kegiatan Ibu Bersalin

Hasil : Jumlah sewa Hotel Kegiatan Ibu Bersalin Terbayarkan

- o Belanja Sewa Audio Visual

Masukan : Rp. 17.850.000,- realisasi Rp. 16.000.000,- atau 89,64 %

Keluaran : Penyediaan Sewa Audio Visual Kegiatan Ibu Bersalin

Hasil : Jumlah Sewa Audio Visual Kegiatan Ibu Bersalin yang Terbayarkan

- o Belanja Perjalanan Dinas Biasa

Masukan : Rp. 197.030.000,- realisasi Rp. 194.650.000,- atau 98,79 %

Keluaran : Jumlah Perjalanan Dinas Biasa

Hasil : Terlaksananya Koordinasi dan Konsultasi antar SKPD

- o Belanja Perjalanan Dinas Paket Meeting Dalam Kota

Masukan : Rp. 7.650.000,- realisasi Rp. 7.650.000,- atau 100 %

Keluaran : Jumlah Perjalanan Dinas Paket Meeting Dalam Kota

Hasil : Terlaksananya Koordinasi dan Konsultasi antar SKPD

LAPORAN PENYELENGGARAAN PEMERINTAHAN DAERAH
KABUPATEN PINRANG 2021

- o Belanja Perjalanan Dinas Paket Meeting Luar Kota
Masukan : Rp. 230.000,- realisasi Rp. 0 atau 0 %

c) Program Pengelolaan Pelayanan Kesehatan Bayi Baru Lahir dengan kegiatan :

- o Belanja Alat/Bahan untuk Kegiatan Kantor/Alat tulis Kantor
Masukan : Rp. 845.000,- realisasi Rp. 845.000,- atau 100 %
Keluaran : Jumlah ATK di kantor
Hasil : Tersedianya Bahan perlengkapan Kantor
- o Belanja Alat/Bahan untuk kegiatan Kantor/Bahan cetak
Masukan : Rp. 700.000,- realisasi Rp. 700.000,- atau 100 %
Keluaran : Jumlah bahan cetak Kegiatan Kantor
Hasil : Tersedianya Bahan cetak Kegiatan Kantor
- o Belanja makanan dan Minuman Rapat
Masukan : Rp. 2.450.000,- realisasi Rp. 2.450.000,- atau 100 %
Keluaran : Jumlah Belanja Makan Minum Rapat
Hasil : Terpenuhinya makan minum Rapat
- o Honorarium Narasumber atau Pembahas,Moderator,Pembawea acara dan Panitia
Masukan : Rp. 5.200.000,- realisasi Rp. 5.200.000,- atau 100 %
Keluaran : Jumlah Honorarium Kegiatan Kesehatan Bayi Baru Lahir
Hasil : Jumlah Honorarium yang Terbayarkan
- o Belanja Sewa Hotel
Masukan : Rp. 3.000.000,- realisasi Rp. 3.000.000,- atau 100 %
Keluaran : Jumlah Belanja Sewa Hotel
Hasi : Belanja Sewa Hotel yang Terbayarkan
- o Belanja Perjalanan Dinas Biasa
Masukan : Rp. 139.910.000,- realisasi Rp. 125.8000.000,- atau 89,91 %
Masukan : Jumlah Belanja Perjalanan Dinas Biasa
Hasil : Terlaksananya Koordinasi/Konsultasi

d) Program Pegelolaan Pelayanan Kesehatan Balita dengan kegiatan :

- o Belanja Sewa Kendaraan Bermotor Penumpang
Masukan : Rp. 9.750.000,- realisasi Rp. 9.750.000,- atau 100 %
Keluaran : Jumlah Sewa Kendaraan Bermotor Penumpang
Hasi : Jumlah Sewa Kendaraan Bermotor Penumpang yang Terbayarkan
- o Belanja Perjalanan Dinas Biasa
Masukan : Rp. 718.930.000,- realisasi Rp. 716.890.000,- atau 99,72 %
Keluaran : Jumlah Belanja Perjalanan Dinas Biasa
Hasil : Terlaksananya Koordinasi/Konsultasi

e) Program Pengelolaan Pelayanan Kesehatan pada Usia Pendidikan Dasar dengan kegiatan:

- o Belanja Alat/Bahan untuk Kegiatan Kantor/Alat tulis Kantor
Masukan : Rp. 900.000,- realisasi Rp. 900.000,- atau 100 %

LAPORAN PENYELENGGARAAN PEMERINTAHAN DAERAH
KABUPATEN PINRANG 2021

Keluaran : Jumlah Bahan ATK Kantor

Hasil : Belanja bahan ATK Kantor yang terbayarkan

- o Belanja Alat/Bahan untuk kegiatan Kantor/Bahan cetak

Masukan : Rp. 749.900,- realisasi Rp. 749.900,- atau 100 %

Keluaran : Jumlah Bahan Cetak Kegiatan Kesehatan Usia Pendidikan Dasar

Hasil : Jumlah Bahan Cetak Kantor Yang Terbayarkan

- o Honorarium Narasumber atau Pembahas, Moderator, Pembawa acara dan Panitia

Masukan : Rp. 1.300.000,- realisasi Rp. 1.300.000,- atau 100 %

Keluaran : Jumlah Honorarium Kegiatan Usia Pendidikan Dasar

Hasil : Jumlah Honorarium Yang Terbayarkan

- o Belanja Sewa Kendaraan Bermotor Penumpang

Masukan : Rp. 8.100.000,- realisasi Rp. 600.000,- atau 7,41 %

Keluaran : Jumlah Belanja Sewa Kendaraan Penumpang

Hasil : Jumlah Belanja Sewa Kendaraan Penumpang yang terbayarkan

- o Belanja Sewa Audio Visual

Masukan : Rp. 17.500.000,- realisasi Rp. 17.500.000,- atau 100 %

Keluaran : Jumlah Belanja Sewa Audio Visual

Hasil : Jumlah Sewa Audio Visual yang terbayarkan

- o Belanja Perjalanan Dinas Biasa

Masukan : Rp. 606.050.000,- realisasi Rp. 606.050.000,- atau 100 %

Keluaran : Jumlah Belanja Perjalanan Dinas Biasa

Hasil : Terlaksananya Koordinasi dan Konsultasi

- o Belanja Perjalanan Dinas Paket Meeting Dalam Kota

Masukan : Rp. 7.500.000,- realisasi Rp. 7.500.000,- atau 100 %

Keluaran : Jumlah Perjalanan Dinas Paket Meeting Dalam Kota

Hasil : Terlaksananya Koordinasi dan Konsultasi antar SKPD

f) Program Penelolaan Pelayanan Kesehatan Pada Usia Produktif dengan kegiatan :

- o Belanja Alat/Bahan untuk Kegiatan Kantor/Alat tulis Kantor

Masukan : Rp. 720.000,- realisasi Rp. 720.000,- atau 100 %

Keluaran : Jumlah Alat/Bahan ATK

Hasil : Tersedianya Alat/ Bahan ATK

- o Belanja Alat/Bahan untuk kegiatan Kantor/Bahan cetak

Masukan : Rp. 257.400,- realisasi Rp. 257.400,- atau 100 %

Keluaran : Jumlah Alat/Bahan cetak Kantor

Hasil : Tersedianya Alat/Bahan cetak Kantor

- o Belanja Perjalanan Dinas Biasa

Masukan : Rp. 86.870.000,- realisasi Rp. 86.870.000,- atau 100 %

Keluaran : Jumlah Perjalanan Dinas Biasa

Hasil : Terlaksananya Koordinasi dan Konsultasi Antar SKPD

g) Program Pengelolaan Pelayanan Kesehatan pada Usia Lanjut dengan kegiatan :

- Belanja Alat/Bahan untuk Kegiatan Kantor/Alat tulis Kantor
Masukan : Rp. 420.000,- realisasi Rp. 420.000,- atau 100 %
Keluaran : Jumlah Alat/Bahan ATK
Hasil : Tersedianya Alat/Bahan ATK
- Belanja Alat/Bahan untuk kegiatan Kantor/Bahan cetak
Masukan : Rp. 8.620.000,- realisasi Rp. 8.610.000,- atau 99,88 %
Keluaran : Jumlah Alat/Bahan cetak Kantor
Hasil : Tersedianya Alat/Bahan Kantor
- Belanja makanan dan Minuman Rapat
Masukan : Rp. 9.600.000,- Rp. 4.375.000,- atau 45,57 %
Keluaran : Jumlah Belanja Makan Minuma Rapat
Hasil : Terlaksananya Pertemuan/Rapat Kesehatan Usia Lanjut
- Honorarium Narasumber atau Pembahas,Moderator,Pembawea acara dan Panitia
Masukan : Rp. 3.900.000,- realisasi Rp. 3.900.000,- atau 100 %
Keluaran : Jumlah Honorarium Kegiatan Kesehatan Usia Lanjut
Hasil : Jumlah Honorarium Kegiatan Kesehatan Usia Lanjut yang Terbayarkan
- Belanja Sewa Kendaraan Bermotor Penumpang
Masukan : Rp. 700.000,- realisasi Rp. 230.000,- atau 32,86 %
Keluaran : Jumlah Belanja Sewa Kendaraan Bermotor Penumpang
Hasil : Presentase Belanja Sewa Kendaraan Bermotor Yang terbayarkan
- Belanja Sewa Hotel
Masukan : Rp. 1.500.000,- realisasi Rp. 1.500.000,- atau 100 %
Keluaran : Jumlah Belanja Sewa Hotel
Hasil : Presentase Belanja Sewa Hotel Yang terbayarkan
- Belanja Perjalanan Dinas Biasa
Masukan : Rp. 143.990.000,- realisasi Rp. 143.820.000,- atau 99,88 %
Keluaran : Jumlah Perjalanan Dinas Biasa
Hasil : Terlaksananya Koordinasi dan Konsultasi antar SKPD

h) Program Pengelolaan Pelayanan Kesehatan Penderita Hipertensi dengan kegiatan:

- Belanja Alat/Bahan untuk Kegiatan Kantor/Alat tulis Kantor
Masukan : Rp. 530.000,- realisasi Rp. 0
- Belanja Alat/Bahan untuk kegiatan Kantor/Bahan cetak
Masukan : Rp. 150.000,- realisasi Rp. 0
- Belanja makanan dan Minuman Rapat
Masukan : Rp. 2.975.000,- realisasi Rp. 0
- Honorarium Narasumber atau Pembahas,Moderator,Pembawea acara dan Panitia
Masukan : Rp. 3.250.000,- realisasi Rp. 0
- Belanja Sewa Kendaraan Bermotor Penumpang
Masukan : Rp. 2.625.000,- realisasi Rp. 0

- o Belanja Perjalanan Dinas Biasa

Masukan : Rp. 62.560.000,- realisasi Rp. 60.520.000,- atau 96,74 %

Keluaran : Jumlah Perjalanan Dinas Biasa

Hasil : Terlaksananya Koordinasi dan Konsultasi Antar SKPD

i) Program Pengelolaan Pelayanan Kesehatan Penderita Diabetes Melitus (DM) dengan kegiatan :

- o Belanja Alat/Bahan untuk Kegiatan Kantor/Alat tulis Kantor

Masukan : Rp. 365.000,- realisasi Rp. 0

- o Belanja makanan dan Minuman Rapat

Masukan : Rp. 1.750.000,- realisasi Rp. 0

- o Belanja Perjalanan Dinas Biasa

Masukan : Rp. 15.470.000,- realisasi Rp. 10.880.000,- atau 70,33 %

Keluaran : Jumlah Perjalanan Dinas Biasa

Hasil : Terlaksananya Koordinasi dan Konsultasi antar SKPD

j) Program Pengelolaan Pelayanan Kesehatan Orang dengan Gangguan Jiwa (ODGJ)

Berat dengan kegiatan:

- o Belanja Alat/Bahan untuk Kegiatan Kantor/Alat tulis Kantor

Masukan : Rp. 295.000,- realisasi Rp. 0

- o Belanja makanan dan Minuman Rapat

Masukan : Rp. 2.800.000,- realisasi Rp. 0

- o Belanja Sewa Kendaraan Bermotor Penumpang

Masukan : Rp. 4.050.000,- realisasi Rp. 300.000,- atau 7,41 %

Keluaran : Jumlah Belanja Sewa Kendaraan Bermotor Penumpang

Hasil : Presentase Sewa Kendaraan Bermotor Penumpang yang terbayarkan

- o Belanja Perjalanan Dinas Biasa

Masukan : Rp. 92.650.000,- realisasi Rp. 87.720.000,- atau 94,68 %

Keluaran : Presentase Perjalanan Dinas Biasa

Hasil : Terlaksananya Koordinasi dan Konsultasi antar SKPD

- o **Program Pengelolaan Pelayanan Kesehatan Orang dengan Tuberkulosis (TB)**

dengan Kegiatan : Belanja Alat/Bahan untuk kegiatan Kantor/Bahan cetak

Masukan : Rp. 5.580.000,- realisasi Rp. 5.580.000,- atau 100 %

Keluaran : Jumlah Alat/Bahan cetak Kantor

Hasil : Tersedianya Alat/Bahan Kantor

- o Belanja Jasa Tenaga Laboratorium

Masukan : Rp. 5.000.000,- realisasi Rp. 0

Keluaran :

Hasil :



LAPORAN PENYELENGGARAAN PEMERINTAHAN DAERAH
KABUPATEN PINRANG 2021

- o Belanja Jasa Tenaga Administrasi

Masukan : Rp. 20.000.000,- realisasi Rp. 20.000.000,- atau 100 %

Keluaran : Jumlah Belanja Jasa Tenaga Administrasi

Hasil : Presentase Jasa Tenaga Administrasi yang terbayarkan tepat waktu

- o Belanja Perjalanan Dinas Biasa

Masukan : Rp. 75.820.000,- realisasi Rp. 70.380.000,- atau 92,83 %

Keluaran : Prsentase Perjalanan Dinas Biasa

Hasil : Terlaksananya Koordinasi dan Konsultasi antar SKPD

k) Program Pengelolaan Pelayanan Kesehatan Orang dengan Risiko Terinfeksi HIV

- o Belanja Perjalanan Dinas Biasa

Masukan : Rp. 45.050.000,- realisasi Rp. 44.370.000,- atau 98,49 %

Keluaran : Presentase Perjalanan Dinas Biasa

Hasil : Terlaksananya Koordinasi dan Konsultasi antar SKPD

4.7.3 Urusan Pekerjaan Umum dan Perumahan Rakyat

Urusan Pekerjaan Umum dan Penataan Ruang yang dilaksanakan Dinas Bina Mrga Cipta Karya dan Tata Ruang Kabupaten Pinrang memiliki alokasi anggaran sebesar Rp. 112.115.291.451379,- dengan realisasi sebesar Rp. 102.332.036.511,- Sedangkan Anggaran yang membiayai Program kegiatan yang berkaitan Layanan Standar Pelayanan Minimal (SPM) Rp. 10.413.757.533,- realisasi Rp. 10.218.656.550,- dengan program dan kegiatan sebagai berikut:

- **Program Pengembangan Kinerja Pengelolaan Air Minum dan Air Limbah** dengan kegiatan :

- o Pengelolaan dan pengembangan Sistem Penyediaan Air Minum (SPAM

Masukan : Rp. 5.401.848.733,- realisasi Rp. 5.246.786.500,- atau 97,12 %

Keluaran : Jumlah Rumah tangga yang mendapatkan akses trhadap air minum melalui SPAM jaringan perpipaan dan bukan jaringan perpipaan terlindungi

Hasil : Presentase Jumlah Rumah tangga yang mendapatkan akses terhadap air minum melalui SPAM jaringan perpipaan dan bukan jaringan perpipaan terlindungi

- o Pengelolaan dan Pengembangan Sistem Air Limbah Domestik

Masukan : Rp. 5.011.908.800,- realisasi Rp. 4.971.870.050,- atau 99,20 %

Keluaran : Jumlah RT yang memperoleh layanan pengelolaan air limbah Domestik

Hasil : Persentase RT yang memperoleh layanan pengelolaan air limbah Domestik

4.7.4 Satuan Polisi Pamong Praja

Urusan Ketertiban Umum dan dan Perlindungan Masyarakat yang dilaksanakan Dinas Satuan Polisi Pamong Praja Kabupaten Pinrang memiliki alokasi anggaran sebesar Rp. 11.220.093.230,- dengan Realisasi Sebesar Rp. 11.718.979.894,- Sedangkan Anggaran



LAPORAN PENYELENGGARAAN PEMERINTAHAN DAERAH
KABUPATEN PINRANG 2021

untuk membiayai Program kegiatan yang berkaitan dengan Layanan Standar Pelayanan Minimal (SPM) Bidang Ketentraman, Ketertiban Umum dan Perlindungan Masyarakat Rp. 3.493.090.000,- realisasi Rp. 3.463.887.000 dengan program dan kegiatan sebagai berikut:

- a) **Program Pemeliharaan Kantramtibnas dan Pencegahan Tindak Kriminal** dengan kegiatan :
- o Penanganan Gangguan Ketentraman dan Ketertiban Umum Dalam 1 (Satu) Daerah Kab/Kota
Masukan : Rp. 1.415.520.000,- realisasi Rp. 1.394.820.000,- atau 98,54 %
Keluaran : Persentase penanganan gangguan trantibum dalam wilayah Kab.Pinrang
Hasil : Persentase ketercapaian penanganan gangguan trantibum dalam wilayah Kab.Pinrang
 - o Penegakan Peraturan Daerah Kab/Kota dan Peraturan Bupati/Walikota
Masukan : Rp. 47.645.000,- realisasi Rp. 47.645.000,- atau 100 %
Keluaran : Persentase penegakan perda dalam wilayah Kab.Pinrang
Hasil : Persentase ketercapaian penegakan perda dalam wilayah Kab.Pinrang
- b) **Program Pencegahan Penanggulangan, Penyelamatan Kebakaran dan Penyelamatan Non Kebakaran** dengan kegiatan :
- o Pencegahan, Pengendalian, Pemadaman, Penyelamatan dan Penanganan Bahan Berbahaya dan Beracun Kebakaran Dalam Daerah Kab/Kota
Masukan : Rp. 2.029.925.000,- realisasi Rp. 2.021.422.000,- atau 99,58%
Keluaran : Persentase Pencegahan, pengendalian, pemadaman, penyelamatan dan penanganan bencana kebakaran yang terlaksana
Hasil : Persentase ketercapaian pencegahan, pengendalian, pemadaman, penyelamatan dan penanganan bencana kebakaran yang terlaksana

4.7.5 Urusan Sosial

Urusan Sosial yang dilaksanakan oleh Dinas Sosial memiliki program dan kegiatan dengan realisasi anggaran Sebesar Rp. 4.426.844.333,- dengan realisasi sebesar Rp. 4.276.903.912,- Sedangkan anggaran untuk membiayai Program yang berkaitan dengan Layanan Standar Pelayanan Minimal (SPM) Bidang Sosial Rp. 949.477.000,- realisasi Rp. 203.612.200,- dengan program dan kegiatan sebagai berikut:

- a) **Program Pelayanan dan Rehabilitasi Sosial dasar Penyandang Disabilitas Terlantar , Anak Terlantar , Lanjut Usia Terlantar, serta Gelandangan Pengemis di luar Panti** dengan kegiatan :
- o Penyediaan Permakanan
Masukan : Rp. 25.055.000,- realisasi Rp. 24.915.000 ,- atau 99 %
Keluaran : Presentase Penyediaan Permakanan
Hasil : Jumlah Penyediaan Permakanan Bagi Lanjut Usia Terlantar



LAPORAN PENYELENGGARAAN PEMERINTAHAN DAERAH
KABUPATEN PINRANG 2021

- Penyediaan Sandang

Masukan : Rp. 16.680.000,- realisasi Rp.16.510.000 ,- atau 99 %

Keluaran : Presentase Penyediaan Sandang

Hasil : Jumlah Ormas Yang mendapatkan Bantuan Hibah

- Penyediaan Alat Bantu

Masukan : Rp. 36.635.000,- realisasi Rp. 33.835.000,- atau 92 %

Keluaran : Presentase Penyediaan Alat Bantu

Hasil : Penyediaan alat bantu bagi Disabilitas terlantar yang di laksanakan

- Pemberian Pelayanan Reunifikasi Keluarga

Masukan : Rp. 6.495.000,- realisasi Rp. 2.325.000,- atau 35,79 %

Keluaran : presentase Reunifikasi

Hasil : Pelayanan Reunifikasi Keluarga bagi Gelandangan Pengemis yang di laksanakan

- Fasilitasi pembuatan Nomor Induk Kependudukan, Akta Kelahiran, Surat Nikah dan Kartu Identitas Anak

Masukan : Rp. 3.050.000,- realisasi Rp. 2.88.000,- atau 94,42 %

Keluaran : Presentase Pembuatan NIK , AK,SN, dan KIA

Hasil : Pelayanan Pembuatan NIK ,AK,AN, dan KIA yang di laksanakan

- Pemberian Pelayanan Penelusuran Keluarga

Masukan : Rp. 8.505.000,- realisasi Rp. 2.635.000,- atau 30,98 %

Keluaran : Presentase penelusuran Keluarga

Hasil : Pelayanan Penelusuran Keluarga Bagi Disabilitas yang di laksanakan

b) **Program Rehabilitasi Sosial Penyandang Masalah Kesejahteraan Sosial (PMKS)**

Lainnya Bukan Korban HIV/AIDS dan NAPZA di Luar Pant dengan kegiatan :

- Pemberian Layanan Data dan Pengaduan

Masukan : Rp. 7.050.000,- realisasi Rp. 6.880.000,- atau 97,58 %

Keluaran : Presentase Layanan Data dan Pengaduan

Hasil : Jumlah layanan Data dan Pengaduan yang di laksanakan

- Penyediaan Permakanan

Masukan : Rp. 31.405.000,- Realisasi Rp. 28.322.200,- atau 90,18 %

Keluaran : Presentase Permakanan

Hasil : Jumlah pemberian bantuan Permakanan

- Pemberian Layanan Rujukan

Masukan : Rp. 4.230.000,- realisasi Rp. 3.180.000,- atau 75,17 %

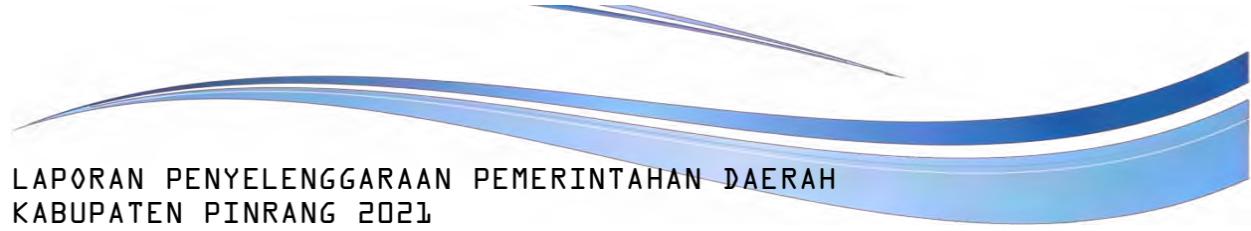
Keluaran : Presentase Layanan Rujukan

Hasil : Jumlah Kegiatan Pemberian layanan Rujukan yang di laksanakan

c) **Program Perlindungan Sosial Korban Bencana Alam dan Sosial Kab/Kota** dengan Kegiatan :

- Penyediaan Makanan

Masukan : Rp. 39.435.000,- realisasi Rp. 39.190.000,- atau 99,37 %



LAPORAN PENYELENGGARAAN PEMERINTAHAN DAERAH
KABUPATEN PINRANG 2021

Keluaran : Presentase Permakanan

Hasil : Jumlah Pemberian Bahan Makanan Korban Bencana alam dan
Bencana Sosial yang terlaksana

o Penyediaan Sandang

Masukan : Rp. 43.030.000,- realisasi Rp. 42.940.000,- atau 99,79 %

Keluaran : Presentase Penyediaan Sandang

Hasil : Jumlah Sandang yang di Berikan pada Korban Bencana

BAB V

PENUTUP

Penyampaian Laporan Penyelenggaraan Pemerintahan Daerah (LPPD) Kabupaten Pinrang Tahun Anggaran 2021 kepada Menteri Dalam Negeri melalui Gubernur merupakan pelaksanaan ketentuan Pasal 69, 70, 71, 72, 73, dan 74 Undang-Undang Nomor 23 Tahun 2014 tentang Pemerintahan Daerah, Bupati/Walikota wajib menyampaikan Laporan Penyelenggaraan Pemerintahan Daerah, laporan keterangan pertanggung jawaban, dan ringkasan laporan penyelenggaraan Pemerintahan Daerah kepada Menteri Dalam Negeri melalui Gubernur paling lambat 3 (tiga) bulan setelah berakhirnya tahun anggaran.

LPPD Kabupaten Pinrang Tahun Anggaran 2021 merupakan laporan capaian kinerja Bupati dan Wakil Bupati Pinrang dalam Penyelenggaraan Pemerintahan Daerah Tahun Anggaran 2021, yang memuat Capaian Kinerja Tataran Pengambil Kebijakan, Tataran Pelaksana Kebijakan dan Capaian Kinerja pada Urusan Wajib, Urusan Pilihan dan Urusan Penunjang serta Kinerja Penyelenggaraan Pemerintahan Daerah dalam rangka melaksanakan tugas pembantuan yang berasal dari Pemerintahan Pusat. Disamping itu juga dilaporkan Tugas Umum Pemerintahan yang meliputi , koordinasi dengan instansi vertikal di daerah, pencegahan dan penanggulangan bencana, pengelolaan kawasan khusus, serta penyelenggaraan ketenteraman dan ketertiban umum. Selain hal tersebut juga dilaporkan Pencapaian Standar Pelayanan Minimal (SPM) Tahun 2021 dan Akuntabilitas Kinerja Instansi Pemerintah (AKIP) Kabupaten Pinrang Tahun 2021.

Penyelenggaraan Pemerintahan Daerah Kabupaten Pinrang pada Tahun Anggaran 2021 secara umum telah mampu merealisasikan program dan kegiatan yang telah ditetapkan dan membawa pengaruh positif bagi perkembangan dan kemajuan Kabupaten Pinrang. Hal ini ditandai dengan realisasi pendapatan Tahun 2021 meningkat dibanding dengan Tahun 2020, dari sisi pengeluaran atau belanja telah mampu dilakukan penghematan/efisiensi sedangkan dari sisi perekonomian Kabupaten Pinrang mengalami pertumbuhan yang cukup berarti. Namun demikian harus diakui bahwa keberhasilan penyelenggaraan Pemerintahan Daerah ini belum sempurna, masih terdapat kurang berhasil yang perlu menjadi perhatian sebagai bahan evaluasi dan instropeksi untuk meningkatkan kinerja dalam memberikan pelayanan dan pengabdian yang terbaik kepada Kabupaten Pinrang.

Wassalamualaikum Warrohmatullohi Wabarakatuh.

Pinrang, Maret 2022
BUPATI PINRANG

IRWAN HAMID
